

**HUBUNGAN STRES DAN GANGGUAN INSOMNIA PADA PESERTA
DIDIK TERHADAP HASIL BELAJAR MATA PELAJARAN FISIKA
MTs NEGERI MODEL MAKASSAR**



Skripsi

Diajukan untuk Memenuhi Salah Satu Syarat Memperoleh Gelar
Sarjana Pendidikan (S.Pd) Jurusan Pendidikan Fisika
Pada Fakultas Tarbiyah dan Keguruan
UIN Alauddin Makassar

Oleh:

HASTIKA NUR
NIM: 20404110035

**FAKULTAS TARBIYAH DAN KEGURUAN
UIN ALAUDDINMAKASSAR**

2014

PERNYATAAN KEASLIAN SKRIPSI

Mahasiswa yang bertanda tangan dibawah ini:

Nama : Hastika Nur
NIM : 20404110035
Tempat/Tgl. Lahir : Gantarang/ 05 Juli 1992
Jur/Prodi/Konsentrasi : Pendidikan Fisika
Fakultas/Program : Tarbiyah dan Keguruan/S1
Alamat : Jl. Mannuruki II
Judul : “Hubungan Stres dan Gangguan Insomnia pada Peserta Didik terhadap Hasil Belajar Mata Pelajaran Fisika MTs Negeri Model Makassar”

Menyatakan dengan sesungguhnya dengan penuh kesadaran bahwa skripsi ini benar adalah hasil karya sendiri. Jika dikemudian hari terbukti bahwa ia merupakan duplikat, tiruan, plagiat, atau dibuat oleh orang lain, sebagian atau seluruhnya, maka skripsi dan gelar yang diperoleh karenanya batal demi hukum.

Makassar, 07 Juli 2014

Penyusun

Hastika Nur
NIM: 20404110035

PENGESAHAN SKRIPSI

Skripsi yang berjudul, “**Hubungan Stress dan Gangguan Insomnia pada peserta didik terhadap hasil belajar Mata Pelajaran Fisika MTs Negeri Model Makassar**”, yang disusun oleh **Hastika Nur, NIM: 20404110035**, mahasiswa Jurusan Pendidikan Fisika pada Fakultas Tarbiyah dan Keguruan UIN Alauddin Makassar, telah diuji dan dipertahankan dalam sidang munaqasyah yang diselenggarakan pada hari Jumat, tanggal 08 Agustus 2014 M, bertepatan dengan 08 Syawal 1435 H, dinyatakan telah dapat diterima sebagai salah satu syarat untuk memperoleh gelar Sarjana Pendidikan dalam Ilmu Tarbiyah dan Keguruan, Jurusan Pendidikan Fisika (dengan beberapa perbaikan).

Samata-Gowa, _____ Agustus 2014 M.
Syawal 1435 H.

DEWAN PENGUJI:

(Sesuai SK Dekan No.1085 Tertanggal 05 Agustus 2014)

Ketua : St. Aisyah Chalik, S.Ag., M.Ag., (.....)

Sekretaris : Rafiqah, S.Si., M.Si., (.....)

Munaqisy I : Drs. Saprin Sagena, M.Pdi. (.....)

Munaqisy II : Dra. A. Halimah, M.Pd., (.....)

Pembimbing I : Drs. Muh. Yusuf Hidayat, M.Pd. (.....)

Pembimbing II : Muh. Qaddafi, S.Si., M.Si., (.....)

Diketahui oleh:
Dekan Fakultas Tarbiyah dan Keguruan
UIN Alauddin Makassar,

Dr. H. Salehuddin, M. Ag.
NIP. 19541212 198503 1 001

KATA PENGANTAR



Maha Besar dan Maha Suci Allah SWT, segala puji bagi-Nya yang telah memberikan limpahan rahmat dan nikmat kepada penulis. Salawat dan salam semoga tercurah kepada junjungan Nabiyullah Muhammad SAW beserta keluarga dan para sahabat yang telah memberi petunjuk menuju jalan cahaya untuk menggapai Ridha-Nya.

Penulis menyadari sepenuhnya bahwa dalam penulisan skripsi ini masih terdapat banyak kekurangan. Untuk itu dengan segala kerendahan hati penulis mengharapkan saran atau kritikan demi kesempurnaan skripsi ini. Dalam proses penyelesaian skripsi ini penulis menghadapi berbagai kendala. Namun berkat bimbingan, arahan, dan bantuan moril maupun material yang tulus dari berbagai pihak maka kendala tersebut dapat teratasi.

Ungkapan terima kasih dan penghargaan teristimewa penulis ucapkan kepada Ayahanda dan Ibunda tercinta **Sikki** dan **Hasnah**, adik-adikku tersayang **Reski Arya Kamandanu** dan **Hasriah** serta seluruh keluarga penulis yang telah memberikan perhatian, curahan kasih, motivasi, kepercayaan dan doa tak henti-hentinya demi kesuksesan penulis.

Selanjutnya ucapan terima kasih dan penghargaan yang setinggi-tingginya penulis sampaikan kepada:

1. Prof. Dr. H. A. Qadir Gassing, H.T, M.S selaku Rektor Universitas Islam Negeri Alauddin Makassar.
2. Dr. H. Salehuddin, M.Ag selaku Dekan Fakultas Tarbiyah dan Keguruan beserta seluruh stafnya atas segala pelayanan yang diberikan kepada penulis.

3. Muh. Qaddafi, S.Si.,M.Si dan Rafiqah, S.Si. selaku Ketua dan Sekretaris Jurusan Pendidikan Fisika serta stafnya atas izin, pelayanan, kesempatan dan fasilitas yang diberikan sehingga skripsi ini dapat terselesaikan.
4. Bapak Drs. Muh. Yusuf Hidayah, M.Pd. selaku pembimbing I dan bapak Muhammad Qaddafi, S.Si. selaku pembimbing II yang dengan sabar membimbing penulis hingga menyelesaikan skripsi ini.
5. Bapak dan Ibu Dosen serta pegawai dalam lingkungan Fakultas Tarbiyah dan Keguruan UIN Alauddin Makassar yang telah membantu penulis dalam menjalani masa studi.
6. Bapak kepala sekolah, beserta staf dan seluruh siswa MTs Negeri Model Makassar yang telah memberikan sumbangsih yang sangat besar kepada penulis.
7. Terkhusus buat sahabat-sahabatku tante Darna, adek Hikma dan kakak Dewi, terima kasih sudah mau menjadi sahabatku salam rindu buat kalian.
8. Seluruh kakak-kakak Racana Almaida, terimah kasih kak sudah memberiku banyak pelajaran hidup dan pengalaman yang ku dapat selama ini selama menjadi bagian dari kalian.
9. Untuk orang yang menemaniku sejauh ini Hasrul Husri, terima kasih untuk semuanya.
10. Seluruh Mahasiswa Jurusan Pendidikan Fisika Angkatan 2010, terima kasih atas keikhlasan dan dorongan serta kebersamaannya selama penulis menempuh pendidikan di bangku kuliah.

Berbagai upaya telah dilakukan oleh penulis demi rampungnya skripsi ini. Namun sebagai manusia biasa penulis menyadari bahwa skripsi ini masih terdapat banyak kekurangan dan kesalahan baik dari segi penulisan maupun isi skripsi secara keseluruhan. Oleh karena itu, dengan segala kerendahan hati penulis

mengharapkan adanya saran dan kritik yang sifatnya membangun demi perbaikan dan kesempurnaan skripsi ini.

Billahitaufiq Wal Hidayah

Wassalamu Alaikum Wr. Wb.

Makassar, 2014

Penulis

Hastika Nur

DAFTAR ISI

HALAMAN JUDUL	i
PERNYATAAN KEASLIAN SKRIPSI.....	ii
PERSETUJUAN PEMBIMBING	iii
HALAMAN PENGESAHAN SKRIPSI.....	iv
KATA PENGANTAR.....	v
DAFTAR ISI	viii
DAFTAR TABEL	x
ABSTRAK	xi
BAB I PENDAHULUAN.....	1-12
A. LatarBelakangMasalah	1
B. RumusanMasalah.....	8
C. Hipotesis	9
D. DefinisiOperasionalVariabel	10
E. Tujuan danKegunaanPenelitian	11
BAB II TINJAUAN PUSTAKA.....	13-35
A. Stres	13
B. Gangguan Insomnia.....	26
C. HasilBelajar	31
BAB III METODE PENELITIAN	36-47
A. JenisPenelitian	36
B. PopulasidanSampel.....	36
C. InstrumenPenelitian.....	39
D. ProsedurPenelitian.....	41
E. TeknikAnalisis Data	42
BAB IV HASIL PENELITIAN.....	48-67
A. PelaksanaanPenelitianDi Sekolah	48
B. HasilPenelitian.....	49
C. Pembahasan	67
BAB V PENUTUP.....	77-79
A. Kesimpulan.....	77
B. ImplikasiPenelitian	79

DAFTAR PUSTAKA	80-81
LAMPIRAN-LAMPIRAN	
RIWAYAT HIDUP PENULIS	

DAFTAR TABEL

Tabel		Hal.
Tabel 3.1	Jumlah Populasi.....	37
Tabel 3.2	Distribusi Sampel.....	39
Tabel3.3	Kategorisasi Stres dan Gangguan Insomnia	44
Tabel3.4	Kategorisasi Hasil Belajar	45
Tabel3.5	Kategorisasi Nilai Koefisien Korelasi.....	46
Tabel 4.1	Hasil Penelitian Faktor Stres.....	49
Tabel 4.2	Tabel Penolong untuk menghitung nilai estándar deviasi	53
Tabel 4.3	Tabel Kategorisasi Stres.....	53
Tabel 4.4	Hasil Penelitian Gangguan Insomnia.....	54
Tabel 4.5	Tabel penolong untuk menghitung nilai atandar deviasi.	57
Tabel 4.6	Tabel Kategorisasi Gangguan Insomnia	58
Tabel 4.7	Hasil Penelitian Hasil Belajar	58
Tabel 4.8	Tabel Penolong untuk Menghitung Nilai Stándar Deviasi	62
Tabel4.9	Kategorisasi Hasil Belajar.....	62
Tabel 3.3	Kisi-kisi Angket Stres (X_1)	47
Tabel 3.4	Kisi-kisi Angket Gangguan Insomnia (X_2)	50
Tabel 4.10	Tabel Penolong untuk Menghitung Korelasi Produk Moment....	63

ABSTRAK

Nama Penyusun : Hastika Nur
Nim : 20404110036
Judul Skripsi : “Hubungan Stres dan Gangguan Insomnia pada Peserta Didik terhadap Hasil Belajar Mata Pelajaran Fisika MTs Negeri Model Makassar”.

Penelitian ini bertujuan untuk menggambarkan dan menginterpretasikan hubungan stres dan gangguan insomnia pada peserta didik terhadap hasil belajar Pelajaran Fisika MTs Negeri Model Makassar. Penelitian ini dilaksanakan selama 12 hari. Penelitian ini menggunakan tiga variabel yaitu stres dan gangguan insomnia pada peserta didik sebagai variabel bebas dan hasil belajar Mata Pelajaran Fisika sebagai variabel terikat.

Populasi dalam penelitian ini adalah seluruh siswa kelas 9 MTs Negeri Model Makassar. Adapun teknik pengambilan sampelnya menggunakan teknik *Proportional Random Sampling* yaitu dengan mengambil sampel secara representatif dimana peneliti mengambil 25 % dari populasi yang ada yaitu 89 siswa dari 355 siswa MTs Negeri Model Makassar dengan pengambilan sampel secara acak. Untuk memperoleh data mengenai ketiga variabel tersebut peneliti menggunakan instrumen angket dan dokumentasi yang dilakukan oleh peneliti kepada masing-masing sampel. Teknik analisis data yang digunakan yaitu statistik deskriptif dan statistik inferensial untuk uji hipotesis.

Berdasarkan hasil penelitian dan analisis deskriptif diperoleh skor rata-rata stres 68,11 dan skor rata-rata gangguan insomnia pada peserta didik 65 masing-masing skor berada pada kategori sedang. Serta skor rata-rata hasil belajar Mata Pelajaran Fisika adalah 85,82 yang berada pada kategori sedang. Adapun hasil analisis inferensial menunjukkan nilai F_{hitung} adalah 116,229 sedangkan F_{tabel} pada taraf signifikan 5% adalah 3,25. Dengan demikian, nilai F_{hitung} jauh lebih besar dari pada nilai F_{tabel} maka H_a diterima, artinya terdapat hubungan yang signifikan dari stres dan gangguan insomnia pada peserta didik terhadap hasil belajar fisika MTs Negeri Model Makassar.

Berdasarkan hasil penelitian yang dilakukan oleh peneliti, maka dapat diperoleh informasi, bahwa terdapat hubungan yang signifikan antara stres dan gangguan insomnia pada peserta didik terhadap hasil belajar Fisika MTs Negeri Model Makassar. Dengan demikian informasi ini kiranya menjadi acuan untuk lebih memotivasi diri dalam hal peningkatan hasil belajar fisika.

Kata Kunci :Stres, Gangguan Insomnia, Hasil Belajar


BAB I

PENDAHULUAN

A. Latar Belakang Masalah

Manusia adalah makhluk Tuhan yang sempurna yang dikaruniai akal. Manusia adalah makhluk hidup dan makhluk sosial yang harus berinteraksi dengan manusia lainnya. Manusia akan selalu berkembang dan berubah sehingga senantiasa dituntut untuk belajar.

Di dalam pandangan Islam, belajar atau secara umumnya pendidikan merupakan kegiatan yang wajibkan bagi setiap muslim, baik pria maupun wanita. Karena islam memahami umat manusia sebagai makhluk yang dilahirkan dalam keadaan kosong, tak berilmu pengetahuan. Namun demikian, Tuhan memberi potensi yang bersifat jasmaniah dan rohaniah untuk belajar dan mengembangkan ilmu pengetahuan dan teknologi demi kemasalahatan umat manusia itu sendiri. Firman-firman Allah baik yang secara eksplisit maupun implisit mewajibkan orang untuk belajar agar memperoleh ilmu pengetahuan. Seperti yang terkandung juga dalam Qur'an surah Az-Zumar ayat 9 yang berbunyi:



Terjemahannya: “(Apakah kamu orang musyrik yang lebih beruntung) ataukah orang yang beribadah pada waktu malam dengan sujud dan berdiri, karena takut kepada (azab) akhirat dan mengharapkan rahmat Tuhannya? Katakanlah, “Apakah sama orang-orang yang mengetahui dengan orang-orang yang tidak mengetahui?” Sebenarnya hanya orang yang berakal sehat yang dapat menerima pelajaran”

Pendidikan secara detail dalam Undang-Undang RI Nomor 20 tahun 2003 tentang Sistem Pendidikan Nasional Bab 1 pasal 1 ayat 1 yakni:

Pendidikan didefinisikan sebagai usaha sadar dan terencana untuk mewujudkan suasana belajar dan proses pembelajaran agar peserta didik secara aktif mengembangkan potensi dirinya untuk memiliki kekuatan spiritual keagamaan, pengendalian diri, kepribadian, kecerdasan, akhlak mulia, serta keterampilan yang diperlukan dirinya, masyarakat bangsa dan Negara (Hasbullah, 2009: 4).

Di dalam Undang-Undang Republik Indonesia No.20 tahun 2003 tentang Sistem Pendidikan Nasional dijelaskan bahwa :

Pendidikan adalah usaha sadar dan terencana untuk mewujudkan suasana belajar dan proses pembelajaran agar peserta didik secara aktif mengembangkan potensi dirinya untuk memiliki kekuatan spritual keagamaan, pengendalian diri, kepribadian, akhlak mulia, serta keterampilan yang diperlukan dirinya, masyarakat, bangsa dan Negara (Undang-undang Sisdiknas: Sistem pendidikan nasional, 2011: 3).

Perkembangan ilmu pengetahuan dan teknologi dari waktu ke waktu tidak terlepas dari tuntutan dan kebutuhan masyarakat diberbagai bidang. Oleh sebab itu tiap bidang ilmu pengetahuan dan teknologi dituntut untuk mengembangkan diri berdasarkan penemuan baru yang kadang-kadang saling berkaitan satu dengan lainnya. Perkembangan tersebut dapat tercapai jika sumber daya manusia setiap bidang ilmu pengetahuan dan teknologi senantiasa tersedia dan berkesinambungan melalui bidang ilmu pendidikan.

Keberhasilan pendidikan sangat bergantung kepada unsur pelaksanaan pendidikan itu sendiri yaitu guru. Gurulah ujung tombak secara langsung mempengaruhi, membina, dan mengembangkan kemampuan siswa agar menjadi manusia yang cerdas, terampil dan bermoral tinggi. Sebagai ujung tombak guru dituntut memiliki kemampuan dasar yang diperlukan sebagai pendidik. Pendidik harus mampu menghasilkan generasi-generasi yang lebih bermutu dan menjunjung harkat dan martabat manusia sesuai dengan apa yang diharapkan bangsa sekarang ini.

Sebagaimana telah diketahui bahwa dalam bidang ilmu pendidikan ini seseorang harus mengikuti jenjang pendidikan yaitu salah satunya proses pembelajaran, dalam kegiatan belajar yang terprogram dan terkontrol yang disebut kegiatan pembelajaran atau kegiatan intruksional, tujuan belajar telah ditetapkan lebih dahulu oleh guru. Anak yang berhasil dalam belajar adalah yang berhasil mencapai tujuan-tujuan pembelajaran atau tujuan-tujuan intruksional.

Secara garis besar, stres dapat didefinisikan sebagai kondisi dan respon dari tubuh maupun pikiran, disuatu sisi dapat menyelamatkan hidup kita, dan disisi lain dapat merugikan sistem tubuh, seperti menimbulkan penyakit.

Pembahasan tentang hubungan pikiran dan tubuh diawali dengan mendalami peranan stres dalam fungsi fisik maupun mental. Istilah stres menunjukkan adanya tekanan atau kekuatan pada tubuh. Dalam dunia fisik, batu dengan berat berton ton yang berjatuhan pada saat tanah longsor mengakibatkan stres, membentuk lekukan atau lubang.

Hampir semua orang pasti pernah mendengar atau bahkan menggunakan istilah yang satu ini. Istilah ini selalu hadir dalam banyak masalah yang dihadapi,

mulai dari tugas rumah yang menumpuk, kemacetan yang melanda saat ke sekolah, bahan ujian yang sangat membebani, hingga pertengkaran dengan teman. Ketika pikiran dan emosi terganggu akibat terhadap dengan masalah masalah tersebut, muncul satu kata yang seakan jadi ‘mahluk’ paling berdosa atas hal hal yang terjadi. Kata tersebut adalah stres. Stres selalu menjadi ‘kambing hitam ‘ permasalahan, padahal jika dipahami stres dengan tepat, stres tidaklah selalu menjadi hal yang merugikan.

Sekolah pada dunia moderen sekarang ini, bukan lagi hanya sekedar datang ke sekolah, menghadiri kelas, ikut serta dalam ujian, dan kemudian lulus. Hal ini dapat dianalogikan dengan proses evolusi yang membuat spesies mahluk hidup semakin kompleks, demikian juga dunia persekolahan dewasa ini. Begitu banyak aktiviitas yang terlibat dalam kegiatan sekolah., Bergaul, having fun dengan teman atau pacar, mengembangkan bakat dan minat melalui kegiatan kegiatan non akademis, hingga bekerja untuk menambah uang saku, pola hidup yang kompleks ini seringkali menjadi beban tambahan disamping tekana dalam sekoah yang sudah begiu melelahkan. Masalah di luar sekolah mau tak mau harus diakui turut mempengaruhi, baik dari segi mood, konsentrasi, maupun prestasi akademik.

Tuntutan akademis sekolah di masa sekarang tidak jarang begitu berat dan sangat menyensarakan peserta didik. Peserta didik dituntut untuk meraih pencapaian (achievement) yang telah ditentukan, baik oleh pihak sekolah itu sendiri. Tuntutan ini dapat memberi tekanan yang melampaui batas kemampuan peserta didik itu sendiri. Ketika hal ini terjadi, maka overload tersebut akan “mengundang” distres, dalam bentuk kelelahan fisik atau mental, daya tahan tubuh menurun, dan emosi yang mudah “meledak ledak” Gomes mengemukakan bahwa humor menimbulkan refleksi

tawa dan tertawa merupakan obat terbaik untuk melawan tekanan-tekanan atau stres. Berdasarkan hasil penelitian Hasanat (1998;17), senyum adalah bentuk tawa yang ringan, sebagai ekspresi wajah positif dan mampu mengurangi tingkat depresi yang dialami oleh individu (Hasanat dan Subandi 1998; 17).

Peserta didik memiliki banyak cara untuk mengatasi stres yang misalnya dengan ketawa. Sebagaimana dikemukakan oleh Atkinson dkk (Perangin 2004: 15) bahwa dalam mengatur emosi karena tekanan atau stres.

Emosional yang dirasakan. Individu berusaha untuk mencegah emosi negative menguasai dirinya dengan tertawa. Ekspresi tertawa ini memungkinkan individu tetap pada keadaan seimbang selama masa krisis dan juga memperoleh perspektif yang lebih baik terhadap situasi yang menekan.

Tidur bagi manusia adalah hal yang sangat penting, karena tidur mengendalikan irama kehidupan sehari hari. Jika kurang tidur atau mengalami gangguan dalam tidur, maka hari hari akan menjadi lambat dan kurang bergairah. Sebaliknya tidur yang cukup dan berkualitas akan membantu untuk memiliki energi dan gairah dalam menjalani aktifitas sehari hari. Setiap manusia menghabiskan seperempat sampai sepertiga dari kehidupannya untuk tidur sehari-hari.

Jika kita kurang tidur atau mengalami gangguan dalam tidur, maka hari-hari kita akan menjadi lambat dan kurang bergairah. Sebaliknya tidur yang cukup dan berkualitas akan membantu kita memiliki energi dan gairah dalam menjalani aktivitas sehari-hari. Setiap manusia menghabiskan seperempat sampai sepertiga dari kehidupannya untuk tidur.

Menurut penelitian, hampir setiap manusia pernah mengalami masalah tidur. Satu dari tiga orang dilaporkan mengalami gangguan tidur dan satu dari sembilan

orang memiliki masalah tidur yang cukup serius(<http://tips-tutorial.com/tips-mengatasi-gangguan-insomnia/>).

Sebagaimana telah diketahui bahwa dalam bidang ilmu pendidikan ini seseorang harus mengikuti jenjang pendidikan yaitu salah satunya proses pembelajaran, dalam kegiatan belajar yang terprogram dan terkontrol yang disebut kegiatan pembelajaran atau kegiatan intruksional, tujuan belajar telah ditetapkan lebih dahulu oleh guru. Anak yang berhasil dalam belajar adalah yang berhasil mencapai tujuan-tujuan pembelajaran atau tujuan-tujuan intruksional.

Menurut Romiszowski, Jhon M. Keller (1983: 391), Pada umumnya hasil belajar itu sendiri adalah keluaran dari suatu sistem pemrosesan berbagai masukan yang berupa informasi. Berbagai masukan tersebut menurut Keller dapat dikelompokkan menjadi dua macam, yaitu kelompok masukan pribadi (personal inputs) dan kelompok masukan yang berasal dari lingkungan (environmental inputs).

Pada umumnya hasil belajar siswa MTs didapatkan dari kemampuan yang diperoleh siswa setelah melalui kegiatan belajar. Dan Pada saat kegiatan pembelajaran di sekolah dihadapkan sejumlah karakteristik siswa yang beraneka ragam. Ada siswa yang dapat menempuh kegiatan belajarnya secara lancar dan berhasil tanpa mengalami kesulitan, namun disisi lain tidak sedikit pula siswa yang justru dalam belajarnya mengalami berbagai kesulitan. Dan selain itu pula kesulitan mempengaruhi tingkat aspirasi, situasi belajar yang menekan dan cenderung menimbulkan kecemasan pada diri siswa.

Timbulnya kecemasan yang paling besar di sekolah pada semua tingkat adalah pada waktu siswa menghadapi tes atau ujian, hasil tes akan mempengaruhi

keputusan pendidikan yang akan datang, sehingga tes cenderung menimbulkan kecemasan pada setiap siswa (Djiwandono, Sri Esti Wuryani, 2006: 389-390).

Peneliti lain menemukan sejumlah hubungan antara kecemasan dan prestasi akademik. Siswa yang mempunyai kecemasan tinggi cenderung.

Pendidikan adalah usaha sadar dan terencana untuk mewujudkan suasana belajar dan proses pembelajaran agar peserta didik secara aktif mengembangkan potensi dirinya untuk memiliki kekuatan spritual keagamaan, pengendalian diri, kepribadian, akhlak mulia, serta keterampilan yang diperlukan dirinya, masyarakat, bangsa dan Negara (Undang-undang Sisdiknas: Sistem pendidikan nasional, 2011: 3).

Menurut Romiszowski, Jhon M. Keller (1983: 391), Pada umumnya hasil belajar itu sendiri adalah keluaran dari suatu sistem pemrosesan berbagai masukan yang berupa informasi. Berbagai masukan tersebut menurut Keller dapat dikelompokkan menjadi dua macam, yaitu kelompok masukan pribadi (personal inputs) dan kelompok masukan yang berasal dari lingkungan (environmental inputs)

Pada umumnya hasil belajar siswa MTs didapatkan dari kemampuan yang diperoleh siswa setelah melalui kegiatan belajar. Dan Pada saat kegiatan pembelajaran di sekolah dihadapkan sejumlah karakteristik siswa yang beraneka ragam. Ada siswa yang dapat menempuh kegiatan belajarnya secara lancar dan berhasil tanpa mengalami kesulitan, namun disisi lain tidak sedikit pula siswa yang justru dalam belajarnya mengalami berbagai kesulitan. Dan selain itu pula kesulitan mempengaruhi tingkat aspirasi, situasi belajar yang menekan dan cenderung menimbulkan kecemasan pada diri siswa.

Penyebab stres pada anak sekolah meliputi; gangguan dari kawan, ketidaksesuaian antara siswa dan guru, rasa khawatir tidak memiliki cukup banyak

teman, rasa tidak setara dengan teman, tekanan teman sebaya, kurangnya waktu dengan keluarga, kegiatan ekstra kurikuler yang berlebihan, tidak cukup tidur, diet tidak sehat, kurangnya persiapan, termasuk polusi suara berlebihan

Dari pernyataan tersebut maka penulis mencoba untuk meneliti “Hubungan Stres dan Gangguan Insomnia pada Peserta Didik terhadap Hasil Belajar Mata Pelajaran Fisika MTs Negeri Model Makassar”.

B. Rumusan Masalah

Dalam sebuah penelitian, masalah merupakan kunci dari kegiatan. Dari rumusan masalah inilah tujuan penelitian, hipotesis, populasi dan sample, teknik untuk mengumpulkan data dan menganalisis data ditentukan. Rumusan masalah merupakan pertanyaan yang dijadikan tonggak bagi peneliti dengan tes mengemukakan problematika (Arikunto, 2007: 11).

Berdasarkan uraian di atas, sehingga masalah penelitian dapat dinyatakan dalam bentuk rumusan masalah sebagai berikut:

1. Bagaimanakah tingkat stres pada peserta didik dalam Mata Pelajaran Fisika MTs Negeri Model Makassar?
2. Bagaimanakah gangguan insomnia pada peserta didik dalam Mata Pelajaran Fisika MTs Negeri Model Makassar?
3. Bagaimana hasil belajar peserta didik dalam Mata Pelajaran fisika MTs Negeri Model Makassar?
4. Bagaimanakah hubungan stres peserta didik terhadap hasil belajar Mata Pelajaran Fisika MTs Negeri Model Makassar?

5. Bagaimanakah hubungan gangguan insomnia peserta didik terhadap hasil belajar Mata Pelajaran Fisika MTs Negeri Model Makassar?
6. Bagaimanakah hubungan stres dan gangguan insomnia peserta didik dalam Mata Pelajaran Fisika MTs Negeri Model Makassar?
7. Apakah ada hubungan yang signifikan antara stres dan gangguan insomnia peserta didik terhadap hasil belajar Mata Pelajaran Fisika MTs Negeri Model Makassar?

C. Hipotesis

Agar dalam penelitian dapat terarah, maka dirumuskan pendugaan terlebih dahulu terhadap penyebab terjadinya masalah yaitu hipotesis. Hipotesis merupakan jawaban sementara terhadap masalah penelitian, yang kebenarannya masih harus diuji secara empiris (Suryabrata, 1992: 69).

Ditinjau dari operasinya, hipotesis dibedakan menjadi hipotesis nol (H_0), yakni hipotesis yang menyatakan ketidakadanya hubungan antar variabel. Dan hipotesis alternative (H_a), yakni hipotesis yang menyatakan adanya hubungan antar variabel (Arikunto, 2007: 47).

Hipotesa merupakan pendapat atau alasan yang dianggap benar, meskipun kebenarannya belum dibuktikan.

Berdasarkan teori yang dikemukakan di atas maka hipotesis pada penelitian ini adalah:

Terdapat hubungan yang signifikan antara sifat stres dan gangguan insomnia pada peserta didik terhadap hasil belajar Mata Pelajaran Fisika MTs Negeri Model Makassar”.

Ada dua cara dalam menyatakan hipotesis-hipotesis, yakni bentuk hipotesis nol dan hipotesis alternatif. Nol berarti keberadaannya tidak ada. Disebut hipotesis nol (H_0) karena tidak ada pengaruh, tidak ada interaksi, tidak ada hubungan, dan tidak ada perbedaan. Tipe hipotesis lain adalah hipotesis alternatif (H_a), hipotesis ini adalah harapan yang berdasarkan teori.

Adapun hipotesis statistik dari penelitian ini yaitu:

Ho: berlaku jika tidak ada hubungan yang signifikan antara stres dan insomnia pada peserta didik terhadap hasil belajar Mata Pelajaran Fisika MTs Negeri Model Makassar.

Ha: berlaku jika ada hubungan yang signifikan antara stres dan insomnia pada peserta didik terhadap hasil belajar Mata Pelajaran Fisika MTs Negeri Model Makassar.

D. Definisi Operasional Variabel

Untuk menghindari interpretasi yang keliru atau untuk menjaga terjadinya simpangsiur antara penulis dengan pembaca terhadap judul "*Hubungan Stres dan Gangguan Insomnia pada Peserta Didik terhadap Hasil Belajar Mata Pelajaran Fisika MTs Negeri Model Makassar*". Maka penulis merasa sangat perlu untuk memberikan pemahaman yang jelas.

Dalam judul penelitian ini terdapat tiga variabel, yaitu hubungan stres dan gangguan insomnia sebagai dua variabel bebas dan hasil belajar peserta didik adalah sebagai variabel terikat.

1. Variabel X_1 (Stres)

Stres adalah reaksi atau respons tubuh terhadap tekanan mental atau beban kehidupan.

2. Variabel X₂ (Gangguan Insomnia)

Insomnia merupakan gangguan tidur yang dapat terjadi pada siapa saja, walaupun kebanyakan terjadi pada orang dewasa. Bahkan mungkin hampir setiap orang dewasa pernah mengalaminya saat sedang stres. Ciri-ciri orang terkena gangguan insomnia sebenarnya dapat dilihat dari gejalanya. Ada beberapa jenis insomnia, namun pada dasarnya gejalanya sama saja.

3. Variabel Y (Hasil Belajar Peserta Didik)

Hasil belajar fisika merupakan suatu yang dicapai melalui proses belajar fisika. Baik tidaknya hasil belajar yang dicapai seseorang tergantung pada proses belajar itu sendiri serta faktor-faktor yang mempengaruhi proses belajar fisika.

E. Tujuan dan manfaat penelitian

1. Tujuan Penelitian

Tujuan dari penelitian ini adalah sebagai berikut :

- a. Untuk mengetahui tingkat stres peserta didik dalam Mata Pelajaran Fisika MTs Negeri Model Makassar.
- b. Untuk mengetahui gangguan insomnia peserta didik dalam Mata Pelajaran Fisika MTs Negeri Model Makassar.
- c. Untuk mengetahui hasil belajar peserta didik dalam Mata Pelajaran Fisika MTs Negeri Model Makassar.

- d. Untuk mengetahui hubungan stres peserta didik terhadap hasil belajar Mata Pelajaran Fisika MTs Negeri Model Makassar.
- e. Untuk mengetahui hubungan gangguan insomnia peserta didik terhadap hasil belajar Mata Pelajaran Fisika MTs Negeri Model Makassar.
- f. Untuk mengetahui hubungan stres dan gangguan insomnia peserta didik dalam Mata Pelajaran Fisika MTs Negeri Model Makassar.
- g. Untuk mengetahui hubungan yang signifikan antara stres dan gangguan insomnia peserta didik terhadap hasil belajar Mata Pelajaran Fisika MTs Negeri Model Makassar.

2. Manfaat penelitian

Manfaat dari penelitian ini adalah sebagai berikut:

a. Bagi Sekolah

Memberi informasi tentang hubungan stres dan gangguan insomnia pada peserta didik terhadap hasil belajar terhadap Mata Pelajaran Fisika MTs Negeri Model Makassar.

b. Bagi Siswa

Sebagai bahan masukan bagi peserta didik untuk dapat memahami tingkat stres dan gangguan insomnia supaya dihindari.

c. Bagi Guru

Sebagai bahan masukan bagi guru agar senantiasa memberikan memotivasi untuk peserta didik setiap terjadinya proses pembelajaran.

d. Bagi peneliti

Sebagai bahan referensi bagi peneliti berikutnya yang relevan dengan kajian ini

BAB II

TINJAUAN PUSTAKA

A. *Stres*

1. Pengertian stres

Stress merupakan kondisi yang umum dihadapi seseorang dalam menghadapi berbagai tantangan hidup (Satiadarma, monty 2000:105).

Menurut Vincent cornelli bahwa yang dimaksud dengan stress adalah gangguan pada tubuh dan pikiran yang disebabkan oleh perubahan dan tuntutan kehidupan, yang dipengaruhi baik oleh lingkungan maupun penampilan individu di dalam lingkungan tersebut (Sunaryo 2009, 215).

Istilah stress secara umum dipandang sebagai tuntutan, tekanan dan perubahan persepsi dan pengalaman individu dan bagaimana individu merespons stress tersebut (Irma 2005: 27).

Secara garis besar, stres dapat didefinisikan sebagai kondisi dan respon dari tubuh maupun pikiran, di satu sisi dapat menyelamatkan hidup kita, dan di sisi lain dapat merugikan sistem tubuh, seperti menimbulkan penyakit. Respon dari tubuh maupun pikiran ini muncul karena adanya stressor. Stressor merupakan suatu peristiwa atau kejadian yang menstimulasi munculnya respon stres. Stressor tersebut dapat muncul dalam bentuk fisik, sosio emosi, ekonomi atau spiritual. Namun, stres sebagai respon terhadap stressor selalu bersifat fisik (Girdano, Everly dan Dusek, 1997: 173).

Dalam hubungan dengan gangguan pada badan, dikatakan bahwa stres emosional mempengaruhi otak yang kemudian melalui sistem “neurohumoral” menyebabkan gejala-gejala badaniah yang dipengaruhi oleh hormone adrenalin dan

sistem syaraf otonom. Pada sistem syaraf otonom menimbulkan gejala seperti keluarnya keringat dingin, asam lambung yang meningkat, mudah kaget, rasa panas, badan dingin, dll. Menurut Widyartono (1986: 231).

Cara tepat meringankan stres bahwa faktor utama yang bertanggung jawab terhadap stress adalah perubahan lingkungan dan manusianya itu sendiri. (Panji, Anoraga. 1998:107-110).

2. Sumber Stres

Secara umum terdapat beberapa peristiwa stres yang berbeda dapat menyebabkan stres pada individu. Peristiwa stress meliputi kematian orang yang disayangi, masalah ekonomi, pekerjaan baru, sejumlah batasan waktu untuk melaksanakan tugas, dan masalah yang berhubungan dengan orang lain. Stress merupakan respon yang normal terhadap pengalaman individu terhadap ancaman yang memiliki konsekuensi positif dan negatif (Encarta Online Encyclopedia, 2002: 101).

Sumber stres (*stressors*) adalah suatu kondisi, situasi atau peristiwa yang dapat menyebabkan stres. Dalam hal ini Newstrom dan Davis (1993: 459) mengatakan “*conditions that tend to cause stress are called stressors*” (Sutarto 2010: 124).

Menurut Maramis (Sunaryo 2009: 218), ada empat sumber atau penyebab stres psikologis, yaitu :

a. Frustrasi

Dalam kaitannya dengan keterlambatan untuk mencapai tujuan, kurangnya sumber daya yang tersedia, kegagalan dalam mencapai tujuan, merasa tersaing dalam

lingkungan masyarakat, masalah dengan teman dekat, menyianiyakan kesempatan walaupun memenuhi kualifikasi.

b. Konflik

Timbulkan karena tidak bisa memilih antara dua atau lebih macam keinginan, kebutuhan, atau tujuan. Bentuknya *approach–approach conflict*, *approach–avoidance conflict*, atau *avoidance–avoidance conflict*.

c. Tekanan

Timbul sebagai akibat tekanan hidup sehari-hari. Tekanan dapat berasal dari dalam diri individu, misalnya cita-cita atau norma yang terlalu tinggi. Tekanan yang berasal dari luar diri individu, misalnya orang tua menuntut anaknya agar di sekolah selalu ranking satu atau istri menuntut uang belanja yang berlebihan kepada suami.

d. Krisis

Krisis yaitu keadaan yang mendadak, yang menimbulkan stress pada individu, misalnya kematian orang yang disayangi, kecelakaan, dan penyakit yang harus segera operasi.

Keadaan stres dapat terjadi beberapa sebab sekaligus, misalnya frustrasi, konflik, dan tekanan.

Stres dipicu oleh beberapa faktor (Anonim 2012: 20), yaitu:

- a. Stres psikososial, sering dikaitkan dengan masalah dalam relasi interpersonal individual, termasuk konflik pekerjaan, masalah perkawinan, dan atau masalah dengan keluarga dan teman-teman. Peristiwa seperti perpisahan, perceraian, kesulitan keuangan, dan/atau penyakit kesehatan sering mengakibatkan dampak yang signifikan terhadap keberfungsian psikososial.

- b. Stres pribadi (personal), dapat muncul dari kebutuhan yang tidak terpenuhi akan pencapaian dan/atau pengakuan, terlalu sedikit atau terlalu banyak tanggung jawab, kurangnya kepercayaan diri, atau konflik dengan gaya manajemen.
- c. Stres lingkungan, yang berkaitan dengan pekerjaan muncul dari tugas pekerjaan yang kurang jelas, harapan kinerja yang tidak realistic atau tidak sesuai, kondisi kerja yang tidak nyaman secara fisik, masalah keselamatan pribadi, dan ancaman kecacatan atau kematian yang dirasakan.

2. Faktor-faktor Pemicu Stres

Sutarto (2010: 42) , faktor –faktor pemicu stress yaitu :

a. Faktor-raktor pekerjaan

Dalam suatu kesempatan berbeda, Cooper (Munandar 2001: 201) secara perinci menemukan bahwa ada 5 macam faktor pekerjaan yang menyebabkan stress, yaitu :

- 1) Faktor-faktor intrinsik dalam pekerjaan (tuntutan fisik dan tugas)
- 2) Pengembangan karier (kepastian pekerjaan dan ketimpangan status)
- 3) Hubungan dalam pekerjaan (hubungan antartenenaga kerja)
- 4) Struktur
- 5) Iklim organisasi

Sementara itu, secara jelas pernyataan Cooper dan Payne (Sutarto 2010: 51) telah menyebutkan bahwa ada 3 macam faktor yang menyebabkan stress, yaitu :

- 1) faktor lingkungan (ketidakpastian ekonomi, politis, dan teknologi)
- 2) faktor organisasi (tuntutan tugas, peran, antarpribadi, struktur organisasi, kepemimpinan, dan tahap kehidupan organisasi itu)
- 3) faktor individual (masalah keluarga, masalah ekonomi, dan kepribadian).

b. Faktor-faktor di luar pekerjaan

Sutarto (2010: 51) ada beberapa faktor di luar pekerjaan yang dapat menjadi sumber stress, terutama yang berhubungan dengan Faktor-faktor lingkungan di luar pekerjaan seperti :

1) **Perubahan struktur kehidupan**

Penyesuaian pribadi merupakan cara untuk melihat hubungan antara pengembangan diri dan perbedaan pandangan dari kehidupan pribadi yang dapat digambarkan melalui perubahan-perubahan kehidupan.

a) **Dukungan Sosial**

Kehilangan suatu pekerjaan akan menyebabkan individu mengalami stress sehingga menunjukkan kecenderungan munculnya gejala-gejala seperti radang sendi, kenaikan kadar kolesterol, dan kepala terasa nyeri. Walaupun demikian, situasi seperti ini perlu dinetralisir melalui salah satu cara yaitu menggunakan system dukungan social. Dukungan social merupakan salah satu cara komunikasi yang positif karena berisi tentang perasaan suka, keyakinan, penghargaanm penerimaan diri dan kepercayaan diri seseorang terhadap kepentingan orang lain (Katz & Kahn 1978).

b) ***Locus of control***

Beberapa individu mempunyai keyakinan bahwa mereka dapat memengaruhi lingkungan sekitar melalui apa yang mereka lakukan dan bagaimana mereka melakukannya. Bagaimana mereka memperoleh dan menetapkannya karena mereka mempunyai *locus of control* terhadap lingkungan sekitarnya. Mereka menganggap bahwa peristiwa-peristiwa yang terjadi di lingkungan sekitarnya merupakan hal yang relatif kecil, namun tidak begitu tampak perubahan dalam kehidupan mereka karena

individu mempunyai kepribadian yang bercirikan *locus of control* internal sehingga individu dapat mengatasi stres.

c) Tipe A & B

Setiap individu mempunyai ciri-ciri kepribadian yang berbeda satu dengan lainnya. Secara umum, kepribadian individu digolongkan ke dalam dua sifat, yaitu : 1) *introvert* dan 2) *ekstrovert*, Individu yang mempunyai sifat *introvert* akan cenderung mengalami stress bila dihadapkan pada persoalan-persoalan yang membuat dirinya terancam atau tertekan dalam kaitannya dengan hubungan antarmanusia dibandingkan dengan individu yang mempunyai ciri-ciri kepribadian *ekstrovert*. Menurut Friedman & Rosenman (1974: 25) yang telah mengelompokkan kepribadian ke dalam dua tipe yang berbeda yaitu tipe A dan tipe B. kedua tipe kepribadian tersebut akan berbeda, dalam mengatasi perubahan-perubahan yang terjadi di lingkungan mereka.

d) Harga diri

Harga diri setiap individu berbeda, terutama dalam menghadapi stress di lingkungannya. Ada orang yang merasa mempunyai kemampuan mengatasi stress. Hal tersebut sangat tergantung pada konsep dirinya terhadap harga diri yang dimiliki oleh setiap orang berbeda. Harga diri merupakan cara penerimaan seseorang dan usaha untuk melakukan evaluasi terhadap diri sendiri atau sebagai konsep diri.

e) Fleksibilitas/kaku

Orang yang mempunyai kecenderungan yang fleksibel adalah orang yang dapat menyesuaikan diri dengan tuntutan atau tekanan-tekanan karena lebih baik dalam melakukan kerja sama dengan orang lain dibandingkan dengan orang yang kaku.

f) Kemampuan (Tosi 1990,355-65)

Kemampuannya merupakan salah satu aspek yang dapat memengaruhi respons-respons individu terhadap kondisi, situasi, atau peristiwa yang menimbulkan stress.

Menurut Sutarto (2010: 50) ada tiga dimensi struktur kehidupan yang dapat menyebabkan stres, yaitu :

- a. Dimensi budaya social yang dilakukan bersama keluarga, religus, keturunan, struktur pekerjaan, dan Faktor-faktor social yang luas lainnya.
- b. Hubungan dengan orang-orang lain dalam dunia budaya social, seperti seorang pribadi berperan sebagai suami/istri, rekan kerja, orang tua, dan rakyat sebuah negara.
- c. Aspek dari individu sendiri. Individu mempunyai kecenderungan cirri-ciri yang tidak tahan terhadap tekanan, ancaman, udah, dan cemas.

Menurut Atkinson (2006:103) faktor – faktor yang meliputi sifat-sifat khas stress itu sendiri yaitu :

- a. Situasi yang menimbulkan stress
- b. Penilaian dan evaluasi seseorang terhadap situasi yang penuh stress
- c. Kejeliannya menanggulangnya.

3. Gejala Stres

Ada beberapa gejala stress dapat dilihat dari berbagai Faktor yang menunjukkan adanya perubahan baik secara fisiologis, psikologis, dan sikap. Perubahan fisiologis ditandai oleh adanya gejala-gejala seperti merasa lelah/letih, kehabisan tenaga, pusing, gangguan pencernaan, sedangkan perubahan psikologis ditandai oleh adanya kecemasan berlarut-larut, sulit tidur, napas tersengal-sengal, dan

berikutnya perubahan sikap seperti keras kepala, mudah marah dan tidak puas terhadap apa yang dicapai (Sutarto 2010: 122).

Untuk mengetahui apakah diri kita atau orang lain mengalami stress, dapat dilihat dari gejala-gejalanya, baik fisik maupun psikis (Djam`an Satori 2007: 436) yaitu :

- a. Gejala fisik, di antaranya : sakit kepala, sakit lambung (*maag*), *hipertensi* (darah tinggi), sakit jantung atau jantung, berdebar-debar, *insomnia* (sulit tidur), mudah lelah, keluar keringat dingin, kurang selera makan, dan sering buang air kecil.
- b. Gejala psikis, di antaranya : gelisah atau cemas, kurang dapat berkonsentrasi belajar atau bekerja, sikap apatis (masa bodoh), sikap pesimis, hilang rasa humor, bungkam seribu bahasa, malas belajar atau bekerja, sering melamun, dan sering marah-marah atau bersikap *agresif* (baik secara verbal, seperti : kata-kata kasar, dan menghina; maupun non-verbal, seperti menempeleng, menendang, membanting pintu, dan memecahkan barang-barang).

4. Penggolongan Stres

Stres lingkungan berasal dari sumber yang berbeda-beda, seperti tetangga yang ribut, jalan menuju bangunan tempat kerja yang mengancam nilai atau kenikmatan salah satu milik/kekayaan, dan kecemasan finansial atas ketidakmampuan membayar pengeluaran-pengeluaran rumah tangga (Fontana 1989: 120).

Baum , singer (Evens 1982: 35) mengartikan stres lingkungan dalam tiga faktor yaitu:

- a. Stresor fisik (misalnya : suara)
- b. Penerimaan individu terhadap stresor yang dianggap sebagai ancaman
- c. Dampak stresor pada organisme (dampak fisiologis)

Menurut (Fontana 1989: 120) menyebutkan bahwa sumber utama dari stres di dalam dan di sekitar rumah adalah sebagai berikut :

- a. Stres karena teman kerja
- b. Stres karena anak-anak
- c. Stres karena pengaturan tempat tinggal setempat.
- d. Tekanan-tekanan lingkungan.

Menurut Moore (Rumiani 2006: 56) menyatakan bahwa stressor stres siswa dapat berupa keuangan, beban tugas, ujian setiap semester, dan pelajaran yang diberikan. Besarnya sikap yang kurang menyenangkan dari guru juga mempengaruhi para siswa untuk melakukan prokrastinasi akademik secara negatif, sehingga itu bisa memicu stres pada siswa dan akan mengganggu pencapaian tujuan yang optimal dalam belajar bahkan menurunkan prestasi akademik dari diri para siswa-siswa tersebut. Selain itu stressor yang terlalu banyak akan menyebabkan kelelahan dan dapat menurunkan kinerja seseorang. Ada kecenderungan bahwa individu yang memiliki beban tugas terlalu banyak akan melakukan prokrastinasi akademik lebih tinggi.

Adapun yang menyebabkan siswa stres (Sudiana 2007: 76) di antaranya :

a. Aspek Kognitif

Perkembangan kognitif remaja menurut Jean Piaget, merupakan periode terakhir dan tertinggi dalam tahap pertumbuhan operasional formal. Pada periode ini idealnya remaja sudah mampu mencapai tahap pemikiran abstrak dan sudah mampu terbiasa berpikir kritis dan mampu menganalisis masalah dan mencari solusi terbaik. Budiutomo dan Bracht menyatakan bahwa belum tercapainya perkembangan kognitif tersebut dapat memunculkan pemikiran- pemikiran yang negatif seperti :kebiasaan menunda, kelemahan dalam pengambilan keputusan, kecenderungan lupa

atau lemahnya daya ingat, kesulitan untuk berkonsentrasi, kehilangan harapan, berfikir negatif, berputus asa, menyalahkan diri sendiri, dan kebingungan.

b. Aspek Lingkungan Sekolah

Lokasi Sekolah. Lokasi sekolah yang menimbulkan stres pada siswanya antara lain: jarak yang jauh dengan tempat tinggal, dekat dengan pusat keramaian, sering terjebak kemacetan, dan rawan kejahatan. Kondisi Sekolah. Kondisi ruangan yang kurang memadai, seperti ruangan yang terlalu sempit, penerangan yang kurang baik, ruangan yang kotor, ventilasi yang kurang dan suasana yang gaduh dapat menyebabkan stres pada siswa. Fasilitas sekolah yang tidak lengkap, seperti tidak tersedianya lapangan untuk bermain, dapat menimbulkan stres pada siswa karena dengan bermain dapat melepaskan ketegangan yang dialami selama dikelas. Kondisi kelengkapan sarana umum seperti WC, telepon umum, dan fotokopi dapat menyebabkan siswa mengalami kesulitan saat berada di sekolah sehingga dapat memicu stres.

c. Elemen Sekolah

- 1) Guru. Sifat pribadi guru yang dapat memicu stres pada siswanya antara lain kasar, suka marah, kurang senyum, suka membentak, sinis, atau sombong, acuh, dan tidak adil. Sifat pribadi guru yang demikian dapat menyebabkan ketidaknyamanan dan ketidakharmonisan antara guru dengan siswa.
- 2) Suasana atau kondisi di sekolah selalu diwarnai oleh kompetisi diantara siswa. Bagi yang mampu mengelola stres, ia akan selalu terpacu dan terdorong oleh keadaan demikian, namun bagi siswa yang kurang bisa mengatasi keadaan tersebut maka akan menjadi suatu tekanan. Hubungan antar siswa di kelas yang kurang harmonis dapat menimbulkan

ketidaknyamanan misalnya seperti kekerasan, saling mengejek, suka mengganggu, pembuat onar, egois, sombong dan tidak adil.

- 3) Kurikulum. Bahan pelajaran yang berstandar tinggi atau sulit, pemadatan materi, serta pelajaran tertentu seperti pelajaran eksakta, dapat menjadi sumber stres bagi siswa.
- 4) Tugas-tugas sekolah. Tugas-tugas yang terlalu banyak dan juga sulit, dapat memicu terjadinya stres dikalangan siswa, hal tersebut disebabkan tuntutan yang dihadapinya tidak didukung oleh sumber daya yang dimilikinya.
- 5) Ulangan. Stres sering diartikan lebih sempit sebagai perasaan terancam yang disertai usaha-usaha yang bertujuan untuk mengurangi ancaman ancaman yang datang. Bagi kebanyakan siswa, ulangan menimbulkan ancaman kegagalan yang berusaha diatasi dengan belajar. Pada situasi ujian, sebagian besar dari mereka lupa atas apa yang telah mereka pelajari. Ketegangan dapat dijadikan salah satu alasannya karena siswa cemas akan kegagalan dalam ujian.
- 6) Kegiatan Ekstrakurikuler. Kegiatan ekstrakurikuler yang padat dan banyak dapat menjadi sumber stres, hal ini dikarenakan siswa tidak memiliki waktu yang cukup untuk beristirahat untuk melepaskan ketegangan fisik dan psikologisnya.

Adapun menurut Brech Grand (Sunaryo 2004: 216). Stres ditinjau dari penyebabnya hanya dibedakan menjadi 2 macam, yaitu :

- a. *Penyebab makro*, yaitu menyangkut peristiwa besar dalam kehidupan, seperti kematian, perceraian, pensiunan, luka batin, dan kebangkrutan.

- b. *Penyebab mikro*, yaitu menyangkut peristiwa kecil sehari-hari, seperti pertengkaran rumah tangga, beban pekerjaan, masalah apa yang akan dimakan, dan antri.

Menurut Sam Rawi (1985: 53), jenis-jenis stress digolongkan menjadi dua jenis yaitu:

- a. Stres akut, ini mengacu pada stres jangka pendek, ganas tetapi tidak terjadi dalam jangka panjang. Pada suatu kejadian atau suatu situasi menakutkan, seperti ledakan dan kematian yang dialami oleh seseorang. Orang akan merasakan mati kutu dalam mengatasi dampak dari stress akut yang mendadak dan akan merasakan panik.
- b. Stres jangka panjang, adalah stres yang lebih keras tetapi berlangsung lebih lama, penyakit yang berkepanjangan, kondisi-kondisi sulit di tempat kerja, interaksi dengan orang lain berkurang, patah semangat, perjuangan yang gagal untuk mendapatkan suatu tujuan. Stres jangka panjang mengakibatkan kelelahan, dapat menimbulkan marah, tertekan, dan mendatangkan penyakit pada fisik.

5. Reaksi tubuh terhadap stres

Menurut Dadang Hawari (2001: 100) dapat mengenai hampir seluruh sistem tubuh, seperti hal-hal sebagai berikut :

- a. Perubahan warna rambut dari hitam menjadi kecoklat-coklatan, ubanan, atau kerontokan.
- b. Gangguan ketajaman penglihatan
- c. *Tinnitus* (pendegaran berdenging)
- d. Daya mengingat, konsentrasi, dan berpikir menurun

- e. Wajah tegang, serius, tidak santai, sulit senyum, dan kedutaan pada kulit wajah (*tic facialis*)
- f. Bibir dan mulut terasa kering, tenggorok terasa tercekik
- g. Kulit dingin atau panas, banyak berkeringat, kulit kering timbul eksim, biduran (urtikari), gatal-gatal, tumbuh jerawat (*acne*), telapak tangan dan kaki sering berkeringat, dan kesemutan.
- h. Nafas terasa berat dan sesak

6. Cara Mengendalikan Stres

Menurut Sunaryo (2009:220) Kiat untuk mengendalikan stress menurut Grant Brench sebagai berikut :

- a. Sikap, keyakinan, dan pikiran kita harus positif, fleksibel, rasional, dan adaptif terhadap orang lain. Artinya, jangan terlebih dahulu menyalahkan orang lain sebelum introspeki diri dengan pengendalian internal.
- b. Kendalikan Faktor-faktor penyebab stress
- c. Perhatian diri anda, proses interpersonal dan interaktif, serta lingkungan anda
- d. Kembangkan sikap efisien.

Stres lebih mudah di atasi bila penyebabnya disebarkan dengan orang lain atau berbagi dengan orang lain sehingga ada interaksi interpersonal yang dapat mendukung, baik dari keluarga, lingkungan maupun teman. Melalui dukungan yang diberikan oleh keluarga maupun orang-orang di sekitar mahasiswa dapat membantu mereka untuk mengatasi kesulitan berinteraksi dengan lingkungan yang lebih luas. Menurut sarason, dukungan sosial sebagai keberadaan dan ketersediaan orang lain yang dapat diandalkan untuk peduli, menghargai serta mencintai. Dimana dukungan

sosial merupakan bantuan fisiologis dan psikologis yang disediakan oleh teman maupun anggota keluarga.

Stres telah menjadi mimpi buruk bagi peserta didik dari tahun ketahun, bahkan tidak jarang stres berkembang menjadi ‘mesin penghancur’ hidup para peserta didik. Namun, ‘ tamu tak diundang’ ini sebenarnya dapat kita siasati. Memahami stres dan mengenali gangguan stres yang seringkali muncul pada peserta didik, akan membantu peneliti dalam menemukan ‘jurus’ nan ampuh untuk menyiasatinya.

B. *Gangguan Insomnia*

1. *Pengertian Insomnia*

Tidur merupakan salah satu cara untuk melepaskan kelelahan jasmani dan kelelahan mental. Dengan tidur semua keluhan hilang atau berkurang dan akan kembali mendapatkan tenaga serta semangat untuk menyelesaikan persoalan yang dihadapi.

Di berbagai survei, sekitar 30 % responden melaporkan berbagai masalah terkait tidur yang signifikan. Akan tetapi, penting untuk disadari bahwa berbagai keluhan masalah tidur sering kali datang dari orang yang tidurnya tampak normal dalam tes tidur laboratoris. Sebagaimana contoh, banyak orang yang mengeluh insomnia sebenarnya tidur dengan jumlah cukup” misalnya 6 jam semalam” namun mereka percaya bahwa mereka seharusnya tidur lebih lama “misalnya 8 jam semalam”. Akibatnya mereka menghabiskan waktu lebih lama ditempat tidur daripada seharusnya dan mereka mengalami kesulitan untuk tidur lagi. Sering kali kecemasan yang terkait dengan ketidak mampuan untuk tidur semakin mempersulit mereka untuk tidur. Pasien seperti ini sering kali dapat dibantu dengan konseling yang

menyakinkan mereka untuk pergi tidur hanya bila mereka sudah merasa sangat mengantuk. Orang lain yang tidurnya terganggu memiliki masalah yang lebih serius (Pinel 2009,459).

Semua makhluk hidup mempunyai irama kehidupan yang sesuai dengan beredarnya waktu dalam siklus 24 jam. Irama yang sering dengan rotasi bola dunia yang disebut sebagai irama sirkadian. Pusat control irama sirkadian terletak pada bagian ventral anterior hypothalamus (<http://library.usu.ac.id/download/fk/bedah-iskandar%20japardi12.pdf>).

Insomnia adalah persepsi dimana seseorang merasa tidak cukup tidur atau kualitas tidur yang buruk, Stres menyebabkan beberapa otot mengalami ketegangan sehingga mengaktifkan system saraf simpatis. Sehingga seseorang dapat santai atau relaks dan seterusnya tidak dapat memunculkan rasa kantuk. Tujuan penelitian ini adalah untuk mengetahui hubungan tingkat stres dengan tingkat insomnia. Pada lansia di Panti Sosial Tresna Werdha Sabai Nan Aluh Sicincin Padang Pariaman dengan 60 responden yang mengalami insomnia. Jenis penelitian ini adalah korelasi dengan desain penelitian *cross sectional*. Data tingkat insomnia lansia diukur dengan alat ukur tingkat insomnia Kelompok Studi Psikiatri Biologi Jakarta-*Insomnia Rating scale* (KSPBJ-IRS) yang telah dimodifikasi sesuai dengan kondisi lansia dan tingkat stres diukur dengan *Depression Anxiety Stress Scale 42* (DASS 42). Analisa hasil penelitian dilakukan dengan dengan uji *Spearman*. Hasil penelitian menunjukkan terdapat hubungan yang kuat antara tingkat stres dengan tingkat insomnia dengan nilai $p = 0,000$ ($p < 0,05$) dan $r = +0,710$ dengan arah hubungan positif. Artinya semakin tinggi tingkat stres maka semakin tinggi tingkat insomnia. Disarankan kepada perawat di PSTW untuk memberikan bimbingan konseling karena kondisi psikologis dapat

mempengaruhi insomnia. (<http://fkep.unand.ac.id/en/artikel-a-penelitian/abstrak/911-hubungan-tingkat-stres-dengan-tingkat-insomnia-pada-lansia->).

2. Gejala Insomnia

Menurut Sitiatava (2011: 125) Jika anda terkena insomnia, biasanya dimulai dengan munculnya beberapa gejala berikut :

- a. Ketika sedang tidur, kualitas yang diperoleh tidaklah baik atau tidak tercapainya tidur yang nyenyak.
- b. Saat bangun tidur, anda merasakan kegerahan atau masih lelah dan sering kali merasa tidak pernah tidur sama sekali, meskipun memejamkan mata.
- c. Pada pagi hari, anda merasakan sakit kepala. Biasanya sakit kepala ini disebut efek mabuk.
- d. Mengalami kesulitan tidur dan berkonsentrasi, mudah marah, mata memerah, dan mengantuk pada siang hari.

Insomnia juga biasa dibedakan dari lamanya waktu gangguan ini. Bila gangguan ini hanya berlangsung dalam waktu satu sampai beberapa hari, lalu hilang, Anda mengalami insomnia akut. Sedangkan bila insomnia ini terjadi terus-menerus, Anda mengalami insomnia kronis.

Pada umumnya, ciri orang terkena gangguan insomnia adalah kesulitan tidur di malam hari, atau bisa juga sering terbangun di malam hari namun tidak bisa kembali tidur lagi. Seseorang yang mengalami insomnia juga bisa bangun sangat pagi dari biasanya atau normalnya, atau ia merasa kelelahan saat terbangun. Karena kurangnya tidur, seseorang yang mengalami insomnia dapat mengalami rasa ngantuk saat siang hari. Ia juga akan mudah lelah, pusing, depresi, dan sensitif. Selain itu, ia juga akan kesulitan konsentrasi dan mudah lupa.

3. Penyebab Insomnia

Banyak kasus insomnia yang bersifat iatrogenic “dibuat oleh dokter” ini sebagian besar karena pil tidur misalnya, benzodiazepin, yang biasanya diresepkan oleh dokter, merupakan penyebab utama insomnia. Pada awalnya obat hipnotik efektif dalam meningkatkan tidur, tetapi dengan cepat pasien terperangkap dalam spiral penggunaan obat yang semakin meningkat, karena toleransi terhadap obat berkembang dan secara progresif dibutuhkan lebih banyak obat untuk menghasilkan efek hipnotik orisinalnya. Dengan cepat pasien tidak dapat berhenti memakai obat tanpa berisiko mengalami *withdrawal symptoms* gejala yang timbul perhentian pemakaian obat, yang termasuk insomnia (Pinel 2009,459).

Insomnia dapat terjadi karena disebabkan karena beberapa faktor, baik karena faktor biologis, medis, psikologis, maupun karena faktor lingkungan.

a. Faktor Medis dan Biologis.

- 1) Faktor Usia. Penelitian menunjukkan bahwa seseorang yang sudah berusia lanjut lebih berisiko mengalami insomnia daripada yang masih muda.
- 2) Hormone yang diproduksi pada wanita hasil dan menstruasi.
- 3) Masalah dengan jet lag (mabuk udara).
- 4) Kerusakan otak seperti stroke atau Alzheimer.
- 5) Faktor Genetik (bawaan lahir), meskipun sangat jarang terjadi.
- 6) Efek samping penggunaan obat, soda, narkoba, alcohol, atau kafein.

b. Faktor Psikologis.

- 1) Faktor gangguan mental seperti skizofrena, gangguan kecemasan (anxiety disorder), atau gangguan kepribadian bipolar.
- 2) Beban pikiran yang terlalu banyak.

- 3) Faktor psikis seperti ketakutan, paranoid, stress, depresi, kecemasan, serta tekanan mental dan emosional.
 - 4) Ketakutan akibat gangguan pada fase tidur REM (*Rapid Eye Movement*) seperti mimpi buruk, tindihan (*sleep paralysis*), atau berjalan saat tidur (*sleepwalking*).
- c. Faktor dari Luar.
- 1) Jam kerja yang berubah-ubah atau tidak teratur, sehingga tubuh akan sulit menyesuaikan diri.
 - 2) Kelelahan fisik.
 - 3) Bekerja pada malam hari.
 - 4) Lingkungan yang tidak mendukung untuk tidur.
 - 5) Pola tidur yang tidak teratur. (<http://iwak-pithik.blogspot.com/2013/03/faktor-penyebab-insomnia.html>).

4. Cara mengatasi insomnia

Karena terdapat banyak penyebab insomnia, maka pengobatan atau penatalaksanaannya melibatkan beberapa pendekatan terkait dengan penyebabnya. Artinya insomnia dapat diatasi dengan mengatasi penyebab-penyebabnya. Adapun cara mengatasi insomnia menurut Siatava (2011: 129) yaitu :

- a. Apabila insomnia merupakan akibat sekunder dari perilaku sehat yang tidak tepat maka penobatannya adalah mengubah perilaku yang tidak sehat tersebut. Misalnya, jika insomnia yang diderita disebabkan oleh penggunaan obat hipnotik yang berlebihan, anda dapat mengatasinya dengan menghentikan pemberian hipnotik secara bertahap.

- b. Memperbaiki tindakan *hygiene* tidur, umpan balik biologis, teknik kognitif, dan teknik relaksasi.

Gangguan tidur salah satunya disebabkan oleh Insomnia atau biasa disebut susah tidur. Insomnia merupakan suatu keadaan individu yang tidak dapat tidur dengan sesuai atau seimbang, baik secara kuantitas ataupun kualitas sehingga penyebab susah tidur atau tidur hanya sebentar.

Insomnia (kesulitan tidur) adalah salah satu gangguan tidur dimana penderitanya memiliki kualitas tidur yang sangat buruk karena memiliki kesulitan untuk tidur atau mempertahankan tidur dalam jam normal. Penderita insomnia tak jarang juga mengalami beberapa gangguan fungsional saat bangun tidur.

C. Hasil Belajar

1. Pengertian belajar

Belajar merupakan tindakan dan perilaku siswa yang kompleks. Sebagai tindakan, maka belajar hanya dialami oleh siswa sendiri. (Dimiyati dan Mudjiono 2002: 7).

Menurut Hilgard dan Bower dalam Hamalik (1992: 45) menyatakan belajar adalah perubahan dalam perbuatan melalui aktivitas, praktik dan pengalaman. Belajar juga berarti suatu proses usaha yang dilakukan individu untuk memperoleh suatu perubahan tingkah laku yang baru secara keseluruhan, sebagai hasil pengalaman individu itu sendiri dalam interaksi dengan lingkungannya (Slameto, 1991: 2).

Howard L. Kingsley mengatakan bahwa *learning is the process by which behavior (in the broader sense) is originated or changed through practice or training*. Belajar adalah proses dimana tingkah laku (dalam arti luas) ditimbulkan

atau diubah melalui praktik atau latihan. Dari beberapa pendapat para ahli tentang pengertian belajar maka dapat disimpulkan bahwa belajar adalah serangkaian kegiatan jiwa raga untuk memperoleh suatu perubahan tingkah laku sebagai hasil dari pengalaman individu dalam interaksi dengan lingkungannya yang menyangkut kognitif, afektif dan psikomotor (Djamarah, Syaiful Bahri. 2011: 13).

Dalam konteks belajar secara umum, Qardhawi (1989) mengutip hadis riwayat Ibnu Ashim dan Thabrani menyatakan: *“Wahai sekalian manusia, belajarlah! Karena ilmu pengetahuan hanya didapat melalui belajar.”*

2. Hasil Belajar fisika

Hasil belajar fisika merupakan suatu yang dicapai melalui proses belajar fisika. Baik tidaknya hasil belajar yang dicapai seseorang tergantung pada proses belajar itu sendiri serta faktor-faktor yang mempengaruhi proses belajar fisika.

Menurut Benjamin S. Bloom (1966: 7) ada tiga ranah (domain) hasil belajar, yaitu kognitif, afektif dan psikomotorik (Abdurrahman, Mulyono, 2003: 38).

Setiap proses belajar mengajar keberhasilannya diukur dari seberapa jauh hasil belajar yang dicapai peserta didik. Hasil belajar berasal dari dua kata yaitu hasil dan belajar, istilah hasil dapat diartikan sebagai sebuah prestasi dari apa yang telah dilakukan sedangkan belajar adalah perubahan tingkah laku pada diri seseorang sebagai hasil dari proses latihan dan pengalaman.

Hasil belajar tampak sebagai terjadinya perubahan tingkah laku pada diri peserta didik, yang dapat diamati dan diukur dalam bentuk perubahan pengetahuan sikap dan keterampilan.

Ada lima kemampuan (kapabilitas) sebagai hasil belajar yang diberikan Gagne yaitu:

a. Informasi Verbal

Informasi verbal adalah kemampuan siswa untuk memiliki keterampilan mengingat informasi verbal, ini dapat dicontohkan kemampuan siswa mengetahui benda-benda, huruf alphabet dan yang lainnya yang bersifat verbal.

b. Keterampilan Intelektual

Keterampilan intelektual merupakan penampilan yang ditunjukkan siswa tentang operasi-operasi intelektual yang dapat dilakukannya. Keterampilan intelektual memungkinkan seseorang berinteraksi dengan lingkungan melalui penggunaan simbol-simbol atau gagasan-gagasan yang membedakan keterampilan intelektual pada bidang tertentu adalah terletak pada kompleksitasnya. Untuk memecahkan masalah siswa memerlukan aturan-aturan tingkat tinggi yaitu aturan-aturan yang kompleks yang berisi aturan-aturan dan konsep terdefinisi, untuk memperoleh aturan-aturan ini siswa siswa sudah harus belajar beberapa konsep kongkret ini siswa harus menguasai diskriminasi-diskriminasi.

c. Strategi Kognitif.

Strategi kognitif merupakan suatu macam keterampilan intelektual khusus yang mempunyai kepentingan tertentu bagi belajar dan berpikir. Proses kontrol yang digunakan siswa untuk memilih dan mengubah cara-cara memberikan perhatian, belajar, mengingat dan berpikir. Beberapa strategi kognitif adalah strategi menghafal, strategi elaborasi, pengaturan, metakognitif, dan strategi kognitif.

d. Sikap-sikap

Merupakan pembawaan yang dapat dipelajari dan dapat mempengaruhi perilaku seseorang terhadap benda, atau makhluk lainnya. Sekelompok siswa yang penting ialah sikapnya terhadap orang lain. Bagaimana sikap sosial itu diperoleh

setelah mendapatkan pelajaran itu menjadi hal yang penting dalam menerapkan metode dan materi pembelajaran.


e. Keterampilan Motorik.

Keterampilan motorik merupakan keterampilan kegiatan fisik dan penggabungan kegiatan motorik dengan intelektual sebagai hasil belajar seperti membaca, menulis dan sebagainya.

Pada pelajaran fisika hasil belajar biasanya dinilai dengan menggunakan tes. Tes digunakan untuk mengukur hasil belajar yang dicapai seseorang berdasarkan tingkat pemahaman terhadap materi yang telah diajarkan.

Belajar adalah suatu proses usaha yang dilakukan seseorang untuk memperoleh suatu perubahan tingkah laku yang baru secara keseluruhan, sebagai hasil pengalamannya sendiri dalam interaksi dengan lingkungan.

Belajar merupakan suatu kewajiban bagi setiap orang yang beriman agar memperoleh ilmu pengetahuan dalam meningkatkan derajat kehidupan mereka. Ilmu dalam hal ini tentu saja tidak hanya berupa pengetahuan agama tetapi juga berupa pengetahuan yang relevan dengan zaman. Allah berfirman dalam surah Az-Zumar ayat 9 :



Terjemahannya:

“ (apakah kamu Hai orang musyrik yang lebih beruntung) ataukah orang yang beribadat di waktu-waktu malam dengan sujud dan berdiri, sedang ia takut kepada (azab) akhirat dan mengharapkan rahmat Tuhannya? Katakanlah: "Adakah sama orang-orang yang mengetahui'. dengan orang-orang yang tidak mengetahui?" Sesungguhnya orang yang berakallah yang dapat menerima pelajaran

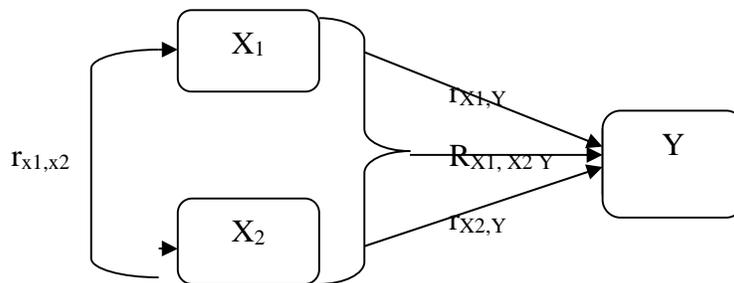
Hasil belajar adalah hasil tes yang biasa pula disebut daya serap. Daya serap atau hasil belajar itu mungkin tinggi, mungkin sedang, atau mungkin kecil sekali. Berdasarkan hal tersebut di atas, suatu tugas pokok guru adalah mengevaluasi taraf keberhasilan rencana pelaksanaan kegiatan pembelajaran.

BAB III

METODE PENELITIAN

A. Jenis Penelitian

Jenis penelitian yang digunakan yaitu *penelitian deskriptif kuantitatif* yang bertujuan untuk mendeteksi sejauh mana variasi-variasi pada suatu faktor berkaitan dengan variasi-variasi pada satu atau lebih faktor lain berdasarkan pada koefisien korelasi. Dengan model desain sebagai berikut:



Keterangan:

X_1 adalah stres

X_2 adalah gangguan insomnia

Y adalah hasil belajar peserta didik

B. Populasi dan Sampel

1. Populasi

Populasi adalah wilayah generalisasi yang terdiri atas objek/subjek yang mempunyai kualitas dan karakteristik tertentu yang ditetapkan oleh peneliti untuk dipelajari dan kemudian ditarik kesimpulannya (sugiyono, 2013: 117). Dalam

penjelasannya Sugiyono menyebutkan bahwa populasi bukan hanya orang, tetapi juga benda-benda alam yang lain dan juga bukan dari jumlah yang ada pada objek/subjek yang dipelajari tetapi meliputi seluruh karakteristik yang dimiliki oleh subjek/objek itu.

Sudjana mengemukakan bahwa populasi maknanya berkaitan dengan elemen, yaitu unit tempat diperolehnya informasi bahwa elemen tersebut bisa berubah berupa individu, keluarga rumah tangga, kelompok sosial, organisasi dan lain-lain (Sudjana, 2005: 84).

Berdasarkan dari uraian di atas maka populasi pada penelitian ini adalah sebagian dari peserta didik MTs Negeri Model Makassar.

Tabel 3.1: Jumlah Populasi

No	Nama kelas	Jumlah siswa
1	IX ₁	40
2	IX ₂	40
3	IX ₃	40
4	IX ₄	39
5	IX ₅	40
6	IX ₆	38
7	IX ₇	38
8	IX ₈	40
9	IX ₉	40
Jumlah		355

2. Sampel

Sampel adalah bagian dari jumlah dan karakteristik yang dimiliki oleh populasi tersebut. Bila populasi besar, dan peneliti tidak mungkin mempelajari semua yang ada pada populasi, misalnya karena keterbatasan dana, tenaga, dan waktu. Maka

peneliti dapat menggunakan sampel yang diambil dari populasi itu. Apa yang dipelajari dari sampel itu, kesimpulannya akan dapat diberlakukan untuk populasi. Untuk itu, sampel yang diambil dari populasi harus betul-betul representatif/ mewakili (Sugiyono, 2013: 118).

Menurut Suharsimi bahwa sampel merupakan sebagian atau wakil dari populasi yang diteliti. Lebih lanjut Suharsimi Arikunto menyatakan bahwa “Apabila subjeknya kurang dari 100 lebih baik diambil semua dan jika subjeknya besar apat diambil 10-15% atau 20-25% atau lebih bergantung kemauan peneliti dari segi dana, tenaga dan besar kecilnya resiko yang ditanggung peneliti”.

Berdasarkan pemaparan di atas di atas, peneliti akan menetapkan sampel dari tiap-tiap kelas untuk mewakili siswa MTs Negeri Model Makassar yang masih aktif dalam kegiatan pembelajaran. Teknik sampling yang digunakan dalam penelitian ini adalah:

- a) Proporsional sampling adalah sampel pembagian secara representatif. Dalam hal ini, peneliti mengambil sampel sebanyak 25 % dari populasi yang ada sehingga didapatkan dari 89 siswa maka diambil 355 siswa sebagai sampelnya.
- b) Random Sampling merupakan tehnik pengambilan sampel secara acak.

Untuk memperoleh sampel yang dimaksudkan maka dilakukan dengan cara sebagai berikut :

- 1) Untuk memperoleh proporsi tiap kelas
- 2) Persen Proporsi = $\frac{\sum s_i}{\sum s_i} \times 100\%$
- 3) Untuk memperoleh sampel tiap kelas

Sampel = Persen proporsi x jumlah sampel secara keseluruhan dengan demikian yang menjadi sampel dalam penelitian ini dapat dilihat pada tabel berikut :

Tabel 3.2: Distribusi sampel

Kelas	Proporsioal	Jumlah Siswa
IX ₁	10,05 %	10
IX ₂	10.05 %	10
IX ₃	10.05 %	10
IX ₄	10.05 %	10
IX ₅	10.26 %	10
IX ₆	10.05 %	9
IX ₇	10.26 %	10
IX ₈	10.15 %	10
IX ₉	10.05 %	10
Jumlah	100 %	89

C. Instrumen Penelitian

Pada dasarnya instrumen dapat diartikan sebagai alat. Dengan demikian instrumen penelitian dalam hal ini yang dimaksudkan adalah unsur yang mempunyai peranan penting dalam sebuah penelitian karena dikatakan bahwa instrument penelitian harus relevan dengan masalah dan aspek yang diteliti atau agar datanya lebih akurat.

Adapun instrumen yang akan digunakan adalah sebagai berikut:

1. Angket (Kuesioner)

Angket yang dipandang sebagai suatu teknik penelitian yang banyak mempunyai kesamaan dengan wawancara, kecuali dalam pelaksanaannya angket dilakukan secara tertulis, sedangkan wawancara dilakukan secara lisan. Oleh karena itu, angket juga sering disebut dengan wawancara tertulis.

Agar pernyataan yang terdapat dalam angket dapat terkontrol sesuai dengan variabel maka kita dapat melakukan item soal. Bentuk angket yang digunakan adalah angket tertutup yaitu dengan menggunakan pernyataan-pernyataan tertutup yang berisi tentang pernyataan dimana orang yang menjadi objek tinggal memilih jawaban yang telah disediakan. Kemudian jawaban-jawaban tersebut dimodifikasi dengan empat alternatif pilihan.

Jawaban setiap item instrumen yang menggunakan skala likert mempunyai gradasi dari sangat sesuai, sesuai, kurang sesuai, dan tidak sesuai (Sugiyono, 2010: 134-135).

Untuk keperluan analisis kuantitatif, maka jawaban itu dapat diberi skor sebagai berikut:

- 1) Respons sangat sesuai diberikan skor empat (4)
- 2) Respons sesuai diberikan skor tiga (3)
- 3) Respons kurang sesuai diberikan skor dua (2)
- 4) Respons tidak sesuai diberikan skor satu (1)

Sedangkan pertanyaan negatif diberi skor dengan sebaliknya. Jumlah skor keseluruhan item untuk setiap responden menyatakann skor yang dicapai oleh responden tersebut.

Angket pada penelitian ini digunakan untuk mengukur tingkat stres dan gangguan insomnia pada peserta didik. Jumlah soal pada tingkat stres sama dengan jumlah gangguan insomnia yaitu 25 soal dan pada stres terdapat 16 nomor pernyataan negatif dan positif sebanyak 6 nomor, sedangkan gangguan insomnia terdapat 14 nomor pernyataan negatif dan 11 nomor pernyataan positif.

2. Dokumentasi

Dokumentasi merupakan barang-barang tertulis dan non-tertulis. Teknik dokumentasi adalah cara pengumpulan data melalui bahan tertulis yang ada sebelumnya, tentu yang berhubungan dengan penelitian ini.

D. Prosedur Penelitian

Data yang terkumpul dalam penelitian ini bersumber dari hasil kajian pustaka dan tujuan lapangan. Data yang bersumber dari kajian pustaka diperoleh dengan membaca buku-buku ilmiah yang berkaitan dengan masalah yang dibahas dalam skripsi ini. Cara ini dimaksudkan untuk memperoleh kerangka berpikir atau sebagai landasan untuk berargumen dalam memaparkan sesuatu yang erat kaitannya dengan penelitian ini.

Dari hasil bacaan tersebut, diadakan kutipan langsung dan kutipan tidak langsung. Kutipan langsung yang dimaksud adalah kutipan yang diambil dari buku tanpa merubah redaksi kalimatnya, sedangkan kutipan tidak langsung kutipan yang diambil dari buku dengan merubah redaksi kalimatnya, namun mempunyai maksud dan arti yang sama.

Adapun tahap-tahap dalam pengumpulan data adalah sebagai berikut:

1. Tahap Perencanaan

Tahap perencanaan yaitu tahap permulaan suatu kegiatan sebelum peneliti mengadakan penelitian langsung ke lapangan untuk mengumpulkan data, misalnya membuat proposal skripsi, mengurus surat izin untuk mengadakan penelitian kepada

pihak-pihak terkait. Selanjutnya dilakukan penyusunan instrumen penelitian yang berkaitan dengan variabel yang akan diteliti berupa penyusunan angket.

2. Tahap Pelaksanaan

Hal yang dilakukan dalam hal ini yakni melakukan penelitian di lapangan guna memperoleh data konkrit dengan menggunakan instrumen penelitian yaitu pemberian angket pada siswa dan wawancara pada guru fisika yang bersangkutan.

3. Tahap Pengelolaan Data

Pada tahap ini, hal yang dilakukan adalah melakukan pengolahan data terhadap data yang diperoleh dari hasil penelitian di sekolah dengan menggunakan perhitungan statistik deskripsi dan statistik inferensial.

4. Tahap Pelaporan

Pada tahap ini peneliti menyusun laporan penelitian yang dilakukan dalam bentuk finalisasi penelitian dengan menuangkan hasil pengolahan, analisis, dan kesimpulan tersebut ke dalam bentuk tulisan yang disusun secara konsisten, sistematis dan metodologis.

E. Teknik Analisis Data

Teknik analisis data yang digunakan oleh peneliti yaitu :

1. Analisis Statistik Deskriptif

Statistik deskriptif adalah statistik yang berfungsi untuk mendeskripsikan atau memberi gambaran terhadap objek yang diteliti melalui data sampel atau populasi sebagaimana adanya, tanpa melakukan analisis dan membuat kesimpulan yang berlaku untuk umum (Sugiyono, 2012: 29).

Adapun analisis Deskriptif yang digunakan adalah analisis deskriptifkuantitatif dengan rumus sebagai berikut:

a) Mean atau rata-rata

$$Me = \frac{\sum f_i \cdot x_i}{\sum f_i}$$

Dimana:

Me = Mean untuk data bergolongan

$\sum f_i$ = Jumlah data / sampel

$f_i x_i$ = produk perkalian antara f_i pada tiap interval data dengan tanda kelas (x_i). Tanda kelas (x_i) adalah rata-rata dari nilai terendah dan tertinggi setiap interval data.

b) Rentang data

Rentang data (range) dapat diketahui dengan jalan mengurangi data yang terbesar dengan data terkecil yang ada dalam kelompok itu.

Rumusnya adalah:

$$R = x_t - x_r$$

Dimana:

R = Rentang

x_t = Data terbesar dalam kelompok

x_r = Data terkecil dalam kelompok

c) Jumlah kelas interval

Jumlah kelas interval dapat dihitung dengan rumus sebagai berikut:

$$K = 1 + 3,3 \log n$$

Dimana:

K = jumlah kelas interval

n = jumlah data observasi

\log = logaritma

d) Panjang Kelas

Panjang kelas dapat dihitung dengan rumus sebagai berikut:

$$P = \frac{R}{K}$$

Dimana:

P = panjang kelas

R = Rentang

K = jumlah kelas interval

e) Standar Deviasi

$$S = \sqrt{\frac{\sum f_i(x_i - \bar{x})^2}{(n-1)}}$$

f) Kategorisasi

1) *Stres dan Gangguan Insomnia*

$$\begin{aligned} I &= \frac{\sum x^2 - \frac{(\sum x)^2}{n}}{n} \\ &= \frac{204 - \frac{100^2}{5}}{5} \\ &= \frac{1}{5} \\ &= 20 \end{aligned}$$

2) Tabel 3.3: Tabel kategorisasi *Stres dan Gangguan Insomnia*

Nilai	Kategori
25-40	Sangat Rendah
41-55	Rendah
56-70	Sedang
71-85	Tinggi
86-100	Sangat Tinggi

3) Hasil Belajar

$$\begin{aligned}
 I &= \frac{\sum x \sum y}{n \cdot k} \\
 &= \frac{2 \times 4}{5} \\
 &= \frac{1}{5} \\
 &= 20
 \end{aligned}$$

Tabel 3.4: Kategorisasi Hasil Belajar

Nilai	Kategori
25-40	Sangat Rendah
41-55	Rendah
56-70	Sedang
71-85	Tinggi
86-100	Sangat Tinggi

2. Analisis inferensial

Analisis Inferensial yaitu menguji korelasi antara variable yang digunakan untuk menguji hipotesis penelitian yang diajukan yaitu hubungan koefisien korelasi (r) antara *stres dan gangguan insomnia* (variabel X) dengan hasil belajar siswa MTs Negeri Model Makassar (variabel Y) dengan menggunakan rumus korelasi product moment sebagai berikut:

$$r_{xy} = \frac{N \sum XY - (\sum X)(\sum Y)}{\sqrt{\{N \sum X^2 - (\sum X)^2\} \{N \sum Y^2 - (\sum Y)^2\}}}$$

Keterangan:

r_{xy} = Koefisien korelasi antara variabel X dan Y

N = Banyaknya responden/jumlah siswa

$\sum X^2$ = Jumlah dari seluruh skor variabel X, setelah terlebih dahulu

Dikuadratkan

$\sum Y^2$ = Jumlah dari seluruh skor variabel Y, setelah terlebih dahulu dikuadratkan.

$(\sum X)^2$ = Jumlah dari seluruh skor variabel X, setelah itu lalu dikuadratkan.

$(\sum Y)^2$ = Jumlah dari seluruh skor variabel, setelah itu lalu dikuadratkan.

$\sum XY$ = Jumlah kali dari seluruh skor variabel X dengan skor variabel Y, setelah terlebih dahulu dikuadratkan (Arikunto,2007: 78).

Pedoman untuk memberikan penafsiran terhadap koefisien korelasi dapat digunakan pedoman sebagai berikut:

Tabel 3. 5: Nilai Koefisien Korelasi.

Interval Koefisien	Tingkat Hubungan
0,000 – 0,199	Sangat Rendah
0,200 – 0,399	Rendah
0,400 – 0,599	Sedang
0,600 – 0,799	Tinggi
0,800 – 1,000	Sangat Tinggi

Dan untuk menggambarkan korelasi yang menunjukkan dua variabel atau lebih digunakan *product moment berganda* dengan rumus sebagai berikut:

$$R_{x_1x_2} = \sqrt{\frac{r^2_{yx_1} + r^2_{yx_2} - 2r_{yx_1}r_{yx_2}r_{yx_1x_2}}{1 - r^2_{x_1x_2}}}$$

Keterangan:

$R_{YX_1X_2}$ = Korelasi antara variabel X_1 dengan variabel X_2 secara bersama-sama dengan variabel Y

R_{YX_1} = Korelasi produk moment antara X_1 dengan Y

R_{YX_2} = Korelasi produk moment antara X_2 dengan Y

$R_{X_1X_2}$ = Korelasi produk moment antara X_1 dengan X_2 .

Derajat korelasi digambarkan secara kuantitatif dengan koefisien korelasi, bahwa suatu korelasi dikatakan positif bila tiap kenaikan unit di dalam suatu variabel, terdapat kenaikan unit yang seimbang (proporsional) di dalam variabel lainnya. Sebaliknya, suatu korelasi dikatakan negatif bila tiap kenaikan unit di dalam suatu variabel, terdapat penurunan unit yang seimbang (proporsional) di dalam variabel lainnya (John, 1982: 295). Harga r_{hitung} kemudian dibandingkan dengan harga r_{tabel} dengan derajat nyata tertentu, sehingga hipotesis H_0 diterima atau ditolak, atau sebaliknya, H_1 diterima atau ditolak.

Apakah korelasi itu dapat digeneralisasikan atau tidak maka harus diuji signifikansinya dengan rumus:

$$F_h = \frac{R^2/k}{(1-R^2)/(n-k-1)}$$

Keterangan:

R = Koefisien korelasi ganda

k = jumlah variabel independen

n = jumlah anggota sampel.

(Sugiyono, 2012: 266)

BAB IV

HASIL PENELITIAN DAN PEMBAHASAN

A . Pelaksanaan Penelitian di Sekolah

Jenis penelitian ini adalah penelitian *deskriptif* , pada penelitiann *deskriptif* ini, para peneliti berusaha menggambarkan kegiatan penelitian yang dilakukan pada objek tertentu secara jelas dan sistematis. Penelitian *deskriptif* ini juga disebut penelitian praeksperimen. Karena dalam penelitian ini mereka melakukan eksplorasi, menggambarkan, dengan tujuan untuk dapat menerangkan dan memprediksi terhadap suatu gejala yang berlaku atas dasar data yang diperoleh di lapangan (Sukardi, 2003: 14).

Dalam penelitian ini, peneliti mengambil sampel 9 kelas yaitu semua kelas IX yang siswanya berjumlah 355 orang, dengan sampel sebanyak 25 % dari populasi yang ada sehingga didapatkan 89 orang.

1. Pelaksanaan Pembagian Angket

Pada hari Jumat tanggal 14 Februari 2014 jam 10. 4-11.00 di depan kelas dan hari berikutnya yaitu hari Selasa tanggal 18 Februari jam 09. 10-09.45 di dalam kelas dengan seizin guru mata pelajaran pada saat itu juga. Keesokan harinya membagikan angket lagi ke kelas yang tersisa yaitu kelas IX .2 dan kelas IX.3.

2. Pelaksanaan Pengambilan Nilai Peserta Didik

Pada hari Kamis tanggal 20 Februari jam 09.00-09.15 menemui guru mata pelajaran fisika yang mengajar di kelas IX untuk meminta nilai hasil belajar peserta didik di MTs Negeri Model Makassar ternyata nilai yang diberikan adalah hasil

belajar di semester ganjil sedangkan yang peneliti butuhkan nilai semester genap jadi peneliti kembali lagi ke sekolah pada hari Senin tanggal 26 Mei jam 10.00-10.45.

B. Hasil penelitian

1. Faktor Stres Peserta Didik MTs Negeri Model Makassar

Berdasarkan hasil penelitian yang telah dilakukan terhadap siswa dengan jumlah 89 orang yang diambil secara acak setiap kelas, maka penulis dapat mengumpulkan data melalui angket yang diisi oleh siswa itu sendiri, yang kemudian diberikan skor pada masing-masing item soal dan disajikan dalam bentuk tabel.

Table 4.1: Hasil Penelitian Faktor Stres Peserta Didik MTs Negeri Model Makassar

No.	Namasiswa	Skor
1.	Nurchalis Rasyid	68
2.	Dwi Nurfadhila	68
3.	Aisyah Indah Pratiwi	69
4.	Dewi Mahzya Fortuna	67
5.	MuhTaufigurrahman	71
6.	Qodriyyah Marzuqah	68
7.	Dewo Rajh Arnada	65
8.	Abu Bakar Achmad	70
9.	A. Ratna Alfiyah Rasman	74
10.	Muh Akil	71
11.	Annisa Sallabila	73
12.	Fikran Ruslan	81
13.	Muh. Wali Pratama	71
14.	Muhammad Kevin Amran	72
15.	Muh. Mirwan Fikri	66
16.	Nur Fatta Asshiddiq	59
17.	Citra Dwi Cahyani	68
18.	Nur Annisa A	61
19.	Amnia Apriliana	61
20.	Nur Khusnul Khatimah	68

No.	Nama siswa	Skor
21.	M. Fadhel Ramadhan	66
22.	Muh. Mustamar	76
23.	Muh. Zulfikli	56
24.	Muh. Ilham Irawan	75
25.	Muh. Irham Irnawan	75
26.	Rea Aurelia Muhammad	75
27.	Sitti Aisyah Ansyar	66
28.	Nurul Ilmi Abbas	68
29.	Nadia Ulfa Asiz	61
30.	Riska Novita	71
31.	Muh. Yusuf Maulana	81
32.	Muh. Kurniawan Hidayat	51
33.	Muh. Ilham Syahrul	71
34.	Muhammad Arham Nur	76
35.	Muhammad Akbar Nur	57
36.	Fatimah	85
37.	Sri Maghfirah	61
38.	Aliza Shafira	57
39.	Annisa Adelia Akbar	64
40.	Nurul Fakhirah	69
41.	Asril Ashar	65
42.	Raidus Sabir	81
43.	Bahri	60
44.	Muh. Nur Tashid	72
45.	Ahmad Saidin Salam	54
46.	Muh. Fahmi Muhtar	64
47.	Dieta Budiarti	76
48.	Nur Mahwan Pertiwi	59
49.	Risdayanti	75
50.	Safitri Damayanti	61
51.	Muhammad NurFausi M	62
52.	Andi Ahmad Fadil	76
53.	Muh. Sabil Fatur Rahman	70
54.	Akbar Nugie	75
55.	Gibran Madani	79
56.	Mila Karmila	74
57.	Nurul Ainun	71

No.	Nama siswa	Skor
58.	Nurul Afifa Amri T	74
59.	Dwi Suci Ramadani A	77
60.	Nur Fikri Amalia	70
61.	Faril Ichfari	68
62.	Wildam Mujahid	68
63.	Muhammad Farhan Putra	75
64.	Muhammad Usni Js	80
65.	Muhammad Uswan Hasan	70
66.	Ifah Hadijah	73
67.	Nurul Asmi	75
68.	Ayu Asharia	70
69.	Nurul Fadila	71
70.	Nur Fatia	72
71.	Adi Setiawan	66
72.	Muh. Fajar	64
73.	Muh. Nurhalis	62
74.	Rahmatulla	59
75.	Indra Abdullah	68
76.	Wiwi Amir	70
77.	Andraini N	61
78.	Asri Ainun	68
79.	Ainun Nakiyah	66
80.	Sitti Fausia Yusuf	62
81.	Hasbianto	65
82.	Sabri Patulla	59
83.	Zainuddin	65
84.	Fahrudin	59
85.	Mutmainnah	69
86.	Fitrah Aisyah	69
87.	Asri Ainun	65
88.	Jihan Magfirah	57
89.	Aisyah Aulia Putri	59

Analisis deskriptif**a. Rentang data (R)**

R = Data terbesar - Data terkecil

$$R = 85 - 51$$

$$= 34$$

b. Jumlah kelas interval (K)

$$K = 1 + 3,3 \log n$$

$$K = 1 + 3,3 (1,61)$$

$$= 6,31$$

$$= 6$$

c. Panjang kelas (i)

$$P = \frac{R}{K}$$

$$P = \frac{34}{6}$$

$$= 5,66$$

$$= 6$$

d. Menghitung rata-rata

$$\bar{X} = \frac{\sum X}{n}$$

$$\bar{X} = \frac{6062}{89}$$

$$= 68,11$$

e. Standar deviasi

Tabel 4.2 :Tabel penolong untuk menghitung nilai standar deviasi

Interval	Fi	Xi	xi-x	(xi-x) ²	fi (xi-x) ²
51-56	3	53,5	-14,61	213,4521	640,3563
57-62	19	59,5	-8,61	74,1321	1408,5099
63-68	24	65,5	-2,61	6,8121	163,4904
69-74	25	71,5	3,39	11,4921	287,3025
75-80	14	77,5	9,39	88,1721	1234,4094
81-86	4	83,5	15,39	236,8521	947,4084
Jumlah	89				4681,4769

$$S_D = \sqrt{\frac{\sum f_i(X_i - \bar{X})^2}{n - 1}}$$

$$S_D = \sqrt{\frac{4681,4769}{89 - 1}}$$

$$S_D = \sqrt{53,198}$$

$$S_D = 7,293$$

Tabel 4.3: Kategorisasi Stres

Nilai	Kategori	F
25-40	Sangat Rendah	0
41-55	Rendah	2
56-70	Sedang	55
71-85	Tinggi	33
86-100	Sangat Tinggi	0

2. Kategorisasi gangguan insomnia peserta didik MTs Negeri Moodel Makassar

Berdasarkan hasil penelitian yang telah dilakukan terhadap siswa dengan jumlah 89 orang yang diambil secara acak setiap kelas, maka penulis dapat mengumpulkan data melalui angket yang diisi oleh siswa itu sendiri, yang kemudian diberikan skor pada masing-masing item soal dan disajikan dalam bentuk tabel.

Table 4.4: Hasil Penelitian Faktor Gangguan Insomnia Peserta Didik MTs

Negeri Model Makassar

No.	Nama Siswa	Skor
1.	Nurchalis Rasyid	61
2.	Dwi Nurfadhila	64
3.	Aisyah Indah Pratiwi	61
4.	Dewi Mahzya Fortuna	63
5.	MuhTaufigurrahman	60
6.	Qodriyyah Marzuqah	68
7.	Dewo Rajh Arnada	65
8.	Abu Bakar Achmad	65
9.	A. Ratna Alfiyah Rasman	62
10.	Muh Akil	65
11.	Annisa Sallabila	60
12.	Fikran Ruslan	62
13.	Muh. Wali Pratama	59
14.	Muhammad Kevin Amran	60
15.	Muh. Mirwan Fikri	63
16.	NurFatta Asshiddiq	65
17.	Citra Dwi Cahyani	68
18.	Nur Annisa A	58
19.	Amnia Apriliana	63
20.	Nur Khusnul Khatimah	71
21.	M. Fadhel Ramadhan	67
22.	Muh. Mustamar	68
23.	Muh. Zulfikli	76
24.	Muh. Ilham Irawan	69

No	Nama Siswa	Skor
25.	Muh. Irham Irnawan	65
26.	Rea Aurelia Muhammad	68
27.	Sitti Aisyah Ansyar	66
28.	Nurul Ilmi Abbas	57
29.	Nadia Ulfa Asiz	62
30.	Riska Novita	67
31.	Muh. Yusuf Maulana	79
32.	Muh. Kurniawan Hidayat	65
33.	Muh. IlhamSyahrul	67
34.	Muhammad Arham Nur	65
35.	Muhammad Akbar Nur	60
36.	Fatimah	70
37.	Sri Maghfirah	65
38.	Aliza Shafira	66
39.	Annisa Adelia Akbar	63
40.	Nurul Fakhirah	59
41.	Asril Ashar	67
42.	Raidus Sabir	66
43.	Bahri	63
44.	Muh. Nur Tashid	56
45.	Ahmad Saidin Salam	60
46.	Muh. Fahmi Muhtar	65
47.	Dieta Budiarti	59
48.	Nur Mahwan Pertiwi	63
49.	Risdayanti	71
50.	Safitri Damayanti	68
51.	Muhammad NurFausi M	70
52.	Andi Ahmad Fadil	70
53.	Muh. Sabil Fatur Rahman	73
54.	Akbar Nugie	69
55.	Gibran Madani	73
56.	Mila Karmila	66
57.	Nurul Ainun	56
58.	Nurul Afifa Amri T	73
59.	Dwi Suci Ramadani A	59
60.	Nur Fikri Amalia	71
61.	Faril Ichfari	66

No	Nama Siswa	Skor
62.	Wildam Mujahid	67
63.	Muhammad Farhan Putra	63
64.	Muhammad Usni Js	69
65.	Muhammad Uswan Hasan	64
66.	Ifah Hadijah	65
67.	Nurul Asmi	65
68.	Ayu Asharia	64
69.	Nurul Fadila	64
70.	Nur Fatia	61
71.	Adi Setiawan	64
72.	Muh. Fajar	67
73.	Muh. Nurhalis	60
74.	Rahmatulla	67
75.	Indra Abdullah	65
76.	Wiwi Amir	62
77.	Andraini N	66
78.	Asri Ainun	66
79.	Ainun Nakiyah	64
80.	Sitti Fausia Yusuf	61
81.	Hasbianto	61
82.	Sabri Patulla	51
83.	Zainuddin	61
84.	Fahrudin	71
85.	Mutmainnah	61
86.	Fitrah Aisyah	61
87.	Asri Ainun	61
88.	Jihan Magfirah	54
89.	Aisyah Aulia Putri	72

a. $R = \text{Data terbesar} - \text{Data terkecil}$

$$R = 79 - 51$$

$$= 28$$

b. Jumlah interval kelas (K)

$$K = 1 + 3,3 \log n$$

$$K = 1 + 3,3 (1,61)$$

$$= 6,31$$

$$= 6$$

c. Panjang kelas (i)

$$P = \frac{R}{k}$$

$$P = \frac{2}{6}$$

$$= 4,66$$

$$= 5$$

d. Menghitung rata-rata

$$\bar{X} = \frac{\sum X}{N}$$

$$\bar{X} = \frac{5748}{89}$$

$$= 64,58$$

$$= 65$$

e. Standar deviasi

Tabel 4.5 :Tabel penolong untuk menghitung nilai standar deviasi

Interval	Fi	Xi	xi-x	(xi-x) ²	fi (xi-x) ²
51-55	2	53,5	-11,5	132,25	264,5
56-60	14	58,5	-6,5	42,25	591,5
61-65	38	63,5	-1,5	2,25	85,5
66-70	25	68,5	3,5	12,25	306,25
71-75	8	73,5	8,5	72,25	578
76-80	2	78,5	13,5	182,25	364,5
Jumlah	89				2190,25

$$S_D = \sqrt{\frac{\sum f_i(X_i - \bar{X})^2}{n - 1}}$$

$$S_D = \sqrt{\frac{2190,25}{89 - 1}}$$

$$S_D = \sqrt{24,889}$$

$$S_D = 5,00$$

Tabel 4.6: Kategorisasi Gangguan Insomnia

Nilai	Kategori	F
25-40	Sangat Rendah	0
41-55	Rendah	2
56-70	Sedang	76
71-85	Tinggi	10
86-100	Sangat Tinggi	0

3. Kategorisasi hasil belajar peserta didik MTs Negeri Moodel Makassar

Table 4.7: Hasil Penelitian Terhadap Hasil Belajar Peserta Didik

Pada Mata Pelajaran Fisika MTs Negeri Model Makassar

No.	Nama Siswa	Skor
1.	Nurchalis Rasyid	97
2.	Dwi Nurfadhila	97
3.	Aisyah Indah Pratiwi	89
4.	Dewi Mahzya Fortuna	97
5.	MuhTaufigurrahman	97
6.	Qodriyyah Marzuqah	97
7.	Dewo Rajh Arnada	97
8.	Abu Bakar Achmad	96
9.	A. Ratna Alfiyah Rasman	96
10.	Muh Akil	96

No.	Nama Siswa	Skor
11.	Annisa Sallabila	96
12.	Fikran Ruslan	96
13.	Muh. Wali Pratama	96
14.	Muhammad Kevin Amran	97
15.	Muh. Mirwan Fikri	96
16.	Nur Fatta Asshiddiq	96
17.	Citra Dwi Cahyani	96
18.	Nur Annisa A	96
19.	Amnia Apriliana	96
20.	Nur Khusnul Khatimah	96
21.	M. Fadhel Ramadhan	95
22.	Muh. Mustamar	97
23.	Muh. Zulfikli	80
24.	Muh. Ilham Irawan	77
25.	Muh. Irham Irnawan	76
26.	Rea Aurelia Muhammad	77
27.	Sitti Aisyah Ansyar	78
28.	Nurul Ilmi Abbas	75
29.	Nadia Ulfa Asiz	78
30.	Riska Novita	78
31.	Muh. Yusuf Maulana	81
32.	Muh. Kurniawan Hidayat	76
33.	Muh. IlhamSyahrul	81
34.	Muhammad Arham Nur	89
35.	Muhammad Akbar Nur	82
36.	Fatimah	79
37.	Sri Maghfirah	89
38.	Aliza Shafira	78
39.	Annisa Adelia Akbar	86
40.	Nurul Fakhirah	83
41.	AsrilAshar	80
42.	Raidus Sabir	78
43.	Bahri	84
44.	Muh. Nur Tashid	96
45.	Ahmad Saidin Salam	80
46.	Muh. Fahmi Muhtar	88
47.	Dieta Budiarti	89

No	Nama Siswa	Skor
48.	Nur Mahwan Pertiwi	82
49.	Risdayanti	82
50.	Safitri Damayanti	78
51.	Muhammad NurFausi M	78
52.	Andi Ahmad Fadil	82
53.	Muh. Sabil Fatur Rahman	89
54.	Akbar Nugie	86
55.	Gibran Madani	83
56.	Mila Karmila	80
57.	Nurul Ainun	81
58.	Nurul Afifa Amri T	81
59.	Dwi Suci Ramadani A	87
60.	Nur Fikri Amalia	81
61.	Faril Ichfari	81
62.	Wildam Mujahid	87
63.	Muhammad Farhan Putra	94
64.	Muhammad Usni Js	86
65.	Muhammad Uswan Hasan	81
66.	Ifah Hadijah	79
67.	Nurul Asmi	91
68.	Ayu Asharia	79
69.	Nurul Fadila	79
70.	Nur Fatia	79
71.	Adi Setiawan	80
72.	Muh. Fajar	81
73.	Muh. Nurhalis	85
74.	Rahmatulla	80
75.	Indra Abdullah	88
76.	Wiwi Amir	81
77.	Andraini N	86
78.	Asri Ainun	86
79.	Ainun Nakiyah	85
80.	Sitti Fausia Yusuf	82
81.	Hasbianto	85
82.	Sabri Patulla	70
83.	Zainuddin	83
84.	Fahrudin	82

No	Nama Siswa	Skor
85.	Mutmainnah	81
86.	Fitrah Aisyah	80
87.	Asri Ainun	78
88.	Jihan Magfirah	85
89.	Aisyah Aulia Putri	92

a. $R = \text{Data terbesar} - \text{Data terkecil}$

$$R = 97 - 70$$

$$= 27$$

b. Jumlah interval kelas (K)

$$K = 1 + 3,3 \log n$$

$$K = 1 + 3,3 (1,61)$$

$$= 6,31$$

$$= 6$$

c. Panjang kelas (i)

$$P = \frac{R}{k}$$

$$P = \frac{27}{6}$$

$$= 4,5$$

$$= 5$$

d. Menghitung rata-rata

$$\bar{X} = \frac{\sum X}{N}$$

$$\bar{X} = \frac{7638}{89}$$

$$= 85,$$

e. Standar deviasi

Tabel 4.8 :Tabel penolong untuk menghitung nilai standar deviasi

Interval	Fi	Xi	xi-x	(xi-x) ²	fi (xi-x) ²
70-74	1	72,5	-13.32	177.4224	177.4224
75-79	18	77,5	-8.32	69.2224	1246.0032
80-84	27	82,5	-3.62	13.1044	353.8188
85-89	17	87,5	1.68	2.8224	47.9808
90-94	4	92,5	6.38	40.7044	162.8176
95-99	22	97,5	11.68	136.4224	3001.2928
Jumlah	89				4989.3356

$$S_D = \sqrt{\frac{\sum f_i(X_i - \bar{X})^2}{n - 1}}$$

$$S_D = \sqrt{\frac{4989.3356}{89 - 1}}$$

$$S_D = \sqrt{56.696}$$

$$S_D = 7.529$$

Tabel 4. 9: Kategorisasi Hasil Belajar

Nilai	Kategori	F
25-40	Sangat Rendah	0
41-55	Rendah	0
56-70	Sedang	0
71-85	Tinggi	26
86-100	Sangat Tinggi	63

Analisis Inferensial

Adapun langkah-langkah dari analisis statistik inferensial adalah sebagai berikut

1. Uji Normalitas

Uji normalitas data dilakukan terhadap data stres dan gangguan insomnia pada peserta didik terhadap hasil belajar mata pelajaran fisika yang dilakukan pada masing-masing kelompok dengan menggunakan *SPSS versi 20.0* dapat dilihat pada lampiran.

- a) Pengujian normalitas pertama dilakukan pada stres peserta didik. Taraf signifikan yang ditetapkan adalah $\alpha = 0,05$. Berdasarkan hasil pengolahan dengan *SPSS* maka diperoleh *sign* adalah 0,673 dengan demikian dapat disimpulkan bahwa data stres peserta didik berdistribusi normal karena nilai *sign* lebih besar dari α atau $(0,673 > 0,05)$.
- b) Pengujian normalitas kedua dilakukan pada gangguan insomnia peserta didik. Taraf signifikan yang ditetapkan adalah $\alpha = 0,05$. Berdasarkan hasil pengolahan dengan *SPSS* maka diperoleh *sign* adalah 0,747 dengan demikian dapat disimpulkan bahwa data gangguan insomnia peserta didik berdistribusi normal karena nilai *sign* lebih besar dari α atau $(0,747 > 0,05)$.
- c) Pengujian normalitas ketiga dilakukan pada hasil belajar. Taraf signifikan yang ditetapkan adalah $\alpha = 0,05$. Berdasarkan hasil pengolahan dengan *SPSS* maka diperoleh *sign* adalah 0,014 dengan demikian dapat disimpulkan bahwa data hasil belajar berdistribusi normal karena nilai *sign* lebih besar dari α atau $(0,014 > 0,05)$.

2. Pengujian hipotesis dengan menggunakan rumus korelasi produk moment

$$\begin{aligned}
 \text{a. } r_{X_1Y} &= \frac{\sum X_1Y}{\sqrt{(\sum X_1^2)(\sum Y^2)}} \\
 &= \frac{5}{\sqrt{(4)(6)}}
 \end{aligned}$$

$$= \frac{5}{\sqrt{2}}$$

$$= \frac{5}{5 \cdot 1}$$

$$= 0.984$$

- Koefisien determinasi (r^2) = $(0.984)^2 = 0.968$
- Mencari nilai kontribusi persen hubungan dengan rumus :

$$Kp = (R)^2 \cdot 100 \%$$

$$= 0.968 \cdot 100 \%$$

$$= 96.8 \%$$

b. r_{X_2Y}

$$= \frac{X_2Y}{\sqrt{(X_2^2)(Y^2)}}$$

$$= \frac{4}{\sqrt{(3)(6)}}$$

$$= \frac{4}{\sqrt{2}}$$

$$= \frac{4}{4 \cdot 1}$$

$$= 0.988$$

- Koefisien determinasi (r^2) = $(0.988)^2 = 0.976$
- Mencari nilai kontribusi persen hubungan dengan rumus :

$$Kp = (R)^2 \cdot 100 \%$$

$$= 0.976 \cdot 100 \%$$

$$= 97.6 \%$$

c. $r_{X_1X_2}$

$$= \frac{X_1X_2}{\sqrt{(X_1^2)(X_2^2)}}$$

$$= \frac{3}{\sqrt{(4)(3)}}$$

$$= \frac{3}{\sqrt{1}}$$

$$= \frac{3}{3 \cdot .6}$$

$$= 0.983$$

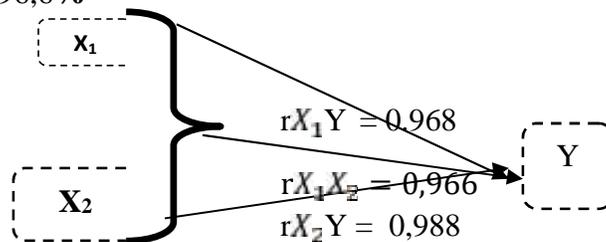
➤ Koefisien determinasi (r^2) = $(0,983)^2 = 0.966$

➤ Mencari nilai kontribusi persen hubungan dengan rumus :

$$Kp = (R)^2 \cdot 100 \%$$

$$= 0,966 \cdot 100 \%$$

$$= 96,6\%$$



3. Pengujian hipotesis

Untuk hipotesis pertama hingga yang ke-tiga kita bandingkan R hitung dan R tabel untuk pengujian hipotesis R table untuk taraf signifikan 5 % adalah 0,320, dengan demikian dapat diketahui bahwa H_{a1} , H_{a2} , H_{a3} diterima, dimana nilai masing-masing R hitung lebih besar dibandingkan dengan R tabel yakni:

1. $R_h H_{a1} > R_t H_{a1} (0,988 > 0,320)$
2. $R_h H_{a2} > R_t H_{a2} (0,968 > 0,320)$
3. $R_h H_{a3} > R_t H_{a3} (0,966 > 0,320)$

Untuk hipotesis yang keempat kita menggunakan persamaan sebagai berikut:

$$a) R_{X_1 X_2} = \sqrt{\frac{r_{yx_1}^2 + r_{yx_2}^2 - 2r_{yx_1} r_{yx_2} r_{x_1 x_2}}{1 - r_{x_1 x_2}^2}}$$

$$\begin{aligned}
&= \sqrt{\frac{0,9^2 + 0,9^2 - 2(0,9)(0,9)(0,9)}{1 - (0,9)^2}} \\
&= \sqrt{\frac{0,9 + 0,9 - 1,8}{1 - 0,9}} \\
&= \sqrt{\frac{0,0}{0,0}} \\
&= \sqrt{0,9651} \\
&= 0,982
\end{aligned}$$

b) Koefisien determinasi (r^2) = $(0,982)^2 = 0,964$

c) Mencari nilai kontribusi

d) persen hubungan dengan rumus :

$$\begin{aligned}
K_p &= (R)^2 \cdot 100 \% \\
&= 0,964 \cdot 100 \% \\
&= 96,4 \%
\end{aligned}$$

Berdasarkan hasil perhitungan di atas maka, nilai R yang didapatkan adalah 0,982. Hal ini dapat dijelaskan bahwa terdapat korelasi positif antara stres dan gangguan insomnia pada peserta didik terhadap hasil belajar mata pelajaran fisika MTs Negeri Model Makassar. Hubungan ini dinyatakan sangat kuat, karena memiliki tingkat koefisien korelasi sebesar 0,982, yang mana hal ini hanya berlaku untuk sampel yang diteliti.

Jika koefisien korelasi di atas ingin diberlakukan ke populasi, maka harus menggunakan uji signifikan.

$$F_h = \frac{R^2 / k}{(1 - R^2) / (n - k - 1)}$$

Maka,

$$\checkmark F_h = \frac{R^2 / k}{(1 - R^2) / (n - k - 1)}$$

$$\begin{aligned}
 &= \frac{0,9^2 / 2}{(1-0,9^2)/(8-2-1)} \\
 &= \frac{0,9 / 2}{(0,01)/(8)} \\
 &= \frac{0,4}{(4,1)} \\
 &= 116,229
 \end{aligned}$$

$F_t = dk \text{ pembilang} = 2$

$dk \text{ penyebut} (89 - 2 - 1) = 86$

Untuk taraf kesalahan 5% adalah 3,25

Berdasarkan hasil analisis yang diperoleh diatas, Harga F hitung selanjutnya dibandingkan dengan harga F tabel untuk kesalahan 5%, maka diketahui bahwa F_{hitung} lebih besar dari F_{tabel} atau $116,229 > 3,25$ maka H_{a4} diterima dan H_{04} ditolak, artinya terdapat hubungan yang signifikan antara stres dan gangguan insomnia pada peserta didik terhadap hasil belajar Mata Pelajaran Fisika MTs Negeri Model Makassar, sehingga dapat dinyatakan bahwa korelasi ganda tersebut signifikan dan dapat diberlakukan ke populasi.

C. Pembahasan

1. Stres

Stres dapat didefinisikan sebagai kondisi dan respons dari tubuh maupun pikiran, disuatu sisi dapat menyelamatkan hidup kita, dan disisi lain dapat merugikan sistem tubuh, seperti menimbulkan penyakit.

Berdasarkan pengolahan data yang telah dilakukan, jumlah sampel yang diteliti adalah 89 orang yang mewakili tiap kelas IX. Dengan jumlah soal sebanyak 25 nomor yang terdiri atas 16 jumlah soal (-) negatif dan 9 jumlah soal (+). Skor tertinggi yang diperoleh peserta didik dari keseluruhan soal yaitu 85 sedangkan skor

terendah 51 dan soal nomor 5 memiliki nilai yang sangat tinggi dibandingkan 24 soal lainnya dengan jumlah 291. Dari data pengolahan statistik deskriptif maka peneliti dapat menyimpulkan bahwa stres pada peserta didik MTs Negeri Model Makassar berada pada kategori *tinggi* berdasarkan dari nilai rata-rata yang diperoleh yakni 68,11.

Pada variabel stres terdapat sepuluh indikator yang diamati oleh peneliti. Indikator pertama yaitu kemampuan menerima pelajaran, pada indikator ini memuat sulit memahami materi pelajaran fisika dan mampu memahami materi pembelajaran fisika dengan cepat. Pada indikator ini diperoleh nilai rata-rata 7,69 % dari nilai rata-rata secara keseluruhan sehingga dapat dikatakan bahwa stres pada peserta didik tergolong kurang. Hal ini disebabkan karena peserta didik tidak mampu menerima pelajaran.

Indikator kedua yaitu kemampuan mengerjakan soal, pada indikator ini memuat mampu menyelesaikan soal-soal fisika yang di berikan oleh guru dan tidak mampu menyelesaikan soal-soal fisika yang di berikan oleh guru. Pada indikator ini diperoleh nilai rata-rata 8,48% dari nilai rata-rata secara keseluruhan sehingga dapat dikatakan pencapaian pada indikator ini kurang. Hal ini disebabkan karena masih banyak peserta didik yang belum mampu menyelesaikan soal-soal fisika yang di berikan oleh guru.

Indikator ketiga yaitu kemampuan dalam berpikir, pada indikator ini memuat tidak mampu menalar konsep fisika yang terdapat dalam materi gerak lurus berubah beraturan dan merasara pusing jika dimintai pendapat oleh guru tentang fisika. Pada indikator ini diperoleh nilai rata-rata 7,95% dari nilai rata-rata secara keseluruhan sehingga dapat dikatakan pencapaian pada indikator ini kurang. Hal ini

disebabkan karena masih banyak peserta didik tidak mampu menalar konsep fisika.

Indikator keempat yaitu kemampuan mengerjakan tugas mandiri, pada indikator ini memuat tugas sulit dari guru fisika kepada siswa dan stres jika dihadapkan dengan tugas-tugas fisika. Pada indikator ini diperoleh nilai rata-rata 8,37 % dari nilai rata-rata secara keseluruhan sehingga dapat dikatakan pencapaian pada indikator ini kurang. Hal ini disebabkan karena peserta didik lebih memilih tidak mengerjakan tugas yang sulit dari guru fisika.

Indikator kelima yaitu kemampuan mengerjakan tugas kelompok, pada indikator ini memuat merasa minder saat mengerjakan tugas fisika secara berkelompok dan senang mengutarakan pendapat ketika mengerjakan tugas fisika secara berkelompok. Pada indikator ini diperoleh nilai rata-rata 8,17 % dari nilai rata-rata secara keseluruhan sehingga dapat dikatakan pencapaian pada indikator ini kurang. Hal ini disebabkan karena peserta didik tidak mampu mengerjakan tugas fisika secara berkelompok.

Indikator keenam yaitu kepercayaan diri, pada indikator ini memuat merasa tidak percaya didik, merasa minder dan kondisi tubuh yang kurang fit, tetap mampu untuk belajar fisika. Pada indikator ini diperoleh nilai rata-rata 12,76 % dari nilai rata-rata secara keseluruhan sehingga dapat dikatakan pencapaian pada indikator ini tinggi. Hal ini disebabkan karena peserta didik merasa percaya diri ketika dekat dengan teman yang lebih pintar dalam fisika.

Indikator ketujuh yaitu kemampuan mengontrol emosi diri, pada indikator ini memuat cepat merasa tersinggung apabila ditegur, mampu mengontrol emosi dan senang bercanda dengan teman-teman. Pada indikator ini diperoleh nilai rata-rata 11,37 % dari nilai rata-rata secara keseluruhan sehingga dapat dikatakan pencapaian pada indikator ini tinggi. Hal ini disebabkan karena peserta didik mampu mengontrol emosi ketika diskusi fisika.

Indikator kedelapan yaitu kemampuan menghadapi kenyataan hidup, pada indikator ini memuat selalu mengiginkan hidupnya berjalan dengan lancar, ingin yang terbaik dan mampu menerima kenyataan hidup. Pada indikator ini diperoleh nilai rata-rata 10,76% dari nilai rata-rata secara keseluruhan sehingga dapat dikatakan bahwa pencapaian pada indikator ini tinggi. Hal ini disebabkan peserta didik mampu mempelajari fisika.

Indikator kesembilan yaitu kemampuan belajar di lingkungan Rumah, pada indikator ini memuat tidak menyukai keramaian, senang mempunyai banyak teman dan terganggu apabila mendengar suara musik yang keras saat belajar fisika. Pada indikator ini diperoleh nilai rata-rata 11,77 % nilai rata-rata secara keseluruhan sehingga dapat dikatakan bahwa pencapaian pada indikator ini tinggi. Hal ini disebabkan peserta didik mempunyai banyak teman belajar fisika di lingkungan Rumah.

Indikator kesepuluh yaitu kemampuan belajar di lingkungan Sekolah, pada indikator ini memuat kondisi laboratorium yang kurang memadai, ruangan kelas kotor dan keramaian tidak membuat proses pembelajaran fisika berhenti. Pada indikator ini diperoleh nilai rata-rata 12,64 % dari nilai rata-rata secara keseluruhan sehingga dapat dikatakan bahwa pencapaian pada indikator ini tinggi. Hal ini disebabkan karena dekatnya dengan keramaian tidak membuat proses pembelajaran fisika berhenti.

Berdasarkan uraian diatas menunjukkan bahwa Peserta Didik MTs Negeri Model Makassar rata-rata memiliki stres saat belajar fisika yang tinggi dengan nilai rata-rata 68,11 untuk semua indikator dari 89 Peserta Didik.

Sedangkan pengujian normalitas pertama dengan taraf signifikan yang ditetapkan adalah $\alpha = 0,05$ berdasarkan hasil pengolahan dengan *SPSS* maka diperoleh *sign* adalah 0,673 dengan demikian dapat disimpulkan bahwa data stres

peserta didik berdistribusi normal karena nilai *sign* lebih besar dari α atau ($0,673 > 0,05$).

2. Gangguan Insomnia

Gangguan insomnia adalah persepsi dimana seseorang merasa tidak cukup tidur atau kualitas tidur yang buruk, stres menyebabkan beberapa otot mengalami ketegangan sehingga mengaktifkan sistem saraf simpatis. Sehingga seseorang dapat santai dan seterusnya tidak dapat memunculkan rasa kantuk.

Berdasarkan jumlah soal sebanyak 25 nomor yang terdiri atas 14 jumlah soal (-) negatif dan 11 jumlah soal (+). Skor tertinggi yang diperoleh peserta didik dari keseluruhan soal yaitu 79 sedangkan skor terendah 51. Dari hasil analisis data dengan menggunakan statistik deskriptif dan berdasarkan nilai hasil perhitungan rata-rata (Mean) dari data yang telah disajikan, maka penulis bisa mengambil kesimpulan bahwa gangguan insomnia pada peserta didik MTs Negeri Model Makassar berada pada kategori *tinggi* dengan nilai 65.

Pada variabel gangguan insomnia terdapat enam indikator yang diamati oleh peneliti. Pada indikator pertama yaitu pengaruh keramaian, pada indikator ini memenuhi tidur terganggu, sering terbangun apabila teringat dengan tugas fisika, tugas fisika yang belum diselesaikan dan tertidur apabila terlalu lama belajar fisika. Pada indikator ini diperoleh nilai rata-rata 14,98 % dari nilai rata-rata secara keseluruhan sehingga dapat dikatakan bahwa pada indikator keramaian tergolong kurang. Hal ini disebabkan karena peserta didik merasa terganggu dan sering terbangun apabila teringat dengan tugas fisika yang belum diselesaikannya.

Indikator kedua yaitu pengaruh cuaca, pada indikator ini memenuhi gelisah tidur apabila tugas fisika belum diselesaikan, tertidur nyenyak, malas belajar fisika dan jika hujan di malam hari maka tidur terasa nyenyak meskipun besoknya akan ulangan fisika. Pada indikator ini diperoleh nilai rata-rata 14,65 % dari nilai rata-rata secara keseluruhan sehingga dapat dikatakan bahwa pada indikator cuaca tergolong kurang. Hal ini disebabkan karena peserta didik gelisah untuk tidur apabila cuaca buruk dan tugas fisika belum diselesaikan.

Indikator ketiga yaitu pengaruh aktifitas, pada indikator ini memuat kegiatan yang padat sehingga belajar fisika berkurang, tertidur lelap akibat kelelahan belajar fisika, memanfaatkan waktu tidur, sering tertidur larut malam dan aktif berorganisasi sehingga lupa belajar fisika. Pada indikator ini diperoleh nilai rata-rata 22,98 % dari nilai rata-rata secara keseluruhan sehingga dapat dikatakan bahwa pencapaian pada indikator ini lebih tinggi dari indikator yang lain. Hal ini disebabkan karena peserta didik memanfaatkan waktu tidur untuk menyelesaikan tugas fisika.

Indikator keempat yaitu pengaruh penyakit, pada indikator ini memuat penyakit asma sehingga susah berpikir, merasa ngantuk apabila belajar fisika, saat sakit panas masih bisa belajar fisika dan tidur tidak terganggu walaupun banyak tugas fisika. Pada indikator ini diperoleh nilai rata-rata 19,76 % dari nilai rata-rata secara keseluruhan sehingga dapat dikatakan bahwa pencapaian pada indikator ini tinggi. Hal ini disebabkan karena saat peserta didik sakit panas masih bisa belajar fisika.

Indikator kelima yaitu pengaruh depresi, pada indikator ini memuat beban pikiran dengan tugas fisika, belajar fisika tetap berjalan dengan baik, gelisah menghadapi ulangan fisika dan banyak pikiran dari Sekolah. Pada indikator ini diperoleh nilai rata-rata 16,11 % dari nilai rata-rata secara keseluruhan sehingga dapat dikatakan bahwa pencapaian pada indikator ini tinggi. Hal ini disebabkan karena peserta didik tetap belajar fisika dengan baik meskipun banyak beban pikiran .

Indikator keenam yaitu pengaruh mengonsumsi obat-obatan, pada indikator ini memuat sering mengonsumsi suplemen vitamin yang mengakibatkan susah tidur, tidur terasa lelap dan konsentrasi belajar fisika dan pikiran tenang apabila tidak

mengonsumsi obat-obatan. Pada indikator ini diperoleh nilai rata-rata 11,49 % dari nilai rata-rata secara keseluruhan sehingga dapat dikatakan bahwa pencapaian pada indikator ini lebih rendah dari indikator yang lain. Hal ini disebabkan peserta didik sering mengonsumsi suplemen vitamin yang mengakibatkan susah tidur dan konsentrasi belajar fisika berkurang.

Pengujian normalitas dilakukan pada gangguan insomnia peserta didik. Taraf signifikan yang ditetapkan adalah $\alpha = 0,05$. Berdasarkan hasil pengolahan dengan *SPSS* maka diperoleh *sign* adalah 0,747 dengan demikian dapat disimpulkan bahwa data gangguan insomnia peserta didik berdistribusi normal karena nilai *sign* lebih besar dari α atau ($0,747 > 0,05$).

3. Hasil Belajar Mata Pelajaran Fisika

Hasil belajar fisika merupakan suatu yang dicapai melalui proses belajar fisika. Baik tidaknya hasil belajar yang dicapai seseorang tergantung pada proses belajar itu sendiri.

Sementara itu, berdasarkan hasil analisis data dengan menggunakan statistik deskriptif dan berdasarkan nilai hasil perhitungan rata-rata (Mean) dari data yang telah disajikan, maka penulis bisa mengambil kesimpulan bahwa hasil belajar Mata Pelajaran Fisika pada peserta didik MTs Negeri Model Makassar berada pada kategori *tinggi* dengan nilai 85,82. Hal ini dikarenakan jumlah nilai keseluruhan hasil belajar fisika yang diperoleh peserta didik mendapat nilai tinggi dibagi dengan jumlah peserta didik yang diteliti.

Pengujian normalitas ketiga dilakukan pada hasil belajar . Taraf signifikan yang ditetapkan adalah $\alpha = 0,05$. Berdasarkan hasil pengolahan dengan SPSS maka diperoleh *sign* adalah 0,014 dengan demikian dapat disimpulkan bahwa data hasil belajar berdistribusi normal karena nilai *sign* lebih besar dari α atau ($0,014 > 0,05$).

4. Hubungan Stres Pada Peserta Didik Terhadap Hasil Belajar Mata Pelajaran Fisika

Berdasarkan analisis data dengan menggunakan statistik inferensial, di peroleh r_{hitung} adalah 0,984 data tersebut menginformasikan bahwa kedua variabel ini memiliki hubungan yang sangat kuat. Setelah r_{hitung} di peroleh, peneliti membandingkan antara r_{hitung} dan r_{tabel} untuk menguji hipotesis dengan taraf signifikan yang digunakan adalah 5%, ternyata data yang diperoleh r_{hitung} lebih besar di bandingkan dengan r_{tabel} , dimana r_{tabel} yang diperoleh adalah 0,320. Dengan demikian peneliti dapat menyimpulkan bahwa *Terdapat Hubungan Yang Positif dan Signifikan Antara Stres pada Peserta Didik terhadap Hasil Belajar Mata Pelajaran Fisika MTs Negeri Model Makassar*. Dengan kata lain H_{a1} diterima.

Hal ini juga dilihat dari kontribusi variabel dependennya yang sangat besar yakni sebesar 96,8%, yang berarti kontribusi variabel faktor stres sangat besar terhadap hasil belajar peserta didik MTs Negeri Model Makassar, selebihnya 32% dipengaruhi oleh faktor-faktor lain. Di antaranya pengaruh lingkungan, teman sebaya, minat belajar dan motipasi.

5. Hubungan Gangguan Insomnia Peserta Didik Terhadap Hasil Belajar Mata Pelajaran Fisika

Berdasarkan analisis data dengan menggunakan statistik inferensial diperoleh data untuk r_{hitung} adalah 0,988, yang berarti kedua variabel ini memiliki hubungan yang sangat kuat. Selanjutnya dengan taraf signifikan yang sama yakni 5 % dapat diketahui bahwa R hitung lebih besar dibandingkan dengan R tabel (0,988 0,320) yang mana hal ini bertujuan untuk pengujian hipotesis. Dengan demikian dapat disimpulkan bahwa terdapat hubungan yang positif dan signifikan antara gangguan insomnia peserta didik terhadap hasil belajar Mata Pelajaran Fisika MTs Negeri Model Makassar. Artinya H_{a2} diterima dan H_{o2} ditolak.

Teori Skinner yang beranggapan bahwa manusia mampu melakukan tindakan-tindakan atas inisiatif sendiri dalam lingkungannya, bukan sebagai objek dan relatif pasif (Andi, 2003: 85).

Hal ini juga dilihat dari kontribusi variabel dependennya yang sangat besar yakni sebesar 97,6%, yang berarti kontribusi variabel hubungan gangguan insomnia peserta didik terhadap hasil belajar Mata Pelajaran Fisika MTs Negeri Model Makassar, dan selebihnya 3.2% dipengaruhi oleh faktor-faktor lain. Diantaranya adalah pengaruh lingkungan, teman sebaya, minat belajar dan motivasi.

6. Hubungan Stres dan Gangguan Insomnia Pada Peserta Didik dalam Mata Pelajaran Fisika

Dengan analisis data yang sama yakni statistik inferensial, peneliti memperoleh data untuk r_{hitung} yaitu 0,983, hal ini berarti kemampuan mengenali stres dan gangguan insomnia peserta didik dalam Mata Pelajaran Fisika memiliki hubungan yang kuat. Kemudian untuk menguji hipotesis peneliti membandingkan antara r_{hitung} dan r_{tabel} . Dengan taraf signifikansi 5% peneliti memperoleh nilai r_{tabel} yaitu 0,3205.

Dengan demikian peneliti dapat menyimpulkan bahwa terdapat hubungan yang positif dan signifikan antara hubungan stres dan gangguan insomnia peserta didik dalam Mata Pelajaran Fisika MTs Negeri Model Makassar.

Hal ini juga dilihat dari kontribusi variabel dependennya yang sangat besar yakni sebesar 96,6%, yang berarti salah satu variabel yang dapat mendukung kemampuan mengelola stres, dan selebihnya 1,6% dipengaruhi oleh faktor-faktor lain. Di antaranya pengaruh lingkungan, teman sebaya, minat belajar dan motivasi.

7. Hubungan Antara Stres dan Gangguan Insomnia Peserta Didik terhadap Hasil Belajar Mata Pelajaran Fisika

Berdasarkan analisis data dengan menggunakan analisis statistik inferensial yaitu produk moment berganda diperoleh r_{hitung} yaitu 0,982 yang menandakan ketiga variabel ini memiliki hubungan yang sangat kuat. Data yang diperoleh tersebut hanya berlaku untuk sampel yang diteliti, kemudian peneliti melakukan uji signifikan untuk memberlakukan nilai korelasi ke semua populasi yang mana diperoleh data $F_{hitung} 116,229$. Setelah diperoleh data tersebut, peneliti melakukan uji hipotesis dengan membandingkan F_{hitung} dan F_{tabel} . Dengan menggunakan dk pembilang = 2 dan taraf kesalahan 5% peneliti memperoleh nilai $F_{tabel} 3,25$. Dengan demikian diperoleh nilai $F_{hitung} > F_{tabel}$, yang berarti H_0 diterima, dengan kata lain terdapat hubungan yang positif dan signifikan antara hubungan yang positif dan signifikan antara stres dan gangguan insomnia peserta didik terhadap hasil belajar Mata Pelajaran Fisika MTs Negeri Model Makassar.

BAB V

PENUTUP

A. Kesimpulan

Berdasarkan pengolahan data yang telah dilakukan, maka peneliti dapat menarik kesimpulan sebagai berikut:

1. Stres pada peserta didik MTs Negeri Model Makassar berada pada kategori *tinggi* berdasarkan dari nilai rata-rata statistik deskriptif yang diperoleh yakni 68,11. Hal ini dikarenakan hanya 2 indikator yang menyumbangkan nilai stres yang tinggi, skor jawaban yang diperoleh peserta didik pada indikator kisi-kisi angket, kepercayaan diri dan kemampuan belajar di lingkungan Sekolah adalah indikator yang paling dominan dalam penelitian ini, rata-rata peserta didik memperoleh jawaban tinggi diantara semua indikator.
2. Gangguan insomnia pada diri peserta didik dalam mempelajari Fisika MTs Negeri Model Makassar berada pada kategori *tinggi* berdasarkan dari nilai hasil perhitungan rata-rata (Mean) yakni 65. Hal ini dikarenakan hanya 2 indikator yang menyumbangkan nilai insomnia yang tinggi, skor jawaban yang diperoleh peserta didik pada indikator kisi-kisi angket, pengaruh aktifitas dan pengaruh penyakit adalah indikator yang paling dominan dalam penelitian ini, rata-rata peserta didik memperoleh jawaban tinggi diantara semua indikator.
3. Hasil belajar pada peserta didik dalam mempelajari fisika MTs Negeri Model Makassar berada pada kategori *tinggi* yaitu 85,82, berdasarkan dari nilai hasil perhitungan rata-rata (Mean). Hal ini dikarenakan jumlah nilai keseluruhan

hasil belajar fisika yang diperoleh peserta didik mendapat nilai tinggi dibagi dengan jumlah peserta didik yang diteliti.

4. Terdapat hubungan antara stres pada peserta didik terhadap hasil belajar Mata Pelajaran Fisika MTs Negeri Model Makassar, dimana nilai r_{hitung} yang diperoleh yaitu $0,984$ dan nilai korelasi yang diperoleh dapat diberlakukan untuk semua populasi. Hal ini dikarenakan hanya 2 indikator yang menyumbangkan nilai stres yang tinggi, stres pada peserta didik memiliki nilai tinggi dilihat dari indikator kisi-kisi angket kepercayaan diri dan kemampuan belajar di lingkungan Sekolah sehingga berpengaruh pada hasil belajar fisika peserta didik.
5. Terdapat hubungan antara gangguan insomnia pada peserta didik terhadap hasil belajar mata pelajaran fisika MTs Negeri Model Makassar, dimana nilai r_{hitung} yang diperoleh yaitu $0,988$, dan nilai korelasi yang diperoleh dapat diberlakukan untuk semua populasi. Hal ini dikarenakan gangguan insomnia pada peserta didik memiliki nilai tinggi dilihat dari indikator kisi-kisi angket pengaruh aktifitas dan pengaruh penyakit sehingga berpengaruh pada hasil belajar fisika peserta didik.
6. Terdapat hubungan antara stres dan gangguan insomnia pada peserta didik dalam mempelajari fisika MTs Negeri Model Makassar, dimana nilai yang r_{hitung} yang diperoleh yaitu $0,983$, dan nilai korelasi yang diperoleh dapat diberlakukan untuk semua populasi. Hal ini dikarenakan stres pada peserta didik memiliki nilai tinggi dilihat dari indikator kisi-kisi angket kepercayaan diri dan kemampuan belajar di lingkungan Sekolah dan gangguan insomnia pada peserta didik juga memiliki nilai tinggi dilihat dari indikator kisi-kisi

angket pengaruh aktifitas dan pengaruh penyakit sehingga berpengaruh pada hasil belajar fisika peserta didik.

7. Terdapat hubungan yang signifikan antara stres dan gangguan insomnia pada peserta didik terhadap hasil belajar fisika MTs Negeri Model Makassar, dimana nilai r_{hitung} yang diperoleh yaitu $0,982$ yang menggambarkan hubungan antara stres dan gangguan insomnia pada peserta didik terhadap hasil belajar fisika, dan nilai korelasi yang diperoleh dapat diberlakukan untuk semua populasi.

B. Implikasi Penelitian

Berdasarkan penelitian yang telah dilakukan, maka dapat disarankan beberapa hal sebagai berikut :

1. Dalam pengumpulan data penelitian seharusnya lebih teliti, dan lebih bersabar.
2. Dalam memperoleh data yang akurat, haruslah digunakan metode, strategi dan teknik penelitian yang ilmiah dan berlandaskan landasan teori-teori yang ada.
3. Dalam penelitian untuk memperoleh data, penelitian harus lebih bersikap ilmiah, objektif, dan apa adanya, sesuai data lapangan yang ada.
4. Dalam pengumpulan data penelitian, peneliti harus bekerja sama dengan pihak-pihak tertentu yang sesuai dengan sasaran penelitian.

DAFTAR PUSTAKA

- Abdurrahman, Mulyono. *Pendidikan bagi Anak Berkesulitan Belajar*. Jakarta: Rineka Cipta, 2003.
- Ahmadi, Abu & Widodo Supriyono. *Psikologi Belajar*. Jakarta: Rineka Cipta, 1991.
- Atkinson, Rita L, dkk. *Pengantar Psikologi*. Jakarta: Erlangga, 1983.
- Arikunto, Suharsimi. *Menejemen Penelitian*; Jakarta: Rineka Cipta, 2010.
- Al-Uqshari, Yusuf. *Percaya Diri Pasti*. Jakarta: Gema Insani, 2001.
- Brazelton, T. Berry dan Joshua. *Disiplin Anak*. Jakarta: PT. Bhuana Ilmu Populer Kelompok Gramedia, 2002.
- Damanik, E. *Pengaruh Dukungan Sosial Teman Sebaya terhadap Stres Akademik (Studi pada Anak Kost Siswa SMK Farmasi Yamasi Makassar*. Makassar :Fakultas Psikologi UNM, 2005.
- Encarta Online Encyclopedia. *Stres(Physicologi)*. <http://Encarta.mns.com>. 2007-2012. *Microsoft Corporation (Online)*. Diakses 17 Juni 2013.
- Hasanat, N.U, Subandi. *Pengembangan Alat Kepekaan terhadap Humor*, *Journal Psikologi*. Vol.1 Hal 17-25, 1998.
- Hasbullah. 2008. *Dasar-Dasar Ilmu pendidikan*. Jakarta: PT. Raja Grafindo Persada.
- Haryono, Rudy. *Mengatasi Rasa Cemas*. Jawa Timur: Putra Pelajar, 2000.
- <http://tips-tutorial.com/tips-mengatasi-gangguan-insomnia/>. pada 20 April 2013.
- <http://ibad.bebasbelanja.com/mengatasi-insomnia-akibat-stres.html>. pada 15 Mei 2013.
- <http://liberary.usu.ac.id/download/fk/bedah-iskandar%20japardi12.pdf>. 10 Juni 2013.
- <http://iwak-pithik.blogspot.com/2013/03/faktor-penyebab-insomnia.html>. 06 Juli 2013

- Hawari, Dadang. *Manajemen Stres, Cemas dan depresi*. Jakarta : Fakultas Kedokteran UI, 2001.
- Irma. *Hubungan antara Manajemen Waktu dengan Stres Akademik pada Mahasiswa di Makassar (Ringkasan Skripsi)*. Makassar : Fakultas Psikologi UNM, 2005.
- Kurnia, F. *Dukungan Sosial, Kepercayaan Diri, Lama Kerja, dan Stres Kerja Guru SD di Kotamadya Yogyakarta*. Yogyakarta : Fakultas Psikologi UGM, 2005.
- Putra, Sitiatava Rizema. *Tips Sehat dengan Pola Tidur Cepat dan Cerdas*. Jogjakarta: Buku Biru, 2011.
- Rakhmat, Jalaluddin. *Psikologi Komunikasi*. Bandung: PT. Remaja Rosdakarya, 2007.
- Rawi, Syam. *Living with Stres*. Singapore : Times Books International, 1985.
- Sarwono, Sarlito Wirawan. *Pengantar Umum Psikologi*. Jakarta: N.V. Bulan Bintang, 1982.
- Satori, Djam'an. *Profesi Keguruan*. Jakarta : Universitas Terbuka, 2007.
- Soekanto, Soerjono. *Sosiologi Suatu Pengantar*. Jakarta: PT. Raja Grafindo Persada. 2001.
- Surya, Hendra. *Percaya Diri itu Penting*. Jakarta: PT. Elex Media Komputindo. 2007.
- Sudjana, Nana. *Metode Statistika*. Edisi I; Bandung: Tarsito, 2005.
- Sugiyono. *Metode Penelitian Pendidikan Edisi Revisi Cetakan Ke-17*. Bandung: Alfabeta. 2013.
- Sugiyono. *Statistika Untuk Penelitian*. Bandung: Alfabeta. 2012.
- Sunaryo. *Psikologi untuk Keperawatan*. Jakarta: EGC. 2004.
- Sunaryo. *Psikologi untuk Keperawatan*. Jakarta : Buku Kedokteran, 2009.

Lampiran 1

Kisi-kisi Angket

Tingkat Stres

Sub Variabel	Indicator	Deskriptif	No	Jenis Soal
Stes belajar.	Kemampuan menerima pelajaran.	- Merasa sulit dalam memahami materi pelajaran fisika.	8	-
		- Mampu memahami materi pembelajaran fisika dengan cepat.	18	+
	Kemampuan mengerjakan soal.	- Mampu menyelesaikan soal-soal fisika dengan baik dan benar.	13	+
		- Tidak mampu menyelesaikan soal- soal fisika yang di berikanoleh Guru.	7	-
	Kemampuan dalam berpikir.	- Tidak mampu menalarkan konsep fisika yang terdapat dalam materi gerak lurus berubah beraturan.	9	-
		- Merasa pusing jika dimintai pendapat oleh guru tentang fisika.	19	-
Stres dalam Mengerjakan tugas.	Kemampuan mengerjakan tugas mandiri.	- Jika mendapat tugas yang sulit dari guru Fisika, lebih memilih tidak mengerjakannya.	10	-
		- Sering stres jika dihadapkan dengan tugas-tugas fisika.	6	-
	kemampuan mengerjakan tugas kelompok.	- Merasa minder saat mengerjakan tugas fisika secara berkelompok.	11	-
		- Senang mengutarakan pendapat ketika mengerjakan tugas fisika secara berkelompok.	20	+
Mengatur Diri.	Kepercayaan diri.	- Merasa tidak percaya diri, ketika dekat dengan teman yang lebih pintar dalam fisika.	25	-
		- Dalam kondisi tubuh yang kurang fit, tetap mampu untuk belajar fisika.	12	+
	Mampu	- Memiliki cacat fisik, sehingga selalu merasa minder dengan teman-taman.	5	-
		- Mampu mengontrol emosi ketika diskusi	21	+

	mengontrol emosi diri.	fisika dalam kelas.		
		- Cepat merasa tersinggung apabila di tegur oleh teman sekelas.	23	-
		- Senang bercanda dengan teman-teman ketika merasa marah.	24	+
Dalam realisasi hidup.	Kemampuan menghadapi kenyataan hidup.	- Selalu menginginkan hidupnya berjalan dengan lancar, walaupun kenyataannya sering mengalami kendala hidup.	22	-
		- Merasa ingin yang terbaik, walaupun memiliki kekurangan.	4	-
		- Mampu menerima kenyataan hidup, walaupun itu tidak sesuai dengan apa yang diharapkan.	1	+
Stres terhadap lingkungan	Kemampuan belajar di lingkungan rumah	- Terganggu apa bila mendengar suara musik yang keras saat belajar fisika.	17	-
		- Merasa senang karena mempunyai banyak teman belajar fisika.	14	+
		- Tidak menyukai keramaian di sekitar rumah saat belajar fisika.	3	-
	Kemampuan belajar di lingkungan sekolah	- Meski dekat dengan pusat keramaian tidak membuat proses pembelajaran fisika berhenti.	16	+
		- Kondisi laboratorium yang kurang memadai membuat pelaksanaan praktikum fisika tertinggal.	15	-
		- Meskipun ruangnya kotor , proses belajar fisika tetap berlangsung	2	-

Kisi-kisi angket Insomnia

Sub Variabel	Indikator	Deskriptif	No	Jenis Soal
Gangguan eksternal	Pengaruh keramaian	- Merasa tidurnya terganggu ketika banyak tugas fisika.	1	-
		- Tertidur nyenyak walaupun masih banyak tugas fisika yang belum diselesaikan.	9	+
		- Tertidur apabila terlalu lama belajar fisika.	23	+
		- Jika tertidur di depan TV, sering kali terbangun apabila teringat dengan tugas fisika.	8	-
	Pengaruh cuaca	- Merasa gelisah untuk tidur apabila cuaca buruk	10	-

		dan tugas fisika belum diselesaikan.		
		- Tertidur nyenyak apabila hujan deras walaupun tugas fisika belum diselesaikan.	7	+
		- Bila cuaca panas, maka malas untuk belajar fisika.	19	-
		- Jika hujan di malam hari maka tidur terasa nyenyak meskipun besoknya akan ulangan fisika.	25	+
		- Cuaca panas saat siang hari membuat konsentrasi belajar fisika berkurang.	24	-
	Pengaruh aktifitas	- Memiliki kegiatan yang padat sehingga waktu tidur dan belajar fisika berkurang.	11	-
		- Tertidur lelap akibat kelelahan setelah belajar fisika.	6	+
		- Saya memanfaatkan waktu tidur ku untuk menyelesaikan tugas fisika.	20	-
		- Ketika mengerjakan tugas fisika, saya sering tertidur larut malam.	12	+
		- Aktif dalam berorganisasi, membuat saya lupa untuk belajar fisika.	21	-
Gangguan Internal	Pengaruh penyakit	- Memiliki penyakit asma sehingga susah berpikir dalam mengerjakan soal-soal fisika.	22	-
		- Tidur tidak akan terganggu walau tugas belum diselesaikan.	13	+
		- Sering merasa mengantuk apabila belajar fisika.	5	-
		- Saatsakitpanas, tidursayatertagangu, namunmasihbisabelajarfisikadenganbaik.	14	+
	Pengaruh depresi	- Memiliki beban pikiran dengan tugas fisika yang banyak sehingga selalu muncul dalam pikiran walaupun dalam keadaan terbaring.	4	-
		- Walaupun susah tidur, belajar fisika tetap berlajan dengan baik.	15	+
		- Selalu gelisah dalam tidur ketika menghadapi ulangan fisika.	3	-
		- Banyak pikiran dari sekolah membuat tidur ku tidak nyaman.	16	-
	Pengaruh mengonsumsi obat-obatan	- Sering mengonsumsi suplemen vitamin yang mengakibatkan saya susah untuk tidur dan belajar fisika.	17	-
		- Jika minum obat tidur, maka tidur terasa lelap dan konsentrasi belajar fisika.	2	+
		- Pikiran tenang apabila tidak mengonsumsi obat-obatan.	18	+

LAPIRAN 2

NAMA :

KELAS :

HARI/TGL :

ALAMAT :

PETUNJUK PENGISIAN

1. Baca dan pahami baik-baik setiap pernyataan berikut kemudian jawablah semua pernyataan sesuai dengan keadaan dan perasaan anda yang sesungguhnya
2. Pilihlah salah satu jawaban dari empat jawaban yang tersedia. Untuk jawaban skala SS, S, KS, TS.

Keterangan:

SS : Bila anda merasa pernyataan yang diajukan Sangat Sesuai

S : Bila anda merasa pernyataan yang diajukan Sesuai

KS : Bila anda merasa pernyataan yang diajukan Kurang Sesuai

TS : Bila anda merasa pernyataan yang diajukan Tidak Sesuai

3. Berilah tanda silang (X) pada jawaban yang anda pilih
4. Dalam memberikan jawaban tidak ada yang benar atau yang salah. Usahakan memberikan jawaban yang sesuai dengan keadaan saudara dan jangan sampai ada yang terlewatkan.
5. Kerahasiaan dalam pengisian angket ini akan kami jaga
6. Atas partisipasi dan kesediaanya dalam pengisian angket ini kami ucapkan terimakasih

SELAMAT MENGERJAKAN !!!

ANGKET STRES

No	Pertanyaan	S	S	K	T
		S	S	S	S
1	Saya tetap bersemangat menjalani hidup walaupun memiliki banyak kekurangan.				
2	Saya tetap bisa konsentrasi belajar fisika, walaupun ruang kelas kotor.				
3	Saya tidak menyukai keramaian di sekitar rumah saat sedang belajar fisika.				
4	Saya ingin nilai fisika yang terbaik, walaupun memiliki kekurangan.				
5	Saya memiliki cacat fisik, sehingga selalu merasa minder dengan teman-teman.				
6	Saya sering stres jika dihadapkan dengan tugas-tugas fisika.				
7	Saya tidak mampu menyelesaikan soal-soal fisika yang di berikan oleh				

	Guru.				
8	Saya merasa sulit dalam memahami materi pelajaran fisika.				
9	Saya tidak mampu menalar konsep fisika yang terdapat dalam materi gerak lurus berubah beraturan.				
10	Jika mendapat tugas yang sulit dari guru Fisika, saya lebih memilih tidak mengerjakannya.				
11	Saya merasa minder saat mengerjakan tugas fisika secara berkelompok.				
12	Dalam kondisi tubuh yang kurang fit, saya tetap mampu untuk belajar fisika.				
13	Saya mampu menyelesaikan soal-soal fisika dengan baik dan benar				
14	Saya merasa senang karena mempunyai banyak teman belajar fisika.				
15	Kondisi laboratorium yang kurang memadai membuat pelaksanaan praktikum fisika tertinggal.				
16	Meski sekolah saya dekat dengan pusat keramaian tidak membuat proses pembelajaran fisika berhenti.				
17	Saya terganggu apabila mendengar suara music yang keras saat sedang belajar fisika.				
18	Saya mampu memahami materi pembelajaran fisika dengan cepat.				
19	Saya merasa pusing jika dimintai pendapat oleh guru tentang fisika.				
20	Saya senang mengutarakan pendapat ketika mengerjakan tugas fisika secara berkelompok.				
21	Saya mampu mengontrol emosi ketika diskusi fisika dalam kelas.				
22	Saya selalu menginginkan hidup berjalan dengan lancar, walaupun kenyataannya saya sering mengalami kendala hidup.				
23	Saya cepat merasa tersinggung apabila ditegur oleh teman sekelas.				
24	Saya senang bercanda dengan teman-teman ketika merasa marah.				
25	Saya merasa tidak percaya diri, ketika dekat dengan teman yang lebih pintar dalam fisika.				

ANGKET INSOMNIA

No	Pertanyaan	SS	S	KS	TS
1	Saya merasa tidur saya terganggu ketika banyak tugas fisika.				
2	Jika saya minum obat tidur, maka tidur terasa lelap dan konsentrasi belajar fisika .				
3	Saya selalu gelisah dalam tidur ketika menghadapi ulangan fisika.				
4	Saya memiliki beban pikiran dengan tugas fisika yang banyak sehingga selalu muncul dalam pikiran walaupun saya dalam keadaan terbaring.				
5	Saya sering merasa ngantuk apabila belajar fisika.				
6	Saya tertidur lelap akibat kelelahan setelah belajar fisika.				
7	Saya tertidur nyenyak apabila hujan deras walaupun tugas fisika belum diselesaikan.				
8	Jika tertidur di depan TV, saya sering kali terbangun apabila teringat dengan tugas fisika.				
9	Tertidur nyenyak walaupun masih banyak tugas fisika yang belum saya selesaikan.				
10	Merasa gelisah untuk tidur apabila cuaca buruk dan tugas fisika belum saya selesaikan.				
11	Saya memiliki kegiatan yang padat sehingga waktu tidur dan belajar fisika berkurang.				
12	Ketika mengerjakan tugas fisika, saya sering tertidur larut malam.				
13	Tidur saya tidak akan terganggu walau tugas belum diselesaikan.				
14	Saat sakit panas, tidur saya terganggu, namun masih bisa belajar fisika dengan baik.				
15	Walaupun saya susah tidur, belajar fisika tetap berjalan dengan baik.				
16	Masalah soal-soal fisika yang belum terselesaikan membuat tidurku tidak nyaman.				
17	Sering mengonsumsi suplemen vitamin yang mengakibatkan saya susah untuk tidur dan belajar fisika.				
18	Pikiran saya tenang apabila tidak mengonsumsi obat-obatan.				
19	Bila cuaca panas, saya malas untuk belajar fisika.				
20	Saya memanfaatkan waktu tidurku untuk menyelesaikan tugas fisika.				

21	Aktif dalam berorganisasi, membuat saya lupa untuk belajar fisika.				
22	Saya memiliki penyakit asma sehingga susah berpikir dalam mengerjakan soal-soal fisika.				
23	Saya tertidur apabila terlalu lama belajar fisika.				
24	Cuaca panas saat siang hari membuat konsentrasi belajar fisika saya berkurang.				
25	Jika hujan di malam hari tidurnya terasa nyenyak meskipun besoknya akan ulangan fisika.				

3. Lampiran Dokumentasi/foto









Hastika Nur, Lahir di Jeneponto pada tanggal 05 Juli 1992. Merupakan anak Pertama dari pasangan Sikki dan Hasnah. Memulai pendidikan formal di SD Ingpres 234 Gantarang Buleng 1998 dan tamat pada tahun 2004.

Pada tahun yang sama penulis melanjutkan pendidikan di SLTP Negeri 2 Kelara Kab. Jeneponto dan tamat pada tahun 2007. Pada tahun 2007 penulis melanjutkan pendidikan di SMA Negeri 1 Jeneponto, kemudian tamat pada tahun 2010. Pada tahun yang sama pula diterima pada Jurusan pendidikan fisika fakultas tarbiyah dan keguruan melalui penerimaan mahasiswa dengan jalur Seleksi Nasional Masuk Perguruan Negeri (SNPTN) di UIN Alauddin Makassar.

Semasa kuliah penulis banyak mendapatkan pengalaman yang berharga baik dari teman-teman maupun dari Dosen dan pernah bergabung di UKM Pramuka yang ada di kampus yaitu Racana Almaida sebagai anggota yang menjadi duta UIN Alauddin Makassar di acara Perkemahan Wirakarya Nasional SeIndonesia (PWNPTAIN) di Bengkulu. Keinginan terbesar dalam hidupnya adalah membahagiakan orang tua dengan melakukan yang terbaik hingga akhir hayatnya.