

**ETNOBOTANI TANAMAN PANGAN DI DESA MANURUNG
KECAMATAN MALILI KABUPATEN LUWU TIMUR**



Skripsi

Diajukan untuk Memenuhi Salah Satu Syarat Meraih Gelar Sarjana Sains
Jurusan Biologi pada Fakultas Sains dan Teknologi
UIN Alauddin Makassar

Oleh:

NURHAYATI RAJAB

NIM. 60300112047

**FAKULTAS SAINS DAN TEKNOLOGI
UIN ALAUDDIN MAKASSAR
2016**

PERNYATAAN KEASLIAN SKRIPSI


Mahasiswa yang bertanda tangan di bawah ini:

Nama : Nurhayati Rajab
NIM : 60300112047
Tempat/Tanggal Lahir : Alluka/28 Oktober 1994
Jur/Prodi : Biologi/S1
Fakultas : Sains dan Teknologi
Alamat : Jl. H. Nanro
Judul : Etnobotani Tanaman Pangan Di Desa Manurung
Kecamatan Malili Kabupaten Luwu Timur.

Menyatakan dengan sesungguhnya dan penuh kesadaran bahwa skripsi ini benar adalah hasil karya sendiri. Jika di kemudian hari terbukti bahwa ia merupakan duplikat, tiruan, plagiat, atau dibuat oleh orang lain, sebagian atau seluruhnya, maka skripsi dan gelar yang diperoleh karenanya batal demi hukum.

Makassar, 23 Agustus 2016

Penyusun,



Nurhayati Rajab




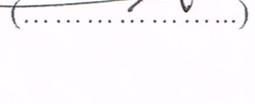
NIM: 60300112047

PENGESAHAN SKRIPSI

Skripsi yang berjudul, “Etnobotani Tanaman Pangan Di Desa Manurung Kecamatan Malili Kabupaten Luwu Timur”, yang disusun oleh Nurhayati Rajab, NIM: 60300112047, mahasiswa Jurusan Biologi pada Fakultas Sains dan Teknologi UIN Alauddin Makassar, telah diuji dan dipertahankan dalam sidang *munaqasyah* yang diselenggarakan pada hari Selasa, tanggal 23 Agustus 2016 M, bertepatan dengan 20 DzulQa’idah 1437 H, dinyatakan telah dapat diterima sebagai salah satu syarat untuk memperoleh gelar Sarjana dalam Ilmu Sains dan Teknologi, Jurusan Biologi (dengan beberapa perbaikan).

Makassar, 23 Agustus 2016 M.
20 DzulQa’idah 1437 H.

DEWAN PENGUJI:

Ketua	: Dr. Wasilah, S.T., M.T.	
Sekretaris	: Hasyimuddin, S.Si., M.Si.	
Munaqisy I	: Dr. Cut Muthiadin, S.Si., M.Si.	
Munaqisy II	: Ar. Syarif Hidayat, S.Si., M.Kes.	
Munaqisy III	: Dr. Hasyim Haddade, M.Ag.	
Pembimbing I	: Baiq Farhatul Wahidah, S.Si., M.Si.	
Pembimbing II	: Nurlailah Mappanganro, S.P., M.P.	

Diketahui oleh:

 Dekan Fakultas Sains dan Teknologi
UIN Alauddin Makassar,

 Prof. Dr. H. Arifuddin Ahmad, M.Ag.
NIP. 1691205 199303 1 001

KATA PENGANTAR

Alhamdulillah Puji dan Syukur penulis panjatkan kehadiran ALLAH SWT atas Rahmat dan Hidayah-Nya penulis dapat menyelesaikan penulisan skripsi ini dengan judul “*Etnobotani Tanaman Pangan Di Desa Manurung Kecamatan Malili Kabupaten Luwu Timur*”. Sebagai syarat untuk mendapatkan gelar sarjana pada Jurusan Biologi, Fakultas Sains dan Teknologi, UIN Alauddin Makassar. Shalawat dan salam tidak lupa penulis haturkan kepada Rasulullah Muhammad SAW, keluarga-Nya, sahabat-sahabat-Nya dan para pengikut-Nya yang setia sampai sekarang.

Penulis menyadari masih banyak kekurangan dalam menyusun skripsi ini. Namun dengan segala upaya, bantuan dan dorongan dari berbagai pihak, penulis dapat menyelesaikan skripsi ini dengan baik.

Terima kasih kepada Ayahanda yang tercinta Rajamuddin dan Ibunda yang tercinta Siti Ramlah yang telah melahirkan, merawat dan membesarkanku dengan penuh pengorbanan mulai dari buaian hingga saat ini dengan penuh kasih sayang dan kelembutan serta penuh kesabaran dan berdo'a yang tidak henti-hentinya demi keberhasilan penulis. Seluruh keluarga besarku dan saudara-saudara kandungku Nurhairil Rajab, Nurindasari Rajab, Rizki Dwi Yanti Rajab, dan Muh. Mufli Rajab yang tidak henti-hentinya memberikan semangat dan dorongan serta motivasi dalam penyelesaian skripsi ini.

Dalam kesempatan ini penulis menyampaikan terima kasih yang sebesar-besarnya kepada:

1. Prof. Dr. H. Musafir Pabbabari, M.Ag., selaku Rektor UIN Alauddin Makassar.
2. Prof. Dr. H. Arifuddin Ahmad, M.Ag., selaku Dekan Fakultas Sains dan Teknologi UIN Alauddin Makassar.
3. Dr. Mashuri Masri, S.Si., M.Kes., selaku Ketua Jurusan Biologi Fakultas Sains dan Teknologi UIN Alauddin Makassar periode 2015-2019.
4. Baiq Farhatul Wahidah, S.Si., M.Si., selaku Sekretaris dan Pembimbing I Jurusan Biologi Fakultas Sains dan Teknologi UIN Alauddin Makassar dan Nurlaila Mappanganro, S.P., M.P., selaku pembimbing II, terima kasih yang sebesar-besarnya atas segala arahan dan bimbingannya selama penyusunan skripsi.
5. Dr. Cut Muthiadin, S.Si., M.Si., Ar. Syarif Hidayat, S.Si., M.Kes., dan Dr. Hasyim Haddade, M.Ag., masing-masing selaku penguji I, II dan III, terima kasih yang sebesar-besarnya atas segala kritik, saran, dan arahan yang membangun selama penyusunan skripsi.
6. Para Bapak/Ibu Dosen dan Para Staf Jurusan Biologi Fakultas Sains dan Teknologi yang senantiasa membimbing dan mendidik di Fakultas Sains dan Teknologi.
7. Saudara seperjuangan Fatma, Rini, Eda, Irma, Saenab, Eliza, Riska, dan seluruh anggota dari persatuan biologi angkatan 2012 Ranvier yang tak tertuliskan inisialnya, yang telah melukiskan warna-warni di atas kanvas putih penulis

(kampus hijau) sehingga menjadikannya indah dan berkilau dalam gelapnya malam dikampus hijau, sama-sama dalam menelusuri praktikum yang penuh dengan cerita panjang.

8. Kakak-kakak keluarga besar Jurusan Biologi Fakultas Sains dan Teknologi Ang. 2005, 2006, 2007, 2008, 2009, 2010, dan 2011 yang telah banyak memberikan inspirasi dan motivasi. Terima kasih atas segala kenangan yang kalian berikan selama perkuliahan.
9. Kakak-kakak, teman-teman, dan adik-adik dari Himpunan Mahasiswa Jurusan Biologi, terima kasih atas segala motivasi, dan kebersamaannya selama ini.
10. Adik-adik keluarga besar Jurusan Biologi Fakultas Sains dan Teknologi Ang. 2013, 2014, dan 2015 yang telah banyak membantu penulis. Terima kasih atas segala bantuannya selama ini.
11. Teman-teman dan kakak-kakak UKM-KSR PMI unit 107 UIN Alauddin Makassar, terima kasih atas segala semangat dan motivasinya.
12. Teman-teman dan kakak-kakak HIMABIM (Himpunan Mahasiswa Bidikmisi) UIN Alauddin Makassar, terima kasih atas segala kenangan yang kalian berikan selama perkuliahan.
13. Teman-teman dan kakak-kakak UKM Olahraga UIN Alauddin Makassar, terima kasih atas segala dukungan dan bantuannya.
14. Bapak/Ibu, kakak-kakak dan adik-adik yang berada di Desa Manurung, terima kasih selama ini telah banyak membantu penulis dalam pengolahan data.


Kepada semua pihak yang tidak mampu penulis sebutkan karena sebuah keterbatasan, segenap kekurangan penulis hanya mampu menghaturkan do'a kepada Allah SWT semoga limpahan berkah dan iman mengiringi langkah mereka.

Sebagai penutup penulis menyadari masih terselib banyak kekurangan dalam penyelesaian skripsi ini, penulis senantiasa mengharapkan kritikan serta masukan yang sifatnya membangun wawasan dari penulis kepadanya, semoga Allah SWT senantiasa mencurahkan rahmat dan ridha kepada hamba-hamba-Nya, Amin Ya Robbal Alamiin.

Wassalamu 'alaikum wr.wb.

Makassar, 23 Agustus 2016

Penyusun,


Nurhayati Rajab

NIM: 60300112047

DAFTAR ISI

JUDUL	i
PERNYATAAN KEASLIAN SKRIPSI.....	ii
PENGESAHAN	iii
KATA PENGANTAR.....	iv
DAFTAR ISI.....	viii
DAFTAR TABEL	x
DAFTAR GAMBAR.....	xi
DAFTAR LAMPIRAN	xiv
ABSTRAK	xv
ABSTRACT	xvi
BAB I PENDAHULUAN.....	1-9
A. Latar Belakang	1
B. Rumusan Masalah	7
C. Ruang Lingkup Penelitian	7
D. Kajian Pustaka.....	7
E. Tujuan Penelitian.....	8
F. Kegunaan Penelitian.....	9
BAB II TINJAUAN TEORETIS	10-52
A. Ayat dan Hadis Tentang Tanaman Pangan	10
B. Tanaman Pangan Menurut Pandangan Islam	15
C. Tradisi Menurut Pandangan Islam	16
D. Tinjauan Umum Tentang Etnobotani	18
E. Tinjauan Umum Tentang Tanaman Pangan.....	22
F. Tinjauan Umum Tentang Kecamatan Malili.....	41
G. Metode Pengumpulan Data Penelitian Kualitatif.....	46
H. Pengolahan dan Analisis Data.....	50
I. Kerangka Pikir.....	52

BAB III	METODOLOGI PENELITIAN	53-56
	A. Jenis dan Lokasi Penelitian	53
	B. Pendekatan Penelitian.....	53
	C. Variabel Penelitian	53
	D. Definisi Operasional Variabel	54
	E. Metode Pengumpulan Data	54
	F. Instrumen Penelitian.....	55
	G. Prosedur Kerja.....	55
	H. Teknik Pengolahan dan Analisis Data.....	56
BAB IV	HASIL DAN PEMBAHASAN	57-160
	A. Hasil Penelitian.....	57
	B. Pembahasan	64
BAB V	KESIMPULAN DAN SARAN	161
	A. Kesimpulan.....	161
	B. Saran.....	161
	KEPUSTAKAAN	162
	LAMPIRAN-LAMPIRAN	170
	RIWAYAT HIDUP	288

DAFTAR TABEL

Tabel 2.1. Pengelompokan Tanaman Pangan	24
Tabel 2.2. Banyaknya Luas Panen, Produksi, dan Produktivitas dari desa atau kelurahan di Kecamatan Malili 2011	45
Tabel 4.1. Cara Memperoleh Tanaman Pangan di Desa Manurung Kecamatan Malili Kabupaten Luwu Timur	57
Tabel 4.2. Pemanfaatan dan Cara Mengolah Tanaman Pangan di Desa Manurung Kecamatan Malili Kabupaten Luwu Timur.....	59

DAFTAR GAMBAR

Gambar 2.1. Isi Sesaji yang Biasa Masyarakat Buat ketika Melakukan Berbagai Macam Kegiatan	21
Gambar 2.2. Tanaman Padi	26
Gambar 2.3. Tanaman Ubi Kayu.....	34
Gambar 2.4. Tanaman Sagu	39
Gambar 2.5. Peta Lokasi Penelitian Daerah Desa Manurung Kecamatan Malili Kabupaten Luwu Timur.....	42
Gambar 4.1. Diagram Cara Memperoleh Tanaman Pangan di Desa Manurung Kecamatan Malili Kabupaten Luwu Timur.....	58
Gambar 4.2. Diagram Pemanfaatan Tanaman Pangan di Desa Manurung Kecamatan Malili Kabupaten Luwu Timur.....	61
Gambar 4.3. Diagram Cara Mengolah Tanaman Pangan dari Segi Makanan Pokok di Desa Manurung Kecamatan Malili Kabupaten Luwu Timur.....	62
Gambar 4.4. Cara Mengolah Tanaman Pangan dari Segi Obat di Desa Manurung Kecamatan Malili Kabupaten Luwu Timur	62
Gambar 4.5. Cara Mengolah Tanaman Pangan dari Segi Bahan Kue di Desa Manurung Kecamatan Malili Kabupaten Luwu Timur	63
Gambar 4.6. Cara Mengolah Tanaman Pangan dari Segi Upacara Adat di Desa Manurung Kecamatan Malili Kabupaten Luwu Timur	63
Gambar 4.7. Cara Mengolah Tanaman Pangan dari Segi Kosmetik di Desa Manurung Kecamatan Malili Kabupaten Luwu Timur	64
Gambar 4.8. Obat Penyakit Cacar	73
Gambar 4.9. Obat Penyakit Panas Dalam	74
Gambar 4.10. Wajik (<i>Baje'</i>)	76
Gambar 4.11. Dodol	77
Gambar 4.12. <i>Sokko'</i>	78
Gambar 4.13. Khatam Al-qur'an (<i>Mappanre temme</i>) dan Pembacaan Barzanji	84
Gambar 4.14. <i>Mappacci</i>	87

Gambar 4.15. Sesaji untuk Membangun Rumah.....	91
Gambar 4.16. Membaca Do'a	93
Gambar 4.17. Makan <i>Sokko'</i>	94
Gambar 4.18. Makan (<i>Manre</i>).....	95
Gambar 4.19. <i>Pakkere'</i>	96
Gambar 4.20. Pemotongan Rambut	98
Gambar 4.21. Lulur	100
Gambar 4.22. Proses Pengolahan Obat Penyakit Cacar	104
Gambar 4.23. Proses Pengolahan Obat Penyakit Panas Dalam	105
Gambar 4.24. Proses Pengolahan <i>Baje'</i>	106
Gambar 4.25. Proses Pengolahan Dodol.....	108
Gambar 4.26. Mengukus Beras Ketan Menjadi <i>Sokko'</i>	110
Gambar 4.27. Beras dan Bahan Lain untuk Proses Kegiatan <i>Mappacci</i>	111
Gambar 4.28. <i>Manre Sokko'</i>	112
Gambar 4.29. Sangrai Beras untuk Lulur.....	114
Gambar 4.30. Sayur Kacang Hijau.....	119
Gambar 4.31. Kolak Kacang Hijau	120
Gambar 4.32. <i>Salonde</i>	121
Gambar 4.33. Proses Pengolahan Sayur Kacang Hijau.....	124
Gambar 4.34. Proses Pengolahan Kolak Kacang Hijau	125
Gambar 4.35. Proses Pengolahan <i>Salonde</i>	126
Gambar 4.36. <i>Salonde</i> untuk Membangun Rumah	128
Gambar 4.37. Sayur Lawar.....	132
Gambar 4.38. Ubi Masak	133
Gambar 4.39. Lemet (<i>Doko'doko'</i>)	134
Gambar 4.40. Proses Pengolahan Lawar.....	136
Gambar 4.41. Proses Pengolahan Ubi Masak	138
Gambar 4.42. Proses Pengolahan Lemet.....	139
Gambar 4.43. Dange.....	144
Gambar 4.44. Kapurung	145
Gambar 4.45. Obat untuk Penyakit Rematik.....	147
Gambar 4.46. Bagea	149
Gambar 4.47. Dadar Sagu	150
Gambar 4.48. Proses Pengolahan Dange.....	152
Gambar 4.49. Proses Pengolahan Kapurung.....	154
Gambar 4.50. Proses Pengolahan Obat Penyakit Rematik.....	155
Gambar 4.51. Proses Pengolahan Obat Penyakit Gatal-gatal	156

Gambar 4.52. Proses Pengolahan Bagea	158
Gambar 4.53. Proses Pengolahan Dadar Sagu	159

DAFTAR LAMPIRAN

1. Surat Permohonan Pengisian Kuesioner	171
2. Daftar Pertanyaan Kuesioner	172
3. Tabel Jawaban Hasil Pertanyaan Kuesioner Tanaman Pangan	179
4. Persentase Perhitungan Jumlah Jawaban Responden dari Hasil Kuesioner Tanaman Padi oleh Masyarakat di Desa Manurung Kecamatan Malili Kabupaten Luwu Timur	183
5. Persentase Perhitungan Jumlah Jawaban Responden dari Hasil Kuesioner Tanaman Padi untuk Tiap Rumusan Masalah oleh Masyarakat di Desa Manurung Kecamatan Malili Kabupaten Luwu Timur	193
6. Persentase Perhitungan Jumlah Jawaban Responden dari Hasil Kuesioner Tanaman Kacang Hijau oleh Masyarakat di Desa Manurung Kecamatan Malili Kabupaten Luwu Timur	202
7. Persentase Perhitungan Jumlah Jawaban Responden dari Hasil Kuesioner Tanaman Kacang Hijau untuk Tiap Rumusan Masalah oleh Masyarakat di Desa Manurung Kecamatan Malili Kabupaten Luwu Timur	212
8. Persentase Perhitungan Jumlah Jawaban Responden dari Hasil Kuesioner Tanaman Ubi Kayu oleh Masyarakat di Desa Manurung Kecamatan Malili Kabupaten Luwu Timur	221
9. Persentase Perhitungan Jumlah Jawaban Responden dari Hasil Kuesioner Tanaman Ubi Kayu untuk Tiap Rumusan Masalah oleh Masyarakat di Desa Manurung Kecamatan Malili Kabupaten Luwu Timur.....	231
10. Persentase Perhitungan Jumlah Jawaban Responden dari Hasil Kuesioner Tanaman Sagu oleh Masyarakat di Desa Manurung Kecamatan Malili Kabupaten Luwu Timur	240
11. Persentase Perhitungan Jumlah Jawaban Responden dari Hasil Kuesioner Tanaman Sagu untuk Tiap Rumusan Masalah oleh Masyarakat di Desa Manurung Kecamatan Malili Kabupaten Luwu Timur.....	250
12. Daftar Identitas Responden	259
13. Foto-Foto Penelitian.....	270
14. Pembagian Soal.....	281

ABSTRAK

Nama : Nurhayati Rajab
NIM : 60300112047
Judul Skripsi : “Etnobotani Tanaman Pangan di Desa Manurung Kecamatan Malili Kabupaten Luwu Timur”

Tanaman pangan merupakan suatu tanaman yang sangat penting dalam kehidupan masyarakat di Desa Manurung Kecamatan Malili Kabupaten Luwu Timur, sebagai masyarakat tradisional pemanfaatan tanaman pangan tidak hanya sebagai bahan makanan pokok. Penelitian ini dilakukan pada bulan april dan mei 2016 dan bertujuan untuk bagaimana masyarakat di Desa Manurung Kecamatan Malili Kabupaten Luwu Timur memanfaatkan tanaman pangan dalam kehidupan sehari-harinya. Metode pengumpulan data yaitu dengan menggunakan teknik wawancara dan kuesioner. selanjutnya dianalisis secara deskriptif. Hasil penelitian menunjukkan bahwa masyarakat di Desa Manurung Kecamatan Malili Kabupaten Luwu Timur menggunakan tanaman pangan selain sebagai bahan makanan pokok juga sebagai bahan obat tradisional, bahan untuk melaksanakan beberapa ritual adat, bahan kosmetik dan sebagai bahan pembuatan kue tradisional.

Kata kunci: Etnobotani, Tanaman Pangan, Kabupaten Luwu Timur

ABSTRACT

Name : Nurhayati Rajab
NIM : 60300112047
Essay title : “Ethnobotany Plant Food in The Manurung Village
Malili District Luwu Timur Regency”

Plant Food are important plant in daily life for people in Village, Malili District, Luwu Timur Regency, as traditional people, they utilize plant food not only for main food but also for other purposes especially for traditional medicine. This study was conducted in April and May 2016 and aimed to find out how people utilize rice in everyday life. This research used an interactive qualitative research by using data collection method: purposive sampling, interviews, and questionnaires. Data were descriptively analyzed based on purpose of research and will be presented in tables, video, photo or image. The results shows that people in the village have some ways in utilizing and processing plant food for some purposes such traditional medicine, cosmetics, ritual and traditional cake.

Keywords: Ethnobotany, Plant Food, Luwu Timur Regency.

BAB I

PENDAHULUAN

A. Latar Belakang

Indonesia merupakan negara yang kaya akan keanekaragaman hayati dan sering dimanfaatkan oleh manusia, jumlahnya tersebar di berbagai daerah di Indonesia. Keanekaragaman hayati merupakan keanekaragaman makhluk hidup yang menunjukkan keseluruhan variasi gen, spesies, dan ekosistem di suatu daerah. Jenis-jenis makhluk hidup yang biasa dimanfaatkan adalah tanaman. Pemanfaatan tanaman oleh manusia disebut etnobotani. Etnobotani adalah ilmu yang mempelajari hubungan langsung manusia dengan tumbuhan dalam kegiatan pemanfaatannya yang secara tradisional. Manusia telah lama memanfaatkan keanekaragaman hayati atau sumber daya alam yang ada disekelilingnya khususnya keanekaragaman tanaman pangan. Keanekaragaman tanaman pangan ini merupakan proses pemilihan pangan yang dikonsumsi dengan tidak tergantung kepada satu jenis pangan, tetapi terhadap bermacam-macam bahan pangan. Dalam sejarah perkembangan manusia, tumbuhan memiliki peranan yang sangat penting dalam perkembangan budaya masyarakat (Iskandar dan Budiawati, 2015).

Allah telah menciptakan bumi dengan segala kekayaannya, dan manusia dianjurkan untuk mencari penghidupan darinya. Manusia mendapatkan sumber penghidupan berupa makanan.

Dalam firman-Nya, Allah menjelaskan dalam QS Al-Mulk/67:15, yang berbunyi:

هُوَ الَّذِي جَعَلَ لَكُمْ الْأَرْضَ ذُلُولًا فَامْشُوا فِي مَنَاكِبِهَا وَكُلُوا مِنْ رِزْقِهِ ۗ
وَإِلَيْهِ النُّشُورُ ﴿١٥﴾

Terjemahnya:

“Dialah yang menjadikan bumi itu mudah bagi kamu, maka berjalanlah di segala penjurunya dan makanlah sebahagian dari rezki-Nya. Dan hanya kepada-Nya-lah kamu (kembali setelah) dibangkitkan” (Kementerian Agama RI, 2012).

Shihab mengatakan, kata *Dialah yang menjadikan*, yaitu kenyamanan hidup, *bumi itu*, yaitu yang kamu huni ini sehingga ia menjadi, *mudah*, yaitu mudah sekali untuk melakukan aneka aktivitas, baik berjalan, bertani, dan berniaga, *bagi kamu*, yaitu manusia, *maka*, yaitu silahkan kapan saja kamu mau, *berjalanlah di segala penjurunya*, yaitu jelajahilah di seluruh pelosoknya bahkan pegunungan-pengunungannya, *dan makanlah sebahagian dari rezki-Nya*, yaitu makan sebagian dari rezki-Nya sesuai kebutuhan dan mengabdikan kepada-Nya sebagai tanda syukur atas limpahan karunia-Nya itu, *dan hanya kepada-Nya-lah kamu (kembali setelah) dibangkitkan*, yaitu hanya kepada-Nya-lah kalian dibangkitkan untuk diberi balasan. Jadi, Bumi dimudahkan Allah untuk dihuni manusia, antara lain dengan menciptakannya berbentuk bulat, akan tetapi meskipun demikian ke manapun kakinya melangkah, ia mendapati bumi terhampar. Dimana-mana ia dapat

memperoleh sumber makanan atau rezki dan hanya kepada-Nya-lah manusia dibangkitkan untuk diberi balasan.

Peneliti mengatakan bahwa makna dari ayat di atas adalah Allah-lah yang menjadikan bumi menjadi mudah bagi kamu (manusia), maka manusia dianjurkan untuk berjalan keseluruh penjuru bumi untuk mencari makanan dan memakan sebagian dari rezki Allah dan manusia juga harus berusaha mencari rezki yang telah dijanjikan oleh Allah untuk bisa bertahan hidup. Hanya kepada Allah-lah kita akan kembali setelah dibangkitkan dari alam kubur.

Etnobotani juga merupakan suatu ilmu yang mempelajari tentang keterkaitan antara manusia dan tumbuhan. Etnobotani menjelaskan tentang pengetahuan masyarakat tradisional terhadap penggunaan tumbuhan dalam menunjang kehidupannya yang memiliki kaitan antara budaya dan kegunaan tumbuhan, bagaimana tumbuhan digunakan, dirawat dan dinilai memberikan manfaat untuk manusia, contohnya sebagai makanan, obat, kosmetik, pewarna, upacara adat, pakaian dan dalam kehidupan masyarakat sehari-hari. Salah satu pemanfaatan tanaman yaitu pemanfaatan pada tanaman pangan (Rizki, *et al.*, 2013).

Tanaman pangan merupakan segala sesuatu yang tumbuh, hidup, berbatang, berakar, berdaun, berbiji, berbuah, berbunga dan dapat dikonsumsi oleh manusia dalam kehidupan sehari-hari. Tanaman pangan sering dimanfaatkan oleh masyarakat, baik yang dikonsumsi sendiri maupun dijual untuk pendapatan rumah tangga. Masyarakat memanfaatkan tanaman pangan untuk memenuhi kebutuhannya dan telah dilakukan secara turun temurun hingga sekarang.

Diversifikasi pangan merupakan upaya peningkatan konsumsi aneka ragam pangan dengan prinsip gizi yang seimbang, sebagai pengurangan konsumsi beras yang dikompensasi oleh penambahan konsumsi bahan pangan non beras dan upaya menganeekaragamkan jenis pangan yang dikonsumsi, mencakup pangan sumber energi dan zat gizi, sehingga memenuhi kebutuhan akan pangan dan gizi sesuai dengan kecukupan baik ditinjau dari kuantitas maupun kualitasnya (Jafar, 2012).

Bahan pangan tradisional seperti sagu (*Metroxylon sago*) memiliki nilai gizi yang tidak kalah dengan sumber pangan lainnya seperti beras, jagung, ubi kayu, dan kentang. Sagu merupakan salah satu sumber pangan tradisional potensial yang dapat dikembangkan dalam diversifikasi pangan mendukung ketahanan pangan lokal dan nasional. Tepung sagu dan produk olahannya dapat dikelompokkan sebagai pangan fungsional karena memiliki kandungan karbohidrat (84,7%) dan serat pangan (3,69-5,96%) yang cukup tinggi, indeks glikemik (28) rendah, dan mengandung pati resisten, polisakarida bukan pati, dan karbohidrat rantai pendek yang sangat berguna bagi kesehatan. Proses budidaya sagu (pra-panen) sampai pengolahan tepung sagu basah (pasca panen) dilakukan secara alami, sehingga tepung sagu dapat dikategorikan sebagai pangan organik 100%. Tepung sagu basah dapat dikeringkan untuk meningkatkan daya simpan dan daya tarik kemasan, serta dapat diolah menjadi berbagai kue basah dan kue kering (Alfons, *et al.*, 2011).

Sesuai dengan observasi yang telah peneliti lakukan bahwa pemanfaatan tanaman pangan yang dilakukan oleh masyarakat di Desa Manurung Kecamatan Malili Kabupaten Luwu Timur yaitu tanaman pangan dimanfaatkan untuk makanan

pokok, pengobatan, bahan kue, upacara adat, dan kosmetik. Khusus untuk upacara adat masyarakat sering memanfaatkan tanaman pangan untuk acara pernikahan (*Mappabotting*), membangun rumah (*Mappacekkong bola*) dan aqiqah (*Aqeqah*). Tanaman pangan yang sering masyarakat manfaatkan di desa ini untuk kebutuhan sehari-hari seperti tanaman padi (*Oryza sativa*), kacang hijau (*Vigna radiata*), ubi kayu (*Manihot utilissima*), dan sagu (*Metroxylon sago*). Tanaman padi sering dimanfaatkan untuk makanan pokok, obat, bahan kue, upacara adat dan kosmetik. Tanaman kacang hijau untuk makanan pokok, bahan kue, dan upacara adat. Tanaman ubi kayu untuk makanan pokok dan bahan kue. Tanaman sagu untuk makanan pokok, obat dan bahan kue.

Kabupaten Luwu Timur memiliki luas wilayah sekitar 694.488 ha. Kabupaten Luwu Timur memiliki 11 kecamatan salah satu diantaranya yaitu Kecamatan Malili. Kecamatan Malili merupakan daerah yang memiliki luas wilayah sekitar 921,20 km². Daerah ini merupakan daerah dataran tinggi dan daerah dataran rendah. Daerah dataran tinggi yang mempunyai rata-rata ketinggian 700 meter di atas permukaan laut dan daerah dataran rendah kurang dari 500 meter di atas permukaan laut (BPS Kabupaten Luwu Timur, 2012).

Kecamatan ini juga terdiri dari beberapa desa salah satunya yaitu Desa Manurung. Desa Manurung merupakan desa yang penduduknya banyak menghasilkan tanaman pangan. Namun, tanaman pangan di daerah ini belum dipublikasikan oleh para peneliti. Penduduk di desa ini umumnya berprofesi sebagai

petani dan nelayan, masyarakat yang berprofesi sebagai petani hanya mengairi lahannya dengan cara tadah hujan. Desa ini memiliki tanah yang subur dengan ciri-ciri tanah berwarna coklat kehitaman dan terdapat banyak organisme diantaranya yaitu cacing, sehingga banyak tanaman pangan yang dapat tumbuh dan membuat kehidupan masyarakat menjadi tentram.

Selain kesuburan tanah, tanaman pangan ini juga didukung oleh keadaan iklim. Keadaan iklim yang ada pada desa ini yaitu musim kemarau terjadi pada bulan Mei-Desember dan musim hujan terjadi pada bulan Januari-April. Sedangkan keadaan iklim pada tanaman pangan seperti tanaman padi (*Oryza sativa*) diproduksi pada musim hujan dan musim kemarau. Masyarakat di desa ini sering memberi julukan musim *Okmar* (Oktober-Maret) dan musim *Asep* (April-September). Menurut pengetahuan masyarakat di Desa Manurung bahwa musim *Okmar* dan *Asep* merupakan musim yang ketika masyarakat ingin menanam padi selalu jatuh pada bulan Oktober sampai Maret dan begitu pula pada bulan April sampai September. Selain itu, masyarakat juga mudah untuk mengingat kapan padi harus ditanam. Tanaman ini dipanen dua kali dalam satu tahun yaitu pada bulan Oktober-Maret dan bulan April-September.

Tanaman ubi kayu diproduksi pada musim kemarau dan tanaman ini dipanen dua kali dalam satu tahun yaitu pada bulan Juli-September dan Oktober-Desember. Tanaman Sagu (*Metroxylon sago*) diproduksi pada musim hujan dan tanaman ini dipanen satu kali dalam dua tahun dan waktu untuk dipanen tidak menentu dan hanya

menunjukkan apabila ujung batang mulai membengkak disusul keluarnya selubung bunga dan pelepah daun berwarna putih terutama pada bagian luarnya.

Dilihat dari beberapa jenis tanaman pangan yang dimanfaatkan oleh masyarakat dan belum ada yang meneliti tentang tanaman pangan di Desa Manurung Kecamatan Malili Kabupaten Luwu Timur, maka penulis tertarik untuk melakukan penelitian tentang etnobotani tanaman pangan di Desa Manurung Kecamatan Malili Kabupaten Luwu Timur.

B. Rumusan Masalah

Bagaimana masyarakat di Desa Manurung Kecamatan Malili Kabupaten Luwu Timur dalam memperoleh dan memanfaatkan jenis-jenis tanaman pangan yang ada?

C. Ruang Lingkup Penelitian

Ruang lingkup penelitian yaitu mencari jenis-jenis tanaman pangan yang diperoleh dan sering dimanfaatkan oleh masyarakat di Desa Manurung Kecamatan Malili Kabupaten Luwu Timur. Kemudian mengidentifikasi berdasarkan cara memperoleh dan manfaatnya pada masyarakat setempat.

Penelitian ini dilaksanakan pada bulan Februari-Maret 2016 di Desa Manurung Kecamatan Malili Kabupaten Luwu Timur.

D. Kajian Pustaka

1. Satrima, *et al.* (2015), yaitu mengenai kajian etnobotani tumbuhan pangan pada masyarakat suku melayu di Desa Boyan Tanjung Kabupaten Kapuas Hulu. Hasil penelitian menunjukkan bahwa pemanfaatan tumbuhan pangan oleh

masyarakat Suku Melayu di Desa Boyan Tanjung digolongkan kedalam beberapa kategori yang meliputi pemanfaatan tumbuhan pangan sebagai sayuran, makanan ringan dan bumbu masakan. Metode penelitian yang digunakan dalam pemilihan responden yaitu *Purposive sampling* (Satrima, *et al.*, 2015).

2. Dasman, *et al.* (2015), yaitu tumbuhan sumber pangan yang dimanfaatkan oleh masyarakat sekitar hutan Tembawang Desa Nanga Kompi Kecamatan Nanga Sayan Kabupaten Melawi, pada tahun 2015. Hasil penelitian ditemukan sebanyak 92 spesies tumbuhan yang tergolong dalam 45 famili. Berdasarkan cara pengolahan yaitu diolah dengan cara dikonsumsi langsung. Metode yang digunakan dalam pemilihan responden yaitu menggunakan teknik *Snowball sampling* (Dasman, *et al.*, 2015).

Penelitian ini merupakan penelitian yang baru dilakukan di wilayah Kecamatan Malili Kabupaten Luwu Timur, sebab di wilayah ini belum ada penelitian tentang etnobotani tanaman pangan. Dengan adanya penelitian ini, maka dapat menjadi referensi buat peneliti selanjutnya yang ingin meneliti tentang etnobotani tanaman pangan di wilayah Kecamatan Malili Kabupaten Luwu Timur.

E. Tujuan Penelitian

Untuk mengetahui bagaimana masyarakat di Desa Manurung Kecamatan Malili Kabupaten Luwu Timur memperoleh dan memanfaatkan jenis-jenis tanaman pangan.

F. Kegunaan Penelitian

Adapun kegunaan dari penelitian ini adalah sebagai berikut:

1. Dapat memberikan informasi tentang tanaman pangan yang ada di Desa Manurung Kecamatan Malili Kabupaten Luwu Timur.
2. Dapat memberikan informasi bahwa masyarakat yang ada di Desa Manurung Kecamatan Malili memanfaatkan tanaman pangan sesuai dengan kebiasaan atau adat mereka.
3. Dapat memberi referensi bagi peneliti selanjutnya bahwa di daerah tersebut terdapat banyak potensi untuk menciptakan penelitian yang baru.
4. Hasil penelitian ini diharapkan mampu memberikan kontribusi berharga bagi pengembangan ilmu pengetahuan dan penelitian mengenai etnobotani tanaman pangan di Desa Manurung Kecamatan Malili Kabupaten Luwu Timur.

BAB II

TINJAUAN TEORETIS

A. Ayat dan Hadis Tentang Tanaman Pangan

1. Ayat Al-Qur'an Tentang Tanaman Pangan

Tumbuhan yang baik, paling tidak adalah tumbuhan yang subur dan bermanfaat. Tumbuhan yang beranekaragam tentunya memiliki suatu bentuk penampilan dan manfaat yang bermacam-macam. Manfaat pada tumbuhan ini disebabkan adanya kandungan yang terdapat dalam tumbuhan. Hal ini telah tertera dalam kitab suci Al-Qur'an tentang manfaat tumbuhan dalam QS Al-An'am/6:141, yang berbunyi:

* وَهُوَ الَّذِي أَنْشَأَ جَنَّاتٍ مَّعْرُوشَاتٍ وَغَيْرِ مَّعْرُوشَاتٍ وَالنَّخْلَ وَالزَّرْعَ مُخْتَلِفًا
أُكْلُهُمْ وَالزَّيْتُونَ وَالرُّمَّانَ مُتَشَبِهًا وَغَيْرَ مُتَشَبِهٍ ۚ كُلُوا مِنْ ثَمَرِهِ إِذَا
أَثْمَرَ وَآتُوا حَقَّهُ يَوْمَ حَصَادِهِ ۗ وَلَا تُسْرِفُوا ۚ إِنَّهُ لَا يُحِبُّ الْمُسْرِفِينَ ﴿١٤١﴾

Terjemahnya:

“Dan Dialah yang menjadikan kebun-kebun yang berjunjung dan yang tidak berjunjung, pohon korma, tanam-tanaman yang bermacam-macam buahnya, zaitun dan delima yang serupa (bentuk dan warnanya) dan tidak sama (rasanya). Makanlah dari buahnya (yang bermacam-macam itu) bila dia berbuah, dan tunaikanlah haknya dihari memetik hasilnya (dengan disedekahkan kepada fakir miskin); dan janganlah kamu berlebih-lebihan. Sesungguhnya Allah tidak menyukai orang yang berlebih-lebihan” (Kementerian Agama RI, 2012).

Shihab mengatakan, kata *Dan Dialah*, yaitu tidak ada selain-Nya, yang menjadikan, yaitu dari tiada kebun-kebun anggur atau lainnya, yang berjunjung, yaitu yang disanggah tiang, dan yang tidak berjunjung, yaitu yang tidak disanggah tiang. Hanya Allah yang menciptakan pohon korma dan tanaman dalam keadaan yang bermacam-macam buahnya, Allah juga menciptakan buah-buahan seperti zaitun dan delima yang serupa, yaitu sama bentuk dan warnanya dan tidak sama, yaitu serupa dalam beberapa segi yang lain seperti rasanya, yaitu padahal semua tumbuh di atas tanah yang sama dan disiram dengan air yang sama. Makanlah dari buahnya yang bermacam-macam itu bila dia berbuah, yaitu izin memakannya, bukan anjuran apalagi kewajiban, sedang *idza/bila* yang mengandung makna waktu, disamping menunjukkan bahwa buah tersebut tidak selalu ada sepanjang tahun, juga untuk mengisyaratkan bolehnya memakan buah itu sebelum ditunaikan haknya, dan tunaikanlah haknya dihari memetik hasilnya dengan disedekahkan kepada fakir miskin, yaitu adanya hak orang lain pada harta yang dimiliki seseorang.

Hak itu merupakan kewajiban bagi pemilik harta dengan kata lain kewajiban menunaikan zakat, dan janganlah kamu berlebih-lebihan, yaitu jangan menggunakan sesuatu atau memberi maupun menerima sesuatu yang bukan pada tempatnya, Sesungguhnya Allah tidak menyukai, yaitu tidak merestui dan melimpahkan anugerah kepada orang yang berlebih-lebihan, yaitu pemborosan dalam segala hal, tidak juga dibenarkan pemborosan walau dalam

kebajikan. Rasulullah saw bersabda “Jangan membasuh wajah dalam berwudhu lebih dari tiga kali, walau anda berwudhu di tengah sungai yang mengalir”.

Peneliti mengatakan bahwa Allah menciptakan kebun atau lahan yang ditumbuhi oleh berbagai macam tanaman dengan bentuk dan warna yang berbeda-beda, maka kita dianjurkan untuk memakan dan memanfaatkan sebagian dari tanaman itu dalam kehidupan sehari-hari dan kita juga harus menunaikan kewajiban kita untuk menyisihkan sebagian harta dengan bersedekah kepada yang membutuhkan serta tidak menyia-nyiakan manfaat dari tanaman tersebut.

2. Ayat Al-Qur'an Tentang Tradisi/Budaya

Allah SWT menjelaskan tentang salah satu larangan yang akan membawa masalahat bagi manusia adalah menjauhkan diri dari kebiasaan-kebiasaan nenek moyang terdahulu yang bertentangan dengan ajaran Islam. Hal tersebut sebagaimana telah dijelaskan dalam firman-Nya, dalam QS Al-Baqarah/2:170, yang berbunyi:

وَإِذَا قِيلَ لَهُمُ اتَّبِعُوا مَا أَنْزَلَ اللَّهُ قَالُوا بَلْ نَتَّبِعُ مَا أَلْفَيْنَا عَلَيْهِ ءَابَاءَنَا أُولَٰئِكَ كَانَ
ءَابَاؤُهُمْ لَا يَعْقِلُونَ شَيْئًا وَلَا يَهْتَدُونَ ﴿١٧٠﴾

Terjemahnya:

Dan apabila dikatakan kepada mereka: "Ikutilah apa yang telah diturunkan Allah," mereka menjawab: "(Tidak), tetapi Kami hanya mengikuti apa yang telah Kami dapati dari (perbuatan) nenek moyang kami". "(Apakah mereka akan mengikuti juga), walaupun nenek

moyang mereka itu tidak mengetahui suatu apapun, dan tidak mendapat petunjuk?" (Kementerian Agama RI, 2012).

Bahreisy mengatakan, kata *Dan apabila dikatakan kepada mereka: "Ikutilah apa yang telah diturunkan Allah, yakni mengikuti apa yang diturunkan Allah kepada Rasul-Nya, mereka menjawab: "(Tidak), tetapi Kami hanya mengikuti apa yang telah Kami dapati dari (perbuatan) nenek moyang kami, yakni mereka menjawab dengan menggunakan dalil yang dalam ilmu budaya yaitu bahwa manusia tidak lagi punya pilihan kecuali mengikuti apa yang mereka dapati dari moyang-moyangnya, manusia membiarkan diri terpasung oleh masa lalunya. Mereka membiarkan kehendak bebas dan pilihan bebasnya yang juga berarti membiarkan nasibnya tergadai oleh kehendak dan pilihan para pendahulunya. Mereka lupa bahwa masa lalu pun sebetulnya adalah hasil kreativitas dari masa ke masa dan dari generasi ke generasi.*

Terkadang bahkan kreativitas itu dipengaruhi oleh pemegang kekuasaan yang zalim di zamannya, yang tindakan-tindakannya sama sekali tidak dalam rangka kemaslahatan manusia melainkan demi menjaga jubah kemewahannya secara turun temurun. *Apakah mereka akan mengikuti juga, walaupun nenek moyang mereka itu tidak mengetahui suatu apapun, dan tidak mendapat petunjuk, yakni tidaklah semua warisan luhur yang kita temukan dari para pendahulu itu harus ditolak, sebagaimana tidak semua kita terima begitu saja, Allah selalu memberi akal dan petunjuk bagi manusia.*

3. Hadis

Hadis yang menjelaskan tentang tanaman pangan yang dijelaskan oleh imam Ahmad bahwa beliau telah mengeluarkan hadis dengan sanad yang dishahihkan oleh Ahmad Syakir dari jalur Utsman bin Affan ra., bahwa Rasulullah saw bersabda:

لَيْسَ لِابْنِ آدَمَ حَقٌّ فِي سِوَى هَذِهِ الْخِصَالِ: بَيْتٌ يَسْكُنُهُ، وَثَوْبٌ يُوَارِي عَوْرَتَهُ،
وَجُفْ خُبْزٍ وَالْمَاءِ.

Artinya:

“Anak Adam tidak memiliki hak pada selain jenis ini: rumah yang ia tinggali, pakaian yang menutupi auratnya dan roti tawar dan air (HR. at-Tirmidzi).

Hadis di atas menunjukkan bahwa kata *Anak Adam tidak memiliki hak pada selain jenis ini*, berarti apa yang lebih dari ini maka anak Adam tidak memiliki hak di dalamnya, *rumah yang ia tinggali, pakaian yang menutupi auratnya dan roti tawar dan air*, berarti tempat tinggal, pakaian, dan makanan yang manusia butuhkan dalam kehidupan sehari-hari, maka manusia dianjurkan untuk bisa memanfaatkan tumbuh-tumbuhan. Hadis ini juga menyatakan tentang kebutuhan-kebutuhan pokok yaitu pangan, papan dan sandang. Lebih dari itu maka bukan kebutuhan pokok, dan pemenuhannya terjadi dimana kebutuhan-kebutuhan pokok individu itu telah terpenuhi.

Peneliti mengatakan bahwa makna dari hadis di atas adalah manusia tidak memiliki hak selain tempat tinggal, pakaian yang dia pakai, roti tawar dan air yang mereka konsumsi. Maka mereka harus memanfaatkan dengan

sebaik-baiknya baik itu tempat tinggal dan makanan yang terdapat pada tumbuh-tumbuhan maupun pakaian yang mereka pakai. Hubungan antara hadis ini dengan penelitian yang dilakukan yaitu masyarakat memanfaatkan tanaman pangan dan hadis ini menjelaskan bahwa manusia diperintahkan untuk bisa memanfaatkan tanaman. Jadi, hubungan antara penelitian dan hadis diatas sangat erat kaitannya karena tanaman memiliki begitu banyak manfaat baik itu tanaman yang dibudidayakan maupun tanaman yang tumbuh tanpa dibudidayakan.

B. Tanaman Pangan Menurut Pandangan Islam

Tanaman pangan merupakan salah satu makhluk hidup ciptaan Allah yang memiliki banyak sekali manfaat. Tanaman ini dapat memunculkan beberapa zat untuk dimanfaatkan makhluk hidup lainnya misalnya mulai beberapa vitamin-vitamin, dan minyak. Tanaman pangan memiliki banyak jenis yang beragam. Tanaman pangan sering disebut sebagai makanan pokok yang bersumber dari tanaman yang sering dimanfaatkan oleh manusia (Gati, 2012).

Dalam pandangan Islam, manusia adalah makhluk terbaik diantara semua ciptaan Tuhan dan berani memegang tanggungjawab mengelola bumi, maka semua yang ada di bumi diserahkan untuk manusia. Oleh karena itu manusia diangkat menjadi khalifah di muka bumi. Sebagai makhluk terbaik manusia diberikan beberapa kelebihan diantara makhluk ciptaan-Nya, yaitu kemuliaan, diberikan fasilitas di daratan dan lautan, mendapat rezki dari yang baik-baik, dan kelebihan yang sempurna atas makhluk yang lainnya. Bumi dan semua isi yang berada

didalamnya diciptakan Allah SWT untuk manusia, segala yang manusia inginkan berupa apa saja yang ada di langit dan bumi. Daratan dan lautan serta sungai-sungai, matahari dan bulan, malam dan siang, tanaman dan buah-buahan, binatang melata dan binatang ternak (Buhairiy, 2014).

Manusia dan tanaman pangan sangat erat kaitannya dalam kehidupan. Banyak sekali nilai manfaat yang didapatkan oleh manusia dari tanaman pangan, namun masih banyak pula tanaman yang ada disekitar kita yang belum diketahui manfaatnya. Keberadaan tanaman pangan merupakan berkah dan nikmat Allah Subhanahu Wa Ta'ala yang diberikan kepada seluruh makhluknya. Dalam berinteraksi dan mengelola alam, manusia mengemban tiga amanah dari Allah. Pertama, Allah SWT mempersilahkan kepada ummat manusia untuk mengambil manfaat dan mendayagunakan hasil alam dengan sebaik-baiknya demi kemakmuran dan kemaslahatan. Kedua, manusia dituntut untuk senantiasa memikirkan dan menggali rahasia dibalik ciptaan Allah SWT seraya dapat mengambil pelajaran dari berbagai kejadian dan peristiwa alam. Ketiga, manusia diwajibkan untuk terus menjaga dan memelihara kelestarian lingkungan (Zuhdi, 2012).

C. Tradisi Menurut Pandangan Islam

Tradisi merupakan suatu cara hidup yang berkembang dan dimiliki bersama oleh sebuah kelompok orang dan diwariskan dari generasi ke generasi. Tradisi atau budaya terbentuk dari banyak unsur rumit, termasuk sistem agama dan politik, adat istiadat, bahasa, pakaian, bangunan, dan karya seni. Bahasa, sebagaimana juga tradisi, merupakan bagian yang tidak terpisahkan dari diri manusia sehingga banyak orang

cenderung menganggapnya diwariskan secara genetis (kebudayaan diwariskan dari satu generasi ke generasi berikutnya). Ketika seseorang berusaha berkomunikasi dengan orang-orang yang berbeda tradisi dan dapat menyesuaikan perbedaan-perbedaannya, dengan membuktikan bahwa tradisi itu dipelajari (Gustiawan, 2011).

Dalam Islam, istilah tradisi atau budaya disebut dengan adab. Islam telah menggariskan adab-adab Islami yang mengatur etika dan norma-norma pemeluknya. Adab-adab Islami ini meliputi seluruh aspek kehidupan manusia. Tuntunannya turun langsung dari Allah melalui wahyu kepada Rasul-Nya. Oleh karena itu, Allah SWT menjadikan Rasul-Nya saw sebagai teladan terbaik dalam hal etika dan adab ini. Sebelum kedatangan Islam, yang berkembang ditengah-tengah masyarakat arab ketika itu ialah budaya jahiliyah. Diantara budaya jahiliyah yang dilarang oleh Islam, misalnya tathayyur, dan menisbatkan hujan kepada bintang-bintang (Ihsan, 2011).

Islam dengan syari'at serta peraturannya telah menetapkan kriteria yang harus dipenuhi oleh suatu budaya agar ia dianggap benar atau salah. Dalam Islam, nilai kebenaran dalam suatu budaya bukanlah diatur oleh manusia yang menganut budaya itu sendiri, melainkan oleh syari'at yang telah ditetapkan langsung oleh Allah SWT. Melalui kitab-Nya serta Rasul-Nya. Dengan kata lain bukan agama yang mengikuti budaya, tapi budaya lah yang harus sesuai dengan agama. Namun, bukan berarti Islam datang dengan menghapus budaya masyarakat terdahulu yang masih mengagung-agungkan budaya nenek moyangnya (Rosyida, 2012).

Kaidah ushul fiqh tentang pelestarian nilai-nilai bagus dan bagaimana menyikapinya dengan perubahan dan pergerakan budaya yang ada. Karena sangat

mungkin seseorang atau masyarakat akan senantiasa melihat hal-hal baru yang terus bermunculan yang bisa saja sebenarnya suatu hal yang baru itu bagi masyarakat lainnya hal itu dipandang sebagai hal-hal yang sudah lama. Hal ini dijelaskan dalam bahasa ara yang dituliskan sebagai berikut:

الْقَدِيمِ الصَّالِحِ وَالْأَخْذُ الْمُحَافَظَةُ عَلَى بِالْجَدِيدِ الْأَصْلِحِ

Hal ini dijelaskan bahwa memelihara hal-hal yang lama yang bagus dan mengambil hal-hal baru yang lebih bagus. Masyarakat mempunyai pusaka yang begitu banyak, terutama tradisi dan nilai-nilai kebaikan. Dalam tradisi intelektual Islam, adat atau tradisi baik sekalipun memiliki tempatnya tersendiri dalam Islam. Misalnya model pakaian dan model sandal yang menandakan pentingnya adat yang baik, yang sesuai dengan Islam. Membangun budaya dan peradaban, ada nilai-nilai bagus yang harus dipertahankan, apalagi nilai-nilai bagus itu selaras dengan Islam dan selaras dengan kondisi lingkungan. Setiap masyarakat, lembaga, sampai tingkat Negara pasti ada tradisi atau hal-hal lama yang terus dipertahankan. Sedangkan mengambil hal-hal baru yang lebih bagus yaitu mengambil pokok baru yang lebih baik dan tetap mempertahankan pokok lama yang baik. Hal-hal yang baru haruslah benar-benar dipertimbangkan untung dan manfaatnya (Wilya, 2015).

D. Tinjauan Umum Tentang Etnobotani

Etnobotani berasal dari kata etno (etnik) dan botani. Etno berarti masyarakat adat/kelompok sosial kebudayaan yang mempunyai arti tertentu karena keturunan, adat, agama, dan bahasa. Sedangkan botani adalah tumbuh-tumbuhan. Etnobotani

adalah interaksi antara masyarakat setempat dengan lingkungan hidupnya, secara spesifik pada tumbuh-tumbuhan serta merupakan suatu bidang ilmu yang mempelajari hubungan antara masyarakat lokal dan alam lingkungannya meliputi sistem pengetahuan tentang sumberdaya tumbuhan (Atmojo, 2012).

Etnobotani secara terminologi merupakan hubungan atau interaksi antara tumbuhan tertentu dengan kelompok masyarakat (Etnik). Etnobotani menjelaskan tentang pengetahuan masyarakat tradisional terhadap penggunaan tumbuhan dalam menunjang kehidupannya seperti untuk kepentingan makan, pengobatan, bahan bangunan, upacara adat, budaya, dan bahan pewarna. Kelompok masyarakat sesuai dengan karakteristik wilayah dan adat masing-masing memiliki ketergantungan terhadap tumbuhan, paling tidak untuk sumber bahan pangan (Bahriyah, *et al.*, 2015).

Ketergantungan manusia pada tumbuhan untuk pangan, papan, dan pemeliharaan kesehatan maupun keperluan lainnya begitu semakin meningkat. Terjadinya peningkatan kebutuhan inilah yang mendorong dilakukan usaha untuk memudahkan pemanfaatan dan peningkatan produk hasil dari tumbuh-tumbuhan. Konsekuensinya adalah semakin tinggi tingkat pengetahuan dan pemahaman terhadap lingkungan alam yang kemudian didukung oleh teknologi, semakin nyata pengaruhnya terhadap pengetahuan pemanfaatan tumbuhan. Dalam kaitannya dengan sejarah pemanfaatan tumbuhan, proses domestikasi (pembudidayaan) dan bercocok tanam, disinilah disiplin ilmu etnobotani itu menjadi sangat penting untuk dikembangkan (Walujo, 2011).

Etnobotani melingkupi tiga hal yaitu jenis tumbuhan yang bermanfaat tidak hanya dalam budaya barat tetapi juga non-barat, kognisi terkait tumbuhan termasuk bagaimana manusia berpersepsi tentang tumbuhan, soal ethnosains dan linguistik (ilmu bahasa), dan ekologi terkait upaya konservasi dan perilaku masyarakat berinteraksi dengan tumbuhan. Terkait hal ini, kajian etnobotani yang luas tersebut diantaranya melingkupi area kebahasaan (linguistik), kognisi, pendidikan, kesehatan, nutrisi, arkeologi, paleologi, manajemen sumber daya alam, dan kehidupan masyarakat (Sudana, 2012).

Selain itu, orientasi penelitian etnobotani masa kini teridentifikasi lebih menggunakan kacamata emik (mengacu pada pandangan warga masyarakat yang dikaji) daripada etik (mengacu pada pandangan si pengamat) dalam mengungkap interaksi antara manusia dan tumbuhan. Dalam pendekatan etik, peneliti hanya mengungkap apa yang masyarakat ketahui tentang tumbuhan, sedangkan dengan pendekatan emik, peneliti lebih jauh mengungkap bagaimana masyarakat mengetahui apa yang mereka ketahui tentang tumbuhan (Davidson, 2010).

Seorang ahli etnobotani dari Lembaga Ilmu Pengetahuan Indonesia (LIPI) mengungkap bagaimana tumbuhan digunakan secara tradisional oleh masyarakat dan bagaimana tumbuhan tersebut dimaknai atau dipahami oleh berbagai etnik di Indonesia. Dalam hal ini, peneliti salah satunya melibatkan kognisi partisipan terkait interpretasi mereka terhadap tumbuhan (Purwanto, 2011).

Sebagai contohnya yaitu masyarakat yang berada di Desa Jenggolo Kecamatan Kepanjen Kabupaten Malang Provinsi Jawa Timur yang mengetahui

tentang penggunaan tanaman selain sebagai makanan pokok, tanaman juga digunakan sebagai kepercayaan masyarakat tentang tanaman yang dapat menjauhkan hal buruk yang ingin menimpa keluarga mereka. Masyarakat di Desa Jenggolo Kecamatan Kepanjen Kabupaten Malang Provinsi Jawa Timur juga sangat mempercayai adat yang berkaitan dengan kegiatan mereka yang nanti akan mempengaruhi hasil dan kelancaran kegiatan mereka. Kegiatan tersebut dapat berupa kegiatan panen di sawah atau masyarakat menyebutnya dengan istilah metik, kegiatan membangun rumah, kegiatan kesenian, dan kegiatan yang bersangkutan dengan keluarga mereka. Dalam kegiatan tersebut, masyarakat akan mempersiapkan sesaji untuk dikirim atau diletakkan saat kegiatan berlangsung (Syafitri, 2014).



Gambar 2.1. Isi Sesaji yang Biasa Masyarakat Buat ketika Melakukan Berbagai Macam Kegiatan

(a) Ayam bakar (b) Ikan bandeng (c) *Tuppi-tuppi* (d) Ikan laut (e) *Salonde* (f) *Lappa-lappa* (g) *Cangkuli'* (h) Abon (i) Telur ayam kampung (j) *Sokko'* (Masyarakat di Desa Manurung Kecamatan Malili Kabupaten Luwu Timur, 2016).

Penjelasan atau makna tentang isi sesaji yang masyarakat gunakan untuk melakukan kegiatan yaitu pada gambar (a) menunjukkan ayam bakar. Ayam bakar ini berasal dari ayam kampung yang bermakna dapat memberikan rezeki. Gambar (b) menunjukkan ikan bandeng yang berasal dari air tawar atau *Empang* yang bermakna kerukunan. Gambar (c) menunjukkan *Tuppi-tuppi* yang bermakna kehidupan menjadi tentram. Gambar (d) menunjukkan ikan laut yang bermakna semoga dimudahkan urusan. Gambar (e) menunjukkan *Salonde* berasal dari tanaman kacang hijau yang bermakna kebahagiaan. Gambar (f) menunjukkan *Lappa-lappa* yang bermakna keselamatan. Gambar (g) menunjukkan *Cangkuli'* yang bermakna hidup selalu manis. Gambar (h) menunjukkan abon yang bermakna kesejahteraan. Gambar (i) menunjukkan telur ayam kampung bermakna semoga diberi umur yang panjang. Gambar (j) menunjukkan *Sokko'* yang terdiri dari empat macam warna yaitu merah disimbolkan sebagai darah, putih disimbolkan sebagai tulang, hitam disimbolkan sebagai daging, dan kuning disimbolkan sebagai nafas. Jadi, *Sokko'* mempunyai makna semoga selalu menghargai satu sama lain.

E. Tinjauan Umum Tentang Tanaman Pangan

Tanaman merupakan semua subjek usaha tani yang bukan hewan dan di budidayakan pada suatu ruang atau media yang sesuai untuk usaha tersebut. Pengertian ini dibedakan dari penggunaan secara awam bahwa tanaman sama dengan tumbuhan. Pada kenyataannya, hampir semua tanaman adalah tumbuhan, tetapi ke

dalam pengertian tanaman tercakup pula beberapa fungi (jamur pangan, seperti jamur kancing dan jamur merang) dan alga (penghasil agar-agar dan nori) yang sengaja dibudidayakan untuk dimanfaatkan nilai ekonominya (Oswari, *et al.*, 2013).

Pangan diartikan sebagai segala sesuatu yang bersumber dari sumberdaya hayati dan air, baik yang diolah maupun yang tidak diolah. Pangan juga merupakan bahan-bahan yang dimakan sehari-hari untuk memenuhi kebutuhan bagi pemeliharaan, pertumbuhan, dan penggantian jaringan tubuh yang rusak. Pangan dikenal sebagai pangan pokok jika dimakan secara teratur oleh suatu kelompok penduduk dalam jumlah cukup besar untuk menyediakan bagian terbesar dari konsumsi energi total yang dihasilkan oleh makanan (Wowor, 2014).

Tanaman pangan memiliki beberapa ciri-ciri yaitu tanaman yang mempunyai jenis-jenis yang sangat banyak, sebagian besar tanaman tersebut dapat dimanfaatkan bagian-bagiannya dan dari sekian banyak jenis tanaman tersebut hasilnya dapat dikonsumsi. Tanaman yang digunakan atau dijadikan makanan pokok itu harus dapat memenuhi karbohidrat atau protein dalam tubuh sebagai sumber tenaga, dan tanaman tersebut dikenal sebagai tanaman pangan. Beberapa jenis tanaman yang tergolong sebagai contoh tanaman pangan adalah tanaman serealia seperti padi (*Oryza sativa*), gandum (*Triticum aestivum*), dan jagung (*Zea mays*). Tanaman kacang-kacangan seperti kacang tanah (*Arachis hypogaea*), kedelai (*Glycine max*), dan kacang hijau (*Vigna radiata*). Tanaman umbi-umbian seperti ubi kayu (*Manihot utilissima*), talas (*Colocasia esculenta*) dan ubi jalar (*Ipomoea batatas*) (Octavianti, 2011).

Tanaman pangan dikelompokkan berdasarkan umur, yaitu tanaman semusim dan tanaman tahunan. Tanaman semusim adalah tanaman dipanen dalam satu musim tanaman, yaitu antara 3-4 bulan, seperti jagung (*Zea mays*) dan kedelai (*Glycine max*) atau antara 6-8 bulan, seperti ubi kayu (*Manihot utilissima*). Tanaman tahunan adalah tanaman yang terus tumbuh setelah bereproduksi atau menyelesaikan siklus hidupnya dalam jangka waktu lebih dari dua tahun, seperti sukun (*Artocarpus communis*) dan sago (*Metroxylon sago*) (Rahayu, 2014).

Tanaman pangan juga dibagi menjadi 3 kelompok menurut Rahayu (2014), yaitu serealia, kacang-kacangan, dan umbi-umbian. Kelompok serealia dan kacang-kacangan menghasilkan biji sebagai produk hasil budidaya, sedangkan umbi-umbian menghasilkan umbi batang atau umbi akar sebagai produk hasil budidaya seperti :

Tabel 2.1 : Pengelompokan Tanaman Pangan

Serealia	Kacang-kacangan	Umbi-umbian
Padi	Kedelai	Ubi kayu
Jagung	Kacang tanah	Ubi jalar
Sorgum	Kacang hijau	Talas

Sumber: Rahayu, 2014.

1. Serealia

Serealia merupakan jenis tanaman golongan rumput (Poaceae) yang dibudidayakan untuk menghasilkan biji sebagai bahan pangan. Biji tanaman serealia sebenarnya adalah buah tipe khusus yang disebut *Kariopsis*. Serealia merupakan bahan pangan pokok bagi sebagian besar penduduk dunia, tetapi jenis-jenis serealia yang mengemban peran ini hanya sebagian kecil dari berbagai jenis serealia.

Berbagai jenis serealia lainnya merupakan bahan pangan alternatif atau bila merupakan bahan pangan pokok, hanya di kawasan tertentu (Paramaputri, 2012).

a. Padi

Padi (*Oryza sativa*) termasuk golongan tanaman Gramineae, yang mana ditandai dengan batang bersusun dari beberapa ruas. Padi termasuk terna semusim, berakar serabut, batang sangat pendek, struktur serupa batang terbentuk dari rangkaian pelepah daun yang saling menopang, daun sempurna dengan pelepah tegak, daun berbentuk lanset, warna hijau muda hingga hijau tua, berurat daun sejajar, tertutupi oleh rambut yang pendek dan jarang, bunga tersusun majemuk, tipe malai bercabang, satuan bunga disebut *Floret*, yang terletak pada satu *Spikelet* yang duduk pada panikula, buah tipe bulir atau *Kariopsis* yang tidak dapat dibedakan mana buah dan bijinya, bentuk hampir bulat hingga lonjong, ukuran 3-15 mm, tertutup oleh *Palea* dan *Lemma* yang dalam bahasa sehari-hari disebut sekam (Marlina, *et al.*, 2012).



Gambar 2.2. Tanaman Padi (Pribadi, 2016).

Tanaman padi merupakan tanaman pangan sebagai sumber energi yang umumnya dikonsumsi masyarakat Indonesia. Hampir separuh penduduk dunia, terutama di Asia menggantungkan hidupnya dari tanaman padi. Begitu pentingnya arti padi sehingga kegagalan panen dapat mengakibatkan gejolak sosial luas. Upaya peningkatan produksi tanaman pangan dihadapkan pada berbagai kendala dan masalah, antara lain kekeringan dan banjir (Supartha, *et al.*, 2012).

Tanaman padi juga merupakan komoditas utama yang berperan sebagai pemenuh kebutuhan pokok karbohidrat bagi penduduk. Komoditas padi memiliki peranan pokok sebagai pemenuhan kebutuhan pangan utama yang setiap tahunnya meningkat sebagai akibat pertambahan jumlah penduduk yang besar, serta berkembangnya industri pangan dan pakan (Yusuf *et al.*, 2010).

Adapun klasifikasi tanaman padi (*Oryza sativa*) yaitu:

Regnum : Plantae

Divisi : Magnoliophyta

Kelas : Liliopsida

Ordo : Poales

Famili : Poaceae

Genus : *Oryza*

Spesies : *Oryza sativa* (Steenis, 2008)

b. Jagung

Jagung (*Zea mays*) adalah tanaman semusim (*Annual*), karena hanya mengalami satu siklus hidup dalam 80-150 hari. Separuh pertama hidupnya adalah tahapan dalam pertumbuhan vegetatif dan setengahnya lagi untuk pertumbuhan secara generatif. Ketinggian batangnya bervariasi, umumnya memiliki ketinggian 1-3 m, ada juga varietas yang ketinggian batangnya dapat mencapai 6 m. Hal itu diukur dari permukaan tanah hingga ruang teratas sebelum bunga jantan. jagung merupakan tanaman yang bijinya berkeping tunggal monokotil dengan akar serabut yang dapat mencapai kedalaman 2 m. Untuk tanaman jagung dewasa, muncul akar-akar adventif dari buku-buku bagian bawah sebagai penyangga batang. Batang jagung cukup kokoh namun tidak banyak mengandung lignin. Ruasnya terbungkus pelepah daun yang muncul dari buku. Daunnya adalah daun sempurna. Bentuknya memanjang, antara pelepah dan helai daun terdapat ligula dengan tulang daun sejajar (Haryanto, 2013).

Adapun klasifikasi tanaman jagung (*Zea mays*) yaitu:

Regnum : Plantae

Divisi : Magnoliophyta

Kelas : Liliopsida

Ordo : Poales

Famili : Poaceae

Genus : *Zea*

Spesies : *Zea mays* (Steenis, 2008)

2. Kacang-kacangan

Kacang-kacangan telah lama dikenal sebagai sumber protein yang saling melengkapi dengan biji-bijian, seperti beras dan gandum. Komoditas ini juga ternyata potensial sebagai sumber zat gizi lain yaitu mineral, vitamin B, karbohidrat kompleks dan serat makanan. Karena kandungan seratnya tinggi, maka kacang-kacangan juga dapat dijadikan sumber serat. Kacang-kacangan memberikan sekitar 135 kkal per 100 gram bagian yang dapat dimakan. Jika kita mengonsumsi kacang-kacangan sebanyak 100 gram, maka jumlah itu akan mencukupi sekitar 20 % kebutuhan protein dan 20 % kebutuhan serat per hari (Koswara, 2012).

a. Kedelai

Kedelai (*Glycine max*) termasuk tanaman yang berbatang semak yang dapat mencapai ketinggian antara 30-100 cm, batang beruas-ruas dan memiliki percabangan antara 3-6 cabang. Daun kedelai mempunyai ciri-ciri antara lain helai

daun oval, bagian ujung daun meruncing dan tata letaknya pada tangkai daun bersifat majemuk berdaun tiga. Struktur akar tanaman kedelai terdiri atas akar lembaga, akar tunggang dan akar cabang berupa akar rambut. Perakaran kedelai dapat menembus tanah pada kedalaman \pm 150 cm, terutama pada tanah yang subur. Umur keluarnya bunga tergantung pada varietas kedelai, pengaruh suhu, dan penyinaran matahari. Tanaman kedelai menghendaki penyinaran pendek, \pm 12 jam per hari. Tanaman kedelai di Indonesia pada umumnya mulai berbunga pada umur 30-50 hari setelah tanam (Munziah, 2014).

Tanaman kedelai merupakan sumber protein penting di Indonesia, kesadaran masyarakat akan pemenuhan gizi yang baik semakin meningkat baik kecukupan protein hewani maupun protein nabati. Berdasarkan data BPS tahun 2011, produksi kedelai nasional hanya sebanyak 851.286 ton atau 29 % dari total ketersediaan kedelai pada tahun tersebut. Sementara itu, impor kedelai tahun 2011 sebanyak 2.088.615 ton atau 71% dari total ketersediaan. Pada tahun 2012, total kebutuhan kedelai nasional diperkirakan mencapai 2,2 juta ton (Wardana, 2015).

Adapun klasifikasi tanaman kedelai (*Glycine max*) yaitu:

Regnum : Plantae

Divisi : Magnoliophyta

Kelas : Magnoliopsida

Ordo : Fabales

Famili : Fabaceae

Genus : Glycine

Spesies : *Glycine max* (Steenis, 2008)

b. Kacang tanah

Kacang tanah (*Arachis hypogaea*) memiliki batang utama dengan tipe menjalar lebih panjang daripada batang utama tipe tegak, biasanya panjang batang utama antara 33-50 cm. Kacang tanah tipe tegak lebih disukai daripada tipe menjalar, karena umurnya lebih genjah, yakni antara 100-120 hari, sedangkan umur tanaman kacang tanah tipe menjalar kira-kira 150-180 hari. Daun majemuk bersirip genap, terdiri atas empat anak daun dengan tangkai daun agak panjang. Batang tidak berkayu dan berbulu halus, ada yang tumbuh menjalar dan ada yang tegak. Tinggi batang rata-rata sekitar 50-80 cm. Bunga tersusun dalam bentuk bulir yang muncul diketiak daun, dan termasuk bunga sempurna yaitu alat kelamin jantan dan betina terdapat dalam satu bunga. Kacang tanah berbuah polong (Lubis, *et al.*, 2013).

Polongnya terbentuk setelah terjadi pembuahan, bakal buah tumbuh memanjang dan disebut *Ginofor*. Setelah tumbuh memanjang, *Ginofor* tadi

mengarah kebawah dan terus masuk kedalam tanah. Apabila polong telah terbentuk maka proses pertumbuhan *Ginofor* yang memanjang terhenti. *Ginofor* yang terbentuk dicabang bagian atas tidak masuk kedalam tanah sehingga tidak akan membentuk polong. Biji kacang tanah terdapat di dalam polong. Pertumbuhan tanaman kacang tanah yang optimal memerlukan kondisi lingkungan yang sesuai, karena kacang tanah sangat peka terhadap perubahan kondisi lingkungan khususnya faktor iklim, tanah dan biologi (Lubis, *et al.*, 2013).

Adapun klasifikasi tanaman kacang tanah (*Arachis hipogea*) yaitu:

Regnum : Plantae
Divisi : Magnoliophyta
Kelas : Magnoliopsida
Ordo : Fabales
Famili : Fabaceae
Genus : Arachis
Spesies : *Arachis hipogea* (Steenis, 2008)

c. Kacang hijau

Kacang hijau (*Vigna radiata*) memiliki akar tunggang dan mempunyai akar lateral yang banyak serta agak berbulu. Biasanya kacang hijau mempunyai akar dengan cabang-cabang sempurna dan meluas. Batang tegak dengan cabang-cabang menyebar. Tinggi tanaman antar varietas mempunyai variasi ketinggian tersendiri. Kisaran ketinggian kacang hijau mencapai 30-110 cm, sedangkan umurnya berkisar antara 50-120 hari tergantung pada lama penyinaran dan

temperatur udara sekitar temperatur tumbuh tanaman ini. Daun bertangkai tiga, berwarna hijau, susunan daun merupakan daun majemuk, tangkai daun panjang dan berukuran 1,5-12 x 2-10 cm. Bunga terdapat dalam dompolan yang setiap dompol terdiri 10-20 buah. Bunga berwarna kuning dan merupakan bunga sempurna. Polong kacang hijau berbentuk bulat panjang dengan bulu-bulu pendek, panjang polong 6-15 cm dengan 6-16 biji per polong. Polong muda berwarna hijau, sedangkan polong tua berwarna coklat (Sumarji, 2013).

Kacang hijau digunakan sebagai bahan pangan sumber protein nabati sudah sangat populer didalam kehidupan manusia sehari-hari. Kacang hijau adalah salah satu tanaman Leguminosae yang cukup penting di Indonesia. sampai saat ini masih sangat kurangnya perhatian masyarakat terhadap tanaman ini. Kurangnya perhatian ini disebabkan oleh hasil yang dicapai per hektarnya masih sangat rendah (Fitriani, 2014).

Tanaman kacang hijau merupakan salah satu komoditas tanaman kacang-kacangan yang mengandung zat-zat gizi, seperti amylum, protein, besi, belerang, kalsium, minyak lemak, mangan, magnesium, niasin, vitamin (B1, A, dan E). Tanaman ini juga banyak dimakan oleh rakyat Indonesia, seperti bubur kacang hijau dan isi onde-onde, dan lain-lain. Kecambahnya dikenal sebagai tauge (Syofia, *et al.*, 2014).

Adapun klasifikasi tanaman kacang hijau (*Vigna radiata*) yaitu:

Regnum : Plantae

Divisi : Magnoliophyta

Kelas : Magnoliopsida

Ordo : Fabales

Famili : Fabaceae

Genus : *Vigna*

Spesies : *Vigna radiata* (Steenis, 2008)

3. Umbi-umbian

Umbi-umbian merupakan hasil tanaman sumber karbohidrat yang cukup penting. Umbi-umbian juga merupakan bahan nabati yang diperoleh dari dalam tanah, yang dapat berupa akar sejati atau perubahan dari akar dan batang yang biasanya merupakan tempat penimbunan cadangan bahan makanan tanaman. Komponen zat gizi tertinggi pada umbi-umbian adalah karbohidrat. Indonesia memiliki ragam umbi-umbian yang cukup banyak ditemui, seperti ubi kayu, ubi jalar, gembili, gadung, ubi kelapa, garut, kimpul, dan ganyong (Mutmainah, *et al*, 2016).

a. Ubi kayu/Singkong

Ubi kayu (*Manihot utilissima*) merupakan umbi atau akar pohon yang panjang dengan rata-rata bergaris tengah 2-3 cm dan panjang 50-80 cm, tergantung dari jenis ubi kayu yang ditanam. Sifat fisik dan kimia ubi kayu sangat penting artinya untuk pengembangan tanaman yang mempunyai nilai ekonomi tinggi. Karakterisasi sifat fisik dan kimia ubi kayu ditentukan oleh sifat pati sebagai

komponen utama dari ubi kayu. Ubi kayu tidak memiliki periode matang yang jelas karena ubinya terus membesar (Susilawati, *et al.*, 2010).



Gambar 2.3. Tanaman Ubi Kayu (Pribadi, 2016).

Tanaman ubi kayu merupakan tanaman yang sangat potensial, memiliki berbagai varietas yang dapat langsung dikonsumsi sebagai makanan atau menjadi bahan baku bagi industri untuk berbagai macam industri seperti makanan, makanan ternak, kertas, kayu lapis dan lainnya seperti bahan baku pembuatan ethanol. Di sisi lain, potensi pengembangan ubi kayu terganjal pada adanya anggapan bahwa dibandingkan tanaman pangan pada umumnya yang rata-rata hanya berumur empat bulan, ubi kayu berumur lebih panjang yaitu 7 sampai 12 bulan (Harrys, *et al.*, 2014).

Tanaman ubi kayu mempunyai banyak variasi untuk dapat dibuat sebagai bahan pangan atau bentuk lain. Ubi kayu dapat dimakan dalam berbagai bentuk masakan. Di Indonesia ubi kayu dimakan setelah dikukus, dibakar, digoreng,

diolah menjadi berbagai macam panganan, atau diragikan menjadi tape atau dikeringkan menjadi gaplek, dari gaplek dapat dibuat tiwul, gatot, dan macam-macam panganan lainnya (Rosyadi, 2014).

Adapun klasifikasi tanaman ubi kayu (*Manihot utilissima*) yaitu:

Regnum : Plantae

Divisi : Magnoliophyta

Kelas : Magnoliopsida

Ordo : Euphorbiales

Famili : Euphorbiaceae

Genus : Manihot

Spesies : *Manihot utilissima* (Steenis, 2008)

b. Ubi jalar

Ubi jalar (*Ipomoea batatas*) tergolong tanaman umbi-umbian yang berumur pendek (semusim), tanaman pangan, berupa herba menahun, Batang menjalar bercabang-cabang dan bergetah putih dengan panjang mencapai 5 meter, menyukai daerah tropis. Daun bulat telur, pangkal seperti jantung, ujung runcing, tidak berbulu, lubak, hijau sampai ungu, lebar 5-15 cm, panjang tangkai 5-30 cm, letak spiral. Bunga aksiler, tunggal atau perbungaan terbatas, mahkota bunga bentuk corong, putih atau lembayung muda, ungu dibagian dalam tabungnya. Buah kapsul dengan 1 sampai 4 biji dan berwarna hitam. Buah diameternya 8 mm, tidak berbulu, berbiji empat dengan warna hitam, bersudut, dan panjang 3 mm.

Umbi berwarna putih, ungu, kuning, orange dengan kulit putih atau ungu. Perbanyakkan dengan stek batang, umbi dan biji (Logo, 2011).

Ubi jalar terdapat sekitar 70 % bagiannya tersusun atas karbohidrat yang mana sebagian besar adalah pati. Pati dapat digunakan sebagai komposisi fungsional pada pembuatan produk pangan tertentu. Di Indonesia, pemanfaatan ubi jalar sebagai tepung telah dilakukan sebagai upaya diversifikasi pangan (Widyasaputra, *et al*, 2013).

Adapun klasifikasi tanaman ubi jalar (*Ipomoe batatas*) yaitu:

Regnum : Plantae

Divisi : Magnoliophyta

Kelas : Magnoliopsida

Ordo : Euphorbiales

Famili : Euphorbiaceae

Genus : Ipomoe

Spesies : *Ipomoe batatas* (Steenis, 2008)

c. Talas

Talas (*Colocasia esculenta*) adalah satu diantara beberapa komoditas umbi-umbian yang dapat dijadikan sebagai sumber bahan pangan. Tinggi tanaman talas antara 0,5-1 m. Daun berukuran cukup lebar antara 12-25 cm dan panjang antara 20-50 cm, berbentuk tameng yang muncul dari tunas apikal kormus yang berupa gulungan dengan tangkai daun yang panjang dan tegak. Tanaman talas

hanya di tanam 1 kali dalam 1 tahun, yaitu hanya pada awal musim penghujan (Nurchaliq, *et al.*, 2014).

Adapun klasifikasi tanaman talas (*Colocasia esculenta*) yaitu:

Regnum : Plantae

Divisi : Magnoliophyta

Kelas : Liliopsida

Ordo : Arecales

Famili : Araceae

Genus : Colocasia

Spesies : *Colocasia esculenta* (Steenis, 2008)

4. Palem-Paleman

Spesies palem begitu banyak jumlahnya dan tergabung dalam famili Arecaceae, dahulu famili ini di kenal sebagai Palmae, tetapi sekarang lebih di kenal dengan famili Arecaceae. Tentang penanaman famili palmae ini di dasarkan pada keseragaman dalam tata nama baru yang semua famili tanaman berakhiran ceae. Famili palem-paleman meliputi berbagai jenis yang menjadi bahan pangan berjuta-juta penduduk di daerah tropika. Beribu-ribu spesies termasuk famili ini, banyak diantaranya dapat berbentuk pohon setinggi 30 meter. Kebanyakan hidup di daerah tropika beberapa pula terdapat di daerah beriklim sedang. Palem-paleman tersebar luas di belahan bumi utara sampai sejauh kanada. Palem-paleman merupakan sumber makanan, kayu serat untuk pakaian, daun untuk atap rumah, juga sumber yang

menghasilkan minyak, makanan, tepung, sagu dan banyak produk lain lagi (Arifah, 2011).

a. Sagu

Sagu (*Metroxylon sago*) termasuk dalam famili palmae, tumbuh dalam bentuk rumpun yang terdiri atas 1-8 batang sagu yang pada pangkal tanaman tumbuh 5-7 batang anakan. Tajuk pohon terbentuk dan pelepah yang berdaun sirip dengan ketinggian pohon dapat mencapai 8-17 m tergantung jenis dan tempat tumbuh. Batang sagu merupakan bagian yang terpenting karena penggunaannya dalam industri sangat luas seperti industri pangan, pakan, dan alkohol. Batang sagu tingginya dapat mencapai 10 m dengan diameter 35-50 cm bahkan dapat lebih besar. Umumnya bagian bawah batang bentuknya lebih besar dari bagian atas dan kandungan pati lebih tinggi (Syakir, *et al.*, 2013).

Bentuk daun memanjang dengan tulang daun ditengah. Pada tulang daun terdapat banyak daun dengan ruas-ruas daun yang mudah patah. Daun sagu mirip dengan daun kelapa tetapi mempunyai pelepah seperti daun pinang. Pada waktu muda pelepah tersusun berlapis tetapi pada waktu dewasa akan terlepas. Tanaman sagu berbunga dan berbuah pada umur antara 10-15 tahun tergantung jenis dan lingkungan tempat tumbuh. Awal fase berbunga dimulai dengan keluarnya daun bendera yang berukuran lebih pendek dari daun sebelumnya. Buah sagu bentuknya bulat kecil, bersisik dan berwarna coklat kekuning-kuningan, dan tersusun pada tandan seperti pada tanaman kelapa. Waktu bunga mulai muncul sampai fase pembentukan buah berlangsung dua tahun (Syakir, *et al.*, 2013).



Gambar 2.4. Tanaman Sagu (Pribadi, 2016).

Komponen terbesar yang terkandung dalam sagu adalah pati. Produktivitas pati sagu kering mencapai 25 ton/ha/tahun, lebih banyak dibanding ubi kayu yang hanya 1,5 ton/ha/tahun, kentang sebesar 2,5 ton/ha/tahun maupun jagung sebesar 5,5 ton/ha/tahun. Pemanfaatan sagu di Indonesia hanya 10% dari potensi yang ada untuk pangan. Pati yang terkandung dalam sagu dapat diolah menjadi berbagai jenis pangan bahkan untuk pembuatan bahan baku industri (Hutomo, *et al.*, 2014).

Tanaman sagu merupakan salah satu tanaman penghasil karbohidrat yang penting kedudukannya sebagai bahan makanan sesudah padi, jagung, dan umbi-umbian. Sagu memiliki kandungan karbohidrat (kalori) yang memadai dan memiliki kemampuan substitusi pati sagu dalam industri pangan. Sagu juga sangat berpotensi untuk diolah menjadi bioetanol dan juga merupakan salah satu sumber

karbohidrat dan bahan dasar dalam pembuatan makanan tradisional seperti kapurung, dange, bagea, sinole, dan cendol (Purwanti, *et al.*, 2014).

Adapun klasifikasi tanaman sagu (*Metroxylon sago*) yaitu:

Regnum : Plantae

Divisi : Magnoliophyta

Kelas : Magnoliopsida

Ordo : Arecales

Famili : Arecaceae

Genus : *Metroxylon*

Spesies : *Metroxylon sago* (Steenis, 2008)

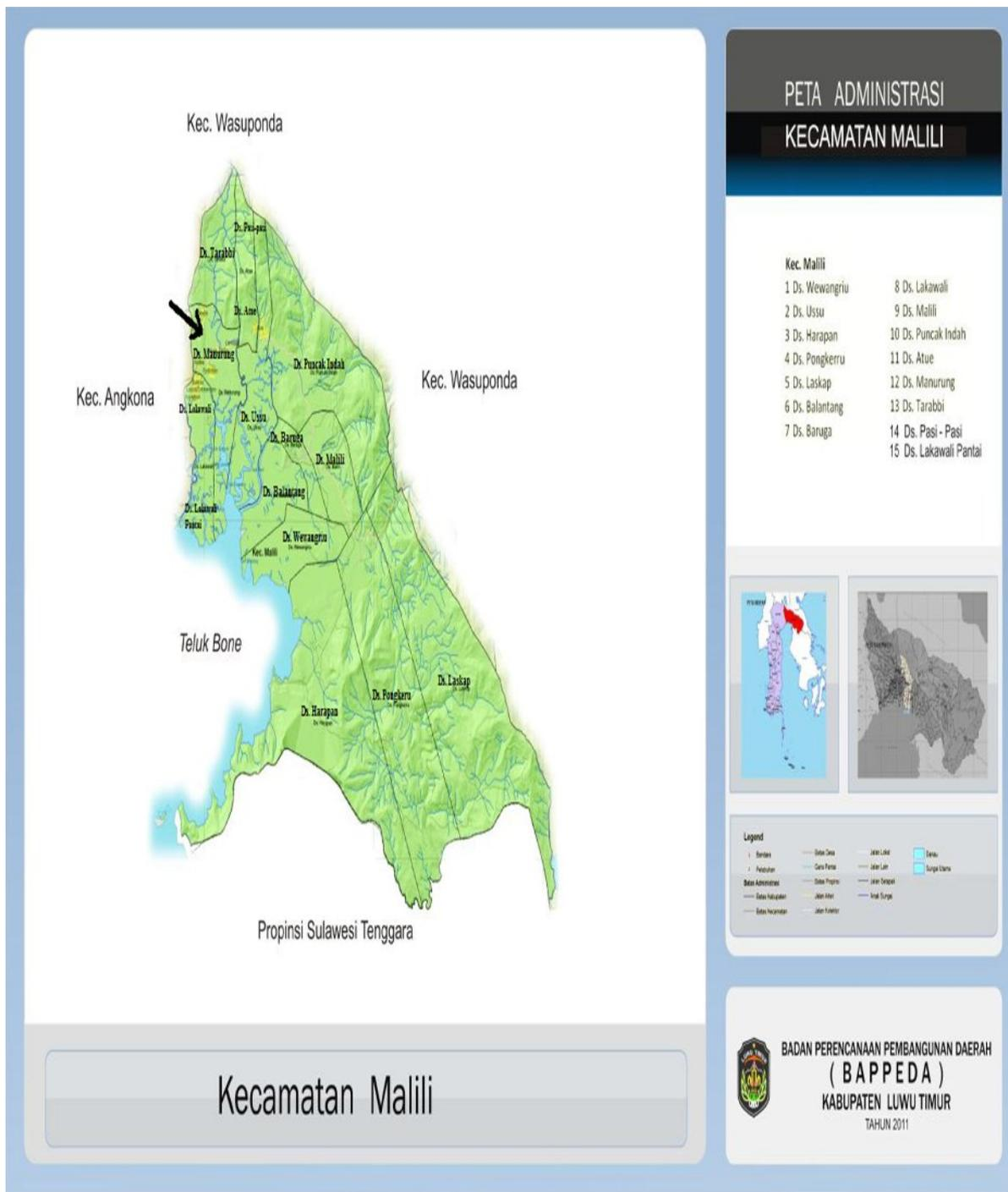
Kebijakan pemerintah cenderung memfokuskan pada peningkatan produktivitas pangan primadona saja (beras, jagung, singkong, kedelai), akhirnya menggiring masyarakat di pedesaan untuk melupakan komoditas pangan lokal seperti ubi-ubian, kacang-kacangan, buah-buahan, bumbu dan rempah, bahkan obat-obatan. Beberapa contoh pangan lokal diatas merupakan jenis-jenis yang telah banyak dikenali masyarakat yang memiliki potensi dan keanekaragamannya terdapat di Indonesia. Variasi kultivar yang dimiliki setiap jenis merupakan sumber plasma nutfah (sumber daya genetik) yang tidak ternilai harganya untuk kepentingan pengembangan sumber daya pangan lokal dan untuk pengembangan ilmu pengetahuan khususnya dalam bidang pertanian (Soekartawi, 2010).

Dalam pola sosial budaya, kegiatan budaya suatu keluarga, suatu kelompok masyarakat mempunyai pengaruh yang kuat dan kekal terhadap apa, kapan dan

bagaimana penduduk makan. Kebudayaan tidak hanya menentukan pangan apa, tetapi untuk siapa dan dalam keadaan bagaimana pangan tersebut dimakan. Pola kebudayaan yang berkenaan dengan suatu masyarakat dan kebiasaan pangan yang mengikutinya. Hal ini mempengaruhi jenis pangan apa yang harus diproduksi, bagaimana mengolahnya dan cara penyajiannya (Soekartawi, 2010).

F. Tinjauan Umum Tentang Kecamatan Malili

Kecamatan Malili terletak di ujung Utara Propinsi Sulawesi Selatan, kurang lebih 565 Kilometer dari Makassar. Kecamatan Malili yang merupakan ibu kota Kabupaten Luwu Timur berbatasan dengan Kecamatan Nuha di sebelah Utara, Kecamatan Towuti di sebelah Timur, Teluk Bone dan Propinsi Sulawesi Tenggara di sebelah Selatan serta Kecamatan Angkona dan Teluk Bone di sebelah Barat. Kecamatan ini memiliki luas 921,20 km². Secara topografi, sebagian besar wilayah Kecamatan Malili terdiri dari daerah dataran berbukit-bukit dan sebagian lagi merupakan daerah pesisir pantai. Kecamatan Malili sendiri terdiri atas 17 desa/kelurahan yaitu Desa Harapan, Desa Pasi-pasi, Desa Pongkeru, Desa Laskap, Desa Lakawali, Desa Tarabbi, Desa Puncak Indah, Desa Lakawali Pantai, Desa Ussu, Desa Manurung, Desa UPT Malili SP I, Desa Malili, Desa Wewangriu, Desa UPT Malili SP II, Desa Atue, Desa Baruga dan Desa Balantang. Dari 17 desa/kelurahan, hanya terdapat 2 desa yang merupakan wilayah pantai yaitu Desa Harapan dan Desa Lakawali Pantai dan 15 desa merupakan wilayah yang bukan pantai. Terdapat empat sungai yang mengalir di Kecamatan ini yaitu sungai Lawape, sungai Malili, sungai Cerekang, dan sungai Pongkeru (BPS Kabupaten Luwu Timur, 2012).



Gambar 2.5. Peta Lokasi Penelitian Daerah Desa Manurung Kecamatan Malili Kabupaten Luwu Timur (BPS Kabupaten Luwu Timur, 2012).

Desa Manurung merupakan desa yang terletak sekitar 550 km dari kota Makassar, dibentuk tahun 1997 dan terdiri dari 4 Dusun yaitu Cerekang, Pabeta, Wulasi, dan Tomba. Luas wilayah Desa Manurung yaitu sebesar 5,77 ha. Pada tahun 2011, penduduk Desa Manurung berjumlah 3969 jiwa yang terdiri dari 871 rumah tangga, dengan rata-rata penduduk dalam satu rumah tangga 4 jiwa. Jumlah penduduk laki-laki lebih banyak dibandingkan jumlah penduduk perempuan. Jumlah laki-laki sebanyak 2057 jiwa sedangkan jumlah perempuan sebanyak 1912 jiwa, sehingga rasio jenis kelaminnya sebesar 107,58. Sementara itu, laju pertumbuhan penduduk dari tahun 2010-2011 sebesar 1,02 % (BPS Kabupaten Luwu Timur, 2012).

Pekerjaan masyarakat di Desa Manurung yaitu tercatat sebanyak 208 orang pegawai negeri sipil (PNS). Dari jumlah tersebut sebanyak 91 orang merupakan PNS golongan II, 99 merupakan PNS golongan III, dan sebanyak 18 orang merupakan PNS golongan IV. Petani sebanyak 400 orang, dan nelayan sebanyak 500 orang (BPS Kabupaten Luwu Timur, 2012).

Fasilitas pendidikan di Desa Manurung yaitu tidak lengkap karena pada tahun 2011, jumlah TK di Desa Manurung sebanyak 2 unit (swasta), 2 unit SD (negeri), dan 1 unit SLTP (negeri). Rasio murid guru memberikan gambaran rata-rata banyaknya murid yang diajar oleh seorang guru yang dapat digunakan untuk mengukur tingkat efektifitas guru dalam proses belajar mengajar. Rasio murid guru SD sebesar 15 murid setiap guru, SLTP sebesar 12 siswa setiap guru, dan SLTA sebesar 11 murid setiap guru. Sedangkan ketika ditinjau dari segi sumber air minum yang digunakan sebagian besar rumah tangga di desa ini yaitu sumur dan air sungai.

Masyarakat di desa ini juga kebanyakan menggunakan bahan bakar berupa gas dan kayu (BPS Kabupaten Luwu Timur, 2012).

Desa ini menghasilkan banyak tanaman pangan, dan pemanfaatan tanaman pangan di desa ini sangat banyak yang mengetahuinya baik yang bersifat magis (satu bentuk pemikiran yang senantiasa mengkaitkan peristiwa yang berlaku dengan kuasa ghaib), spiritual (kejiwaan, rohani, bathin, mental, dan moral) maupun ritual (tata cara dalam upacara atau suatu perbuatan keramat yang dilakukan oleh sekelompok umat beragama). Maka dari itu ada beberapa jumlah luas panen, produksi, dan produktivitas yang ada di Desa Manurung Kecamatan Malili sebagai mana pada tabel 2.2.

Tabel 2.2 : Banyaknya Luas Panen, Produksi, dan Produktivitas dari desa Atau kelurahan Di Kecamatan Malili 2011.

Desa	Padi (<i>Oryza sativa</i>)			Sagu (<i>Metroxylon sago</i>)		
	Luas Panen (ha)	Produksi (ton)	Produkti vitas (kuintal)	Luas Panen (ha)	Produksi (ton)	Produkti vitas (kuintal)
Harapan	-	-	-	-	-	-
Pongkeru	104	301,9	29,09	-	-	-
Laskap	-	-	-	-	-	-
Puncak Indah	-	-	-	-	-	-
UPT Malili SP I	-	-	-	-	-	-
Malili	-	-	-	-	-	-
Wewangriu	2	6	30	5	120,5	25,86
Balantang	-	-	-	-	-	-
Baruga	-	-	-	-	-	-
Ussu	-	-	-	2	5	28
Atue	-	-	-	-	-	-
Manurung	159	603,7	37,96	3	2	26
Lakawali	-	-	-	-	-	-
Tarabbi	125	390,3	31,22	-	-	-
UPT Malili SP II	-	-	-	-	-	-
Pasi-Pasi	44	118,4	26,91	-	-	-
Lakawali Pantai	-	-	-	-	-	-
Jumlah/Total	434	1420,3	32,73	10	127,5	

Sumber: BPS Kabupaten Luwu Timur, 2012.

G. Metode Pengumpulan Data Penelitian Kualitatif

Metode penelitian kualitatif ini sering disebut metode penelitian naturalistik karena penelitiannya dilakukan pada kondisi yang alamiah (*Natural setting*) karena data yang dikumpulkan dan analisisnya lebih bersifat kualitatif. Metode penelitian kualitatif ini berisi tentang bahan prosedur dan strategi yang digunakan dalam riset, serta keputusan-keputusan yang dibuat tentang desain riset. Desain riset adalah kerangka kerja atau rencana untuk melakukan studi yang akan digunakan sebagai pedoman dalam mengumpulkan dan menganalisis data (Manajemen penelitian, 2014).

Purposive sampling adalah suatu teknik penentuan sampel dengan pertimbangan tertentu. Contoh *Purposive sampling*, akan melakukan penelitian tentang kualitas makanan maka sampel sumber datanya adalah orang yang ahli makanan. Sampel ini lebih cocok digunakan untuk penelitian kualitatif atau penelitian yang tidak melakukan generalisasi (Herman, 2013).

Sumber data dalam penelitian ini adalah subjek darimana data diperoleh. Bila dalam pengumpulan data menggunakan kuesioner atau wawancara maka sumber datanya adalah responden. Apabila dalam pengumpulan data menggunakan observasi maka sumber datanya adalah benda, gerak atau proses sesuatu. Apabila dalam pengumpulan data menggunakan dokumen maka sumber datanya adalah dokumen dan catatan (Rudisiswoyo, 2013).

Sumber data dalam penelitian kualitatif ada dua yaitu sumber data primer dan sumber data sekunder. Sumber data primer merupakan informasi yang diperoleh

langsung dari pelaku yang melihat dan terlibat langsung dalam penelitian yang dilakukan oleh peneliti. Data primer dapat berupa opini subjek (orang) secara individual atau kelompok, hasil observasi terhadap suatu benda (fisik), kejadian atau kegiatan, dan hasil pengujian. Sedangkan sumber data sekunder merupakan pendekatan penelitian yang menggunakan data-data yang telah ada, selanjutnya dilakukan proses sesuai dengan tujuan penelitian (Hadari, 2011).

Kuesioner (*Questioner*) sering dikenal sebagai angket, pada dasarnya kuesioner adalah sebuah daftar pertanyaan yang harus diisi oleh orang yang akan diukur (responden). Dengan kuesioner ini orang dapat diketahui tentang keadaan atau data diri, pengalaman, pengetahuan, sikap atau pendapatnya (Arikuntoro, 2010).

Menurut Arikuntoro (2010), kuesioner ditinjau dari beberapa segi yaitu sebagai berikut:

1. Ditinjau dari segi siapa yang menjawab maka dibedakan atas:

a. Kuesioner langsung

Kuesioner langsung jika Kuesioner tersebut dikirimkan dan diisi langsung oleh orang yang akan diminta jawaban tentang dirinya.

1) Kuesioner tidak langsung

Kuesioner tidak langsung adalah Kuesioner yang dikirimkan dan diisi oleh bukan yang diminta keterangannya. Kuesioner tidak langsung biasanya digunakan untuk mencari informasi tentang bawahan, anak, saudara, dan tetangga.

2. Ditinjau dari segi menjawabnya maka dibedakan atas:

a. Kuesioner terbuka

Kuesioner terbuka adalah Kuesioner yang disusun sedemikian rupa sehingga para pengisi bebas mengemukakan pendapatnya. Kuesioner terbuka disusun apabila macam jawaban pengisi belum terperinci dengan jelas sehingga jawabannya akan beraneka ragam. Kuesioner terbuka juga digunakan untuk meminta pendapat seseorang.

Responden yaitu orang yang memberikan respon atau tanggapan terhadap apa yang diminta atau ditentukan oleh peneliti. Responden juga disebut sebagai orang yang memberikan informasi, sumber informasi, sumber data atau subjek yang diteliti (Rudisiswoyo, 2013).

Menurut Oktavia (2013), ada beberapa jenis-jenis desain riset yaitu sebagai berikut:

1. Riset eksploratori

Desain riset yang lebih menekankan pada pengumpulan ide-ide dan masukan-masukan, hal ini berguna untuk memecahkan masalah yang luas dan samar menjadi sub masalah yang lebih sempit dan lebih tepat.

2. Riset deskriptif

Desain riset deskriptif yang menekankan pada penentuan frekuensi terjadinya sesuatu atau sejauh mana dua variabel yang berhubungan.

3. Riset sebab akibat atau causal

Desai riset yang lebih menekankan pada penekanan hubungan sebab dan akibat.

Menurut Haryanto (2013), beberapa jenis metode pengumpulan data adalah sebagai berikut:

1. Kuesioner

Kuesioner adalah daftar pertanyaan tertulis yang ditunjukkan kepada responden. Jawaban responden atas semua pertanyaan dalam kuesioner kemudian dicatat atau direkam.

2. Observasi

Observasi adalah suatu pengamatan yang melibatkan semua indera (penglihatan, pendengaran, penciuman, pembau, dan perasa). Pencatatan hasil dapat dilakukan dengan bantuan alat rekam.

3. Wawancara

Pengambilan data melalui wawancara atau secara lisan langsung dengan sumber datanya, baik melalui tatap muka atau lewat telephone. Jawaban responden direkam dan dirangkum sendiri oleh peneliti.

4. Dokumen

Pengambilan data melalui dokumen tertulis maupun elektronik dari lembaga atau institusi. Dokumen diperlukan untuk mendukung kelengkapan data lain.

H. Pengolahan dan Analisis Data

Pengolahan data adalah suatu proses dalam memperoleh data ringkasan atau angka ringkasan dengan menggunakan cara atau rumus-rumus tertentu. Pengolahan data bertujuan mengubah data mentah dari hasil pengukuran menjadi data yang lebih halus sehingga memberikan arah untuk pengkajian lebih lanjut (Ida, 2010).

Menurut Ida (2010), rumus pengolahan data untuk kuesioner tertutup adalah sebagai berikut:

$$P = \frac{F}{N} \quad 100 \%$$

Keterangan:

- P : Persentase
- F : Frekuensi
- N : Jumlah responden
- 100 % : Jumlah tetap

Menghitung deskriptif persentase ini mempunyai langkah-langkah sebagai berikut:

- a. Mengkoreksi jawaban kuesioner dari responden
- b. Menghitung frekuensi jumlah responden
- c. Masukkan kedalam rumus

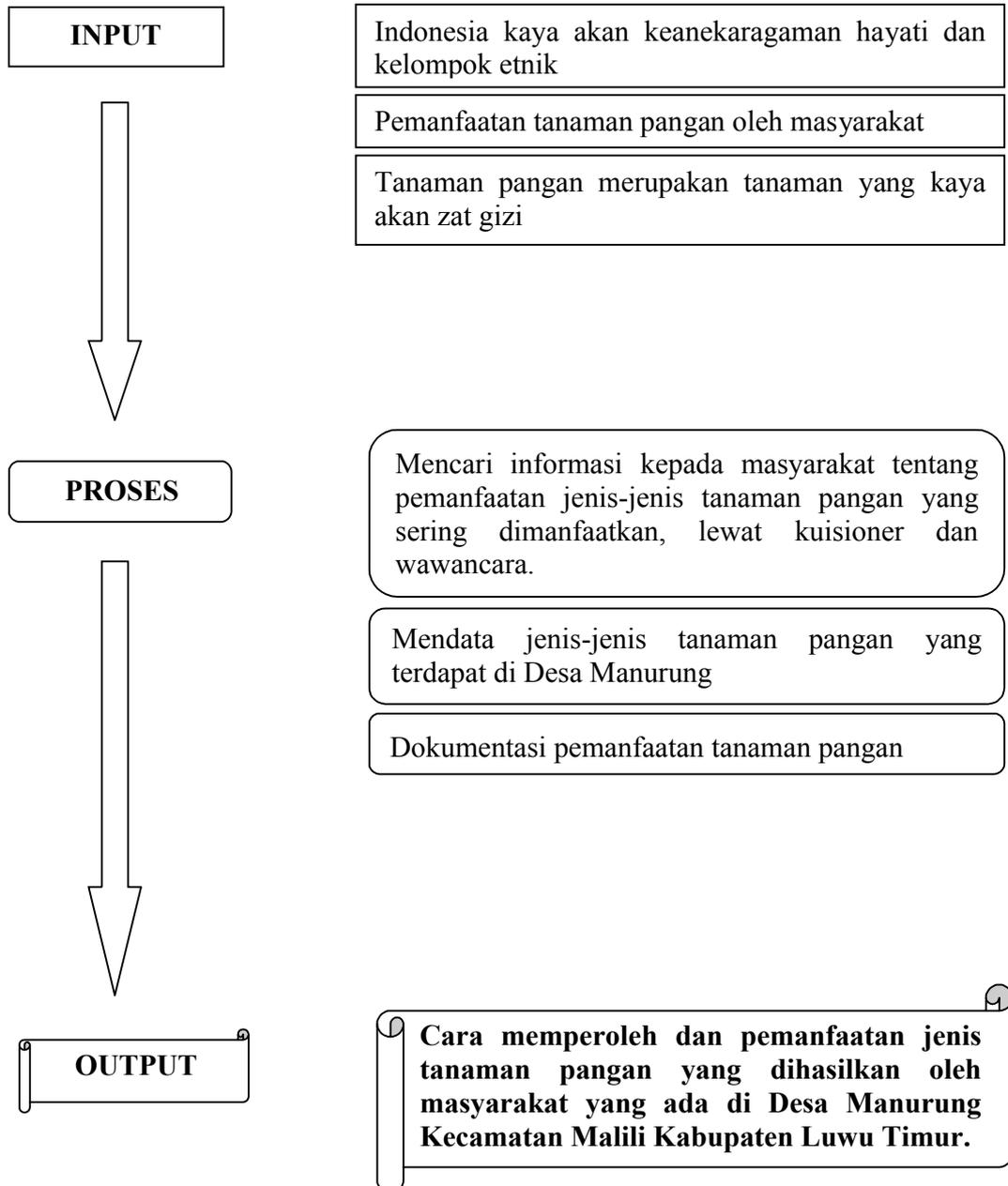
Persentase dari tiap-tiap kategori:

- a.
$$\frac{\text{Jumlah responden dengan jawaban A (Ya)}}{\text{Jumlah seluruh responden}} \times 100 \%$$

b.
$$\frac{\text{Jumlah responden dengan jawaban B (Tidak)}}{\text{Jumlah seluruh responden}} \times 100 \%$$

c.
$$\frac{\text{Jumlah responden dengan jawaban C (Kadang-kadang)}}{\text{Jumlah seluruh responden}} \times 100 \%$$

1. Kerangka Pikir



BAB III

METODOLOGI PENELITIAN

A. Jenis dan Lokasi Penelitian

Jenis penelitian yang digunakan merupakan jenis penelitian kualitatif interaktif. Penelitian ini dilaksanakan di Kecamatan Malili Kabupaten Luwu Timur dengan menitikberatkan pada 1 desa yaitu Desa Manurung.

B. Pendekatan Penelitian

Pendekatan penelitian yang digunakan adalah penelitian kualitatif interaktif, yaitu suatu penelitian yang ditujukan untuk mendeskripsikan dan menganalisis fenomena, peristiwa, aktivitas sosial, sikap, kepercayaan, persepsi, pemikiran orang secara individual maupun kelompok dengan metode mendalam yang menggunakan teknik pengumpulan data langsung dari orang dalam lingkungan alamiahnya. Dengan pendekatan penelitian studi etnografik yang berbentuk observasi dan wawancara secara alamiah dengan para partisipan.

C. Variabel Penelitian

Variabel penelitian ini adalah cara memperoleh dan pemanfaatan tanaman pangan yang dilakukan oleh masyarakat di Desa Manurung Kecamatan Malili Kabupaten Luwu Timur.

D. Defenisi Operasional Variabel

Berikut ini adalah beberapa operasional variabel beserta defenisinya:

1. Etnobotani merupakan suatu pemanfaatan tumbuh-tumbuhan dalam keperluan sehari-hari dan adat istiadat oleh masyarakat di Desa Manurung Kecamatan Malili Kabupaten Luwu Timur.
2. Tanaman pangan merupakan tanaman yang sering dikonsumsi oleh masyarakat di Desa Manurung sebagai makanan dalam kehidupan sehari-hari. Tanaman pangan yang dimaksud yaitu tanaman padi, tanaman kacang hijau, tanaman ubi kayu, dan tanaman sagu.
3. Masyarakat di Desa Manurung Kecamatan Malili Kabupaten Luwu Timur adalah masyarakat yang sering memanfaatkan tanaman pangan.
4. *Purposive sampling* adalah penentuan responden secara sengaja, yaitu peneliti menentukan sendiri responden yang diambil karena ada pertimbangan tertentu dan responden diambil tidak secara acak, tapi ditentukan sendiri oleh peneliti melalui beberapa kriteria.

E. Metode Pengumpulan Data

Metode pengumpulan data dilakukan dengan menggunakan metode kualitatif (Newing, *et al.*, 2011), Untuk mengumpulkan data sosial budaya dilakukan dengan cara observasi (pengamatan), wawancara, kuisisioner, dan dipilih secara *Purposive sampling* dengan 30 responden. Para responden tersebut, yaitu masyarakat yang pekerjaannya sebagai petani, ketua adat, tokoh masyarakat, sandro, tokoh agama, masyarakat yang sudah tinggal selama 10 tahun keatas, masyarakat yang berumur 30

sampai 100 tahun, dan masyarakat yang tahu cara memanfaatkan tanaman pangan di Desa Manurung Kecamatan Malili Kabupaten Luwu Timur.

F. Instrumen Penelitian (Alat dan Bahan)

Adapun alat-alat yang digunakan pada penelitian ini adalah alat tulis menulis, kamera, dan recorder .

Adapun bahan-bahan yang digunakan pada penelitian ini adalah semua jenis-jenis tanaman pangan yang sering dimanfaatkan oleh masyarakat di Desa Manurung Kecamatan Malili Kabupaten Luwu Timur.

G. Prosedur Kerja

1. Tahap Persiapan

- a. Observasi lapangan pada lokasi penelitian.
- b. Menyiapkan alat penelitian.
- c. Membuat kuisisioner dan pedoman wawancara.
- d. Menentukan responden secara *Purposive sampling*.

2. Tahap pelaksanaan

Pelaksanaan penelitian dilakukan pada masyarakat di Desa Manurung yang berada di Kecamatan Malili Kabupaten Luwu Timur. Data diperoleh dengan menggunakan kuisisioner dan melakukan wawancara yang berpedoman pada pedoman wawancara yang telah dibuat dan bisa dikembangkan sesuai dengan kebutuhan. Pengamatan bersama-sama responden dan ikut serta dalam proses pemanfaatan tanaman pangan serta mengambil gambar dan video dari proses pemanfaatan tanaman pangan.

H. Teknik Pengolahan dan Analisis Data

Teknik pengolahan data dilakukan dengan model penyajian seperti dianalisis secara kualitatif sesuai dengan tujuan penelitian yang nantinya akan disajikan dalam bentuk tabel dan gambar.

BAB IV
HASIL DAN PEMBAHASAN

A. Hasil Penelitian

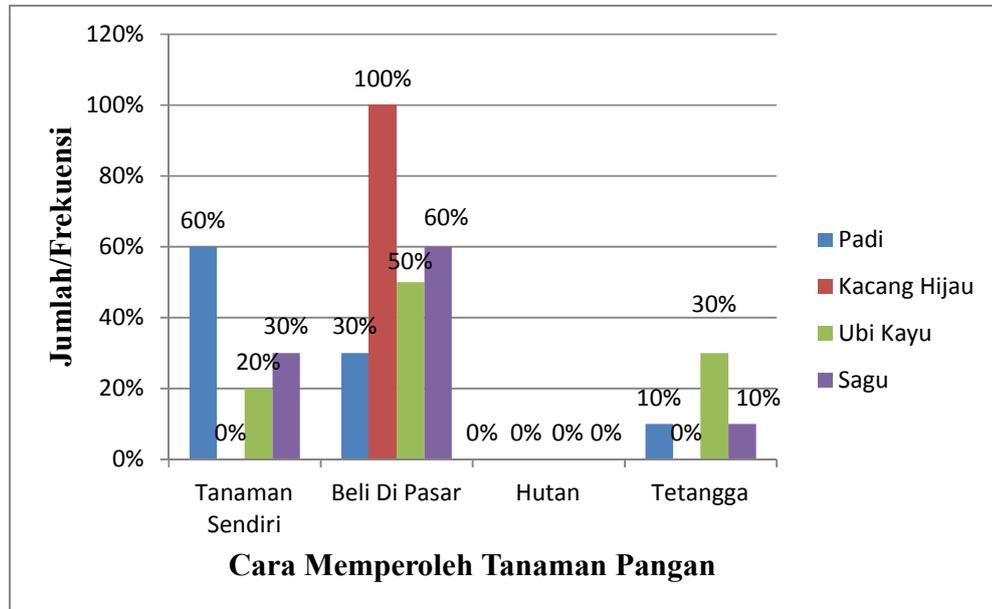
1. Cara Masyarakat Di Desa Manurung Kecamatan Malili Kabupaten Luwu Timur Memperoleh Tanaman Pangan.

Berdasarkan hasil penelitian oleh 30 responden di Desa Manurung Kecamatan Malili Kabupaten Luwu Timur menunjukkan bahwa ada beberapa cara untuk memperoleh tanaman pangan sebagaimana dapat dilihat pada Tabel 4.1.

Tabel 4.1. Cara Memperoleh Tanaman Pangan Di Desa Manurung Kecamatan Malili Kabupaten Luwu Timur.

No.	Nama Tanaman Pangan	Cara Memperoleh	Frekuensi	Persentase %
1.	Tanaman Padi (<i>Oryza sativa</i>)	Menanam sendiri	18	60%
		Membeli di pasar	9	30%
		Mengambil di hutan	-	-
		Meminta di tetangga	3	10%
2.	Tanaman kacang hijau (<i>Vigna radiata</i>)	Menanam sendiri	-	-
		Membeli di pasar	30	100%
		Mengambil di hutan	-	-
		Meminta di tetangga	-	-
3.	Tanaman ubi kayu (<i>Manihot utilissima</i>)	Menanam sendiri	6	20%
		Membeli di pasar	15	50%
		Mengambil di hutan	-	-
		Meminta di tetangga	9	30%
4.	Tanaman sagu (<i>Metroxylon sago</i>)	Menanam sendiri	9	30%
		Membeli di pasar	18	60%
		Mengambil di hutan	-	-
		Meminta di tetangga	3	10%

Data tersebut di atas di rangkum dalam diagram berikut ini:



Gambar 4.1. Diagram Cara Memperoleh Tanaman Pangan di Desa Manurung Kecamatan Malili Kabupaten Luwu Timur

2. Cara Masyarakat Di Desa Manurung Kecamatan Malili Kabupaten Luwu Timur Memanfaatkan dan Mengolah Tanaman Pangan

Pemanfaatan dan cara mengolah tanaman pangan oleh masyarakat di Desa Manurung Kecamatan Malili Kabupaten Luwu Timur menunjukkan bahwa ada beberapa cara sebagaimana dapat dilihat pada tabel 4.2.

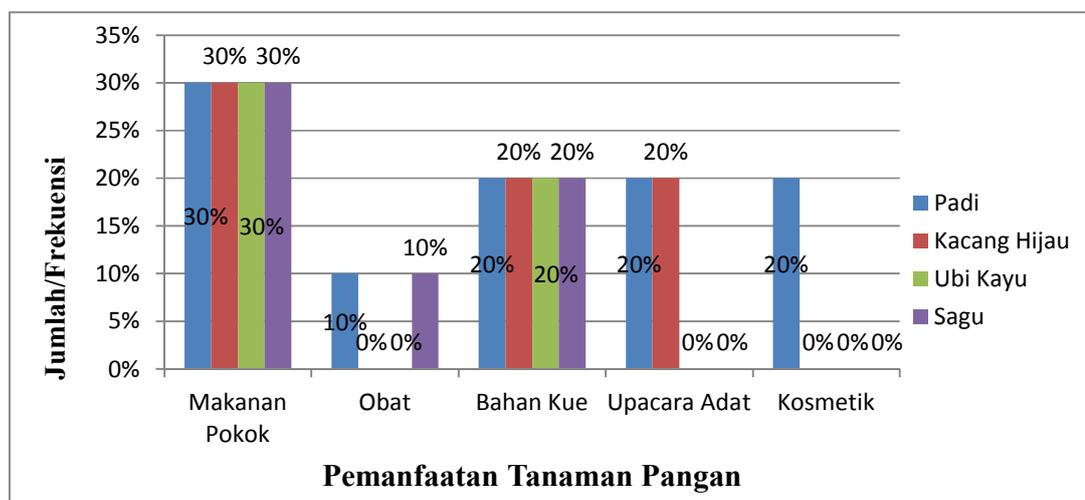
Tabel 4.2. Pemanfaatan dan Cara Mengolah Tanaman Pangan Di Desa Manurung Kecamatan Malili Kabupaten Luwu Timur.

No.	Nama Tanaman Pangan	Pemanfaatan	Cara Mengolah	Bagian yang Digunakan	Frekuensi	Persentase %
1.	Tanaman Padi (<i>Oryza sativa</i>)	Makanan pokok	Dimasak	Beras	9	30%
			Diseduh	-	-	-
			Dijadikan sayur	-	-	-
			Dibakar	-	-	-
		Obat	Digerus	-	-	-
			Ditumbuk	Beras	3	10%
			Dijemur	-	-	-
			Disangrai	-	-	-
			Di seduh	-	-	-
		Bahan kue	Dimasak	-	-	-
			Diparut	-	-	-
			Digiling	Beras	6	20%
			Dikukus	Beras	6	20%
			Digoreng	-	-	-
			Dimasak	-	-	-
		Upacara adat	Tepung	-	-	-
			Dibakar	-	-	-
			Diikat	-	-	-
			Digantung	-	-	-
			Disimpan dalam wadah	Beras	6	20%
			Dimakan	Beras	6	20%
Dibungkus	-		-	-		
Kosmetik	Dimasak	-	-	-		
	Disangrai	Beras	6	20%		
	Dijemur	-	-	-		
	Ditumbuk	-	-	-		
2.	Tanaman Kacang Hijau (<i>Vigna radiata</i>)	Makanan pokok	Dimasak	-	-	-
			Diseduh	-	-	-
			Dijadikan sayur	Biji	9	30%
			Dibakar	-	-	-
		Obat	Digerus	-	-	-
			Ditumbuk	-	-	-
			Dijemur	-	-	-
			Disangrai	-	-	-
			Di seduh	-	-	-
			Dimasak	-	-	-
		Bahan kue	Diparut	-	-	-
			Digiling	-	-	-
			Dikukus	-	-	-
			Digoreng	-	-	-
Dimasak	Biji		6	20%		
Tepung	-	-	-			

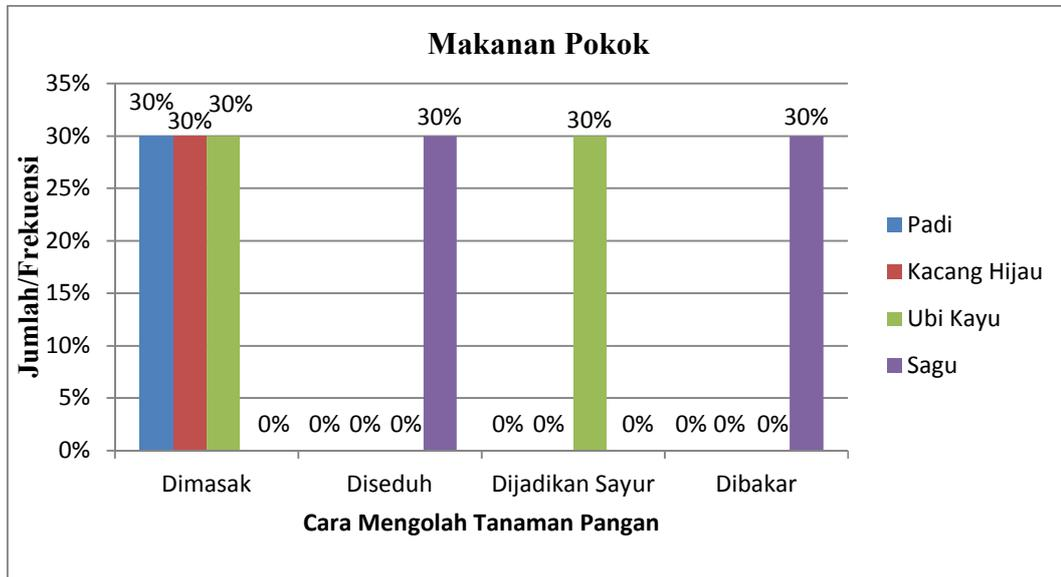
		Upacara adat	Dibakar	-	-	-
			Diikat	-	-	-
			Digantung	-	-	-
			Disimpan dalam wadah	Biji	6	20%
			Dimakan	Biji	6	20%
			Dibungkus	-	-	-
		Kosmetik	Dimasak	-	-	-
			Disangrai	-	-	-
			Dijemur	-	-	-
			Ditumbuk	-	-	-
3.	Tanaman Ubi Kayu (<i>Manihot utilissima</i>)	Makanan pokok	Dimasak	Umbi	9	30%
			Diseduh	-	-	-
			Dijadikan sayur	Daun	9	30%
		Obat	Dibakar	-	-	-
			Digerus	-	-	-
			Ditumbuk	-	-	-
			Dijemur	-	-	-
			Disangrai	-	-	-
			Di seduh	-	-	-
		Bahan kue	Dimasak	-	-	-
			Diparut	Umbi	6	20%
			Digiling	-	-	-
			Dikukus	-	-	-
			Digoreng	-	-	-
		Upacara adat	Dimasak	-	-	-
			Tepung	-	-	-
			Dibakar	-	-	-
			Diikat	-	-	-
			Digantung	-	-	-
			Disimpan dalam wadah	-	-	-
			Dimakan	-	-	-
Kosmetik	Dibungkus	-	-	-		
	Dimasak	-	-	-		
	Disangrai	-	-	-		
			Dijemur	-	-	-
			Ditumbuk	-	-	-
4.	Tanaman Sagu (<i>Metroxylon sago</i>)	Makanan pokok	Dimasak	-	-	-
			Diseduh	Sagu	9	30%
			Dijadikan sayur	-	-	-
		Obat	Dibakar	Sagu	9	30%
			Digerus	-	-	-
			Ditumbuk	-	-	-
			Dijemur	Sagu	3	10%
			Disangrai	Sagu	3	10%
			Di seduh	-	-	-
			Dimasak	-	-	-

	Bahan kue	Diparut	-	-	-
		Digiling	-	-	-
		Dikukus	-	-	-
		Digoreng	Sagu	6	20%
		Dimasak	-	-	-
		Tepung	Sagu	6	20%
	Upacara adat	Dibakar	-	-	-
		Diikat	-	-	-
		Digantung	-	-	-
		Disimpan dalam wadah	-	-	-
		Dimakan	-	-	-
		Dibungkus	-	-	-
	Kosmetik	Dimasak	-	-	-
		Disangrai	-	-	-
		Dijemur	-	-	-
		Ditumbuk	-	-	-

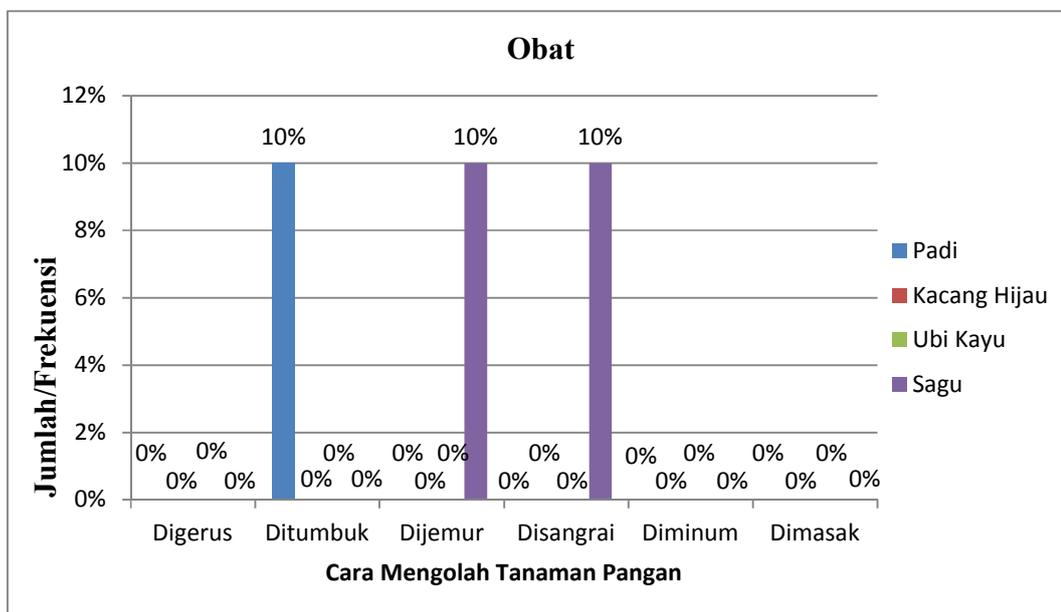
Data tersebut di atas dirangkum dalam diagram berikut ini:



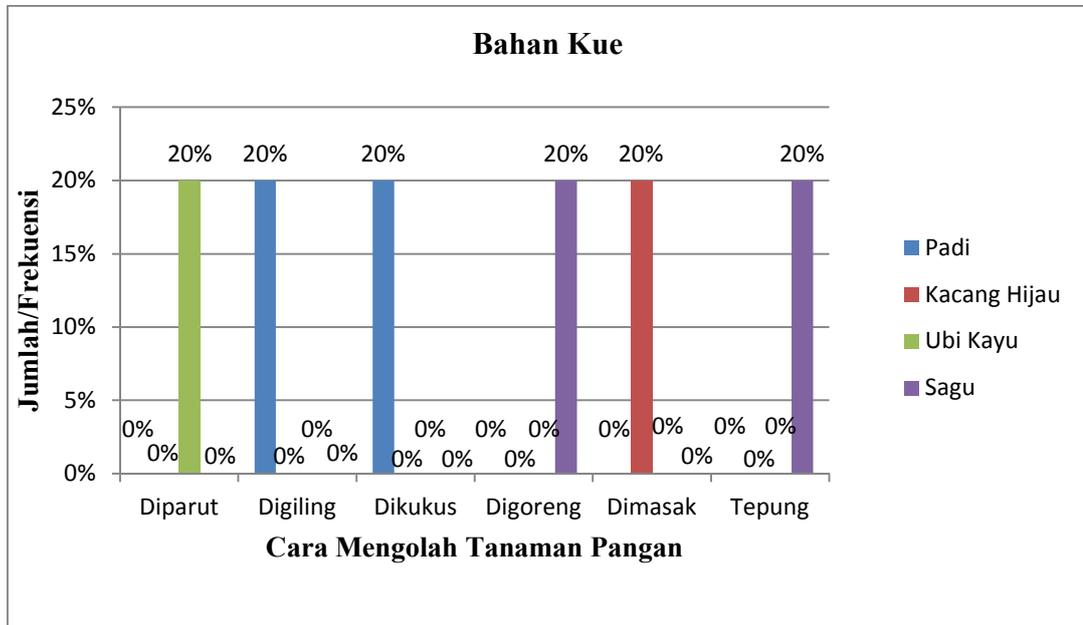
Gambar 4.2. Pemanfaatan Tanaman Pangan di Desa Manurung Kecamatan Malili Kabupaten Luwu Timur.



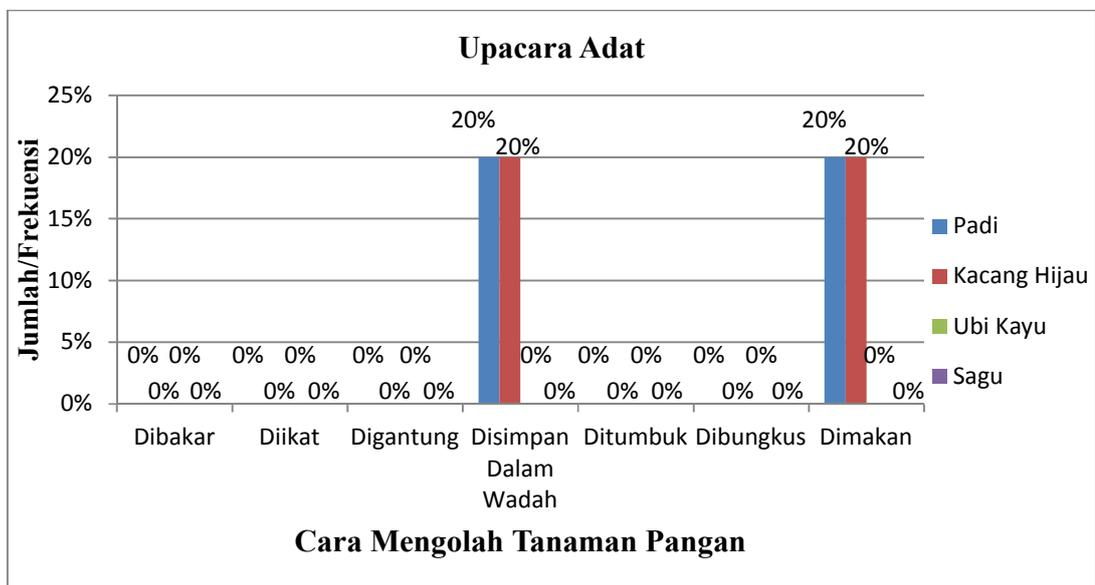
Gambar 4.3. Cara Mengolah Tanaman Pangan dari Segi Makanan Pokok di Desa Manurung Kecamatan Malili Kabupaten Luwu Timur



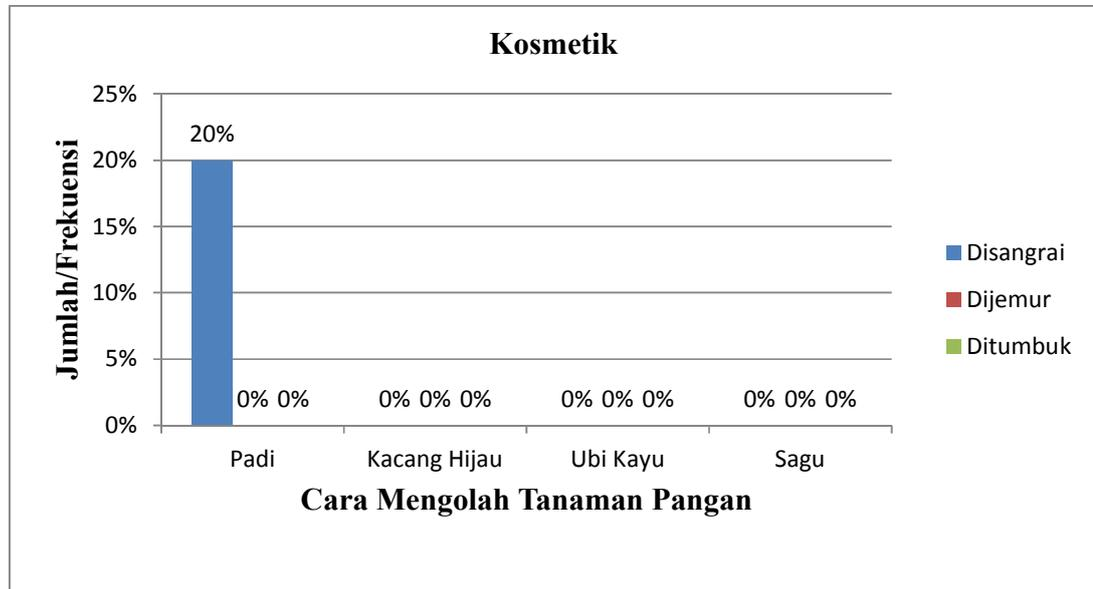
Gambar 4.4. Cara Mengolah Tanaman Pangan dari Segi Obat di Desa Manurung Kecamatan Malili Kabupaten Luwu Timur



Gambar 4.5. Cara Mengolah Tanaman Pangan dari Segi Bahan Kue di Desa Manurung Kecamatan Malili Kabupaten Luwu Timur



Gambar 4.6. Cara Mengolah Tanaman Pangan dari Segi Upacara Adat di Desa Manurung Kecamatan Malili Kabupaten Luwu Timur



Gambar 4.7. Cara Mengolah Tanaman Pangan dari Segi Kosmetik di Desa Manurung Kecamatan Malili Kabupaten Luwu Timur

B. Pembahasan

Berdasarkan dari hasil penelitian yang peneliti uraikan di atas baik melalui wawancara maupun kuesioner yang dituangkan kedalam bentuk narasi data dari hasil penelitian menunjukkan bahwa ada empat tanaman pangan yang diperoleh dan sering dimanfaatkan oleh masyarakat di Desa Manurung Kecamatan Malili Kabupaten Luwu Timur yaitu tanaman padi (*Oryza sativa*), kacang hijau (*Vigna radiata*), ubi kayu (*Manihot utilissima*), dan sagu (*Metroxylon sago*) tersebut diatas terdapat beberapa cara yang dapat diuraikan sebagai berikut:

1. Tanaman Padi

Tanaman padi merupakan tanaman pangan sebagai sumber energi yang umumnya dikonsumsi masyarakat Indonesia. Hampir separuh penduduk dunia, terutama di Asia menggantungkan hidupnya dari tanaman padi. Begitu pentingnya arti padi sehingga kegagalan panen dapat mengakibatkan gejolak sosial luas. Upaya peningkatan produksi tanaman pangan dihadapkan pada berbagai kendala dan masalah, antara lain kekeringan dan banjir (Supartha, *et al.*, 2012).

Dalam suatu daerah sering terdapat tanaman padi. Tanaman padi dapat diperoleh dan dimanfaatkan dengan cara yang berbeda-beda seperti pada masyarakat di Desa Manurung Kecamatan Malili Kabupaten Luwu Timur memiliki beberapa cara yaitu memperoleh, pemanfaatan dan mengolah.

- a. Cara masyarakat di Desa Manurung Kecamatan Malili Kabupaten Luwu Timur dalam memperoleh tanaman padi (*Oryza sativa*).

Dari hasil penelitian pada masyarakat dalam memperoleh tanaman padi (*Oryza sativa*) di Desa Manurung Kecamatan Malili Kabupaten Luwu Timur terdiri atas menanam sendiri, membeli di pasar, mendapatkan di hutan, dan tetangga.

1) Menanam sendiri

Hasil penelitian pada masyarakat di Desa Manurung Kecamatan Malili Kabupaten Luwu Timur sebanyak 60% yang memperoleh tanaman padi dengan cara menanam sendiri di kebun atau sawah mereka. Tanaman padi termasuk kedalam tanaman herba yaitu tanaman yang tidak berkayu atau tanaman yang bersifat perdu.

Beberapa responden mengatakan bahwa *“Ase pole kogalungge nipabre’ menjadi berre’ jadi iyya de’kuwelli berre’ kopasa’e, iyya mappunnai bibi’ ase unto’ itaneng kogalungge”* (Padi terdapat di sawah yang dipabrik menjadi beras jadi saya tidak perlu membeli di pasar dan saya juga mempunyai banyak bibit padi yang ditanam di sawah) (Haspinah, Responden, 2016). *“Iyya mappunnai galung kutanengngi ase macawe pole bolaku asenna, engkamatawae pole bulu’e sibawa wae pole salo’e ipake kogalungge”* (Saya mempunyai padi di kebun yang tidak jauh dari rumah dan di desa saya terdapat banyak air yang bisa mengairi kebun saya) (Usman Siamin, Responden, 2016).

Berdasarkan penelitian dari hasil wawancara dan kuesioner pada masyarakat di Desa Manurung Kecamatan Malili Kabupaten Luwu Timur menunjukkan bahwa sebanyak 60% yang memperoleh tanaman padi dengan cara menanam sendiri di kebun atau sawah mereka.

2) Membeli di pasar

Hasil penelitian pada masyarakat di Desa Manurung Kecamatan Malili Kabupaten Luwu Timur dari 30 responden menunjukkan bahwa cara memperoleh tanaman padi dengan membeli di pasar dalam bentuk beras sebanyak 30%. Hal ini disebabkan karena masyarakat di Desa Manurung tidak ingin repot untuk menghasilkan beras mulai dari menanam, memanen sampai menggiling dan juga mereka tidak memiliki lahan untuk ditanami padi.

Salah satu responden mengatakan “*Iyya de’wappunnai lokasi unto’ mattaneng ase jadi iyya kowelli kopasa’e*” (Saya tidak mempunyai lahan untuk menanam padi jadi saya membeli di pasar) (Rina, Responden, 2016).

Berdasarkan hasil penelitian menunjukkan bahwa masyarakat Desa Manurung memperoleh tanaman padi dengan membeli di pasar karena mereka tidak mempunyai lahan dan bibit untuk menanam padi.

3) Hutan

Hasil penelitian pada masyarakat di Desa Manurung Kecamatan Malili Kabupaten Luwu Timur menunjukkan bahwa tidak ada satupun masyarakat yang memperoleh tanaman padi dengan cara di dapatkan di hutan. Salah satu responden mengatakan “*Iyya de’mendaga’ berre’ ni ale’ saba’ mitau*” (Saya tidak mendapatkan padi di hutan karena takut) (Lenni Tanari, Responden, 2016).

Berdasarkan hasil penelitian menunjukkan bahwa masyarakat di Desa Manurung memperoleh tanaman padi bukan dari hutan karena mereka takut untuk masuk ke dalam hutan dan hutan yang ada di desa ini hanya orang-orang tertentu saja yang bisa memasukinya.

4) Tetangga

Hasil penelitian pada masyarakat di Desa Manurung Kecamatan Malili Kabupaten Luwu Timur dari 30 responden menunjukkan bahwa cara memperoleh tanaman padi dengan mendapatkan di tetangga sebanyak 10%. Sebagian masyarakat memperoleh tanaman padi dari lingkungan sekitar atau meminta kepada tetangga karena masyarakat di desa tersebut tidak ingin repot dan tidak mempunyai

kesempatan untuk ke pasar jika ingin menggunakan beras secara tiba-tiba, dan masyarakat di desa tersebut hubungan kekeluargaannya masih dipertahankan hingga saat ini. Salah satu responden mengatakan “*Iyya biasa mallau berre’ kobali bolaku akko berre’ku tiba-tiba cappu’*” (Saya biasa meminta beras kepada tetangga jika beras saya tiba-tiba habis) (Nasra, Responden, 2016).

Berdasarkan hasil penelitian menunjukkan bahwa masyarakat Desa Manurung memperoleh tanaman padi dengan cara meminta kepada tetangga ketika membutuhkan tanaman padi secara tiba-tiba.

b. Cara masyarakat di Desa Manurung Kecamatan Malili Kabupaten Luwu Timur dalam pemanfaatan tanaman padi (*Oryza sativa*).

Setiap daerah memiliki cara pemanfaatan tanaman yang berbeda-beda. Hasil penelitian di Desa Manurung Kecamatan Malili Kabupaten Luwu Timur menunjukkan bahwa cara memanfaatkan tanaman padi (*Oryza sativa*) yaitu sebagai makanan, pengobatan, bahan kue, upacara adat, dan kosmetik.

1) Makanan pokok

Makanan pokok merupakan sumber karbohidrat bagi tubuh manusia, makanan pokok biasanya tidak menyediakan keseluruhan nutrisi yang dibutuhkan tubuh, oleh karenanya biasanya makanan pokok dilengkapi dengan lauk pauk atau diolah dengan bahan makanan lain untuk mencukupkan kebutuhan nutrisi seseorang dan mencegah kekurangan gizi (Hidayati, 2014).

Sesuai dengan hasil penelitian yang menunjukkan bahwa sebanyak 30% masyarakat di Desa Manurung memanfaatkan bagian tanaman padi sebagai makanan

pokok yaitu bulirnya yang kemudian digiling menjadi beras. Beras sering digunakan oleh masyarakat untuk memenuhi kehidupan sehari-hari yaitu sebagai nasi.

a) Nasi (*Nanre*)

Makanan pokok masyarakat Indonesia adalah nasi. Nasi merupakan makanan yang lunak dan mudah dicerna namun memiliki kandungan karbohidrat yang tinggi. Nasi ini terbuat dari beras. Beras merupakan salah satu sumber makanan pokok yang biasa dikonsumsi masyarakat, khususnya masyarakat Indonesia. Beras sebagaimana bulir sereal lain, bagian terbesar beras didominasi oleh pati (sekitar 80-85%). Beras juga mengandung protein, vitamin (terutama pada bagian aleuron), mineral, air, dan karbohidrat (Hidayati, 2014).

Nasi merupakan makanan pokok yang sering dikonsumsi oleh masyarakat di Desa Manurung. Kebutuhan nasi di desa ini hampir sama dengan kebutuhan dange dan kapurung yaitu sama-sama dibutuhkan. Salah satu responden mengatakan “*Akkomelo'ka manre iyya mennasu' berre' ma'jadi nanre*” (Jika saya ingin makan saya menggunakan beras untuk dijadikan nasi) (Rusni, Responden, 2016).

Berdasarkan penelitian dari hasil wawancara dan kuesioner pada masyarakat di Desa Manurung menunjukkan bahwa bagian tanaman padi yaitu bulirnya yang kemudian akan menjadi beras dan dimanfaatkan untuk makanan pokok yaitu nasi dalam kehidupan sehari-harinya.

Secara ilmiah beras merupakan sumber kalori yang penting bagi sebagian besar penduduk karena dapat mensuplai kalori sebanyak 60-80% dan protein 45-55%. Beras terdiri dari beberapa komponen yang meliputi karbohidrat, protein, lemak,

vitamin, mineral dan komponen lainnya. Besar masing-masing komponen di pengaruhi oleh varietas, lingkungan budidaya dan metoda analisa yang dilakukan. Kandungan karbohidrat beras sebesar 74,9-77,8%, protein 7,1-8,3 %, lemak 0,5-0,9% (Susilowati, 2010).

Kebiasaan makan beras dalam bentuk nasi terbentuk melalui sejarah yang panjang. Jenis pangan pokok dipilih antara lain berdasar pada pemikiran apakah pangan tersebut dapat dapat disimpan dalam waktu yang lama tanpa kerusakan yang berat. Beras dipilih menjadi makanan pokok karena sumber daya alam lingkungan mendukung penyediaannya dalam jumlah yang cukup, mudah dan cepat pengolahannya, memberi kenikmatan pada saat menyantap dan aman dari segi kesehatan (Sinuhaji, 2011).

2) Pengobatan

Pengobatan merupakan penggunaan obat untuk mengurangi dan menghilangkan penyakit atau menyembuhkan seseorang dari penyakit. Sedangkan herbal merupakan tanaman yang bagian tanamannya yaitu daun, bunga, buah, biji, batang, kayu, kulit kayu, akar, rimpang atau bagian tanaman yang lainnya, yang mungkin seluruhnya dapat terfragmentasi. Jadi pengobatan herbal adalah penggunaan obat untuk mengurangi dan menghilangkan penyakit atau menyembuhkan seseorang dari penyakit dengan menggunakan bagian-bagian dari tanaman seperti biji, bunga, daun, batang, dan akar yang kemudian diolah menjadi tanaman obat herbal (Zakiah, 2010)

Allah SWT telah menciptakan bermacam-macam tumbuhan di muka bumi ini, sebagaimana dalam firman-Nya, Allah SWT menjelaskan dalam Q.S. Lukman/31:10, yang berbunyi:

خَلَقَ السَّمَوَاتِ بِغَيْرِ عَمَدٍ تَرَوْنَهَا ۗ وَالْأَرْضِ رَواسِيَ أَنْ تَمِيدَ بِكُمْ
وَبَثَّ فِيهَا مِنْ كُلِّ دَابَّةٍ ۗ وَأَنْزَلْنَا مِنَ السَّمَاءِ مَاءً فَأَنْبَتْنَا فِيهَا مِنْ كُلِّ زَوْجٍ

كَرِيمٍ

Terjemahnya:

Dia menciptakan langit tanpa tiang yang kamu melihatnya dan Dia meletakkan gunung-gunung (di permukaan) bumi supaya bumi itu tidak menggoyangkan kamu; dan memperkembang biakkan padanya segala macam jenis binatang. dan Kami turunkan air hujan dari langit, lalu Kami tumbuhkan padanya segala macam tumbuh-tumbuhan yang baik (Departemen Agama RI, 2010).

Bahreisy mengatakan kata *Dia menciptakan langit tanpa tiang yang kamu melihatnya*, yakni langit tidak mempunyai tiang, baik yang tidak terlihat maupun yang terlihat, *dan Dia meletakkan gunung-gunung dipermukaan bumi*, yakni gunung-gunung yang terpancang di bumi untuk menyeimbangkannya agar tidak berguncang menggoyangkan para penduduknya, *supaya bumi itu tidak menggoyangkan kamu*, yakni agar bumi tidak berguncang menggoyangkan kamu sehingga bumi menjadi stabil, *dan memperkembang biakkan padanya segala macam jenis binatang*, yakni Dia telah menyebarkan segala macam binatang di bumi dalam jumlah yang tidak diketahui bentuk dan warnanya kecuali hanya pencipta-Nya. Setelah menetapkan

bahwa Dia adalah yang menciptakan, lalu Allah mengingatkan (manusia) bahwa Dialah yang memberi rezki, *dan Kami turunkan air hujan dari langit, lalu Kami tumbuhkan padanya segala macam tumbuh-tumbuhan yang baik*, yakni segala macam tumbuhan yang baik dan indah pemandangannya, baik itu untuk dikonsumsi maupun untuk menyembuhkan berbagai macam penyakit dan tumbuhan yang baik itu adalah tumbuhan yang bermanfaat bagi manusia.

Peneliti mengatakan bahwa makna dari ayat diatas adalah dengan kekuasaan Allah yang besar telah menciptakan langit dan seluruh isi bumi dan Allah SWT juga memberi rezki kepada seluruh makhluk-Nya dan menumbuhkan berbagai macam tumbuh-tumbuhan yang baik dan dapat dimanfaatkan oleh makhluk hidup di bumi ini. Manusia memanfaatkan tumbuhan tersebut mulai dari bahan makanan hingga sebagai bahan obat.

Dalam pengobatan, masyarakat di Desa Manurung Kecamatan Malili Kabupaten Luwu Timur terdapat sebanyak 10% yang sering memanfaatkan tanaman padi untuk mengobati penyakit dalam seperti penyakit cacar dan penyakit panas dalam. Pengobatan ini merupakan pengobatan herbal karena tanaman padi mempunyai kegunaan dalam mengobati suatu penyakit. Beberapa responden mengatakan "*Iyya biasa me'bu oba' bahanna berre' unto' penyaki' cacar sibawa panas dalam*" (Saya biasa membuat obat dari bahan dasar beras untuk penyakit cacar dan panas dalam) (Nasra, Responden, 2016). "*Iyya biasanna me'bu oba' berre'* " (Saya biasanya membuat obat dari beras) (Laira, Responden, 2016).

a) Penyakit gatal (cacar)

Penyakit cacar merupakan penyakit infeksi virus yang disebabkan oleh virus Varicella-Zoster. Gejala klinis varicela dapat ditemukan pada kulit kepala, muka, badan, biasanya sangat gatal, berupa makula kemerahan, yang kemudian dapat berubah menjadi lesi-lesi vesikel. Sedangkan, herpes zoster umumnya menimbulkan lesi vesikular yang terdistribusi unilateral sesuai dengan perjalanan saraf sensori terinfeksi (Kurniawan, *et al.*, 2010).

Menurut masyarakat di Desa Manurung Kecamatan Malili Kabupaten Luwu Timur tanaman padi yaitu beras dapat mengobati orang yang terkena penyakit cacar, namun penyakit cacarnya ditandai ketika sudah hampir sembuh dengan kata lain tinggal bekasnya. Masyarakat di desa ini mempercayai bahwa beras mampu menyembuhkan penyakit cacar dalam waktu yang tidak lama.



Gambar 4.8. Obat Penyakit Cacar

a) Penyakit panas dalam

Penyakit panas dalam merupakan suatu gejala yang menyerang tubuh, penyakit ini dipercaya oleh masyarakat di Desa Manurung dapat disembuhkan dengan obat tradisional yaitu racikan dari tanaman padi. Masyarakat di Desa Manurung memanfaatkan tanaman padi untuk meredakan penyakit panas dalam baik untuk bayi maupun orang dewasa.



Gambar 4.9. Obat Penyakit Panas Dalam

Berdasarkan penelitian dari hasil wawancara dan kuesioner pada masyarakat di Desa Manurung Kecamatan Malili Kabupaten Luwu Timur menunjukkan bahwa tanaman pangan dimanfaatkan sebagai obat yaitu untuk penyakit cacar dan penyakit panas dalam.

Secara ilmiah beras memiliki kandungan tiamin 0,31 mg. Disamping itu unsur gizi lain seperti fosfor, selenium, vitamin, mineral dan antioxidant relatif tinggi sehingga dapat mencegah dan mengobati penyakit (Fauzi, *et al.*, 2010).

3) Bahan kue

Bahan kue merupakan bahan yang terdapat pada berbagai jenis tanaman dan sering digunakan oleh masyarakat untuk membuat kue. Masyarakat di Desa Manurung terdapat sebanyak 20% yang sering memanfaatkan bagian tanaman padi yaitu bulirnya yang kemudian akan menjadi beras untuk membuat kue *Baje'* dodol, dan *Sokko'*. Penggunaan beras dari bagian tanaman padi yang ditanam oleh masyarakat yaitu menggunakan beras ketan. Beras ketan merupakan salah satu varietas padi yang terkenal, ketan terdapat dalam bentuk butir-butir merah, putih, dan hitam. Biji mengandung karbohidrat, *Dextrin*, *Arabinoxylan*, *Xylan*, *Phytin*, *Glutein*, enzim (*Phytase*, *Lipase*, *Diastase*), dan vitamin B1. Kadar lemak dalam beras ketan tidak terlalu tinggi yaitu rata-rata 0,7%, kandungan vitamin dan mineral beras ketan sangat rendah. Dari komposisi kimianya diketahui bahwa karbohidrat penyusun utama beras ketan adalah pati. Ketan baik yang putih, merah maupun hitam memiliki kadar amilosa di bawah 1% pada pati berasnya. Patinya didominasi oleh amilopektin, sehingga jika ditanak sangat lengket (Ulandari, 2015).

Beras biasa memiliki warna putih agak transparan karena hanya memiliki sedikit aleuron dan kandungan amilosa sekitar 20%. Warna beras yang berbeda-beda diatur secara genetik, akibat perbedaan gen yang mengatur warna aleuron, warna endospermia, dan komposisi pati pada endospermia (Haryadi, 2013).

Beberapa responden mengatakan “*Iyya biasa me'bu baje' sibawa dodol pole berre'* ” (Saya sering menggunakan beras untuk membuat baje' dan dodol) (Wahira, Responden, 2016). “*Akko engka tempo botting pasti engka baje'* ” (Jika ada

acara perkawinan pasti selalu ada kue wajik) (Fatmawati, Responden, 2016). “*Berre’ biasanna iye’bu’ menjadi dodol*” (Beras biasanya dijadikan sebagai kue dodol) (Mirna, Responden, 2016).

a) Wajik (*Baje’*)

Baje’ merupakan kue tradisional yang selalu ada dalam setiap acara adat dan acara-acara tertentu di Desa Manurung Kecamatan Malili Kabupaten Luwu Timur yaitu perkawinan. *Baje’* ini terbuat dari beras ketan yang dimasak bersama gula merah dan santan. *Baje’* memiliki rasa yang manis, berwarna coklat, dan tekstur agak padat.



Gambar 4.10. Wajik (*Baje’*)

b) Dodol

Dodol merupakan salah satu produk olahan pangan yang termasuk dalam jenis makanan yang bersifat agak basah sehingga dapat langsung dimakan tanpa dibasahi terlebih dahulu. Dodol termasuk jenis makanan yang mempunyai kadar air

10-40%, teksturnya lunak, mempunyai sifat elastis, memerlukan pendinginan, dan umur simpan pada dodol relatif pendek sekitar 4-5 hari. Kerusakan yang terjadi pada dodol diantaranya adalah pertumbuhan jamur maupun aroma tengik yang timbul pada dodol (Omega, 2011).

Dodol adalah salah satu kue yang sudah tidak asing lagi di dengar untuk masyarakat di Desa Manurung karena dodol tersebut merupakan salah satu makanan yang selalu ada dalam acara tertentu. Dodol memiliki rasa yang manis, berwarna coklat, dan tekstur yang padat.



Gambar 4.11. Dodol

c) *Sokko'*

Sokko' merupakan makanan yang terbuat dari beras ketan dan hanya ada pada acara tertentu saja yaitu pada acara perkawinan, membangun rumah, dan aqiqah. *Sokko'* memiliki tekstur yang lunak, memiliki empat warna yaitu merah, putih, hitam, dan kuning. Merah disimbolkan sebagai darah, putih disimbolkan sebagai tulang,

hitam disimbolkan sebagai daging, dan kuning disimbolkan sebagai nafas. Karena keempat simbol ini merupakan bagian yang terdapat dalam tubuh manusia. Jadi, *Sokko* memiliki makna yaitu semoga bisa saling menghargai. Telur dengan makna semoga memiliki umur yang panjang. Salah satu responden mengatakan “*Akkoengka tempo mappabotting iyya biasa me’bu Sokko’ patangrupa*” (Jika ada acara perkawinan saya biasa membuat *Sokko* yang terdiri dari empat macam) (Haeria, Responden, 2016).



Gambar 4.12 *Sokko*

Berdasarkan penelitian dari hasil wawancara dan kuesioner pada masyarakat di Desa Manurung menunjukkan bahwa bagian tanaman padi yaitu beras dimanfaatkan untuk bahan kue yaitu wajik dan dodol untuk acara tertentu.

Secara ilmiah beras merupakan bahan baku utama dalam pembuatan kue. Pati dari beras memiliki kandungan amilopektin yang lebih tinggi daripada amilosanya sehingga jika di tanak maka beras akan lebih pulen (Qinah, 2011).

4) Upacara adat

Upacara adat merupakan salah satu bentuk realisasi atau wujud kebudayaan yang berupa suatu kompleks aktivitas kelakuan berpola dari manusia dalam masyarakat atau sering disebut sistem sosial. Sistem sosial ini terdiri dari aktivitas-aktivitas manusia yang saling berinteraksi dari waktu ke waktu selalu mengikuti pola-pola tertentu berdasarkan adat tata kelakuan (Endahwati, *et al.*, 2012).

Masyarakat di Desa Manurung Kecamatan Malili Kabupaten Luwu Timur sebanyak 20% masih memanfaatkan tanaman padi dalam acara adat istiadat seperti perkawinan, adat membangun rumah, dan aqiqah. “*Iyya menggunakan berre’ unto’ tempo mappabotting, mappacekkong bola, sibawa aqeqah*” (Saya sering menggunakan beras untuk acara perkawinan, membangun rumah, dan aqiqah) (Langkai Toamere’, Responden, 2016).

a) Perkawinan (*Mappabotting*)

Perkawinan atau pernikahan merupakan salah satu fase yang penting dalam kehidupan seseorang. Perkawinan berarti bersatunya dua insan manusia yang saling berkomitmen untuk menjalani mahligai rumah tangga sebagai pasangan suami istri serta menjalankan tugas dan kewajiban sebagai suami istri yang sah dihadapan Tuhan Yang Maha Esa dan menurut undang-undang yang berlaku. Sesuai dengan isi Undang-Undang Nomor 1 Tahun 1974 Tentang Perkawinan dalam pasal 1 menyatakan perkawinan adalah ikatan lahir batin antara seorang pria dan wanita sebagai suami istri dengan tujuan membentuk keluarga atau rumah tangga bahagia dan kekal berdasarkan Ketuhanan Yang Maha Esa (Ardhani, 2015).

Ketika ditinjau dari segi suku, masyarakat di Desa Manurung Kecamatan Malili Kabupaten Luwu Timur termasuk kedalam suku bugis. Suku bugis di daerah ini merupakan penganut agama Islam yang taat. Sistem kekerabatan masyarakat di desa ini disebut dengan *Assiajingeng* yang tergolong parental, yaitu sistem kekerabatan yang mengikuti pergaulan hidup dari ayah maupun dari pihak ibu atau garis keturunan berdasarkan kedua orang tua. Tiap pasangan yang telah menikah sesuai dengan hukum adat menetap maka mereka harus berdiri sendiri "*Laoangngi alena*". Suami berkewajiban untuk mencari nafkah. Suami dan istri harus selalu bekerja sama untuk membina keluarga mereka.

Ada dua hal yang selalu masuk menjadi bagian utama pada kebudayaan di desa ini adalah *Siri'* yang artinya harga diri dan *Pesse* yang berarti nurani. Konsep *siri'* dan *pesse* itu sebenarnya pranata pertahanan diri (malu atau harga diri) dan kepedulian, dalam konteks hubungan sosial, antara dua orang, antar keluarga dan kerabat, dan dalam interaksi sosial dalam masyarakat. Masyarakat di Desa Manurung memiliki beberapa tahap untuk melaksanakan acara pernikahan. Dalam ritual pernikahan yang dilakukan oleh masyarakat di Desa Manurung terdapat beberapa tahap kegiatan yaitu:

(1) Meminang (*Madduta* atau *Massuro*)

Madduta atau *Massuro* adalah pihak laki-laki mengutus beberapa orang terpendang, baik dari kalangan keluarga maupun selain keluarga, untuk menyampaikan lamaran kepada pihak keluarga gadis. Utusan ini disebut *To Madduta* sedangkan pihak keluarga gadis yang dikunjungi disebut *To Riaddutai*. *To Madduta*

memiliki peranan yang sangat penting dalam menentukan diterima atau tidaknya suatu pinangan. Oleh karena itu, *To Madduta* harus berhati-hati, bijaksana, dan pandai membawa diri agar kedua orang tua gadis itu tidak tersinggung. Hal-hal yang biasa dibicarakan dalam acara *Madduta* atau *Massuro* tersebut diantaranya mahar (meliputi *Dui' Menre* dan *Sompa*) dan *Tanre Ezzo* (penentuan hari). Pembicaraan dimulai dari pembicaraan mahar karena merupakan tahap yang paling prinsipil dan menjadi penentu diterima atau ditolaknya sebuah pinangan.

Mahar dalam adat pernikahan orang bugis di Desa Manurung dikenal sangat tinggi karena seorang laki-laki yang akan menikah tidak hanya diwajibkan memberi *Sompa* (mahar) sebagai kewajiban seorang muslim, tetapi juga diwajibkan memberikan *Dui' Menre* (uang naik) atau *Dui' Balanca* (uang belanja) kepada pihak keluarga perempuan. *Dui' Menre* merupakan uang petindih, yaitu uang jempunan kepada pihak perempuan sebagai salah satu syarat sahnya pinangan atau pertunangan menurut adat. Dalam pembicaraan ini terjadi tawar-menawar antara *To Madduta* dengan *To Riaddutai*. Besar kecilnya jumlah *Dui' Menre* dalam pernikahan orang bugis sangat dipengaruhi oleh status social keluarga perempuan. Semakin tinggi status social pihak perempuan semakin besar pula jumlah *Dui' Menre* yang harus diserahkan oleh pihak laki-laki. Oleh karena itu, pihak laki-laki yang diwakili oleh *To Madduta* harus pandai-pandai melakukan negosiasi kepada pihak keluarga perempuan. Jika kedua belah pihak telah menuai kesepakatan bersama masalah jumlah mahar berarti pinangan *To Madduta* diterima.

Setelah pinangan diterima, acara *Madduta* kemudian dilanjutkan dengan membicarakan masalah *Tanre Ezzo* (penentuan hari pernikahan). Penentuan hari pada saat ini biasanya disesuaikan dengan penggalan Islam. Setelah penentuan hari pernikahan selesai, selanjutnya ditentukan lagi hari untuk pertemuan berikutnya guna mengukuhkan kesepakatan-kesepakatan yang telah dibuat. Acara *Madduta* kemudian ditutup dengan jamuan makan bersama, dimana rombongan *To Madduta* disugahi berbagai hidangan makanan yang terdiri dari kue-kue khas bugis yang pada umumnya manis rasanya seperti *Toli-toli*, *Dodolo*, dan *Baje*, sebagai simbol pengharapan agar kehidupan kedua calon mempelai selalu manis (senang) dikemudian hari.

(2) Mengukuhkan kesepakatan (*Mappasiarekeng*)

Mappasiarekeng berarti mengukuhkan kembali kesepakatan-kesepakatan yang telah dibuat sebelumnya. Acara ini dilaksanakan di tempat mempelai perempuan. Pengukuhan kesepakatan ditandai dengan pemberian hadiah pertunangan dari pihak mempelai pria kepada pihak mempelai perempuan sebagai *Passio* atau pengikat berupa sebuah cincin emas dan sejumlah pemberian simbiolis lainnya seperti tebu sebagai simbol kebahagiaan, *Panasa* (buah nangka) sebagai simbol *Minasa* (pengharapan), sirih pinang sebagai simbol kejayaan, *Sokko* (nasi ketan) yang terdiri dari empat macam warna yaitu merah disimbolkan sebagai darah, putih disimbolkan sebagai tulang, hitam disimbolkan sebagai daging, dan kuning disimbolkan sebagai nafas. Jadi *Sokko* mempunyai makna semoga selalu menghargai satu sama lain, dan berbagai kue-kue tradisional.

Pada acara *Mappasiarekeng* tersebut pihak laki-laki juga menyerahkan *Dui' Menre* yang jumlahnya berdasarkan kesepakatan kepada pihak perempuan untuk digunakan dalam pesta pernikahan. Penyerahan *Dui' Menre* dan hadiah-hadiah lainnya diwakili oleh kerabat atau sahabat terdekat orang tua mempelai laki-laki.

(3) Khatam al-qur'an (*Mappanre temme*) dan pembacaan barzanji

Sebelum memasuki acara *Mappaci*, terlebih dahulu dilakukan acara *Mappanre temme* (khatam al-qur'an) dan pembacaan barzanji sebagai ungkapan rasa syukur kepada Allah SWT dan sanjungan kepada Nabi Muhammad saw. Acara ini biasanya dilaksanakan pada sore hari atau sesudah shalat ashar dan dipimpin oleh seorang imam. Pengantin wanita disuruh untuk memakan sepiring *Sokko'* (terbuat dari beras ketan) yang terdiri dari empat macam warna yaitu merah disimbolkan sebagai darah, putih disimbolkan sebagai tulang, hitam disimbolkan sebagai daging, dan kuning disimbolkan sebagai nafas. Jadi *Sokko'* mempunyai makna semoga selalu menghargai satu sama lain beserta telur yang mempunyai makna semoga diberi umur yang panjang. Kemudian dilanjutkan dengan acara barzanji yang dipimpin oleh seorang imam, dihadapan mempelai dan seorang imam terdapat kitab al-qur'an yang dialasi oleh bantal dan mempelai dituntun oleh imam untuk membaca ayat-ayat suci al-qur'an, sesekali orang yang dituakan yang duduk disamping mempelai menghamburkan *Wenno* (Beras yang disimpan dalam wadah) kepada calon mempelai dan sang imam, dengan maksud semoga diberi keselamatan. Pada kegiatan ini, terdapat buah pisang, kelapa, dan gula merah yang bertujuan semoga segala kebutuhannya terpenuhi. Setelah itu, semua kerabat yang datang menghadiri kegiatan

Mappanre temme diizinkan untuk mengambil telur yang digantung pada batang pisang, maksud dari kegiatan ini adalah semoga hubungan antar keluarga menjadi erat. Kegiatan ini juga dapat membuat kerabat menjadi bahagia. Kemudian, mempelai wanita meminta maaf kepada kerabat yang datang pada saat itu. Setelah kegiatan *Mappanre temme* selesai dan dilanjutkan acara barzanji yang dihadiahi *Kaddo*, yaitu nasi ketan berwarna kuning yang dibungkus dengan daun pisang sebagai oleh-oleh untuk keluarga dirumah.



Gambar 4.13. Khatam al-qur'an (*Mappanre temme*) dan pembacaan barzanji

(1) Mensucikan Diri (*Mappacci/Tudampenni*)

Pada malam menjelang hari “H” perkawinan, kedua mempelai melakukan kegiatan *Mappacci/Tudampenni* dirumah masing-masing. Acara ini dihadiri oleh kerabat, pegawai, orang-orang terhormat, dan para tetangga. Kata *Mappacci* berasal dari kata *Pacci* yaitu daun pacar (*Lawsania alba*). *Pacci* dalam kata bahasa bugis berarti bersih atau suci sedangkan *Tudampenni* secara harfiah berarti duduk malam.

Dengan demikian, *Mappacci* dapat diartikan mensucikan diri pada malam menjelang hari “H” perkawinan.

Salah satu responden mengatakan “*Mappacci iyanaritu gau’ ripakkeonri nallari ade’, mancaji gau mabbiasa, tampu sennu-sennuang, ri nia akatta madeceng mammuarei naletei pammase dewata seuwae*” (Mensucikan diri merupakan upacara yang sangat kental dengan nuansa bathin. Dimana proses ini merupakan upaya manusia untuk membersihkan dan mensucikan diri dari segala hal yang tidak baik. Dengan keyakinan bahwa segala tujuan yang baik harus didasari oleh niat dan upaya yang baik pula) (Langkai Toamere’, Responden, 2016).

Acara *Mappacci* dimulai dengan penjemputan (*Padduppa*) mempelai wanita untuk dipersilahkan duduk dipelaminan. Acara penjemputan biasanya disampaikan oleh juru bicara keluarga melalui ungkapan berikut:

Patarakkai mai belo tudangeng naripatudang siapi siata taue silele’ uttu patudangeng padattudan mappacci sileo’-leo’ riwenni tudampenni kuaritu paccingi sia datu belo tudangeng ripatajang mai bottingnge naripatteru cakkong ni lamming lakko ulaweng.

Artinya:

Mempelai wanita dipersilahkan menuju pelaminan. Didampingi oleh orang yang dituakan, duduk saling berdekatan satu sama lain. Mereka duduk bersuka ria dimalam *Tudampenni*. *Mappacci* pada sang raja/ratu (Mempelai pria/wanita) yang rupawan. Tuntun dan bimbinglah sang raja/ratu menuju pelaminan yang bertahtakan emas.

Setelah mempelai wanita duduk di pelaminan berbagai perlengkapan disiapkan didepannya dengan cara disusun dari bawah ke atas yaitu satu buah bantal sebagai simbol *Mappakalebbi'* (penghormatan), tujuh lembar sarung sutera sebagai simbol harga diri, selembar pucuk daun pisang sebagai simbol kehidupan yang berkesinambungan, tujuh sampai Sembilan daun nangka sebagai simbol *Menasa'* (harapan), semangkuk kecil *Wenno* (beras yang disimpan dalam wadah) sebagai simbol berkembang dengan baik dan do'a keselamatan, sebatang lilin yang dinyalakan sebagai simbol penerangan, daun pacar yang telah dihaluskan sebagai simbol kebersihan atau kesucian, dan *Bekkeng* (tempat *Pacci* yang terbuat dari logam) sebagai simbol penyatuan dua insan.

Setelah semua perlengkapan siap, selanjutnya MC mulai mengundang satu persatu kerabat dan beberapa tamu undangan untuk meletakkan atau mengusapkan *Pacci* ketalapak tangan calon mempelai. Orang-orang yang diundang biasanya orang yang memiliki kedudukan sosial yang baik dan kehidupan rumah tangganya bahagia. Hal ini yang baik dan kehidupan rumah tangganya bahagia. Hal ini dimaksudkan agar calon mempelai kelak dapat hidup dimaksudkan agar calon mempelai kelak dapat hidup seperti mereka. Jumlah orang yang diundang disesuaikan dengan status sosial calon mempelai. Untuk golongan bangsawan tertinggi terdiri dari Sembilan orang (Pasangan suami istri/saudara) dan setiap orang (pasangan) harus mengusapkan *Pacci* ke tangan calon mempelai sebanyak dua kali. Dalam adat bugis, jumlah tersebut biasanya disebutkan dalam bentuk angka yaitu 2 x 9 (*Duakkasera'*). Untuk golongan

bangsawan menengah berjumlah 2 x 7 orang (*Duakkapitu*) sedangkan golongan dibawahnya berjumlah 1 x 9 atau 1 x 7 orang (pasangan).

Adapun tatacara pelaksanaan *Pacci* yaitu mula-mula orang yang telah ditunjuk mengambil sedikit daun *Pacci* dari dalam *Bekkeng* kemudian meletakkan atau mengusapkannya pada kedua telapak tangan kanan ketelapak tangan kiri dengan disertai do'a semoga calon mempelai kelak dapat hidup bahagia, dan yang pertama meletakkan daun *Pacci* yaitu orang tua mempelai kemudian dilanjutkan oleh kerabat. setelah itu orang yang telah meletakkan daun *Pacci* akan menghamburkan *Wenno* kepada calon mempelai. Orang yang dituakan dan duduk disamping mempelai wanita juga ikut meletakkan daun *Pacci* dan salah satu dari mereka akan mengambil lilin untuk diputar didepan wajah mempelai wanita sebanyak 3 kali dan ditiup oleh mempelai, tujuannya agar mempelai selalu mendapat penerangan dan hal-hal yang bersifat baik.



Gambar 4.14. *Mappacci*

Setelah kegiatan ini selesai maka akan ditutup oleh orang yang dipilih untuk memberikan do'a kepada mempelai sekaligus mengucapkan rasa terima kasih dari keluarga mempelai untuk kerabat yang sempat menghadiri kegiatan tersebut dan akan dilanjutkan untuk kegiatan resepsi keesokan harinya.

(2) Resepsi/Pesta Perkawinan (*Aggaukeng*)

Secara garis besar, upacara/ resepsi perkawinan dibagi menjadi dua tahap yaitu *Mappenre Botting* dan *Marola*.

(a) Mengantar Pengantin (*Mappenre botting*)

Mappenre botting adalah mengantar mempelai pria ke rumah mempelai wanita untuk melaksanakan beberapa serangkaian kegiatan seperti *Madduppa botting*, akad nikah, dan *Mappasiluka*. Mempelai pria diantar oleh iring-iringan tanpa kehadiran kedua orang tuanya. Adapun orang-orang yang ikut dalam iring-iringan tersebut diantaranya *Indo' botting*, dua orang *Passeppi* (pendamping mempelai) yang terdiri dari anak laki-laki, beberapa kerabat atau orang-orang tua sebagai saksi-saksi pada acara akad nikah, pembawa mas kawin, dan pembawa hadiah-hadiah lainnya seperti sarung kain sutera dan kue-kue tradisional seperti *Baje'*, dan dodol.

(b) Menyambut Kedatangan Pengantin (*Madduppa botting*)

Madduppa botting berarti menyambut kedatangan mempelai pria di rumah mempelai wanita. Acara penyambutan tersebut dilakukan oleh beberapa orang yaitu dua orang *padduppa* atau penyambut (satu remaja pria dan satu remaja wanita), dua orang *Pakkusu'-kusu'* (perempuan yang sudah menikah), dua orang *Pallipa sabbe'* (orang tua pria dan wanita setengah baya yang mengenakan sarung sutra sebagai

wakil orang tua mempelai wanita), seorang wanita *Pangampo' Wenno* (penebar *Wenno*), serta satu atau dua orang *Padduppa botting* yang bertugas menjemput dan menuntun mempelai pria turun dari mobil menuju kedalam rumah.

(c) *Marola* atau *Mapparola*

Marola atau *Mapparola* adalah kunjungan balasan dari pihak mempelai wanita ke rumah mempelai pria. Pengantin wanita diantar oleh iring-iringan yang biasanya membawa hadiah sarung tenun untuk keluarga suaminya. Setelah mempelai wanita dan pengiringnya tiba di rumah mempelai pria, mereka langsung disambut oleh seksi *Padduppa* (penyambut) untuk kemudian dibawa kepelaminan. Kedua orang tua mempelai pria segera menemui menantunya untuk memberikan hadiah *Padduppa* berupa perhiasan, pakaian, dan sebagainya sebagai tanda kegembiraan. Biasanya, beberapa kerabat dekat turut memberikan hadiah berupa cincin atau kain sutera kepada mempelai wanita. Kemudian disusul oleh tamu undangan memberikan *Passolo* (kado).

Setelah pemberian hadiah selesai, acara dilanjutkan dengan nasehat perkawinan oleh seorang ustadz yang tujuannya sama seperti nasehat perkawinan di tempat mempelai wanita. Selanjutnya, upacara *Mapparola* ditutup dengan perjamuan kepada rombongan mempelai wanita dan para tamu undangan. Mereka disuguhi berbagai macam hidangan makanan dan kue-kue tradisional bugis yaitu *Toli-toli*, *Dodolo'*, *Baje'*, *Ongol-ongol* dan masih banyak lagi kue tradisional lainnya. Usai acara perjamuan, kedua mempelai bersama rombongannya *Massimang* (mohon diri) kepada kedua orang tua mempelai pria untuk kembali ke rumah mempelai wanita.

b) Membangun rumah (*Mappacekkong Bola*)

Adat membangun rumah adalah bertujuan memohon kebenaran untuk menggantikan atau mengusir roh-roh atau makhluk halus yang selama ini dipercayai menghuni rumah tersebut. Individu yang akan mengetuai upacara ritual rumah ini adalah *Panrita Bala* atau pemangku adat yang biasanya mengetahui lokasi yang sesuai untuk membina rumah, kayu-kayuan yang tepat untuk menjadikan tiang serta do'a dan jampi-jampi yang harus dibaca. Jika seseorang membina rumah tanpa mendapat bimbingan daripada panrita bala, orang tersebut dipercayai akan mendapat penyakit, meninggal dunia atau ditimpa malapetaka. Gangguan ini tidak semestinya disebabkan oleh bekas roh yang pernah menghuni rumah tersebut tetapi mungkin disebabkan dari pemasangan tiang atau kayu-kayuan yang tidak sesuai dan tepat.

Panrita Bala adalah individu yang mengetahui cara-cara mengusir makhluk halus dan lokasi makhluk itu bersarang. Kadang-kadang pokok yang ditebang untuk tujuan pembinaan rumah tersebut merupakan tempat kediaman roh-roh jahat. Bagi mengelakkan gangguan daripada makhluk ini, sebelum tiang dipasang, roh-roh itu haruslah diusir terlebih dahulu dengan cara memberikan sajian berupa berisi *Sokko' patangrupa* yang terdiri dari empat macam warna yaitu merah disimbolkan sebagai darah, putih disimbolkan sebagai tulang, hitam disimbolkan sebagai daging, dan kuning disimbolkan sebagai nafas. Jadi *Sokko'* mempunyai makna semoga selalu menghargai satu sama lain, *Tuppi-tuppi* bermakna kehidupan menjadi tentram, *Salonde* bermakna kebahagiaan, *Cangkuli'* bermakna semoga hidupnya selalu manis, *Lappa-lappa* bermakna keselamatan, ayam bakar bermakna dapat memberikan

rezeki, ikan laut bermakna memudahkan urusan, dan bumbu yang diletakkan dekat poci bola atau pusat rumah dengan tujuan semoga dijauhkan dari segala hal yang bisa mengganggu penghuni rumah.



Gambar 4.15. Sesaji untuk Membangun Rumah

Disamping itu, cebisan ayat-ayat al-Quran akan ditanam di bawah tiang *Pocci bola* yang disertai dengan pembacaan do'a dan jampi serapah panrita bala. Sajian tadi ditambah dengan pisang dan buah-buahan manis yang digantung di atas tiang pocci bola. *Pocci Bola* dipercayai tempat roh berkumpul. Ketika mendirikan rumah, seseorang individu perlu mengambil berat cara pembuatan *Lobang Pasa'* atau tempat penyambungan kayu. Kesalahan pemasangan akan menyebabkan penghuni rumah itu meninggal dunia.

Selain itu, setelah tiang siap dipasang, setiap tiang rumah akan dipercik air *Appasili'* dengan pembacaan do'a-do'a pengusir roh. *Appasilli* bermaksud pembersihan yang bertujuan untuk mengusir roh-roh jahat dan makhluk halus yang akan mengganggu kehidupan manusia sama ada gangguan tersebut berupa penyakit

atau malapetaka. Ciri ritual *Appasilli* dapat dilihat melalui simbol air yang dicampur dengan daun teh, cempaka atau daun sirih yang kemudiaannya dipercikkan pada setiap bagian penjuru rumah.

Selesai upacara ritual tersebut, majelis jamuan akan diadakan dengan mengundang jiran dan sanak saudara terdekat. Biasanya ritual ini dilakukan pada waktu pagi sebelum terbit matahari. Majelis ini merupakan tanda kesyukuran dan pemberitahuan kepada saudara mara tentang perpindahan itu di samping upacara songka bola yang bertujuan agar penghuni baru kelak terhindar daripada sebarang gangguan. Jika setelah rumah baru itu didiami dan penghuninya masih mendapat gangguan maka upacara *Songka Bola* perlu diadakan semula.

c) *Aqiqah (Aqeqah)*

Masyarakat di Desa Manurung Kecamatan Malili Kabupaten Luwu timur memiliki pandangan tertentu mengenai upacara aqiqah. Ada sebagian dari mereka yang menganggap jika memiliki cukup banyak dana maka disunnahkan untuk mengaqiqah pada hari ketujuh sedangkan pada orang tua kurang mampu cukup beberapa sajian makanan untuk dibacakan do'a keselamatan. Nanti belakangan baru diaqiqah dengan memotongkan kambing.

Prosesi upacara aqiqah diperlukan dua atau tiga hari untuk menyiapkan semua kebutuhan yang diperlukan saat penyelenggaraan. Pada hari pertama mereka menyiapkan peralatan memasak dan berbelanja kebutuhan acara serta membuat bumbu-bumbu makanan. Hari kedua, makanan sudah mulai dimasak bersama bumbu-bumbu yang kemarin telah dibuat. Sore harinya kambing pun disembelih oleh imam

atau tokoh agama. Orang yang menyembelih kambing tersebut pun akan menjadi pemimpin pada saat pembacaan kitab *Barazanji* pada hari H penyelenggaraan aqiqah. Hari ketiga merupakan puncak dari persiapan mereka dan hari itu aqiqah dilakukan.

Adapun adapun penjelasan pada tahap-tahap dalam prosesi upacara aqiqah sebagai berikut:

(1) Membaca Do'a (*Baca Doang*)

Baca do'a yang dilakukan oleh sandro sang bayi. Dihadapannya terdapat sajian makanan yang diletakkan di dalam *Kapara'* (Baki) yang berisi *Lappa-lappa*, *Cangkuli'* diatas bantal yang dialasi oleh mukenah dan dibacakan do'a menggunakan dupa dengan menyebut nama sang bayi yaitu Andi Rahmadhani. *Kapara'* yang berisi *Sokko'* ini juga dibacakan do'a. Tujuannya untuk keselamatan sang bayi dan semoga panjang umur dan berbakti kepada kedua orang tua.



Gambar 4.16. Membaca do'a

(2) Makan *Sokko* ' (*Manre Sokko* ')

Manre sokko ' merupakan kegiatan yang selalu ada pada saat acara aqiqah dilakukan dan kegiatan ini sudah dianggap wajib dan makanan yang wajib ada yaitu makanan *Sokko* '. Kegiatan ini yaitu kegiatan yang dilakukan oleh keluarga yang melakukan aqiqah yaitu orang tua bayi, sang bayi dan saudara sang bayi (jika ada) dan dihadapan mereka terdapat berbagai macam makanan yaitu *Sokko* ', ayam bakar, telur ayam kampung, dupa, *Lappa-lappa*, dan *Cangkuli* '. Makanan ini yaitu *Sokko* ', telur ayam kampung dan hati ayam yang kemudian dimakan oleh orang tua dan saudara sang bayi. Maksud dari kegiatan ini yaitu diharapkan semoga kehidupan sang bayi kelak selalu diberi petunjuk dan diberi keselamatan.



Gambar 4.17. Makan *Sokko* '

(3) Makan (*Manre*)

Manre adalah memakan makanan dari kegiatan *Manre Sokko'* yang kemudian akan dimakan bersama oleh kerabat terdekat. Maksudnya supaya hubungan antara keluarga terjalin harmonis dan saling tolong menolong.



Gambar 4.18. *Manre* (Makan)

(4) *Pakkere'*

Anak yang akan diaqiqah, ibu dan bayi disentuh dengan kunyit basah yang telah diberi darah ayam kampung hidup pada dahi, dagu, pelipis kanan dan pelipis kiri masing-masing sebanyak tiga kali yang telah dibacakan do'a sambil menyebut nama sang bayi yaitu dengan tujuan agar anak dan ibu selalu diberi rezeki dan diharapkan anak bisa patuh pada orang tua. Dihadapan ibu dan bayi diletakkan sebuah *Kapara'* (baki) yang berisi *Sokko'* (dengan empat macam warna yaitu putih, merah, hitam dan kuning) dan telur ayam kampung yang telah dibacakan do'a. Dengan maksud supaya anak dan ibu bisa saling menghargai satu sama lain.

Kemudian kunyit yang diberi darah ayam kampung hidup juga diolesi kesetiap sudut kelambu tempat tidur orang tua dan sang bayi.



Gambar 4.19. *Pakkere'*

(5) *Barzanji (Barazanji)*

Pembacaan kitab *Barazanji* yaitu suatu do'a-do'a, puji-pujian, dan penceritaan riwayat Nabi Muhammad saw yang dilafalkan dengan suatu irama atau nada yang biasa dilantunkan ketika ada acara aqiqah, dan pernikahan. Pembacaan *Barazanji* dilakukan minimal satu orang dan pesertanya bisa lebih. Pembacaan *Barazanji* dipimpin oleh imam atau tokoh agama yang sebelumnya telah menyembelih kambing tersebut. Jika imam berhalangan hadir dapat digantikan atau dibantu oleh tokoh agama atau orang yang dituakan didesa tersebut, yang lebih berpengalaman dan lebih mengetahui tata cara pelaksanaannya. Dihadapan imam

terdapat berbagai makanan dengan maksud menghargai orang yang mendo'akan sang bayi.

(6) Pemotongan rambut (*Potong rambu'e*)

Setelah pembacaan kitab *Barazanji*, proses selanjutnya yaitu pemotongan rambut untuk sang bayi. Pada saat pemotongan rambut, disediakan sebuah kelapa muda yang dibuka dan airnya digunakan untuk membasahi gunting guna memotong rambut sang bayi. Kelapa muda melambangkan sebuah kesegaran, kemudian, dan kesehatan yang diharapkan selalu menyertai kehidupan anak yang dilahirkan tersebut. Sebelas lilin kecil merupakan simbol agar kehidupannya selalu diliputi jalan terang. Ritual *Pangolo* dengan berbagai kue tradisional dan makanan lain yaitu sayur, *Sokko'*, *Lappa-lappa*, nasi, daging, makanan-makanan pelengkap lainnya. Hal ini bermaksud sebagai prosesi selamat untuk bayi beserta ayah dan ibunya. Adapun untuk pemotongan rambut si bayi diharapkan kelak rambut si bayi bisa tumbuh lebih subur.



Gambar 4.20. Pemotongan rambut

(7) Syukuran

Setelah pemotongan rambut Menyiapkan makanan yaitu sop, nasi, ayam goreng, gulai kambing dan makanan lainnya untuk menjamu para tamu yang datang. Tujuannya yaitu untuk menghargai dan menggambarkan rasa syukur atas kelahiran sang bayi.

Berdasarkan penelitian dari hasil wawancara dan kuesioner pada masyarakat di Desa Manurung menunjukkan bahwa bagian tanaman padi yaitu beras dimanfaatkan untuk upacara adat yaitu pernikahan, aqiqah, dan membangun rumah.

5) Kosmetik

Kosmetik merupakan bahan atau campuran bahan untuk digosokkan, dilekatkan, dituangkan, dipercikkan atau disemprotkan, dipergunakan pada badan atau bagian badan manusia dengan maksud untuk membersihkan, memelihara, menambah daya tarik atau mengubah rupa dan tidak termasuk golongan obat.

Sedangkan kosmetik tradisional adalah kosmetik yang terdiri dari bahan-bahan yang berasal dari alam dan diolah secara tradisional. Di samping itu, terdapat kosmetik semi-tradisional, yaitu kosmetika tradisional yang pengolahannya dilakukan secara modern dengan mencampurkan zat-zat kimia sintetik ke dalamnya (Tresna, 2010).

Salah satu sediaan kosmetik yang banyak digunakan adalah lulur, yang dalam bahasa modern dapat dikategorikan sebagai scrub atau masker. Bahan pengisi (sekaligus bahan aktif) yang banyak digunakan terutama untuk kosmetik tradisional untuk lulur adalah tepung beras (Yuliati dan binarjo, 2010).

Pada tabel 4.2 menunjukkan bahwa sekitar 20% masyarakat di Desa Manurung memanfaatkan tanaman padi sebagai kosmetik yaitu menggunakan beras untuk membuat lulur yang digunakan untuk merawat tubuh dengan tujuan untuk menghaluskan kulit tubuh. Namun seiring dengan bergulirnya waktu di era globalisasi yang modern ini, masyarakat sudah jarang mengolah tanaman padi dan hanya tiga sampai lima orang saja yang biasa memanfaatkan tanaman padi dari segi kosmetik.

a) Lulur

Perawatan tubuh dengan lulur telah dikenal sejak nenek moyang terutama oleh keluarga keraton sebagai perawatan kecantikan kulit secara tradisional. Hal ini dilakukan karena ingin memiliki kulit yang halus dan mulus agar tetap terjaga kebersihan dan kesehatannya, lulur cocok digunakan untuk perawatan kulit tubuh bagi yang tinggal di daerah tropis karena berudara panas, yang menyebabkan kulit tubuh dengan mudah terkena sengatan matahari dan kotoran keringat (Rahayu, 2011).

Lulur sudah digunakan oleh masyarakat di Desa Manurung yang menurut masyarakat setempat lulur merupakan suatu metode kecantikan untuk merawat tubuh. Dengan luluran, maka kulit akan terlihat mulus dan sehat. Karena mereka percaya lulur yang terbuat dari bahan alami akan terbebas dari kandungan kimia berbahaya, akan lebih memudahkan kulit untuk menyerap kandungan yang ada pada beras.

Salah satu responden mengatakan “*Berre’ biasanna iye’bu’ menjadi be’da untuk mengaluskannge uli’e’*” (beras biasanya dibuat menjadi lulur untuk menghaluskan kulit tubuh) (Juwita, Responden, 2016).



Gambar 4.21. Lulur

Berdasarkan hasil penelitian yang dilakukan peneliti menunjukkan bahwa masyarakat di Desa Manurung memanfaatkan tanaman padi sebagai kosmetik yaitu bagian bulirnya yang nantinya akan menjadi beras yang kemudian dibuat menjadi lulur dan digunakan untuk menghaluskan kulit tubuh.

Secara ilmiah bahan dasar pembuatan lulur ini adalah beras. Tepung beras dapat membantu meningkatkan produksi kolagen yang berfungsi untuk meningkatkan

elastisitas kulit. Kandungan yang terdapat pada beras adalah *Gamma oryzanol*. Kandungan senyawa ini mampu memperbaharui pembentukan pigmen melanin, sebagai antioksidan dan juga efektif menangkal sinar ultraviolet yang terkandung dalam beras sebanyak 0,14% (Arbarini, 2015).

- c. Cara masyarakat di Desa Manurung Kecamatan Malili Kabupaten Luwu Timur dalam mengolah tanaman padi (*Oryza sativa*).

Setiap daerah masyarakat memiliki cara pengolahan tanaman padi (*Oryza sativa*) yang berbeda-beda. Hasil penelitian di Desa Manurung Kecamatan Malili Kabupaten Luwu Timur menunjukkan bahwa cara pengolahan tanaman padi (*Oryza sativa*) yaitu mengolah makanan pokok, pengobatan, bahan kue, upacara adat, dan kosmetik.

Berdasarkan tabel 4.2. menunjukkan bahwa cara mengolah tanaman pangan di Desa Manurung Kecamatan Malili Kabupaten Luwu Timur yaitu Tanaman padi diolah dengan cara yaitu untuk makanan pokok dengan cara dimasak, bagian yang digunakan yaitu beras sebanyak 30%. Pengolahan tanaman padi untuk makanan pokok tidak dilakukan dengan cara diseduh, dijadikan sayur, dan dibakar. Pengobatan dengan cara ditumbuk, bagian yang digunakan yaitu beras sebanyak 10%. Pengolahan tanaman padi untuk pengobatan tidak dilakukan dengan cara digerus, dijemur, disangrai, diseduh, dan dimasak. Bahan kue dengan cara digiling dan dikukus, bagian yang digunakan yaitu beras sebanyak 20%. Pengolahan untuk bahan kue tidak dilakukan dengan cara diparut, digoreng, dimasak, dan dijadikan tepung. Upacara adat dengan cara disimpan dalam wadah dan dimakan, bagian yang

digunakan yaitu beras menghasilkan persentase sebanyak 20%, pengolahan untuk upacara adat tidak dilakukan dengan cara dibakar, diikat, digantung, dibungkus, dan dimasak. Kosmetik dengan cara di sangrai dan bagian yang digunakan yaitu beras menghasilkan persentase sebanyak 20%, dan pengolahan untuk kosmetik tidak dilakukan dengan cara dijemur, dan ditumbuk.

1) Makanan pokok

a) Nasi

Pengolahan nasi tergantung pada kondisi beras sebagai bahan utamanya, dan teknik olah yang digunakan antara lain adalah di masak dengan lemak, digoreng dengan sedikit minyak, ditim, dan direbus. Beberapa contoh olahan beras sebagai makanan pokok adalah nasi tim, nasi goreng, lontong dan nasi uduk (Hidayati, 2014).

Sesuai dengan hasil penelitian bahwa masyarakat di Desa Manurung mengolah nasi dengan cara sebagai berikut cara mengolah nasi yaitu menyiapkan bahan dan alat. Bahan berupa beras sebanyak 2 liter, air sebanyak 100 ml. Alat berupa wajan sebanyak 1 buah, panci dandang sebanyak 1 buah, sendok besar sebanyak 1 buah, spatula sebanyak 1 buah, dan kompor sebanyak 1 buah. Beras dimasukkan kedalam wajan dan terlebih dulu dicuci, kemudian diberi air dengan takaran tertentu, setelah itu barulah di masak di atas kompor dan ditunggu hingga airnya meresap sambil diaduk supaya tidak gosong, kemudian dimasukkan ke dalam dandang yang berisi air dan ditutup hingga menjadi matang. “*Akkomelo'ka manre iyya mennasu' berre' menjadi nanre*” (Jika saya ingin makan saya memasak beras menjadi nasi) (Sukma, Responden, 2016).

Berdasarkan tabel 4.3. menunjukkan bahwa hampir seluruh responden di Desa Manurung mengolah tanaman padi dengan cara dimasak menjadi nasi dan bagian yang digunakan adalah beras.

2) Pengobatan

a) Penyakit gatal (Cacar)

Pengolahan obat untuk penyakit cacar dengan menggunakan beras yaitu menyiapkan bahan dan alat. Bahan berupa beras sebanyak 10 gr, bangle (*Panini'*) sebanyak 2 cm, kunyit sebanyak 1 cm, daun paria sebanyak 5 lembar, bawang merah sebanyak 2 butir, kemiri sebanyak 1 butir, daun ikan-ikan (*Bale-bale*) 3 lembar, dan daun jarak (*Kalikipelleng*) sebanyak 3 lembar. Alat berupa alat ulekan 1 buah. Kemudian semua bahan dicampur dan ditumbuk sampai halus, setelah itu obat baru bisa dipakai dan diolesi keseluruhan badan yang terkena cacar. Salah satu responden mengatakan “*Akko nakennakki ikate'-kate' pa'burana berre' sibawa baralle*” (Jika terkena penyakit cacar penawarnya yaitu beras dicampur dengan jagung) (Matajan, Responden, 2016).



Gambar 4.22. Proses Pengolahan Obat Penyakit Cacar

b) Penyakit panas dalam

Pengolahan obat untuk penyakit panas dalam dengan menggunakan beras yaitu menyiapkan bahan dan alat. Bahan berupa beras sebanyak 10 gr dan jagung tua sebanyak 5 gr yang sudah di rendam, bangle (*Panini*) sebanyak 3 cm, temugiring (*Lippujang*) sebanyak 5 cm, kemiri 1 butir, dan bawang merah sebanyak 1 butir. Alat berupa alat ulekan 1 buah. Lalu semua bahan dicampur dan ditumbuk hingga halus, kemudian dioleskan keseluruhan tubuh dengan tujuan untuk mengurangi suhu panas dalam tubuh. Salah satu responden mengatakan “*Akkoengka tau’ nakenna lasa mapella alena pa’burana berre’ nicampuru’ sibawa lippujang*” (jika ada orang yang terkena penyakit panas dalam penawarnya yaitu beras dicampur dengan temugiring) (Respondne, 2016).



Gambar 4.23. Proses Pengolahan Obat Penyakit Panas Dalam

Berdasarkan penelitian dari hasil wawancara dan kuesioner pada masyarakat di Desa Manurung menunjukkan bahwa tanaman pangan dimanfaatkan sebagai obat untuk penyakit cacar dan penyakit panas dalam, diolah dengan cara ditumbuk dan bagian yang digunakan yaitu beras.

3) Bahan kue

a) Wajik (*Baje'*)

Cara mengolah *Baje'* menurut masyarakat di Desa Manurung yaitu menyiapkan bahan dan alat. Bahan berupa beras ketan sebanyak 500 gr (direndam kurang lebih 1 jam), gula merah sebanyak 250 gr (disisir halus), santan kental 500 ml, garam secukupnya, air mendidih 200 ml, daun pandan 5 lembar, daun jeruk 10 lembar (buang tulangnya). Alatnya berupa panci sebanyak 1 buah, kompor sebanyak 1 buah, wajan sebanyak 1 buah, spatula sebanyak 1 buah, dan sendok besar sebanyak 1 buah. Cara membuat yaitu beras ketan dikukus selama 15 menit, lalu beras ketan disiram dengan air yang mendidih dan diaduk hingga air terserap, kemudian beras

ketan dikukus kembali selama 30 menit sampai matang. Sambil mengukus beras ketan, santan, daun pandan, daun jeruk, dan garam dimasak hingga kental dan agak berminyak, lalu menambahkan gula merah yang sudah disisir dan diaduk terus sampai kental dan berminyak, kemudian ketan yang sudah matang dimasukkan kedalam adonan gula sambil diaduk terus sampai kalis dan agak berminyak, setelah gulanya terserap dan agak berminyak maka api dimatikan dan siap dicetak didalam Loyang.

Salah satu responden mengatakan “*Unto’ me’bu baje’ biasanna berre’ nikukus nappa nipattama’*” (Untuk membuat wajik biasanya beras dikukus kemudian dimasukkan kedalam adonan gula) (Haeria, Responden, 2016).



Gambar 4.24. Proses Pengolahan *Baje’*

b) Dodol

Pengolahan dodol dilakukan dengan mendidihkan santan, tepung ketan, gula merah, dan kelapa secara terbuka hingga kental dan kalis. Kemudian didinginkan hingga menjadi makanan semi-padat. Bahan tambahan lainnya sering digunakan,

misalnya bawang merah goreng, daging buah seperti durian, nangka, nanas, dan sirsak. Proses utama dari pembuatan dodol adalah pendidihan yang memerlukan waktu yang lama dan pengadukan terus menerus agar tidak terjadi pengendapan (Departemen kesehatan, 2010).

Cara mengolah dodol menurut masyarakat di Desa Manurung yaitu menyiapkan bahan dan alat. Bahan berupa beras ketan sebanyak 500 gr (sudah digiling dan menjadi tepung), gula merah sebanyak 500 gr, gula pasir sebanyak 100 gr, santan sebanyak 600 ml, garam halus sebanyak setengah sendok. Alat berupa wajan sebanyak 1 buah, kompor sebanyak 1 buah, spatula sebanyak 1 buah, sendok besar sebanyak 1 buah, talang sebanyak 1 buah, daun pisang (sudah kering) secukupnya, plastik secukupnya, dan tali rapia secukupnya. Cara membuat melarutkan gula merah, gula pasir, garam, dan santan hingga agak berminyak, lalu disaring dan adonan gula dicampur dengan tepung beras ketan sedikit demi sedikit hingga tercampur rata, kemudian dimasak dan diaduk terus hingga adonan mengental dan berbentuk adonan yang berminyak, licin, dan kalis. lalu adonan didinginkan dan diangkat, setelah dingin adonan dibungkus memakai plastik dan daun pisang kemudian diikat dengan menggunakan tali rapia. "*Iyya biasanna me'bu dodolo'e*" (Saya biasanya membuat dodol dengan cara beras ketan di giling terlebih dahulu) (Burniati, Responden, 2016).



Gambar 4.25. Proses pengolahan Dodol

c) *Sokko'*

Pengolahan *Sokko'* oleh masyarakat di Desa Manurung yaitu menyiapkan bahan dan alat. Bahan berupa beras ketan putih sebanyak 100 gr, telur secukupnya, air secukupnya beras ketan hitam sebanyak 50 gr, garam secukupnya, santan sebanyak 50 ml, Pewarna makanan yaitu warna kuning, dan merah secukupnya. Alat berupa panci dandang sebanyak 1 buah, baskom sedang sebanyak 2 buah, daun pisang secukupnya, mangkuk kecil sebanyak 2 buah, panci kecil sebanyak 1 buah, kompor sebanyak 1 buah, piring sebanyak 1 buah, dan spatula sebanyak 2 buah.

Cara mengolah yaitu beras ketan putih dibagi menjadi tiga bagian ke dalam mangkuk dan panci, lalu mencuci beras ketan putih dan hitam hingga bersih, kemudian menambahkan pewarna makanan ke dalam beras ketan putih yaitu warna kuning, dan merah sedangkan beras ketan putih yang satu tidak diberi pewarna makanan begitu pula dengan beras ketan hitam, lalu direndam beberapa menit

kemudian dikukus hingga matang dengan cara membagi empat ruang dalam panci dengan menggunakan daun pisang, lalu ditutup dan ditunggu hingga matang. Sambil menunggu beras ketan matang, santan dimasak hingga mendidih terlihat dan diangkat lalu gumpalan santan yang berada dipermukaan santan diambil dan dimasukkan kedalam panci yang berisi garam, lalu jika beras yang dikukus tadi sudah matang maka dapat diangkat dan dimasukkan ke dalam baskom, kemudian diberi santan sedikit demi sedikit dan hal ini dilakukan untuk setiap warna yaitu putih, merah, kuning, dan hitam. Setelah semuanya sudah diberi santan dan dimasukkan ke dalam panci dandang maka akan dikukus kembali hingga santannya meresap dan memiliki tekstur yang lunak. Kemudian diangkat dan dimasukkan ke dalam piring dan diberi telur yang matang. Setelah itu *Sokko* sudah siap digunakan untuk acara-acara tertentu.

Salah satu responden mengatakan “*Iyya biasa me’bu sokko’ nicampuru’ sibawa santang mannasu’*” (Saya biasanya membuat *Sokko* yang dicampur dengan santan yang sudah dimasak) (Wahira, Responden, 2016).



Gambar 4.26. Mengukus Beras Ketan Menjadi *Sokko'*

Berdasarkan penelitian dari hasil wawancara dan kuesioner pada masyarakat di Desa Manurung menunjukkan bahwa tanaman pangan dimanfaatkan sebagai bahan kue yaitu untuk kue wajik dan *Sokko'* yang diolah dengan cara dikukus dan dodol diolah dengan cara digiling, bagian yang digunakan yaitu beras.

4) Upacara adat

a) Perkawinan (*Mappabotting*)

Pengolahan bagian tanaman padi yaitu beras, diolah dengan cara dimakan oleh pengantin wanita pada saat acara *Mappanre temme* (khatam al-qur'an) yaitu *Sokko' Patangrupa* yang terdiri dari warna putih, merah, hitam, dan kuning dengan maksud pengantin wanita diharapkan dapat menghargai dan hormat kepada suami. Dan juga pada saat *Mappacci* yaitu mula-mula orang yang telah ditunjuk mengambil sedikit daun *Pacci* dari dalam *Bekkeng* kemudian meletakkan atau mengusapkannya pada kedua telapak tangan kanan ketelapak tangan kiri dengan disertai do'a semoga

calon mempelai kelak dapat hidup bahagia, dan yang pertama meletakkan daun *Pacci* yaitu orang tua mempelai kemudian dilanjutkan oleh kerabat. setelah itu orang yang telah meletakkan daun *Pacci* akan menghamburkan *Wenno* kepada calon mempelai. Orang yang dituakan dan duduk disamping mempelai wanita juga ikut meletakkan daun *Pacci* dan salah satu dari mereka akan mengambil lilin untuk diputar didepan wajah mempelai wanita sebanyak 3 kali dan ditiup oleh mempelai, tujuannya agar mempelai selalu mendapat penerangan dan hal-hal yang bersifat baik.



Gambar 4.27. Beras dan Bahan Lain untuk Proses Kegiatan *Mappacci*

b) Membangun rumah (*Mappacekkong bola*)

Pengolahan tanaman padi pada saat membangun rumah yaitu bagian tanaman padi yaitu beras diolah menjadi *Sokko'* yang kemudian disimpan didalam wadah bersama berbagai macam makanan yaitu *Sokko' patangrupa*, *Tuppi-tuppi*, *Salonde*, *Cangkuli'*, *Lappa-lappa*, ayam bakar, ikan masak, dan bumbu yang kemudian disimpan pada pusat rumah yaitu terdiri dari dua cara tergantung jenis

rumah yaitu rumah kayu di lapon rumah dan rumah batu disimpan dibawah tanah yang ditutup dengan semen dengan tujuan supaya keluarganya terhindar dari bahaya.

c) Aqiqah (*Aqeqah*)

Pengolahan bagian tanaman padi yaitu beras yang dibuat menjadi *Sokko'* untuk makanan yang wajib ada saat upacara aqiqah dilaksanakan yaitu saat acara untuk dimakan oleh orang tua bayi dan saudara sang bayi (jika ada). Sebelum *Sokko'* ini dimakan oleh orang tua sang bayi terlebih dahulu harus melewati berbagai ritual dan do'a-do'a yang diberikan untuk *Sokko'* tersebut yang kemudian akan dimakan oleh orang tua sang bayi. Maksudnya yaitu semoga orang tua dan sang bayi diberi kebahagiaan dan dijauhkan dari bencana atau musibah. Namun hal ini tergantung dari niat orang tua sang bayi yang betul-betul berserah diri pada sang pencipta.



Gambar 4.28. *Manre Sokko'*

Berdasarkan hasil penelitian yang menunjukkan bahwa masyarakat di Desa Manurung Kecamatan Malili Kabupaten Luwu Timur mengolah tanaman kacang padi

sebagai *Sokko* yang digunakan untuk acara tertentu yaitu pernikahan, membangun rumah, dan aqiqah, bagian yang digunakan pada tanaman padi yaitu beras.

5) Kosmetik

a) Lulur

Pengolahan lulur dilakukan dengan mengupas kunyit kemudian dicuci hingga bersih dan mengirisnya menjadi bagian yang lebih tipis, lalu kunyit dibakar dalam oven hingga kering. Setelah kering kunyit diblender hingga menjadi bubuk. Beras di cuci hingga bersih kemudian direndam selama satu malam, lalu dikeringkan. Setelah kering beras diblender dan dicampurkan dengan bubuk kunyit yang telah diblender tadi. Maka jadilah lulur dan siap dipakai (Wulansari, 2012).

Cara mengolah beras menjadi lulur menurut masyarakat di Desa Manurung yaitu menyiapkan bahan dan alat. Bahan berupa beras sebanyak 400 gr. Alat berupa wajan sebanyak 1 buah, kompor sebanyak 1 buah, spatula sebanyak 1 buah, mangkok kecil sebanyak 1 buah, dan ulekan sebanyak 1 buah. Pertama-tama wajan dipanaskan diatas api sedang lalu beras dimasukkan ke dalam wajan yang tidak berisi minyak goreng dan di aduk hingga berwarna hitam, kemudian beras diangkat dan ditumbuk sampai halus dengan menggunakan ulekan, setelah itu bubuk beras yang telah dihaluskan disimpan dalam mangkuk kecil dan barulah bisa dipakai untuk mandi. *“Berre’ nigoreng sampaina ma’lotong iyaniro iyasseng be’da nappa ni pake akkomeloki cemme’ supaya ulitta menjadi halus”* (Beras disangrai sampai berwarna hitam lalu ditumbuk menjadi lulur kemudian di pakai ketika ingin mandi supaya kulit tubuh menjadi halus) (Misne’, Responden, 2016).



Gambar 4.29. Sangrai Beras untuk Lulur

Berdasarkan hasil penelitian pada tabel 4.3 menunjukkan bahwa sekitar 20% masyarakat di Desa Manurung memanfaatkan bagian tanaman padi yaitu beras sebagai lulur yang diolah dengan cara disangrai.

b. Tanaman Kacang Hijau

Dalam suatu daerah sering terdapat tanaman kacang hijau (*Vigna radiata*). Tanaman kacang hijau (*Vigna radiata*) dapat diperoleh dan dimanfaatkan dengan cara yang berbeda-beda seperti pada masyarakat di Desa Manurung Kecamatan Malili Kabupaten Luwu Timur memiliki beberapa cara yaitu memperoleh, memanfaatkan dan mengolah.

- a. Cara masyarakat di Desa Manurung Kecamatan Malili Kabupaten Luwu Timur dalam memperoleh tanaman kacang hijau (*Vigna radiata*).

Dari hasil penelitian pada masyarakat dalam memperoleh tanaman kacang hijau (*Vigna radiata*) di Desa Manurung Kecamatan Malili Kabupaten Luwu Timur terdiri atas menanam sendiri, membeli di pasar, mendapatkan di hutan, dan tetangga.

1) Menanam sendiri

Hasil penelitian dari 30 responden menunjukkan bahwa tidak ada satupun responden di Desa Manurung yang memperoleh tanaman kacang hijau dengan cara menanam sendiri. Ini disebabkan karena masyarakat tidak memiliki bibit dan tidak mau repot untuk menanam kacang hijau yang membutuhkan kesabaran dan ketelitian dalam menanam kacang hijau.

“Iyya de’wappunnai bibi’ unto’ mattaneng kacang ijo sibawa metta prose’na unto’ nipanen” (Saya tidak mempunyai bibit untuk menanam kacang hijau dan juga membutuhkan proses yang lama untuk bisa dipanen) (Nirwana, Responden, 2016)

2) Membeli di pasar

Hasil penelitian menunjukkan bahwa masyarakat di Desa Manurung Kecamatan Malili Kabupaten Luwu Timur memperoleh tanaman kacang hijau sebanyak 100% dengan cara membeli di pasar. Hal ini disebabkan karena masyarakat di Desa Manurung lebih memilih untuk membeli di pasar daripada menanam kacang hijau yang prosesnya sangat lama untuk bisa menghasilkan kacang hijau.

Salah satu responden mengatakan *“Kacang ijo masussa niruntu’ jadi lebbi bae’ diyelli kopasa’e unto’ nipake ”* (Kacang hijau sangat susah untuk melepaskan

kulitnya jadi lebih baik membeli di pasar ketika membutuhkan kacang hijau) (Rita, Responden, 2016).

3) Hutan

Dari 30 responden di Desa Manurung Kecamatan Malili Kabupaten Luwu Timur menunjukkan bahwa tidak ada satupun responden yang memperoleh tanaman kacang hijau dengan cara mengambil di hutan karena tanaman kacang hijau tidak dapat tumbuh di dalam hutan dan masyarakat di desa ini juga tidak boleh leluasa keluar masuk ke hutan yang mempunyai banyak aturan.

Salah satu responden mengatakan “*Iyya de'melo maso' niale' saba' mega aturangge sibawa tau nipile maso' niale'e*” (Saya tidak mau masuk ke dalam hutan karena mempunyai banyak aturan dan hanya orang tertentu saja yang bisa masuk ke dalam hutan) (Haeria, Responden, 2016).

Berdasarkan penelitian dari hasil wawancara dan kuesioner pada masyarakat di Desa Manurung Kecamatan Malili Kabupaten Luwu Timur, tidak ada satupun masyarakat yang memperoleh tanaman kacang hijau dengan cara mengambil di hutan karena hutan di desa ini telah dibuatkan berbagai macam aturan seperti tidak boleh menebang pohon, tidak boleh masuk kedalam hutan tanpa seizin pemangku adat atau orang yang dituakan, tidak boleh mengurangi atau menambahkan tanaman di dalam hutan. Disamping itu hanya orang-orang tertentu saja yang bisa memasukinya seperti pemangku adat.

4) Tetangga

Hasil penelitian pada masyarakat di Desa Manurung Kecamatan Malili Kabupaten Luwu Timur menunjukkan bahwa tidak ada satupun responden yang memperoleh tanaman kacang hijau dengan meminta kepada tetangga karena masyarakat di desa ini tidak ada yang menanam tanaman kacang hijau dan tidak ada yang mempunyai kacang hijau.

Salah satu responden mengatakan “*Akkobali bolaku de’wappunnai kacang ijo*” (Tetangga saya tidak pernah memiliki kacang hijau) (wahira, Responden, 2016).

Berdasarkan hasil penelitian di Desa Manurung Kecamatan Malili Kabupaten Luwu Timur menunjukkan bahwa tidak ada satupun responden yang memperoleh tanaman kacang hijau dengan meminta pada tetangga karena tanaman kacang hijau susah di dapatkan kecuali membeli dipasar dan masyarakat di desa ini tidak ada yang memiliki lahan tanaman kacang hijau.

- b. Cara masyarakat di Desa Manurung Kecamatan Malili Kabupaten Luwu Timur dalam memanfaatkan tanaman kacang hijau (*Vigna radiata*).

Setiap daerah memiliki cara pemanfaatan tanaman yang berbeda-beda. Hasil penelitian di Desa Manurung Kecamatan Malili Kabupaten Luwu Timur menunjukkan bahwa cara memanfaatkan tanaman kacang hijau (*Vigna radiata*) yaitu dimanfaatkan untuk makanan pokok sebanyak 30%, dan bahan kue sebanyak 20%.

1) Makanan pokok

a) Sayur

Sayur merupakan salah satu bahan pangan dan tergolong kedalam makanan pokok yang dikonsumsi bersama makanan lain dan termasuk makanan pelengkap, selain mudah diperoleh, murah harganya, sayur dikonsumsi dalam bentuk lalapan atau setelah melalui proses pemasakan seperti perebusan, pengukusan, dan penumisan. Contohnya seperti kacang panjang, buncis, kacang hijau, kol, dan sawi (Aisyah, *et al.*, 2014).

Masyarakat di Desa Manurung memanfaatkan kacang hijau sebagai makanan pokok dalam bentuk sayur yang dicampur berbagai tanaman lainnya dan bagian yang digunakan adalah biji dari tanaman kacang hijau. Masyarakat di desa ini sering membuat sayur dari kacang hijau dan sudah menjadi makanan pokok mereka, selain harganya murah kacang hijau juga mudah diolah dan memiliki rasa yang enak. “*Akko mannasuka nanre engkato kaju kacang ijona*” (Ketika saya makan saya selalu membuat sayur dari kacang hijau) (Utari, Responden, 2016).



Gambar 4.30. Sayur Kacang Hijau

Berdasarkan hasil penelitian yang menunjukkan bahwa masyarakat di Desa Manurung memanfaatkan tanaman kacang hijau sebagai makanan pokok sekaligus makanan pelengkap dalam kehidupan sehari-hari yang mereka olah dalam bentuk sayur.

Secara ilmiah kacang hijau merupakan makanan yang mengandung karbohidrat yaitu 62,5% sehingga dapat digunakan sebagai sumber energi. Karbohidrat tersusun atas pati, gula, dan serat kasar (Aisyah, *et al.*, 2014).

2) Bahan kue

a) Kolak

Kolak merupakan kue yang berkuah dan sering ditemukan dan cara membuatnya mudah. Kolak sudah tidak asing lagi didengar oleh masyarakat di Desa Manurung karena kolak sangat sering mereka buat saat ada acara keluarga. Alasan masyarakat di desa ini sering membuat kolak dari kacang hijau karena kacang hijau

tahan lama, harganya murah, dan dalam hal pembuatan kolak itu sangat mudah bagi mereka. Salah satu responden mengatakan “*Kacang ijo biasa iyya me’bu unto’ kola’ magampang sibawa metta prose’na* ” (Kacang hijau biasa saya buat untuk kolak karena gampang dan prosesnya tidak lama) (Sahria, Responden, 2016).



Gambar 4.31. Kolak Kacang Hijau

b) *Salonde*

Salonde adalah makanan yang terbuat dari tanaman kacang hijau. Makanan ini bukan merupakan makanan pokok bagi masyarakat di Desa Manurung, tetapi makanan ini sejenis kue yang sering ada pada acara-acara tertentu seperti pernikahan dan membangun rumah. Salah satu responden mengatakan “*Salonde biasa iyya me’bu unto’ mappacekkong bola*” (*Salonde* biasa saya buat untuk acara membangun rumah) (Fatma, Responden, 2016).



Gambar 4.32. *Salonde*

Berdasarkan penelitian dari hasil wawancara dan kuesioner pada masyarakat di Desa Manurung Kecamatan Malili Kabupaten Luwu Timur menunjukkan bahwa tanaman kacang hijau dimanfaatkan sebagai bahan kue yaitu kolak kacang hijau dan *Salonde*.

Secara ilmiah kacang hijau memiliki zat gizi yang berpengaruh yaitu protein yang berfungsi sebagai zat pembangun, yang berfungsi dalam pertumbuhan dan pemeliharaan jaringan dan juga dapat membantu pembakaran lemak untuk menyeimbangkan berat badan supaya tetap ideal (Iswandari, 2012).

3) Upacara adat

Upacara adat di Desa Manurung Kecamatan Malili Kabupaten Luwu Timur memanfaatkan bagian tanaman kacang hijau untuk upacara adat yaitu pernikahan dan membangun rumah. Salah satu responden mengatakan “*Kacang ijo biasa nipake*

unto' tempo mappabotting sibawa mappacekkong baruga' (Tanaman kacang hijau biasa digunakan untuk acara perkawinan dan membangun rumah).

a) Perkawinan (*Mappabotting*)

Dalam ritual pernikahan yang dilakukan oleh masyarakat di Desa Manurung Kecamatan Malili Kabupaten Luwu Timur yaitu bagian tanaman kacang hijau dimanfaatkan untuk acara pernikahan dalam bentuk makanan *Salonde* yang dimanfaatkan saat acara *Mappanre Temme* (khatam al-qur'an). Dengan maksud semoga selalu diberi kebahagiaan.

b) Membangun Rumah (*Mappacekkong bola*)

Masyarakat di Desa Manurung Kecamatan Malili Kabupaten Luwu Timur memanfaatkan tanaman kacang hijau sebagai upacara adat untuk membangun rumah dalam bentuk membuat makanan yang masyarakat setempat disebut *Salonde*. *Salonde* ini dipercaya dapat membawa kebahagiaan kepada keluarga yang akan tinggal dalam rumah tersebut.

c) Aqiqah (*Aqeqah*)

Masyarakat di Desa Manurung Kecamatan Malili Kabupaten Luwu Timur memanfaatkan tanaman kacang hijau sebagai upacara adat untuk acara aqiqah dalam bentuk makanan *Salonde*. *Salonde* ini dipercaya dapat membawa kebahagiaan kepada sang bayi dan kedua orang tuanya.

- c. Cara masyarakat di Desa Manurung Kecamatan Malili Kabupaten Luwu Timur dalam mengolah tanaman kacang hijau (*Vigna radiata*).

Setiap daerah masyarakat memiliki cara pengolahan tanaman kacang hijau (*Vigna radiata*) yang berbeda-beda. Hasil penelitian di Desa Manurung Kecamatan Malili Kabupaten Luwu Timur menunjukkan bahwa cara pengolahan tanaman kacang hijau (*Vigna radiata*) yaitu mengolah makanan pokok, pengobatan, bahan kue, upacara adat, dan kosmetik.

Berdasarkan tabel yaitu makanan pokok yang diolah dengan cara dijadikan sayur dan bagian yang digunakan yaitu biji sebanyak 30%. Untuk bahan kue dengan cara dimasak dan bagian yang digunakan yaitu biji sebanyak 20%. Untuk upacara adat dengan cara disimpan dalam wadah, dan dimakan sebanyak 20%.

1) Makanan pokok

a) Sayur kacang hijau

Pengolahan sayur menurut masyarakat di Desa Manurung yaitu sayur ini terbuat dari bahan dasar kacang hijau. Untuk membuatnya kita harus menyiapkan bahan dan alat. Bahan berupa kacang hijau sebanyak 1 liter, santan sebanyak 200 ml, air sebanyak 100 ml, buah pepaya muda 2 buah, garam secukupnya, masako secukupnya. Alat berupa panci sebanyak 2 buah, parut sebanyak 1 buah, baskom sedang sebanyak 1 buah, kompor sebanyak 1 buah, sendok sebanyak 1 buah. Cara mengolah yaitu kacang hijau terlebih dahulu direndam selama 1 jam, lalu dimasak hingga matang dengan menandakan biji kacang hijau terkelupas atau pecah, kemudian buah pepaya di parut. Setelah kacang hijau matang, sebelum dimasak

kembali kacang hijau harus ditiriskan terlebih dahulu lalu dimasak kembali diatas api yang sedang dan dicampurkan dengan santan dan buah pepaya yang sudah diparut tadi, kemudian ditambahkan dengan garam dan masako. Setelah itu ditunggu hingga sayur mendidih.

Salah satu responden mengatakan “*Kacang ijo biasa iyya me’bu sayur unto’ nanre osso-osso*” (Kacang hijau biasa saya buat sebagai sayur untuk makanan sehari-hari) (Eda, Responden, 2016).



Gambar 4.33. Proses Pengolahan Sayur Kacang Hijau

Berdasarkan hasil penelitian pada masyarakat di Desa Manurung yang menunjukkan bahwa tanaman kacang hijau dimanfaatkan sebagai makanan pokok yang diolah dengan cara dijadikan sayur.

2) Bahan kue

a) Kolak

Masyarakat di Desa Manurung mengolah kacang hijau sebagai kolak dengan cara menyiapkan bahan dan alat. Bahan berupa santan sebanyak 50 ml, air sebanyak

100 ml, jahe sebanyak 2 cm, kacang hijau sebanyak 50 gr, gula merah sebanyak 30 gr. Alat berupa panci sebanyak 1 buah, kompor sebanyak 1 buah, dan sendok sebanyak 1 buah. Cara mengolah yaitu kacang hijau dimasak dengan air terlebih dahulu hingga matang, setelah sudah matang santan dimasukkan kedalam panci yang berisi kacang hijau, lalu dimasak kembali kemudian ditambahkan gula merah dan jahe, lalu ditunggu hingga mendidih dan diangkat. “*Iyya biasa me’bu kola’ kacang ijo bahanna ipassibawa santang sibawa’ golla cella’*” (Saya biasa membuat kolak dari kacang hijau yang bahannya dibuat bersama santan dan gula merah) (Mirna, Responden, 2016).



Gambar 4.34. Proses Pengolahan Kolak Kacang Hijau

b) *Salonde*

Pengolahan *Salonde* yaitu menyiapkan bahan dan alat. Bahan berupa kacang hijau sebanyak 100 gr, minyak goreng secukupnya, dan bumbu secukupnya. Alat berupa panci sebanyak 1 buah, kompor sebanyak 1 buah, ulekan sebanyak 1 buah,

talang bundar sebanyak 1 buah, wajan sebanyak 1 buah, gelas sebanyak 1 buah, spatula sebanyak 1 buah, dan piring kecil sebanyak 1 buah. Cara mengolah yaitu kacang hijau dimasak hingga setengah matang yaitu menunjukkan bijinya tidak terlalu pecah atau terkelupas, lalu diangkat dan dihancurkan menggunakan gelas, kemudian ditumis bersama bumbu yang telah dibuat dan diaduk hingga kering dengan tanda tidak berminyak.

Salah satu responden mengatakan “*Salonde biasa nie’bu carana nigoreng*” (*Salonde biasa dibuat dengan cara digoreng*) (Sahria, Responden, 2016)



Gambar 4.35. Proses Pengolahan *Salonde*

Berdasarkan hasil penelitian yang menunjukkan bahwa masyarakat di Desa Manurung Kecamatan Malili Kabupaten Luwu Timur mengolah kolak dan *Salonde* yang terbuat dari tanaman kacang hijau dengan cara dimasak dan bagian yang digunakan pada tanaman kacang hijau yaitu biji.

3) Upacara Adat

Upacara adat pada masyarakat di Desa Manurung Kecamatan Malili Kabupaten Luwu Timur ini sering mengolah tanaman pangan untuk acara-acara tertentu yaitu pernikahan, dan membangun rumah. Tanaman pangan yang dimaksud yaitu tanaman kacang hijau, bagian yang sering dimanfaatkan pada tanaman ini yaitu bijinya. Kacang hijau sering dibuat makanan yang masyarakat sebut dengan nama *Salonde*. Salah satu responden mengatakan “*Kacang ijo biasanna nie’bu menjadi salonde unto’ tempo mappabotting sibawa mappacekkong bola*” (Tanaman kacang hijau biasanya dibuat menjadi *Salonde* untuk acara pernikahan dan membangun rumah) (Suleha, Responden, 2016).

a) Perkawinan

Perkawinan/pernikahan menurut masyarakat di Desa Manurung Kecamatan Malili Kabupaten Luwu Timur yaitu mereka sering menggunakan bagian tanaman kacang hijau yaitu bijinya diolah menjadi *Salonde*. *Salonde* ini diolah dengan cara dimakan oleh pengantin wanita pada saat acara *Mappanre temme* (khatam al-qur’an). Hal ini sama dengan ritual makan *Sokko’*. Maksudnya yaitu semoga kedua mempelai selalu dalam keadaan bahagia.

b) Membangun Rumah

Masyarakat di Desa Manurung Kecamatan Malili Kabupaten Luwu Timur mengolah *Salonde* untuk upacara membangun rumah dengan cara disimpan ke dalam wadah yang kemudian diletakkan pada pusat rumah. Hal ini sama dengan pengolahan pada makanan *Sokko’* yaitu sama-sama disimpan pada pusat rumah.



Gambar 4.36. *Salonde* Untuk Membangun Rumah

Berdasarkan hasil penelitian yang menunjukkan bahwa masyarakat di Desa Manurung Kecamatan Malili Kabupaten Luwu Timur mengolah tanaman kacang hijau sebagai *Salonde* yang digunakan untuk acara tertentu yaitu pernikahan dan membangun rumah, bagian yang digunakan pada tanaman kacang hijau yaitu biji.

3. Tanaman Ubi Kayu

- a. Cara masyarakat di Desa Manurung Kecamatan Malili Kabupaten Luwu Timur dalam memperoleh tanaman ubi kayu (*Manihot utilissima*).

Dari hasil penelitian pada masyarakat dalam memperoleh tanaman ubi kayu (*Manihot utilissima*) di Desa Manurung Kecamatan Malili Kabupaten Luwu Timur terdiri atas menanam sendiri, membeli di pasar, mendapatkan di hutan, dan tetangga.

1) Menanam sendiri

Hasil penelitian pada masyarakat di Desa Manurung Kecamatan Malili Kabupaten Luwu Timur menunjukkan bahwa sebanyak 20% memperoleh tanaman ubi kayu dengan menanam sendiri di kebun maupun di halaman rumah mereka. Salah satu responden mengatakan “*Iyya mappunnai galung kutanengngi lame aju macawe pole bolaku*” (Saya mempunyai lahan di kebun untuk menanam ubi kayu yang tidak jauh dari rumah saya) (Matajan, Responden, 2016).

Berdasarkan hasil penelitian pada masyarakat di Desa Manurung Kecamatan Malili Kabupaten Luwu Timur menunjukkan bahwa masyarakat di desa ini memperoleh tanaman ubi kayu dengan cara menanam sendiri baik di halaman rumah maupun di kebun mereka.

2) Membeli di pasar

Hasil penelitian menunjukkan bahwa masyarakat di Desa Manurung Kecamatan Malili Kabupaten Luwu Timur memperoleh tanaman ubi kayu dengan cara membeli di pasar sebanyak 50%. Hal ini disebabkan karena masyarakat lebih memilih membeli di pasar daripada menanam sendiri yang membuat beberapa masyarakat tidak ingin repot untuk membudidayakan tanaman ubi kayu. “*Iyya de’u melo’ repo’ mattaneng lame aju metta mabua jadi lebbi bae’ kuwelli kopasa’e*” (Saya tidak mau repot untuk menanam ubi kayu karena lama berbuah jadi lebih baik saya membeli di pasar) (Sari, Responden, 2016).

Berdasarkan penelitian dari hasil wawancara dan kuesioner pada masyarakat di Desa Manurung Kecamatan Malili Kabupaten Luwu Timur memperoleh tanaman

ubi kayu dengan membeli di pasar karena mereka tidak ingin repot untuk menanam tanaman ubi kayu dan juga membutuhkan waktu yang lama untuk bisa dipanen.

3) Hutan

Hasil penelitian dari 30 responden pada masyarakat di Desa Manurung Kecamatan Malili Kabupaten Luwu Timur menunjukkan bahwa tidak ada satupun masyarakat yang memperoleh tanaman ubi kayu dengan cara di dapatkan di hutan. Salah satu responden mengatakan “*Iyya de’ lame aju ni ale’ saba’ ale’ mabela ni bolaku* ” (Saya tidak mengambil ubi kayu di hutan karena hutan jauh dari rumah saya) (Usman, Responden, 2016).

Berdasarkan penelitian dari hasil wawancara dan kuesioner pada masyarakat di Desa Manurung Kecamatan Malili Kabupaten Luwu Timur bahwa tidak ada satupun yang memperoleh tanaman ubi kayu di hutan karena hutan jauh dari rumah mereka.

4) Tetangga

Dari 30 responden di Desa Manurung Kecamatan Malili Kabupaten Luwu Timur menunjukkan bahwa cara memperoleh tanaman ubi kayu pada tetangga yaitu sebanyak 30%. Hal ini disebabkan karena masyarakat di desa ini ketika tidak memiliki ubi kayu namun membutuhkannya secara tiba-tiba maka mereka meminta pada tetangga. “*Okode’gaga lame aju, Iyya biasa mallau lame aju akkobali bolaku*” (Jika tidak ada ubi kayu, saya biasa meminta ubi kayu pada tetangga) (Fatma, Reponden, 2016).

Berdasarkan hasil penelitian menunjukkan bahwa masyarakat di Desa Manurung Kecamatan Malili Kabupaten Luwu Timur memperoleh tanaman ubi kayu dengan cara meminta pada tetangga karena ketika mereka tidak memiliki ubi kayu namun membutuhkannya secara tiba-tiba jadi mereka lebih memilih meminta pada tetangga.

- b. Cara masyarakat di Desa Manurung Kecamatan Malili Kabupaten Luwu Timur dalam memanfaatkan tanaman ubi kayu (*Manihot utilissima*).

Setiap daerah memiliki cara pemanfaatan tanaman yang berbeda-beda. Hasil penelitian di Desa Manurung Kecamatan Malili Kabupaten Luwu Timur menunjukkan bahwa cara memanfaatkan tanaman ubi kayu (*Manihot utilissima*) yaitu untuk makanan pokok sebanyak 30%, dan bahan kue sebanyak 20%. Pemanfaatan tanaman ubi kayu tidak dilakukan pada pengobatan, upacara adat, dan kosmetik.

- 1) Makanan pokok

- a) Lawar (*lawar*)

Sayur yang terbuat dari daun ubi kayu adalah makanan pelengkap bagi masyarakat di Desa Manurung bahkan mereka sudah menjadikan makanan ini sebagai makanan pokok karena mereka mengkonsumsinya setiap saat. Masyarakat di desa ini sering menyebut sayur tersebut sebagai sayur *lawar*. “*Iyya biasa mannasu daung lame aju i anre menjadi kaju*” (Saya biasa menggunakan daun ubi kayu yang dimakan menjadi sayur) (Lenni, Responden, 2016).



Gambar 4.37. Sayur Lawar

b) Ubi Masak

Ubi masak adalah makanan yang biasa dikonsumsi oleh masyarakat di Desa Manurung Kecamatan Malili Kabupaten Luwu Timur ketika mereka tidak memiliki nasi dan ubi kayu ini dijadikan sebagai pengganti nasi. Makanan ini biasanya dikonsumsi dengan lauk pauk seperti ikan dan sayur. Selain prosesnya mudah makanan ini juga tidak memiliki rasa yaitu hambar dan teksturnya padat, sehingga dapat dimakan bersama lauk pauk. Salah satu responden mengatakan “*Akko de’gaga berre’,iyya biasa ma’nasu’ lame aju unto’ nianre*” (jika saya tidak memiliki beras, saya biasa memasak ubi kayu untuk dimakan) (Sukma, Responden, 2016).



Gambar 4.38. Ubi Masak

Berdasarkan penelitian dari hasil wawancara dan kuesioner pada masyarakat di Desa Manurung Kecamatan Malili Kabupaten Luwu Timur menunjukkan bahwa tanaman ubi kayu dimanfaatkan untuk makanan pokok yaitu ubi masak dan sayur.

Secara ilmiah daun ubi kayu mengandung Vitamin A 11000 SI, Vitamin C 275 mg, Vitamin B1 0,12 mg, Kalsium 165 mg, Kalori 73 kal, Fosfor 54 mg, Protein 6,8 gram, Lemak 1,2 gram, Hidrat arang 13 gram, Zat besi 2 mg. Daun ubi kayu juga mengandung protein tinggi yaitu berkisar antara 20,6 – 34,4% dan mengandung serat kasar sebesar 25,71%. Sedangkan untuk umbi akar pada ubi kayu mengandung energi 359 kalori, lemak 0,90 gram, karbohidrat 86,50 gram, dan air 7,80 gram (Kurniawati, *et al.*, 2010).

2) Bahan kue

a) Lemet (*Doko'-doko'*)

Lemet merupakan kue tradisional yang berbahan ubi kayu dan lemet ini sering dibuat oleh masyarakat di Desa Manurung Kecamatan Malili Kabupaten Luwu Timur yang sering mereka sebut sebagai *doko'-doko'*. Kue *doko'-doko'* sudah menjadi makanan yang tidak asing lagi pada masyarakat di Desa Manurung. Salah satu responden mengatakan “*Iyya biasanna me'bu' beppa doko'-doko' lame aju*” (Saya biasanya membuat kue lemet dari ubi kayu) (Nurhaena, Responden, 2016).



Gambar 4.39. Lemet (*Doko'-doko'*)

Berdasarkan penelitian dari hasil wawancara dan kuesioner pada masyarakat di Desa Manurung Kecamatan Malili Kabupaten Luwu Timur yang menunjukkan bahwa tanaman ubi kayu dimanfaatkan sebagai bahan kue yaitu untuk kue lemet (*Doko'-doko'*).

Secara ilmiah umbi akar ubi kayu memiliki kandungan protein 1,40 gram, gula reduksi 20-30% yang mudah dicerna (Kurniawati, *et al.*, 2010).

- c. Cara masyarakat di Desa Manurung Kecamatan Malili Kabupaten Luwu Timur dalam mengolah tanaman ubi kayu (*Manihot utilissima*).

Setiap daerah, masyarakat memiliki cara pengolahan tanaman ubi kayu (*Manihot utilissima*) yang berbeda-beda. Hasil penelitian di Desa Manurung Kecamatan Malili Kabupaten Luwu Timur menunjukkan bahwa cara pengolahan tanaman ubi kayu (*Manihot utilissima*) yaitu mengolah makanan pokok dan bahan kue.

Berdasarkan tabel yaitu 4.2 tanaman ubi kayu diolah untuk makanan pokok dengan cara dimasak, bagian yang digunakan yaitu umbi sebanyak 30%, dijadikan sayur dan bagian yang digunakan yaitu daun sebanyak 30%. Pengolahan untuk makanan pokok tidak dilakukan dengan cara diseduh, dan dibakar. Untuk bahan kue dengan cara diparut dan bagian yang digunakan yaitu umbi sebanyak 20%. Pengolahan untuk bahan kue tidak dilakukan dengan cara digiling, dikukus, digoreng, dimasak, dan dijadikan tepung. Untuk pengolahan tanaman ubi kayu pada pengobatan dengan cara digerus, ditumbuk, dijemur, disangrai, diseduh, dan dimasak. Upacara adat dengan cara dibakar, diikat, digantung, disimpan dalam wadah, dimakan, dibungkus, dan dimasak. Kosmetik dengan cara disangrai, dijemur, dan ditumbuk.

1) Makanan pokok

a) Lawar (*Lawa'*)

Pengolahan sayur *Lawa'* dari tanaman ubi kayu dan bagian yang digunakan yaitu daun oleh masyarakat di Desa Manurung Kecamatan Malili Kabupaten Luwu Timur yaitu menyiapkan bahan dan alat. Bahan berupa daun ubi kayu sebanyak 20 lembar, kelapa goreng secukupnya, terasi secukupnya, dan air sebanyak 50 ml. alat berupa panci kecil sebanyak 1 buah, kompor sebanyak 1 buah, piring sebanyak 1 buah, dan sendok sebanyak 1 buah. Cara mengolah daun ubi kayu dimasak dengan air diatas api sedang hingga menjadi layu, lalu ditiriskan kemudian dicampur dengan kelapa dan terasi, setelah itu di aduk hingga rata dan siap untuk dikonsumsi.

Salah satu responden mengatakan “*Iyya me'bu kaju' lawa' bahanna pole daung lame aju nicampuru' sibawa kaluku goreng sibawa terasi*” (Saya membuat sayur lawar dari bahan daun ubi kayu yang dicampur dengan kelapa yang digoreng dan terasi) (Rina, Responden, 2016)



Gambar 4.40. Proses Pengolahan Lawar

Berdasarkan penelitian dari hasil wawancara dan kuesioner pada masyarakat di Desa Manurung Kecamatan Malili Kabupaten Luwu Timur menunjukkan bahwa tanaman ubi kayu diolah dengan cara dijadikan sayur dan bagian yang digunakan dari tanaman ubi kayu yaitu daun ubi kayu.

b) Ubi masak

Pengolahan ubi masak dari tanaman ubi kayu dan bagian yang digunakan yaitu umbi oleh masyarakat di Desa Manurung Kecamatan Malili Kabupaten Luwu Timur yaitu menyiapkan bahan dan alat. Bahan berupa umbi ubi kayu sebanyak 3 umbi, air sebanyak 100 ml, kelapa parut secukupnya. Alat berupa panci sebanyak 1 buah, kompor sebanyak 1 buah, ulekan sebanyak 1 buah, alat cetak sebanyak 1 buah, sendok sebanyak 1 buah, piring sebanyak 1 buah, dan mangkok sebanyak 1 buah. Cara mengolah yaitu umbi ubi kayu dimasak dengan air diatas api sedang hingga matang, lalu ditiriskan dan ditumbuk bersama kelapa parut menggunakan ulekan hingga halus, kemudian dimasukkan ke dalam alat cetak hingga memadat, setelah itu siap di konsumsi bersama lauk pauk.

Salah responden mengatakan “*Iyya biasa mannasu’ lame aju nappa nicampuru’ kaluku paru’*” (Saya biasa memasak ubi kayu kemudian dicampur dengan kelapa parut) (Sukma, Responden, 2016).



Gambar 4.41. Proses Pengolahan Ubi Masak

Berdasarkan penelitian dari hasil wawancara dan kuesioner pada masyarakat di Desa Manurung Kecamatan Malili Kabupaten Luwu Timur menunjukkan bahwa tanaman ubi kayu diolah dengan cara dimasak dan bagian yang digunakan dari tanaman ubi kayu yaitu umbi.

2) Bahan kue

a) Lemet (*Doko'-doko'*)

Pengolahan lemet yang terbuat dari tanaman ubi kayu dan bagian yang digunakan yaitu umbi yang dilakukan oleh masyarakat di Desa Manurung Kecamatan Malili Kabupaten Luwu Timur yaitu menyiapkan bahan dan alat. Bahan berupa umbi ubi kayu sebanyak 5 umbi, gula merah sebanyak 50 gr, gula pasir secukupnya, kelapa parut secukupnya, dan air secukupnya. Alat berupa baskom sedang sebanyak 2 buah, parut sebanyak 1 buah, daun pisang secukupnya, panci dandang sebanyak 1 buah, piring kecil sebanyak 2 buah, pisau sebanyak 1 buah, dan sendok besar sebanyak 1

buah, dan kompor sebanyak 1 buah. Cara mengolah umbi ubi kayu dihaluskan dengan cara di parut, lalu dicampur dengan gula merah, gula pasir, dan kelapa parut hingga rata, kemudian adonan dibungkus menggunakan daun pisang, setelah itu dimasukkan ke dalam panci dandang yang sudah dipanaskan di atas api sedang dan ditunggu hingga daun pisangnya layu dan berubah warna, kemudian siap dikonsumsi.

Salah satu responden mengatakan “*Iyya biasa me’bu’ beppa doko’-doko’ bahanna pole lame aju pura ni paru’ ni campuru’ sibawa kaluku paru’ sibawa golla cella’ nappa nidoko’ kodaungge nappa nikukus nikodandangge*” (Saya biasa membuat kue lemet yang bahannya terbuat dari ubi kayu yang diparut dan dicampur dengan kelapa parut dan gula merah kemudian dibungkus menggunakan daun pisang kemudian dimasukkan ke dalam panci dandang dan di kukus) (Eda, Responden, 2016).



Gambar 4.42. Proses Pengolahan Lemet

Berdasarkan Berdasarkan penelitian dari hasil wawancara dan kuesioner pada masyarakat di Desa Manurung Kecamatan Malili Kabupaten Luwu Timur menunjukkan bahwa tanaman ubi kayu diolah dengan cara diparut dan bagian yang digunakan dari tanaman ubi kayu yaitu umbi.

4. Tanaman Sagu

- a. Cara masyarakat di Desa Manurung Kecamatan Malili Kabupaten Luwu Timur dalam memperoleh tanaman sagu (*Metroxylon sago*).

Dari hasil penelitian pada masyarakat dalam memperoleh tanaman sagu (*Metroxylon sago*) di Desa Manurung Kecamatan Malili Kabupaten Luwu Timur terdiri atas menanam sendiri sebanyak 30%, membeli di pasar sebanyak 60%, dan sekitar 10% memperoleh tanaman sagu dari lingkungan sekitar atau tetangga. Pengambilan tanaman sagu tidak pernah dilakukan di hutan.

1) Menanam sendiri

Hasil penelitian pada masyarakat di Desa Manurung Kecamatan Malili Kabupaten Luwu Timur menunjukkan bahwa masyarakat di desa ini memperoleh tanaman sagu dengan cara menanam sendiri. Beberapa reponden mengatakan “*Iyya mappunnai tanengngeng tawaro ni kogalungnge*” (Saya mempunyai tanaman sagu di kebun saya) (Jafar, Responden, 2016). “*Iyya mappunnai bibi’ tawaro sibawa galung unto’ kutanengngi kalena*” (saya mempunyai bibit sagu dan saya juga mempunyai lahan jadi saya menanam sendiri) (Irwan, Responden, 2016).

Berdasarkan hasil penelitian menunjukkan bahwa masyarakat di Desa Manurung Kecamatan Malili Kabupaten Luwu Timur memperoleh tanaman sagu dengan cara menanam sendiri di sekitar rumah atau di kebun mereka.

2) Membeli di pasar

Hasil penelitian pada masyarakat di Desa Manurung Kecamatan Malili Kabupaten Luwu Timur hampir semua responden memperoleh tanaman sagu dengan cara membeli di pasar. Hal ini disebabkan karena masyarakat di desa ini tidak ingin repot-repot untuk mengambil langsung dari pohonnya dengan cara menebang dan membutuhkan waktu yang sangat lama. Beberapa responden mengatakan “*Iyya mappunnai tanengngeng tawaro nikose’de bolaku tapi de’gaga tau melo tebbangngi jadi lebbi bae’ kuwelli kopasa’e*” (Saya mempunyai tanaman sagu disekitar rumah saya tapi tidak ada yang mau menebang tanaman sagu jadi lebih baik saya membeli di pasar) (Misse’, Responden, 2016).

Berdasarkan hasil penelitian menunjukkan bahwa masyarakat di Desa Manurung Kecamatan Malili Kabupaten Luwu Timur memperoleh tanaman sagu dengan cara membeli di pasar.

3) Hutan

Hasil penelitian pada masyarakat di Desa Manurung Kecamatan Malili Kabupaten Luwu Timur menunjukkan bahwa tidak ada satupun responden yang memperoleh tanaman sagu dengan cara mengambil di hutan karena mereka dilarang untuk menanam dan menebang pohon apapun di dalam hutan. Salah satu responden

mengatakan “*Iyya de'mattaneng tawaro nihutanngé*” (saya tidak menanam sagu di hutan) (Langkai, Responden, 2016).

Berdasarkan penelitian dari hasil wawancara dan kuesioner menunjukkan bahwa tidak ada satupun responden yang memperoleh tanaman sagu dengan cara mengambil di hutan.

4) Tetangga

Hasil penelitian pada masyarakat di Desa Manurung Kecamatan Malili Kabupaten Luwu Timur menunjukkan bahwa dari 30 responden yang memperoleh tanaman sagu dengan cara meminta pada tetangga hanya sebanyak 10% saja. Hal ini disebabkan karena ketika masyarakat di desa ini membutuhkan sagu secara tiba-tiba salah satu responden mengatakan “*Akko iyya tiba-tiba tawaro, Iyya biasa mallau tawaro akkobali bolaku*” (jika saya secara tiba-tiba membutuhkan sagu, saya biasa meminta sagu pada tetangga) (Rita, Responden, 2016).

Berdasarkan penelitian dari hasil wawancara dan kuesioner menunjukkan bahwa masyarakat memperoleh tanaman sagu dengan cara meminta pada tetangga karena mereka biasa membutuhkannya secara tiba-tiba jadi mereka meminta pada tetangga atau di lingkungan sekitar.

- b. Cara masyarakat di Desa Manurung Kecamatan Malili Kabupaten Luwu Timur dalam pemanfaatan tanaman sagu (*Metroxylon sago*).

Setiap daerah memiliki cara pemanfaatan tanaman yang berbeda-beda. Hasil penelitian di Desa Manurung Kecamatan Malili Kabupaten Luwu Timur

menunjukkan bahwa cara memanfaatkan tanaman sagu (*Metroxylon sago*) yaitu sebagai makanan, pengobatan, bahan kue, upacara adat, dan kosmetik.

Tanaman sagu dimanfaatkan untuk makanan pokok sebanyak 30%, untuk pengobatan sebanyak 10%, dan untuk bahan kue sebanyak 20%. Pemanfaatan tanaman sagu tidak dilakukan pada upacara adat, dan kosmetik.

1) Makanan pokok

Masyarakat di Desa Manurung memanfaatkan bagian tanaman sagu sebagai makanan pokok yaitu sagu. Sagu sering digunakan oleh masyarakat untuk memenuhi kehidupan sehari-hari yaitu masyarakat sering menyebutnya dengan nama dange dan kapurung.

a) *Dange*

Dange merupakan makanan pokok masyarakat di Desa Manurung yang selalu dikonsumsi oleh masyarakat setiap harinya. Makanan ini mirip seperti kue namun sebenarnya adalah makanan berat pengganti nasi bagi masyarakat di Desa Manurung. Bentuknya kotak pipih dan berwarna putih. *Dange* terasa hambar dan agak keras. Umumnya cara untuk menyantap *dange* ini dengan mencelupkan terlebih dulu ke dalam semangkok sup ikan, tapi jangan dicelupkan terlalu lama karena *dange* bisa hancur. Selain dengan sup ikan, *dange* juga banyak disantap dengan sayur. *Dange* ini juga merupakan makanan yang tahan lama dan tidak cepat basi sehingga sering dijadikan bekal oleh para nelayan.

Dange sering dikonsumsi oleh masyarakat di Desa Manurung sebagai pengganti nasi atau hanya untuk memenuhi kebutuhan. Makanan *Dange* sering

dimakan bersama lauk pauk seperti ikan, sayur, dan sop. “*Oso-osso iyya manre dange passellena nanre*” (Setiap hari saya mengkonsumsi *dange* sebagai pengganti nasi) (Haspinah, S.P, Responden, 2016).



Gambar 4.43. *Dange*

b) Kapurung

Kapurung merupakan salah satu makanan khas tradisional di Sulawesi Selatan, makanan ini terbuat dari sari atau tepung sagu. Kapurung dimasak dengan campuran ikan atau daging ayam dan aneka sayuran. Meski makanan tradisional, Kapurung mulai populer. Selain ditemukan di warung-warung juga telah masuk ke beberapa restoran, bersanding dengan makanan modern (Nasriani, 2012).

Kapurung adalah makanan harian yang disantap oleh masyarakat di Desa Manurung. Saat disantap, kapurung biasanya ditemani dengan ikan bakar atau rebus. Ada pula yang menikmatinya dengan ayam goreng atau daging aneka sayuran. Cara menyantapnya biasanya menggunakan sendok dari daun atau janur kelapa, kadang

juga atau plastik. Bulatan sagu ini harus ditelan bersamaan dengan kuah sop yang pedas. Usahakan agar tidak mengunyah sagunya karena sia-sia saja sebab rasa nikmatnya kapurung tidak akan terasa. Salah satu responden mengatakan “*Biasanna kapurung nianre akko bosansi manre dange sibawa nanre*” (Biasanya kapurung dimakan jika bosan mengonsumsi dange dan nasi) (Rina, Responden, 2016).



Gambar 4.44. Kapurung

Berdasarkan penelitian dari hasil wawancara dan kuesioner pada masyarakat di Desa Manurung menunjukkan bahwa tanaman sagu dimanfaatkan untuk makanan pokok yaitu dange dan kapurung.

Secara ilmiah sagu kaya dengan karbohidrat yaitu 94 gram, kalori 353 kal. Lemak 0,20 gram, kalsium 11 mg, dan mineral 0,40 gram. Kandungan kalori sagu tidak jauh berbeda dengan beras dan jagung, bahkan melebihi kentang, sukun, ubi

kayu, dan ubi jalar. Bahkan kandungan karbohidrat sagu melebihi beras dan bahan pangan lainnya (Alfons, *et al.*, 2011).

2) Pengobatan

a) Penyakit rematik

Penyakit rematik adalah penyakit yang menyerang anggota tubuh yang bergerak, yaitu bagian tubuh yang berhubungan antara yang satu dengan yang lain dengan perantaraan per-sendian, sehingga menimbulkan rasa nyeri. Semua jenis rematik menimbulkan rasa nyeri yang mengganggu. Kemampuan gerak seseorang dapat terganggu oleh adanya penyakit rematik. Penyakit yang kronis dapat mengakibatkan gangguan gerak, hambatan dalam bekerja maupun melaksanakan kegiatan sehari-hari sehingga dapat menimbulkan frustrasi atau gangguan psikososial penderita dan keluarganya (Nainggolan, 2011).

Masyarakat di Desa Manurung Kecamatan Malili Kabupaten Luwu Timur mempercayai bahwa tanaman sagu dapat menyembuhkan penyakit rematik. Ketika masyarakat mengalami penyakit tersebut maka masyarakat memanfaatkan tanaman sagu untuk mengobati penyakit rematik dengan cara digosokkan pada bagian sendi yaitu lutut, setelah obat tersebut digunakan maka penyakitnya akan sembuh dalam waktu yang cepat. Namun dalam penyembuhannya, tidak sembarang orang yang bisa membuat obat tersebut dan hanya orang-orang tertentu saja yang bisa membuatnya yaitu sandro.



Gambar 4.45. Obat untuk Penyakit Rematik

b) Penyakit gatal

Penyakit gatal merupakan gejala dari berbagai penyakit kulit. Suatu perasaan yang secara otomatis menuntut penggarukan. Penggarukan terus menerus bisa menyebabkan kemerahan dan goresan dalam pada kulit. Penggarukan juga bisa mengiritasi kulit yang selanjutnya akan menyebabkan bertambahnya rasa gatal. Masyarakat di Desa Manurung Kecamatan Malili Kabupaten Luwu Timur mempercayai bahwa penyakit gatal pada kulit tubuh dapat diobati menggunakan bagian dari tanaman sagu yang dikeringkan.

Berdasarkan penelitian dari hasil wawancara dan kuesioner pada masyarakat di Desa Manurung menunjukkan bahwa tanaman sagu dimanfaatkan untuk obat yaitu penyakit rematik dan penyakit gatal.

Secara ilmiah sagu memiliki manfaat yaitu selain sebagai bahan pangan, juga dapat digunakan sebagai obat sakit perut seperti perut kembung, mencret, buang

air besar dengan darah, muntah-muntah dan semua gangguan pada perut. Kandungan pada sagu yaitu pati sagu yang mengandung sekitar 27% *Amilosa* dan sekitar 73 *Amilopektin*. Rasio *Amilosa* akan mempengaruhi sifat pati itu sendiri. Apabila kadar *Amilosa* tinggi maka pati akan bersifat kering, kurang lekat dan cenderung meresap lebih banyak air, itulah sebabnya sagu biasa digunakan untuk menyembuhkan penyakit yang bersifat untuk mengeringkan luka (Saripudin, 2011).

3) Bahan kue

a) Kue bagea (*Bagea*)

Kue Bagea adalah jenis kue tradisional yang terbuat dari Sagu (*Metroxylon sago*) dan dikenal secara luas oleh masyarakat di Indonesia Timur. Kue Bagea merupakan produk unggulan diversifikasi sagu dalam upaya meningkatkan pemanfaatan sagu yang dari waktu ke waktu semakin menurun. Sagu yang selama ini dikonsumsi sebagai sumber karbohidrat oleh masyarakat penghasil sagu, mulai ditinggalkan karena kebanyakan mereka telah beralih ke beras. Padahal sagu sebagai sumber makanan cadangan nasional mampu untuk memenuhi kebutuhan selama 30-40 tahun ke depan (Asmara, 2010).

Ditinjau dari aspek gizi dan penampakkannya, kue Bagea yang selama ini diproduksi lebih dominan merupakan makanan penghasil karbohidrat dengan penampakan yang cenderung putih pudar agak kecoklatan karena tanpa pewarna. Dalam upaya meningkatkan nilai gizi dan daya tarik penampakan kue Bagea, diperlukan penambahan bahan baku yang kaya sumber gizi dan mempunyai warna alami yang menarik (Asmara, 2010).

Kue bagea adalah salah satu Salah satu makanan yang sudah tak asing lagi didengar oleh masyarakat di Desa Manurung Kecamatan Malili Kabupaten Luwu Timur karena bagea merupakan salah satu makanan yang selalu ada dalam hari lebaran dan hari-hari biasa. Kue bagea ini dapat disimpan dalam waktu yang lama, memiliki tekstur yang padat dan gurih, berwarna kecoklatan, dan rasanya manis ditambah rasa sagunya yang lebih dominan. Salah satu responden mengatakan “*Biasanna iyya me’bu bagea’ tawaro rakko’*” (biasanya saya membuat bagea dari sagu yang kering) (Fatma, Responden, 2016).



Gambar 4.46. Bagea

b) Kue dadar sagu (*Lanye'*)

Dadar sagu merupakan makanan yang sering dibuat oleh masyarakat di Desa Manurung Kecamatan Malili Kabupaten Luwu Timur karena makanan ini gampang dibuat dan tidak membutuhkan waktu yang lama. Kue *lanye'* berbentuk bulat pipih seperti dadar itulah sebabnya disebut kue dadar, memiliki tekstur yang padat dan elastis, berwarna putih kecoklatan, rasanya yang sedikit asin. Kue *lanye'* ini sering

dikonsumsi oleh masyarakat bersama kopi. Salah satu responden mengatakan “*Ossosso iyya biasa me’bu lanye’*” (Setiap saat saya biasa membuat dadar sago) (Wahira, Responden, 2016).



Gambar 4.47. Dadar Sagu

Berdasarkan penelitian dari hasil wawancara dan kuesioner pada masyarakat di Desa Manurung menunjukkan bahwa tanaman sago dimanfaatkan sebagai bahan kue yaitu kue bagea dan kue dadar sago.

Secara ilmiah sago dijadikan sebagai tepung sago yang merupakan tepung yang berasal dari teras batang pohon sago. Tepung sago biasa digunakan sebagai salah satu bahan baku kue atau penganan lainnya. Pembuatan kue, sago biasanya digunakan sebagai bahan pengental karena tepung ini bersifat lengket. Tepung sago kaya dengan karbohidrat (pati) namun sangat miskin gizi lainnya. Ini terjadi akibat kandungan tinggi pati di dalam teras batang maupun proses pemanenannya. Kadar air dalam tepung sago 14,8%, protein 1,9%, dan lemak 0,9% (Ulfa, 2011).

- c. Cara masyarakat di Desa Manurung Kecamatan Malili Kabupaten Luwu Timur dalam mengolah tanaman sagu (*Metroxylon sago*).

Setiap daerah masyarakat memiliki cara pengolahan tanaman sagu (*Metroxylon sago*) yang berbeda-beda. Hasil penelitian di Desa Manurung Kecamatan Malili Kabupaten Luwu Timur menunjukkan bahwa cara pengolahan tanaman sagu (*Metroxylon sago*) yaitu mengolah makanan pokok, pengobatan, dan bahan kue.

Berdasarkan tabel 4.2. yaitu tanaman sagu diolah untuk makanan pokok dengan cara diseduh dan dibakar, bagian yang digunakan yaitu sagu sebanyak 30%. Pengolahan untuk makanan pokok tidak dilakukan dengan cara dimasak, dan dijadikan sayur. Pengobatan dengan cara di jemur dan disangrai, bagian yang digunakan yaitu sagu sebanyak 10%. Pengolahan untuk pengobatan tidak dilakukan dengan cara digerus, ditumbuk, diseduh, dan dimasak. Bahan kue dengan cara dijadikan tepung dan digoreng, bagian yang digunakan yaitu sagu sebanyak 20%. Pengolahan untuk bahan kue tidak dilakukan dengan cara diparut, digiling, dikukus, dan dimasak. Untuk pengolahan tanaman sagu tidak dilakukan pada upacara adat dengan cara dibakar, diikat, digantung, disimpan dalam wadah, dimakan, dibungkus, dan dimasak. Kosmetik dengan cara disangrai, ditumbuk, dan dijemur.

1) Makanan pokok

Berdasarkan tabel 4.2. menunjukkan bahwa hampir seluruh responden di Desa Manurung mengolah tanaman sagu menjadi makanan pokok dengan cara dibakar dan di seduh, bagian yang digunakan adalah sagunya

a) *Dange*

Pengolahan *Dange* yaitu menyiapkan bahan dan alat. Bahan berupa sagu sebanyak 500 gr. Alat berupa baskom sedang sebanyak 1 buah, alat cetakan 1 set, alat ayak 1 buah. Cara mengolah dange yaitu Sagu dikeringkan, ketika sudah kering sagu di ayak supaya sagunya tidak terpisah dan tidak menggumpal, kemudian dimasukkan ke dalam cetakan dange dan ditutup memakai penutup dari kayu, ditunggu beberapa menit sampai matang lalu cetakan dange dibalik supaya dangenya bisa keluar) (Misse', Responden, 2016).



Gambar 4.48. Proses Pengolahan Dange

b) Kapurung

Pengolahan kapurung yaitu mencampur sagu dengan air kemudian diberi garam secukupnya lalu dididihkan hingga adonan masak. Adonan yang telah masak kemudian di bentuk menjadi bulatan atau bagian-bagian kecil dengan menggunakan

dua sendok dan mencelupkannya kedalam baskom yang sudah di beri air. Setelah adonan sagu yang telah matang tersebut siap, sayur-sayuran seperti daun kacang dan kacang panjang serta bahan lainnya seperti jagung, fillet ikan tuna/daging ayam di rebus hingga matang dan diberi garam serta air perasan jeruk limau secukupnya. Setelah matang, sayur-sayuran tersebut dituangkan ke dalam baskom yang berisi bulatan-bulatan gel sagu kemudian disajikan bersama sambal. Bumbu sambal yang terdiri atas bubuk cabai, tomat, garam dan gula, serta perasan air jeruk limau yang nantinya akan di ulek menjadi satu (Nasriani, 2012).

Masyarakat di Desa Manurung mengolah kapurung dengan cara yaitu menyiapkan bahan dan alat. Bahan berupa sagu sebanyak 500 gr, air secukupnya, sayur-sayuran secukupnya yaitu kangkung, bayam, jagung, terung, kacang panjang, daun melinjo. Bubmbu secukupnya yaitu tomat, daun kemangi, jeruk nipis, garam, pitsin, kacang tanah, cabai rawit. Alat berupa panci sebanyak 2 buah, kompor sebanyak 1 buah, sendok kecil sebanyak 1 buah, mangkok kecil dan besar sebanyak 1 buah, baskom sebanyak 1 buah, piring sebanyak 1 buah, ulekan sebanyak 1 buah, wajan sebanyak 1 buah, spatula sebanyak 2 buah, lidi sebanyak 2 pasang.

Cara mengolah yaitu sagu yang sudah diberi air yang diaduk hingga rata, lalu diseduh dengan air panas sampai agak kenyal, setelah itu dibuat bulatan-bulatan dengan menggunakan dua pasang lidi dan di pindahkan ke dalam mangkok yang berisi sop sayur yang sudah matang yaitu kacang panjang, kangkung, daun melinjo, daun bayam, terung bulat, terung ungu, dan jagung manis. Lalu ditambahkan dengan bumbu yang terdiri dari kacang tanah yang telah digoreng, tomat, kemangi, cabe

rawit, dan jeruk nipis. Salah satu responden mengatakan “*Iyya biasa me’bu kapurung tawaro nicampuru’ sibawa kaju’*” (Saya biasa membuat kapurung dari sagu yang dicampur dengan sayur) (Rusni, Responden, 2016).



Gambar 4.49. Proses Pengolahan Kapurung

Berdasarkan penelitian dari hasil wawancara dan kuesioner pada masyarakat di Desa Manurung menunjukkan bahwa tanaman sagu diolah sebagai makanan pokok yaitu dange dengan cara dibakar dan kapurung dengan cara diseduh dengan bagian yang digunakan yaitu sagu.

2) Pengobatan

a) Penyakit rematik

Masyarakat di Desa Manurung Kecamatan Malili Kabupaten Luwu Timur mengolah tanaman sagu menjadi obat untuk menyakit rematik dengan cara yaitu menyiapkan bahan dan alat. Bahan berupa sagu kering sebanyak 300 gr, air hangat sebanyak 100 ml. alat berupa wajan sebanyak 1 buah, spatula sebanyak 1 buah,

kompot sebanyak 1 buah, gelas sebanyak 1 buah, sendok sebanyak 1 buah. Cara mengolah yaitu sagu yang kering disangrai hingga berwarna kecoklatan, lalu dimasukkan ke dalam gelas dan diseduh menggunakan air hangat, kemudian diaduk-aduk hingga rata, setelah itu siap digunakan pada lutut dengan cara digosokkan. Salah satu responden mengatakan “*Akko mamengngengi ala le'de' pa'burana tawaro rakko ni campuru' sibawa wae nappa ni gosokko alale'* (jika terkena penyakit rematik maka sagu dicampur sama air lalu dioles ke seluruh badan) (Laira, Responden, 2016).



Gambar 4.50. Proses Pengolahan Obat Penyakit Rematik

b) Penyakit gatal-gatal

Cara mengolah tanaman sagu menjadi obat penyakit gatal-gatal menurut masyarakat di Desa Manurung Kecamatan Malili Kabupaten Luwu Timur yaitu menyiapkan bahan dan alat. Bahan berupa sagu sebanyak 100 gr, bedak bayi sebanyak 50 gr. Alat berupa sendok sebanyak 1 buah, alat pengering sebanyak 1

buah, dan mangkok kecil sebanyak 1 buah. Cara mengolah yaitu sagu yang sudah kering dicampur dengan bedak bayi, lalu dikocok sampai tercampur, setelah itu bedak siap digunakan baik untuk bayi maupun untuk orang dewasa. Salah satu responden mengatakan “*Akko nakenna'i kate'-kate' pa'burana tawaro rakko ni campuru' sibawa be'da rita nappa ni gosokko alale'* ” (Jika terkena penyakit gatal-gatal obatnya yaitu sagu kering yang dicampur dengan bedak kemudian dioleskan keseluruh tubuh) (Nasra, Responden, 2016).



Gambar 4.51. Proses Pengolahan Obat Penyakit Gatal-gatal

Berdasarkan penelitian dari hasil wawancara dan kuesioner pada masyarakat di Desa Manurung menunjukkan bahwa tanaman sagu diolah sebagai obat yaitu penyakit rematik dengan cara disangrai, dan penyakit gatal dengan cara dijemur dan bagian yang digunakan yaitu sagu.

3) Bahan kue

a) Kue bagea

Pengolahan bagea adalah pati sagu dibungkus dengan daun pisang atau daun sagu lalu dipanaskan dalam belanga. Dalam pembuatan bagea, pati sagu dapat ditambahkan telur, kenari, garam dan sebagainya untuk meningkatkan nilai gizi dan rasanya. Bagea berbentuk kue yang keras dan banyak terdapat di Maluku dan Sulawesi. Nama pangan ini bermacam-macam tergantung dari daerah tempat pembuatannya (Mayang, 2014).

Menurut masyarakat di Desa Manurung cara mengolah kue bagea yaitu menyiapkan bahan dan alat berupa tepung sagu sebanyak 750 gr yang sudah kering dan telah disaring sebagai bahan baku, selain bahan dasar, bahan bumbu lainnya juga perlu disediakan seperti mentega sebanyak 500 gr, gula pasir sebanyak 500 gr yang sudah dihaluskan, gula merah sebanyak 100 gr, baking powder sebanyak 10 gr, tepung maizena sebanyak 100 gr, dan telur sebanyak 6 butir. Alat yang digunakan yaitu mixer sebanyak 1 buah, sendok besar sebanyak 2 buah, baskom sedang sebanyak 2 buah, oven sebanyak 1 buah, blender sebanyak 1 buah, pisau sebanyak 1 buah, sendok kecil sebanyak 1 buah. Langkah pertama yaitu gula yang telah dihaluskan dimasukkan kedalam baskom sedang dengan mencampur bahan lain yaitu mentega, baking powder, gula merah. Lalu semua bahan dicampur dengan menggunakan mixer selama 10 menit hingga semua bahannya tercampur, kemudian satu persatu telur dimasukkan kedalam adonan sambil dimixer.

Salah satu responden mengatakan “*Iyya biasa me’bu beppa bagea bahanna pole tawaro rakko’ nicampuru’ golla cella’* ” (Saya biasa membuat kue bagea dari bahan sagu yang dikeringkan dicampur dengan gula merah) (Mirna, Responden, 2016).



Gambar 4.52. Proses Pengolahan Bagea

b) Kue dadar sagu (*Lanye’*)

Masyarakat di Desa Manurung Kecamatan Malili Kabupaten Luwu Timur mengolah kue *lanye’* yaitu dengan cara menyiapkan bahan dan alat. Bahan berupa sagu sebanyak 500 gr, garam secukupnya, kelapa parut sebanyak 300 gr. Alat berupa wajan sebanyak 1 buah, spatula sebanyak 1 buah, kompor sebanyak 1 buah, ulekan sebanyak 1 buah, parut sebanyak 1 buah, dan baskom sedang sebanyak 1 buah. Cara mengolah yaitu sagu dicampur dengan kelapa parut dan garam yang sudah dihaluskan, lalu adonan dibentuk bulat besar kemudian digoreng diatas wajan yang tidak berisi minyak dan ditekan-tekan hingga tipis dan berwarna kecoklatan, setelah

itu siap dikonsumsi. Salah satu responden mengatakan “*Tawaro iyya me’bu lanye’ nicampuru’ sibawa kaluku paru’*” (Sagu biasanya saya buat sebagai kue dadar dari yang dicampur dengan kelapa parut) (Haeria, Responden, 2016).



Gambar 4.53. Proses Pengolahan Dadar Sagu

Berdasarkan penelitian dari hasil wawancara dan kuesioner pada masyarakat di Desa Manurung menunjukkan bahwa tanaman sagu diolah sebagai makanan pokok yaitu kue bagea dengan cara dijadikan tepung dan dadar sagu dengan cara digoreng tanpa memakai minyak dengan bagian yang digunakan yaitu sagu.

Berdasarkan penelitian dari hasil wawancara dan kuesioner pada masyarakat di Desa Manurung, dari 30 responden hanya sebagian responden yang memiliki tanaman pangan yaitu padi, kacang hijau, ubi kayu, dan sagu di kebun maupun di sekitar rumah namun dalam hal pemerolehan dan pemenuhan kebutuhan sehari-hari, dengan adanya tanaman pangan di kebun mereka, tidak berarti mereka selalu memanfaatkan tanaman pangan yang mereka miliki. Masyarakat di Desa Manurung

selain memiliki tanaman pangan sendiri di kebun maupun di sekitar rumah, ada juga yang membeli dipasar dan meminta kepada tetangga disebabkan karena mereka sudah tidak ingin repot-repot untuk menanam dan membeli di pasar.

Ada 4 jenis tanaman pangan yang biasa dimanfaatkan oleh masyarakat di Desa Manurung yaitu tanaman padi, tanaman kacang hijau, tanaman ubi kayu, dan tanaman sagu. Pemanfaatan tanaman pangan telah lama diketahui oleh masyarakat di Desa Manurung. Tanaman pangan biasa dimanfaatkan dalam berbagai hal yaitu untuk makanan pokok, pengobatan, bahan kue, upacara adat, dan kosmetik. Dari 30 responden ada 9 responden memanfaatkan tanaman pangan sebagai makanan pokok yaitu padi untuk nasi, kacang hijau untuk sayur, ubi kayu untuk ubi masak dan sayur, dan sagu untuk dange dan kapurung. Ada 3 responden memanfaatkan tanaman pangan sebagai pengobatan yaitu , 6 responden memanfaatkan tanaman pangan sebagai bahan kue yaitu padi untuk wajik dan dodol, kacang hijau untuk kolak, ubi kayu untuk lemet, dan sagu untuk bagea dan dadar. Ada 6 responden memanfaatkan tanaman pangan sebagai upacara adat yaitu untuk pernikahan, bangun rumah, dan aqiqah. Ada 6 responden memanfaatkan tanaman pangan sebagai kosmetik yaitu untuk lulur.

Dari hasil penelitian menunjukkan bahwa masyarakat di Desa Manurung Kecamatan Malili Kabupaten Luwu Timur, sampai saat ini etnobotani tanaman pangan masih ada, dan masih digunakan baik dalam hal kehidupan sehari-hari maupun pada upacara adat.

BAB V

PENUTUP

A. Kesimpulan

Berdasarkan hasil penelitian di Desa Manurung Kecamatan Malili Kabupaten Luwu Timur maka dapat disimpulkan bahwa masyarakat di Desa Manurung Kecamatan Malili Kabupaten Luwu Timur cara memperoleh tanaman pangan yaitu menanam sendiri, membeli di pasar, dan meminta pada tetangga. Pemanfaatan tanaman pangan yaitu sebagai makanan pokok, pengobatan, bahan kue, upacara adat, dan kosmetik. Cara mengolah yaitu untuk makanan pokok diolah dengan cara dimasak, diseduh, dijadikan sayur, dan dibakar. Pengobatan dengan cara ditumbuk, dijemur, dan disangrai. Bahan kue dengan cara diparut, digiling, dikukus, digoreng, dimasak, dan dijadikan tepung. Upacara adat dengan cara disimpan dalam wadah dan dimakan. Kosmetik dengan cara di sangrai.

B. Saran

Adapun saran yang dapat diajukan setelah melakukan penelitian ini adalah sebaiknya dilakukan penelitian lanjutan tentang diversifikasi pangan lokal di Desa Manurung Kecamatan Malili Kabupaten Luwu Timur.

KEPUSTAKAAN

- Aisyah, Y. Rasdiansyah dan Muhaimin. "Pengaruh Pemanasan Terhadap Aktivitas Antioksidan pada Beberapa Jenis Sayuran". *JTIP Indonesia* 6 no. 2 (April 2014): 28-32.
- Alfons, JB. dan Rivaie A. "Sagu Mendukung Ketahanan Pangan dalam Menghadapi Dampak Perubahan Iklim". *Perspektif* 10 no. 2 (Desember 2011): 81-91.
- Arbarini, A. "Pengaruh Penambahan Ekstrak Rimpang Kencur pada Beras Terhadap Sifat Fisik Kosmetik Lulur Tradisional". *Pangan dan Agroindustri* 4 no. 2 (Juni 2015): 9-15.
- Ardhani, F. "Perbedaan Kepuasan Perkawinan pada Wanita Suku Bugis, Jawa, dan Banjar Di Kecamatan Balikpapan Selatan Kota Balikpapan". *Psikologi* 3 no. 1 (Agustus 2015): 358-368.
- Arifah, Y. "Studi Etnobotani Tumbuhan Arecaceae (Palem-Paleman) Oleh Masyarakat Pantura Kabupaten Gresik Dan Kabupaten Lamongan". *Skripsi*. Fakultas Sains Dan Teknologi Universitas Padjajaran, 2011.
- Arikuntoro, S. *Dasar-Dasar Evaluasi Pendidikan*. Jakarta: Bumi Aksara, 2010.
- Asmara, N. "Potensi Fitoplankton (*Chlorella Sp.* dan *Chaetoceros calcitrans*) Sebagai Pewarna Alami pada Kue Bagea Sagu (Kue Tradisional Masyarakat Indonesia Timur)". *Skripsi*. Kendari: Fakultas Keguruan dan Ilmu Pendidikan Universitas Haluoleo Kendari, 2010.
- Atmojo, SE. "Pengenalan Etnobotani Pemanfaatan Tanaman sebagai Obat kepada Masyarakat Desa Cabak Jiken Kabupaten Blora". *Produksi Tanaman* 3 no. 2 (Juni 2012): 58-64.
- Bahreisy, S. *Tafsir Ibnu Katsir*. Surabaya: Syarikat Percetakan Ihsan, 2010.
- Bahriyah, I. Hayati, A. dan Zayadi, H. "Studi Etnobotani Tanaman Kelor (*Moringa oleifera*) Di Desa Sumber Kecamatan Tambelangan Kabupaten Sampang Madura". *Biosaintropis* 1 no. 1 (Agustus 2015): 61-67.
- BPS Kabupaten Luwu Timur. *Kecamatan Malili dalam Angka Tahun 2013*. Luwu Timur: KSK Malili, 2013.
- Buhairiy, MF. *Pangan dalam Perspektif Islam*. Jakarta: Pustaka MAPAN, 2014.

- Dasman, Y. Oramahi dan Sisillia, L. “Tumbuhan Sumber Pangan yang Dimanfaatkan Oleh Masyarakat Sekitar Hutan Tembawang Desa Nanga Kompi Kecamatan Nanga Sayan Kabupaten Melawi”. *Hutan Lestari* 3 no. 2 (2015): 332-336.
- Davidson, HI. “Ecological Ethnobotany: Stumbling Toward New Practices and Paradigms”. *MASA Journal* 16 no. 1 (2010): 1-13.
- Departemen Agama RI. *Al-Qur'an dan Terjemahannya*. Bandung: CV. Diponegoro, 2010.
- Departemen Kesehatan. *Daftar Komposisi Bahan Makanan*. Jakarta: Bhratara, 2010.
- Endahwati, S. Waluyo, H. dan Mulyono S. “Upacara Adat *Jolenan* Di Kecamatan Kaligesing Kabupaten Purworejo”. *Basastra* 1 no. 1 (April 2012): 65-76.
- Fauzi, G. Susanto, H. Fauzan, A. dan Suharso, W. “Surasem Aneka Rasa untuk Penurun Diabetes dan Hipertensi”. *Pangan dan Gizi* 4 no. 7 (Agustus 2012): 231-240.
- Fitriani A. “Pengaruh Pemberian Pupuk Cair Limbah Organik Terhadap Pertumbuhan Tanaman Kacang Hijau (*Phaseolus radiatus L.*)”. *Skripsi*. Bengkulu: Fakultas Keguruan dan Ilmu Pendidikan Universitas Bengkulu, 2014.
- Gati, V. *Mewujudkan Ketahanan Pangan dalam Perspektif Sistem Ekonomi Islam*. Yogyakarta: Irtikaz, 2012.
- Gustiawan, *Budaya dalam Perspektif Islam*. Jakarta: 2011
- Hadari, N. *Metode Penelitian Bidang Sosial*. Yogyakarta: Gadjah Mada University Press, 2011.
- Harrys, M. Utomo, WH. dan Prijono, S. “Implementasi Pemeliharaan Lahan pada Tanaman Ubi Kayu: Pengaruh Pengelolaan Lahan Terhadap Hasil Tanaman dan Erosi”. *Tanah dan Sumber Daya Lahan* 1 no. 1 (2014): 83-88.
- Haryadi. “Analisa Kadar Alkohol Hasil Fermentasi Ketan Dengan Metode Kromatografi Gas Dan Uji Aktifitas *Saccharomyces Cereviceae* Secara Mikroskopis”. *Skripsi*. Semarang: Fakultas Teknik Universitas Diponegoro.
- Haryanto. *Budidaya Jagung Organik*. Yogyakarta : Pustaka Baru Putra, 2013.
- Haryanto, S. “Metode Pengumpulan Data”. 2013. <http://belajar-psikologi.com/metode-pengumpulan-data> (diakses 5 April 2016).

- Herman, GTV. "Teknik Pengambilan Sampel dalam Metode Penelitian". 2013 <http://gerrytri.blogspot.com/2013/06/teknik-pengambilan-sampel-dalam.html> (Diakses 9 Maret 2016).
- Hidayati, R. "Peningkatan Kualitas Olahan Beras Sebagai Makanan Pokok Melalui Penambahan Daun Kelor (*Moringa oliefera*)". *Boga* 3 no. 1 (Agustus 2014): 205-211.
- Hutomo, GS. dan Yuniarti, AR. "Sintesis Dan Karakterisasi Bioplastik Berbasis Pati Sagu (*Metroxylon* Sp)". *Produksi Pangan* 2 no. 1 (Februari 2014): 38-46.
- Ida, W. "Metode Penelitian". 2010. <http://eprints.undip.ac.id> (diakses 20 April 2016).
- Ihsan. "Islam dan Budaya Lokal: Kajian terhadap Interelasi Islam dan Budaya Sunda". *Ilmu Dakwah* 6 no. 19 (Juni 2011): 102-120.
- Iskandar, J. dan Budiawati, I. "Studi Etnobotani Keanekaragaman Tanaman Pangan Sistem Huma dalam Menunjang Keamanan Pangan Orang Baduy". *Biodiv* 1 no. 6 (September 2015): 1265-1272.
- Iswandari, R. "Studi Kandungan Isoflavon pada Kacang Hijau (*Vigna radiata* L), Tempe Kacang Hijau, dan Bubur Kacang Hijau". *Skripsi*. Bogor: Fakultas Pertanian Institut Pertanian Bogor, 2012.
- Jafar, N. "Diversifikasi Konsumsi Dan Ketahanan Pangan Masyarakat". *Skripsi*. Makassar: Fakultas Kesehatan Masyarakat Universitas Hasanuddin, 2012.
- Koswara, S. *Teknologi Pengolahan Kedelai Menjadikan Makanan Bermutu*. Jakarta: Pustaka Sinar Harapan, 2012.
- Kurniawan, M. Dessy, N. dan Tatang, M. "Varicela Zoster pada Anak". *Medicinus* 3 no. 1 (Februari 2010): 23-31.
- Kurniawati, F. dan Kamsiati, E. "Pemanfaatan Ubi Kayu sebagai Bahan Pangan Non-Beras Dalam Mendukung Ketahanan Pangan Di Kalimantan Tengah". *Pangan dan Agroindustri* 4 no. 1 (April 2010): 415-422.
- Logo O. "Deskripsi Morfologi Beberapa Jenis Ubijalar (*Ipomoea batatas* (L.) Lam) Berdasarkan Pola Pemanfaatan Oleh Suku Dani Di Distrik Kurulu Kabupaten Jayawijaya". *Skripsi*. Papua: Fakultas Pertanian dan Teknologi Pertanian Universitas Negeri Papua Monokwari, 2011.
- Lubis, AI. dan Jumini S. "Pertumbuhan Dan Hasil Tanaman Kacang Tanah (*Arachis Hypogea* L.) Akibat Pengaruh Dosis Pupuk N Dan P Pada Kondisi Media

- Tanam Tercemar Hidrokarbon”. *Pangan dan Agrobisnis* 17 no. 3 (Mei 2013): 119-126.
- Manajemen Penelitian. “Teknik Pengumpulan Data dalam Penelitian Kualitatif”. 2014. <http://Skripsimahasiswa.blogspot.com/2014/03/metode-dan-tehnik-pengumpulan-data> (Diakses 9 Maret 2016).
- Marlina, N. Saputro, EA. dan Amir, N. “Respon Tanaman Padi (*Oryza sativa* L.) Terhadap Takaran Pupuk Organik Plus dan Jenis Pestisida Organik dengan *System of Rice Intensification* (SRI) Di Lahan Pasang Surut”. *Lahan Suboptimal* 1 no. 2 (Oktober 2012): 138-148.
- Mayang, S. “Sagu sebagai Bahan Pangan”. *Teknosains Pangan* 3 no.2 (September 2014):86-97.
- Munziah, WO. “Respon Pertumbuhan dan Produksi Dua Varietas Kedelai (*Glycine Max* (L.) Merill) Melalui Pemberian Pupuk Kandang Kotoran Sapi”. *Teknosains* 2 no. 1 (Mei 2014): 231-240.
- Mutmainah, SF. dan Teti, E. 2015. “Senyawa Bioaktif pada Umbi-Umbian Lokal untuk Penurunan Tekanan Darah”. *Pangan dan Agroindustri* 4 no. 1 (Januari 2016): 377-382.
- Nainggolan, O. “Prevalensi dan Determinan Penyakit Rematik Di Indonesia” *Indon* 59 no.12 (Desember 2011): 588-594.
- Nasriani. “Aplikasi Gelatin dari Tulang Ikan Untuk Meningkatkan Nilai Gizi Makanan Lokal Berbasis Sagu”. *Skripsi*. Makassar: Fakultas Ilmu Kelautan Dan Perikanan Universitas Hasanuddin Makassar, 2012.
- Newing, H. Eagle, CM. Puri, RK. dan Watson, CW. *Conducting Research in Conservation: Social Science Methods and Practice*. London: Routledge, 2011.
- Nurchaliqu, A. Baskara, M. dan Suminarti, NE. “Pengaruh Jumlah dan Waktu Pemberian Air pada Pertumbuhan dan Hasil Tanaman Talas (*Colocasia Esculenta* (L.) Schott Var. *Antiquorum*). *Produksi Tanaman* 2 no. 5 (Juli 2014): 354-360.
- Octavianti, Y. *Mengenal Tanaman Pangan Dan Perkebunan*. Jakarta: Peneber Swadaya, 2011.

- Oktavia, L. "Desain Riset dan Metode Penelitian". 2013. <http://Laila-oktavia.blogspot.com/2013/10/desain-ri-set-dan-metode-penelitian> (diakses 24 Maret 2016).
- Omega, FFLG. "Pengaruh Penambahan Gliserol Dengan Berbagai Konsentrasi Terhadap Kualitas Jenang Dodol Selama Penyimpanan". *Skripsi*. Surakarta: Fakultas Pertanian Universitas Sebelas Maret Surakarta, 2011.
- Oswari, T. Suhendra, S. Haryatmi, E. dan Agustina, F. "Prototype Geographic Information Systems Mapping of Crop Products Featured Local". *Geographic Information System* 5 no. 3 (Juni 2013): 67-78.
- Paramaputri, RH. *Teknologi Pengolahan Serealia, Kacang-Kacangan dan Umbi-Umbian*. Jakarta: Kanisius, 2012.
- Purwanti, R. Nurhayati dan Kadir. "Preferensi Masyarakat Terhadap Makanan Berbahan Baku Sagu (Rottb) Sebagai Alternatif Sumber Karbohidrat Di Kabupaten Luwu Dan Luwu Utara Sulawesi Selatan". *Agroindustri* 11 no. 1 (Maret 2014): 82-90
- Puwanto, Y. *Knowledge of Local Plants Offers Numerous Benefits*. Jakarta: The Jakarta Post, 2011.
- Qinah, E. "Pengaruh Konsentrasi Gula Pasir dan Tepung Beras Terhadap Sifat Kimia, Organoleptik serta Daya Simpan Dodol Ubi Jalar Ungu". *Skripsi*. Surakarta: Fakultas Pertanian Universitas Sebelas Maret Surakarta, 2011.
- Rahayu, S. *Prakarya dan Kewirausahaan Bahan Pangan*. Jakarta: Pusat Sinar Harapan, 2014.
- Rizki, Sari, DM. dan Putri, ILE. "Studi Etnobotani Hutan Mangrove Di Teluk Buo Kecamatan Bungus Teluk Kabung". *Teknosains* 3 no. 2 (Mei 2013): 215-226.
- Rosyadi, MI. "Karakterisasi Ubi Kayu (*Manihot utilissima* L.) Lokal Gunung Kidul". *Skripsi*. Yogyakarta: Fakultas Pertanian Universitas Gadjah Mada, 2014.
- Rosyida. "Budaya Lokal dalam Perpektif Agama". *Esensia* 8 no. 2 (Juli 2012): 203-221.
- Rudiswoyo. "Penelitian Sumber dan Kualitatif". (2013). <http://rudiswoyo89.blogspot.com./2013/11/penelitian-sumber-data-kualitatif> (diakses 11 Maret 2016).

- Saripudin, U. "Skripsi Rekayasa Proses Tepung Sagu (*Metroxylon* Sp.) dan Beberapa Karakternya". *Skripsi*. Bogor: Fakultas Teknologi Pertanian Institut Pertanian Bogor, 2011.
- Satrima, R. Lovadi, I. dan Linda, R. "Kajian Etnobotani Tumbuhan Pangan pada Masyarakat Suku Melayu Di Desa Boyan Tanjung Kabupaten Kapuas Hulu". *Protobiont* 4 no. 2 (2015): 90-95.
- Shihab, Q.M. *Tafsir Al-Misbah: Pesan, Kesan Dan Keserasian Al-Quran*. Jakarta: Lentera Hati, 2013.
- Sinuhaji, DN. "Perbedaan Kandungan Klorin (Cl_2) pada beras sebelum dan sesudah dimasak". *Skripsi*. Sumatera Utara: Fakultas Kesehatan Masyarakat Universitas Sumatera Utara, 2011.
- Siregar, PR. "Analisis Penawaran Beras Di Sumatera Utara". *Skripsi*. Semarang: Fakultas Ekonomi Universitas Diponegoro, 2015.
- Soekartawi. *Agribisnis: Teori dan Aplikasinya*. Jakarta: Rajawali, 2010.
- Steenis, V. C. G. G. J., dkk. *Flora*. Jakarta: Parmita, 2008.
- Sudana, D. "Eksplorasi Nilai Pendidikan Lingkungan Hidup dalam Leksikon Etnobotani: Kajian Etnopedagogi Di Kampung Naga, Kabupaten Tasikmalaya". *Skripsi*. Bandung: Fakultas Pendidikan Bahasa dan Seni Universitas Pendidikan Indonesia, 2012.
- Sumarji. *Teknik Budidaya Tanaman Kacang Hijau (*Vigna Radiata*)*. Jakarta: Pusat Sinar Harapan, 2013.
- Supartha, INY. Wijana, G. dan Adnyana, GM. "Aplikasi Jenis Pupuk Organik pada Tanaman Padi Sistem Pertanian Organik". *Agroekoteknologi Tropika* 1 no. 2 (Oktober 2012): 98-106.
- Susilawati, Nurjadnah, S. dan Putri, S. "Karakteristik Sifat Fisik dan Kimia Ubi Kayu (*Manihot Esculenta*) Berdasarkan Lokasi Penanaman Dan Umur Panen Berbeda". *Teknologi Industri dan Hasil Pertanian* 13 no. 2 (September 2010): 59-72.
- Susilowati, E. "Kajian Aktivitas Antioksidan, Serat Pangan, dan Kadar Amilosa pada Nasi yang Disubstitusi dengan Ubi Jalar (*Ipomoea Batatas L.*) sebagai Bahan Makanan Pokok". *Skripsi*. Surakarta: Fakultas Pertanian Universitas Sebelas Maret Surakarta, 2010.

- Syafitri, FR. Sitawati dan Setyobudi, L. “Kajian Etnobotani Masyarakat Desa Berdasarkan Kebutuhan Hidup”. *Produksi Tanaman* 2 no. 2 (Maret 2014): 172-179.
- Syakir, M. dan Elna, K. “Potensi Tanaman Sagu (*Metroxylon sago*) Sebagai Bahan Baku Bioenergi”. *Pusat Penelitian dan Pengembangan Perkebunan* 12 no. 2 (Juni 2013): 136-145.
- Syofia, I. Khair, H. dan Anwar, K. “Respon Pertumbuhan dan Produksi Tanaman Kacang Hijau (*Vigna Radiata*) Terhadap Pemberian Pupuk Organik Padat dan Pupuk Organik Cair” *Agrium* 19 no. 1 (Oktober 2014): 68-76.
- Tresna P. *Modul 1 Dasar Rias : Perawatan Kulit Wajah (Facial)*: Bandung: Universitas Pendidikan Indonesia, 2010.
- Ulandari R. “Uji Kadar Alkohol pada Tapai Ketan Putih dan Singkong Melalui Melalui Fermentasi dengan Dosis Ragi yang Berbeda”. *Skripsi*. Palembang: Fakultas Tarbiyah dan Keguruan Universitas Islam Negeri (UIN) Raden Fatah, 2015.
- Ulfa, W. “Eksperimen Pembuatan Onbitjkoek dengan Bahan Dasar Tepung Pati Sagu (*Metroxylon Sago* Roth)”. *Skripsi*. Semarang: Fakultas Teknik Universitas Negeri Semarang, 2011.
- Walujo, EB. “Sumbangan Ilmu Etnobotani dalam Memfasilitasi Hubungan Manusia dengan Tumbuhan dan Lingkungannya”. *Biologi Indonesia* 7 no. 2 (Desember 2011): 375-391.
- Wardana, CK. Karyawati, AS. dan Sitompul, SM. “Keragaman Hasil, Heritabilitas dan Korelasi F3 Hasil Persilangan Kedelai (*Glycine Max L. Merril*) Varietas Anjasmoro dengan Varietas Tanggamus, Grobogan”. *Produksi Tanaman* 3 no. 3 (April 2015): 182-188.
- Widyasaputra, R. dan Yuwono, SS. “Pengaruh Fermentasi Alami Chips Terhadap Sifat Fisik Tepung Ubi Jalar Putih (*Ipomoea Batatas L*) Terfermentasi”. *Pangan dan Agroindustri* 1 no.1 (2013): 84-93.
- Wilya, Z. *Kaidah Ushul Fiqh*. Bangkok: UNESCO, 2015.
- Wowor, MAE. “Kajian Potensi Komoditas Tanaman Pangan Di Kabupaten Minahasa”. *Skripsi*. Manado: Fakultas Pertanian Universitas Sam Ratulangi, 2014.

- Yusuf, A. dan Harnowo, D. *Teknologi Budidaya Padi Sawah Mendukung SI-PTT*. Sumatera Utara: BPTP, 2010.
- Zakiah, K. "Kesehatan pada Pengobatan Tanaman Herbal" *Herbal Healthcare* 2 no. 1 (November 2010): 108-112.
- Zuhdi, AC. "Krisis Lingkungan Hidup Dalam Perspektif Islam". *Mutawatir* 2 no. 2 (Desember 2012): 140-162.

LAMPIRAN

Lampiran 1: Surat Permohonan Pengisian Kuisisioner

SURAT PERMOHONAN PENGISIAN KUISISIONER

Etnobotani Tumbuhan Pangan Di Desa Manurung Kecamatan Malili Kabupaten Luwu Timur

Kepada :

Yth. Bapak/Ibu/Saudara/Saudari

Warga Kecamatan Malili

Di Tempat

Dengan hormat,

Berkenaan dengan adanya penelitian tentang “*Etnobotani Tanaman Pangan di Desa Manurung Kecamatan Malili Kabupaten Luwu Timur*” saya mohon kesediaan Bapak/Ibu/Saudara/Saudari untuk meluangkan waktu sejenak untuk mengisi angket ini. Tidak ada jawaban yang benar atau salah. Oleh karena itu, kami akan sangat menghargai partisipasi/kesertaan Bapak/Ibu/Saudara/Saudari dalam kegiatan ini, sesuai dengan kode etik penelitian, maka semua data dan informasi dijamin kerahasiaannya. Bapak/Ibu/Saudara/Saudari tidak perlu berpikir terlalu rumit, saya berharap Bapak/Ibu/Saudara/Saudari akan menjawab dengan lebih leluasa sesuai dengan pengetahuan, pengamatan, pendapat, dan harapan Bapak/Ibu/Saudara/Saudari. Saya harap Bapak/Ibu/Saudara/Saudari menjawab dengan jujur dan terbuka.

Saya sangat menghargai segala partisipasi dan ketulusan Bapak/Ibu/Saudara/Saudari dalam menjawab kuisisioner ini dan saya sangat mengucapkan banyak terima kasih atas semua kerjasamanya.

Petunjuk Pengisian

1. Isilah Identitas Responden dengan data diri Bapak/Ibu/Saudara/Saudari dengan benar dan lengkap pada tempat yang telah disediakan.
2. Setiap nomor dalam kuisisioner ini pertanyaan dan pilihan jawaban. Pilihlah jawaban yang paling sesuai dengan pandangan Bapak/Ibu/Saudara/Saudari.
3. Beri tanda silang (X) pada jawaban yang Bapak/Ibu/Saudara/Saudari pilih dan jangan sampai ada nomor yang terlewatkan.
4. Jika pilihan jawaban tidak tersedia, tuliskan pada kolom yang telah tersedia.

Hormat Saya,

Nurhayati Rajab

Lampiran 2: Daftar Pertanyaan Kuisisioner

DAFTAR PERTANYAAN KUISISIONER

Identitas Responden:

- Nama :
- Jenis Kelamin : Wanita/Pria (*Pilih salah satu*)
- Umur :
- Pendidikan Terakhir : SD/SMP/SMA/PERGURUAN TINGGI.....
(*Pilih salah satu*)
- Pekerjaan :
- Desa : Manurung
- Dusun : Wulasi/Pabeta/Tomba/Cerekang
- Kecamatan : Malili
- Satatus Kependudukan :
- Penduduk Asli Desa Manurung
 - Pendatang dari desa lain
 - Pendatang dari kota/kabupaten lain
 - Pendatang dari provinsi lain
- “Pilihlah salah satu jawaban yang tepat”*

- Apakah Bapak/Ibu mengetahui tentang tanaman pangan?
 - Ya
 - Tidak
 - Kadang-kadang
- Apakah Bapak/Ibu mengetahui ciri-ciri tanaman pangan?
 - Ya
 - Tidak
 - Kadang-kadang
- Apakah Bapak/Ibu mengetahui lebih dari tiga tanaman pangan?
 - Ya
 - Tidak
 - Kadang-kadang
- Apakah Bapak/Ibu mudah memperoleh tanaman pangan?
 - Ya
 - Tidak
 - Kadang-kadang
- Apakah Bapak/Ibu memperoleh tanaman pangan dengan cara dibudidayakan?
 - Ya
 - Tidak
 - Kadang-kadang

6. Apakah Bapak/Ibu memperoleh tanaman pangan dengan cara membeli dipasar?
 - a. Ya
 - b. Tidak
 - c. Kadang-kadang
7. Apakah Bapak/Ibu memperoleh tanaman pangan di hutan?
 - b. Ya
 - b. Tidak
 - c. Kadang-kadang
8. Apakah Bapak/Ibu memperoleh tanaman pangan pada tetangga?
 - a. Ya
 - b. Tidak
 - c. Kadang-kadang
9. Apakah Bapak/Ibu sering memanfaatkan tanaman pangan?
 - a. Ya
 - b. Tidak
 - c. Kadang-kadang
10. Apakah Bapak/Ibu memanfaatkan tanaman pangan dalam kehidupan sehari-hari?
 - a. Ya
 - b. Tidak
 - c. Kadang-kadang
11. Apakah Bapak/Ibu memanfaatkan tanaman pangan sebagai makanan pokok?
 - a. Ya
 - b. Tidak
 - c. Kadang-kadang
12. Apakah Bapak/Ibu memanfaatkan tanaman pangan sebagai bahan kue?
 - a. Ya
 - b. Tidak
 - c. Kadang-kadang
13. Saya mengetahui banyak manfaat tanaman pangan dari segi pengobatan
 - a. Ya
 - b. Tidak
 - c. Kadang-kadang
14. Apakah Bapak/Ibu memanfaatkan tanaman pangan untuk obat luka luar?
 - a. Ya
 - b. Tidak
 - c. Kadang-kadang
15. Apakah Bapak/Ibu memanfaatkan tanaman pangan untuk obat penyakit dalam?
 - a. Ya
 - b. Tidak
 - c. Kadang-kadang
16. Apakah tanaman pangan dimanfaatkan sebagai bahan kosmetik?
 - a. Ya
 - b. Tidak
 - c. Kadang-kadang

17. Saya mengetahui banyak manfaat tanaman pangan dari segi adat istiadat
- a. Ya b. Tidak c. Kadang-kadang
18. Apakah Bapak/Ibu memanfaatkan tanaman pangan sebagai upacara adat?
- a. Ya b. Tidak c. Kadang-kadang
19. Apakah Bapak/Ibu memiliki tahap tertentu dalam melaksanakan ritual adat?
- a. Ya b. Tidak c. Kadang-kadang
20. Saya sering memanfaatkan tanaman pangan sebagai sesaji
- a. Ya b. Tidak c. Kadang-kadang
21. Apakah tanaman pangan tersebut disimpan diatap rumah dengan tujuan tertentu?
- a. Ya b. Tidak c. Kadang-kadang
22. Saya percaya sesaji yang berisikan tanaman pangan dapat membawa keberkahan
- a. Ya b. Tidak c. Kadang-kadang
23. Saya mengetahui makna dari sesaji yang berisikan tanaman pangan
- a. Ya b. Tidak c. Kadang-kadang
24. Apakah Bapak/Ibu sering mengolah tanaman pangan?
- a. Ya b. Tidak c. Kadang-kadang
25. Apakah Bapak/Ibu mengolah tanaman pangan dengan cara dimasak untuk makanan pokok?
- a. Ya b. Tidak c. Kadang-kadang
26. Apakah Bapak/Ibu mengolah tanaman pangan dengan cara diseduh untuk makanan pokok?
- a. Ya b. Tidak c. Kadang-kadang

27. Apakah Bapak/Ibu mengolah tanaman pangan dengan cara dijadikan sayur untuk makanan pokok?
- a. Ya b. Tidak c. Kadang-kadang
28. Apakah Bapak/Ibu mengolah tanaman pangan dengan cara dibakar untuk makanan pokok?
- a. Ya b. Tidak c. Kadang-kadang
29. Apakah Bapak/Ibu mengolah tanaman pangan dengan cara ditumbuk untuk kosmetik?
- a. Ya b. Tidak c. Kadang-kadang
30. Apakah Bapak/Ibu mengolah tanaman pangan dengan cara dijemur untuk kosmetik?
- a. Ya b. Tidak c. Kadang-kadang
31. Apakah Bapak/Ibu mengolah tanaman pangan dengan cara disangrai untuk kosmetik?
- a. Ya b. Tidak c. Kadang-kadang
32. Apakah Bapak/Ibu mengolah tanaman pangan dengan cara digerus untuk obat?
- a. Ya b. Tidak c. Kadang-kadang
33. Apakah Bapak/Ibu mengolah tanaman pangan dengan cara ditumbuk untuk obat?
- a. Ya b. Tidak c. Kadang-kadang
34. Apakah Bapak/Ibu mengolah tanaman pangan dengan cara dijemur untuk obat?
- a. Ya b. Tidak c. Kadang-kadang

35. Apakah Bapak/Ibu mengolah tanaman pangan dengan cara disangrai untuk obat?
- a. Ya b. Tidak c. Kadang-kadang
36. Apakah Bapak/Ibu mengolah tanaman pangan dengan cara diseduh untuk obat?
- a. Ya b. Tidak c. Kadang-kadang
37. Apakah Bapak/Ibu mengolah tanaman pangan dengan cara dimasak untuk obat?
- a. Ya b. Tidak c. Kadang-kadang
38. Apakah Bapak/Ibu mengolah tanaman pangan dengan cara dijadikan tepung untuk bahan kue?
- a. Ya b. Tidak c. Kadang-kadang
39. Apakah Bapak/Ibu mengolah tanaman pangan dengan cara digoreng untuk bahan kue?
- a. Ya b. Tidak c. Kadang-kadang
40. Apakah Bapak/Ibu mengolah tanaman pangan dengan cara direndam untuk bahan kue?
- a. Ya b. Tidak c. Kadang-kadang
41. Apakah Bapak/Ibu mengolah tanaman pangan dengan cara dikukus untuk bahan kue?
- a. Ya b. Tidak c. Kadang-kadang
42. Apakah Bapak/Ibu mengolah tanaman pangan dengan cara digiling untuk bahan kue?
- a. Ya b. Tidak c. Kadang-kadang

43. Apakah Bapak/Ibu mengolah tanaman pangan dengan cara diparut untuk bahan kue?
- b. Ya b. Tidak c. Kadang-kadang
44. Apakah Bapak/Ibu mengolah tanaman pangan dengan cara dibakar untuk upacara adat?
- a. Ya b. Tidak c. Kadang-kadang
45. Apakah Bapak/Ibu mengolah tanaman pangan dengan cara diikat untuk upacara adat?
- a. Ya b. Tidak c. Kadang-kadang
46. Apakah Bapak/Ibu mengolah tanaman pangan dengan cara digantung untuk upacara adat?
- a. Ya b. Tidak c. Kadang-kadang
47. Apakah Bapak/Ibu mengolah tanaman pangan dengan cara dimasukkan kedalam wadah untuk upacara adat?
- a. Ya b. Tidak c. Kadang-kadang
48. Apakah Bapak/Ibu mengolah tanaman pangan dengan cara dimasak untuk upacara adat?
- a. Ya b. Tidak c. Kadang-kadang
49. Apakah Bapak/Ibu mengolah tanaman pangan dengan cara dimakan untuk upacara adat?
- a. Ya b. Tidak c. Kadang-kadang

50. Apakah Bapak/Ibu mengolah tanaman pangan dengan cara dibungkus untuk upacara adat?

a. Ya

b. Tidak

c. Kadang-kadang

Lampiran 3: Tabel Jawaban Hasil Pertanyaan Kuesioner Tanaman Pangan

No.	Jawaban Pertanyaan	Jumlah Jawaban Responden Pada Tanaman Pangan				Persentase %			
		Padi	Kacang hijau	Ubi kayu	Sagu	Padi	Kacang hijau	Ubi kayu	Sagu
1.	a. Ya	30	30	30	30	100%	100%	100%	100%
	b. Tidak	-	-	-	-	-	-	-	-
	c. Kadang-kadang	-	-	-	-	-	-	-	-
2.	a. Ya	30	30	30	30	100%	100%	100%	100%
	b. Tidak	-	-	-	-	-	-	-	-
	c. Kadang-kadang	-	-	-	-	-	-	-	-
3.	a. Ya	30	30	30	30	100%	100%	100%	100%
	b. Tidak	-	-	-	-	-	-	-	-
	c. Kadang-kadang	-	-	-	-	-	-	-	-
4.	a. Ya	30	30	30	30	100%	100%	100%	100%
	b. Tidak	-	-	-	-	-	-	-	-
	c. Kadang-kadang	-	-	-	-	-	-	-	-
5.	a. Ya	18	-	3	3	60%	-	10%	10%
	b. Tidak	12	30	24	21	40%	100%	80%	70%
	c. Kadang-kadang	-	-	3	6	-	-	10%	20%
6.	a. Ya	9	21	9	12	30%	70%	30%	40%
	b. Tidak	21	-	15	12	70%	-	50%	40%
	c. Kadang-kadang	-	9	6	6	-	30%	20%	20%
7.	a. Ya	-	-	-	-	-	-	-	-
	b. Tidak	30	30	30	30	100%	100%	100%	100%
	c. Kadang-kadang	-	-	-	-	-	-	-	-
8.	a. Ya	3	-	6	-	10%	-	20%	-
	b. Tidak	27	30	21	27	90%	100%	70%	90%
	c. Kadang-kadang	-	-	3	3	-	-	10%	10%
9.	a. Ya	21	21	15	18	70%	70%	50%	60%
	b. Tidak	-	9	15	12	-	30%	50%	40%
	c. Kadang-kadang	9	-	-	-	30%	-	-	-
10.	a. Ya	27	21	15	18	90%	70%	50%	60%
	b. Tidak	-	9	15	12	-	30%	50%	40%
	c. Kadang-kadang	3	-	-	-	10%	-	-	-
11.	a. Ya	9	9	9	9	30%	30%	30%	30%
	b. Tidak	21	21	21	21	70%	70%	70%	70%
	c. Kadang-kadang	-	-	-	-	-	-	-	-
12.	a. Ya	6	6	6	6	20%	20%	20%	20%
	b. Tidak	24	24	24	24	80%	80%	80%	80%
	c. Kadang-kadang	-	-	-	-	-	-	-	-
13.	a. Ya	3	-	-	3	10%	-	-	10%
	b. Tidak	27	30	30	27	90%	100%	100%	90%
	c. Kadang-kadang	-	-	-	-	-	-	-	-

Lampiran 4: Persentase Perhitungan Jumlah Jawaban Responden dari Hasil Kuesioner Tanaman Padi oleh Masyarakat di Desa Manurung Kecamatan Malili Kabupaten Luwu Timur

1. a. $P = \frac{(\quad)}{\quad} \times 100\% = \frac{\quad}{\quad} \times 100\% = 100\%$
- b. $P = \frac{(\quad)}{\quad} \times 100\% = \frac{\quad}{\quad} \times 100\% = 0\%$
- c. $P = \frac{(\quad)}{\quad} \times 100\% = \frac{\quad}{\quad} \times 100\% = 0\%$
2. a. $P = \frac{(\quad)}{\quad} \times 100\% = \frac{\quad}{\quad} \times 100\% = 100\%$
- b. $P = \frac{(\quad)}{\quad} \times 100\% = \frac{\quad}{\quad} \times 100\% = 0\%$
- c. $P = \frac{(\quad)}{\quad} \times 100\% = \frac{\quad}{\quad} \times 100\% = 0\%$
3. a. $P = \frac{(\quad)}{\quad} \times 100\% = \frac{\quad}{\quad} \times 100\% = 100\%$
- b. $P = \frac{(\quad)}{\quad} \times 100\% = \frac{\quad}{\quad} \times 100\% = 0\%$
- c. $P = \frac{(\quad)}{\quad} \times 100\% = \frac{\quad}{\quad} \times 100\% = 0\%$
4. a. $P = \frac{(\quad)}{\quad} \times 100\% = \frac{\quad}{\quad} \times 100\% = 100\%$
- b. $P = \frac{(\quad)}{\quad} \times 100\% = \frac{\quad}{\quad} \times 100\% = 0\%$
- c. $P = \frac{(\quad)}{\quad} \times 100\% = \frac{\quad}{\quad} \times 100\% = 0\%$
5. a. $P = \frac{(\quad)}{\quad} \times 100\% = \frac{\quad}{\quad} \times 100\% = 60\%$
- b. $P = \frac{(\quad)}{\quad} \times 100\% = \frac{\quad}{\quad} \times 100\% = 40\%$
- c. $P = \frac{(\quad)}{\quad} \times 100\% = \frac{\quad}{\quad} \times 100\% = 0\%$

6. a. $P = \frac{\quad (\quad)}{\quad} \times 100\% = -x 100\% = 30\%$
 b. $P = \frac{\quad (\quad)}{\quad} \times 100\% = -x 100\% = 70\%$
 c. $P = \frac{\quad (\quad)}{\quad} \times 100\% = -x 100\% = 20\%$
7. a. $P = \frac{\quad (\quad)}{\quad} \times 100\% = -x 100\% = 0\%$
 b. $P = \frac{\quad (\quad)}{\quad} \times 100\% = -x 100\% = 100\%$
 c. $P = \frac{\quad (\quad)}{\quad} \times 100\% = -x 100\% = 0\%$
8. a. $P = \frac{\quad (\quad)}{\quad} \times 100\% = -x 100\% = 10\%$
 b. $P = \frac{\quad (\quad)}{\quad} \times 100\% = -x 100\% = 90\%$
 c. $P = \frac{\quad (\quad)}{\quad} \times 100\% = -x 100\% = 0\%$
9. a. $P = \frac{\quad (\quad)}{\quad} \times 100\% = -x 100\% = 70\%$
 b. $P = \frac{\quad (\quad)}{\quad} \times 100\% = -x 100\% = 0\%$
 c. $P = \frac{\quad (\quad)}{\quad} \times 100\% = -x 100\% = 30\%$
10. a. $P = \frac{\quad (\quad)}{\quad} \times 100\% = -x 100\% = 90\%$
 b. $P = \frac{\quad (\quad)}{\quad} \times 100\% = -x 100\% = 0\%$
 c. $P = \frac{\quad (\quad)}{\quad} \times 100\% = -x 100\% = 10\%$

$$11. \text{ a. } P = \frac{\quad (\quad)}{\quad} \times 100\% = -x 100\% = 30\%$$

$$\text{ b. } P = \frac{\quad (\quad)}{\quad} \times 100\% = -x 100\% = 70\%$$

$$\text{ c. } P = \frac{\quad (\quad)}{\quad} \times 100\% = -x 100\% = 0\%$$

$$12. \text{ a. } P = \frac{\quad (\quad)}{\quad} \times 100\% = -x 100\% = 20\%$$

$$\text{ b. } P = \frac{\quad (\quad)}{\quad} \times 100\% = -x 100\% = 80\%$$

$$\text{ c. } P = \frac{\quad (\quad)}{\quad} \times 100\% = -x 100\% = 0\%$$

$$13. \text{ a. } P = \frac{\quad (\quad)}{\quad} \times 100\% = -x 100\% = 10\%$$

$$\text{ b. } P = \frac{\quad (\quad)}{\quad} \times 100\% = -x 100\% = 90\%$$

$$\text{ c. } P = \frac{\quad (\quad)}{\quad} \times 100\% = -x 100\% = 0\%$$

$$14. \text{ a. } P = \frac{\quad (\quad)}{\quad} \times 100\% = -x 100\% = 0\%$$

$$\text{ b. } P = \frac{\quad (\quad)}{\quad} \times 100\% = -x 100\% = 100\%$$

$$\text{ c. } P = \frac{\quad (\quad)}{\quad} \times 100\% = -x 100\% = 0\%$$

$$15. \text{ a. } P = \frac{\quad (\quad)}{\quad} \times 100\% = -x 100\% = 10\%$$

$$\text{ b. } P = \frac{\quad (\quad)}{\quad} \times 100\% = -x 100\% = 90\%$$

$$\text{ c. } P = \frac{\quad (\quad)}{\quad} \times 100\% = -x 100\% = 0\%$$

16. a. $P = \frac{\quad (\quad)}{\quad} \times 100\% = -x 100\% = 20\%$
 b. $P = \frac{\quad (\quad)}{\quad} \times 100\% = -x 100\% = 80\%$
 c. $P = \frac{\quad (\quad)}{\quad} \times 100\% = -x 100\% = 0\%$
17. a. $P = \frac{\quad (\quad)}{\quad} \times 100\% = -x 100\% = 10\%$
 b. $P = \frac{\quad (\quad)}{\quad} \times 100\% = -x 100\% = 90\%$
 c. $P = \frac{\quad (\quad)}{\quad} \times 100\% = -x 100\% = 0\%$
18. a. $P = \frac{\quad (\quad)}{\quad} \times 100\% = -x 100\% = 20\%$
 b. $P = \frac{\quad (\quad)}{\quad} \times 100\% = -x 100\% = 80\%$
 c. $P = \frac{\quad (\quad)}{\quad} \times 100\% = -x 100\% = 0\%$
19. a. $P = \frac{\quad (\quad)}{\quad} \times 100\% = -x 100\% = 20\%$
 b. $P = \frac{\quad (\quad)}{\quad} \times 100\% = -x 100\% = 80\%$
 c. $P = \frac{\quad (\quad)}{\quad} \times 100\% = -x 100\% = 0\%$
20. a. $P = \frac{\quad (\quad)}{\quad} \times 100\% = -x 100\% = 10\%$
 b. $P = \frac{\quad (\quad)}{\quad} \times 100\% = -x 100\% = 80\%$
 c. $P = \frac{\quad (\quad)}{\quad} \times 100\% = -x 100\% = 10\%$

21. a. $P = \frac{\quad (\quad)}{\quad} \times 100\% = -x 100\% = 20\%$
 b. $P = \frac{\quad (\quad)}{\quad} \times 100\% = -x 100\% = 80\%$
 c. $P = \frac{\quad (\quad)}{\quad} \times 100\% = -x 100\% = 0\%$
22. a. $P = \frac{\quad (\quad)}{\quad} \times 100\% = -x 100\% = 20\%$
 b. $P = \frac{\quad (\quad)}{\quad} \times 100\% = -x 100\% = 80\%$
 c. $P = \frac{\quad (\quad)}{\quad} \times 100\% = -x 100\% = 0\%$
23. a. $P = \frac{\quad (\quad)}{\quad} \times 100\% = -x 100\% = 20\%$
 b. $P = \frac{\quad (\quad)}{\quad} \times 100\% = -x 100\% = 80\%$
 c. $P = \frac{\quad (\quad)}{\quad} \times 100\% = -x 100\% = 0\%$
24. a. $P = \frac{\quad (\quad)}{\quad} \times 100\% = -x 100\% = 60\%$
 b. $P = \frac{\quad (\quad)}{\quad} \times 100\% = -x 100\% = 0\%$
 c. $P = \frac{\quad (\quad)}{\quad} \times 100\% = -x 100\% = 40\%$
25. a. $P = \frac{\quad (\quad)}{\quad} \times 100\% = -x 100\% = 30\%$
 b. $P = \frac{\quad (\quad)}{\quad} \times 100\% = -x 100\% = 70\%$
 c. $P = \frac{\quad (\quad)}{\quad} \times 100\% = -x 100\% = 0\%$

26. a. $P = \frac{\quad (\quad)}{\quad} \times 100\% = -x 100\% = 0\%$
 b. $P = \frac{\quad (\quad)}{\quad} \times 100\% = -x 100\% = 100\%$
 c. $P = \frac{\quad (\quad)}{\quad} \times 100\% = -x 100\% = 0\%$
27. a. $P = \frac{\quad (\quad)}{\quad} \times 100\% = -x 100\% = 0\%$
 b. $P = \frac{\quad (\quad)}{\quad} \times 100\% = -x 100\% = 100\%$
 c. $P = \frac{\quad (\quad)}{\quad} \times 100\% = -x 100\% = 0\%$
28. a. $P = \frac{\quad (\quad)}{\quad} \times 100\% = -x 100\% = 0\%$
 b. $P = \frac{\quad (\quad)}{\quad} \times 100\% = -x 100\% = 100\%$
 c. $P = \frac{\quad (\quad)}{\quad} \times 100\% = -x 100\% = 0\%$
29. a. $P = \frac{\quad (\quad)}{\quad} \times 100\% = -x 100\% = 0\%$
 b. $P = \frac{\quad (\quad)}{\quad} \times 100\% = -x 100\% = 100\%$
 c. $P = \frac{\quad (\quad)}{\quad} \times 100\% = -x 100\% = 0\%$
30. a. $P = \frac{\quad (\quad)}{\quad} \times 100\% = -x 100\% = 0\%$
 b. $P = \frac{\quad (\quad)}{\quad} \times 100\% = -x 100\% = 100\%$
 c. $P = \frac{\quad (\quad)}{\quad} \times 100\% = -x 100\% = 0\%$

31. a. $P = \frac{\quad (\quad)}{\quad} \times 100\% = -x 100\% = 20\%$
 b. $P = \frac{\quad (\quad)}{\quad} \times 100\% = -x 100\% = 80\%$
 c. $P = \frac{\quad (\quad)}{\quad} \times 100\% = -x 100\% = 0\%$
32. a. $P = \frac{\quad (\quad)}{\quad} \times 100\% = -x 100\% = 0\%$
 b. $P = \frac{\quad (\quad)}{\quad} \times 100\% = -x 100\% = 100\%$
 c. $P = \frac{\quad (\quad)}{\quad} \times 100\% = -x 100\% = 0\%$
33. a. $P = \frac{\quad (\quad)}{\quad} \times 100\% = -x 100\% = 10\%$
 b. $P = \frac{\quad (\quad)}{\quad} \times 100\% = -x 100\% = 90\%$
 c. $P = \frac{\quad (\quad)}{\quad} \times 100\% = -x 100\% = 0\%$
34. a. $P = \frac{\quad (\quad)}{\quad} \times 100\% = -x 100\% = 0\%$
 b. $P = \frac{\quad (\quad)}{\quad} \times 100\% = -x 100\% = 100\%$
 c. $P = \frac{\quad (\quad)}{\quad} \times 100\% = -x 100\% = 0\%$
35. a. $P = \frac{\quad (\quad)}{\quad} \times 100\% = -x 100\% = 0\%$
 b. $P = \frac{\quad (\quad)}{\quad} \times 100\% = -x 100\% = 100\%$
 c. $P = \frac{\quad (\quad)}{\quad} \times 100\% = -x 100\% = 0\%$
36. a. $P = \frac{\quad (\quad)}{\quad} \times 100\% = -x 100\% = 0\%$

$$b. P = \frac{\quad (\quad)}{\quad} \times 100\% = -x 100\% = 100\%$$

$$c. P = \frac{\quad (\quad)}{\quad} \times 100\% = -x 100\% = 0\%$$

$$37. a. P = \frac{\quad (\quad)}{\quad} \times 100\% = -x 100\% = 0\%$$

$$b. P = \frac{\quad (\quad)}{\quad} \times 100\% = -x 100\% = 100\%$$

$$c. P = \frac{\quad (\quad)}{\quad} \times 100\% = -x 100\% = 0\%$$

$$38. a. P = \frac{\quad (\quad)}{\quad} \times 100\% = -x 100\% = 0\%$$

$$b. P = \frac{\quad (\quad)}{\quad} \times 100\% = -x 100\% = 100\%$$

$$c. P = \frac{\quad (\quad)}{\quad} \times 100\% = -x 100\% = 0\%$$

$$39. a. P = \frac{\quad (\quad)}{\quad} \times 100\% = -x 100\% = 0\%$$

$$b. P = \frac{\quad (\quad)}{\quad} \times 100\% = -x 100\% = 100\%$$

$$c. P = \frac{\quad (\quad)}{\quad} \times 100\% = -x 100\% = 0\%$$

$$40. a. P = \frac{\quad (\quad)}{\quad} \times 100\% = -x 100\% = 0\%$$

$$b. P = \frac{\quad (\quad)}{\quad} \times 100\% = -x 100\% = 100\%$$

$$c. P = \frac{\quad (\quad)}{\quad} \times 100\% = -x 100\% = 0\%$$

41. a. $P = \frac{\quad (\quad)}{\quad} \times 100\% = -x 100\% = 20\%$
 b. $P = \frac{\quad (\quad)}{\quad} \times 100\% = -x 100\% = 80\%$
 c. $P = \frac{\quad (\quad)}{\quad} \times 100\% = -x 100\% = 0\%$
42. a. $P = \frac{\quad (\quad)}{\quad} \times 100\% = -x 100\% = 20\%$
 b. $P = \frac{\quad (\quad)}{\quad} \times 100\% = -x 100\% = 80\%$
 c. $P = \frac{\quad (\quad)}{\quad} \times 100\% = -x 100\% = 0\%$
43. a. $P = \frac{\quad (\quad)}{\quad} \times 100\% = -x 100\% = 0\%$
 b. $P = \frac{\quad (\quad)}{\quad} \times 100\% = -x 100\% = 100\%$
 c. $P = \frac{\quad (\quad)}{\quad} \times 100\% = -x 100\% = 0\%$
44. a. $P = \frac{\quad (\quad)}{\quad} \times 100\% = -x 100\% = 0\%$
 b. $P = \frac{\quad (\quad)}{\quad} \times 100\% = -x 100\% = 100\%$
 c. $P = \frac{\quad (\quad)}{\quad} \times 100\% = -x 100\% = 0\%$
45. a. $P = \frac{\quad (\quad)}{\quad} \times 100\% = -x 100\% = 0\%$
 b. $P = \frac{\quad (\quad)}{\quad} \times 100\% = -x 100\% = 100\%$
 c. $P = \frac{\quad (\quad)}{\quad} \times 100\% = -x 100\% = 0\%$
46. a. $P = \frac{\quad (\quad)}{\quad} \times 100\% = -x 100\% = 0\%$

$$b. P = \frac{\quad (\quad)}{\quad} \times 100\% = -x 100\% = 100\%$$

$$c. P = \frac{\quad (\quad)}{\quad} \times 100\% = -x 100\% = 0\%$$

$$47. a. P = \frac{\quad (\quad)}{\quad} \times 100\% = -x 100\% = 20\%$$

$$b. P = \frac{\quad (\quad)}{\quad} \times 100\% = -x 100\% = 80\%$$

$$c. P = \frac{\quad (\quad)}{\quad} \times 100\% = -x 100\% = 0\%$$

$$48. a. P = \frac{\quad (\quad)}{\quad} \times 100\% = -x 100\% = 0\%$$

$$b. P = \frac{\quad (\quad)}{\quad} \times 100\% = -x 100\% = 100\%$$

$$c. P = \frac{\quad (\quad)}{\quad} \times 100\% = -x 100\% = 0\%$$

$$49. a. P = \frac{\quad (\quad)}{\quad} \times 100\% = -x 100\% = 20\%$$

$$b. P = \frac{\quad (\quad)}{\quad} \times 100\% = -x 100\% = 80\%$$

$$c. P = \frac{\quad (\quad)}{\quad} \times 100\% = -x 100\% = 0\%$$

$$50. a. P = \frac{\quad (\quad)}{\quad} \times 100\% = -x 100\% = 0\%$$

$$b. P = \frac{\quad (\quad)}{\quad} \times 100\% = -x 100\% = 100\%$$

$$c. P = \frac{\quad (\quad)}{\quad} \times 100\% = -x 100\% = 0\%$$

Lampiran 5: Persentase Perhitungan Jumlah Jawaban Responden dari Hasil Kuesioner Tanaman Padi untuk Tiap Rumusan Masalah oleh Masyarakat di Desa Manurung Kecamatan Malili Kabupaten Luwu Timur

$$F = \frac{\text{Jumlah responden dengan jawaban (Ya + Kadang – kadang)}}{\text{Jumlah seluruh responden}} \times 100\%$$

1. Cara masyarakat di Desa Manurung Kecamatan Malili Kabupaten Luwu Timur dalam memperoleh tanaman padi.

a. Menanam sendiri

$$\begin{aligned} P &= \frac{F}{N} \times 100\% \\ &= \frac{18}{30} \times 100\% = 60\% \end{aligned}$$

b. Membeli di pasar

$$\begin{aligned} P &= \frac{F}{N} \times 100\% \\ &= \frac{9}{30} \times 100\% = 30\% \end{aligned}$$

c. Hutan

$$\begin{aligned} P &= \frac{F}{N} \times 100\% \\ &= \frac{0}{30} \times 100\% = 0\% \end{aligned}$$

d. Tetangga

$$P = \frac{F}{N} \times 100\%$$

$$= \frac{3}{30} \times 100\% = 10\%$$

2. Cara masyarakat di Desa Manurung Kecamatan Malili Kabupaten Luwu Timur dalam memanfaatkan tanaman padi.

a. Makanan pokok

$$P = \frac{F}{N} \times 100\%$$

$$= \frac{9}{30} \times 100\% = 30\%$$

b. Bahan kue

$$P = \frac{F}{N} \times 100\%$$

$$= \frac{6}{30} \times 100\% = 20\%$$

c. Obat

$$P = \frac{F}{N} \times 100\%$$

$$= \frac{3}{30} \times 100\% = 10\%$$

d. Kosmetik

$$P = \frac{F}{N} \times 100\%$$

$$= \frac{6}{30} \times 100\% = 20\%$$

e. Upacara adat

$$P = \frac{F}{N} \times 100\%$$

$$= \frac{6}{30} \times 100\% = 20\%$$

3. Cara masyarakat di Desa Manurung Kecamatan Malili Kabupaten Luwu Timur dalam mengolah tanaman padi.

a. Makanan pokok

1. Masak

$$P = \frac{F}{N} \times 100\%$$

$$= \frac{9}{30} \times 100\% = 30\%$$

2. Diseduh

$$P = \frac{F}{N} \times 100\%$$

$$= \frac{0}{30} \times 100\% = 0\%$$

3. Dijadikan sayur

$$P = \frac{F}{N} \times 100\%$$

$$= \frac{0}{30} \times 100\% = 0\%$$

4. Kerupuk

$$P = \frac{F}{N} \times 100\%$$

$$= \frac{0}{30} \times 100\% = 0\%$$

b. Obat

1. Digerus

$$P = \frac{F}{N} \times 100\%$$

$$= \frac{0}{30} \times 100\% = 0\%$$

2. Ditumbuk

$$P = \frac{F}{N} \times 100\%$$

$$= \frac{3}{30} \times 100\% = 10\%$$

3. Dijemur

$$P = \frac{F}{N} \times 100\%$$
$$= \frac{0}{30} \times 100\% = 0\%$$

4. Disangrai

$$P = \frac{F}{N} \times 100\%$$
$$= \frac{0}{30} \times 100\% = 0\%$$

5. Diminum

$$P = \frac{F}{N} \times 100\%$$
$$= \frac{0}{30} \times 100\% = 0\%$$

6. Dimasak

$$P = \frac{F}{N} \times 100\%$$
$$= \frac{0}{30} \times 100\% = 0\%$$

c. Bahan kue

1. Diparut

$$P = \frac{F}{N} \times 100\%$$

$$= \frac{0}{30} \times 100\% = 0\%$$

2. Digiling

$$P = \frac{F}{N} \times 100\%$$

$$= \frac{6}{30} \times 100\% = 20\%$$

3. Dikukus

$$P = \frac{F}{N} \times 100\%$$

$$= \frac{6}{30} \times 100\% = 20\%$$

4. Digoreng

$$P = \frac{F}{N} \times 100\%$$

$$= \frac{0}{30} \times 100\% = 0\%$$

5. Direndam

$$P = \frac{F}{N} \times 100\%$$

$$= \frac{0}{30} \times 100\% = 0\%$$

6. Tepung

$$P = \frac{F}{N} \times 100\%$$

$$= \frac{0}{30} \times 100\% = 0\%$$

d. Upacara adat

1. Dibakar

$$P = \frac{F}{N} \times 100\%$$

$$= \frac{F}{N} \times 100\% =$$

2. Diikat

$$P = \frac{F}{N} \times 100\%$$

$$= \frac{0}{30} \times 100\% = 0\%$$

3. Digantung

$$P = \frac{F}{N} \times 100\%$$

$$= \frac{0}{30} \times 100\% = 0\%$$

4. Disimpan dalam wadah

$$P = \frac{F}{N} \times 100\%$$

$$= \frac{6}{30} \times 100\% = 20\%$$

5. Dimakan

$$P = \frac{F}{N} \times 100\%$$

$$= \frac{6}{30} \times 100\% = 20\%$$

6. Dibungkus

$$P = \frac{F}{N} \times 100\%$$

$$= \frac{0}{30} \times 100\% = 0\%$$

7. Dimasak

$$P = \frac{F}{N} \times 100\%$$

$$= \frac{0}{30} \times 100\% = 0\%$$

e. Kosmetik

1. Ditumbuk

$$P = \frac{F}{N} \times 100\%$$

$$= \frac{0}{30} \times 100\% = 0\%$$

2. Dijemur

$$P = \frac{F}{N} \times 100\%$$

$$= \frac{0}{30} \times 100\% = 0\%$$

3. Disangrai

$$P = \frac{F}{N} \times 100\%$$

$$= \frac{6}{30} \times 100\% = 20\%$$

Lampiran 6: Persentase Perhitungan Jumlah Jawaban Responden dari Hasil Kuesioner Tanaman Kacang Hijau oleh Masyarakat di Desa Manurung Kecamatan Malili Kabupaten Luwu Timur

1. a. $P = \frac{(\quad)}{\quad} \times 100\% = \text{---} \times 100\% = 100\%$
 b. $P = \frac{(\quad)}{\quad} \times 100\% = \text{---} \times 100\% = 0\%$
 c. $P = \frac{(\quad)}{\quad} \times 100\% = \text{---} \times 100\% = 0\%$
2. a. $P = \frac{(\quad)}{\quad} \times 100\% = \text{---} \times 100\% = 100\%$
 b. $P = \frac{(\quad)}{\quad} \times 100\% = \text{---} \times 100\% = 0\%$
 c. $P = \frac{(\quad)}{\quad} \times 100\% = \text{---} \times 100\% = 0\%$
3. a. $P = \frac{(\quad)}{\quad} \times 100\% = \text{---} \times 100\% = 100\%$
 b. $P = \frac{(\quad)}{\quad} \times 100\% = \text{---} \times 100\% = 0\%$
 c. $P = \frac{(\quad)}{\quad} \times 100\% = \text{---} \times 100\% = 0\%$
4. a. $P = \frac{(\quad)}{\quad} \times 100\% = \text{---} \times 100\% = 100\%$
 b. $P = \frac{(\quad)}{\quad} \times 100\% = \text{---} \times 100\% = 0\%$
 c. $P = \frac{(\quad)}{\quad} \times 100\% = \text{---} \times 100\% = 0\%$
5. a. $P = \frac{(\quad)}{\quad} \times 100\% = \text{---} \times 100\% = 0\%$
 b. $P = \frac{(\quad)}{\quad} \times 100\% = \text{---} \times 100\% = 100\%$
 c. $P = \frac{(\quad)}{\quad} \times 100\% = \text{---} \times 100\% = 0\%$

6. a. $P = \frac{\quad (\quad)}{\quad} \times 100\% = -x 100\% = 70\%$
 b. $P = \frac{\quad (\quad)}{\quad} \times 100\% = -x 100\% = 0\%$
 c. $P = \frac{\quad (\quad)}{\quad} \times 100\% = -x 100\% = 30\%$
7. a. $P = \frac{\quad (\quad)}{\quad} \times 100\% = -x 100\% = 0\%$
 b. $P = \frac{\quad (\quad)}{\quad} \times 100\% = -x 100\% = 100\%$
 c. $P = \frac{\quad (\quad)}{\quad} \times 100\% = -x 100\% = 0\%$
8. a. $P = \frac{\quad (\quad)}{\quad} \times 100\% = -x 100\% = 0\%$
 b. $P = \frac{\quad (\quad)}{\quad} \times 100\% = -x 100\% = 100\%$
 c. $P = \frac{\quad (\quad)}{\quad} \times 100\% = -x 100\% = 0\%$
9. a. $P = \frac{\quad (\quad)}{\quad} \times 100\% = -x 100\% = 70\%$
 b. $P = \frac{\quad (\quad)}{\quad} \times 100\% = -x 100\% = 30\%$
 c. $P = \frac{\quad (\quad)}{\quad} \times 100\% = -x 100\% = 0\%$
10. a. $P = \frac{\quad (\quad)}{\quad} \times 100\% = -x 100\% = 70\%$
 b. $P = \frac{\quad (\quad)}{\quad} \times 100\% = -x 100\% = 30\%$
 c. $P = \frac{\quad (\quad)}{\quad} \times 100\% = -x 100\% = 0\%$

11. a. $P = \frac{\quad (\quad)}{\quad} \times 100\% = -x 100\% = 30\%$
 b. $P = \frac{\quad (\quad)}{\quad} \times 100\% = -x 100\% = 70\%$
 c. $P = \frac{\quad (\quad)}{\quad} \times 100\% = -x 100\% = 0\%$
12. a. $P = \frac{\quad (\quad)}{\quad} \times 100\% = -x 100\% = 20\%$
 b. $P = \frac{\quad (\quad)}{\quad} \times 100\% = -x 100\% = 80\%$
 c. $P = \frac{\quad (\quad)}{\quad} \times 100\% = -x 100\% = 0\%$
13. a. $P = \frac{\quad (\quad)}{\quad} \times 100\% = -x 100\% = 0\%$
 b. $P = \frac{\quad (\quad)}{\quad} \times 100\% = -x 100\% = 100\%$
 c. $P = \frac{\quad (\quad)}{\quad} \times 100\% = -x 100\% = 0\%$
14. a. $P = \frac{\quad (\quad)}{\quad} \times 100\% = -x 100\% = 0\%$
 b. $P = \frac{\quad (\quad)}{\quad} \times 100\% = -x 100\% = 100\%$
 c. $P = \frac{\quad (\quad)}{\quad} \times 100\% = -x 100\% = 0\%$
15. a. $P = \frac{\quad (\quad)}{\quad} \times 100\% = -x 100\% = 0\%$
 b. $P = \frac{\quad (\quad)}{\quad} \times 100\% = -x 100\% = 100\%$
 c. $P = \frac{\quad (\quad)}{\quad} \times 100\% = -x 100\% = 0\%$

16. a. $P = \frac{\quad (\quad)}{\quad} \times 100\% = -x 100\% = 0\%$
 b. $P = \frac{\quad (\quad)}{\quad} \times 100\% = -x 100\% = 100\%$
 c. $P = \frac{\quad (\quad)}{\quad} \times 100\% = -x 100\% = 0\%$
17. a. $P = \frac{\quad (\quad)}{\quad} \times 100\% = -x 100\% = 20\%$
 b. $P = \frac{\quad (\quad)}{\quad} \times 100\% = -x 100\% = 80\%$
 c. $P = \frac{\quad (\quad)}{\quad} \times 100\% = -x 100\% = 0\%$
18. a. $P = \frac{\quad (\quad)}{\quad} \times 100\% = -x 100\% = 20\%$
 b. $P = \frac{\quad (\quad)}{\quad} \times 100\% = -x 100\% = 80\%$
 c. $P = \frac{\quad (\quad)}{\quad} \times 100\% = -x 100\% = 0\%$
19. a. $P = \frac{\quad (\quad)}{\quad} \times 100\% = -x 100\% = 20\%$
 b. $P = \frac{\quad (\quad)}{\quad} \times 100\% = -x 100\% = 80\%$
 c. $P = \frac{\quad (\quad)}{\quad} \times 100\% = -x 100\% = 0\%$
20. a. $P = \frac{\quad (\quad)}{\quad} \times 100\% = -x 100\% = 10\%$
 b. $P = \frac{\quad (\quad)}{\quad} \times 100\% = -x 100\% = 80\%$
 c. $P = \frac{\quad (\quad)}{\quad} \times 100\% = -x 100\% = 10\%$

$$21. \text{ a. } P = \frac{\quad (\quad)}{\quad} \times 100\% = -x 100\% = 20\%$$

$$\text{ b. } P = \frac{\quad (\quad)}{\quad} \times 100\% = -x 100\% = 80\%$$

$$\text{ c. } P = \frac{\quad (\quad)}{\quad} \times 100\% = -x 100\% = 0\%$$

$$22. \text{ a. } P = \frac{\quad (\quad)}{\quad} \times 100\% = -x 100\% = 20\%$$

$$\text{ b. } P = \frac{\quad (\quad)}{\quad} \times 100\% = -x 100\% = 80\%$$

$$\text{ c. } P = \frac{\quad (\quad)}{\quad} \times 100\% = -x 100\% = 0\%$$

$$23. \text{ a. } P = \frac{\quad (\quad)}{\quad} \times 100\% = -x 100\% = 20\%$$

$$\text{ b. } P = \frac{\quad (\quad)}{\quad} \times 100\% = -x 100\% = 80\%$$

$$\text{ c. } P = \frac{\quad (\quad)}{\quad} \times 100\% = -x 100\% = 0\%$$

$$24. \text{ a. } P = \frac{\quad (\quad)}{\quad} \times 100\% = -x 100\% = 70\%$$

$$\text{ b. } P = \frac{\quad (\quad)}{\quad} \times 100\% = -x 100\% = 30\%$$

$$\text{ c. } P = \frac{\quad (\quad)}{\quad} \times 100\% = -x 100\% = 0\%$$

$$25. \text{ a. } P = \frac{\quad (\quad)}{\quad} \times 100\% = -x 100\% = 0\%$$

$$\text{ b. } P = \frac{\quad (\quad)}{\quad} \times 100\% = -x 100\% = 100\%$$

$$\text{ c. } P = \frac{\quad (\quad)}{\quad} \times 100\% = -x 100\% = 0\%$$

26. a. $P = \frac{\quad (\quad)}{\quad} \times 100\% = -x 100\% = 0\%$
 b. $P = \frac{\quad (\quad)}{\quad} \times 100\% = -x 100\% = 100\%$
 c. $P = \frac{\quad (\quad)}{\quad} \times 100\% = -x 100\% = 0\%$
27. a. $P = \frac{\quad (\quad)}{\quad} \times 100\% = -x 100\% = 30\%$
 b. $P = \frac{\quad (\quad)}{\quad} \times 100\% = -x 100\% = 70\%$
 c. $P = \frac{\quad (\quad)}{\quad} \times 100\% = -x 100\% = 0\%$
28. a. $P = \frac{\quad (\quad)}{\quad} \times 100\% = -x 100\% = 0\%$
 b. $P = \frac{\quad (\quad)}{\quad} \times 100\% = -x 100\% = 100\%$
 c. $P = \frac{\quad (\quad)}{\quad} \times 100\% = -x 100\% = 0\%$
29. a. $P = \frac{\quad (\quad)}{\quad} \times 100\% = -x 100\% = 0\%$
 b. $P = \frac{\quad (\quad)}{\quad} \times 100\% = -x 100\% = 100\%$
 c. $P = \frac{\quad (\quad)}{\quad} \times 100\% = -x 100\% = 0\%$
30. a. $P = \frac{\quad (\quad)}{\quad} \times 100\% = -x 100\% = 0\%$
 b. $P = \frac{\quad (\quad)}{\quad} \times 100\% = -x 100\% = 100\%$
 c. $P = \frac{\quad (\quad)}{\quad} \times 100\% = -x 100\% = 0\%$

31. a. $P = \frac{\quad (\quad)}{\quad} \times 100\% = -x 100\% = 0\%$
 b. $P = \frac{\quad (\quad)}{\quad} \times 100\% = -x 100\% = 100\%$
 c. $P = \frac{\quad (\quad)}{\quad} \times 100\% = -x 100\% = 0\%$
32. a. $P = \frac{\quad (\quad)}{\quad} \times 100\% = -x 100\% = 0\%$
 b. $P = \frac{\quad (\quad)}{\quad} \times 100\% = -x 100\% = 100\%$
 c. $P = \frac{\quad (\quad)}{\quad} \times 100\% = -x 100\% = 0\%$
33. a. $P = \frac{\quad (\quad)}{\quad} \times 100\% = -x 100\% = 0\%$
 b. $P = \frac{\quad (\quad)}{\quad} \times 100\% = -x 100\% = 100\%$
 c. $P = \frac{\quad (\quad)}{\quad} \times 100\% = -x 100\% = 0\%$
34. a. $P = \frac{\quad (\quad)}{\quad} \times 100\% = -x 100\% = 0\%$
 b. $P = \frac{\quad (\quad)}{\quad} \times 100\% = -x 100\% = 100\%$
 c. $P = \frac{\quad (\quad)}{\quad} \times 100\% = -x 100\% = 0\%$
35. a. $P = \frac{\quad (\quad)}{\quad} \times 100\% = -x 100\% = 0\%$
 b. $P = \frac{\quad (\quad)}{\quad} \times 100\% = -x 100\% = 100\%$
 c. $P = \frac{\quad (\quad)}{\quad} \times 100\% = -x 100\% = 0\%$

36. a. $P = \frac{\quad (\quad)}{\quad} \times 100\% = -x 100\% = 0\%$
 b. $P = \frac{\quad (\quad)}{\quad} \times 100\% = -x 100\% = 100\%$
 c. $P = \frac{\quad (\quad)}{\quad} \times 100\% = -x 100\% = 0\%$
37. a. $P = \frac{\quad (\quad)}{\quad} \times 100\% = -x 100\% = 0\%$
 b. $P = \frac{\quad (\quad)}{\quad} \times 100\% = -x 100\% = 100\%$
 c. $P = \frac{\quad (\quad)}{\quad} \times 100\% = -x 100\% = 0\%$
38. a. $P = \frac{\quad (\quad)}{\quad} \times 100\% = -x 100\% = 0\%$
 b. $P = \frac{\quad (\quad)}{\quad} \times 100\% = -x 100\% = 100\%$
 c. $P = \frac{\quad (\quad)}{\quad} \times 100\% = -x 100\% = 0\%$
39. a. $P = \frac{\quad (\quad)}{\quad} \times 100\% = -x 100\% = 0\%$
 b. $P = \frac{\quad (\quad)}{\quad} \times 100\% = -x 100\% = 100\%$
 c. $P = \frac{\quad (\quad)}{\quad} \times 100\% = -x 100\% = 0\%$
40. a. $P = \frac{\quad (\quad)}{\quad} \times 100\% = -x 100\% = 20\%$
 b. $P = \frac{\quad (\quad)}{\quad} \times 100\% = -x 100\% = 80\%$
 c. $P = \frac{\quad (\quad)}{\quad} \times 100\% = -x 100\% = 0\%$

41. a. $P = \frac{\quad (\quad)}{\quad} \times 100\% = -x 100\% = 0\%$
 b. $P = \frac{\quad (\quad)}{\quad} \times 100\% = -x 100\% = 100\%$
 c. $P = \frac{\quad (\quad)}{\quad} \times 100\% = -x 100\% = 0\%$
42. a. $P = \frac{\quad (\quad)}{\quad} \times 100\% = -x 100\% = 0\%$
 b. $P = \frac{\quad (\quad)}{\quad} \times 100\% = -x 100\% = 100\%$
 c. $P = \frac{\quad (\quad)}{\quad} \times 100\% = -x 100\% = 0\%$
43. a. $P = \frac{\quad (\quad)}{\quad} \times 100\% = -x 100\% = 0\%$
 b. $P = \frac{\quad (\quad)}{\quad} \times 100\% = -x 100\% = 100\%$
 c. $P = \frac{\quad (\quad)}{\quad} \times 100\% = -x 100\% = 0\%$
44. a. $P = \frac{\quad (\quad)}{\quad} \times 100\% = -x 100\% = 0\%$
 b. $P = \frac{\quad (\quad)}{\quad} \times 100\% = -x 100\% = 100\%$
 c. $P = \frac{\quad (\quad)}{\quad} \times 100\% = -x 100\% = 0\%$
45. a. $P = \frac{\quad (\quad)}{\quad} \times 100\% = -x 100\% = 0\%$
 b. $P = \frac{\quad (\quad)}{\quad} \times 100\% = -x 100\% = 100\%$
 c. $P = \frac{\quad (\quad)}{\quad} \times 100\% = -x 100\% = 0\%$

46. a. $P = \frac{\quad (\quad)}{\quad} \times 100\% = -x 100\% = 0\%$
 b. $P = \frac{\quad (\quad)}{\quad} \times 100\% = -x 100\% = 100\%$
 c. $P = \frac{\quad (\quad)}{\quad} \times 100\% = -x 100\% = 0\%$
47. a. $P = \frac{\quad (\quad)}{\quad} \times 100\% = -x 100\% = 20\%$
 b. $P = \frac{\quad (\quad)}{\quad} \times 100\% = -x 100\% = 80\%$
 c. $P = \frac{\quad (\quad)}{\quad} \times 100\% = -x 100\% = 0\%$
48. a. $P = \frac{\quad (\quad)}{\quad} \times 100\% = -x 100\% = 0\%$
 b. $P = \frac{\quad (\quad)}{\quad} \times 100\% = -x 100\% = 100\%$
 c. $P = \frac{\quad (\quad)}{\quad} \times 100\% = -x 100\% = 0\%$
49. a. $P = \frac{\quad (\quad)}{\quad} \times 100\% = -x 100\% = 20\%$
 b. $P = \frac{\quad (\quad)}{\quad} \times 100\% = -x 100\% = 80\%$
 c. $P = \frac{\quad (\quad)}{\quad} \times 100\% = -x 100\% = 0\%$
50. a. $P = \frac{\quad (\quad)}{\quad} \times 100\% = -x 100\% = 0\%$
 b. $P = \frac{\quad (\quad)}{\quad} \times 100\% = -x 100\% = 100\%$
 c. $P = \frac{\quad (\quad)}{\quad} \times 100\% = -x 100\% = 0\%$

Lampiran 7: Persentase Perhitungan Jumlah Jawaban Responden dari Hasil Kuesioner Tanaman Kacang Hijau untuk Tiap Rumusan Masalah oleh Masyarakat di Desa Manurung Kecamatan Malili Kabupaten Luwu Timur

$$F = \frac{\text{Jumlah responden dengan jawaban (Ya + Kadang – kadang)}}{\text{Jumlah seluruh responden}} \times 100\%$$

1. Cara masyarakat di Desa Manurung Kecamatan Malili Kabupaten Luwu Timur

dalam memperoleh tanaman pangan.

a. Menanam sendiri

$$\begin{aligned} P &= \frac{F}{N} \times 100\% \\ &= \frac{0}{30} \times 100\% = 0\% \end{aligned}$$

b. Membeli di pasar

$$\begin{aligned} P &= \frac{F}{N} \times 100\% \\ &= \frac{30}{30} \times 100\% = 100\% \end{aligned}$$

c. Hutan

$$\begin{aligned} P &= \frac{F}{N} \times 100\% \\ &= \frac{0}{30} \times 100\% = 0\% \end{aligned}$$

d. Tetangga

$$P = \frac{F}{N} \times 100\%$$

$$= \frac{0}{30} \times 100\% = 0\%$$

2. Cara masyarakat di Desa Manurung Kecamatan Malili Kabupaten Luwu Timur dalam memanfaatkan tanaman pangan.

a. Makanan pokok

$$P = \frac{F}{N} \times 100\%$$

$$= \frac{9}{30} \times 100\% = 30\%$$

b. Bahan kue

$$P = \frac{F}{N} \times 100\%$$

$$= \frac{6}{30} \times 100\% = 20\%$$

c. Obat

$$P = \frac{F}{N} \times 100\%$$

$$= \frac{0}{30} \times 100\% = 0\%$$

d. Upacara adat

$$P = \frac{F}{N} \times 100\%$$

$$= \frac{6}{30} \times 100\% = 20\%$$

e. Kosmetik

$$P = \frac{F}{N} \times 100\%$$

$$= \frac{0}{30} \times 100\% = 0\%$$

3. Cara masyarakat di Desa Manurung Kecamatan Malili Kabupaten Luwu Timur dalam mengolah tanaman pangan.

a. Makanan pokok

1. Masak

$$P = \frac{F}{N} \times 100\%$$

$$= \frac{0}{30} \times 100\% = 0\%$$

2. Diseduh

$$P = \frac{F}{N} \times 100\%$$

$$= \frac{0}{30} \times 100\% = 0\%$$

3. Dijadikan sayur

$$P = \frac{F}{N} \times 100\%$$

$$= \frac{9}{30} \times 100\% = 30\%$$

4. Dibakar

$$P = \frac{F}{N} \times 100\%$$

$$= \frac{0}{30} \times 100\% = 0\%$$

b. Obat

1. Digerus

$$P = \frac{F}{N} \times 100\%$$

$$= \frac{0}{30} \times 100\% = 0\%$$

2. Ditumbuk

$$P = \frac{F}{N} \times 100\%$$

$$= \frac{0}{30} \times 100\% = 0\%$$

3. Dijemur

$$P = \frac{F}{N} \times 100\%$$
$$= \frac{0}{30} \times 100\% = 0\%$$

4. Disangrai

$$P = \frac{F}{N} \times 100\%$$
$$= \frac{0}{30} \times 100\% = 0\%$$

5. Diminum

$$P = \frac{F}{N} \times 100\%$$
$$= \frac{0}{30} \times 100\% = 0\%$$

6. Dimasak

$$P = \frac{F}{N} \times 100\%$$
$$= \frac{0}{30} \times 100\% = 0\%$$

c. Bahan kue

1. Diparut

$$P = \frac{F}{N} \times 100\%$$

$$= \frac{0}{30} \times 100\% = 0\%$$

2. Digiling

$$P = \frac{F}{N} \times 100\%$$

$$= \frac{0}{30} \times 100\% = 0\%$$

3. Dikukus

$$P = \frac{F}{N} \times 100\%$$

$$= \frac{0}{30} \times 100\% = 0\%$$

4. Digoreng

$$P = \frac{F}{N} \times 100\%$$

$$= \frac{0}{30} \times 100\% = 0\%$$

5. Dimasak

$$P = \frac{F}{N} \times 100\%$$

$$= \frac{6}{30} \times 100\% = 20\%$$

6. Tepung

$$P = \frac{F}{N} \times 100\%$$

$$= \frac{0}{30} \times 100\% = 0\%$$

d. Upacara adat

1. Dibakar

$$P = \frac{F}{N} \times 100\%$$

$$= \frac{0}{30} \times 100\% = 0\%$$

2. Diikat

$$P = \frac{F}{N} \times 100\%$$

$$= \frac{0}{30} \times 100\% = 0\%$$

3. Digantung

$$P = \frac{F}{N} \times 100\%$$

$$= \frac{0}{30} \times 100\% = 0\%$$

4. Disimpan dalam wadah

$$P = \frac{F}{N} \times 100\%$$

$$= \frac{6}{30} \times 100\% = 20\%$$

5. Dimakan

$$P = \frac{F}{N} \times 100\%$$

$$= \frac{6}{30} \times 100\% = 20\%$$

6. Dibungkus

$$P = \frac{F}{N} \times 100\%$$

$$= \frac{0}{30} \times 100\% = 0\%$$

7. Dimasak

$$P = \frac{F}{N} \times 100\%$$

$$= \frac{0}{30} \times 100\% = 0\%$$

e. Kosmetik

1. Cream wajah

$$P = \frac{F}{N} \times 100\%$$

$$= \frac{0}{30} \times 100\% = 0\%$$

2. Bedak

$$P = \frac{F}{N} \times 100\%$$

$$= \frac{0}{30} \times 100\% = 0\%$$

3. Lulur

$$P = \frac{F}{N} \times 100\%$$

$$= \frac{0}{30} \times 100\% = 0\%$$

Lampiran 8: Persentase Perhitungan Jumlah Jawaban Responden dari Hasil Kuesioner Tanaman Ubi Kayu oleh Masyarakat di Desa Manurung Kecamatan Malili Kabupaten Luwu Timur

1. a. $P = \frac{(\quad)}{\quad} \times 100\% = \text{---} \times 100\% = 100\%$
 b. $P = \frac{(\quad)}{\quad} \times 100\% = \text{---} \times 100\% = 0\%$
 c. $P = \frac{(\quad)}{\quad} \times 100\% = \text{---} \times 100\% = 0\%$
2. a. $P = \frac{(\quad)}{\quad} \times 100\% = \text{---} \times 100\% = 100\%$
 b. $P = \frac{(\quad)}{\quad} \times 100\% = \text{---} \times 100\% = 0\%$
 c. $P = \frac{(\quad)}{\quad} \times 100\% = \text{---} \times 100\% = 0\%$
3. a. $P = \frac{(\quad)}{\quad} \times 100\% = \text{---} \times 100\% = 100\%$
 b. $P = \frac{(\quad)}{\quad} \times 100\% = \text{---} \times 100\% = 0\%$
 c. $P = \frac{(\quad)}{\quad} \times 100\% = \text{---} \times 100\% = 0\%$
4. a. $P = \frac{(\quad)}{\quad} \times 100\% = \text{---} \times 100\% = 100\%$
 b. $P = \frac{(\quad)}{\quad} \times 100\% = \text{---} \times 100\% = 0\%$
 c. $P = \frac{(\quad)}{\quad} \times 100\% = \text{---} \times 100\% = 0\%$
5. a. $P = \frac{(\quad)}{\quad} \times 100\% = \text{---} \times 100\% = 10\%$
 b. $P = \frac{(\quad)}{\quad} \times 100\% = \text{---} \times 100\% = 80\%$
 c. $P = \frac{(\quad)}{\quad} \times 100\% = \text{---} \times 100\% = 10$

6. a. $P = \frac{\quad (\quad)}{\quad} \times 100\% = -x \times 100\% = 30\%$
 b. $P = \frac{\quad (\quad)}{\quad} \times 100\% = -x \times 100\% = 50\%$
 c. $P = \frac{\quad (\quad)}{\quad} \times 100\% = -x \times 100\% = 20\%$
7. a. $P = \frac{\quad (\quad)}{\quad} \times 100\% = -x \times 100\% = 0\%$
 b. $P = \frac{\quad (\quad)}{\quad} \times 100\% = -x \times 100\% = 100\%$
 c. $P = \frac{\quad (\quad)}{\quad} \times 100\% = -x \times 100\% = 0\%$
8. a. $P = \frac{\quad (\quad)}{\quad} \times 100\% = -x \times 100\% = 20\%$
 b. $P = \frac{\quad (\quad)}{\quad} \times 100\% = -x \times 100\% = 70\%$
 c. $P = \frac{\quad (\quad)}{\quad} \times 100\% = -x \times 100\% = 10\%$
9. a. $P = \frac{\quad (\quad)}{\quad} \times 100\% = -x \times 100\% = 50\%$
 b. $P = \frac{\quad (\quad)}{\quad} \times 100\% = -x \times 100\% = 50\%$
 c. $P = \frac{\quad (\quad)}{\quad} \times 100\% = -x \times 100\% = 0\%$
10. a. $P = \frac{\quad (\quad)}{\quad} \times 100\% = -x \times 100\% = 50\%$
 b. $P = \frac{\quad (\quad)}{\quad} \times 100\% = -x \times 100\% = 50\%$
 c. $P = \frac{\quad (\quad)}{\quad} \times 100\% = -x \times 100\% = 0\%$
11. a. $P = \frac{\quad (\quad)}{\quad} \times 100\% = -x \times 100\% = 30\%$

$$b. P = \frac{\quad (\quad)}{\quad} \times 100\% = -x 100\% = 70\%$$

$$c. P = \frac{\quad (\quad)}{\quad} \times 100\% = -x 100\% = 0\%$$

$$12. a. P = \frac{\quad (\quad)}{\quad} \times 100\% = -x 100\% = 20\%$$

$$b. P = \frac{\quad (\quad)}{\quad} \times 100\% = -x 100\% = 80\%$$

$$c. P = \frac{\quad (\quad)}{\quad} \times 100\% = -x 100\% = 0\%$$

$$13. a. P = \frac{\quad (\quad)}{\quad} \times 100\% = -x 100\% = 0\%$$

$$b. P = \frac{\quad (\quad)}{\quad} \times 100\% = -x 100\% = 100\%$$

$$c. P = \frac{\quad (\quad)}{\quad} \times 100\% = -x 100\% = 0\%$$

$$14. a. P = \frac{\quad (\quad)}{\quad} \times 100\% = -x 100\% = 0\%$$

$$b. P = \frac{\quad (\quad)}{\quad} \times 100\% = -x 100\% = 100\%$$

$$c. P = \frac{\quad (\quad)}{\quad} \times 100\% = -x 100\% = 0\%$$

$$15. a. P = \frac{\quad (\quad)}{\quad} \times 100\% = -x 100\% = 0\%$$

$$b. P = \frac{\quad (\quad)}{\quad} \times 100\% = -x 100\% = 100\%$$

$$c. P = \frac{\quad (\quad)}{\quad} \times 100\% = -x 100\% = 0\%$$

$$16. a. P = \frac{\quad (\quad)}{\quad} \times 100\% = -x 100\% = 0\%$$

$$b. P = \frac{\quad (\quad)}{\quad} \times 100\% = -x 100\% = 100\%$$

$$c. P = \frac{\quad (\quad)}{\quad} \times 100\% = -x 100\% = 0\%$$

$$17. a. P = \frac{\quad (\quad)}{\quad} \times 100\% = -x 100\% = 0\%$$

$$b. P = \frac{\quad (\quad)}{\quad} \times 100\% = -x 100\% = 100\%$$

$$c. P = \frac{\quad (\quad)}{\quad} \times 100\% = -x 100\% = 0\%$$

$$18. a. P = \frac{\quad (\quad)}{\quad} \times 100\% = -x 100\% = 0\%$$

$$b. P = \frac{\quad (\quad)}{\quad} \times 100\% = -x 100\% = 100\%$$

$$c. P = \frac{\quad (\quad)}{\quad} \times 100\% = -x 100\% = 0\%$$

$$19. a. P = \frac{\quad (\quad)}{\quad} \times 100\% = -x 100\% = 0\%$$

$$b. P = \frac{\quad (\quad)}{\quad} \times 100\% = -x 100\% = 100\%$$

$$c. P = \frac{\quad (\quad)}{\quad} \times 100\% = -x 100\% = 0\%$$

$$20. a. P = \frac{\quad (\quad)}{\quad} \times 100\% = -x 100\% = 0\%$$

$$b. P = \frac{\quad (\quad)}{\quad} \times 100\% = -x 100\% = 100\%$$

$$c. P = \frac{\quad (\quad)}{\quad} \times 100\% = -x 100\% = 0\%$$

$$21. a. P = \frac{\quad (\quad)}{\quad} \times 100\% = -x 100\% = 0\%$$

$$b. P = \frac{\quad (\quad)}{\quad} \times 100\% = -x 100\% = 100\%$$

$$c. P = \frac{\quad (\quad)}{\quad} \times 100\% = -x 100\% = 0\%$$

22. a. $P = \frac{\quad (\quad)}{\quad} \times 100\% = -x 100\% = 0\%$
 b. $P = \frac{\quad (\quad)}{\quad} \times 100\% = -x 100\% = 100\%$
 c. $P = \frac{\quad (\quad)}{\quad} \times 100\% = -x 100\% = 0\%$
23. a. $P = \frac{\quad (\quad)}{\quad} \times 100\% = -x 100\% = 0\%$
 b. $P = \frac{\quad (\quad)}{\quad} \times 100\% = -x 100\% = 100\%$
24. a. $P = \frac{\quad (\quad)}{\quad} \times 100\% = -x 100\% = 50\%$
 b. $P = \frac{\quad (\quad)}{\quad} \times 100\% = -x 100\% = 50\%$
 c. $P = \frac{\quad (\quad)}{\quad} \times 100\% = -x 100\% = 0\%$
25. a. $P = \frac{\quad (\quad)}{\quad} \times 100\% = -x 100\% = 30\%$
 b. $P = \frac{\quad (\quad)}{\quad} \times 100\% = -x 100\% = 70\%$
 c. $P = \frac{\quad (\quad)}{\quad} \times 100\% = -x 100\% = 0\%$
26. a. $P = \frac{\quad (\quad)}{\quad} \times 100\% = -x 100\% = 0\%$
 b. $P = \frac{\quad (\quad)}{\quad} \times 100\% = -x 100\% = 100\%$
 c. $P = \frac{\quad (\quad)}{\quad} \times 100\% = -x 100\% = 0\%$
27. a. $P = \frac{\quad (\quad)}{\quad} \times 100\% = -x 100\% = 30\%$
 b. $P = \frac{\quad (\quad)}{\quad} \times 100\% = -x 100\% = 70\%$

$$c. P = \frac{\quad (\quad)}{\quad} \times 100\% = -x 100\% = 0\%$$

$$28. a. P = \frac{\quad (\quad)}{\quad} \times 100\% = -x 100\% = 0\%$$

$$b. P = \frac{\quad (\quad)}{\quad} \times 100\% = -x 100\% = 100\%$$

$$c. P = \frac{\quad (\quad)}{\quad} \times 100\% = -x 100\% = 0\%$$

$$29. a. P = \frac{\quad (\quad)}{\quad} \times 100\% = -x 100\% = 0\%$$

$$b. P = \frac{\quad (\quad)}{\quad} \times 100\% = -x 100\% = 100\%$$

$$c. P = \frac{\quad (\quad)}{\quad} \times 100\% = -x 100\% = 0\%$$

$$30. a. P = \frac{\quad (\quad)}{\quad} \times 100\% = -x 100\% = 0\%$$

$$b. P = \frac{\quad (\quad)}{\quad} \times 100\% = -x 100\% = 100\%$$

$$c. P = \frac{\quad (\quad)}{\quad} \times 100\% = -x 100\% = 0\%$$

$$31. a. P = \frac{\quad (\quad)}{\quad} \times 100\% = -x 100\% = 0\%$$

$$b. P = \frac{\quad (\quad)}{\quad} \times 100\% = -x 100\% = 100\%$$

$$c. P = \frac{\quad (\quad)}{\quad} \times 100\% = -x 100\% = 0\%$$

$$32. a. P = \frac{\quad (\quad)}{\quad} \times 100\% = -x 100\% = 0\%$$

$$b. P = \frac{\quad (\quad)}{\quad} \times 100\% = -x 100\% = 100\%$$

$$c. P = \frac{\quad (\quad)}{\quad} \times 100\% = -x 100\% = 0\%$$

33. a. $P = \frac{\quad (\quad)}{\quad} \times 100\% = -x 100\% = 0\%$
 b. $P = \frac{\quad (\quad)}{\quad} \times 100\% = -x 100\% = 100\%$
 c. $P = \frac{\quad (\quad)}{\quad} \times 100\% = -x 100\% = 0\%$
34. a. $P = \frac{\quad (\quad)}{\quad} \times 100\% = -x 100\% = 0\%$
 b. $P = \frac{\quad (\quad)}{\quad} \times 100\% = -x 100\% = 100\%$
 c. $P = \frac{\quad (\quad)}{\quad} \times 100\% = -x 100\% = 0\%$
35. a. $P = \frac{\quad (\quad)}{\quad} \times 100\% = -x 100\% = 0\%$
 b. $P = \frac{\quad (\quad)}{\quad} \times 100\% = -x 100\% = 100\%$
 c. $P = \frac{\quad (\quad)}{\quad} \times 100\% = -x 100\% = 0\%$
36. a. $P = \frac{\quad (\quad)}{\quad} \times 100\% = -x 100\% = 0\%$
 b. $P = \frac{\quad (\quad)}{\quad} \times 100\% = -x 100\% = 100\%$
 c. $P = \frac{\quad (\quad)}{\quad} \times 100\% = -x 100\% = 0\%$
37. a. $P = \frac{\quad (\quad)}{\quad} \times 100\% = -x 100\% = 0\%$
 b. $P = \frac{\quad (\quad)}{\quad} \times 100\% = -x 100\% = 100\%$
 c. $P = \frac{\quad (\quad)}{\quad} \times 100\% = -x 100\% = 0\%$
38. a. $P = \frac{\quad (\quad)}{\quad} \times 100\% = -x 100\% = 0\%$

$$\text{b. } P = \frac{\quad (\quad)}{\quad} \times 100\% = -x 100\% = 100\%$$

$$\text{c. } P = \frac{\quad (\quad)}{\quad} \times 100\% = -x 100\% = 0\%$$

$$39. \text{ a. } P = \frac{\quad (\quad)}{\quad} \times 100\% = -x 100\% = 0\%$$

$$\text{b. } P = \frac{\quad (\quad)}{\quad} \times 100\% = -x 100\% = 100\%$$

$$\text{c. } P = \frac{\quad (\quad)}{\quad} \times 100\% = -x 100\% = 0\%$$

$$40. \text{ a. } P = \frac{\quad (\quad)}{\quad} \times 100\% = -x 100\% = 0\%$$

$$\text{b. } P = \frac{\quad (\quad)}{\quad} \times 100\% = -x 100\% = 100\%$$

$$\text{c. } P = \frac{\quad (\quad)}{\quad} \times 100\% = -x 100\% = 0\%$$

$$41. \text{ a. } P = \frac{\quad (\quad)}{\quad} \times 100\% = -x 100\% = 0\%$$

$$\text{b. } P = \frac{\quad (\quad)}{\quad} \times 100\% = -x 100\% = 100\%$$

$$\text{c. } P = \frac{\quad (\quad)}{\quad} \times 100\% = -x 100\% = 0\%$$

$$42. \text{ a. } P = \frac{\quad (\quad)}{\quad} \times 100\% = -x 100\% = 0\%$$

$$\text{b. } P = \frac{\quad (\quad)}{\quad} \times 100\% = -x 100\% = 100\%$$

$$\text{c. } P = \frac{\quad (\quad)}{\quad} \times 100\% = -x 100\% = 0\%$$

43. a. $P = \frac{\quad (\quad)}{\quad} \times 100\% = -x 100\% = 20\%$
 b. $P = \frac{\quad (\quad)}{\quad} \times 100\% = -x 100\% = 80\%$
 c. $P = \frac{\quad (\quad)}{\quad} \times 100\% = -x 100\% = 0\%$
44. a. $P = \frac{\quad (\quad)}{\quad} \times 100\% = -x 100\% = 0\%$
 b. $P = \frac{\quad (\quad)}{\quad} \times 100\% = -x 100\% = 100\%$
 c. $P = \frac{\quad (\quad)}{\quad} \times 100\% = -x 100\% = 0\%$
45. a. $P = \frac{\quad (\quad)}{\quad} \times 100\% = -x 100\% = 0\%$
 b. $P = \frac{\quad (\quad)}{\quad} \times 100\% = -x 100\% = 100\%$
 c. $P = \frac{\quad (\quad)}{\quad} \times 100\% = -x 100\% = 0\%$
46. a. $P = \frac{\quad (\quad)}{\quad} \times 100\% = -x 100\% = 0\%$
 b. $P = \frac{\quad (\quad)}{\quad} \times 100\% = -x 100\% = 100\%$
 c. $P = \frac{\quad (\quad)}{\quad} \times 100\% = -x 100\% = 0\%$
47. a. $P = \frac{\quad (\quad)}{\quad} \times 100\% = -x 100\% = 0\%$
 b. $P = \frac{\quad (\quad)}{\quad} \times 100\% = -x 100\% = 100\%$
 c. $P = \frac{\quad (\quad)}{\quad} \times 100\% = -x 100\% = 0\%$

$$48. \text{ a. } P = \frac{\quad (\quad)}{\quad} \times 100\% = -x 100\% = 0\%$$

$$\text{ b. } P = \frac{\quad (\quad)}{\quad} \times 100\% = -x 100\% = 100\%$$

$$\text{ c. } P = \frac{\quad (\quad)}{\quad} \times 100\% = -x 100\% = 0\%$$

$$49. \text{ a. } P = \frac{\quad (\quad)}{\quad} \times 100\% = -x 100\% = 0\%$$

$$\text{ b. } P = \frac{\quad (\quad)}{\quad} \times 100\% = -x 100\% = 100\%$$

$$\text{ c. } P = \frac{\quad (\quad)}{\quad} \times 100\% = -x 100\% = 0\%$$

$$50. \text{ a. } P = \frac{\quad (\quad)}{\quad} \times 100\% = -x 100\% = 0\%$$

$$\text{ b. } P = \frac{\quad (\quad)}{\quad} \times 100\% = -x 100\% = 100\%$$

$$\text{ c. } P = \frac{\quad (\quad)}{\quad} \times 100\% = -x 100\% = 0\%$$

Lampiran 9: Persentase Perhitungan Jumlah Jawaban Responden dari Hasil Kuesioner Tanaman Ubi Kayu untuk Tiap Rumusan Masalah oleh Masyarakat di Desa Manurung Kecamatan Malili Kabupaten Luwu Timur

$$F = \frac{\text{Jumlah responden dengan jawaban (Ya + Kadang – kadang)}}{\text{Jumlah seluruh responden}} \times 100\%$$

1. Cara masyarakat di Desa Manurung Kecamatan Malili Kabupaten Luwu Timur

dalam memperoleh tanaman pangan.

a. Menanam sendiri

$$\begin{aligned} P &= \frac{F}{N} \times 100\% \\ &= \frac{6}{30} \times 100\% = 20\% \end{aligned}$$

b. Membeli di pasar

$$\begin{aligned} P &= \frac{F}{N} \times 100\% \\ &= \frac{15}{30} \times 100\% = 50\% \end{aligned}$$

c. Hutan

$$\begin{aligned} P &= \frac{F}{N} \times 100\% \\ &= \frac{0}{30} \times 100\% = 0\% \end{aligned}$$

d. Tetangga

$$P = \frac{F}{N} \times 100\%$$

$$= \frac{9}{30} \times 100\% = 30\%$$

2. Cara masyarakat di Desa Manurung Kecamatan Malili Kabupaten Luwu Timur dalam memanfaatkan tanaman pangan.

a. Makanan pokok

$$P = \frac{F}{N} \times 100\%$$

$$= \frac{9}{30} \times 100\% = 30\%$$

b. Bahan kue

$$P = \frac{F}{N} \times 100\%$$

$$= \frac{6}{30} \times 100\% = 20\%$$

c. Obat

$$P = \frac{F}{N} \times 100\%$$

$$= \frac{0}{30} \times 100\% = 0\%$$

d. Upacara adat

$$P = \frac{F}{N} \times 100\%$$

$$= \frac{0}{30} \times 100\% = 0\%$$

e. Kosmetik

$$P = \frac{F}{N} \times 100\%$$

$$= \frac{0}{30} \times 100\% = 0\%$$

3. Cara masyarakat di Desa Manurung Kecamatan Malili Kabupaten Luwu Timur dalam mengolah tanaman pangan.

a. Makanan pokok

1. Masak

$$P = \frac{F}{N} \times 100\%$$

$$= \frac{9}{30} \times 100\% = 30\%$$

2. Diseduh

$$P = \frac{F}{N} \times 100\%$$

$$= \frac{0}{30} \times 100\% = 0\%$$

3. Dijadikan sayur

$$P = \frac{F}{N} \times 100\%$$

$$= \frac{9}{30} \times 100\% = 30\%$$

4. Dibakar

$$P = \frac{F}{N} \times 100\%$$

$$= \frac{0}{30} \times 100\% = 0\%$$

b. Obat

1. Digerus

$$P = \frac{F}{N} \times 100\%$$

$$= \frac{0}{30} \times 100\% = 0\%$$

2. Ditumbuk

$$P = \frac{F}{N} \times 100\%$$

$$= \frac{0}{30} \times 100\% = 0\%$$

3. Dijemur

$$P = \frac{F}{N} \times 100\%$$

$$= \frac{0}{30} \times 100\% = 0\%$$

4. Disangrai

$$P = \frac{F}{N} \times 100\%$$

$$= \frac{0}{30} \times 100\% = 0\%$$

5. Diminum

$$P = \frac{F}{N} \times 100\%$$

$$= \frac{0}{30} \times 100\% = 0\%$$

6. Dimasak

$$P = \frac{F}{N} \times 100\%$$

$$= \frac{0}{30} \times 100\% = 0\%$$

c. Bahan kue

1. Diparut

$$P = \frac{F}{N} \times 100\%$$

$$= \frac{6}{30} \times 100\% = 20\%$$

2. Digiling

$$P = \frac{F}{N} \times 100\%$$

$$= \frac{0}{30} \times 100\% = 0\%$$

3. Dikukus

$$P = \frac{F}{N} \times 100\%$$

$$= \frac{0}{30} \times 100\% = 0\%$$

4. Digoreng

$$P = \frac{F}{N} \times 100\%$$

$$= \frac{0}{30} \times 100\% = 0\%$$

5. Dimasak

$$P = \frac{F}{N} \times 100\%$$

$$= \frac{0}{30} \times 100\% = 0\%$$

6. Tepung

$$P = \frac{F}{N} \times 100\%$$

$$= \frac{0}{30} \times 100\% = 0\%$$

d. Upacara adat

1. Dibakar

$$P = \frac{F}{N} \times 100\%$$

$$= \frac{0}{30} \times 100\% = 0\%$$

2. Diikat

$$P = \frac{F}{N} \times 100\%$$

$$= \frac{0}{30} \times 100\% = 0\%$$

3. Digantung

$$P = \frac{F}{N} \times 100\%$$

$$= \frac{0}{30} \times 100\% = 0\%$$

4. Disimpan dalam wadah

$$P = \frac{F}{N} \times 100\%$$

$$= \frac{0}{30} \times 100\% = 0\%$$

5. Dimakan

$$P = \frac{F}{N} \times 100\%$$

$$= \frac{0}{30} \times 100\% = 0\%$$

6. Dibungkus

$$P = \frac{F}{N} \times 100\%$$

$$= \frac{0}{30} \times 100\% = 0\%$$

7. Dimasak

$$P = \frac{F}{N} \times 100\%$$

$$= \frac{0}{30} \times 100\% = 0\%$$

e. Kosmetik

1. Cream wajah

$$P = \frac{F}{N} \times 100\%$$

$$= \frac{0}{30} \times 100\% = 0\%$$

2. Bedak

$$P = \frac{F}{N} \times 100\%$$

$$= \frac{0}{30} \times 100\% = 0\%$$

3. Lulur

$$P = \frac{F}{N} \times 100\%$$

$$= \frac{0}{30} \times 100\% = 0\%$$

Lampiran 10: Persentase Perhitungan Jumlah Jawaban Responden dari Hasil Kuesioner Tanaman Sagu oleh Masyarakat di Desa Manurung Kecamatan Malili Kabupaten Luwu Timur

1. a. $P = \frac{(\quad)}{\quad} \times 100\% = \text{---} \times 100\% = 100\%$
 b. $P = \frac{(\quad)}{\quad} \times 100\% = \text{---} \times 100\% = 0\%$
 c. $P = \frac{(\quad)}{\quad} \times 100\% = \text{---} \times 100\% = 0\%$
2. a. $P = \frac{(\quad)}{\quad} \times 100\% = \text{---} \times 100\% = 100\%$
 b. $P = \frac{(\quad)}{\quad} \times 100\% = \text{---} \times 100\% = 0\%$
 c. $P = \frac{(\quad)}{\quad} \times 100\% = \text{---} \times 100\% = 0\%$
3. a. $P = \frac{(\quad)}{\quad} \times 100\% = \text{---} \times 100\% = 100\%$
 b. $P = \frac{(\quad)}{\quad} \times 100\% = \text{---} \times 100\% = 0\%$
 c. $P = \frac{(\quad)}{\quad} \times 100\% = \text{---} \times 100\% = 0\%$
4. a. $P = \frac{(\quad)}{\quad} \times 100\% = \text{---} \times 100\% = 100\%$
 b. $P = \frac{(\quad)}{\quad} \times 100\% = \text{---} \times 100\% = 0\%$
 c. $P = \frac{(\quad)}{\quad} \times 100\% = \text{---} \times 100\% = 0\%$
5. a. $P = \frac{(\quad)}{\quad} \times 100\% = \text{---} \times 100\% = 10\%$
 b. $P = \frac{(\quad)}{\quad} \times 100\% = \text{---} \times 100\% = 70\%$
 c. $P = \frac{(\quad)}{\quad} \times 100\% = \text{---} \times 100\% = 20\%$

6. a. $P = \frac{\quad (\quad)}{\quad} \times 100\% = -x 100\% = 40\%$
 b. $P = \frac{\quad (\quad)}{\quad} \times 100\% = -x 100\% = 40\%$
 c. $P = \frac{\quad (\quad)}{\quad} \times 100\% = -x 100\% = 20\%$
7. a. $P = \frac{\quad (\quad)}{\quad} \times 100\% = -x 100\% = 0\%$
 b. $P = \frac{\quad (\quad)}{\quad} \times 100\% = -x 100\% = 100\%$
 c. $P = \frac{\quad (\quad)}{\quad} \times 100\% = -x 100\% = 0\%$
8. a. $P = \frac{\quad (\quad)}{\quad} \times 100\% = -x 100\% = 0\%$
 b. $P = \frac{\quad (\quad)}{\quad} \times 100\% = -x 100\% = 90\%$
 c. $P = \frac{\quad (\quad)}{\quad} \times 100\% = -x 100\% = 10\%$
9. a. $P = \frac{\quad (\quad)}{\quad} \times 100\% = -x 100\% = 60\%$
 b. $P = \frac{\quad (\quad)}{\quad} \times 100\% = -x 100\% = 40\%$
 c. $P = \frac{\quad (\quad)}{\quad} \times 100\% = -x 100\% = 0\%$
10. a. $P = \frac{\quad (\quad)}{\quad} \times 100\% = -x 100\% = 60\%$
 b. $P = \frac{\quad (\quad)}{\quad} \times 100\% = -x 100\% = 40\%$
 c. $P = \frac{\quad (\quad)}{\quad} \times 100\% = -x 100\% = 0\%$

11. a. $P = \frac{\quad (\quad)}{\quad} \times 100\% = -x 100\% = 30\%$
 b. $P = \frac{\quad (\quad)}{\quad} \times 100\% = -x 100\% = 70\%$
 c. $P = \frac{\quad (\quad)}{\quad} \times 100\% = -x 100\% = 0\%$
12. a. $P = \frac{\quad (\quad)}{\quad} \times 100\% = -x 100\% = 20\%$
 b. $P = \frac{\quad (\quad)}{\quad} \times 100\% = -x 100\% = 80\%$
 c. $P = \frac{\quad (\quad)}{\quad} \times 100\% = -x 100\% = 0\%$
13. a. $P = \frac{\quad (\quad)}{\quad} \times 100\% = -x 100\% = 10\%$
 b. $P = \frac{\quad (\quad)}{\quad} \times 100\% = -x 100\% = 90\%$
 c. $P = \frac{\quad (\quad)}{\quad} \times 100\% = -x 100\% = 0\%$
14. a. $P = \frac{\quad (\quad)}{\quad} \times 100\% = -x 100\% = 10\%$
 b. $P = \frac{\quad (\quad)}{\quad} \times 100\% = -x 100\% = 90\%$
 c. $P = \frac{\quad (\quad)}{\quad} \times 100\% = -x 100\% = 0\%$
15. a. $P = \frac{\quad (\quad)}{\quad} \times 100\% = -x 100\% = 10\%$
 b. $P = \frac{\quad (\quad)}{\quad} \times 100\% = -x 100\% = 90\%$
 c. $P = \frac{\quad (\quad)}{\quad} \times 100\% = -x 100\% = 0\%$

16. a. $P = \frac{\quad (\quad)}{\quad} \times 100\% = -x 100\% = 0\%$
 b. $P = \frac{\quad (\quad)}{\quad} \times 100\% = -x 100\% = 100\%$
 c. $P = \frac{\quad (\quad)}{\quad} \times 100\% = -x 100\% = 0\%$
17. a. $P = \frac{\quad (\quad)}{\quad} \times 100\% = -x 100\% = 0\%$
 b. $P = \frac{\quad (\quad)}{\quad} \times 100\% = -x 100\% = 100\%$
 c. $P = \frac{\quad (\quad)}{\quad} \times 100\% = -x 100\% = 0\%$
18. a. $P = \frac{\quad (\quad)}{\quad} \times 100\% = -x 100\% = 0\%$
 b. $P = \frac{\quad (\quad)}{\quad} \times 100\% = -x 100\% = 100\%$
 c. $P = \frac{\quad (\quad)}{\quad} \times 100\% = -x 100\% = 0\%$
19. a. $P = \frac{\quad (\quad)}{\quad} \times 100\% = -x 100\% = 0\%$
 b. $P = \frac{\quad (\quad)}{\quad} \times 100\% = -x 100\% = 100\%$
 c. $P = \frac{\quad (\quad)}{\quad} \times 100\% = -x 100\% = 0\%$
20. a. $P = \frac{\quad (\quad)}{\quad} \times 100\% = -x 100\% = 0\%$
 b. $P = \frac{\quad (\quad)}{\quad} \times 100\% = -x 100\% = 100\%$
 c. $P = \frac{\quad (\quad)}{\quad} \times 100\% = -x 100\% = 0\%$

21. a. $P = \frac{\quad (\quad)}{\quad} \times 100\% = -x 100\% = 0\%$
 b. $P = \frac{\quad (\quad)}{\quad} \times 100\% = -x 100\% = 100\%$
 c. $P = \frac{\quad (\quad)}{\quad} \times 100\% = -x 100\% = 0\%$
22. a. $P = \frac{\quad (\quad)}{\quad} \times 100\% = -x 100\% = 0\%$
 b. $P = \frac{\quad (\quad)}{\quad} \times 100\% = -x 100\% = 100\%$
 c. $P = \frac{\quad (\quad)}{\quad} \times 100\% = -x 100\% = 0\%$
23. a. $P = \frac{\quad (\quad)}{\quad} \times 100\% = -x 100\% = 0\%$
 b. $P = \frac{\quad (\quad)}{\quad} \times 100\% = -x 100\% = 100\%$
24. a. $P = \frac{\quad (\quad)}{\quad} \times 100\% = -x 100\% = 60\%$
 b. $P = \frac{\quad (\quad)}{\quad} \times 100\% = -x 100\% = 40\%$
 c. $P = \frac{\quad (\quad)}{\quad} \times 100\% = -x 100\% = 0\%$
25. a. $P = \frac{\quad (\quad)}{\quad} \times 100\% = -x 100\% = 0\%$
 b. $P = \frac{\quad (\quad)}{\quad} \times 100\% = -x 100\% = 100\%$
 c. $P = \frac{\quad (\quad)}{\quad} \times 100\% = -x 100\% = 0\%$
26. a. $P = \frac{\quad (\quad)}{\quad} \times 100\% = -x 100\% = 30\%$
 b. $P = \frac{\quad (\quad)}{\quad} \times 100\% = -x 100\% = 70\%$

$$c. P = \frac{\quad}{\quad} \times 100\% = \quad \times 100\% = 0\%$$

$$27. a. P = \frac{\quad}{\quad} \times 100\% = \quad \times 100\% = 0\%$$

$$b. P = \frac{\quad}{\quad} \times 100\% = \quad \times 100\% = 0\%$$

$$c. P = \frac{\quad}{\quad} \times 100\% = \quad \times 100\% = 0\%$$

$$28. a. P = \frac{\quad}{\quad} \times 100\% = \quad \times 100\% = 30\%$$

$$b. P = \frac{\quad}{\quad} \times 100\% = \quad \times 100\% = 70\%$$

$$c. P = \frac{\quad}{\quad} \times 100\% = \quad \times 100\% = 0\%$$

$$29. a. P = \frac{\quad}{\quad} \times 100\% = \quad \times 100\% = 0\%$$

$$b. P = \frac{\quad}{\quad} \times 100\% = \quad \times 100\% = 100\%$$

$$c. P = \frac{\quad}{\quad} \times 100\% = \quad \times 100\% = 0\%$$

$$30. a. P = \frac{\quad}{\quad} \times 100\% = \quad \times 100\% = 0\%$$

$$b. P = \frac{\quad}{\quad} \times 100\% = \quad \times 100\% = 100\%$$

$$c. P = \frac{\quad}{\quad} \times 100\% = \quad \times 100\% = 0\%$$

$$31. a. P = \frac{\quad}{\quad} \times 100\% = \quad \times 100\% = 0\%$$

$$b. P = \frac{\quad}{\quad} \times 100\% = \quad \times 100\% = 100\%$$

$$c. P = \frac{\quad}{\quad} \times 100\% = \quad \times 100\% = 0\%$$

32. a. $P = \frac{\quad (\quad)}{\quad} \times 100\% = -x 100\% = 0\%$
 b. $P = \frac{\quad (\quad)}{\quad} \times 100\% = -x 100\% = 100\%$
 c. $P = \frac{\quad (\quad)}{\quad} \times 100\% = -x 100\% = 0\%$
33. a. $P = \frac{\quad (\quad)}{\quad} \times 100\% = -x 100\% = 0\%$
 b. $P = \frac{\quad (\quad)}{\quad} \times 100\% = -x 100\% = 100\%$
 c. $P = \frac{\quad (\quad)}{\quad} \times 100\% = -x 100\% = 0\%$
34. a. $P = \frac{\quad (\quad)}{\quad} \times 100\% = -x 100\% = 10\%$
 b. $P = \frac{\quad (\quad)}{\quad} \times 100\% = -x 100\% = 90\%$
 c. $P = \frac{\quad (\quad)}{\quad} \times 100\% = -x 100\% = 0\%$
35. a. $P = \frac{\quad (\quad)}{\quad} \times 100\% = -x 100\% = 10\%$
 b. $P = \frac{\quad (\quad)}{\quad} \times 100\% = -x 100\% = 90\%$
 c. $P = \frac{\quad (\quad)}{\quad} \times 100\% = -x 100\% = 0\%$
36. a. $P = \frac{\quad (\quad)}{\quad} \times 100\% = -x 100\% = 0\%$
 b. $P = \frac{\quad (\quad)}{\quad} \times 100\% = -x 100\% = 100\%$
 c. $P = \frac{\quad (\quad)}{\quad} \times 100\% = -x 100\% = 0\%$
37. a. $P = \frac{\quad (\quad)}{\quad} \times 100\% = -x 100\% = 0\%$

$$b. P = \frac{\quad (\quad)}{\quad} \times 100\% = -x 100\% = 100\%$$

$$c. P = \frac{\quad (\quad)}{\quad} \times 100\% = -x 100\% = 0\%$$

$$38. a. P = \frac{\quad (\quad)}{\quad} \times 100\% = -x 100\% = 20\%$$

$$b. P = \frac{\quad (\quad)}{\quad} \times 100\% = -x 100\% = 80\%$$

$$c. P = \frac{\quad (\quad)}{\quad} \times 100\% = -x 100\% = 0\%$$

$$39. a. P = \frac{\quad (\quad)}{\quad} \times 100\% = -x 100\% = 20\%$$

$$b. P = \frac{\quad (\quad)}{\quad} \times 100\% = -x 100\% = 80\%$$

$$c. P = \frac{\quad (\quad)}{\quad} \times 100\% = -x 100\% = 0\%$$

$$40. a. P = \frac{\quad (\quad)}{\quad} \times 100\% = -x 100\% = 0\%$$

$$b. P = \frac{\quad (\quad)}{\quad} \times 100\% = -x 100\% = 100\%$$

$$c. P = \frac{\quad (\quad)}{\quad} \times 100\% = -x 100\% = 0\%$$

$$41. a. P = \frac{\quad (\quad)}{\quad} \times 100\% = -x 100\% = 0\%$$

$$b. P = \frac{\quad (\quad)}{\quad} \times 100\% = -x 100\% = 100\%$$

$$c. P = \frac{\quad (\quad)}{\quad} \times 100\% = -x 100\% = 0\%$$

$$42. a. P = \frac{\quad (\quad)}{\quad} \times 100\% = -x 100\% = 0\%$$

$$b. P = \frac{\quad (\quad)}{\quad} \times 100\% = -x 100\% = 100\%$$

$$c. P = \frac{\quad (\quad)}{\quad} \times 100\% = -x \times 100\% = 0\%$$

$$43. a. P = \frac{\quad (\quad)}{\quad} \times 100\% = -x \times 100\% = 0\%$$

$$b. P = \frac{\quad (\quad)}{\quad} \times 100\% = -x \times 100\% = 100\%$$

$$c. P = \frac{\quad (\quad)}{\quad} \times 100\% = -x \times 100\% = 0\%$$

$$44. a. P = \frac{\quad (\quad)}{\quad} \times 100\% = -x \times 100\% = 0\%$$

$$b. P = \frac{\quad (\quad)}{\quad} \times 100\% = -x \times 100\% = 100\%$$

$$c. P = \frac{\quad (\quad)}{\quad} \times 100\% = -x \times 100\% = 0\%$$

$$45. a. P = \frac{\quad (\quad)}{\quad} \times 100\% = -x \times 100\% = 0\%$$

$$b. P = \frac{\quad (\quad)}{\quad} \times 100\% = -x \times 100\% = 100\%$$

$$c. P = \frac{\quad (\quad)}{\quad} \times 100\% = -x \times 100\% = 0\%$$

$$46. a. P = \frac{\quad (\quad)}{\quad} \times 100\% = -x \times 100\% = 0\%$$

$$b. P = \frac{\quad (\quad)}{\quad} \times 100\% = -x \times 100\% = 100\%$$

$$c. P = \frac{\quad (\quad)}{\quad} \times 100\% = -x \times 100\% = 0\%$$

$$47. a. P = \frac{\quad (\quad)}{\quad} \times 100\% = -x \times 100\% = 0\%$$

$$b. P = \frac{\quad (\quad)}{\quad} \times 100\% = -x \times 100\% = 100\%$$

$$c. P = \frac{\quad (\quad)}{\quad} \times 100\% = -x \times 100\% = 0\%$$

$$48. \text{ a. } P = \frac{\quad (\quad)}{\quad} \times 100\% = -x 100\% = 0\%$$

$$\text{ b. } P = \frac{\quad (\quad)}{\quad} \times 100\% = -x 100\% = 100\%$$

$$\text{ c. } P = \frac{\quad (\quad)}{\quad} \times 100\% = -x 100\% = 0\%$$

$$49. \text{ a. } P = \frac{\quad (\quad)}{\quad} \times 100\% = -x 100\% = 0\%$$

$$\text{ b. } P = \frac{\quad (\quad)}{\quad} \times 100\% = -x 100\% = 100\%$$

$$\text{ c. } P = \frac{\quad (\quad)}{\quad} \times 100\% = -x 100\% = 0\%$$

$$50. \text{ a. } P = \frac{\quad (\quad)}{\quad} \times 100\% = -x 100\% = 0\%$$

$$\text{ b. } P = \frac{\quad (\quad)}{\quad} \times 100\% = -x 100\% = 100\%$$

$$\text{ c. } P = \frac{\quad (\quad)}{\quad} \times 100\% = -x 100\% = 0\%$$

Lampiran 11: Persentase Perhitungan Jumlah Jawaban Responden dari Hasil Kuesioner Tanaman Sagu untuk Tiap Rumusan Masalah oleh Masyarakat di Desa Manurung Kecamatan Malili Kabupaten Luwu Timur

$$F = \frac{\text{Jumlah responden dengan jawaban (Ya + Kadang – kadang)}}{\text{Jumlah seluruh responden}} \times 100\%$$

1. Cara masyarakat di Desa Manurung Kecamatan Malili Kabupaten Luwu Timur

dalam memperoleh tanaman pangan.

a. Menanam sendiri

$$\begin{aligned} P &= \frac{F}{N} \times 100\% \\ &= \frac{9}{30} \times 100\% = 30\% \end{aligned}$$

b. Membeli di pasar

$$\begin{aligned} P &= \frac{F}{N} \times 100\% \\ &= \frac{18}{30} \times 100\% = 60\% \end{aligned}$$

c. Hutan

$$\begin{aligned} P &= \frac{F}{N} \times 100\% \\ &= \frac{0}{30} \times 100\% = 0\% \end{aligned}$$

d. Tetangga

$$P = \frac{F}{N} \times 100\%$$

$$= \frac{3}{30} \times 100\% = 10\%$$

2. Cara masyarakat di Desa Manurung Kecamatan Malili Kabupaten Luwu Timur dalam memanfaatkan tanaman pangan.

a. Makanan pokok

$$P = \frac{F}{N} \times 100\%$$

$$= \frac{9}{30} \times 100\% = 30\%$$

b. Bahan kue

$$P = \frac{F}{N} \times 100\%$$

$$= \frac{6}{30} \times 100\% = 20\%$$

c. Obat

$$P = \frac{F}{N} \times 100\%$$

$$= \frac{3}{30} \times 100\% = 10\%$$

d. Upacara adat

$$P = \frac{F}{N} \times 100\%$$

$$= \frac{0}{30} \times 100\% = 0\%$$

e. Kosmetik

$$P = \frac{F}{N} \times 100\%$$

$$= \frac{0}{30} \times 100\% = 0\%$$

3. Cara masyarakat di Desa Manurung Kecamatan Malili Kabupaten Luwu Timur dalam mengolah tanaman pangan.

a. Makanan pokok

1. Masak

$$P = \frac{F}{N} \times 100\%$$

$$= \frac{0}{30} \times 100\% = 0\%$$

2. Diseduh

$$P = \frac{F}{N} \times 100\%$$

$$= \frac{9}{30} \times 100\% = 30\%$$

3. Dijadikan sayur

$$P = \frac{F}{N} \times 100\%$$

$$= \frac{0}{30} \times 100\% = 0\%$$

4. Dibakar

$$P = \frac{F}{N} \times 100\%$$

$$= \frac{9}{30} \times 100\% = 30\%$$

b. Obat

1. Digerus

$$P = \frac{F}{N} \times 100\%$$

$$= \frac{0}{30} \times 100\% = 0\%$$

2. Ditumbuk

$$P = \frac{F}{N} \times 100\%$$

$$= \frac{0}{30} \times 100\% = 0\%$$

3. Dijemur

$$P = \frac{F}{N} \times 100\%$$
$$= \frac{3}{30} \times 100\% = 10\%$$

4. Disangrai

$$P = \frac{F}{N} \times 100\%$$
$$= \frac{3}{30} \times 100\% = 10\%$$

5. Diminum

$$P = \frac{F}{N} \times 100\%$$
$$= \frac{0}{30} \times 100\% = 0\%$$

6. Dimasak

$$P = \frac{F}{N} \times 100\%$$
$$= \frac{0}{30} \times 100\% = 0\%$$

c. Bahan kue

1. Diparut

$$P = \frac{F}{N} \times 100\%$$

$$= \frac{0}{30} \times 100\% = 0\%$$

2. Digiling

$$P = \frac{F}{N} \times 100\%$$

$$= \frac{0}{30} \times 100\% = 0\%$$

3. Dikukus

$$P = \frac{F}{N} \times 100\%$$

$$= \frac{0}{30} \times 100\% = 0\%$$

4. Digoreng

$$P = \frac{F}{N} \times 100\%$$

$$= \frac{6}{30} \times 100\% = 20\%$$

5. Dimasak

$$P = \frac{F}{N} \times 100\%$$

$$= \frac{0}{30} \times 100\% = 0\%$$

6. Tepung

$$P = \frac{F}{N} \times 100\%$$

$$= \frac{6}{30} \times 100\% = 20\%$$

d. Upacara adat

1. Dibakar

$$P = \frac{F}{N} \times 100\%$$

$$= \frac{0}{30} \times 100\% = 0\%$$

2. Diikat

$$P = \frac{F}{N} \times 100\%$$

$$= \frac{0}{30} \times 100\% = 0\%$$

3. Digantung

$$P = \frac{F}{N} \times 100\%$$

$$= \frac{0}{30} \times 100\% = 0\%$$

4. Disimpan dalam wadah

$$P = \frac{F}{N} \times 100\%$$

$$= \frac{0}{30} \times 100\% = 0\%$$

5. Dimakan

$$P = \frac{F}{N} \times 100\%$$

$$= \frac{0}{30} \times 100\% = 0\%$$

6. Dibungkus

$$P = \frac{F}{N} \times 100\%$$

$$= \frac{0}{30} \times 100\% = 0\%$$

7. Dimasak

$$P = \frac{F}{N} \times 100\%$$

$$= \frac{0}{30} \times 100\% = 0\%$$

e. Kosmetik

1. Cream wajah

$$P = \frac{F}{N} \times 100\%$$

$$= \frac{0}{30} \times 100\% = 0\%$$

2. Bedak

$$P = \frac{F}{N} \times 100\%$$

$$= \frac{0}{30} \times 100\% = 0\%$$

3. Lulur

$$P = \frac{F}{N} \times 100\%$$

$$= \frac{0}{30} \times 100\% = 0\%$$

Lampiran 12

Daftar Identitas Responden

1. Nama : Haspinah, S.P
Jenis Kelamin : Wanita
Umur : 35 Tahun
Pendidikan terakhir : Perguruan Tinggi
Pekerjaan : Guru
Dusun : Cerekang

2. Nama : Sukma
Jenis Kelamin : Wanita
Umur : 31 Tahun
Pendidikan terakhir : SMP
Pekerjaan : Ibu Rumah Tangga
Dusun : Tomba

3. Nama : Rusni
Jenis Kelamin : Wanita
Umur : 31 Tahun
Pendidikan terakhir : SMP
Pekerjaan : Ibu Rumah Tangga
Dusun : Pabeta
4. Nama : Nurhaena
Jenis Kelamin : Wanita
Umur : 51 Tahun
Pendidikan terakhir : SD
Pekerjaan : Ibu Rumah Tangga
Dusun : Wulasi
5. Nama : Rina
Jenis Kelamin : Wanita
Umur : 30 Tahun
Pendidikan terakhir : SMP
Pekerjaan : Ibu Rumah Tangga
Dusun : Pabeta

6. Nama : Lenni Tanari
Jenis Kelamin : Wanita
Umur : 30 Tahun
Pendidikan terakhir : SMA
Pekerjaan : Ibu Rumah Tangga
Dusun : Tomba
7. Nama : Misse'
Jenis Kelamin : Wanita
Umur : 50 Tahun
Pendidikan terakhir : SMP
Pekerjaan : Ibu Rumah Tangga
Dusun : Cerekang
8. Nama : Utari Darwis
Jenis Kelamin : Wanita
Umur : 31 Tahun
Pendidikan terakhir : SMA
Pekerjaan : Ibu Rumah Tangga
Dusun : Wulasi

9. Nama : Eda
Jenis Kelamin : Wanita
Umur : 90 Tahun
Pendidikan terakhir : SD
Pekerjaan : Ibu Rumah Tangga
Dusun : Pabeta
10. Nama : Mirna
Jenis Kelamin : Wanita
Umur : 34 Tahun
Pendidikan terakhir : SD
Pekerjaan : Ibu Rumah Tangga
Dusun : Tomba
11. Nama : Haeria
Jenis Kelamin : Wanita
Umur : 43 Tahun
Pendidikan terakhir : SMP
Pekerjaan : Ibu Rumah Tangga
Dusun : Cerekang

12. Nama : Fatmawati
Jenis Kelamin : Wanita
Umur : 41 Tahun
Pendidikan terakhir : SMP
Pekerjaan : Ibu Rumah Tangga
Dusun : Wulasi
13. Nama : Sahria
Jenis Kelamin : Wanita
Umur : 51 Tahun
Pendidikan terakhir : SD
Pekerjaan : Ibu Rumah Tangga
Dusun : Pabeta
14. Nama : Wahira
Jenis Kelamin : Wanita
Umur : 60 Tahun
Pendidikan terakhir : SD
Pekerjaan : Ibu Rumah Tangga
Dusun : Wulasi

15. Nama : Burniati
Jenis Kelamin : Wanita
Umur : 41 Tahun
Pendidikan terakhir : SMP
Pekerjaan : Ibu Rumah Tangga
Dusun : Pabeta
16. Nama : Nirwana
Jenis Kelamin : Wanita
Umur : 34 Tahun
Pendidikan terakhir : SMA
Pekerjaan : Ibu Rumah Tangga
Dusun : Tomba
17. Nama : Misne'
Jenis Kelamin : Wanita
Umur : 30 Tahun
Pendidikan terakhir : SMP
Pekerjaan : Ibu Rumah Tangga
Dusun : Wulasi

18. Nama : Rita
Jenis Kelamin : Wanita
Umur : 30 Tahun
Pendidikan terakhir : SMA
Pekerjaan : Ibu Rumah Tangga
Dusun : Pabeta
19. Nama : Sari
Jenis Kelamin : Wanita
Umur : 36 Tahun
Pendidikan terakhir : SMP
Pekerjaan : Ibu Rumah Tangga
Dusun : Cerekang
20. Nama : Juwita
Jenis Kelamin : Wanita
Umur : 33 Tahun
Pendidikan terakhir : SMA
Pekerjaan : Ibu Rumah Tangga
Dusun : Pabeta

21. Nama : Rostina
Jenis Kelamin : Wanita
Umur : 38 Tahun
Pendidikan terakhir : SMP
Pekerjaan : Ibu Rumah Tangga
Dusun : Wulasi

22. Nama : Matajan
Jenis Kelamin : Wanita
Umur : 74 Tahun
Pendidikan terakhir : SD
Pekerjaan : Sandro
Dusun : Tomba

23. Nama : Laira
Jenis Kelamin : Pria
Umur : 65 Tahun
Pendidikan terakhir : Sekolah Rakyat
Pekerjaan : Sandro
Dusun : Pabeta

24. Nama : Nasra
Jenis Kelamin : Wanita
Umur : 67 Tahun
Pendidikan terakhir : Sekolah Rakyat
Pekerjaan : Sandro
Dusun : Cerekang
25. Nama : Suleha
Jenis Kelamin : Wanita
Umur : 70 Tahun
Pendidikan terakhir : SD
Pekerjaan : Pemangku Adat
Dusun : Pabeta
26. Nama : Langkai Toamere'
Jenis Kelamin : Pria
Umur : 76 Tahun
Pendidikan terakhir : Sekolah Rakyat
Pekerjaan : Pemangku Adat
Dusun : Tomba

27. Nama : Rustam
Jenis Kelamin : Pria
Umur : 60 Tahun
Pendidikan terakhir : SD
Pekerjaan : Tokoh Agama
Dusun : Cerekang
28. Nama : Usman Siamin
Jenis Kelamin : Pria
Umur : 54 Tahun
Pendidikan terakhir : SMA
Pekerjaan : Tokoh Masyarakat
Dusun : Wulasi
29. Nama : M. Jafar
Jenis Kelamin : Pria
Umur : 65 Tahun
Pendidikan terakhir : SMA
Pekerjaan : Tokoh Masyarakat
Dusun : Pabeta

30. Nama : Irwan Jafar, A.md
Jenis Kelamin : Pria
Umur : 38 Tahun
Pendidikan terakhir : Perguruan Tinggi
Pekerjaan : Tokoh Masyarakat
Dusun : Tomba

Lampiran 13

Foto-Foto Penelitian

1. Lokasi Penelitian



2. Responden



Misse'



Nurhaena



Sukma



Rusni



Eda



Rina



Haeria



Burniati



Wahira



Misne'



Nirwana



Mirna



Sari



Suleha



Langkai toamere'



Rustam



Rostina



M. Fajar



Irwan

3. Cara Memperoleh, Pemanfaatan, dan Cara Mengolah Tanaman Pangan

a. Tanaman Padi



Tanaman Padi



Membeli di Pasar dalam Bentuk Beras



Nasi yang Dijadikan Makanan Pokok



Barzanji untuk Upacara Adat



Syukuran untuk Upacara Adat



Proses Pengolahan Nasi

b. Tanaman Kacang Hijau



Membeli di Pasar

c. Tanaman Ubi Kayu



Tanaman Ubi Kayu



Membeli di Pasar dalam Bentuk Umbi Ubi Kayu

d. Tanaman Sagu



Obat untuk Penyakit Gatal-gatal

RIWAYAT HIDUP



Penulis dilahirkan di Alluka Kabupaten Takalar Kecamatan Pattallassang Kota Makassar Provinsi Sulawesi Selatan pada tanggal 28 Oktober 1994, penulis adalah anak pertama dari lima bersaudara dari pasangan Ayahanda Rajamuddin dan Ibunda St. Ramlah. Tahun 2006 penulis menyelesaikan studi di SD Inpres No. 165 Al-qamar kemudian melanjutkan ke MTS Al-qamar dan lulus pada tahun 2009. Selanjutnya penulis lulus dari SMA Pondok Pesantren Al-qamar pada tahun 2012. Tahun 2012 penulis diterima di UIN Alauddin Makassar melalui jalur SPMB-PTAIN dan mendapatkan beasiswa yang biasa dikenal sebagai BIDIKMISI, penulis diterima di Program Studi Sains Biologi, Fakultas Sains dan Teknologi UIN Alauddin Makassar. Pengalaman berorganisasi pernah menjadi anggota UKM-KSR PMI (Palang Merah Indonesia) Unit 107 UIN Alauddin Makassar, anggota UKM Olah raga UIN Alauddin Makassar, anggota HIMABIM (Himpunan Mahasiswa BIDIKMISI), dan anggota HMJ (Himpunan Mahasiswa Biologi).