

PENGARUH PENGGUNAAN *MINI BOOK* BERBASIS HERBARIUM KERING  
DAN MEDIA GAMBAR MATERI *KINGDOM PLANTAE* TERHADAP  
MOTIVASI BELAJAR SISWA KELAS X MA MADANI ALAUDDIN PAOPAO



Diajukan untuk Memenuhi Salah Satu Syarat Meraih Gelar Sarjana Pendidikan  
(S.Pd) pada Program Studi Pendidikan Biologi Fakultas Tarbiyah dan Keguruan  
UIN Alauddin Makassar

Oleh :  
UNIVERSITAS ISLAM NEGERI  
**ALAUDDIN**  
SYARIFAH SUBAEDAH  
M A K A S S A R  
NIM. 20500112006

**FAKULTAS TARBIYAH DAN KEGURUAN**  
**UIN ALAUDDIN MAKASSAR**  
**2018**

## PERNYATAAN KEASLIAN SKRIPSI

Mahasiswa yang bertanda tangan dibawah ini:

Nama : Syarifah Subaedah  
NIM : 20500112006  
Tempat/Tgl.Lahir : Wanuae/20 Juni 1994  
Jur/Prodi/Konsentrasi : Pendidikan Biologi  
Fakultas/Program : Tarbiyah dan Keguruan  
Alamat : Perum. Bukit Tamarunang Blok F5/12 Gowa  
Judul : Pengaruh Penggunaan *Mini Book* Berbasis Herbarium Kering dan Media Gambar Materi *Kingdom Plantae* terhadap Motivasi Belajar Siswa Kelas X MA Madani Alauddin Paopao

Menyatakan dengan sesungguhnya dan penuh kesadaran bahwa skripsi ini benar adalah hasil karya sendiri. Jika dikemudian hari terbukti bahwa ia merupakan duplikat, tiruan, plagiat, atau dibuat oleh orang lain, sebagian atau seluruhnya, maka skripsi dan gelar yang diperoleh karenanya batal demi hukum.

M A K A S S A R

Samata-Gowa, 26 Maret 2018

Penyusun,

  
Syarifah Subaedah  
NIM. 20500112006

## PERSETUJUAN PEMBIMBING


Pembimbing penulisan skripsi saudara Syarifah Subacdah, NIM: 20500112006, mahasiswa Jurusan Pendidikan Biologi pada Fakultas Tarbiyah dan Keguruan UIN Alauddin Makassar, setelah dengan seksama meneliti dan mengoreksi skripsi yang bersangkutan dengan judul : "Efektivitas Penggunaan *Mini Book* Berbasis Herbarium Kering Materi *Kingdom Plantae* terhadap Motivasi Belajar dan Hasil Belajar Siswa Kelas X MA Madani Alauddin Paopao". Memandang bahwa skripsi tersebut telah memenuhi syarat-syarat ilmiah dan dapat disetujui untuk diajukan ke sidang munaqasyah.

Demikian persetujuan ini diberikan untuk diproses selanjutnya.

Samata-Gowa, 26 Maret 2017

Pembimbing I

Pembimbing II

  
Dr. Muhammad Khalifah Mustami, M.Pd.  
NIP. 19710412 200003 1 001

  
Ahmad Afif, S.Ag., M.Si.  
NIP. 19760110 200501 2 003

UNIVERSITAS ISLAM NEGERI  
**ALAUDDIN**  
M A K A S S A R

## PENGESAHAN SKRIPSI

Skripsi yang berjudul "**Pengaruh Penggunaan *Mini Book* Berbasis Herbarium Kering dan Media Gambar Materi *Kingdom Plantae* terhadap Motivasi Belajar Siswa Kelas X MA Madani Alauddin Paopao**", yang disusun oleh saudari **Syarifah Subaedah**, NIM: **20500112006**, mahasiswa Jurusan Pendidikan Biologi pada Fakultas Tarbiyah dan Keguruan UIN Alauddin Makassar, telah diuji dan dipertahankan dalam sidang Munaqasyah yang diselenggarakan pada hari **Senin**, tanggal **26 Maret 2018 M**, bertepatan dengan **8 Jumadil Akhir 1439 H**, dan dinyatakan telah dapat diterima sebagai salah satu syarat untuk memperoleh gelar Sarjana Pendidikan, Jurusan Pendidikan Biologi dengan beberapa perbaikan.

Samata-Gowa, 26 Maret 2018 M

8 Jumadil Akhir 1439 H

### DEWAN PENGUJI

(Sesuai SK Dekan No. 638.A Tahun 2018)

- |                  |                                    |         |
|------------------|------------------------------------|---------|
| 1. Ketua         | : Dr. H. Mth. Rapi, M.Pd.          | (.....) |
| 2. Sekretaris    | : Jami'ah, S.Si., M.Si             | (.....) |
| 3. Munaqisy I    | : Dr. Ilyas Ismail, M.Si., M.Pd.   | (.....) |
| 4. Munaqisy II   | : Wahyuni Ismail, M.Si., Ph.D      | (.....) |
| 5. Pembimbing I  | : Dr. Muh. Khalifah Mustami, M.Pd. | (.....) |
| 6. Pembimbing II | : Ahmad Afif, S.Ag., M.Si.         | (.....) |

Mengetahui,  
Dekan Fakultas Tarbiyah dan Keguruan  
UIN Alauddin Makassar &

*Amri*

Dr. H. Muhammad Amri, Lc., M.Ag.  
Nip. 19730120200312 1 001

## KATA PENGANTAR

Sebagai orang yang beriman, maka salah satu kata yang pantas diucapkan yaitu “*Alhamdulillah*” sebagai salah satu tanda puji syukur atas kehadiran Allah swt. karena berkat rahmat, taufik serta hidayah-Nya yang senantiasa dicurahkan kepada penyusun dalam menyusun skripsi ini hingga selesai. Salawat dan salam senantiasa penyusun haturkan kepada Rasulullah Muhammad saw. sebagai satu-satunya suri teladan dalam menjalankan aktivitas keseharian kita.

Melalui tulisan ini pula, penyusun menyampaikan ucapan terima kasih yang tulus, istimewa kepada kedua orang tua tercinta, **Ayahanda A. Zainuddin dan Ibunda Syarifah Mutiara** serta segenap keluarga besar kedua belah pihak yang telah mengasuh, membimbing, dan membiayai penyusun selama dalam pendidikan, sampai selesainya skripsi ini, kepada beliau penyusun senantiasa memanjatkan doa semoga Allah swt. mengasihi dan menjaga mereka. Amin.

Penyusun menyadari tanpa adanya bantuan dan partisipasi dari berbagai pihak skripsi ini tidak mungkin dapat terselesaikan seperti yang diharapkan. Oleh karena itu, penyusun patut menyampaikan terima kasih kepada:

1. Prof. Dr. H. Musafir Pababbari, M.Si., selaku Rektor UIN Alauddin Makassar beserta wakil Rektor I, II, dan III yang telah memberikan kesempatan kepada penulis untuk menjadi mahasiswa UINAM.
2. Dr. H. Muhammad Amri, Lc., M.Ag., selaku Dekan Fakultas Tarbiyah dan Keguruan, Dr. Muljono Damapolii, M.Ag. (Wakil Dekan I), Dr. Misykat

Malik Ibrahim, M.Si. (Wakil Dekan II), dan Dr. H. Syahrudin, M.Pd. (Wakil Dekan III) yang telah memberi izin untuk melakukan penelitian dan penyusunan skripsi.

3. Jamilah, S.Si., M.Si. dan H. Muh. Rapi, S.Ag., M.Pd., selaku Ketua dan Sekretaris Jurusan Pendidikan Biologi UIN Alauddin Makassar yang telah memberikan kesempatan untuk memaparkan gagasan dalam bentuk skripsi.
4. Dr. Muhammad Khalifah Mustami, M.Pd dan Ahmad Afiif, S.Ag., M.Si., selaku pembimbing I dan II yang telah memberi arahan, pengetahuan, dan koreksi dalam penyusunan skripsi ini, serta membimbing penyusun sampai taraf penyelesaian.
5. Para dosen, karyawan, dan karyawan Fakultas Tarbiyah dan Keguruan yang secara konkret memberikan bantuannya baik langsung maupun tidak langsung.
6. Pimpinan MA Madani Alauddin Paopao, yang telah memberikan izin kepada penulis untuk melakukan penelitian di sekolah tersebut.
7. Muhammad Kasim Aidid, S.Si., M.Si., yang telah membimbing dan memotivasi saya.
8. Teman-teman seperjuangan pendidikan biologi angkatan 2012, terkhusus kelompok pendidikan biologi 1 dan 2.
9. Semua pihak yang tidak dapat penyusun sebutkan satu persatu yang telah banyak memberikan sumbangsih kepada penyusun selama kuliah hingga penyusunan skripsi ini.

Akhirnya hanya kepada Allah jualah penyusun serahkan segalanya, semoga semua pihak yang membantu penyusun mendapat pahala di sisi Allah swt, serta semoga skripsi ini bermanfaat bagi semua orang khususnya bagi penyusun sendiri.

Samata-Gowa, 26 Maret 2017

Penyusun,



**Syarifah Subaedah**

**NIM: 20500112006**



UNIVERSITAS ISLAM NEGERI  
**ALAUDDIN**  
M A K A S S A R

## DAFTAR ISI

HALAMAN JUDUL .....	i
PERNYATAN KEASLIAN SKRIPSI.....	ii
PERSETUJUAN PEMBIMBING .....	iii
PENGESAHAN SKRIPSI .....	iv
KATA PENGANTAR.....	v
DAFTAR ISI .....	viii
DAFTAR TABEL .....	x
DAFTAR GAMBAR.....	xi
DAFTAR LAMPIRAN .....	xii
ABSTRAK.....	xiii
<b>BAB I PENDAHULUAN</b>	
A. Latar Belakang Masalah.....	1
B. Rumusan masalah .....	4
C. Hipotesis .....	5
D. Definisi Operasional Variabel.....	5
E. Tujuan Penelitian .....	6
F. Manfaat Penelitian .....	7
<b>BAB II TINJAUAN TEORITIS</b>	
A. <i>Mini Book</i>	
1. Pengertian <i>Mini Book</i> .....	8
2. Cara Pembuatan Media <i>Mini Book</i> .....	11
3. Manfaat Media <i>Mini Book</i> .....	12
B. Media Gambar	
1. Pengertian Media Gambar .....	14
2. Manfaat Media Gambar.....	15
3. Penggunaan Media Gambar.....	15
C. Motivasi Belajar	

1. Pengertian Motivasi Belajar .....	17
2. Aspek-Aspek Motivasi Belajar .....	19
3. Faktor-Faktor Yang Mempengaruhi Motivasi Belajar .....	23
D. Herbarium Kering	
1. Pengertian Herbarium Kering .....	28
2. Fungsi Herbarium Kering .....	29
3. Metode Pembuatan Herbarium Kering .....	30
E. Kingdom Plantae	
1. Filum Bryophyta (Tumbuhan Lumut) .....	32
2. Filum Pteridophyta (Tumbuhan Paku) .....	34
<b>BAB III METODOLOGI PENELITIAN</b>	
A. Jenis Penelitian .....	36
B. Desain Penelitian .....	36
C. Pendekatan Penelitian .....	37
D. Variabel Penelitian .....	38
E. Populasi dan Sampel .....	39
F. Teknik Pengumpulan Data .....	40
G. Instrumen Penelitian .....	41
H. Validitas dan Realibilitas .....	43
I. Teknik Analisis Data .....	44
<b>BAB IV HASIL DAN PEMBAHASAN</b>	
A. Hasil Penelitian	
1. Deskripsi Motivasi Belajar Kelas Eksperimen 1 .....	50
2. Deskripsi Motivasi Belajar Kelas Eksperimen 2 .....	54
3. Perbedaan Pengaruh Penerapan <i>Mini Book</i> Berbasis Herbarium Kering dan Media Gambar .....	57
a. Uji Normalitas .....	59
b. Uji Homogenitas .....	61
c. Uji Hipotesis .....	61
B. Pembahasan .....	62
<b>BAB V PENUTUP</b>	
A. Kesimpulan .....	69
B. Implikasi Penelitian .....	70
<b>DAFTAR PUSTAKA</b> .....	71
<b>LAMPIRAN-LAMPIRAN</b> .....	75
<b>DAFTAR RIWAYAT HIDUP</b>	

## DAFTAR TABEL

Tabel 3.1	Jumlah Populasi Siswa Kelas X MA Madani Alauddin Paopao ...	42
Tabel 3.2	Rubrik Skala Motivasi Makassar .....	45
Tabel 3.3	Kategori Motivasi Belajar dan Hasil Belajar Siswa.....	49
Tabel 4.1	Distribusi Frekuensi <i>Pretest</i> Motivasi Belajar Kelas <i>Mini Book</i> ..	50
Tabel 4.2	Kategori <i>Pretest</i> Motivasi Belajar Kelas <i>Mini Book</i> .....	51
Tabel 4.3	Distribusi Frekuensi <i>Posttest</i> Motivasi Belajar Kelas <i>Mini Book</i> .	52
Tabel 4.4	Kategori <i>Posttest</i> Motivasi Belajar Kelas <i>Mini Book</i> .....	52
Tabel 4.5	Deskriptif Data Motivasi Belajar Kelas <i>Mini Book</i> .....	53
Tabel 4.6	Distribusi Frekuensi <i>Pretest</i> Motivasi Belajar Kelas Media Gambar .....	54
Tabel 4.7	Kategori <i>Pretest</i> Motivasi Belajar Kelas Media Gambar .....	55
Tabel 4.8	Distribusi Frekuensi <i>Posttest</i> Motivasi Belajar Media Gambar	55
Tabel 4.9	Kategori <i>Posttest</i> Motivasi Belajar Kelas Media Gambar.....	56
Tabel 4.10	Deskriptif Data Motivasi Belajar Kelas Media Gambar .....	56
Tabel 4.11	Deskriptif Nilai Motivasi Belajar Kelas Eksperimen dan Kontrol	57
Tabel 4.12	Normalitas Motivasi Belajar kelas <i>mini book</i> dan media gambar..	59
Tabel 4.13	Hasil Analisis Hipotesis ( <i>Uji-T</i> ) Motivasi Belajar .....	60

## DAFTAR GAMBAR

Gambar 4.1. Histogram Frekuensi Pre Test Eksperimet 1.....	51
Gambar 4.2. Histogram Frekuensi Post Test Eksperiment 1 .....	53
Gambar 4.3. Histogram Frekuensi Pre Test Eksperiment 2.....	55
Gambar 4.4. Histogram Frekuensi Post Test Eksperiment 2 .....	57



## DAFTAR LAMPIRAN

### **Lampiran A**

Lampiran A1 Tingkat Kesukaran Soal

Lampiran A2 Daya Pembeda Soal

Lampiran A3 *Output* Uji Validitas

Lampiran A4 *Output* Uji Realibilitas

### **Lampiran B**

Lampiran B1 Data Hasil Belajar Kelas Kontrol

Lampiran B2 Data Hasil Belajar Kelas Eksperimen

Lampiran B3 Data Motivasi Belajar Kelas Kontrol

Lampiran B4 Data Motivasi Belajar Kelas Eksperimen

### **Lampiran C**

Lampiran C1 *Output* Uji Normalitas

Lampiran C2 *Output* Uji Homogenitas

### **Lampiran D**

Lampiran D1 *Output* Uji analisis Deskriptif

Lampiran D2 Uji Analisis Deskriptif Manual

Lampiran D3 *Output* Uji T

### **Lampiran E**

Lampiran E1 RPP Kelas Eksperimen

Lampiran E2 Soal *Pretest*

Lampiran E3 Soal *Posttest*

Lampiran E4 Angket Motivasi Belajar *Pretest*

Lampiran E5 Angket Motivasi Belajar *Posttest*

### **Lampiran F Persuratan**

## ABSTRAK

**Nama** : Syarifah Subaedah  
**Nim** : 20500112006  
**Jurusan** : Pendidikan Biologi  
**Fakultas** : Tarbiyah dan Keguruan  
**Judul** : Pengaruh Penggunaan *Mini Book* Berbasis Herbarium Kering dan Media Gambar Materi Kingdom Plantae terhadap Motivasi Belajar Siswa MA Madani Alauddin Paopao

---

*Mini Book* berbasis herbarium kering adalah buku kecil dengan ukuran 15 x 11 cm yang berisi materi serta hasil herbarium kering terkait materi *kingdom plantae*. Media gambar adalah media belajar yang divisualisasikan dalam bentuk kertas bergambar yang dapat meningkatkan motivasi belajar biologi yang mengacu kepada siswa untuk belajar dengan segala nuansa yang menyenangkan. Penelitian ini bertujuan untuk mengetahui motivasi belajar siswa kelas X MA Madani Alauddin Paopao yang diajar menggunakan media *Mini Book* dan media gambar dan untuk mengetahui perbedaan motivasi belajar siswa dengan media tersebut.

Jenis penelitian yang digunakan dalam penelitian ini adalah penelitian eksperimen, yaitu *Quasi Eksperimen* dengan desain penelitian *Pretest Posttest Control Group Desain*. Populasi dari penelitian ini adalah seluruh siswa kelas X MA Madani Alauddin Paopao berjumlah 44 siswa. Jenis sampel dari penelitian ini adalah *Multi Stage Random Sampling* dengan kelas kontrol 15 dan kelas eksperimen 15. Instrumen penelitian yang digunakan dalam penelitian ini adalah skala motivasi belajar. Teknik analisis data yang digunakan adalah analisis statistik deskriptif dan analisis statistik inferensial.

Hasil penelitian yang diperoleh pada kedua kelompok tersebut melalui analisis statistik deskriptif yaitu, rata-rata motivasi belajar biologi menggunakan media *Mini Book* Berbasis Herbarium Kering sebesar 89,53 sedangkan rata-rata motivasi belajar biologi menggunakan media gambar sebesar 80,87. Hasil analisis inferensial menunjukkan bahwa nilai signifikansi Motivasi Belajar yang diperoleh  $t_{hitung} = 5,821 > t_{tabel} = 1,78$  dan signifikansi ( $0,000 < 0,05$ ). Dapat disimpulkan bahwa terdapat perbedaan yang signifikan antara motivasi belajar siswa kelas X MA Madani Alauddin Paopao yang diajar dengan menggunakan *mini book* berbasis herbarium kering dan media gambar.

# BAB I

## PENDAHULUAN

### A. *Latar Belakang*

Berdasarkan Peraturan Menteri Pendidikan dan Kebudayaan Nomor 61 Tahun 2014 sebagai revisi dari Peraturan Menteri Pendidikan dan Kebudayaan Nomor 81a Tahun 2013, pembelajaran harus bersifat *student centered learning* dan mampu mengembangkan potensi yang dimiliki siswa. Oleh karena itu, bahan ajar yang digunakan siswa harus mampu mendukung pembelajaran tersebut sehingga siswa mampu belajar secara mandiri. Belajar mandiri yang harus dilaksanakan oleh siswa memerlukan sumber belajar berupa bahan ajar yang berisi materi pelajaran yang harus dipelajari siswa untuk mencapai kompetensi inti yang ditentukan.

Berdasarkan undang-undang No. 20 tahun 2003 tentang Sistem Pendidikan Nasional dan Peraturan Menteri Pendidikan dan Kebudayaan Nomor 61 Tahun 2014, proses pembelajaran harus mampu mengembangkan potensi siswa padahal dalam proses pembelajaran juga membutuhkan sumber belajar berupa buku sehingga buku untuk belajar mandiri juga harus mampu menunjang pengembangan potensi diri siswa<sup>1</sup>

Salah satu usaha yang dapat dan terus dilakukan oleh tenaga pendidik dalam rangka peningkatan mutu proses dan hasil belajar siswa di sekolah adalah pengembangan dan inovasi dalam media pembelajaran. Selain Pembelajaran berbasis teknologi, pembelajaran berbasis lingkungan juga tidak kalah penting karena pembelajaran tidak terbatas pada empat dinding kelas sehingga pembelajaran lebih

---

<sup>1</sup>Fuji Arianto, *Pengembangan Mini Book Materi Struktur dan Fungsi Sel Untuk Mendukung Pembelajaran kelas XI Ipa SMA Muhammadiyah 4 Surabaya*, BioEdu 1, no. 1 (2012), h. 15.

bermakna, sikap verbalisme siswa terhadap penguasaan konsep dapat diminimalkan dan pemahaman siswa akan membekas dalam ingatannya.

Oleh karena itu, pembelajaran berbasis lingkungan menjadi alternatif yang sangat membantu dalam pembelajaran. Pembelajaran berbasis lingkungan yang meliputi pengawetan dan preparasi objek organisme seperti tumbuhan, cukup mendukung untuk tercapainya kompetensi dan tujuan pembelajaran yang optimal khususnya dalam bidang biologi.

Salah satu upaya untuk mencapai tujuan pembelajaran yang optimal dalam bidang biologi yaitu dengan tehknik pembuatan media *mini book* berbasis herbarium dan media gambar. *Mini book* merupakan buku kecil yang terdiri dari beberapa fakta menarik untuk topik tertentu. Buku berukuran relatif lebih kecil dari buku ajar siswa dengan kemasan isi yang cukup menarik<sup>2</sup>. *Mini book* ini kemudian dipadukan dengan herbarium. Herbarium adalah spesimen (koleksi tumbuhan), baik koleksi basah maupun kering. Spesimen kering pada umumnya telah dipres dan dikeringkan, serta ditempelkan pada kertas (kertas *mounting*). Spesimen ini diberi label berisi keterangan yang penting dan sulit dikenali secara langsung dari spesimen tersebut<sup>3</sup>.

*Mini book* berbasis herbarium kering ini mengacu pada ukuran komik yang mampu memberikan pengaruh yang cukup besar pada motivasi dan minat baca

---

<sup>2</sup>Buku sumber untuk dosen LPTK, *Pembelajaran Literasi di Sekolah Dasar/Madrasah Ibtidaiyah*(2015), h. 121.

<sup>3</sup>Pinta murni, *Lokakarya Pembuatan Herbarium Untuk Pengembangan Media Pembelajaran Biologi Di MAN Cendikia Muaro Jambi*, <http://online-journal.unja.ac.id>, diakses tanggal 8 juli 2016.

siswa<sup>4</sup>. Sedangkan media gambar merupakan suatu model belajar yang divisualisasikan dalam bentuk kertas bergambar yang dapat meningkatkan motivasi belajar biologi yang mengacu kepada siswa untuk belajar dengan segala nuansa yang menyenangkan. Motivasi merupakan dorongan yang timbul oleh adanya rangsangan dari dalam maupun dari luar sehingga seseorang berkeinginan untuk mengadakan perubahan tingkah laku/aktivitas tertentu lebih baik dari keadaan sebelumnya<sup>5</sup>. Motivasi sangat diperlukan dalam kegiatan proses belajar mengajar. Hasil belajar siswa akan menjadi optimal apabila ada motivasi.

Motivasi belajar siswa dapat dilihat melalui sikap yang ditunjukkan siswa pada saat pelaksanaan kegiatan belajar mengajar. Terkadang siswa menunjukkan respon yang negatif terhadap pembelajaran yang diberikan, seperti tidak memperhatikan dan keluar masuk kelas. Respon negatif ini terjadi karena melemahnya motivasi belajar siswa, lemahnya motivasi atau tiadanya motivasi belajar siswa disebabkan oleh beberapa faktor yaitu aspek internal yang meliputi kondisi kesehatan, fisik dan mental, bakat, minat untuk belajar, kepercayaan diri, konsentrasi, *task commitment* dan aspek eksternal yang meliputi kondisi sekolah, teman sebaya, lingkungan masyarakat, dan kondisi keluarga<sup>6</sup>.

Siswa yang motivasinya tinggi diduga akan memperoleh hasil belajar yang baik. Hasil belajar adalah kemampuan yang dimiliki siswa setelah menerima

---

<sup>4</sup>Fuji Arianto, *Pengembangan Mini Book Materi Struktur dan Fungsi Sel Untuk Mendukung Pembelajaran kelas XI Ipa SMA Muhammadiyah 4 Surabaya*, BioEdu 1, no. 1 (2012), h. 15.

<sup>5</sup>Hamzah Uno B, *Teori Motivasi dan Pengukurannya* (Jakarta: Bumi Aksara, 2012) h. 7.

<sup>6</sup>Nana Sudjana, *Media Pengajaran*, (Bandung: Sinar Baru Algesindo, 2010), h. 32.

pengalaman belajar<sup>7</sup>. Pentingnya motivasi belajar siswa terbentuk antara lain agar terjadi perubahan belajar kearah yang lebih positif.

Berdasarkan hasil observasi dan wawancara prapenelitian terkait masalah motivasi belajar pada tanggal 20 juli 2016 dengan salah seorang guru mata pelajaran biologi MA Madani Alauddin Paopao Dian Safitri, S.Pd., M.Pd serta dokumentasi daftar kehadiran dan laporan hasil belajar siswa kelas X menunjukkan bahwa motivasi belajar dan hasil belajar beberapa kelompok siswa tergolong rendah. Rendahnya motivasi belajar siswa ditandai dengan kurangnya partisipasi aktif siswa dalam kegiatan belajar, siswa hanya diam tidak ada respon timbal balik dan beberapa siswa bahkan sering bolos sekolah. Hal tersebut dibuktikan dengan jumlah kehadiran yang kurang dalam mengikuti kegiatan belajar dan rendahnya hasil belajar ditandai dengan nilai biologi beberapa siswa dibawah Kriteria Ketuntasan Minimum (KKM)<sup>8</sup>.

Oleh karena itu peneliti akan mengkaji secara ilmiah “Pengaruh penggunaan *mini book* berbasis herbarium kering dan media gambar materi *kingdom plantae* terhadap motivasi belajar siswa kelas X MA Madani Alauddin Paopao.

#### B. Rumusan Masalah

Berdasarkan latar belakang dan identifikasi masalah maka rumusan permasalahan penelitian ini sebagai berikut:

1. Bagaimana motivasi belajar siswa kelas X MA Madani Alauddin Paopao yang diajar dengan media *mini book* berbasis herbarium kering?

---

<sup>7</sup>Nana Sudjana, *Media Pengajaran*, (Bandung: Sinar Baru Algesindo, 2010), h. 22.

<sup>8</sup>Dian Safitri, S.Pd., M.Pd (28 tahun), Guru Biologi MA Madani Alauddin Pao-Pao, *Wawancara*. Gowa, 30 Juli 2016.

2. Bagaimana motivasi belajar siswa kelas X MA Madani Alauddin Paopao yang diajar dengan media gambar?
3. Bagaimana perbedaan motivasi belajar siswa kelas X MA Madani Alauddin Paopao yang diajar dengan menggunakan media *mini book* berbasis herbarium kering dan media gambar ?

#### C. Hipotesis

Agar penelitian dapat terarah, maka dirumuskan pendugaan terlebih dahulu terhadap penyebab terjadinya masalah yaitu hipotesis. Hipotesis merupakan jawaban sementara terhadap masalah penelitian, yang kebenarannya masih harus diuji secara empiris.<sup>9</sup>. Berdasarkan permasalahan dan kajian pustaka yang telah dikemukakan, maka dapat dirumuskan hipotesis yaitu ada perbedaan motivasi belajar siswa kelas X MA Madani Alauddin Paopao yang diajar dengan menggunakan *mini book* berbasis herbarium kering dan media gambar materi *kingdom plantae*.

#### D. Defenisi Operasional Variabel

Agar tidak menimbulkan penafsiran yang berbeda-beda mengenai variabel-variabel yang digunakan, maka perlu didefenisikan secara operasional sebagai berikut:

1. Herbarium adalah spesimen (koleksi tumbuhan) kering yang telah dipres dan dikeringkan, serta ditempelkan pada kertas (kertas *mounting*). Spesimen ini

---

<sup>9</sup>Agus Suprijono, *Cooperative Learning Teori dan Paikem* (Yogyakarta: Pustaka Belajar, 2009), h. 53.

diberi label berisi keterangan yang penting dan sulit dikenali secara langsung dari spesimen tersebut.

2. *Mini book* berbasis herbarium kering adalah buku kecil dengan ukuran 15 x 11 cm yang berisi materi serta hasil herbarium kering terkait materi *kingdom plantae*.
3. Media gambar adalah suatu model belajar yang divisualisasikan dalam bentuk kertas bergambar yang dapat meningkatkan motivasi belajar biologi yang mengacu kepada siswa untuk belajar dengan segala nuansa yang menyenangkan.
4. Motivasi belajar adalah dorongan dari dalam diri siswa untuk melakukan kegiatan belajar dalam mencapai hasil belajar biologinya.

#### E. Tujuan Penelitian

Tujuan yang hendak dicapai dalam penelitian adalah untuk:

4. Mengetahui motivasi belajar siswa kelas X MA Madani Alauddin Paopao yang diajar dengan media *mini book* berbasis herbarium kering?
5. Mengetahui motivasi belajar siswa kelas X MA Madani Alauddin Paopao yang diajar dengan media gambar?
6. Mengetahui perbedaan motivasi belajar siswa kelas X MA Madani Alauddin Paopao yang diajar dengan menggunakan media *mini book* berbasis herbarium kering dan media gambar ?

## F. Kegunaan Penelitian

Selain dari tujuan, penelitian ini juga memiliki manfaat sebagai dampak tercapainya tujuan penelitian tersebut. Manfaat yang diharapkan dari penelitian diantaranya:

### 1. Manfaat teoritis

Penelitian ini diharapkan memperkaya ilmu pengetahuan, khususnya dalam penelitian ilmiah. Selain itu juga dapat mengembangkan dan memberikan manfaat dalam bidang ilmu pengetahuan khususnya bidang pendidikan.

### 2. Manfaat praktis

Penelitian ini diharapkan dapat bermanfaat bagi:

#### a. Guru

Dengan diketahuinya pengaruh penggunaan *mini book* berbasis herbarium kering dan media gambar terhadap motivasi belajar siswa. Guru dapat mempertimbangkan *mini book* berbasis herbarium kering dan media gambar dalam memilih atau menetapkan media pembelajaran yang sesuai dan efektif dalam menyampaikan materi pembelajaran.

#### b. Siswa

Siswa dapat merasakan pengalaman belajar yang efektif dalam proses pembelajaran yang dapat meningkatkan motivasi belajar biologinya.

#### c. Peneliti selanjutnya

Hasil penelitian ini nantinya diharapkan dapat memberikan sumbangan positif dan gambaran bagi peneliti berikutnya yang terkait dengan penelitian

pengaruh penggunaan *mini book* berbasis herbarium kering dan media gambar terhadap motivasi belajar siswa.



## BAB II KAJIAN PUSTAKA

### A. *Media Mini Book*

#### 1. Pengertian *Media Mini Book*

Kata media berasal dari bahasa latin dan merupakan bentuk jamak dari kata medium yang secara harfiah berarti perantara atau merupakan pengantar. Media adalah perantara atau pengantar pesan dari pengirim ke penerima. Banyak batasan yang diberikan orang tentang media. Asosiasi Teknologi dan Komunikasi Pendidikan (*Association of Education and Communication Technologi/ AECT*) di Amerika, membatasi media sebagai segala bentuk dan saluran yang digunakan orang untuk menyalurkan pesan/informasi. Media adalah berbagai jenis komponen dalam lingkungan siswa yang dapat merangsangnya untuk belajar.<sup>1</sup>

Seringkali kata media pendidikan digunakan secara bergantian dengan istilah alat bantu atau media komunikasi bahwa hubungan komunikasi akan berjalan lancar dengan hasil yang maksimal apabila menggunakan alat bantu yang disebut media komunikasi. Sementara itu, Gagne dan Briggs secara implisit mengatakan bahwa media pembelajaran meliputi alat yang secara fisik digunakan untuk menyampaikan isi materi pengajaran, yang terdiri dari antara lain buku, tape recorder, kaset, video camera, video recorder, film, slide (gambar bingkai), foto, gambar, grafik, televisi, dan komputer. Dengan kata lain, media adalah komponen sumber belajar atau wahana

---

<sup>1</sup>Arief S. Sadiman dkk, *Media Pendidikan* (Jakarta: Rajawali Pers, 2009), h. 6

fisik yang mengandung materi instruksional yang dapat merangsang siswa untuk belajar. Di lain pihak, National Education Association memberikan definisi media sebagai bentuk-bentuk komunikasi baik tercetak maupun audio-visual dan peralatannya; dengan demikian media dapat dimanipulasi, dilihat, didengar atau dibaca.<sup>2</sup>

Jenis media yang dimanfaatkan dalam proses pembelajaran cukup beragam, mulai dari media yang sederhana sampai pada media yang cukup rumit dan canggih. Salah satu media sederhana yang digunakan dalam pembelajaran diantaranya *Mini book*. *Mini book* merupakan buku kecil yang terdiri dari beberapa fakta menarik untuk topik tertentu<sup>3</sup>.

Untuk mempermudah mempelajari jenis media, karakter, dan kemampuannya, dilakukan pengklasifikasian atau penggolongan. Salah satu klasifikasi yang dapat menjadi acuan dalam pemanfaatan media adalah klasifikasi yang dikemukakan oleh Edgar Dale yang dikenal dengan kerucut pengalaman (*Cone Experience*). Kerucut pengalaman Dale mengklasifikasikan media berdasarkan pengalaman belajar yang akan diperoleh oleh peserta didik, mulai dari pengalaman belajar langsung, pengalaman belajar yang dapat dicapai melalui gambar, dan pengalaman belajar yang bersifat abstrak. Kerucut pengalaman Dale, menunjukkan bahwa informasi yang diperoleh melalui pengalaman langsung yang berada pada dasar kerucut mampu menyajikan pengalaman belajar secara lebih konkret. Semakin

---

<sup>2</sup>Azhar Arsyad, *Media Pembelajaran* (Jakarta: Rajawali Pers, 2010), h. 4-5

<sup>3</sup>Buku sumber untuk dosen LPTK, *Pembelajaran Literasi di Sekolah Dasar/Madrasah Ibtidaiyah*(2015), h. 121

menuju ke puncak kerucut, penggunaan media semakin memberikan pengalaman belajar yang bersifat abstrak.<sup>4</sup>

Dalam memilih media untuk kepentingan pembelajaran sebaiknya memperhatikan kriteria-kriteria antara lain: (a) ketepatannya dengan tujuan pelajaran; artinya media pembelajaran dipilih atas dasar tujuan-tujuan instruksional yang telah ditetapkan. tujuan-tujuan instruksional yang berisikan unsur pemahaman, aplikasi, analisis, sintesis lebih memungkinkan digunakannya media pembelajaran. (b) dukungan terhadap isi bahan ajar; artinya bahan ajar yang sifatnya fakta, prinsip, konsep dan generalisasi sangat memerlukan bantuan media agar lebih mudah dipahami siswa. (c) kemudahan memperoleh media; artinya media yang diperlukan mudah diperoleh, setidak-tidaknya mudah dibuat oleh guru pada waktu mengajar.<sup>5</sup>

Penggunaan media atau alat-alat modern di dalam pembelajaran bukan berarti mengganti cara mengajar yang baik, melainkan untuk melengkapi dan membantu para guru dalam menyampaikan materi atau informasi kepada siswa. dengan menggunakan media diharapkan terjadinya komunikasi yang komunikatif, siswa mudah memahami maksud dari materi yang disampaikan guru di depan kelas, kemudian juga sebaliknya guru mudah mentransfer ilmu pengetahuan kepada siswa, melalui media guru dapat membuat contoh-contoh, interpretasi-interpretasi sehingga siswa mendapat kesamaan arti sesama mereka.<sup>6</sup>

---

<sup>4</sup> Hamzah, *Profesi Kependidikan* (Jakarta: Bumi Aksara, 2008), h. 114-115

<sup>5</sup> Nana Sudjana, *Media Pengajaran*, (Bandung: Sinar Baru Algesindo, 2010), h. 34

<sup>6</sup> H. Martinis Yamin, *Kiat Membelajarkan Siswa*, (Jakarta: Gaung Persada Press, 2007), h.

Media *mini book* adalah sumber belajar yang merupakan media sederhana yang berbentuk buku kecil yang terdiri dari beberapa fakta menarik untuk topik tertentu yang dapat merangsang siswa untuk belajar.

## 2. Cara Pembuatan Media *Mini Book*

Apabila siswa akan menggunakan gambar yang disediakan, bahan-bahan yang dibutuhkan untuk pembuatan *mini book* adalah sebagai berikut:

- a. Kertas putih dilipat menjadi 4 bagian dan membentuk *mini book* dengan ukuran 15 x 11 cm atau kertas putih dilipat menjadi dua bagian.
- b. Gambar dari majalah yang telah digunting
- c. Lem
- d. Gunting
- e. Pensil warna

Langkah pembuatan:

- a. Siswa diajak memilih gambar yang telah tersedia dan tempel tiap gambar dalam 1 halaman *mini book*
- b. Siswa diajak untuk memberi nama tiap gambar<sup>7</sup>

*Mini book* didesain dengan menggunakan kertas putih yang dilipat menjadi dua bagian atau empat bagian, dan ditempelkan gambar kemudian diberi nama pada tiap gambar.

---

<sup>7</sup> Buku sumber untuk dosen LPTK, *Pembelajaran Literasi di Sekolah Dasar/Madrasah Ibtidaiyah*(2015), h. 121

### 3. Manfaat Media Mini Book

Terkait dengan inovasi di bidang media pengajaran, mutu guru akan dapat ditentukan dari seberapa kreatif ia dalam pengembangan dan inovasi media pengajaran. Hal ini akan sangat membantu tugasnya sebagai pendidik profesional. Sebagai seorang pendidik yang profesional, peran dan fungsi media sangat penting artinya untuk diterapkan dan pembelajaran.

Beberapa peranan media dalam pembelajaran, diantaranya sebagai berikut:

- a. Memperjelas penyajian pesan dan informasi sehingga dapat memperlancar dan meningkatkan proses dan hasil belajar.
- b. Meningkatkan dan mengarahkan perhatian anak sehingga dapat menimbulkan motivasi belajar, interaksi yang lebih langsung antara siswa dan lingkungannya, dan kemungkinan siswa untuk belajar sendiri-sendiri sesuai dengan kemampuan dan minatnya.
- c. Mengatasi keterbatasan indera, ruang, dan waktu;
  - 1) Objek atau benda yang terlalu besar untuk ditampilkan langsung di ruang kelas dapat diganti dengan gambar, foto, slide, realita, film, radio, atau model.
  - 2) Objek atau benda yang terlalu kecil yang tidak tampak oleh indera dapat disajikan dengan bantuan mikroskop, film, slide, atau gambar.
  - 3) Kejadian langka yang terjadi di masa lalu atau terjadi sekali dalam puluhan tahun dapat ditampilkan melalui rekaman video, film, foto, slide disamping secara verbal.

- 4) Objek atau proses yang amat rumit seperti peredaran darah dapat ditampilkan secara konkret melalui film, gambar, slide, atau simulasi komputer.
  - 5) Kejadian atau percobaan yang dapat membahayakan dapat disimulasikan dengan media seperti komputer, film, dan video.
  - 6) Peristiwa alam seperti terjadinya letusan gunung berapi atau proses yang dalam kenyataan memakan waktu lama seperti proses kepompong menjadi kupu-kupu dapat disajikan dengan teknik-teknik rekaman seperti time-lapse untuk film, video, slide, atau simulasi komputer.
- d. Memberikan kesamaan pengalaman kepada siswa tentang peristiwa-peristiwa di lingkungan mereka, serta memungkinkan terjadinya interaksi langsung dengan guru, masyarakat, dan lingkungannya misalnya melalui karyawisata, kunjungan-kunjungan ke museum atau kebun binatang.<sup>8</sup>

Manfaat media *mini book* dalam pembelajaran diantaranya memperjelas penyajian pesan dan informasi, meningkatkan dan mengarahkan perhatian anak sehingga dapat menimbulkan motivasi belajar, mengatasi keterbatasan indera, mengatasi keterbatasan ruang, mengatasi keterbatasan waktu dan memberikan kesamaan pengalaman kepada siswa tentang peristiwa-peristiwa di lingkungan mereka.

---

<sup>8</sup> Azhar Arsyad, *Media Pembelajaran* (Jakarta: Rajawali Pers, 2010), h. 26-27

## **B. Media Gambar**

### 1. Pengertian Media Gambar

Kehadiran media mempunyai arti yang cukup penting. Karena dalam kegiatan tersebut ketidakjelasan bahan yang disampaikan dapat dibantu dengan menghadirkan media sebagai perantara. Media merupakan alat saluran komunikasi. Media berasal dari bahasa latin dan merupakan bentuk jamak dari kata *medium* yang secara harfiah berarti perantara yaitu perantara sumber pesan dengan penerima pesan<sup>9</sup>.

Gambar ini merupakan alat visual yang efektif karena dapat divisualisasikan sesuatu yang akan dijelaskan dengan lebih konkrit dan realistis. Informasi yang disampaikan dapat dimengerti dengan mudah karena hasil yang diragakan lebih mendekati kenyataan melalui foto yang diperlihatkan kepada anak-anak, dan hasil yang diterima oleh anak-anak akan sama<sup>10</sup>.

Media gambar adalah media yang paling umum dipakai. Hal ini dikarenakan siswa lebih menyukai gambar daripada tulisan, apalagi jika gambar dibuat dan disajikan sesuai dengan persyaratan yang baik, sudah tentu akan menambah semangat siswa dalam mengikuti proses pembelajaran. Dalam menggunakan media hendaknya guru memperhatikan sejumlah prinsip tertentu agar penggunaan media tersebut dapat mencapai hasil yang baik. Adapun prinsip-prinsipnya antara lain adalah: (a) menentukan jenis media dengan tepat. (b) menetapkan atau memperhitungkan subjek

---

<sup>9</sup> Rudi Susilana, *Media Pembelajaran*, (Bandung: Wacana Prim, 2009) h. 6.

<sup>10</sup> Asnawir dan Basyiruddin Usman, h. 47

dengan tepat. (c) menyajikan media dengan tepat. (d) menempatkan atau memperlihatkan media pada waktu, tempat dan situasi yang tepat.<sup>11</sup>

## 2. Manfaat Penggunaan Media gambar

Pada dasarnya, manfaat yang diperoleh dari penggunaan gambar sebagai media sama dengan penggunaan media pembelajaran pada umumnya, hal ini mengacu pada suatu pengertian bahwa gambar merupakan media pembelajaran sehingga manfaat yang diperolehnya sama. Penggunaan media pembelajaran secara umum termasuk pada penggunaan media gambar dengan baik dapat berguna untuk: (a) memperjelas penyajian pesan agar tidak terlalu bersifat verbalistik. (b) mengatasi keterbatasan ruang, waktu dan daya indra. (c) penggunaan media yang bervariasi dan tepat dapat mengatasi sikap pasif dari siswa. (d) dengan penggunaan media guru dapat menyampaikan materi dengan persamaan pengalaman dan persepsi untuk setiap siswa.<sup>12</sup>

## 3. Penggunaan Media Gambar

Sebelum menggunakan media gambar dalam proses pembelajaran, seorang guru harus memperhatikan langkah-langkah menggunakannya, agar pembelajaran dengan menggunakan media dapat berjalan dengan baik.

---

<sup>11</sup> Nana Sudjana, *Proses Belajar Mengajar*, (Bandung:PT Remaja Roesdakarya, 1991), h. 104

<sup>12</sup> Arif S. Sadiman, dkk, *Media Pendidikan ( Pengertian, Pengembangan, dan pemanfaatannya )*, (Jakarta: Pustekom Dikbud dan PT. RajaGrafindo Persada, 2002) h. 29 – 30.

Menurut Syaiful Bahri yang harus di perhatikan oleh seorang guru dalam menggunakan media gambar diantaranya adalah:

- a. Objektivitas, unsur objektivitas dalam memilih media pengajaran harus dihindarkan. Artinya guru tidak boleh memilih media atas dasar kesenangan pribadi, media pengajaran menunjukkan keaktifan dan efisiensi yang tinggi maka guru jangan merasa bosan menggunakannya.
- b. Program pengajaran, program pengajaran yang akan disampaikan kepada anak didik harus sesuai dengan kurikulum yang berlaku baik isinya atau strukturnya
- c. Kualitas teknis
- d. Situasi dan kondisi
- e. Keaktifan dan efisiensi penggunaan media. Keaktifan berkenaan dengan hasil belajar yang dicapai, sedangkan efisiensi berkenaan dengan proses pencapaian hasil belajar.<sup>13</sup>

Berdasarkan Uraian diatas, dapat disimpulkan bahwa dalam menggunakan media gambar ada beberapa hal yang harus diperhatikan diantaranya Objektivitas, program pengajaran, kualitas teknis, situasi dan kondisi, dan keaktifan dan efisiensi penggunaan media.

---

<sup>13</sup> Syaiful Bahri, *Strategi Belajar Mengajar*, (Jakarta: Rineka Cipta, 2013) hal 128-130.

### C. *Motivasi Belajar Siswa*

#### 1. Pengertian Motivasi Belajar

Berbicara motivasi tidak terlepas dari kata motif. Secara morfologi, kamus besar Bahasa Indonesia memberikan pengertian motif dan motivasi sebagai berikut: motif adalah benda yang artinya pendorong, sedangkan motivasi adalah kata kerja artinya mendorong. Untuk lebih jelasnya akan dikemukakan pengertian motif motivasi yang dikemukakan oleh para ahli.

Pengertian motif dan motivasi sebagai berikut: motif merupakan suatu tenaga yang mendorong atau menggerakkan individu untuk bertindak mencapai tujuan dan motivasi merupakan suatu kondisi yang tercipta atau diciptakan sehingga membangkitkan atau memperbesar motif pada seseorang.

Motif adalah daya upaya yang mendorong seseorang untuk melakukan sesuatu. Motif dapat dikatakan sebagai daya penggerak dari dalam diri dan didalam subyek untuk melakukan aktifitas-aktifitas tertentu demi mencapai suatu tujuan. Motif juga dapat diartikan sebagai suatu kondisi intem(kesiapsiagaan). Sedangkan motivasi diartikan sebagai serangkaian usaha untuk menyediakan kondisi-kondisi tertentu, sehingga seseorang mau dan ingin melakukan sesuatu<sup>14</sup>.

Dari beberapa defenisi diatas, maka dapat disimpulkan bahwa motif dapat sebagai daya upaya yang mendorong seseorang untuk melakukn sesuatu sedangkan motivasi adalah dorongan atau kekuatan dalam diri individu untuk melakukan sesuatu dalam mencapai suatu tujuan tertentu.

---

<sup>14</sup> Sardiman, *Interaksi Dan Motivasi Belajar Mengajar*, (Jakarta : Rajawali Pers, 2007) hal. 73

Pengertian motivasi secara umum telah banyak dikemukakan oleh para ahli. Motivasi adalah proses yang memberi semangat, arah, dan kegigihan<sup>15</sup>. Motivasi juga merupakan daya penggerak yang ada didalam diri seseorang untuk melakukan aktivitas-aktivitas tertentu demi tercapainya suatu tujuan. Selain itu, motivasi juga merupakan suatu usaha yang disadari untuk mempengaruhi tingkah laku seseorang agar dapat tergerak hatinya untuk bertindak melakukan sesuatu sehingga mencapai hasil atau tujuan tertentu<sup>16</sup> serta merupakan dorongan yang timbul oleh adanya rangsangan dari dalam maupun dari luar sehingga seseorang berkeinginan untuk mengadakan perubahan tingkah laku/aktivitas tertentu lebih baik dari keadaan sebelumnya<sup>17</sup> dan merupakan keadaan dalam diri individu yang mendorong untuk melakukan aktivitas-aktivitas tertentu guna mencapai tujuan<sup>18</sup>.

Dari kelima pengertian motivasi di atas terdapat kesamaan bahwa motivasi muncul karena adanya keinginan untuk mencapai sesuatu tujuan. Individu yang mempunyai harapan pasti akan melakukan sesuatu untuk mencapai hal yang diinginkan. Sesuai dengan konteks motivasi belajar, dicontohkan seorang siswa yang ingin mendapatkan nilai bagus agar mendapat pujian dari orang tua pasti akan berusaha mendapat nilai bagus dan bertindak suatu hal yang akan mendapatkan pujian dari orang tuanya. Keinginan mendapat pujian dari orangtua itulah yang mendorong siswa memperoleh nilai baik.

---

<sup>15</sup> Santrock, *Psikologi Pendidikan Edisi Kedua*. (Jakarta : Prenada Media Group, 2008) h. 510

<sup>16</sup> Purwanto, *Psikologi Pendidikan*. (Bandung : Remaja Rosdakarya, 2007) h. 71

<sup>17</sup> Hamzah Uno B, *Teori Motivasi dan Pengukurannya* (Jakarta: Bumi Aksara,2012) h. 9

<sup>18</sup> Suryabrata, *Psikologi Pendidikan*. (Jakarta: PT. Raja Grafindo Persada, 2012) h. 70

Pengertian motivasi belajar adalah keseluruhan daya penggerak didalam diri siswa untuk menimbulkan kegiatan belajar dan memberikan arah pada kegiatan belajar itu, maka tujuan yang dikehendaki siswa tercapai<sup>19</sup>

Motivasi belajar adalah keseluruhan daya penggerak didalam diri siswa yang menimbulkan kegiatan belajar, yang menjamin kelangsungan dari kegiatan belajar dan memberi arah pada kegiatan belajar, sehingga tujuan yang dikehendaki oleh subjek belajar itu dapat tercapai<sup>20</sup>.

Berdasarkan pendapat-pendapat yang dikemukakan, maka dapat disimpulkan bahwa motivasi belajar adalah dorongan atau kekuatan dalam diri siswa yang menimbulkan kegiatan serta arah belajar untuk mencapai tujuan yang dikehendaki siswa.

## 2. Aspek-Aspek Motivasi Belajar

Motivasi belajar siswa dapat dilihat melalui sikap yang ditunjukkan siswa pada saat pelaksanaan kegiatan belajar mengajar. Motivasi belajar siswa dapat dilihat dalam hal (1) minat dan perhatian siswa terhadap pelajaran; (2)semangat siswa untuk melaksanakan tugas tugas belajarnya; (3)tanggung jawab siswa untuk melaksanakan tugas-tugas belajarnya; (4)rasa senang dalam mengerjakan tugas dari guru; (5)reaksi yang ditunjukkan siswa terhadap stimulus yang diberikanguru<sup>21</sup>.

Menurut Sudjana aspek-aspek motivasi belajar siswa antara lain:

<sup>19</sup> W.S Winkel, *Bimbingan Di Institusi Pendidikan*. (Jakarta : Grafindo, 2009) h. 73

<sup>20</sup>Sardiman, *Interaksi dan Motivasi Belajar Mengajar*. (Jakarta: Rajawali Grafindo Persada, 2007) h. 75

<sup>21</sup> Sudjana, *Penilaian Hasil Proses Belajar Mengajar*. (Bandung: Remaja Rosdakarya, 1994) h. 61

a. Minat dan perhatian siswa terhadap pelajaran

Minat adalah kecenderungan yang tetap untuk memperhatikan dan mengenang beberapa kegiatan. Kegiatan yang diminati seseorang, diperhatikan terus menerus yang disertai rasa senang<sup>22</sup> dan minat mempengaruhi proses dan hasil belajar anak didik. Berdasarkan pendapat di atas dapat disimpulkan bahwa minat merupakan rasa suka yang dimiliki seseorang terhadap suatu objek sehingga rasa suka tersebut menimbulkan suatu aktivitas yang positif tanpa ada yang menyuruh. Kegiatan belajar mengajar akan semakin efektif jika siswa mempunyai minat dan perhatian terhadap pelajaran. Siswa yang mempunyai minat terhadap pelajaran akan terlibat aktif dalam kegiatan belajar mengajar.

b. Semangat siswa untuk melaksanakan tugas-tugas belajarnya

Setiap siswa diharapkan mempunyai semangat belajar yang tinggi baik di rumah maupun di sekolah karena semangat belajar siswa memegang peranan penting dalam belajar. Salah satu fungsi motivasi adalah untuk memberi semangat dan mengaktifkan peserta didik supaya tetap berminat belajar. Siswa yang memiliki semangat belajar yang tinggi ditunjukkan dalam berbagai aktivitas yang positif<sup>23</sup>. Siswa yang memiliki semangat belajar yang tinggi akan aktif bertanya kepada guru atau siswa lain apabila tidak memahami persoalan yang dihadapinya<sup>24</sup>. Ketika guru menyampaikan materi pelajaran, siswa terkadang belum dapat langsung memahami

---

<sup>22</sup> Slameto, *Belajar dan Faktor-faktor yang Mempengaruhinya*. (Jakarta: Rineka Cipta, 1995) h. 57

<sup>23</sup> Rohani dan Ahmadi, *Pengelolaan Pengajaran*. (Jakarta: Rineka Cipta, 1995), h. 11

<sup>24</sup> Dimiyati dan Moedjiono, *Belajar dan Pembelajaran*. (Jakarta: Rineka Cipta, 2002), h. 51

apa yang disampaikan guru. Demikian pula apabila guru memberikan suatu tugas kepada siswa dan siswa kurang paham tentang tugasnya. Siswa yang memiliki semangat belajar tinggi akan langsung bertanya kepada guru atau temannya yang lebih mengerti tentang materi pelajaran yang telah dijelaskan oleh guru. Hal ini juga berlaku apabila siswa merasa belum paham mengenai tugas yang diberikan oleh guru. Bila siswa yang memiliki semangat belajar tinggi, biasanya selama mengerjakan tugas-tugas, ia akan langsung bertanya kepada guru atau kawannya tentang tugas tersebut.

c. Tanggung jawab siswa untuk melaksanakan tugas-tugas belajarnya

Tanggung jawab siswa untuk mengerjakan tugas-tugas belajarnya juga penting dalam kegiatan belajar mengajar, sebab tanpa adanya tanggung jawab maka tujuan belajar tidak akan tercapai dengan optimal. Dalam proses belajar mengajar guru berfungsi sebagai pembimbing dan pengarah siswa untuk belajar. Salah satu cara yang dapat dilakukan oleh guru untuk mengembangkan tanggung jawab adalah dengan memberikan tugas-tugas kepada siswa. Tugas yang diberikan guru merupakan salah satu cara untuk menilai proses belajar siswa. Munculnya tanggung jawab karena ada kemauan untuk mencapai tujuan belajar. Kemauan merupakan tindakan mencapai tujuan belajar<sup>25</sup>. Siswa dikatakan memiliki tanggung jawab dalam mengerjakan tugas-tugas belajarnya bila mendapat tugas untuk mengerjakan soal-soal dari guru, siswa tersebut mengerjakan sendiri tugasnya tanpa mencontoh pekerjaan kawannya.

d. Rasa senang dalam mengerjakan tugas dari guru bagi siswa

---

<sup>25</sup> Dimiyati dan Moedjiono, *Belajar dan Pembelajaran*. (Jakarta: Rineka Cipta, 2002), h. 9

Tugas dari guru terkadang merupakan suatu hal yang tidak menyenangkan. Hal tersebut bisa disebabkan karena tugas tersebut terlalu banyak atau sulit bagi siswa, sehingga siswa merasa enggan mengerjakannya. Salah satu upaya guru untuk membangkitkan motivasi siswa dalam mengerjakan tugas yang diberikan, guru harus membuat soal sesuai dengan kemampuan siswa dan tugas tersebut menarik atau merupakan suatu hal yang baru bagi siswa sehingga timbul perasaan senang pada diri siswa untuk mengerjakan tugas yang diberikan oleh guru. Rasa senang siswa terhadap tugas yang diberikan oleh guru dapat diwujudkan melalui partisipasi dalam mengerjakan tugas tersebut. Apabila guru membentuk siswa dalam suatu kelompok belajar siswa langsung bergabung dalam kelompok belajarnya dan bersama-sama mengerjakan tugas dari guru. Dalam kelompok belajar tersebut siswa tidak menggantungkan diri pada orang lain<sup>26</sup>.

e. Reaksi yang ditunjukkan siswa terhadap stimulus yang diberikan guru

Proses interaksi antara guru dengan siswa dalam proses belajar mengajar dapat terjadi karena guru memberikan stimulus pada siswa dan siswa memberikan reaksi terhadap stimulus yang diberikan oleh guru. Salah satu cara untuk menumbuhkan motivasi adalah memberikan stimulus baru, misalnya melalui pertanyaan-pertanyaan kepada peserta didik<sup>27</sup>. Reaksi siswa terhadap stimulus yang diberikan oleh guru dapat dilihat bila guru bertanya kepada siswa kemudian siswa

---

<sup>26</sup> Dimiyati dan Moedjiono, *Belajar dan Pembelajaran*, h. 28

<sup>27</sup> Rohani dan Ahmadi, *Pengelolaan Pengajaran*. (Jakarta: Rineka Cipta, 1995), h. 11

memberikan respon balik dengan menjawab pertanyaan dari guru, dan bertanya kepada guru apabila ada suatu hal yang belum dimengerti.

Motivasi belajar dalam diri seseorang dapat didorong oleh beberapa aspek diantaranya keadaan yang mendorong tingkah laku yaitu perilaku belajar akibat dorongan dan kebutuhan dalam belajar. Tingkah laku yang di dorong oleh keadaan yaitu adanya penghargaan dalam belajar atau adanya kegiatan dan kondisi yang menarik dalam belajar sehingga mendorong untuk belajar. Tujuan dari tingkah laku yaitu perilaku belajar karena adanya harapan atau cita-cita di masa depan.

### 3. Faktor-Faktor Yang Mempengaruhi Motivasi Belajar

Seperti dijelaskan sebelumnya, terdapat faktor-faktor yang mempengaruhi motivasi belajar. Faktor-faktor tersebut secara umum adalah faktor intrinsik dan faktor ekstrinsik. Faktor tersebut dapat menguatkan atau juga melemahkan motivasi belajar siswa. Faktor-faktor yang menguatkan merupakan faktor yang mendukung untuk meningkatkan prestasi belajar. Sedangkan faktor yang melemahkan merupakan faktor yang menyebabkan siswa menjadi malas belajar. Faktor yang melemahkan juga berasal dari intrinsik maupun ekstrinsik. Rendahnya motivasi belajar menjadi salah satu penyebab siswa mengalami kesulitan belajar. Peserta didik yang bermotivasi rendah, misalnya, akan mengalami kesulitan di dalam persiapan belajar dan dalam proses belajar". Pada beberapa ahli mengungkapkan bahwa faktor yang mempengaruhi rendahnya motivasi belajar adalah faktor intern dari siswa tersebut<sup>28</sup>.

---

<sup>28</sup> Rifa'i dan Tri Anni, *Psikologi Pendidikan*. (Semarang: Unnes Press, 2009) h. 97

Motivasi diyakini mempertahankan perubahan perilaku dari waktu ke waktu. Beberapa penelitian siswa dan siswa dari sekolah dasar awal ke perguruan tinggi dan university telah mendukung hipotesis bahwa perubahan dalam motivasi akan memprediksi perubahan positif dalam : (1) keterlibatan di kelas, *skill*, dan kinerja dipendidikan jasmani; (2) tingkat pembelajaran konseptual dan memori yang lebih baik dari bahan belajar; dan (3) peningkatan akademik<sup>29</sup>.

Hal-hal yang mempengaruhi motivasi belajar siswa tersebut muncul dari dalam dan dari luar diri siswa yang telah dijelaskan pada sub-bab sebelumnya. Baik pengaruh dari diri siswa sendiri seperti kondisi fisik yang sedang tidak sehat, kondisi mental dan inteligensi siswa yang di bawah rata-rata, sikap dan keinginan siswa dalam mengikuti pembelajaran dilingkungan sekitarnya.

Menurut Djamarah, faktor internal yang mempengaruhi rendahnya motivasi belajar yaitu sebagai berikut:<sup>30</sup>

a. Kesehatan fisik dan mental.

Keadaan siswa yang sakit menyebabkan siswa tidak dapat menyerap pelajaran dengan baik, sehingga siswa malas untuk mengikuti pembelajaran. Upaya pemenuhan gizi juga menjadi pengaruh siswa mempunyai kondisi fisik yang sehat atau kurang optimal. Kesehatan mental siswa yang dimaksud adalah kondisi emosi

---

<sup>29</sup>Ting Li, Richard Lynch, *The Relationship Between Motivation for Learning and Academic Achievement among Basic and Advanced Level Students Studying Chinese as A Foreign Language in Years 3 to 6 at Ascot International School in Bangkok, Thailand*, <http://www.assumptionjournal.au.edu>. Diakses tanggal 28 agustus 2016.

<sup>30</sup>Djamarah. *Psikologi Belajar*. (Jakarta: Rineka Cipta, 2008) h. 237-238

siswa. Siswa yang belum mampu mengatur emosinya maka akan sulit menyerap pelajaran dengan baik. Faktor emosional yang kurang stabil misalnya mudah tersinggung, pemurung, pemaarah, selalu bingung dalam menghadapi masalah, selalu sedih tanpa alasan yang jelas, dan sebagainya. Keadaan kesehatan fisik yang dimaksud adalah misalnya cacat tubuh yang ringan, seperti kurang pendengaran, kurang penglihatan, gangguan psikomotor, dan kondisi pemenuhan gizi seperti mudah sakit kepala, sakit perut, sakit mata, sakit gigi, sakit flu atau mudah capek dan mengantuk.

b. Bakat.

Bakat merupakan keahlian yang dibawa sejak lahir. Siswa yang tidak memiliki bakat akan sulit untuk mempelajari suatu keahlian yang bukan sesuai dengan bakatnya. Bagi siswa yang mempunyai bakat tertentu namun tidak mempunyai motivasi untuk mengembangkannya maka bakat tersebut menjadi sia-sia. Bakat dipengaruhi oleh dua faktor, yaitu faktor dari diri sendiri anak dan faktor dari lingkungan anak. Jika anak kurang berminat untuk mengembangkan bakat yang dimiliki maka bakatnya akan menjadi sia-sia, dan sedangkan apabila lingkungan anak kurang mendukung untuk mengembangkan bakat maka akan mengalami kendala yang serius pada perkembangannya.

c. Minat untuk belajar.

Siswa yang tidak mempunyai minat pada suatu mata pelajaran cenderung untuk tidak memiliki motivasi untuk belajar. Rendahnya minat untuk belajar menjadikan siswa malas mengikuti kegiatan pembelajaran. Walaupun kondisi fisik

dan lingkungan siswa yang mendukung untuk belajar namun apabila tidak adanya minat maka akan sia-sia. Minat mempengaruhi proses dan hasil belajar anak didik. Oleh karena itu, minat siswa yang rendah untuk belajar sangat mempengaruhi hasil akhir belajar siswa.

d. Konsentrasi

Dalam belajar diperlukan konsentrasi untuk menerima informasi yang dipelajari. Siswa yang motivasi belajarnya rendah cenderung sulit untuk memusatkan konsentrasi pada belajarnya. Begitu juga dengan siswa yang sulit memusatkan konsentrasinya maka akan enggan untuk belajar.

e. Kepercayaan diri

Siswa yang memiliki kurang rasa percaya diri tinggi dalam belajar akan kesulitan menyerap materi dan mengerjakan tugas yang diberikan guru.

f. Komitmen pada tugas (*task commitment*)

Pengikatan diri terhadap tugas, yang biasa disebut komitmen pada tugas merupakan salah satu faktor internal pada motivasi belajar. Jadi siswa yang mempunyai komitmen rendah terhadap tugasnya, maka memiliki motivasi yang kurang dalam belajar.

Menurut Santrock, faktor eksternal yang mempengaruhi rendahnya motivasi belajar yaitu sebagai berikut:

a. Kondisi keluarga.

Kondisi keluarga yang terlalu membiarkan atau acuh tak acuh sangat mempengaruhi motivasi belajar siswa, karena siswa tidak mendapat dorongan untuk

belajar dari lingkungan terdekatnya. Suasana dan keadaan keluarga yang bermacam-macam mau tidak mau turut menentukan bagaimana dan sampai di mana belajar dialami dan dicapai oleh anak-anak. Termasuk dalam keluarga ini, ada tidaknya atau tersedia tidaknya fasilitas-fasilitas yang diperlukan dalam belajar turut memegang peranan penting pula.

b. Teman sebaya.

Pengaruh teman sebaya menjadi faktor ekstrinsik yang sangat mempengaruhi motivasi belajar siswa, jika siswa bergaul dengan siswa yang memiliki minat belajar yang tinggi maka siswa tersebut akan mengikuti teman-temannya. Namun jika siswa bergaul dengan teman yang kurang mendukung minat belajar, maka akan menyebabkan siswa enggan untuk belajar. Teman sebaya dapat memengaruhi motivasi anak melalui perbandingan sosial, kompetensi dan motivasi sosial, belajar bersama, dan pengaruh kelompok teman sebaya<sup>31</sup>.

c. Lingkungan tempat tinggal.

Merupakan kondisi sosial masyarakat di lingkungan tempat tinggal siswa. Jika siswa tinggal di lingkungan yang tidak mendukungnya untuk belajar, maka kecil kemungkinan siswa memiliki motivasi belajar yang tinggi. Siswa yang hidup dalam komunitas masyarakat yang heterogen yang sering terjadi kegaduhan, kebisingan, keributan, pertengkaran, kemalingan, perkelahian, dan sebagainya sudah menjadi bagian yang tak terpisahkan dari kehidupan masyarakat yang heterogen.

---

<sup>31</sup> Santrock, *Psikologi Pendidikan Edisi Kedua*. (Jakarta : Prenada Media Group, 2008) h. 533

#### d. Lingkungan sekolah.

Lingkungan sekolah termasuk keadaan sekolah, kepala sekolah, guru dan staf pengajar lainnya yang memfasilitasi siswa untuk belajar dengan baik di sekolah. Jika lingkungan sekolah tidak kondusif untuk melakukan kegiatan belajar mengajar maka motivasi belajar siswa akan semakin memudar. Suasana sekolah yang kurang menyenangkan misalnya suasana bising, karena letak sekolah berdekatan dengan jalan raya, tempat lalu lintas hilir mudik, berdekatan dengan rumah penduduk, dekat pasar, bengkel, pabrik, dan lain-lain sehingga anak sulit berkonsentrasi belajar.

Motivasi belajar pada siswa dapat menjadi lemah, lemahnya motivasi atau tidak adanya motivasi belajar disebabkan oleh beberapa faktor yaitu aspek internal yang meliputi kondisi kesehatan, fisik dan mental, bakat, minat untuk belajar, kepercayaan diri, konsentrasi, task commitment dan aspek eksternal meliputi kondisi sekolah, teman sebaya, lingkungan masyarakat, dan kondisi keluarga.

#### D. *Herbarium Kering* UNIVERSITAS ISLAM NEGERI

##### 1. Pengertian Herbarium Kering

Herbarium mempunyai dua pengertian, pertama diartikan sebagai tempat penyimpanan spesimen tumbuhan, baik yang kering maupun basah. Selain tempat penyimpanan juga digunakan untuk studi mengenai tumbuhan terutama untuk tatanama dan klasifikasi. Herbarium sangat erat kaitannya dengan kebun botani, institusi riset, ataupun pendidikan. Menurut *Index Herbariorum*, edisi 8 tahun 1990 tercatat sekitar 272.800.926 spesimen telah tersimpan di 2639 herbarium yang tersebar di 147 negara. Pengertian kedua dari herbarium adalah spesimen (koleksi

tumbuhan), baik koleksi basah maupun kering. Spesimen kering pada umumnya telah dipres dan dikeringkan, serta ditempelkan pada kertas (kertas *mounting*), diberi label berisi keterangan yang penting dan sulit dikenali secara langsung dari specimen kering tersebut, diawetkan serta disimpan dengan baik ditempat penyimpanan yang telah disediakan. Spesimen basah yaitu koleksi yang diawetkan dengan menggunakan larutan tertentu, seperti FAA atau alkohol<sup>32</sup>.

Herbarium kering adalah specimen atau koleksi tumbuhan yang telah dipres dan dikeringkan serta ditempel pada kertas *mounting*, diberi label berisi keterangan yang penting dan sulit dikenali secara langsung dari specimen kering tersebut.

## 2. Fungsi Herbarium Kering

Menurut Murni fungsi herbarium secara umum sebagai berikut:

- a. Sebagai bahan dasar untuk studi flora dan vegetasi karena pada label herbarium memuat data yang dibutuhkan untuk tujuan tersebut.
- b. Sebagai bukti nyata bahwa tumbuhan tersebut pernah ada pada lokasi atau tempat dilakukan koleksi tumbuhan dimaksud.
- c. Sebagai sarana yang penting dalam identifikasi tumbuhan.
- d. Sebagai penyimpan bahan acuan
- e. Sebagai wasit nama yang benar

---

<sup>32</sup>Pinta murni, *Lokakarya Pembuatan Herbarium Untuk Pengembangan Media Pembelajaran Biologi Di MAN Cendikia Muaro Jambi*, <http://online-journal.unja.ac.id>, diakses tanggal 8 juli 2016.

f. Sebagai bank data<sup>33</sup>

Sedangkan menurut Ramadhanil, herbarium berfungsi sebagai:

a. Pusat referensi

Merupakan sumber utama untuk identifikasi tumbuhan bagi para ahli taksonomi, ekologi, petugas yang menangani jenis tumbuhan langka, pecinta alam, para petugas yang bergerak dalam konservasi alam.

b. Lembaga dokumentasi

Merupakan koleksi yang mempunyai nilai sejarah, seperti tipe dari taksa baru, contoh penemuan baru, tumbuhan yang mempunyai nilai ekonomi dan lain lain.

c. Pusat penyimpanan data

Ahli kimia memanfaatkannya untuk mempelajari alkaloid, ahli farmasi menggunakan untuk mencari bahan ramuan untuk obat kanker, dan sebagainya<sup>34</sup>

Herbarium berfungsi sebagai sarana yang penting dalam identifikasi tumbuhan, sebagai pusat referensi, lembaga dokumentasi, sebagai pusat penyimpanan data yang kemudian dijadikan sebagai bahan dasar untuk studi flora dan vegetasi.

3. Metode Pembuatan Herbarium Kering

Untuk proses pembuatan spesimen herbarium kering biasanya dilakukan dengan tahapan sebagai berikut:

a. Pengapitan dan pengeringan

---

<sup>33</sup>Pinta murni, *Lokakarya Pembuatan Herbarium Untuk Pengembangan Media Pembelajaran Biologi Di MAN Cendikia Muaro Jambi*, <http://online-journal.unja.ac.id>, diakses tanggal 8 juli 2016.

<sup>34</sup>Ramadhanil. 2003. *Herbarium Celebense (CEB) dan Peranannya dalam Menunjang Penelitian Taksonomi Tumbuhan di Sulawesi*. <http://unsjournals.com>. diakses pada tanggal 23 Agustus 2016.

Sebelum dimasukkan ketempat pengeringan, spesimen disemprot dengan alkohol, satu persatu diletakkan dalam lipatan kertas koran dengan mengatur posisinya sedemikian rupa hingga posisinya rapi. Spesimen kemudian disusun dalam apitan kertas kardus atau tripleks yang berukuran 32 x 42 cm dengan susunan kardus-spesimen-kardus-spesimen dan seterusnya sampai maksimal 50 spesimen. Spesimen kemudian diapit dan diikat dan selanjutnya dikeringkan dengan panas matahari atau oven<sup>35</sup>. Panas tidak boleh melebihi 80°C atau 120°F karena akan menyebabkan perubahan warna<sup>36</sup>.

b. Penempelan (*Mounting*)

Spesimen yang sudah kering dilakukan identifikasi dan klasifikasi, spesimen ditempelkan atau dijahitkan pada kertas *mounting* dengan pengaturan sedemikian rupa hingga posisinya rapi<sup>37</sup>.

Bersamaan dengan pengeplakan dilakukan pula pemasangan label identifikasi yang telah diisi. Dalam hal ini, perlu diperhatikan agar tidak terjadi salah pasang antara label identifikasi dengan nomor koleksi herbarium yang bersangkutan. Materi herbarium kering yang sudah diplak dan memiliki label identifikasi selanjutnya bisa disimpan di ruangan herbarium<sup>38</sup>

---

<sup>35</sup>Pinta murni, *Lokakarya Pembuatan Herbarium Untuk Pengembangan Media Pembelajaran Biologi Di MAN Cendikia Muaro Jambi*, <http://online-journal.unja.ac.id>, diakses tanggal 8 juli 2016.

<sup>36</sup>Fabijan, *University of Alberta, Departement of Biological Science Herbarium handbook*, <http://www.tandfonline.com>, diakses tanggal 28 agustus 2016.

<sup>37</sup>Pinta murni, *Lokakarya Pembuatan Herbarium Untuk Pengembangan Media Pembelajaran Biologi Di MAN Cendikia Muaro Jambi*, <http://online-journal.unja.ac.id>, diakses tanggal 8 juli 2016.

<sup>38</sup>Onrizal, *Teknik pembuatan herbarium*. E- USU Repository : 2005. Diakses pada tanggal 23 agustus 2016.

Pembuatan herbarium kering dilakukan dengan beberapa tahap yaitu menyediakan tumbuhan yang akan diawetkan, disemprot dengan alkohol, diletakkan dalam lipatan kertas koran dengan posisi yang rapi, diapit dengan kertas kardus, dikeringkan dan dilakukan penempelan.

### **E. *Kingdom Plantae***

*Kingdom plantae* (Tumbuhan hijau) merupakan organisme eukariota multiseluler dengan dinding sel dari bahan selulosa dan polisakarida yang lain.

*Kingdom plantae* terbagi menjadi beberapa filum sebagai berikut:

#### 1. Filum Bryophyta (Tumbuhan Lumut)

Sekitar 23000 spesies lumut dan lumut hati telah diidentifikasi. Mereka merupakan tumbuhan kecil agak sederhana yang biasanya tumbuh ditempat-tempat basah. Sebagian besar dari lumut hati mempunyai tubuh tipis seperti kulit, yang tumbuh memipih rata diatas medium panjangnya-air tenang atau tanah basah. Tubuh tumbuhan lumut sedikit rumit daripada lumut hati. Tubuhnya terdiri dari pucuk tagak dengan beberapa anak daun yang amat kecil tersusun dalam pilihan. Pada kedua tumbuhan itu tidak ditemukan jaringan berkayu untuk meujang dan dengan demikian tumbuhan itu tidak pernah tumbuh menjadi amat besar. Tidak ada system pembuluh khusus untuk pengangkutan air dan makanan keseluruh tumbuhan. Tumbuhan lumut kadang-kadang dianggap sebagai moyang tumbuhan berpembuluh. Kesederhanaan strukturnya, tiadanya jaringan pembuluh, dan pembatasan tempat-tempat yang basah

menyatakan bahwa mereka adalah bentukan intermediet diantara algae tumbuhan berpembuluh<sup>39</sup>.

Permukaannya disebelah atas sering terdapat ruang-ruang udara atau ciri-ciri lain. Dari tumbuhan ini yang mengadakan fotosintesis terutama adalah gametofitnya, yang dinamakan demikian karena menghasilkan gamet, yang merupakan keturunan bersifat haploid dan bergiliran secara teratur dengan keturunan penghasil spora (*sporofit*) untuk melengkapi daur hidupnya<sup>40</sup>.

Menurut Aryulinah, pengelompokan berbagai spesies lumut menghasilkan tiga kelas, yaitu:

a. Kelas *Hepaticopsida* (Lumut hati)

Lumut hati berbentuk lembaran, hidup menempel di atas permukaan tanah yang lembab atau terapung di atas air. Di tebing-tebing basah sering terdapat lumut ini. Contohnya adalah *Ricciocarpus* dan *Marchantia*

b. Kelas *Anthocerotopsida* (Lumut tanduk)

Lumut tanduk berhabitat di tepi sungai, danau, atau di sepanjang selokan. Seperti halnya lumut hati, lumut tanduk juga mengalami pergiliran keturunan atau metagenesis. Contohnya adalah *Anthoceros*.

---

<sup>39</sup>Gembong Tjitroseopomo, *Taksonomi Tumbuhan*. (Yogyakarta: Gadjah Mada University Press, 2005)hal. 233

<sup>40</sup>Gembong Tjitroseopomo, *Pengantar Geografi Tumbuhan dan Beberapa Ilmu Serumpun*. (Yogyakarta: Gadjah Mada University Press, 1994)hal. 61-62

c. Kelas *Bryopsida* (Lumut daun/sejati)

Lumut sejati tumbuh di tanah, tembok, dan tempat-tempat yang terbuka. Batangnya tegak, bercabang-cabang dan berdaun kecil-kecil. Adapula yang seperti beludru hijau. Contohnya adalah *Polytrichum* dan *Sphagnum*<sup>41</sup>.

2. Filum Pteridophyta (Tumbuhan Paku)

*Pteropsida* yang pertama yaitu tumbuhan paku atau paku-pakuan, juga menyumbangkan banyak spesies kepada *flora*, seperti kebanyakan tumbuhan paku iklim sedang yang hidup dimasa kini mereka itu *homospora* yang berarti hanya menghasilkan satu macam spora setiap spora itu berkembang menjadi *protalus* yang mengandung organ kelamin jantan dan organ kelamin betina<sup>42</sup>.

Menurut Aryulina, berdasarkan jenis spora yang dihasilkan dikenal 3 jenis tumbuhan paku, yaitu:

a. Paku *Homospora*

Merupakan kelompok tumbuhan paku yang hanya menghasilkan satu jenis spora saja, misalnya paku kawat (*Lycopodium clavatum*)

b. Paku *Heterospora*

Merupakan kelompok tumbuhan paku yang menghasilkan dua jenis spora yaitu: *mikrospora* (jantan) dan *makrospora* (betina), misalnya paku rane (*Selaginella wildenowii*) dan semanggi (*Marsilea crenata*).

c. Paku Peralihan

<sup>41</sup> Aryulina, *Biologi I SMA dan MA untuk Kelas X*. (Jakarta: Penerbit ESIS, 2007), h. 120

<sup>42</sup>Gembong Tjitroseopomo, *Taksonomi Tumbuhan*. (Yogyakarta: gadjah mada unversitas press, 2005), hal. 233

Merupakan kelompok tumbuhan paku yang menghasilkan spora yang bentuk dan ukurannya sama (*isospora*) tetapi memiliki fungsi berbeda yaitu sebagian jantan dan sebagian betina (*heterospora*), misalnya paku ekor kuda (*Equisetum debile*)<sup>43</sup>.



---

<sup>43</sup>Aryulina, *Biologi 1 SMA dan MA untuk Kelas X*. (Jakarta: Penerbit ESIS, 2007), h. 120

## **BAB III**

### **METODOLOGI PENELITIAN**

#### **A. Jenis dan Lokasi Penelitian**

##### 1. Jenis penelitian

Penelitian ini merupakan penelitian *quasi experiment*. *Quasi experiment* yaitu penelitian yang bertujuan untuk memperoleh informasi yang merupakan perkiraan bagi informasi yang dapat diperoleh dengan eksperimen yang sebenarnya dalam keadaan yang tidak memungkinkan untuk mengontrol atau memanipulasikan semua variabel yang relevan<sup>1</sup>.

##### 2. Lokasi Penelitian

Penelitian ini dilaksanakan di Madrasah Aliyah Madani Alauddin Paopao.

#### **B. Desain Penelitian**

Berdasarkan masalah dan tujuan pendidikan maka desain penelitian yang sesuai adalah *Pretest Posttest Control Group Design*. Penelitian ini dibentuk dua kelompok subjek dimana kelompok eksperimen 1 diajar dengan menggunakan *mini book* berbasis herbarium kering sedangkan kelompok eksperimen 2 diajar dengan media gambar, pada kedua kelompok diawali dengan pretes, setelah pemberian

---

<sup>1</sup> Punaji Setyosari, *Metode Penelitian Pendidikan dan Pengembangan* (Jakarta: Kencana Prenadamedia, 2013), h. 138.

perlakuan diadakan pengukuran kembali (postes)<sup>2</sup>. Gambaran skema desain eksperimen ini sebagai berikut:

R	O <sub>1</sub>	X	O <sub>2</sub>
R	O <sub>3</sub>	-	O <sub>4</sub>

3

Keterangan :

R: Random (acak)

X: Perlakuan

O<sub>1</sub>: Nilai awal pengukuran motivasi belajar yang diberi perlakuan menggunakan *mini book* berbasis herbarium kering dalam proses pembelajaran

O<sub>2</sub>: Nilai Akhir pengukuran motivasi belajar yang diberi perlakuan menggunakan *mini book* berbasis herbarium kering dalam proses pembelajaran

O<sub>3</sub>: Nilai awal pengukuran motivasi belajar yang diberi perlakuan menggunakan media gambar dalam proses pembelajaran

O<sub>4</sub>: Nilai Akhir pengukuran motivasi belajar yang diberi perlakuan menggunakan media gambar dalam proses pembelajaran

### C. Pendekatan Penelitian

Penelitian ini menggunakan pendekatan kuantitatif yaitu suatu pendekatan penelitian yang secara primer menggunakan paradigma postpositivisik dalam mengembangkan ilmu pengetahuan (seperti pemikiran tentang sebab akibat, reduksi kepada variabel, hipotesis, dan pertanyaan spesifik, menggunakan pengukuran dan

<sup>2</sup> Khalifah Mustami, *Metodologi Penelitian Pendidikan* (Yogyakarta: Aynat Publishing, 2015), h. 88.

<sup>3</sup> Khalifah Mustami, *Metodologi Penelitian Pendidikan* (Yogyakarta: Aynat Publishing, 2015), h. 89.

observasi, serta pengujian teori), menggunakan strategi penelitian seperti eksperimen dan survei yang memerlukan data statistik.<sup>4</sup>

#### **D. Variabel Penelitian**

Variabel penelitian adalah segala sesuatu yang akan menjadi objek pengamatan dalam penelitian dan jika diukur memiliki variasi.<sup>5</sup>

Variabel yang digunakan dalam penelitian ini adalah:

##### 1. Variabel Bebas

Variabel bebas adalah variabel yang menyebabkan atau mempengaruhi, yaitu faktor-faktor yang diukur, dimanipulasi, atau dipilih oleh peneliti untuk menentukan hubungan antara fenomena yang diobservasi atau diamati.<sup>6</sup> Variabel bebas dalam penelitian ini yaitu *mini book* berbasis herbarium kering dan media gambar.

##### 2. Variabel Terikat

Variabel terikat atau variabel dependen adalah faktor yang diamati dan diukur untuk menentukan ada tidaknya pengaruh dari variabel bebas<sup>7</sup>. Variabel terikat dalam penelitian ini adalah motivasi belajar siswa.

---

<sup>4</sup>Emzir, *Metodologi Penelitian Pendidikan Kuantitatif dan Kualitatif* (Jakarta: Raja Grafindo Persada, 2007), h. 28.

<sup>5</sup>Punaji Setyosari, *Metode Penelitian Pendidikan dan Pengembangan*(Jakarta: Kencana Prenadamedia, 2013), h. 138.

<sup>6</sup>Punaji Setyosari, *Metode Penelitian Pendidikan dan Pengembangan*, h. 141.

<sup>7</sup>Khalifah Mustami, *Metodologi Penelitian Pendidikan* (Yogyakarta: Aynat Publishing, 2015), h. 46.

## E. *Populasi dan Sampel*

### 1. Populasi

Populasi adalah wilayah generalisasi yang terdiri atas objek/subjek yang mempunyai kualitas dan karakteristik tertentu yang ditetapkan oleh peneliti untuk dipelajari dan kemudian ditarik kesimpulannya.<sup>8</sup>

Populasi pada penelitian ini adalah seluruh siswa kelas X MA Madani Alauddin Paopao. Adapun jumlah populasi kelas X sebagai berikut:

NO.	Kelas	Jumlah Siswa	Jenis Kelamin	
			Laki-Laki	Perempuan
1	X MIA <sub>1</sub>	23	8	15
2	X MIA <sub>2</sub>	21	10	11
Jumlah		44	18	26

Tabel 3.1. Jumlah populasi

### 2. Sampel

Sampel adalah sejumlah anggota yang dipilih atau diambil dari suatu populasi. Besarnya sampel ditentukan oleh banyaknya data atau pengamatan dalam sampel itu<sup>9</sup>. Santoso menyatakan bahwa sampel adalah himpunan bagian atau sebagian dari populasi<sup>10</sup>.

<sup>8</sup>Sugiyono, *Metodologi Penelitian Kuantitatif dan Kualitatif*, (Bandung: Alfabeta, 2003)h. 90.

<sup>9</sup> Muhammad Arif Tiro, *Dasar-dasar Statistika*. (Makassar: Andira Publisher, 2008) h. 4.

<sup>10</sup> Gempur Santoso, *Metodologi Penelitian: Kuantitatif dan Kualitatif*(Cet. II; Jakarta: Prestasi Pustaka Publisher,2007), h.46.

Berdasarkan uraian di atas maka peneliti mengambil sampel penelitian yang bersifat Multi Stage Random Sampling pada populasi yang heterogen dan berukuran besar agar diperoleh sampel yang representatif, maka proses penarikan sampelnya dapat dilakukan dengan beberapa tahapan dengan alur pada tiap tahapan yang telah dilakukan yaitu pemilihan gugus-gugus sampai tahap dimana diperoleh gugus yang homogeny. Setelah diperoleh gugus yang homogen, selanjutnya yaitu penarikan unit sampling dari tiap gugus yang homogeny tersebut sehingga diperoleh sampel<sup>11</sup>.

Teknik pengambilan sampel ditetapkan kelas X MIA<sub>1</sub> sebanyak 15 orang dari 23 siswa sebagai kelompok eksperimen dan kelas X MIA<sub>2</sub> sebanyak 15 orang dari 21 siswa sebagai kelompok kontrol.

#### **F. Teknik Pengumpulan Data**

Teknik pengumpulan data pada penelitian ini yaitu metode kuesioner. Metode kuesioner adalah salah satu daftar yang berisikan rangkaian pernyataan mengenai sesuatu masalah atau bidang yang akan diteliti. Untuk memperoleh data, skala disebarkan kepada responden (orang-orang yang menjawab jadi yang diselidiki)<sup>12</sup>. Metode kuesioner dengan menggunakan skala psikologi. Skala psikologi adalah skala yang menunjuk pada sebuah instrumen pengumpul data yang bentuknya seperti daftar cocok tetapi alternatif yang disediakan merupakan sesuatu yang

---

<sup>11</sup> Sinta Silvia, *Penerapan Metode Multistage Random Sampling Pada Analisis Quick Count*(Universitas Pendidikan Indonesia,2015) h.23.

<sup>12</sup>Cholid Narbuko dan Abu Achmadi, *Metodologi Penelitian* (Jakarta: Bumi Aksara, 2010), h. 76.

berjenjang. Skala yang digunakan adalah skala psikologi model likert. Skala ini digunakan untuk mengukur motivasi belajar biologi siswa.

### **G. Instrumen Penelitian**

Instrumen penelitian adalah alat yang digunakan untuk menyaring informasi yang dapat menggambarkan variabel-variabel penelitian. Adapun instrumen yang peneliti gunakan yaitu skala psikologi.

Skala psikologi merupakan skala yang menunjuk pada sebuah instrumen pengumpul data yang bentuknya seperti daftar cocok tetapi alternatif yang disediakan merupakan sesuatu yang berjenjang. Skala banyak digunakan untuk mengukur aspek-aspek kepribadian atau aspek kejiwaan yang lain.<sup>13</sup>

Skala yang digunakan adalah skala model *likert* yakni skala untuk mengukur sikap, pendapat, dan persepsi seseorang atau sekelompok orang tentang fenomena sosial. Dengan skala *likert*, maka variabel yang akan diukur dijabarkan menjadi indikator variabel. Kemudian indikator tersebut dijadikan sebagai titik tolak untuk menyusun item-item instrumen yang dapat berupa pernyataan. Jawaban setiap item instrumen yang menggunakan skala *likert* mempunyai gradasi dari sangat positif sampai sangat negatif.<sup>14</sup>

Skala motivasi belajar disusun berdasarkan teori Sudjana. Sudjana mengemukakan bahwa motivasi belajar siswa dapat dilihat melalui sikap yang ditunjukkan siswa pada saat pelaksanaan kegiatan belajar mengajar. Motivasi belajar

---

<sup>13</sup>Suharsimi Arikunto, *Manajemen Penelitian* (Jakarta: PT Rineka Cipta, 2000), h. 141.

<sup>14</sup>Sugiyono, *Metode Penelitian Kombinasi (mixed methods)*, (Bandung : Alfabeta, 2012) h.

siswa dapat dilihat dalam hal (1) minat dan perhatian siswa terhadap pelajaran; (2)semangat siswa untuk melaksanakan tugas tugas belajarnya; (3)tanggung jawab siswa untuk melaksanakan tugas-tugas belajarnya; (4)rasa senang dalam mengerjakan tugas dari guru; (5)reaksi yang ditunjukkan siswa terhadap stimulus yang diberikan guru<sup>15</sup>.

Skala ini memuat pernyataan-pernyataan yang ada terdiri dari dua jenis pernyataan, yaitu pernyataan positif dan negatif dengan jumlah aitem yang digunakan sebanyak 28 item. Kisi-kisi instrumen motivasi belajar dapat dilihat pada tabel berikut:

Tabel 3.2. Rubrik skala motivasi berdasarkan teori Sudjana

Aspek Motivasi	Indikator	Nomor Item		Jumlah
		Positif (+)	Negatif (-)	
1. Minat dan perhatian siswa terhadap pelajaran	a. Perasaan senang terhadap pelajaran	1,3	2,4	4
	a. Perhatian terhadap pelajaran	5,7	6,8	4
2. Semangat siswa untuk melaksanakan tugas tugas belajarnya	a. Sikap dalam menghadapi tugas belajar	9,11	10,12	4
	b. Usaha dalam menghadapi tugas belajar	13,15	14,16	4

<sup>15</sup>Sudjana, *Penilaian Hasil Proses Belajar Mengajar*. (Bandung: Remaja Rosdakarya, 1994) h. 61.

3. Tanggung jawab siswa untuk melaksanakan tugas-tugas belajarnya	a. Sikap terhadap tugas-tugas belajarnya	17,19	18,20	4
4. Rasa senang dalam mengerjakan tugas dari guru	a. Senang terhadap pelajaran	21,23	22,24	4
5. Reaksi yang ditunjukkan siswa terhadap stimulus yang diberikan guru	a. Sikap terhadap stimulus	25,27	26,28	4
Jumlah				28

Skala motivasi belajar yang digunakan dapat dilihat pada lampiran E.4.

#### H. *Validitas dan Reliabilitas Instrumen*

Sebuah tes dikatakan valid apabila tes tersebut mengukur apa yang hendak diukur. Berdasarkan bahasa Indonesia valid disebut dengan istilah “sahih”<sup>16</sup>. Sebuah instrument dikatakan valid apabila mampu mengukur apa yang diinginkan. Tinggi rendahnya validitas instrumen menunjukkan sejauh mana data yang terkumpul tidak menyimpang dari gambaran tentang validitas yang dimaksud.

Berdasarkan hasil analisis data dengan menggunakan aplikasi *IBM SPSS Statistic versi 22* maka diperoleh nilai  $r_{hitung}$  untuk keseluruhan butir soal tes adalah lebih besar dari  $r$  tabel dengan nilai  $df = n - 3$ , dalam hal ini  $df = 20 - 3$  yaitu 18, dengan tingkat signifikansi 5%

<sup>16</sup> Suharsimi Arikunto, *Dasar-Dasar Evaluasi Pendidikan Edisi Revisi* (Cet. V; Jakarta: PT. Bumi Aksara, 2005), h. 65.

Realibilitas adalah derajat ketepatan, ketelitian atau keakuratan yang ditunjukkan oleh instrumen pengukuran. Pengujiannya dilakukan secara internal, yaitu pengujian dengan menganalisis konsistensi butir-butir dari skala motivasi.

Uji realibilitas yang digunakan dalam penelitian ini adalah dengan menggunakan aplikasi *IBM SPSS Statistic versi 22* dengan criteria uji reliabel yaitu 0,940. Hasil uji validitas dan realibilitas dapat dilihat pada lampiran A.3 dan A.4.

### **I. Teknik Analisis Data**

Data yang diperoleh dari hasil penelitian ini dianalisis dengan menggunakan teknik analisis deskriptif dan analisis inferensial. Analisis deskriptif ini digunakan untuk mendeskripsikan nilai motivasi belajar biologi siswa dengan penggunaan *mini book* berbasis herbarium kering materi kingdom plantae. Analisis inferensial digunakan untuk menguji hipotesis penelitian.

#### 1. Statistik deskriptif

Statistik deskriptif adalah analisis yang berfungsi untuk mendeskripsikan atau memberi gambaran terhadap objek yang diteliti melalui data sampel atau populasi sebagaimana adanya, tanpa melakukan analisis dan membuat kesimpulan yang berlaku untuk umum.<sup>17</sup>

Analisis statistik deskriptif digunakan untuk menggambarkan motivasi belajar dan hasil belajar biologi siswa baik pada kelas eksperimen 1 maupun kelas

---

<sup>17</sup>Sugiyono, *Metode Penelitian Kombinasi (mixed methods)*, (Bandung : Alfabeta, 2012), h.29.

eksperimen 2. Analisis deskriptif juga digunakan untuk mendeskripsikan skor dari semua variabel dalam penelitian ini. Pada teknik ini penyajian data berupa:

- a) Membuat tabel distribusi frekuensi
- b) Menentukan nilai rata-rata skor:

$$\bar{X} = \frac{\sum fi \cdot xi}{\sum fi}$$

Keterangan:

$\bar{X}$  = mean (rata-rata)

$fi$  = frekuensi yang sesuai dengan tanda kelas  $xi$

$xi$  = tanda kelas interval atau nilai tengah dari kelas interval

- c) Menentukan standar deviasi:

$$S = \sqrt{\frac{\sum fi(x_i - \bar{x})^2}{n-1}}$$

Keterangan:

S = standar deviasi

$\bar{X}$  = mean (rata-rata)

$Fi$  = frekuensi yang sesuai dengan kelas  $Xi$

$Xi$  = tanda kelas interval atau nilai tengah dari kelas interval

$n$  = jumlah responden

- d) Menghitung Varians
- e) Kategori motivasi belajar dan hasil belajar biologi siswa

Tabel 3.3: Kategori motivasi belajar dan hasil belajar siswa

Kategori	Rumus
Rendah	$X < (\mu - 1,0 \sigma)$
Sedang	$(\mu - 1,0 \sigma) \leq X < (\mu + 1,0 \sigma)$ atau nilai rendah + $1,0 \sigma u$
Tinggi	$(\mu + 1,0 \sigma) \leq X$

18

Keterangan:  $\mu$  = rata-rata  
 $\sigma$  = standar deviasi

## 2. Analisis statistik inferensial

Analisis statistik inferensial adalah statistik yang menyediakan aturan atau cara yang dapat dipergunakan sebagai alat dalam rangka mencoba menarik kesimpulan yang bersifat umum, dari sekumpulan data yang telah disusun dan diolah<sup>19</sup>. Asumsi-asumsi analisis statistik inferensial meliputi uji normalitas dan uji homogenitas.

### a. Uji Normalitas

Uji normalitas bertujuan untuk mengetahui apakah data yang diteliti berasal dari populasi yang terdistribusi normal. Pengujian normalitas dilakukan dengan menggunakan metode *Kormogolof – Smirnov*

<sup>18</sup> Rahmat Syafiq, *Pengukuran Data Statistik (Cet.II; Jakarta : Erlangga, 2007)*, h. 86.

<sup>19</sup> Sudijono, *Pengantar Statistik Pendidikan*. (Jakarta : PT RajaGrafindo Persada, 2009), h. 5.

Dengan kaidah pengujian, jika  $D_{hitung} < D_{tabel}$ , maka data dinyatakan berdistribusi normal pada taraf signifikan tertentu. Dalam penelitian ini digunakan taraf signifikan  $\alpha = 0.05$ .

Selain dianalisis secara manual, pengujian normalitas juga dihitung dengan menggunakan aplikasi *IBM SPSS Statistic versi 22* dengan analisis *Kolmogorov-Smirnov* pada taraf signifikansi  $\alpha = 0,05$ , dengan kriteria pengujian sebagai berikut :

Nilai sig.  $\geq 0,05$ ;  $H_0$  diterima, sehingga dapat disimpulkan bahwa sampel berasal dari populasi yang berdistribusi normal.

Nilai sig.  $< 0,05$ ;  $H_0$  ditolak, sehingga dapat disimpulkan bahwa sampel berasal dari populasi yang tidak berdistribusi normal.

Hasil uji normalitas dengan analisis *Kolmogorov-Smirnov* untuk mini book berbasis herbarium kering diperoleh nilai signifikan sebesar 0,200 lebih besar dari 0,05 (sig.  $> 0,05$ ) dan untuk media gambar diperoleh nilai signifikan sebesar 0,200 lebih besar dari 0,05 (sig.  $> 0,05$ ). Maka dapat disimpulkan bahwa data tersebut berdistribusi normal.

Hasil uji normalitas dapat dilihat pada lampiran C.1.

#### b. Uji Homogenitas Varians

Pengujian homogenitas varians dilakukan untuk mengetahui bahwa kedua sampel yang dibandingkan merupakan kelompok-kelompok yang mempunyai varians yang sama atau homogen. Dalam penelitian ini, pengujian homogenitas dilakukan dengan menggunakan uji- $F_{max}$  dari *Hartley-Pearson*. Dengan kriteria pengujian, jika

nilai  $F_{hitung} < F_{tabel}$  maka dikatakan homogen pada taraf kelas ahan tertentu. Adapun nilai  $F$  yang diperoleh dari perhitungan dikonsultasikan dengan  $F_{tabel}$  yang mempunyai taraf signifikansi = 5%. Dalam hal ini berlaku ketentuan, bila harga  $F_{hitung}$  lebih kecil atau sama dengan  $F_{tabel}$ , maka  $H_0$  diterima dan  $H_1$  ditolak.  $H_0$  diterima berarti varians homogen. Selain dianalisis secara manual, pengujian homogenitas juga dihitung dengan menggunakan aplikasi *IBM SPSS Statistic versi 22*, untuk taraf signifikan  $\alpha = 0,05$ .

Hasil uji homogenitas diperoleh nilai signifikan pada kolom *Levene Statistic* lebih besar dari 0,05 yaitu sebesar 1,643. Dengan demikian dapat dikatakan bahwa varians setiap sampel sama (homogen).

dapat dilihat pada lampiran C.2.

### c. Uji hipotesis

Pengujian hipotesis dimaksudkan untuk menjawab hipotesis penelitian yang telah digunakan, pengujian dilakukan dengan menggunakan uji-t:

1. Menyusun hipotesis dalam bentuk statistik

Hipotesis nihil ( $H_0$ )= tidak ada perbedaan, jika  $t_{hitung} < t_{tabel}$  dan signifikan  $\alpha > 0,05$

Hipotesis nihil ( $H_1$ )= ada perbedaan, jika  $t_{hitung} > t_{tabel}$  dan signifikan  $\alpha < 0,05$

2. Menentukan nilai  $t$  hitung

Selain dianalisis secara manual maka data juga dianalisis dengan program IBM SPSS *Statistic versi 22* pada taraf 0,05.<sup>20</sup>

3. Menentukan nilai derajat kebebasan (Dk)

$$Dk = n - 3$$

4. Menentukan nilai  $t$  tabel ( $\alpha = 0,05$ )

$$t_{\text{tabel}} = t(\alpha, dk)$$

5. Penarikan kesimpulan

Jika nilai  $t_{\text{hitung}} > t_{\text{tabel}}$ , maka hipotesis diterima atau  $H_0$  ditolak.

Jika nilai  $t_{\text{hitung}} < t_{\text{tabel}}$ , maka hipotesis ditolak atau  $H_0$  diterima.

Berdasarkan uraian data dianalisis dengan program IBM SPSS *Statistic versi 22* pada taraf 0,05 dan diperoleh nilai  $t$  sebesar 5,821 dengan signifikansi sebesar 0.000. Nilai signifikansi ini lebih kecil dari pada 0.05 ( $\text{sig.} < 0.05$ ) sehingga dapat disimpulkan bahwa terdapat perbedaan yang signifikan antara motivasi belajar siswa yang diajar menggunakan mini book berbasis herbarium kering dan media gambar.

---

<sup>20</sup>Sugiyono, *Metode Penelitian Kombinasi (mixed methods)*, (Bandung : Alfabeta, 2012), h. 139.

## BAB IV

### HASIL PENELITIAN DAN PEMBAHASAN

#### A. Hasil Penelitian

##### 1. Motivasi Belajar Siswa Kelas X MA Madani Alauddin Paopao yang diajar Menggunakan Media *Mini Book* Berbasis Herbarium Kering

Berdasarkan penelitian yang dilakukan di MA Madani Alauddin Paopao pada peserta didik kelas X, penulis mengumpulkan data dari instrumen skala motivasi dan tes sebagai berikut.

##### a. Analisis Deskriptif

Analisis deskriptif digunakan untuk menggambarkan motivasi belajar siswa. Data motivasi belajar siswa yang diajar dengan media *mini book* berbasis herbarium kering yaitu kelas X MEA 1 dapat dilihat pada tabel berikut:

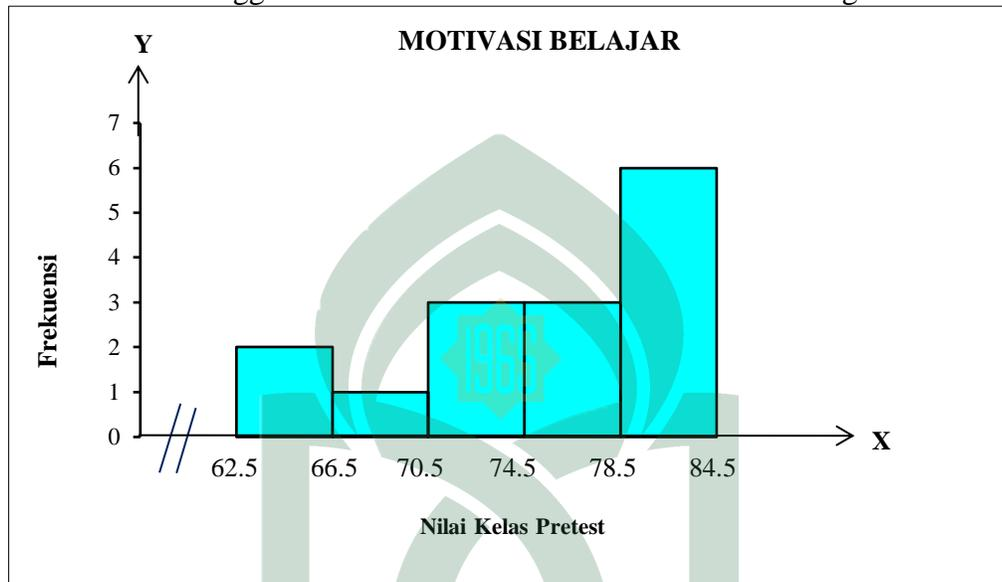
Tabel 4.1. Distribusi Frekuensi Pre Test Motivasi Belajar Siswa yang diajar Menggunakan *Mini Book* Berbasis Herbarium Kering

Interval kelas	Frekuensi (fi)	Frekuensi kumulatif (fk)	Nilai tengah (xi)	(fi.xi)	(xi- $\bar{x}$ ) <sup>2</sup>	fi (xi- $\bar{x}$ ) <sup>2</sup>	Persentase (%)
63-66	2	2	64,5	129	122.46	244.91	13.3
67-70	1	3	68,5	68,5	49.92	49.92	6.7
71-74	3	6	72,5	217,5	9.40	28.20	20
75-78	3	9	76,5	229,5	0.87	2.61	20
79-84	6	15	81,5	489	35.21	211.27	40
<b>Jumlah</b>	<b>15</b>			<b>1133,5</b>	<b>217.86</b>	<b>536.93</b>	<b>100</b>

Berdasarkan tabel 4.1 menunjukkan bahwa frekuensi 6 merupakan frekuensi tertinggi dengan persentase 40% berada pada interval 79-84. Frekuensi 3 merupakan frekuensi sedang dengan persentase 20% berada pada interval 71-74 dan 75-78, dan

frekuensi 1 merupakan frekuensi terendah dengan persentase 6,7% berada pada interval 67-70.

Gambar 4.1. Histogram Frekuensi Pre Test Motivasi Belajar Siswa yang diajar Menggunakan *Mini Book* Berbasis Herbarium Kering



Tabel 4.2. Kategori Pre Test Motivasi Belajar Siswa yang diajar Menggunakan *Mini Book* Berbasis Herbarium Kering

Tingkat Penguasaan	Kategori	Frekuensi	Persentase (%)
$x < 70$	Rendah	2	13,3
$70 \leq x < 82$	Sedang	10	66,67
$82 \leq x$	Tinggi	3	20
<b>Jumlah</b>		<b>15</b>	<b>100</b>

Sumber: Data Motivasi belajar biologi siswa Kelas X MEA 2 MA Madani Alauddin Paopao

Berdasarkan pada tabel 4.2 yang dilakukan pembelajaran menggunakan *mini book* berbasis herbarium kering dan setelah diukur motivasi belajar biologi siswa dengan menggunakan kategori motivasi belajar terdapat jumlah siswa yang

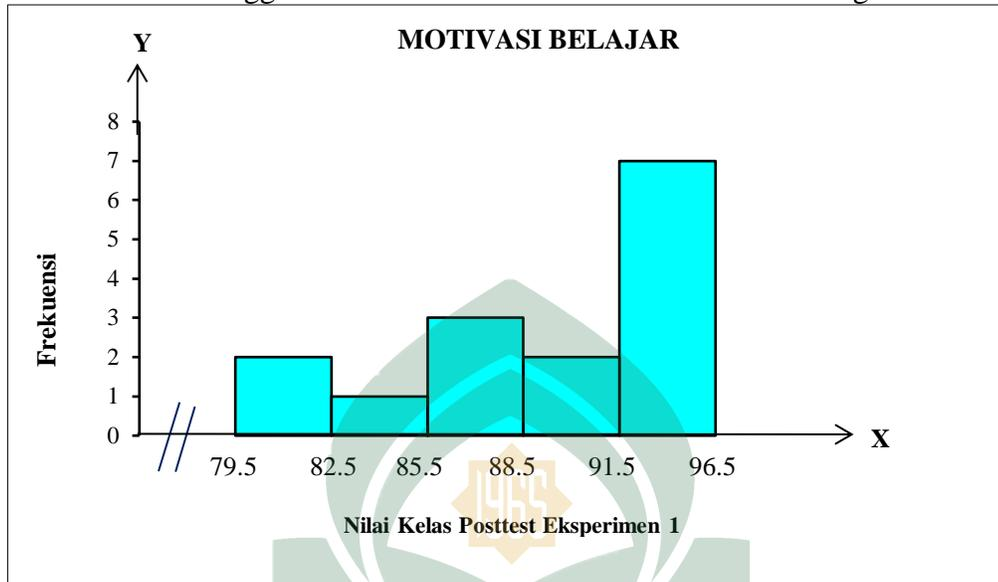
memperoleh motivasi belajar tinggi sebanyak 3 siswa dengan persentase 20%, sebanyak 10 siswa dengan persentase 66,67% dengan motivasi belajar sedang, dan sebanyak 2 siswa dengan persentase 13,3%.

Tabel 4.3. Distribusi Frekuensi Post Test Motivasi Belajar Siswa yang diajar Menggunakan *Mini Book* Berbasis Herbarium Kering

Interval kelas	Frekuensi (fi)	Frekuensi kumulatif (fk)	Nilai tengah (xi)	(fi.xi)	(xi- $\bar{x}$ ) <sup>2</sup>	fi (xi- $\bar{x}$ ) <sup>2</sup>	Persentase (%)
80-82	2	2	81	162	75,09	150,19	13,3
83-85	1	3	84	84	32,10	32,10	6,7
86-88	3	6	87	261	7,10	21,32	20
89-91	2	8	90	180	0,11	0,22	13,3
92-96	7	15	94	658	18,78	131,48	46,7
<b>Jumlah</b>	<b>15</b>			<b>1345</b>	<b>133.20</b>	<b>335.33</b>	<b>100</b>

Berdasarkan tabel 4.3 menunjukkan bahwa frekuensi 7 merupakan frekuensi tertinggi dengan persentase 46,7% berada pada interval 92-96. Frekuensi 3 merupakan frekuensi sedang dengan persentase 20% berada pada interval 86-88, dan frekuensi 1 merupakan frekuensi terendah dengan persentase 6,7% berada pada interval 80-82.

Gambar 4.2. Histogram Frekuensi Post Test Motivasi Belajar Siswa yang diajar Menggunakan *Mini Book* Berbasis Herbarium Kering



Tabel 4.4. Kategori Post Test Motivasi Belajar Siswa yang diajar Menggunakan *Mini Book* Berbasis Herbarium Kering

Tingkat Penguasaan	Kategori	Frekuensi	Persentase (%)
$x < 85$	Rendah	3	13,33
$85 \leq x < 95$	Sedang	12	80
$95 \leq x$	Tinggi	1	6,67
<b>Jumlah</b>		<b>21</b>	<b>100</b>

Sumber: Data Motivasi belajar biologi siswa Kelas X MEA 2 MA Madani Alauddin Paopao

Berdasarkan pada tabel 4.4 yang diperoleh dari data *posttest* yang dilakukan pembelajaran menggunakan *mini book* berbasis herbarium kering dan setelah diukur motivasi belajar biologi siswa dengan menggunakan kategori motivasi belajar terdapat jumlah siswa yang memperoleh motivasi belajar tinggi sebanyak 1 siswa

dengan persentase 6,67%, sebanyak 12 siswa yang memperoleh motivasi belajar sedang dengan presentase 80% dan sebanyak 2 siswa dengan persentase 13,33% dengan motivasi belajar rendah.

Tabel 4.5. Deskriptif Data Motivasi Belajar Siswa yang diajar Menggunakan *Mini Book* Berbasis Herbarium Kering

Statistik deskriptif	Nilai	
	<i>Pre test</i>	<i>Post test</i>
Jumlah sampel	15	15
Skor maksimum	84	96
Skor minimum	63	80
Rata-rata	75,93	89,53
Standar deviasi	6,352	5,111
Varians	40,352	26,124

Sumber: Data Motivasi belajar biologi siswa Kelas X MEA 2 MA Madani Alauddin Paopao

Jumlah sampel pada kelas mini book sebanyak 15 orang siswa. Pada nilai *pretest*, skor maksimum 84 sedangkan skor minimum 63 dan rata-rata 75,93 dan standar deviasi sebesar 6,352 varians sebesar 40,352. Sedangkan pada nilai *posttest*, skor maksimum 96 skor minimum 80 dan rata-rata 89,53 dan standar deviasi sebesar 5,111 varians sebesar 26,124.

## 2. Motivasi Belajar Siswa Kelas X MA Madani Alauddin Paopao yang diajar Menggunakan Media Gambar


Data motivasi belajar pada kelas yang diajar media gambar yaitu kelas X MEA 2 setelah diberikan perlakuan khusus berupa pembelajaran dengan menggunakan media gambar yang disajikan dalam tabel berikut:

Tabel 4.6. Tabel Distribusi Pre Test Motivasi Belajar Siswa yang diajar Menggunakan Media Gambar.

Interval kelas	Frekuensi (fi)	Frekuensi kumulatif (fk)	Nilai tengah (xi)	(fi.xi)	$(xi-\bar{x})^2$	fi $(xi-\bar{x})^2$	Persentase (%)
58-62	2	2	60	120	157,07	314,15	13,3
63-67	1	3	65	65	56,74	56,74	6,7
68-72	3	6	70	210	6,41	19,24	20
73-77	5	11	75	375	6,08	30,43	33,3
78-81	4	15	79.5	318	48,53	194,15	26,7
<b>Jumlah</b>	<b>15</b>			<b>1088</b>	<b>274,86</b>	<b>614,73</b>	<b>100</b>

Berdasarkan tabel 4.6 frekuensi 5 merupakan frekuensi tertinggi dengan persentase 33,3% berada pada interval 73-77. Frekuensi 3 merupakan frekuensi sedang dengan persentase 20% berada pada interval 68-72, dan frekuensi 1 merupakan frekuensi terendah dengan persentase 6,7% berada pada interval 63-67.

Gambar 4.3. Histogram Frekuensi Pre Test Motivasi Belajar Siswa yang diajar Menggunakan Media Gambar



Tabel 4.7. Kategori Pre Test Motivasi Belajar Siswa yang diajar Menggunakan Media Gambar.

Tingkat Penguasaan	Kategori	Frekuensi	Persentase (%)
$x < 65$	Rendah	2	13,33
$65 \leq x < 80$	Sedang	11	73,34
$80 \leq x$	Tinggi	2	13,33
<b>Jumlah</b>		<b>15</b>	<b>100</b>

Berdasarkan data pada tabel 4.7 terdapat jumlah siswa yang memperoleh motivasi belajar sedang sebanyak 11 siswa dengan persentase 73,34%, motivasi belajar rendah sebanyak 2 siswa dengan persentase 13,33% dan motivasi belajar tinggi sebanyak 2 siswa dengan persentase 13,33%.

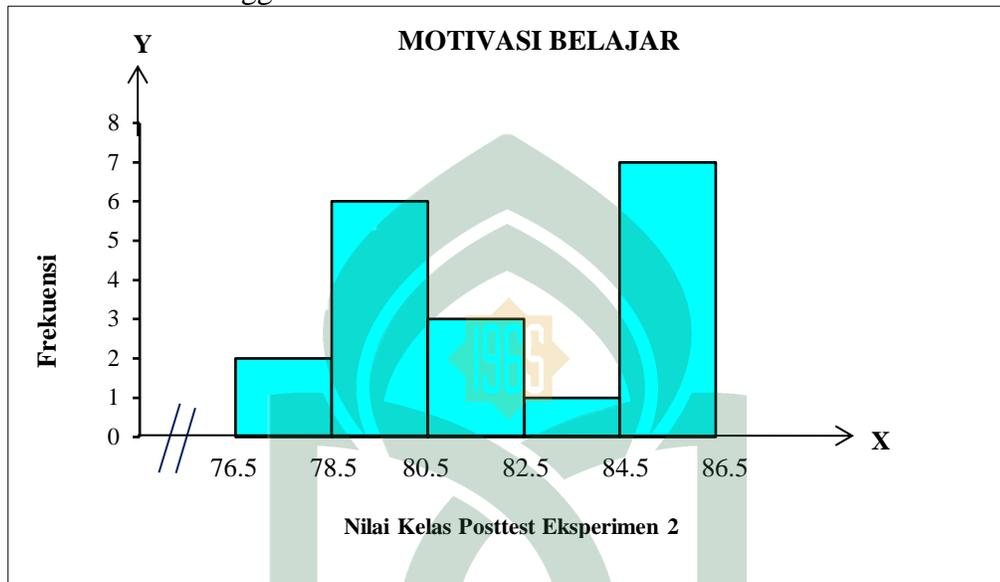
Tabel 4.8. Tabel Distribusi Post Test Motivasi Belajar Siswa yang diajar Menggunakan Media Gambar.

Interval kelas	Frekuensi (fi)	Frekuensi kumulatif (fk)	Nilai tengah (xi)	(fi.xi)	$(xi-\bar{x})^2$	fi (xi- $\bar{x}$ ) <sup>2</sup>	Persentase (%)
77-78	2	2	77.5	155	12.96	25.92	13.3
79-80	6	8	79.5	477	2.56	15.36	40
81-82	3	11	81.5	244.5	0.16	0.48	20
83-84	1	12	83.5	83.5	5.76	5.76	6.7
85-86	3	15	85.5	256.5	19.36	58.08	20
<b>Jumlah</b>	<b>15</b>			<b>1216.5</b>	<b>40.8</b>	<b>105.6</b>	<b>100</b>

Berdasarkan tabel 4.8 menunjukkan bahwa frekuensi 6 merupakan frekuensi tertinggi dengan persentase 40% berada pada interval 79-80. Frekuensi 3 merupakan frekuensi sedang dengan persentase 20% berada pada interval 81-82 dan 85-86, dan

frekuensi 1 merupakan frekuensi terendah dengan persentase 6,7% berada pada interval 83-84%.

Gambar 4.4. Histogram Frekuensi Post Test Motivasi Belajar Siswa yang diajar Menggunakan Media Gambar



Tabel 4.9. Kategori Post Test Motivasi Belajar Siswa yang diajar Menggunakan Media Gambar

Tingkat Penguasaan	Kategori	Frekuensi	Persentase (%)
$x < 78$	Rendah	2	13,33
$78 \leq x < 84$	Sedang	10	66,67
$84 \leq x$	Tinggi	3	20
<b>Jumlah</b>		<b>15</b>	<b>100</b>

Sumber: Data motivasi belajar biologi siswa Kelas X MEA 2 MA Madani Alauddin Paopao

Berdasarkan data pada tabel 4.9 yang diperoleh setelah perlakuan berupa pembelajaran dengan menggunakan media gambar terdapat jumlah siswa yang memperoleh motivasi belajar tinggi sebanyak 3 siswa dengan persentase 20%,

motivasi belajar sedang sebanyak 10 siswa dengan persentase 66,67% dan motivasi rendah sebanyak 2 siswa dengan presentase 13,33%.

Tabel 4.10. Deskriptif Data Motivasi Belajar Siswa yang diajar Menggunakan Media Gambar

Statistik deskriptif	Nilai	
	<i>Pre test</i>	<i>Post test</i>
Jumlah sampel	15	15
Skor maksimum	81	85
Skor minimum	58	77
Rata-rata	73,07	80,87
Standar deviasi	7,076	2,669
Varians	50,067	7,124

Berdasarkan tabel 4.10 jumlah sampel pada kelas media gambar sebanyak 15 orang siswa. Pada nilai *pretest*, diperoleh skor maksimum 81 sedangkan skor minimum 58 dan rata-rata 73,07, dengan perolehan standar deviasi sebesar 7,076, varians sebesar 850,067. Sedangkan pada nilai *posttest*, skor maksimum 85 skor minimum 77 dan rata-rata 80,87, dengan standar deviasi sebesar 2,669 varians sebesar 7,124.

### 3. Perbedaan Motivasi Belajar Siswa Kelas X MA Madani Alauddin Paopao yang Diajar Menggunakan *Mini Book* Berbasis Herbarium Kering dan Media Gambar.

Pembelajaran dengan menggunakan media *Mini Book* dapat menumbuhkan motivasi belajar biologi siswa melalui penciptaan kondisi belajar yang menyenangkan bagi siswa. Kondisi siswa yang aktif dan senang mempengaruhi kelangsungan proses belajar yaitu meningkatnya antusiasme siswa dalam belajar hal inilah yang disebut

motivasi belajar. Dalam kegiatan proses belajar mengajar, motivasi sangat diperlukan. Hasil belajar siswa akan menjadi optimal apabila ada motivasi.

Tabel 4.11. Hasil Deskriptif Nilai Motivasi Belajar Siswa Kelas yang diajar *Mini Book* Berbasis Herbarium Kering dan Media Gambar

Parameter	<i>Mini Book</i> Berbasis Herbarium Kering	Media Gambar
Jumlahsampel (N)	15	15
Rata-rata ( $\bar{X}$ )	89,53	80,87
Standar deviasi (S)	5,111	2,669
Varians ( $S^2$ )	26,124	7,124

Berdasarkan tabel 4.11 dapat dilihat bahwa pada kelas yang diajar menggunakan *mini book* berbasis herbarium kering diperoleh rata-rata skor yang diperoleh sebesar 89,53 dengan standar deviasi 5,111. Dengan demikian, diperoleh varians sebesar 26,124. Sedangkan pada kelas yang diajar menggunakan media gambar rata-rata skor yang diperoleh sebesar 80,87 dengan standar deviasi 2,669 dengan demikian, diperoleh varians sebesar 7,124.

#### **b. Uji Prasyarat Data Penelitian**

Uji prasyarat analisis yang dikenakan pada sekelompok data hasil penelitian untuk mengetahui layak atau tidak layaknya data tersebut dianalisis dengan menggunakan teknik statistik.

##### **1. Uji Normalitas**

Uji normalitas dilakukan untuk mengetahui apakah data motivasi belajar siswa yang diperoleh baik dari kelas yang menggunakan *minibook* berbasis herbarium

kering dan kelas yang menggunakan media gambar berdistribusi normal atau tidak. Pada penelitian ini, pengujian normalitas data dilakukan dengan menggunakan uji Kolmogorov – Smirnov pada taraf signifikansi  $\alpha = 0,05$ . Adapun hasil perhitungan uji normalitas dalam penelitian ini, sebagai berikut:

Hasil pengolahan data dengan bantuan *program IBM SPSS 22* uji normalitas untuk data motivasi belajar siswa kelas sebagai berikut:

Tabel 4.12. Uji Normalitas Motivasi Belajar Menggunakan Program SPSS Pada Kelas Eksperimen

Variabel	K-S	Sig.	Keterangan
<i>Minibook</i> Berbasis Herbarium Kering	0,152	0,200	Normal
Media Gambar	0,161	0,200	Normal

Berdasarkan tabel 4.12 untuk data pada kelas eksperimen yang diterapkan dengan perlakuan berupa pembelajaran dengan menggunakan media *mini book* berbasis herbarium kering terdistribusi normal. Hal ini dapat dilihat dari nilai signifikan menggunakan metode *Kolmogorov-Smirnov* untuk *mini book* berbasis herbarium kering diperoleh nilai signifikan sebesar 0,200 lebih besar dari 0,05 (sig. > 0,05) dan untuk media gambar diperoleh nilai signifikan sebesar 0,200 lebih besar dari 0,05 (sig. > 0,05). Maka dapat disimpulkan bahwa data tersebut berdistribusi normal.

## 2. Uji Homogenitas

Berdasarkan Hasil Perhitungan Uji Homogenitas Motivasi Belajar Siswa dengan Program SPSS *Versi 22* dapat diinterpretasikan dengan memilih salah satu statistik yang didasarkan pada rata-rata (*based on mean*), jika nilai signifikansi yang diperoleh lebih besar dari 0,05, maka varians setiap sampel sama (homogen), begitupun sebaliknya jika nilai signifikan lebih kecil dari 0,05 maka varians setiap sampel tidak sama atau tidak homogen. Dari tabel pengujian varians sampel diperoleh nilai signifikan pada kolom *Levene Statistic* lebih besar dari 0,05 yaitu sebesar 1,643. Dengan demikian dapat dikatakan bahwa varians setiap sampel sama (homogen).

## 3. Uji Hipotesis

Berdasarkan uji asumsi dasar, maka diketahui bahwa data-data motivasi belajar untuk kedua kelas berdistribusi normal dan memiliki varians yang sama, maka analisis dilanjutkan dengan uji hipotesis. Uji hipotesis yang digunakan adalah *uji-t dua sampel independent*.

Hasil analisis uji hipotesis dengan menggunakan *uji-t dua sampel independent* sebagai berikut:

Tabel 4.13. Hasil analisis hipotesis (*uji-t dua sampel independent*) dengan program *ibm spss 22*

Sig. F	Sig. T	Keterangan
0,025	0,000	Sangat signifikan

Berdasarkan hasil keluaran program SPSS di atas, dapat dilihat bahwa nilai *Levene's test* yang diperoleh adalah F sebesar 5,605 dengan signifikansi 0.025. Nilai yang diperoleh tersebut lebih besar dari taraf signifikan  $\alpha = 0.05$ , sehingga dapat disimpulkan bahwa semua varians berasal dari populasi yang homogen. Sedangkan pada nilai *t* diperoleh nilai sebesar 5,821 dengan signifikansi sebesar 0.000. Nilai signifikansi ini lebih kecil dari pada 0.05 (sig. < 0.05) sehingga dapat disimpulkan bahwa terdapat perbedaan yang signifikan antara motivasi belajar siswa yang diajar menggunakan mini book berbasis herbarium kering dan media gambar.

## **B. Pembahasan**

### **1. Motivasi Belajar Siswa Kelas X MA Madani Alauddin Paopao Menggunakan Media *Mini Book* Berbasis Herbarium Kering**

Berdasarkan penelitian yang telah dilakukan pada kelas X MA Madani Alauddin Paopao yang diajar dengan menggunakan media *mini book* berbasis herbarium kering selama 3 kali pertemuan. Jumlah sampel sebanyak 15 orang siswa. Pada *pretest* motivasi belajar diperoleh skor maksimum 84 sedangkan skor minimum 63 dan rata-rata 75,93. Sedangkan pada nilai *posttest*, skor maksimum 96 dan skor minimum 80 dan rata-rata 89,53. Sehingga dapat disimpulkan bahwa motivasi belajar siswa tergolong tinggi.

Dari data tersebut dapat disimpulkan bahwa, motivasi belajar siswa pada kelas X MIA<sub>1</sub> yang menggunakan media pembelajaran *mini book* tergolong baik. Peningkatan hasil motivasi belajar dengan menggunakan media *mini book* berbasis herbarium kering dikarenakan media *mini book* berbasis herbarium kering ini mampu

menciptakan suasana belajar dan interaksi yang menyenangkan karena siswa berperan langsung dalam pembelajaran, sehingga tidak hanya mendengarkan atau melihat saja tetapi siswa ikut aktif dalam proses pembelajaran. Hal ini dapat memupuk motivasi, kreatifitas belajar dan perhatian siswa terhadap pelajaran sehingga membuat siswa tidak mudah bosan untuk belajar dan dapat dengan mudah memahami materi yang diajarkan. Hal ini sejalan dengan penelitian Fuji Arianto yang menyatakan bahwa *mini book* mampu memberikan pengaruh yang cukup besar pada motivasi dan minat baca siswa<sup>1</sup>.

Media *mini book* berbasis herbarium kering mampu membuat siswa saling bekerjasama untuk menuangkan ide, sehingga siswa yang wawasannya masih kurang dapat terbantu dengan saling bertukar pendapat dan membaginya kepada seluruh kelompok karena adakalanya seorang siswa lebih mudah menerima keterangan yang diberikan oleh kawan sebangku atau kawan yang lain karena tidak adanya rasa enggan atau malu untuk bertanya<sup>2</sup>, serta memberikan kesempatan yang sama dalam kegiatan kelompok antara siswa yang aktif dengan yang pasif.

Secara teoritis dapat dipahami bahwa media pembelajaran *Mini book* merupakan buku kecil yang terdiri dari beberapa fakta menarik untuk topik tertentu<sup>3</sup>. Buku berukuran relatif lebih kecil dengan kemasan isi yang cukup menarik. *Mini book* ini kemudian dipadukan dengan herbarium kering.

---

<sup>1</sup>Fuji Arianto, *Pengembangan Mini Book Materi Struktur dan Fungsi Sel Untuk Mendukung Pembelajaran kelas XI IPA SMA Muhammadiyah 4 Surabaya*, BioEdu 1, no. 1 (2012), h. 15

<sup>2</sup> Suharsimi Arikunto, *Pengelolaan kelas dan siswa*, (Jakarta: Rajawali 2002), hal. 62.

<sup>3</sup> Buku sumber untuk dosen LPTK, *Pembelajaran Literasi di Sekolah Dasar/Madrasah Ibtidaiyah*(2015), h. 121

## **2. Motivasi Belajar Siswa Kelas X MA Madani Alauddin Paopao Menggunakan Gambar Berbasis Herbarium Kering**

Berdasarkan penelitian yang telah dilakukan pada kelas X MIA<sub>2</sub> menggunakan media gambar dengan Jumlah sampel sebanyak 15 orang siswa. Pada nilai motivasi belajar *pretest*, skor maksimum 81 sedangkan skor minimum 58 dan rata-rata 73,07. Sedangkan pada nilai *posttest*, skor maksimum 85 skor minimum 77 dan rata-rata 80,87. Sehingga dapat disimpulkan bahwa motivasi belajar dalam kategori sedang.

Dari data tersebut dapat disimpulkan bahwa, motivasi belajar siswa pada kelas X MIA<sub>2</sub> yang menggunakan media gambar tergolong baik. Peningkatan hasil motivasi belajar dengan menggunakan media gambar dikarenakan media gambar merupakan alat visual yang efektif karena dapat divisualisasikan sesuatu yang akan dijelaskan dengan lebih konkrit dan realistis. Informasi yang disampaikan dapat dimengerti dengan mudah karena hasil yang diragakan lebih mendekati kenyataan melalui foto yang diperlihatkan kepada siswa, dan hasil yang diterima oleh siswa akan sama. Selain dari kelebihan yang dimiliki, media gambar juga memiliki beberapa kekurangan diantaranya gambar hanya menekankan persepsi indera mata, ukurannya sangat terbatas untuk kelompok besar, dan gambar benda yang terlalu kompleks kurang efektif untuk kegiatan pembelajaran

Secara teoritis dapat dipahami bahwa media gambar merupakan Media belajar yang divisualisasikan dalam bentuk kertas bergambar yang dapat meningkatkan

motivasi belajar biologi yang mengacu kepada siswa untuk belajar dengan segala nuansa yang menyenangkan.

### **3. Pengaruh Penggunaan *Mini Book* Berbasis Herbarium Kering dan Media Gambar terhadap Motivasi Belajar Siswa Kelas X MA Madani Alauddin Paopao**

Motivasi belajar pada kelas yang menggunakan *mini book* berbasis herbarium kering setelah diberikan perlakuan diperoleh rata-rata skor sebesar 89,53 Sedangkan pada kelas yang diajar menggunakan media gambar rata-rata skor yang diperoleh sebesar 80,87.

Hasil pre-test dan post-test menunjukkan bahwa penggunaan media pembelajaran pembelajaran *Mini Book* berbasis herbarium kering dan media gambar masing-masing dapat meningkatkan motivasi belajar siswa pada kedua kelas eksperimen. Akan tetapi, dari data statistik tersebut media pembelajaran *Mini Book* lebih efektif digunakan dalam proses pembelajaran biologi khususnya pada pokok bahasan kingdom plantae.

Secara statistik, nilai rata-rata *pretest* siswa yang diajarkan dengan menggunakan menggunakan media *Mini Book* berbasis herbarium kering dan media gambar tidak berbeda secara nyata. Sementara itu, nilai rata-rata *posttest* kedua kelompok tersebut berbeda secara nyata. Perbedaan tersebut dinyatakan sebagai efek dari penggunaan media pembelajaran yang berbeda. Artinya, penggunaan media *Mini Book* berbasis herbarium kering lebih efektif dibanding penggunaan media gambar. Keefektifan penggunaan media *Mini Book* antara lain disebabkan oleh respon positif siswa terhadap media tersebut.

*Mini Book* adalah media *Mini Book* dibuat oleh siswa sendiri secara berkelompok, sedangkan media gambar dibuat oleh pengajar, sehingga peran siswa dalam media *Mini Book* lebih besar dibandingkan peran siswa dalam media gambar.

Tingginya hasil belajar siswa setelah penggunaan media *mini book* berbasis herbarium kering. karena media *mini book* berbasis herbarium kering mampu meningkatkan dan mengarahkan perhatian anak sehingga dapat menimbulkan motivasi belajar. Motivasi mempunyai fungsi yang penting dalam belajar, karena motivasi akan menentukan intensitas usaha belajar yang dilakukan siswa. Hawley menyatakan bahwa para siswa yang memiliki motivasi tinggi, belajarnya lebih baik dibandingkan dengan para siswa yang memiliki motivasi rendah.<sup>4</sup> Siswa yang motivasinya tinggi diduga akan memperoleh hasil belajar yang baik.

Proses penyampaian materi ajar dibutuhkan sebuah media atau perantara untuk dapat mengutarakan maksud yang akan disampaikan demi tercapainya komunikasi yang baik antara guru dan siswa. Hal ini sesuai dengan pendapat Djamarah yang menyatakan bahwa dalam proses belajar mengajar kehadiran media mempunyai arti yang cukup penting, karena ketidakjelasan bahan yang disampaikan dapat dibantu dengan menghadirkan media sebagai perantara. Kerumitan bahan yang akan disampaikan kepada siswa dapat disederhanakan dengan bantuan media<sup>5</sup>.

---

<sup>4</sup>Yusuf. Syamsu ,*Dasar-dasar Pembinaan Kemampun Proses Belajar Mengajar* (Bandung: CV. Andira 2008), h 173.

<sup>5</sup> Djamarah dan zain, *Strategi Belajar Mengajar*. (Jakarta: Rineka cipta 2010), hal. 120.

Sasaran penggunaan media pembelajaran *mini book* berbasis herbarium kering adalah agar siswa mampu menciptakan sesuatu yang baru, dan mampu memanfaatkan sesuatu yang telah ada untuk dipergunakan dengan bentuk dan variasi lain yang berguna, dengan demikian siswa mudah mengerti dan memahami materi pelajaran yang disampaikan oleh guru. Dengan membuat media *mini book* berbasis herbarium kering, siswa akan lebih termotivasi untuk menciptakan inovasi lain yang berguna berdasarkan materi yang didapatkan dalam kegiatan pembelajaran di kelas. Kreatifitas siswa akan meningkat dan kegiatan pembuatan media *mini book* berbasis herbarium kering mampu menarik perhatian dan keaktifan siswa. Penelitian yang mendukung seperti dilakukan oleh Sulistyarsi bahwa penggunaan media herbarium dalam pembelajaran biologi dapat meningkatkan prestasi siswa meliputi aspek afektif siswa, aspek psikomotorik, dan keterampilan siswa<sup>6</sup>. Penelitian lain yang mendukung juga dilakukan oleh Afifahni'matul bahwa penggunaan herbarium dapat mempengaruhi aktivitas belajar siswa, terlihat selama proses pembelajaran siswa aktif di kelas<sup>7</sup>.

Walaupun media *mini book* berbasis herbarium kering merupakan media yang baik digunakan dalam pembelajaran tetapi media *mini book* berbasis herbarium kering ini juga memiliki kekurangan, diantaranya membuat media ini memerlukan

---

<sup>6</sup>Sulistyarsi, A. *Penggunaan Media Herbarium dan Insectarium dalam Pembelajaran Biologi untuk Meningkatkan Hasil Belajar Siswa*. Jurnal Pendidikan, vol2 No1 (2010).

<sup>7</sup>Afifahni'matul. Sudarmin.Tutiwidiati. *Efektifitas Penggunaan Herbarium dan Insectarium Sebagai Suplemen Media Pembelajaran IPA Terpadu Kelas VII Mts*. Jurnal pendidikan Vol 3 No 2 (2014)

waktu yang lumayan lama, siswa yang dikelompokkan harus dikontrol dengan ketat dan membutuhkan strategi pembelajaran yang tepat karena ukurannya yang kecil.

Pengujian terhadap pengaruh penggunaan media *mini book* berbasis herbarium kering dan media gambar digunakan uji statistik inferensial yaitu *uji-t dua sample independent*, dengan pengolahan *IBM SPSS versi 22* maka diperoleh  $sign=0,000 < 0,05$ . Dapat disimpulkan bahwa terdapat perbedaan yang signifikan antara motivasi belajar siswa kelas X MA Madani Alauddin Paopao yang diajar dengan menggunakan *mini book* berbasis herbarium kering dan media gambar

Belajar yang efektif terjadi ketika siswa aktif terlibat pengorganisasian dan menemukan hubungan dalam informasi dengan penyelidikan, mereka menghadapi bukannya penerima pasif. Hasil kegiatan tidak hanya meningkatkan pembelajaran dan retensi konten, tetapi juga dalam keterampilan berfikir<sup>8</sup>. Penelitian yang mendukung juga dilakukan oleh Mahrus Afif yang mengatakan bahwa *mini book* efektif untuk digunakan dalam pembelajaran<sup>9</sup>.

Uraian pembahasan di atas secara umum menunjukkan bahwa ada perbedaan pengaruh media pembelajaran *mini book* berbasis herbarium dan media gambar terhadap motivasi belajar siswa.

---

<sup>8</sup>Kauchack. *Inquiry-Based Learning Journal of Entrepreneurship Education* (online) <http://garuda.dikti.go.id>

<sup>9</sup>Mahrus Afif, *Pengembangan Herbarium Paku-Pakuan Sebagai Media Realita dalam Materi Keanekaragaman Tumbuhan Untuk Siswa Kelas X SMA*, *BioEdu* 3, no. 3 (2014). <http://ejournal.unesa.ac.id/index.php/bioedu>.

## BAB V

### PENUTUP

#### A. Kesimpulan

Berdasarkan hasil penelitian dan pembahasan pada penelitian ini, maka diperoleh beberapa kesimpulan sebagai berikut:

1. Motivasi belajar siswa MA Madani Alauddin Paopao dengan menggunakan media *mini book* berbasis herbarium kering masuk dalam kategori tinggi berada pada presentase 80% dengan nilai rata-rata 89,53.
2. Motivasi belajar siswa MA Madani Alauddin Paopao dengan menggunakan media gambar masuk dalam kategori sedang berada pada presentase 66,67% dengan nilai rata-rata 80,87.
3. Terdapat pengaruh yang positif dan signifikan dari penggunaan *mini book* berbasis herbarium kering dan media gambar terhadap motivasi belajar siswa kelas X MA Madani Alauddin Paopao. Pencapaian motivasi belajar kelas X MIA<sub>1</sub> yang diajar menggunakan *mini book* berbasis herbarium kering lebih tinggi dibandingkan kelas X MIA<sub>2</sub> yang diajar menggunakan media gambar, namun demikian kedua media ini sama-sama meningkatkan motivasi belajar siswa dalam pembelajaran pada pokok materi *kingdom plantae*.

## B. Implikasi Penelitian

Dari hasil penelitian yang telah dilaksanakan, peneliti dapat melihat adanya peningkatan motivasi belajar dan hasil belajar maka peneliti mengajukan saran sebagai berikut:

1. Kepada guru biologi MA Madani Alauddin Paopao agar memaksimalkan kualitas belajar mengajar di kelas agar motivasi dan hasil belajar biologi siswa dapat meningkat. Salah satu media pembelajaran yang direkomendasikan peneliti adalah media pembelajaran *mini book* berbasis herbarium kering karena media pembelajaran ini berusaha untuk menciptakan pembelajaran yang aktif dan kreatif supaya siswa tidak merasa bosan dalam mengikuti pembelajaran biologi.
2. Penerapan media *mini book* berbasis herbarium kering hendaknya disesuaikan dengan materi yang akan diajarkan dan lingkungan belajar siswa serta ketersediaan waktu.
3. Kepada peneliti lain yang akan mengkaji variable sama diharapkan untuk lebih menyempurnakan langkah-langkah pembelajaran, dan dapat menerapkannya pada materi biologi dan kelas yang berbeda.

## DAFTAR PUSTAKA

- Afifahni'matul. Sudarmin.Tutiwidiati. 2014 *Efektifitas Penggunaan Herbarium dan Insectarium Sebagai Suplemen Media Pembelajaran IPA Terpadu Kelas VII Mts*. Jurnal pendidikan Vol 3 No 2.
- Arianto, Fuji. 2012. “*Pengembangan Mini Book Materi Struktur dan Fungsi Sel Untuk Mendukung Pembelajaran kelas XI Ipa SMA Muhammadiyah 4 Surabaya*”. BioEdu V. 1, <http://ejournal.unesa.ac.id>. diakses tanggal 8 juli 2016.
- Arif Muhammad, Tiro. 2008. *Dasar-dasar Statistika*. Makassar: Andira Publisher.
- Arikunto, S. 2000. *Manajemen Penelitian*. Jakarta: PT Rineka Cipta.
- Arsyad, Azhar. 2010. *Media Pembelajaran*. Jakarta: Rajawali Pers.
- Aryulina. 2007. *Biologi 1 SMA dan MA untuk Kelas X*. Jakarta: Penerbit ESIS.
- Azwar, Syaefuddin. 2000. *Sikap Manusia: Teori dan Pengukuran*. Yogyakarta: Liberty.
- Depdiknas, *Pedoman Umum Sistem Pengujian Hasil Belajar*. <http://www.google.com> (10 oktober 2010). Diakses kembali pada tanggal 8 agustus 2016.
- Depdiknas. 2006. *Bunga Rampai Keberhasilan Guru dalam Pembelajaran (SMA, SMK, dan SLB)*. Jakarta: Depdiknas.
- Dimiyati dan Mudjiono. 2009. *Belajar dan Pembelajaran*. Jakarta: PT Rineka Cipta.
- Djamarah dan Zain. *Strategi Belajar Mengajar*. Jakarta: Rineka Cipta.
- Djamarah, Syaiful Bahri. 2008. *Psikologi Belajar*. Jakarta: Rineka Cipta
- Emzir. 2007, *Metodologi Penelitian Pendidikan Kuantitaif dan Kualitatif*. Jakarta: Raja Grafindo Persada
- Fabijan, *University of Alberta, Departement of Biological Science Herbarium handbook*, <http://www.tandfonline.com>, diakses tanggal 28 agustus 2016.


- Fuji Arianto. 2002. *Pengembangan Mini Book Materi Struktur dan Fungsi Sel Untuk Mendukung Pembelajaran kelas XI IPA SMA Muhammadiyah 4 Surabaya*, BioEdu 1, no. 1
- Hamalik, Oemar. 2006. *Proses Belajar Mengajar*. Jakarta: PT Bumi Aksara
- Ismi Ulfiyanti, *Skripsi Efektivitas Metode Pembelajar Berdasarkan Masalah Dalam Pokok Bahasan Virus Terhadap Peningkatan Hasil Belajar Siswa Kelas X Sma Makassar Mulya*. (Makassar: UIN alauddin mkassar 2010).
- Kauchack. *Inquiry-Based Learning Journal of Entreprenuership Education* (online) <http://garuda.dikti.go.id>
- LPTK. 2015. *Pembelajaran Literasi di Sekolah Dasar/Madrasah Ibtidaiyah*. Jakarta : USAID
- Mahrus Afif, Dkk, *Pengembangan Herbarium Paku-Pakuan Sebagai Media Realita dalam Materi Keanekaragaman Tumbuhan Untuk Siswa Kelas X SMA*, BioEdu 3, no. 3 (2014). <http://ejournal.unesa.ac.id/index.php/bioedu>.
- Mahrus Afif, Dkk, *Pengembangan Herbarium Paku-Pakuan Sebagai Media Realita dalam Materi Keanekaragaman Tumbuhan Untuk Siswa Kelas X SMA*, BioEdu 3, no. 3 (2014). <http://ejournal.unesa.ac.id/index.php/bioedu>.
- Majid, Abdul. 2013. *Perencanaan Pembelajaran*. Bandung: PT. Remaja Rosdakarya.
- Moekijat. 2002. *Dasar-Dasar Motivasi*. Bandung: CV Pionir Jaya.
- Muhammad Anas, 2014. *Mengenal Metodologi Pembelajaran* Cet. I. Yogyakarta: Pustaka Hulwa.
- Muhammad Anas. 2014. *Mengenal Metodologi Pembelajaran* Cet. I; Yogyakarta: Pustaka Hulwa.
- Mulyatiningsih. 2013. *Metode Penelitian Terapan*. Bandung: Alfabeta.
- Murni, Pinta, *et al.*, eds. 2015. "Lokakarya Pembuatan Herbarium Untuk Pengembangan Media Pembelajaran Biologi Di MAN Cendikia Muaro Jambi." *Pengabdian pada masyarakat* 30, no. 2: h. 3-6. <http://online-journal.unja.ac.id>. diakses tanggal 8 juli 2016.
- Mustami, Khalifah. 2015. *Metodologi Penelitian Pendidikan*. Yogyakarta: Aynat Publishing.

- Narbuko, Cholid dan Abu Achmadi. 2010. *Metodologi Penelitian*. Jakarta: Bumi Aksara.
- Onrizal, *Teknik pembuatan herbarium*. E- USU Repository : 2005. Diakses pada tanggal 23 agustus 2016.
- Purwanto, Moh. Ngalim. 2007. *Psikologi Pendidikan*. Bandung : Remaja Rosdakarya.
- Rahmat Syafiq. 2007. “*Pengukuran Data Statistik*” Cet.II. Jakarta : Erlangga.
- Ramadhanil. 2003. “*Herbarium Celebense (CEB) dan Peranannya dalam Menunjang Penelitian Taksonomi Tumbuhan di Sulawesi*”. <http://unsjournals.com>. diakses pada tanggal 15 April 2011.
- Riduwan. 2004. *Belajar Mudah Penelitian*. Bandung: Alfabeta.
- Rifa’i dan Tri Anni. 2009. *Psikologi Pendidikan*. Semarang: Unnes Press.
- Rohani dan Ahmadi. 1995. *Pengelolaan Pengajaran*. Jakarta: Rineka Cipta.
- Rusman. 2012. *Belajar dan Pembelajaran Berbasis Komputer Mengembangkan Profesionalisme Guru Abad 21*. Bandung: Alfabeta.
- Sadiman, Arief S. Dkk. 2009. *Media Pendidikan*. Jakarta: Rajawali Pers.
- Sagala, Syaiful. 2009. *Konsep dan Makna Pembelajaran*. Bandung: Alfabeta.
- Santrock, John W. 2008 . *Psikologi Pendidikan Edisi Kedua*. Jakarta : Prenada Media Group.
- Sanjaya Wina. 2006, *Strategi Pembelajaran* Jakarta: Kencana.
- Sardiman, A.M. 2007. *Interaksi dan Motivasi Belajar Mengajar*. Jakarta: Rajawali Grafindo Persada.
- Sardiman. 2007. *Interaksi dan Motivasi Belajar Mengajar*. Jakarta: Rajawali Grafindo Persada.
- Setyosari, Punaji. 2013. *Metode Penelitian Pendidikan dan Pengembangan*. Jakarta: Kencana Prenadamedia.

- Slameto. 1995. *Belajar dan Faktor-faktor yang Mempengaruhinya*. Jakarta: Rineka Cipta.
- Sudijono. 2009. *Pengantar Statistik Pendidikan*. Jakarta : PT RajaGrafindo Persada.
- Sudjana, Nana dan Ibrahim. 2009. *Penelitian dan Penilaian Pendidikan*. Bandung: Sinar Baru Algensindo.
- Sudjana, Nana. 2010. *Media Pengajaran*, Bandung: Sinar Baru Algesindo.
- Sudjana, Nana. 2010. *Penilaian Hasil Proses Belajar Mengajar*. (Cet. XV). Bandung: PT. Ramaja Rosdakarya.
- Sugiyono. 2012. *Metode Penelitian Kombinasi (mixed methods)*. Bandung: Alfabeta.
- Sulistiyarsi, A. 2010. *Penggunaan Media Herbarium dan Insectarium dalam Pembelajaran Biologi untuk Meningkatkan Hasil Belajar Siswa*. Jurnal Pendidikan, vol2 No1.
- Suprijono, Agus. 2009. *Cooperative Learning Teori dan Paikem*. Yogyakarta: Pustaka Belajar.
- Suryabrata, Sumadi. 2005 *Psikologi Pendidikan*. Jakarta: PT. Raja Grafindo Persada.
- Syah, *Psikologi Belajar*. 2006. Jakarta: PT Raja Grafindo.
- Tarsito. Rohani, A., dan Ahmadi, A. 1995. *Pengelolaan Pengajaran*. Jakarta: Rineka Cipta.
- Ting Li, Richard Lynch, *The Relationship Between Motivation for Learning and Academic Achievement among Basic and Advanced Level Students Studying Chinese as A Foreign Language in Years 3 to 6 at Ascot International School in Bangkok, Thailand 8, no.1*. <http://www.assumptionjournal.au.edu>. Diakses tanggal 28 agustus 2016.
- Tiro, Muhammad Arif. 2008. *Dasar-dasar Statistika*. Makassar: Andira Publisher.
- Tjitroseopomo, Gembong. 1994. *Pengantar Geografi Tumbuhan Dan Beberapa Ilmu Serumpun*. Yokyakarta: Gadjah Mada Uneversitas Press.
- Tjitroseopomo, Gembong. 2013. *Taksonomi Tumbuhan*. Yokyakarta: Gadjah Mada.

- Umar, Husain. 2014. *Metode penelitian untuk skripsi dan tesis bisnis*, Jakarta : PT Rajagrafindo Persada.
- Uno, Hamzah B. 2012. *Teori Motivasi dan Pengukurannya*. Jakarta: Bumi Aksara
- Uno, Hamzah. 2008. *Profesi Kependidikan*. Jakarta: Bumi Aksara
- Wahidmurni, Alifin Mustikawan, dan Ali Ridho. 2010. *Evaluasi Pembelajaran: Kompetensi dan Praktik*. Yogyakarta: Nuha Letera.
- Winkel, W.S. 2009. *Bimbingan Di Institusi Pendidikan*. Jakarta : Grafindo.
- Yamin Martinis H. 2007. *Kiat Membelajarkan Siswa*. Jakarta: Gaung Persada Press.
- Yusuf. Syamsu . 2008. *Dasar-dasar Pembinaan Kemampun Proses Belajar Mengajar* Bandung: CV. Andira.





# LAMPIRAN A

1. *Output Uji Validitas*
2. *Output Uji Realibilitas*

UNIVERSITAS ISLAM NEGERI  
**ALAUDDIN**  
M A K A S S A R

## Lampiran A.2 Output Uji Realibilitas Instrumen

Pretest Hasil Belajar

### Reliability Statistics

Cronbach's Alpha	N of Items
,883	20

Posttest Hasil Belajar

### Reliability Statistics

Cronbach's Alpha	N of Items
,895	20

Pretest Motivasi Belajar


### Reliability Statistics

Cronbach's Alpha	N of Items
,918	28

Posttest Motivasi Belajar

### Reliability Statistics

Cronbach's Alpha	N of Items
,916	28





	Sig. (2-tailed)	,000	,808	,196	,220		,303	,303	,196	,196	,196	,105	,024	,089	,223	,196	,673	,027	,303	,086	,089
	N	20	20	20	20	20	20	20	20	20	20	20	20	20	20	20	20	20	20	20	20
item 6	Pearson Correlation	,471*	,303	,524*	,385	,242	1	,121	,524*	,524*	-,105	,206	,524*	,319	,023	,314	,105	,171	,121	,242	,099
	Sig. (2-tailed)	,036	,195	,018	,094	,303		,612	,018	,018	,660	,384	,018	,171	,924	,177	,660	,471	,612	,303	,678
	N	20	20	20	20	20	20	20	20	20	20	20	20	20	20	20	20	20	20	20	20
item 7	Pearson Correlation	,471*	,061	,524*	,385	,242	,121	1	-,105	,314	,314	-,023	,314	,319	,252	,105	,105	,385	,341	,242	,319
	Sig. (2-tailed)	,036	,800	,018	,094	,303	,612		,660	,177	,177	,924	,177	,171	,285	,660	,660	,094	,142	,303	,171
	N	20	20	20	20	20	20	20	20	20	20	20	20	20	20	20	20	20	20	20	20
item 8	Pearson Correlation	,204	,346	,000	,408	,302	,524*	-,105	1	,600**	,400	,436	,200	,105	,000	,200	,200	,204	,314	,302	-,105
	Sig. (2-tailed)	,388	,135	1,000	,074	,196	,018	,660		,005	,081	,054	,398	,660	1,000	,398	,398	,388	,177	,196	,660
	N	20	20	20	20	20	20	20	20	20	20	20	20	20	20	20	20	20	20	20	20
item 9	Pearson Correlation	,408	,346	,400	,408	,302	,524*	,314	,600**	1	,200	,436	,200	,314	,000	,200	,200	,204	,524*	,101	,105
	Sig. (2-tailed)	,074	,135	,081	,074	,196	,018	,177	,005		,398	,054	,398	,177	1,000	,398	,398	,388	,018	,673	,660
	N	20	20	20	20	20	20	20	20	20	20	20	20	20	20	20	20	20	20	20	20
item 10	Pearson Correlation	,204	,115	,200	,204	,302	-,105	,314	,400	,200	1	,218	,400	,314	,436	,200	,200	,204	,524*	,302	,105
	Sig. (2-tailed)	,388	,628	,398	,388	,196	,660	,177	,081	,398		,355	,081	,177	,054	,398	,398	,388	,018	,196	,660
	N	20	20	20	20	20	20	20	20	20	20	20	20	20	20	20	20	20	20	20	20
item 11	Pearson Correlation	,356	,630**	,000	,089	,373	,206	-,023	,436	,436	,218	1	,000	,252	,429	,000	,655**	,089	,206	,373	,252

	Sig. (2-tailed)	,123	,003	1,000	,709	,105	,384	,924	,054	,054	,355		1,000	,285	,059	1,000	,002	,709	,384	,105	,285
	N	20	20	20	20	20	20	20	20	20	20	20	20	20	20	20	20	20	20	20	20
item 12	Pearson Correlation	,612**	,115	,800**	,204	,503*	,524*	,314	,200	,200	,400	,000	1	,314	,436	,400	,000	,204	,105	,302	,105
	Sig. (2-tailed)	,004	,628	,000	,388	,024	,018	,177	,398	,398	,081	1,000		,177	,054	,081	1,000	,388	,660	,196	,660
	N	20	20	20	20	20	20	20	20	20	20	20	20	20	20	20	20	20	20	20	20
item 13	Pearson Correlation	,385	,182	,314	,257	,390	,319	,319	,105	,314	,314	,252	,314	1	,206	,105	,105	,257	,538*	-,032	,121
	Sig. (2-tailed)	,094	,444	,177	,274	,089	,171	,171	,660	,177	,177	,285	,177		,384	,660	,660	,274	,014	,895	,612
	N	20	20	20	20	20	20	20	20	20	20	20	20	20	20	20	20	20	20	20	20
item 14	Pearson Correlation	,312	,378	,218	,134	,285	,023	,252	,000	,000	,436	,429	,436	,206	1	,000	,655**	-,089	,252	,504*	,435
	Sig. (2-tailed)	,181	,100	,355	,574	,223	,924	,285	1,000	1,000	,054	,059	,054	,384		1,000	,002	,709	,285	,023	,055
	N	20	20	20	20	20	20	20	20	20	20	20	20	20	20	20	20	20	20	20	20
item 15	Pearson Correlation	,408	,115	,400	,408	,302	,314	,105	,200	,200	,200	,000	,400	,105	,000	1	,000	,612**	,314	,302	,314
	Sig. (2-tailed)	,074	,628	,081	,074	,196	,177	,660	,398	,398	,398	1,000	,081	,660	1,000		1,000	,004	,177	,196	,177
	N	20	20	20	20	20	20	20	20	20	20	20	20	20	20	20	20	20	20	20	20
item 16	Pearson Correlation	,204	,577**	,000	,204	,101	,105	,105	,200	,200	,200	,655**	,000	,105	,655**	,000	1	,000	,314	,503*	,524*
	Sig. (2-tailed)	,388	,008	1,000	,388	,673	,660	,660	,398	,398	,398	,002	1,000	,660	,002	1,000		1,000	,177	,024	,018
	N	20	20	20	20	20	20	20	20	20	20	20	20	20	20	20	20	20	20	20	20
item 17	Pearson Correlation	,458*	,000	,204	,583**	,492*	,171	,385	,204	,204	,204	,089	,204	,257	-,089	,612**	,000	1	,171	,287	,471*

	Sig. (2-tailed)	,042	1,000	,388	,007	,027	,471	,094	,388	,388	,388	,709	,388	,274	,709	,004	1,000		,471	,220	,036
	N	20	20	20	20	20	20	20	20	20	20	20	20	20	20	20	20	20	20	20	20
item 18	Pearson Correlation	,257	,303	,105	,385	,242	,121	,341	,314	,524*	,524*	,206	,105	,538*	,252	,314	,314	,171	1	,242	,319
	Sig. (2-tailed)	,274	,195	,660	,094	,303	,612	,142	,177	,018	,018	,384	,660	,014	,285	,177	,177	,471		,303	,171
	N	20	20	20	20	20	20	20	20	20	20	20	20	20	20	20	20	20	20	20	20
item 19	Pearson Correlation	,328	,290	,101	,082	,394	,242	,242	,302	,101	,302	,373	,302	-,032	,504*	,302	,503*	,287	,242	1	,601**
	Sig. (2-tailed)	,158	,215	,673	,731	,086	,303	,303	,196	,673	,196	,105	,196	,895	,023	,196	,024	,220	,303		,005
	N	20	20	20	20	20	20	20	20	20	20	20	20	20	20	20	20	20	20	20	20
item 20	Pearson Correlation	,385	,182	,105	,257	,390	,099	,319	-,105	,105	,105	,252	,105	,121	,435	,314	,524*	,471*	,319	,601**	1
	Sig. (2-tailed)	,094	,444	,660	,274	,089	,678	,171	,660	,660	,660	,285	,660	,612	,055	,177	,018	,036	,171	,005	
	N	20	20	20	20	20	20	20	20	20	20	20	20	20	20	20	20	20	20	20	20

\*\* . Correlation is significant at the 0.01 level (2-tailed).

\* . Correlation is significant at the 0.05 level (2-tailed).

Posttest Hasil Belajar

Correlations

	item1	item2	item3	item4	item5	item6	item7	item8	item9	item1 0	item1 1	item1 2	item1 3	item1 4	item1 5	item1 6	item1 7	item1 8	item1 9	item2 0	
item 1 Pearson Correlation	1	,471*	,242	,390	,601**	,453*	,385	,390	,538*	,385	,242	,179	,171	,424	,480*	,367	,385	,538*	,538*	,257	
Sig. (2-tailed)		,036	,303	,089	,005	,045	,094	,089	,014	,094	,303	,450	,471	,063	,032	,112	,094	,014	,014	,274	
N	20	20	20	20	20	20	20	20	20	20	20	20	20	20	20	20	20	20	20	20	20
item 2 Pearson Correlation	,471*	1	,328	,287	,082	,533*	,042	,082	,171	,250	,533*	,492*	,250	,236	,312	,408	,458*	,599**	,385	,167	
Sig. (2-tailed)	,036		,158	,220	,731	,015	,862	,731	,471	,288	,015	,027	,288	,317	,181	,074	,042	,005	,094	,482	
N	20	20	20	20	20	20	20	20	20	20	20	20	20	20	20	20	20	20	20	20	20
item 3 Pearson Correlation	,242	,328	1	,212	,212	,192	,287	,212	,390	,287	,596**	,616**	,492*	,174	,504*	,050	,287	,179	,179	,123	
Sig. (2-tailed)	,303	,158		,369	,369	,418	,220	,369	,089	,220	,006	,004	,027	,463	,023	,833	,220	,450	,450	,605	
N	20	20	20	20	20	20	20	20	20	20	20	20	20	20	20	20	20	20	20	20	20
item 4 Pearson Correlation	,390	,287	,212	1	,192	,414	,123	,394	,664**	,328	,212	,394	,123	,290	,592**	,201	,328	,242	,242	,287	
Sig. (2-tailed)	,089	,220	,369		,418	,069	,605	,086	,001	,158	,369	,086	,605	,215	,006	,395	,158	,303	,303	,220	
N	20	20	20	20	20	20	20	20	20	20	20	20	20	20	20	20	20	20	20	20	20
item 5 Pearson Correlation	,601**	,082	,212	,192	1	,212	,328	,596**	,453*	,533*	,010	-,010	,123	,522*	,154	-,050	,123	,032	,453*	,082	
Sig. (2-tailed)	,005	,731	,369	,418		,369	,158	,006	,045	,015	,966	,966	,605	,018	,518	,833	,605	,895	,045	,731	





item 18	Pearson Correlation	,538*	,599**	,179	,242	,032	,390	,043	,242	,341	,043	,390	,242	,471*	,303	,206	,681**	,257	1	,341	,171
	Sig. (2-tailed)	,014	,005	,450	,303	,895	,089	,858	,303	,142	,858	,089	,303	,036	,195	,384	,001	,274		,142	,471
	N	20	20	20	20	20	20	20	20	20	20	20	20	20	20	20	20	20	20	20	20
item 19	Pearson Correlation	,538*	,385	,179	,242	,453*	,601**	,471*	,664**	,121	,257	,390	,242	,043	,303	,435	,419	,257	,341	1	,171
	Sig. (2-tailed)	,014	,094	,450	,303	,045	,005	,036	,001	,612	,274	,089	,303	,858	,195	,055	,066	,274	,142		,471
	N	20	20	20	20	20	20	20	20	20	20	20	20	20	20	20	20	20	20	20	20
item 20	Pearson Correlation	,257	,167	,123	,287	,082	,123	,458*	,287	,171	,458*	,328	,287	,250	,236	,312	,408	,250	,171	,171	1
	Sig. (2-tailed)	,274	,482	,605	,220	,731	,605	,042	,220	,471	,042	,158	,220	,288	,317	,181	,074	,288	,471	,471	
	N	20	20	20	20	20	20	20	20	20	20	20	20	20	20	20	20	20	20	20	20

\*. Correlation is significant at the 0.05 level (2-tailed).

\*\* . Correlation is significant at the 0.01 level (2-tailed).











item 25	Pearson Correlation	,405	,185	,479*	,286	,337	,345	,228	,418	,286	,400	,319	,559*	,487	,340	,581*	,200	,429	,353	,450*	,632*	,608*	,524*	,394	,424	1	,537*	,243	,365
	Sig. (2-tailed)	,076	,436	,033	,222	,147	,136	,334	,066	,222	,081	,171	,010	,029	,142	,007	,398	,059	,127	,047	,003	,004	,018	,086	,063		,015	,302	,113
	N	20	20	20	20	20	20	20	20	20	20	20	20	20	20	20	20	20	20	20	20	20	20	20	20	20	20	20	20
item 26	Pearson Correlation	,300	,433	,327	,213	,218	,338	,400	,542*	,201	,230	,080	,323	,202	,243	,097	,129	,343	,354	,281	,289	,197	,698*	,550*	,494*	,537*	1	,382	,566*
	Sig. (2-tailed)	,199	,057	,160	,368	,356	,145	,081	,013	,396	,329	,737	,165	,394	,301	,685	,587	,139	,126	,230	,217	,405	,001	,012	,027	,015		,096	,009
	N	20	20	20	20	20	20	20	20	20	20	20	20	20	20	20	20	20	20	20	20	20	20	20	20	20	20	20	20
item 27	Pearson Correlation	,248	,025	,145	,154	-,050	,142	,468*	,242	,480*	,541*	,383	,204	,255	,090	,015	,233	,036	,423	,101	,073	,270	,455*	,130	,448*	,243	,382	1	,561*
	Sig. (2-tailed)	,291	,918	,541	,518	,835	,549	,037	,304	,032	,014	,096	,388	,277	,705	,951	,324	,879	,063	,671	,761	,249	,044	,585	,048	,302	,096		,010
	N	20	20	20	20	20	20	20	20	20	20	20	20	20	20	20	20	20	20	20	20	20	20	20	20	20	20	20	20
item 28	Pearson Correlation	,464*	,131	,029	,094	-,024	,359	,124	,365	,310	,496*	,185	,146	,339	,177	,149	,033	,370	,000	,189	,270	,024	,527*	,220	,306	,365	,566*	,561*	1
	Sig. (2-tailed)	,039	,581	,904	,694	,920	,120	,604	,114	,184	,026	,434	,539	,144	,456	,530	,889	,108	1,000	,424	,250	,920	,017	,351	,189	,113	,009	,010	
	N	20	20	20	20	20	20	20	20	20	20	20	20	20	20	20	20	20	20	20	20	20	20	20	20	20	20	20	20

\*. Correlation is significant at the 0.05 level (2-tailed).

\*\* . Correlation is significant at the 0.01 level (2-tailed).



## Correlations

	ite m1	ite m2	ite m3	ite m4	ite m5	ite m6	ite m7	ite m8	item 9	item 10	item 11	item 12	item 13	item 14	item 15	item 16	item 17	item 18	item 19	item 20	item 21	item 22	item 23	item2 4	item 25	item 26	item 27	item 28	
item 1 Pearson Correlation Sig. (2-tailed) N	1	,387	,730**	,065	,502*	,516*	,019	,157	,123	,320	,282	,289	,407	,553*	,302	,406	,266	,079	,115	,517*	,193	,430	,290	,000	,184	,170	,276	,314	
			,092	,004	,784	,024	,020	,935	,509	,605	,169	,229	,217	,075	,011	,195	,076	,257	,741	,629	,020	,414	,058	,215	1,000	,438	,474	,239	,178
	20	20	20	20	20	20	20	20	20	20	20	20	20	20	20	20	20	20	20	20	20	20	20	20	20	20	20	20	20
item 2 Pearson Correlation Sig. (2-tailed) N	,387	1	,517*	,219	,396	,520*	,685**	,446*	,420	,420	,343	,640*	,213	,262	,346	,110	,216	,160	,385	,330	,471*	,075	,324	,155	,160	,155	,528*	,364	
	,092		,020	,353	,084	,019	,001	,049	,066	,139	,002	,368	,265	,135	,645	,361	,501	,094	,156	,036	,754	,164	,514	,501	,514	,017	,115		
	20	20	20	20	20	20	20	20	20	20	20	20	20	20	20	20	20	20	20	20	20	20	20	20	20	20	20	20	20
item 3 Pearson Correlation Sig. (2-tailed) N	,730**	,517*	1	,280	,664**	,400	,353	,168	,342	,237	,302	,197	,187	,461*	,400	,338	,411	,084	,123	,448*	,207	,329	,414	,273	,197	,091	,211	,144	
	,000	,020		,231	,001	,081	,127	,479	,139	,314	,196	,406	,430	,041	,081	,145	,072	,724	,605	,048	,382	,157	,070	,245	,406	,703	,372	,545	
	20	20	20	20	20	20	20	20	20	20	20	20	20	20	20	20	20	20	20	20	20	20	20	20	20	20	20	20	20
item 4 Pearson Correlation Sig. (2-tailed) N	,065	,219	,280	1	,585**	,015	,496*	,561*	,528*	,223	,203	,108	,016	,330	,352	,391	,341	,108	,451*	,081	,179	,203	,478*	,421	,217	,333	,049	,000	
	,784	,353	,231		,007	,951	,026	,010	,017	,344	,390	,649	,947	,156	,128	,088	,141	,649	,046	,733	,449	,391	,033	,065	,359	,151	,838	1,000	
	20	20	20	20	20	20	20	20	20	20	20	20	20	20	20	20	20	20	20	20	20	20	20	20	20	20	20	20	20
item 5 Pearson Correlation Sig. (2-tailed) N	,502*	,396	,664**	,585**	1	,258	,426	,526*	,357	,357	,105	,049	,281	,480*	,470*	,453*	,560*	,244	,385	,284	,324	,252	,324	,284	,244	,284	,308	,083	
	,024	,084	,001	,007		,272	,061	,017	,122	,122	,660	,838	,229	,032	,037	,045	,010	,299	,094	,225	,164	,285	,164	,224	,299	,224	,186	,726	
	20	20	20	20	20	20	20	20	20	20	20	20	20	20	20	20	20	20	20	20	20	20	20	20	20	20	20	20	20
item 6 Pearson Correlation	,516*	,520*	,400	,015	,258	1	,395	,152	,392	,502*	,095	,618*	,309	,399	,315	,435	-,007	,265	,026	,436	,238	,537*	,022	,400	,383	,114	,345	,184	

\*\* . Correlation is significant at the 0.01 level (2-tailed).

\* . Correlation is significant at the 0.05 level (2-tailed).





# LAMPIRAN B

- 1. Data Motivasi Belajar Kelas Eksperimen 1**
- 2. Data Motivasi Belajar Kelas Eksperimen 2**

UNIVERSITAS ISLAM NEGERI  
**ALAUDDIN**  
M A K A S S A R

**Lampiran B.1 Data Motivasi Belajar Eksperiment 1 (Kelas Yang Diajarkan dengan Media Gambar)**

Nomor Responden	Hasil	
	<i>Pre Test</i>	<i>Post Test</i>
1	77	83
2	72	79
3	73	80
4	72	85
5	71	79
6	78	81
7	77	80
8	77	81
9	76	80
10	58	82
11	80	77
12	68	85
13	81	79
14	58	85
15	78	77

**Lampiran B.2 Data Motivasi Belajar Kelas Eksperimen Eksperiment 2 (Kelas Yang Diajarkan dengan *Mini Book* Berbasis Herbarium Kering)**

Nomor Responden	Hasil	
	<i>Pre Test</i>	<i>Post Test</i>
1	78	90
2	72	85
3	66	80
4	77	89
5	80	92
6	84	96
7	79	92
8	84	95
9	83	88
10	74	88
11	72	86
12	70	95
13	77	94
14	80	93
15	63	80

# LAMPIRAN C

1. *Output Uji Normalitas*
2. *Output Uji Homogenitas*

## Lampiran C.1 Output Uji Normalitas

### a. Pretest *Mini Book* Berbasis Herbarium Kering

Tests of Normality						
	Kolmogorov-Smirnov <sup>a</sup>			Shapiro-Wilk		
	Statistic	df	Sig.	Statistic	df	Sig.
pretest eks	.167	15	.200*	.943	15	.419

\*. This is a lower bound of the true significance.

a. Lilliefors Significance Correction

### b. Posttest *Mini Book* Berbasis Herbarium Kering

Tests of Normality						
	Kolmogorov-Smirnov <sup>a</sup>			Shapiro-Wilk		
	Statistic	df	Sig.	Statistic	df	Sig.
posttest eks	.152	15	.200*	.921	15	.202

\*. This is a lower bound of the true significance.

a. Lilliefors Significance Correction

### c. Pretest Media Gambar

Tests of Normality						
	Kolmogorov-Smirnov <sup>a</sup>			Shapiro-Wilk		
	Statistic	df	Sig.	Statistic	df	Sig.
pretest kont	.194	15	.133	.837	15	.011

a. Lilliefors Significance Correction

### d. Posttest Media Gambar

Tests of Normality						
	Kolmogorov-Smirnov <sup>a</sup>			Shapiro-Wilk		
	Statistic	df	Sig.	Statistic	df	Sig.
posttest kont	.161	15	.200*	.915	15	.159

\*. This is a lower bound of the true significance.

a. Lilliefors Significance Correction

## Lampiran C.2 *Output Uji Homogenitas*

### Test of Homogeneity of Variances


eksperiment

Levene Statistic	df1	df2	Sig.
1.643	4	8	.255

### ANOVA

eksperiment

	Sum of Squares	df	Mean Square	F	Sig.
Between Groups	209.233	6	34.872	1.783	.220
Within Groups	156.500	8	19.563		
Total	365.733	14			



# LAMPIRAN D

1. *Output Uji Analisis Deskriptif*
2. *Uji Analisis Deskriptif Manual*
3. *Output Uji T*

UNIVERSITAS ISLAM NEGERI

**ALAUDDIN**  
M A K A S S A R

## Lampiran D.1 Output Uji Analisis Deskriptif

### A. Mini Book Berbasis Herbarium Kering

#### Statistics

pretest

N	Valid	15
	Missing	0
Mean		75.93
Median		77.00
Mode		72 <sup>a</sup>
Std. Deviation		6.352
Variance		40.352
Range		21
Minimum		63
Maximum		84
Sum		1139

a. Multiple modes exist. The smallest value is shown

pretest

		Frequency	Percent	Valid Percent	Cumulative Percent
Valid	63	1	6.7	6.7	6.7
	66	1	6.7	6.7	13.3
	70	1	6.7	6.7	20.0
	72	2	13.3	13.3	33.3
	74	1	6.7	6.7	40.0
	77	2	13.3	13.3	53.3
	78	1	6.7	6.7	60.0
	79	1	6.7	6.7	66.7
	80	2	13.3	13.3	80.0
	83	1	6.7	6.7	86.7
	84	2	13.3	13.3	100.0
	Total	15	100.0	100.0	

**Statistics**

posttest

N	Valid	15
	Missing	0
Mean		89.53
Median		90.00
Mode		80 <sup>a</sup>
Std. Deviation		5.111
Variance		26.124
Range		16
Minimum		80
Maximum		96
Sum		1343

a. Multiple modes exist. The smallest value is shown

posttest

		Frequency	Percent	Valid Percent	Cumulative Percent
Valid	80	2	13.3	13.3	13.3
	85	1	6.7	6.7	20.0
	86	1	6.7	6.7	26.7
	88	2	13.3	13.3	40.0
	89	1	6.7	6.7	46.7
	90	1	6.7	6.7	53.3
	92	2	13.3	13.3	66.7
	93	1	6.7	6.7	73.3
	94	1	6.7	6.7	80.0
	95	2	13.3	13.3	93.3
	96	1	6.7	6.7	100.0
	Total	15	100.0	100.0	

## B. Media Gambar

### Statistics

pretest

N	Valid	15
	Missing	0
Mean		73.07
Median		76.00
Mode		77
Std. Deviation		7.076
Variance		50.067
Range		23
Minimum		58
Maximum		81
Sum		1096

pretest

		Frequency	Percent	Valid Percent	Cumulative Percent
Valid	58	2	13.3	13.3	13.3
	68	1	6.7	6.7	20.0
	71	1	6.7	6.7	26.7
	72	2	13.3	13.3	40.0
	73	1	6.7	6.7	46.7
	76	1	6.7	6.7	53.3
	77	3	20.0	20.0	73.3
	78	2	13.3	13.3	86.7
	80	1	6.7	6.7	93.3
	81	1	6.7	6.7	100.0
Total		15	100.0	100.0	

**Statistics**

posstest

N	Valid	15
	Missing	0
Mean		80.87
Median		80.00
Mode		79 <sup>a</sup>
Std. Deviation		2.669
Variance		7.124
Range		8
Minimum		77
Maximum		85
Sum		1213

a. Multiple modes exist. The smallest value is shown

eksposstest

		Frequency	Percent	Valid Percent	Cumulative Percent
Valid	77	2	13.3	13.3	13.3
	79	3	20.0	20.0	33.3
	80	3	20.0	20.0	53.3
	81	2	13.3	13.3	66.7
	82	1	6.7	6.7	73.3
	83	1	6.7	6.7	80.0
	85	3	20.0	20.0	100.0
	Total	15	100.0	100.0	

## Lampiran D.2 Uji Analisis Deskriptif Manual

### 1. *Mini Book* Berbasis Herbarium Kering

a. Pretest:

#### 1. Banyak Kelas

$$K = 1 + 3,3 \log n$$

$$K = 1 + 3,3 \log 15$$

$$K = 1 + (3,3 \times 1,176)$$

$$K = 1 + 3,880$$

$$K = 4,880 \text{ (dibulatkan 5)}$$

#### 2. Rentang

$$R = \text{Nilai}_{\max} - \text{Nilai}_{\min}$$

$$R = 84 - 63$$

$$R = 21$$

#### 3. Interval

$$P = \frac{R}{K}$$

$$P = \frac{21}{5}$$

$$P = 4,2 \text{ (dibulatkan 4)}$$

#### 4. Rata-rata (*Mean*)

$$\begin{aligned} \bar{x} &= \frac{\sum f_i x_i}{\sum f_i} \\ &= \frac{1133,5}{15} \end{aligned}$$

$$= 75,566$$



5. Menghitung standar deviasi (*SD*)

$$SD = \sqrt{\frac{\sum f_i(x_i - \bar{x})^2}{(n-1)}}$$

$$SD = \sqrt{\frac{536,93}{(15-1)}}$$

$$SD = \sqrt{38,35}$$

$$SD = 6,19$$

6. Menghitung Variansi

$$S = SD^2$$

$$S = 38,35$$

b. Posttest

1. Banyak Kelas

$$K = 1 + 3,3 \log n$$

$$K = 1 + 3,3 \log 15$$

$$K = 1 + (3,3 \times 1,176)$$

$$K = 1 + 3,880$$

$$K = 4,880 \text{ (dibulatkan 5)}$$

2. Rentang

$$R = \text{Nilai}_{\max} - \text{Nilai}_{\min}$$

$$R = 96 - 80$$

$$R = 16$$

3. Interval

$$P = \frac{R}{K}$$

$$P = \frac{16}{5}$$

$$P = 3,2 \text{ (dibulatkan 3)}$$



#### 4. Rata-rata (*Mean*)

$$\begin{aligned}\bar{x} &= \frac{\sum f_i x_i}{\sum f_i} \\ &= \frac{1345}{15} \\ &= 89,666\end{aligned}$$

#### 5. Menghitung standar deviasi (*SD*)

$$\begin{aligned}SD &= \sqrt{\frac{\sum f_i (x_i - \bar{x})^2}{(n-1)}} \\ SD &= \sqrt{\frac{335,33}{(15-1)}} \\ SD &= \sqrt{23,95} \\ SD &= 4,89\end{aligned}$$

#### 6. Menghitung Variansi

$$S = SD^2$$

$$S = 23,95$$

#### 2. Media Gambar

##### a. Pretest

#### 1. Banyak Kelas:

$$K = 1 + 3,3 \log n$$

$$K = 1 + 3,3 \log 15$$

$$K = 1 + (3,3 \times 1,176)$$

$$K = 1 + 3,880$$

$$K = 4,880 \text{ (dibulatkan 5)}$$

#### 2. Rentang

$$R = \text{Nilai}_{\max} - \text{Nilai}_{\min}$$

$$R = 81 - 58$$



UNIVERSITAS ISLAM NEGERI  
**ALAUDDIN**  
M A K A S S A R

$$R = 23$$

### 3. Interval

$$P = \frac{R}{K}$$

$$P = \frac{23}{5}$$

$$P = 4,6 \text{ (dibulatkan 5)}$$

### 4. Rata-rata (*Mean*)

$$\begin{aligned}\bar{x} &= \frac{\sum f_i x_i}{\sum f_i} \\ &= \frac{1088}{15} \\ &= 72,53\end{aligned}$$

### 5. Menghitung standar deviasi (*SD*)

$$SD = \sqrt{\frac{\sum f_i (x_i - \bar{x})^2}{(n-1)}}$$

$$SD = \sqrt{\frac{614,73}{(15-1)}}$$

$$SD = \sqrt{43,90}$$

$$SD = 6,62$$

### 6. Menghitung Variansi

$$S = SD^2$$

$$S = 43,90$$

### b. Posttest

#### 1. Banyak Kelas:

$$K = 1 + 3,3 \log n$$

$$K = 1 + 3,3 \log 15$$

$$K = 1 + (3,3 \times 1,176)$$



$$K = 1 + 3,880$$

$$K = 4,880 \text{ (dibulatkan 5)}$$

## 2. Rentang

$$R = \text{Nilai}_{\max} - \text{Nilai}_{\min}$$

$$R = 86 - 77$$

$$R = 9$$

## 3. Interval

$$P = \frac{R}{K}$$

$$P = \frac{9}{5}$$

$$P = 1,8 \text{ (dibulatkan 2)}$$

## 4. Rata-rata (*Mean*)

$$\begin{aligned}\bar{x} &= \frac{\sum f_i x_i}{\sum f_i} \\ &= \frac{1216,5}{15} \\ &= 81,1\end{aligned}$$

## 5. Menghitung standar deviasi (*SD*)

$$SD = \sqrt{\frac{\sum f_i (x_i - \bar{x})^2}{(n-1)}}$$

$$SD = \sqrt{\frac{105,6}{(15-1)}}$$

$$SD = \sqrt{7,54}$$

$$SD = 2,74$$

## 6. Menghitung Variansi

$$S = SD^2$$

$$S = 7,54$$



UNIVERSITAS ISLAM NEGERI  
**ALAUDDIN**  
M A K A S S A R

## Lampiran D.3 Output Uji T

### T-Test Motivasi Belajar

**Group Statistics**

	kelas	N	Mean	Std. Deviation	Std. Error Mean
eksperimen	Mini book	15	89.53	5.111	1.320
	Media gambar	15	80.87	2.669	.689

**Independent Samples Test**

		Levene's Test for Equality of Variances		t-test for Equality of Means						
		F	Sig.	t	df	Sig. (2-tailed)	Mean Difference	Std. Error Difference	95% Confidence Interval of the Difference	
									Lower	Upper
Motivasi belajar	Equal variances assumed	5.605	.025	5.821	28	.000	8.667	1.489	5.617	11.716
	Equal variances not assumed			5.821	21.107	.000	8.667	1.489	5.572	11.762



UNIVERSITAS ISLAM NEGERI  
**ALAUDDIN**  
M A K A S S A R



# LAMPIRAN E

- 1. RPP Kelas Eksperimen**
- 2. Angket Motivasi Belajar Pretest**
- 3. Angket Motivasi Belajar Posttest**

UNIVERSITAS ISLAM NEGERI

**ALAUDDIN**

M A K A S S A R

## Lampiran E.1 RPP Kelas Eksperimen

### RENCANA PELAKSANAAN PEMBELAJARAN (RPP) KELAS EKSPERIMEN

Sekolah : MA Madani Alauddin Paopao  
Matapelajaran : Biologi  
Kelas/Semester : X/Ganjil  
Materi Pokok : Kingdom Plantae  
Alokasi Waktu : 2 Minggu

#### A. Kompetensi Inti (KI)

- KI : Menghayati dan mengamalkan ajaran agama yang dianutnya.
- K II : Mengembangkan perilaku (jujur, disiplin, tanggungjawab, peduli, santun, ramah lingkungan, gotong royong, kerjasama, cinta damai, responsif dan pro-aktif) dan menunjukkan sikap sebagai bagian dari solusi atas berbagai permasalahan bangsa dalam berinteraksi secara efektif dengan lingkungan sosial dan alam serta dalam menempatkan diri sebagai cerminan bangsa dalam pergaulan dunia.
- KIII : Memahami dan menerapkan pengetahuan faktual, konseptual, prosedural dalam ilmu pengetahuan, teknologi, seni, budaya, dan humaniora dengan wawasan kemanusiaan, kebangsaan, kenegaraan, dan peradaban terkait fenomena dan kejadian, serta menerapkan pengetahuan prosedural pada bidang kajian yang spesifik sesuai dengan bakat dan minatnya untuk memecahkan masalah.
- KIV : Mengolah, menalar, dan menyaji dalam ranah konkret dan ranah abstrak terkait dengan pengembangan dari yang dipelajarinya di sekolah secara mandiri, dan mampu menggunakan metoda sesuai kaidah keilmuan.

## **B. Kompetensi Dasar dan Indikator**

### **Kompetensi Dasar**

- 1.1 Mengagumi keteraturan dan kompleksitas ciptaan Tuhan tentang keanekaragaman hayati, ekosistem, dan lingkungan hidup.
- 1.2 Menyadari dan mengagumi pola pikir ilmiah dalam kemampuan mengamati bioproses
- 1.3 Peka dan peduli terhadap permasalahan lingkungan hidup, menjaga dan menyayangi lingkungan sebagai manifestasi pengamalan ajaran agama yang dianutnya
- 2.1 Berperilaku ilmiah: teliti, tekun, jujur terhadap data dan fakta, disiplin, tanggung jawab, dan peduli dalam observasi dan eksperimen, berani dan santun dalam mengajukan pertanyaan dan berargumentasi, peduli lingkungan, gotong royong, bekerjasama, cinta damai, berpendapat secara ilmiah dan kritis, responsif dan proaktif dalam setiap tindakan dan dalam melakukan pengamatan dan percobaan di dalam kelas/laboratorium maupun di luar kelas/laboratorium.
- 2.2 Peduli terhadap keselamatan diri dan lingkungan dengan menerapkan prinsip keselamatan kerja saat melakukan kegiatan pengamatan dan percobaan di laboratorium dan di lingkungan sekitar
- 3.7 Menerapkan prinsip klasifikasi untuk menggolongkan tumbuhan ke dalam divisio berdasarkan pengamatan morfologi dan metagenesis tumbuhan serta mengaitkan peranannya dalam kelangsungan kehidupan di bumi.
- 4.7 Menyajikan data tentang morfologi dan peran tumbuhan pada berbagai aspek kehidupan dalam bentuk laporan tertulis

### **Indikator:**

- 1.1.1 Mampu menjaga dan melestarikan segala ciptaan Tuhan yang ada di muka bumi dan memanfaatkannya sebaik mungkin.
- 2.1.2 Mampu menggunakan metode ilmiah dalam memecahkan berbagai masalah.
- 3.1.3 Menjaga kelestarian lingkungan alam sekitar, agar tidak terjadi bencana alam maupun ketidak seimbangan ekosistem
- 4.1.3 Memanfaatkan alam dengan sebaik-baiknya
- 5.2.1 Terampil dalam melakukan pengamatan tumbuhan
- 6.2.1 Terampil dalam pembuatan media
- 7.3.7 Mendeskripsikan tumbuhan lumut, paku dan tumbuhan berbiji
- 8.3.7 Mampu menyebutkan klasifikasi tumbuhan lumut, paku dan tumbuhan berbiji
- 9.4.7 Menjelaskan manfaat tumbuhan yang diamati
- 10.4.7 Terampil mempresentasikan hasil pengamatan

### **C. Tujuan Pembelajaran**

Peserta didik dapat:

1. Mengidentifikasi, membedakan, dan mengkomunikasikan ciri-ciri divisi dalam dunia tumbuhan.
2. Memberi contoh anggota tiap divisi dalam dunia tumbuhan.
3. Mengidentifikasi cara perkembangbiakan divisi-divisi dalam dunia tumbuhan.
4. Mengenal anggota tiap divisi dalam dunia tumbuhan berdasarkan morfologinya.
5. Mengidentifikasi peran anggota dunia tumbuhan bagi kehidupan.
6. Mengusulkan alternatif pemanfaatan dunia tumbuhan bagi perkembangan sains, teknologi, dan lingkungan pada masyarakat.

### **D. Materi Pembelajaran**

#### **1. Tumbuhan Lumut (*Bryophyta*)**

*Byophyta* adalah kelompok tumbuhan yang sederhana yang hidup di tempat-tempat basah atau lembab di darat. Tumbuhan ini banyak dijumpai di

tebing-tebing tanah, batuan, di hutan, di tepi sungai dan di cabang pepohonan sebagai epifit.

#### **a. Ciri-ciri umum tumbuhan lumut**

Tumbuhan lumut mempunyai bagian-bagian tubuh yang menyerupai akar, batang dan daun, tetapi bagian-bagian tersebut bukanlah akar, batang dan daun sejati. Sehingga tumbuhan lumut merupakan bentuk peralihan dari thallophyta (tumbuhan thallus) dan *kormophyta* (tumbuhan kormus). Bagian yang menyerupai akar disebut *rhizoid*, yang berupa selapis sel berbentuk halus dan tumbuh kearah bawah dari pangkal batangnya. Rhizoid berfungsi untuk melekatkan diri di tempat hidupnya dan untuk menyerap air dan mineral dari dalam tanah. Tumbuhan lumut hidup berkelompok, sangat berdekatan satu sama lain dengan cara ini mereka saling menunjang pada tanah, kayu atau batuan tempat mereka tumbuh dan menahan air dalam kelompoknya. Tumbuhan lumut dapat dikelompokkan menjadi dua kelas yaitu lumut daun (*Musci*) dan lumut hati (*Hepaticae*). Lumut daun mempunyai daun yang tersusun dalam bentuk spiral pada “batang” Arah tumbuhnya vertikal. Tingginya berkisar antara 0,5 – 15 cm. Batang lumut daun sesungguhnya berupa rhizoma yaitu batang yang tumbuh dibawah permukaan tanah. Contoh jenis tumbuhan lumut daun yang sering ditemukan adalah *Pogonatum*. Lumut hati berbentuk seperti lembaran “hati”, daun berwarna hijau dan bertoreh di tepinya, arah tumbuhnya horizontal, akar masih berupa rhizoid dan tidak memiliki batang. Contoh lumut hati yang sering dijumpai adalah jenis *Marchantia polymorpha*.

Tumbuhan lumut dapat dimanfaatkan antara lain : *Sphagnum* sebagai komponen dalam pembentukan tanah gambut yang bermanfaat untuk mengemburkan medium pada tanaman pot dan dapat digunakan sebagai bahan bakar.

#### **b. Siklus hidup tumbuhan lumut**

Pada tumbuhan lumut terjadi pergiliran keturunan antara fase yang menghasilkan sel kelamin atau gamet yang disebut gametofit dan fase yang menghasilkan spora (*sporofit*). Gametofit merupakan bentuk tubuh yang

haploid sedangkan sporofit diploid (kromosomnya berpasangan). Proses pergiliran keturunan ini disebut metagenesis. Kedua fase ini berlangsung secara bergiliran. Ketika spora telah matang, maka ia akan dilepaskan dari kotak spora dan diterbangkan angin. Jika spora tersebut jatuh di tempat yang lembab maka akan tumbuh menjadi benang-benang halus berwarna hijau yang disebut protonema. Selanjutnya benang-benang tersebut akan tumbuh menjadi tumbuhan lumut seperti yang kita lihat sehari-hari. Tumbuhan lumut dewasa akan menghasilkan sel kelamin jantan (*spermatozoid*) yang dibentuk dalam struktur khusus yaitu anteridium, dan sel telur yang dibentuk dalam alat kelamin betina yang disebut arkegonium. Pada beberapa jenis tumbuhan lumut anteridium dan arkegonium berada dalam satu tumbuhan atau berumah satu (*homotalus*). Pada umumnya kelamin jantan dan betina dihasilkan pada talus yang berbeda disebut berumah dua (*heterotalus*). Seperti pada lumut hati *Marchantia* antara kelamin jantan dan betina terpisah pada talus yang berbeda. Sperma yang dihasilkan oleh anteridium akan berenang atau terbawa percikan air menuju sel telur. Hasil perkawinan sperma dan sel telur selanjutnya akan membentuk zigot yang selanjutnya akan berkembang menjadi embrio. Zigot yang terbentuk tumbuh menjadi sporogonium, yakni tumbuhan baru berupa tangkai dengan kotak spora diujungnya menyerupai kapsul. Bagian tumbuhan baru yang terbentuk dari zigot ini disebut sporofit yang hidupnya menumpang pada gametofit. Demikian siklus pembiakan pada tumbuhan lumut, terjadi pergiliran antara keturunan kawin (generatif) dan keturunan tak kawin (vegetatif). Fase yang dominan pada tumbuhan lumut adalah gametofit atau tumbuhan lumut itu sendiri yang kita lihat sehari-hari. Pada lumut daun biasanya kita hanya dapat menemukan satu sporofit tumbuh diatas gametofit, tetapi pada lumut hati beberapa sporofit dapat tumbuh pada satu gametofit.

## 2. Tumbuhan Paku (*Pteridophyta*)

Tumbuhan paku umumnya lebih dikenal dari pada tumbuhan lumut, karena tumbuhan paku ukurannya lebih besar dan mudah dilihat serta lebih banyak dibudidayakan sebagai tanaman hias.

### **a. Ciri umum tumbuhan Paku**

Tumbuhan paku umumnya sudah berupa tumbuhan kormus, artinya sudah mempunyai akar, batang dan daun sejati. Perkembangbiakannya dengan spora. Batangnya kebanyakan tumbuh dibawah tanah. Batang semacam ini disebut rimpang atau rhizoma, tetapi tidak semua tumbuhan paku memiliki rhizoma sebagian memiliki batang yang tumbuh tegak diatas tanah dan tumbuhan paku seperti ini disebut paku pohon. Paku jenis ini tumbuh baik dalam lingkungan dengan suhu panas dan lembab. Akar tumbuhan paku berfungsi untuk menahan tumbuhan di tanah dan menyerap air dan mineral dari dalam tanah. Daun tumbuhan paku tumbuh dari rhizoma dan menembus permukaan tanah atau tumbuh dari batang di atas tanah. Daun paku yang muda memiliki ciri khas menggulung pada bagian ujungnya. Pada permukaan bawah daun yang dewasa sering dijumpai bintik-bintik hitam yang disebut sorus. Didalam sorus terdapat banyak kotak spora (*sporangium*) dan dilindungi oleh suatu selaput yang disebut indusium. Bentuk dari indusium berbeda antara satu jenis tumbuhan paku dengan tumbuhan paku jenis lainnya. Sebuah sporangium berukuran kecil sel-sel penutup sporangium bedinding tebal dan membentuk cincin yang disebut anulus. Anulus akan mengkerut dan sporangium akan pecah jika terjadi kekeringan dan spora akan tersebar. Spora tumbuhan paku mempunyai kromosom tunggal yang disebut haploid sebagai hasil pembelahan meiosis pada sporangium. Daun penghasil spora ini disebut daun subur (*fertil*) dan sering pula disebut sporofil. Ada pula daun yang tidak menghasilkan spora. Daun ini disebut daun mandul (*steril*) dan hanya berfungsi sebagai tempat fotosintesis yang sering disebut tropofil.

### **b. Siklus Hidup Tumbuhan Paku**

Tumbuhan paku sebagaimana tumbuhan lumut mengalami pergiliran keturunan (*metagenesis*) antara fase gametofit dan fase sporofit. Perbedaan utama proses pergiliran keturunan antara tumbuhan paku dan lumut, bahwa pada tumbuhan lumut sporofit ukurannya lebih kecil dibandingkan gametofit dan hidupnya menumpang pada gametofit. Sedangkan pada tumbuhan paku

sporofitnya berukuran besar dan gametofitnya berukuran kecil lebih kurang 6 sampai 7 mm yang disebut protalium. Sporofit pada tumbuhan paku adalah tumbuhan paku itu sendiri yang menghasilkan spora pada daunnya. Sporofit ini merupakan fase dominan pada proses pergiliran keturunan tumbuhan paku dan spora yang dihasilkan akan tumbuh bila jatuh pada tempat yang lembab dan teduh. Pergiliran tumbuhan paku dilukiskan pada gambar dibawah. Tiap spora yang tumbuh akan membentuk protalium. Protalium mempunyai rhizoid yang melekatkannya ke tanah dan menghisap air serta zat makanan. Kemudian pada permukaan bawah protalium tumbuh kelamin betina (*arkegonium*) dan kelamin jantan (*anteridium*), yang selanjutnya akan menghasilkan sel telur dan spermatozoid. Anteridium dan arkegonium dari satu protalium tidak menjadi masak pada waktu yang bersamaan, karena itu spermatozoid akan membuahi sel telur dari protalium lain. Sperma memerlukan lingkungan yang berair untuk berenang menuju sel telur membentuk zigot. Selanjutnya zigot akan tumbuh dan berkembang menjadi tumbuhan paku muda yang berakar dan berbatang, protaliumnya lalu mati. Tumbuhan paku muda akan berkembang menjadi paku dewasa yang akan menghasilkan spora. Demikian seterusnya proses pergiliran keturunan pada tumbuhan paku.

### c. Klasifikasi tumbuhan paku

Berdasarkan spora yang dihasilkan, tumbuhan paku dikelompokkan menjadi 3 yaitu:

- 1) Paku homospor yaitu tumbuhan paku yang menghasilkan spora dengan ukuran dan jenis yang sama, seperti ditemukan pada paku hias *Adiantum cuneatum*, *Pteris ensiformis*, *Lycopodium cernuum* (paku kawat), dan sebagainya.
- 2) Paku heterospor, yaitu tumbuhan paku yang menghasilkan spora dengan jenis dan ukuran yang berbeda, spora berukuran besar yang disebut makrospora dan spora yang berukuran kecil disebut mikrospora. Paku heterospor ditemukan pada tumbuhan paku sampan (*Salvinia natans*), dan paku rane (*Selaginella wildenwoii*).

3) Paku peralihan, yaitu jenis tumbuhan paku yang memiliki ukuran yang sama tetapi jenisnya berbeda, seperti ditemukan pada tumbuhan paku ekor kuda (*Equisetum debile*)

#### **d. Manfaat tumbuhan paku**

Sebagian besar tumbuhan paku banyak dimanfaatkan sebagai tanaman hias, seperti suplir, paku menjangan, paku tiang (*Alsophylla*), paku sarang burung (*Asplenium nidus*). Disamping itu beberapa jenis telah dimanfaatkan sebagai bahan dasar obat seperti obat antidiuretika (beser) seperti *Lycopodium* (paku kawat). Ada juga yang dimanfaatkan sebagai lalab dan sayuran seperti semanggi dan paku garuda (*Pteris sp.*). Paku *Azolla pinnata* sering dimanfaatkan sebagai pupuk hijau, yang dapat menyuburkan tanah pertanian. Daun tumbuhan paku air ini bersimbiosis dengan alga biru *Anabaena azolae* yang dapat mengikat nitrogen dari udara.

### **3. Tumbuhan Biji (*Spermatophyta*)**

Tumbuhan biji merupakan bentuk kehidupan tumbuhan yang paling tinggi di bumi ini. Tumbuhan ini menghasilkan biji sebagai alat perkerembangbiakan. Tumbuhan ini sering disebut sebagai tumbuhan bunga, karena selama siklus hidupnya menghasilkan alat kelamin berupa bunga yang berwarna warni.

#### **a. Susunan tubuh tumbuhan biji**

Ciri khas tumbuhan biji mempunyai akar, batang dan daun sejati. Akar umumnya berada dalam tanah yang berfungsi untuk mengokohkan berdirinya batang serta berfungsi untuk menyerap air dan mineral dari dalam tanah. Penyerapan air dan mineral dilakukan oleh bulu-bulu halus yang disebut bulu akar. Sebagian besar akar pada tumbuhan biji berfungsi sebagai tempat menyimpan cadangan makanan yang dihasilkan oleh daun, misalnya pada ubi kayu, wortel, lobak dan sebagainya. Batang pada tumbuhan biji biasanya tumbuh di atas permukaan tanah dan merupakan tempat tumbuh tunas, daun dan bunga. Adapula batang yang tumbuh mendatar didalam tanah berupa rhizoma (akar rimpang) seperti pada suku jahe-jahean (*Zingiberaceae*) dan geragih (*stolon*), seperti ditemukan pada tumbuhan stroberi. Batang

berfungsi menunjang pertumbuhan daun yang letaknya teratur, sehingga dapat menerima cahaya matahari untuk proses fotosintesis. Pada bagian batang dari tumbuhan biji ini umumnya sudah dilengkapi dengan berkas pengangkut yang terdiri dari jaringan pembuluh kayu (*xilem*) dan pembuluh tapis (*floem*). Xilem berfungsi mengangkut air dan mineral dari dalam tanah, sedangkan pembuluh tapis (*floem*) berfungsi dalam mengedarkan zat-zat makanan hasil fotosintesis dari daun ke seluruh bagian tubuh tumbuhan. Pembuluh kayu dan pembuluh tapis juga dapat ditemukan pada akar dan pertulangan daun. Daun pada tumbuhan biji merupakan “pabrik” makanan yang dibuat melalui proses fotosintesis. Daun umumnya berwarna hijau karena mengandung zat hijau daun atau klorofil. Klorofil pada daun terutama terdapat pada jaringan tiang dan jaringan bunga karang dari mesofil daun. Pada permukaan atas daun umumnya tertutup oleh lapisan lilin yang disebut kutikula. Kutikula berfungsi membatasi penguapan air dari permukaan daun, sehingga daun terhindar dari kekeringan. Pada daun baik permukaan atas maupun bawah juga terdapat lubang kecil yang disebut sebagai mulut daun (*stomata*). *Stomata* merupakan tempat masuknya gas karbondioksida dari udara dan tempat keluarnya gas oksigen hasil fotosintesis.

#### **b. Perkembangbiakan tumbuhan biji**

Pada tumbuhan biji dihasilkan dari bunga. Struktur bunga pada tumbuhan biji merupakan alat perkawinan yang mengandung kelamin jantan (benang sari) dan kelamin betina (putik). Sel kelamin jantan (*spermatozoid*) dihasilkan dari benang sari dan sel kelamin betina terletak dalam putik. Pada beberapa jenis tumbuhan biji hanya memiliki bunga dengan benang sari saja atau putik saja, jenis tumbuhan seperti ini disebut berkelamin satu (*uniseksualis*). Bila putik dan benang sari berada dalam satu bunga disebut berkelamin ganda (*biseksualis*). Apabila pada satu pohon hanya terdapat bunga jantan saja atau bunga betina disebut sebagai tumbuhan berumah dua (*dioceus*), sedangkan bila dalam satu pohon ada bunga jantan dan betina disebut sebagai tumbuhan berumah satu (*monoceus*). Jika sel kelamin jantan dan betina bergabung maka akan menghasilkan biji. Dengan berbagai cara,

biji disebarkan oleh tumbuhan dan apabila jatuh ditanah yang cocok, maka akan tumbuh menjadi tumbuhan baru.

### **c. Klasifikasi tumbuhan biji**

Berdasarkan keadaan dan letak bakal biji, tumbuhan biji dikelompokkan menjadi dua kelompok, yaitu:

- 1) Tumbuhan biji terbuka (*Gymnospermae*), yaitu kelompok tumbuhan biji dimana bakal biji tidak berada dalam bakal buah, melainkan melakat pada daun buah dan bisa terlihat langsung tidak dilindungi oleh daun buah, sehingga disebut biji terbuka.
- 2) tumbuhan biji tertutup (*Angiospermae*), bakal biji dilindungi oleh daun buah (karpel).

#### **Tumbuhan Biji Terbuka (*Gymnospermae*)**

*Gymnospermae* berasal dari kata *gymno* berarti telanjang dan *sperma* berarti biji. Kelompok tumbuhan ini disebut berbiji terbuka atau telanjang, karena bijinya tidak dilindungi oleh daun buah.

#### **a. Ciri umum tumbuhan biji terbuka**

Tumbuhan biji terbuka pada umumnya berupa pohon besar dan berakar tunggang. Daunnya umumnya berupa daun jarum atau sisik, seperti pada pohon pinus dan cemara, dan ada beberapa yang berdaun lebar seperti pada melinjo (tangkil). Beberapa jenis tumbuhan *Gymnospermae* mempunyai alat kelamin jantan dan betina pada satu pohon, tetapi kedua alat tersebut letaknya terpisah. Pada jenis lain alat kelamin jantan dan betina tidak berada dalam satu pohon, melainkan pada pohon yang berbeda bahkan ada yang berjauhan. Jadi ada pohon jantan yang mempunyai alat kelamin jantan dan pohon betina yang hanya mempunyai alat kelamin betina. Gambar tumbuhan biji terbuka serta alat perkembangbiakkannya, contoh pada Pinus

#### **b. Klasifikasi tumbuhan biji terbuka**

Tumbuhan biji terbuka terdiri dari tiga suku, yaitu:

- 1) *Cycadaceae*, contohnya pakis haji (*Cycas rumphii*)
- 2) *Gnetaceae*, contohnya alah melinjo (*Gnetum gnemon*)

- 3) Coniferae, contohnya pinus (*Pinus merkusii*), damar putih (*Agathis alba*), cemara (*Cupressus macrocarpa*) dsb.

#### **Tumbuhan Biji Tertutup (*Angiospermae*)**

Sebagian besar kelompok tumbuhan biji tertutup memiliki alat perkembang biakan berupa bunga. Kelompok tumbuhan ini adalah yang paling banyak jumlahnya jenisnya dari semua tumbuhan tinggi, meliputi lebih kurang 300.000 spesies. Dikatakan tumbuhan biji tertutup, karena bakal biji berada dalam bakal buah yang dilindungi oleh daun buah. Tumbuhan biji tertutup sangat penting bagi kehidupan manusia maupun hewan, karena tumbuhan inilah yang menyediakan hampir semua bahan makanan yang berasal dari tumbuhan.

##### **a. Klasifikasi tumbuhan biji tertutup**

Ciri utama yang dipakai untuk mengelompokkan tumbuhan biji tertutup ialah sifat dan keadaan bijinya. Biji pada kelompok tumbuhan ini memiliki cadangan makanan yang disebut keping biji (*kotiledon*). Keping biji ini sesungguhnya daun pemula sebagai pertumbuhan awal jika biji tumbuh. Berdasarkan jumlah keping biji. Ada tumbuhan yang memiliki satu keping biji dikelompokkan sebagai tumbuhan monokotil, dan ada yang memiliki dua keping biji yang dikelompokkan menjadi tumbuhan dikotil (tumbuhan belah). Ciri-ciri lain untuk dapat membedakan tumbuhan monokotil dan dikotil diantaranya dapat dilihat dari bagian-bagian tubuh tumbuhan tersebut, seperti bagian akar, batang, daun dan bunga.

##### **c. Model dan Metode Pembelajaran**

- a. Pendekatan Pembelajaran: Saintifik
- b. Model Pembelajaran: Investigasi kelompok
- c. Metode Pembelajaran: identifikasi, diskusi, presentasi, kerja kelompok, penugasan dan evaluasi

##### **d. Media, Alat, dan Sumber Pembelajaran**

###### **1. Media:**

- a. *Mini book* berbasis herbarium kering

- b. Berbagai awetan kering tumbuhan lumut, paku, tumbuhan biji

2. **Alat/Bahan:**

- a. *Whiteboard*
- b. Kertas dan karton bekas
- c. Pelubang kertas
- d. Tali
- e. Spidol warna-warni

3. **Sumber Belajar:**

- a. Pratiwi. 2009. *Biologi untuk SMA/MA Kelas X*. Jakarta: Erlangga.

4. **Langkah-langkah Kegiatan Pembelajaran**

1. **Pertemuan 1**

No	Kegiatan	Deskripsi	Alokasi Waktu (menit)
1	Pendahuluan	<p>Guru memberi salam, selanjutnya menanyakan kabar peserta didik, dengan menyampaikan ucapan “Bagaimana kabar kalian hari ini? sudah siapkah belajar? Siapa saja yang tidak hadir dalam pembelajaran hari ini?”</p> <p>Guru meminta peserta didik untuk mengecek kebersihan kelas, minimal di sekitar meja dan kursi tempat duduknya.</p> <p>Engagmen atau memicu kemampuan dasar yang dimiliki oleh siswa dengan pertanyaan “pernahkah kalian melihat lumut? Dimanakah kalian melihat tumbuhan lumut? Bisakah kalian menggambarkannya di papan tulis?”</p> <p>Guru menyampaikan tujuan pembelajaran atau KD yang akan dicapai pada bab Plantae.</p> <p>Guru menjelaskan peta konsep dari materi</p>	10

No	Kegiatan	Deskripsi	Alokasi Waktu (menit)
		<p>Plantae.</p> <p>Guru memberikan tes awal untuk mengukur kemampuan awal siswa.</p>	
2	Inti	<p><b>Mengamati</b></p> <p>Guru memperlihatkan berbagai macam awetan tumbuhan lumut, paku dan tumbuhan berbiji</p> <p>Siswa mengamati dan mengidentifikasi awetan tumbuhan tersebut secara cermat, teliti, untuk memenuhi rasa ingin tahu</p> <p><b>Menanya</b></p> <p>Setelah siswa mengamati, guru memberikan pertanyaan “Adakah yang dapat menyebutkan, tumbuhan apa saja yang ada di hadapan mereka?”</p> <p><b>Mengumpulkan data</b></p> <p>Guru mengintruksikan siswa secara individual mencari informasi dengan membaca materi tentang kingdom pantae</p> <p>Siswa dibagi menjadi beberapa kelompok (d disesuaikan dengan jumlah siswa)</p> <p>Siswa membuat media <i>mini book</i> berbasis <i>herbarium</i> kering untuk membandingkan tumbuhan lumut, paku dan tumbuhan biji (setiap kelompok terdiri dari kelompok tumbuhan lumut, paku dan tumbuhan biji, misalnya seperti kelompok 1 membuat <i>mini book</i> tentang lumut, kelompok 2 tentang paku dan seterusnya)</p>	70

No	Kegiatan	Deskripsi	Alokasi Waktu (menit)
		<p><b>Mengasosiasikan</b></p> <p>Setelah mendapatkan arahan dari guru, siswa bersama teman kelompoknya mendiskusikan mengenai materi yang mereka dapatkan dan mampu menarik kesimpulan tentang:</p> <ol style="list-style-type: none"> <li>1. Ciri-ciri morfologi berbagai jenis awetan kering tumbuhan yang telah diamati</li> <li>1. Pengklasifikasian awetan kering tumbuhan yang telah diamati</li> <li>2. Siklus hidup tumbuhan lumut, paku dan tumbuhan berbiji</li> <li>3. Manfaat dari tumbuhan yang diamati</li> </ol> <p>Guru membimbing jalannya diskusi dan memfasilitasi apabila ada kelompok yang mengalami kesulitan</p>	
3	Penutup	<p>Guru melakukan penilaian dan/atau refleksi terhadap kegiatan yang sudah dilaksanakan</p> <p>Guru memberikan tambahan informasi yang diperlukan oleh siswa</p> <p>Guru mengingatkan setiap kelompok untuk mempersentasikan media yang telah dibuat pada pertemuan mendatang</p> <p>Guru menutup pelajaran dengan mengucapkan salam.</p>	10

## 2. Pertemuan 2

No	Kegiatan	Deskripsi	Alokasi Waktu (menit)
1	Pendahuluan	<p>Guru memberi salam, kemudian mengecek kehadiran siswa, serta kebersihan dalam kelas</p> <p>Guru mengingatkan kembali siswa dengan mengajukan pertanyaan tentang materi yang sudah dipelajari pada pertemuan lalu</p> <p>Guru menyampaikan tujuan pembelajaran atau KD yang akan dicapai pada pertemuan hari ini.</p> <p>Siswa segera berkumpul sesuai dengan kelompoknya</p>	5
2	Inti	<p><b>Mengkomunikasikan</b></p> <p>Guru menyampaikan aturan jalannya presentasi sebagai berikut:</p> <ol style="list-style-type: none"><li>1. Setiap kelompok akan berkunjung kekelompok yang lain (kunjung karya)</li><li>2. Setiap kelompok masing-masing memiliki penjaga yang bertugas untuk menjelaskan tentang hasil dari pembuatan media dan menjawab pertanyaan dari kelompok lain yang berkunjung dan anggota kelompok lain sebagai pengunjung</li><li>3. Anggota yang bertugas sebagai pengunjung akan diberi post it yang bertuliskan kode</li><li>4. Kunjungan kelompok diatur dan diroling berdasarkan kode</li></ol> <p>Siswa memaparkan hasil diskusi mereka</p> <p>Kelompok lain dapat memberikan tanggapan,</p>	35

No	Kegiatan	Deskripsi	Alokasi Waktu (menit)
		sanggahan, maupun saran terhadap hasil paparan masing-masing kelompok	
3	Penutup	<p>Guru membimbing siswa untuk membuat rangkuman/simpulan materi pelajaran hari ini</p> <p>Guru melakukan penilaian dan/atau refleksi terhadap kegiatan yang sudah dilaksanakan</p> <p>Guru memberikan tambahan informasi yang diperlukan oleh siswa</p> <p>Guru memberitahukan bahwa pertemuan mendatang akan diadakan tes evaluasi materi <i>Plantae</i></p> <p>Guru menutup pelajaran dengan mengucapkan salam.</p>	5

### 3. Pertemuan 3

No	Kegiatan	Deskripsi	Alokasi Waktu (menit)
1	Pendahuluan	<p>Guru memberi salam, selanjutnya mengecek kehadiran siswa hari ini</p> <p>Guru meminta peserta didik untuk mengecek kebersihan kelas, minimal di sekitar meja dan kursi tempat duduknya.</p>	10
2	Inti	<p>Siswa mempersiapkan diri mengikuti evaluasi materi <i>Plantae</i></p> <p>Guru membagikan soal evaluasi</p>	50

No	Kegiatan	Deskripsi	Alokasi Waktu (menit)
		Siswa mengerjakan evaluasi materi dengan teliti dan cermat	
3	Penutup	Guru meminta siswa untuk mengumpulkan lembar evaluasi Siswa mengumpulkan lembar evaluasi Guru membagikan angket motivasi belajar Siswa mengisi angket motivasi belajar	20

## 5. Penilaian

1. Bentuk Instrumen:
  - a. Bentuk Instrumen berupa Tes:  
Tes tulis bentuk pilihan ganda
  - b. Bentuk penilaian afektif

No	Nama	Aspek yang dinilai															skor	Nilai
		Ketrampilan bertanya			Ketrampilan berkomunikasi			Kerjasama			Ketepatan waktu			Partisipasi				
		1	2	3	1	2	3	1	2	3	1	2	3	1	2	3		
1																		
2																		
3																		
4																		

Keterangan: 1: Perlu Bimbingan

2: Baik

3: Baik Sekali

Mengetahui,  
Guru kelas

Gowa, Oktober2016  
Peneliti

Dian Safitri, S.Pd., M.Pd.

Syarifah Subaedah



UNIVERSITAS ISLAM NEGERI  
**ALAUDDIN**  
M A K A S S A R

## Lampiran E.2 Angket Motivasi Belajar Pretest

Nama Siswa :

Kelas :

### Petunjuk Pengisian:

- Berilah tanda centang (✓) pada kolom pilihan dengan ketentuan sebagai berikut:
  - Centang pada kolom **SS** jika saudara **sangat setuju**
  - Centang pada kolom **S** jika saudara **setuju**
  - Centang pada kolom **TS** jika saudara **tidak setuju**
  - Centang pada kolom **STS** jika saudara **sangat tidak setuju**
- Jawablah semua pertanyaan yang telah disediakan
- Angket ini tidak akan berpengaruh pada penilaian guru saudara, tetapi akan digunakan sebagai usulan kemajuan pendidikan dimasa mendatang.
- Terima kasih atas kesediaan saudara untuk mengisi angket ini dengan tulus dan jujur.

N O.	PERNYATAAN	PILIHAN JAWABAN			
		SS	S	TS	STS
1.	Saya merasa senang belajar biologi.				
2.	Saya kurang bersemangat mengikuti pelajaran biologi.				
3.	Saya lebih betah belajar biologi.				
4.	Saya merasa bosan belajar biologi.				
5.	Saya lebih memperhatikan materi pelajaran biologi selama proses pembelajaran.				
6.	Saya merasa lelah mengikuti pelajaran biologi di kelas.				
7.	saya selalu mengkonsentrasikan perhatian terhadap pelajaran biologi.				
8.	Saya mengerjakan pekerjaan lain pada saat guru				

	mengajar materi biologi.				
9.	Saya mengerjakan tugas biologi dengan tepat waktu.				
10.	Bagi saya yang terpenting adalah mengerjakan tugas biologi tepat waktu tanpa peduli dengan hasil yang akan saya peroleh.				
11.	Saya serius dalam mengerjakan tugas biologi yang diberikan oleh guru.				
12.	Saya cenderung malas untuk mengerjakan tugas biologi, jika mengalami kesulitan dalam belajar.				
13.	Saya akan merasa tertantang untuk mampu mengerjakan tugas biologi yang sulit.				
14.	Saya akan mengabaikan pelajaran, jika pelajaran itu sulit untuk dimengerti.				
15.	Saya mengajak teman untuk berdiskusi jika menemukan kesulitan dalam belajar biologi.				
16.	Jika saya sudah mencoba namun tidak dapat mengatasi kesulitan, maka saya tidak mau berusaha lagi.				
17.	Saya berusaha mengerjakan tugas biologi dengan usaha sendiri.				
18.	Saya mengerjakan tugas biologi dengan cara menyontek pekerjaan teman.				
19.	Saya dapat menyelesaikan tugas biologi tanpa bantuan orang lain.				
20.	Saya mengerjakan tugas biologi dengan asal-asalan yang penting selesai.				
21.	Saya belajar biologi di rumah dengan jadwal belajar yang teratur.				
22.	Saya baru belajar biologi di rumah jika ada ulangan saja.				

23.	Saya merasa perlu untuk belajar biologi kembali di rumah.				
24.	Saya suka mengulur-ulur waktu belajar biologi di rumah.				
25.	Saya selalu memberikan pendapat saat diskusi selama proses belajar.				
26.	Saat diskusi berlangsung saya hanya diam saja.				
27.	Saya lebih berani mengeluarkan ide atau pendapat selama proses belajar.				
28.	Saya selalu gugup ketika sedang berpendapat di depan teman selama proses belajar.				



### Lampiran E.3 Angket Motivasi Belajar Posttest

Nama Siswa :

Kelas :

#### Petunjuk Pengisian:

- Berilah tanda centang (✓) pada kolom pilihan dengan ketentuan sebagai berikut:
  - Centang pada kolom **SS** jika saudara **sangat setuju**
  - Centang pada kolom **S** jika saudara **setuju**
  - Centang pada kolom **TS** jika saudara **tidak setuju**
  - Centang pada kolom **STS** jika saudara **sangat tidak setuju**
- Jawablah semua pertanyaan yang telah disediakan
- Angket ini tidak akan berpengaruh pada penilaian guru saudara, tetapi akan digunakan sebagai usulan kemajuan pendidikan dimasa mendatang.
- Terima kasih atas kesediaan saudara untuk mengisi angket ini dengan tulus dan jujur.

N O.	PERNYATAAN	PILIHAN JAWABAN			
		SS	S	TS	STS
1.	Saya merasa senang belajar biologi dengan menggunakan media <i>mini book</i> berbasis herbarium kering.				
2.	Saya kurang bersemangat mengikuti pelajaran biologi meskipun menggunakan media <i>mini book</i> berbasis herbarium kering.				
3.	Saya lebih betah belajar biologi dengan menggunakan media <i>mini book</i> berbasis herbarium kering				
4.	Saya merasa bosan belajar biologi meskipun menggunakan media <i>mini book</i> berbasis herbarium kering				

5.	Saya lebih memperhatikan materi pelajaran biologi selama proses pembelajaran dengan menggunakan media <i>mini book</i> berbasis herbarium kering				
6.	Saya merasa lelah mengikuti pelajaran biologi di kelas meskipun belajar dengan menggunakan media <i>mini book</i> berbasis herbarium kering.				
7.	Media <i>mini book</i> berbasis herbarium kering membuat saya selalu mengkonsentrasikan perhatian terhadap pelajaran biologi.				
8.	Saya mengerjakan pekerjaan lain pada saat guru mengajar materi biologi				
9.	Saya mengerjakan tugas biologi dengan tepat waktu.				
10.	Bagi saya yang terpenting adalah mengerjakan tugas biologi tepat waktu tanpa peduli dengan hasil yang akan saya peroleh.				
11.	Saya serius dalam mengerjakan tugas biologi yang diberikan oleh guru.				
12.	Saya cenderung malas untuk mengerjakan tugas biologi, jika mengalami kesulitan dalam belajar.				
13.	Saya akan merasa tertantang untuk mampu mengerjakan tugas biologi yang sulit.				
14.	Saya akan mengabaikan pelajaran, jika pelajaran itu sulit untuk dimengerti meskipun menggunakan media <i>mini book</i> berbasis herbarium kering.				
15.	Saya mengajak teman untuk berdiskusi jika menemukan kesulitan dalam belajar biologi.				
16.	Jika saya sudah mencoba namun tidak dapat mengatasi kesulitan, maka saya tidak mau berusaha lagi.				
17.	Saya berusaha mengerjakan tugas biologi dengan				

	usaha sendiri.				
18.	Saya mengerjakan tugas biologi dengan cara menyontek pekerjaan teman.				
19.	Saya dapat menyelesaikan tugas biologi tanpa bantuan orang lain.				
20.	Saya mengerjakan tugas biologi dengan asal-asalan yang penting selesai.				
21.	Saya belajar biologi di rumah dengan jadwal belajar yang teratur.				
22.	Saya baru belajar biologi di rumah jika ada ulangan saja.				
23.	Saya merasa perlu untuk belajar biologi kembali di rumah.				
24.	Saya suka mengulur-ulur waktu belajar biologi di rumah.				
25.	Saya selalu memberikan pendapat saat diskusi selama proses belajar dengan menggunakan media <i>mini book</i> berbasis herbarium kering.				
26.	Saat diskusi berlangsung saya hanya diam saja.				
27.	Saya lebih berani mengeluarkan ide atau pendapat selama proses belajar dengan menggunakan media <i>mini book</i> berbasis herbarium kering.				
28.	Saya selalu gugup ketika sedang berpendapat di depan teman selama proses belajar dengan menggunakan media <i>mini book</i> berbasis herbarium kering.				



**LAMPIRAN F**

**PERSURATAN**

UNIVERSITAS ISLAM NEGERI  
**ALAUDDIN**  
M A K A S S A R



**KEPUTUSAN DEKAN FAKULTAS TARBIYAH DAN KEGURUAN  
UIN ALAUDDIN MAKASSAR  
NOMOR: 3860 TAHUN 2016  
TENTANG**

**NARASUMBER SEMINAR DAN BIMBINGAN DRAFT SKRIPSI MAHASISWA**

---

**DEKAN FAKULTAS TARBIYAH DAN KEGURUAN UIN ALAUDDIN MAKASSAR**

- Membaca** : Keputusan Dekan Fakultas Tarbiyah dan Keguruan UIN Alauddin Makassar Nomor: 721 Tahun 2016 tanggal 7 Maret 2016 tentang Pembimbing Penelitian dan Penyusunan Skripsi Mahasiswa:
- Nama** : Syarifah Subaedah  
**NIM** : 20500112006 dengan judul :
- “Efektivitas Penggunaan *Mini Book* berbasis Herbarium Kering Materi *Kingdom Plantae* terhadap Motivasi Belajar dan Hasil Belajar Siswa Kelas X SMA Negeri 1 Mangarabombang Kabupaten Takalar”**
- Menimbang** : a. Bahwa untuk kelancaran pelaksanaan seminar dan bimbingan draft skripsi mahasiswa tersebut, dipandang perlu untuk menetapkan Narasumber seminar.
- b. Bahwa mereka yang ditetapkan dalam keputusan ini dipandang cakap dan memenuhi syarat untuk melaksanakan tugas sebagai Narasumber seminar tersebut.
- Mengingat** : 1. Undang-Undang RI Nomor 20 Tahun 2003 tentang Sistem Pendidikan Nasional;
2. Peraturan Pemerintah Republik Indonesia Nomor 17 Tahun 2010 tentang Pengelolaan dan Penyelenggaraan Pendidikan;
3. Keputusan Presiden Republik Indonesia Nomor 57 Tahun 2005 tentang Perubahan IAIN Alauddin Makassar menjadi Universitas Islam Negeri (UIN) Alauddin Makassar;
4. Keputusan Menteri Agama Republik Indonesia Nomor 25 Tahun 2013 jo No. 85/2013 tentang Organisasi dan Tata Kerja UIN Alauddin Makassar;
5. Peraturan Menteri Agama Nomor 20 Tahun 2014 tentang Statuta UIN Alauddin Makassar;
6. Keputusan Menteri Pendidikan dan Kebudayaan Nomor: 032/U/1996 tentang Kriteria Akreditasi Program Studi pada Perguruan Tinggi untuk Program Sarjana;
7. Keputusan Rektor UIN Alauddin Makassar Nomor 129 C Tahun 2013 tentang Pedoman Edukasi UIN Alauddin Makassar;
8. Keputusan Rektor UIN Alauddin Makassar Nomor 53 Tahun 2016 tentang Pembetulan Kalender Akademik UIN Alauddin Makassar Tahun Akademik 2016/2017 .

- Memperhatikan** : Hasil rapat Pimpinan dan Dosen Fakultas Tarbiyah dan Keguruan UIN Alauddin Makassar tanggal 10 Oktober 2012 tentang Pelaksanaan Seminar dan Bimbingan Draft Skripsi Mahasiswa
- Menetapkan** : **KEPUTUSAN DEKAN FAKULTAS TARBIYAH DAN KEGURUAN TENTANG NARASUMBER SEMINAR DAN BIMBINGAN DRAFT SKRIPSI MAHASISWA**
- Pertama** : Mengangkat/menunjuk saudara:
- a. Dr. Muhammad Khalifah Mustami, M.Pd. : Narasumber I
- b. Ahmad Afif, S.Ag., M.Si. : Narasumber II
- Kedua** : Tugas Narasumber adalah memberikan bimbingan dalam segi metodologi, isi dan teknis penyusunan draft skripsi mahasiswa;
- Ketiga** : Segala biaya yang berkaitan dengan penerbitan keputusan ini dibebankan kepada anggaran DIPA BLU Fakultas Tarbiyah dan Keguruan UIN Alauddin Makassar Tahun Anggaran 2016;
- Kecempat** : Keputusan ini berlaku sejak tanggal ditetapkannya dan apabila terdapat kekeliruan/kesalahan di dalam peretapannya akan diadakan perubahan/perbaikan sebagaimana mestinya;
- Kelima** : Keputusan ini disampaikan kepada masing-masing yang bersangkutan untuk diketahui dan dilaksanakan dengan penuh tanggung jawab.

Ditetapkan di : Samata

Pada tanggal : 31 Agustus 2016

UNIVERSITAS ISLAM NEGERI  
**ALA UDDIN**  
M A K A S S A R

*Amri*  
Dr. H. Muhammad Amri, Lc., M.Ag.  
NIP: 19730120 200312 1 001

**Tembusan:**

1. Rektor UIN Alauddin Makassar
2. Subbag Akademik, Kemahasiswaan dan Alumni Fakultas Tarbiyah dan Keguruan
3. Peringgal



KEMENTERIAN AGAMA  
UNIVERSITAS ISLAM NEGERI ALAUDDIN MAKASSAR  
FAKULTAS TARBİYAH DAN KEGURUAN

Kampus I : Jl. Sultan Alauddin No. 63 Makassar ☎ (0411) 866720, Fax. (0411) 864923  
Kampus II : Jl. H.M. Yasin Limpo No. 36, Romangpolong-Gowa ☎ Telp./Fax. (0411) 882682

Nomor : T.1/ TL.00/6297/2016 Samata, 17 Oktober 2016  
Sifat : Biasa  
Lamp : 1 (satu) Rangkap Draft Skripsi  
Hal : *Permohonan izin Penelitian Menyusun Skripsi*  
Kepada Yth.  
Gubernur Provinsi Sulawesi Selatan  
u.p. Kepala UPT Pelayanan Perizinan Provinsi Sulawesi Selatan  
Di Tempat

*Assalamu Alaikum Wr. Wb.*

Dengan hormat disampaikan bahwa mahasiswa Universitas Islam Negeri Alauddin Makassar dengan identitas di bawah ini:

Nama : Syarifah Subaedah  
NIM : 20500112006  
Semester/TA : IX/2016/2017  
Fakultas/Jurusan : Terbiyah dan Keguruan/ Pendidikan Biologi  
Alamat : Perum Bukit Tamarunang Blok F5/12 Samata Gowa

bermaksud melakukan penelitian dalam rangka penyusunan skripsi sebagai salah satu syarat untuk memperoleh gelar Sarjana Pendidikan (S.Pd.) dengan judul skripsi:

***"Efektivitas Penggunaan Mini Book Berbasis Herbarium Kering Materi Kingdom Plantae terhadap Motivasi Belajar dan Hasil Belajar Siswa Kelas X MA Madani Alauddin Paopao"***.

Dengan Dosen Pembimbing:

1. Dr. Muhammad Kheifeh Mustami, M.Pd.
2. Ahmad Afif, S.Ag., M.Si.

Untuk maksud tersebut, kami mengharapkan kiranya kepada mahasiswa tersebut dapat diberi izin untuk melakukan penelitian di MA Madani Alauddin Paopao Kab. Gowa dari Tanggal 17 Oktober 2016 s.d. 17 Desember 2016.

Demikian surat permohonan ini dibuat, atas perhatian dan kerjasamanya diucapkan terimakasih.

Wassalam  
A.n. Rektor  
Dekan

Dr. H. Muhammad Amri, Lc., M.Ag.  
NIP: 19730120 200312 1 001

Tembusan:

1. Rektor UIN Alauddin Makassar sebagai laporan
2. Mahasiswa yang bersangkutan
3. Arsip

Nomor : B-1164 /Un.6.1/PP.00.9/10/2016  
Lamp. : -  
Perihal : *Izin Penelitian*

Samata-Gowa, 24 Oktober 2016

Kepada Yth;  
Kepala MA Madani Alauddin Pao-Pao  
di-  
Gowa

**Assalamu Alaikum Wr. Wb**

Berdasarkan surat Kepala Badan Koordinasi Penanaman Modal Daerah Unit Pelaksana Teknis-Pelayanan Perizinan Terpadu (UPT-P2T) Provinsi Sulawesi Selatan Nomor : 13922/S.01.P/P2T/10/2016 tanggal 18 Oktober 2016 tentang Izin Penelitian menyusun skripsi, maka dengan hormat disampaikan bahwa yang tersebut namanya dibawah ini :

Nama : Syarifah Subaedah  
Nomor Pokok : 20500112006  
Program Studi : Pend. Biologi  
Pekerjaan : Mahasiswa (S1)  
Alamat : Jl. H.M. Yasin Limpo No. 36 Samata, Gowa

Disetujui dan diberi izin dari tanggal 18 Oktober s/d 18 Desember 2016 untuk mengadakan penelitian pada sekolah yang Saudara pimpin, dengan judul skripsi "Efektivitas Penggunaan Mini Book Berbasis Herbarium Kering Materi Kingdom Plantae terhadap Motivasi Belajar dan Hasil Belajar Siswa Kelas X MA Madani Alauddin PaoPao". Sehubungan dengan maksud tersebut, maka dengan hormat mohon kesediaan Saudara kiranya berkenan memberi informasi dan data yang akurat selama penelitian berlangsung.

Demikian, atas perhatian dan kerjasamanya diucapkan terima kasih.

**Wassalam**

an Rektor

Wakil Rektor Bidang Akademik &  
Pengembangan Lembaga,



Prof. Dr. Mardan, M. Ag.  
NIP. 19591112 198903 1 001

Lampiran :

1. Rektor UIN Alauddin Makassar (sebagai laporan)
2. Kepala UPT-P2T Provinsi Sulawesi Selatan
3. Dekan Fak. Tarbiyah & Keguruan UIN Alauddin Makassar
4. Mahasiswa yang bersangkutan
5. Arsip



PEMERINTAH PROVINSI SULAWESI SELATAN  
**BADAN KOORDINASI PENANAMAN MODAL DAERAH**  
UNIT PELAKSANA TEKNIS - PELAYANAN PERIZINAN TERPADU  
( UPT - P2T )

Nomor : 13922/S.01P/P2T/10/2016  
Lampiran :  
Perihal : Izin Penelitian

Kepada Yth.  
Rektor Univ. Islam Negeri Alauddin Makassar

di-  
Tempat

Berdasarkan surat Dekan Fak. Tarbiyah dan Keguruan UIN Alauddin Makassar Nomor : T.1/TL.00/6297/2016 tanggal 17 Oktober 2016 perihal tersebut diatas, mahasiswa/peneliti dibawah ini:

Nama : SYARIFAH SUBAEDAH  
Nomor Pokok : 20500112006  
Program Studi : Pend. Biologi  
Pekerjaan/Lembaga : Mahasiswa(S1)  
Alamat : Jl. Muh. Yasin Limpo No. 36 Samata, Sungguminasa-Gowa

Bermaksud untuk melakukan penelitian di daerah/kantor saudara dalam rangka penyusunan Skripsi, dengan judul :

**" EFEKTIVITAS PENGGUNAAN MINI BOOK BERBASIS HERBARIUM KERING MATERI KINGDOM PLANTAE TERHADAP MOTIVASI BELAJAR DAN HASIL BELAJAR SISWA KELAS X MA MADANI ALAUDDIN PAOPAO "**

Yang akan dilaksanakan dari : Tgl. 18 Oktober s/d 18 Desember 2016

Sehubungan dengan hal tersebut diatas, pada prinsipnya kami *menyetujui* kegiatan dimaksud dengan ketentuan yang tertera di belakang surat izin penelitian.

Demikian Surat Keterangan ini diberikan agar dipergunakan sebagaimana mestinya.

M A K A S S  
Diterbitkan di Makassar  
Pada tanggal : 18 Oktober 2016

A.n. GUBERNUR SULAWESI SELATAN  
KEPALA BADAN KOORDINASI PENANAMAN MODAL DAERAH  
PROVINSI SULAWESI SELATAN  
Selaku Administrator Pelayanan Perizinan Terpadu



**A. M. YAMIN, SE., MS.**  
Pangkat / Pembina Utama Madya  
Np. 19610513 199002 1 002

Terhujan Yth  
1. Dekan Fak. Tarbiyah dan Keguruan UIN Alauddin Makassar di Makassar.  
2. Penyalang.