

**PENGEMBANGAN SISTEM INFORMASI PEMBELAJARAN AL-QURAN
DENGAN METODE *TALAQQI* PADA BARRU MENGAJI BERBASIS
PROGRESSIVE WEB APPLICATION (PWA)**



UNIVERSITAS ISLAM NEGERI
ALAUDDIN
M A K A S S A R

SKRIPSI

Diajukan Untuk Memenuhi Salah Satu Syarat Meraih Gelar
Serjana Komputer pada Jurusan Sistem Informasi
Fakultas Sains dan Teknologi
UIN Alauddin Makassar

Oleh:

NUR AULIAH ARISKI

NIM: 60900117019

**FAKULTAS SAINS DAN TEKNOLOGI
UNIVERSITAS ISLAM NEGERI ALAUDDIN
MAKASSAR**

2023


PERSETUJUAN PEMBIMBING

Pembimbing penulis skripsi saudara **Nur Auliah Ariski, 60900117019** mahasiswa Fakultas Sains dan Teknologi Program Studi Sistem Informasi Universitas Islam Negeri (UIN) Alauddin Makassar, setelah melakukan penelitian dan revisi skripsi secara seksama dengan judul, "**Pengembangan Sistem Informasi Pembelajaran Al-Qur'an Dengan Metode *Talaqqi* Pada Barru Mengaji Berbasis *Progressive Web Application (PWA)***", memandang bahwa skripsi tersebut telah memenuhi syarat-syarat ilmiah dan dapat disetujui untuk diajukan ke sidang Munaqasyah.

Demikian persetujuan ini diberikan untuk proses selanjutnya

Makassar, 25/1/2023

Pembimbing I



Reza Maulana, S.Kom., M.T.

NIP. 2023038802

Pembimbing II



Muniardi, S.Kom., M.Kom.

NIP. 2031018502

PERNYATAAN KEASLIAN SKRIPSI

Saya yang bertanda tangan di bawah ini:

Nama : Nur Auliah Ariski
Nim : 60900117019
Tempat/Tgl. Lahir : Padaelo/31 Oktober 1999
Jurusan : Sistem Informasi
Fakultas/Program : Sains dan Teknologi
Judul : Pengembangan Sistem Informasi Pembelajaran Al-Quran
Dengan Metode *Talaqqi* Pada Barru Mengaji Berbasis
Progressive Web Application (PWA)

Menyatakan dengan sebenarnya bahwa skripsi yang saya tulis ini karya saya sendiri. Jika di kemudian hari terbukti bahwa ini merupakan duplikasi, tiruan, plagiat, atau dibuat orang lain, sebagian atau seluruhnya, maka skripsi dan gelar yang diperoleh karenanya batal demi hukum.

Makassar, 5/4/2023

Penyusun,



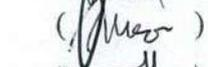
Nur Auliah Ariski
60900117019

PENGESAHAN SKRIPSI

Skripsi ini berjudul “**Pengembangan Sistem Informasi Pembelajaran Al-Quran dengan Metode *Talaqqi* pada Barru Mengaji Berbasis *Progressive Web Application (PWA)***” yang disusun oleh Nur Auliah Ariski NIM: 60900117019, Mahasiswa Program Studi Sistem Informasi Universitas Islam Negeri Alauddin Makassar, telah diuji dan dipertahankan dalam sidang Munaqasyah yang diselenggarakan pada dinyatakan telah dapat diterima sebagai salah satu syarat untuk memperoleh gelar Sarjana Komputer dalam Program Studi Sistem Informasi dengan beberapa perbaikan.

Gowa, 14 April 2023

Dewan Penguji

- | | | |
|------------------|---|---|
| 1. Ketua | : Prof. Dr. Muhammad Halifah Mustami, M.Pd. | () |
| 2. Sekretaris | : Erfina, S.Kom., M.Kom. | () |
| 3. Pembimbing I | : Reza Maulana, S.Kom., M.T. | () |
| 4. Pembimbing II | : Muniardi, S.Kom., M.Kom. | () |
| 5. Penguji I | : Faisal, S.Kom., M.Kom. | () |
| 6. Penguji II | : Dr. Sohrah, M.Ag. | () |

Diketahui Oleh,
Dekan Fakultas Sains dan Teknologi
UIN Alauddin Makassar



Prof. Dr. Muhammad Halifah Mustami, M.Pd.

NIP. 19710412 200003 1 001

KATA PENGANTAR

بِسْمِ اللَّهِ الرَّحْمَنِ الرَّحِيمِ

Alhamdulillah rabbil'alam, Puji syukur penulis panjatkan kepada kehadiran Allah *Subhanahu Wa Ta'ala*, karena berkat rahmat kasih sayang dan karunia-Nya, penulis dapat menyelesaikan penyusunan skripsi ini. Serta shalawat dan salam senantiasa tercurahkan kepada Rasulullah Muhammad *Shallallahu 'Alaihi Wa Sallam*, beserta keluarga, sahabat hingga kepada umatnya hingga akhir zaman, Aamiin.

Penulisan skripsi ini dibuat sebagai syarat untuk memperoleh gelar Sarjana Komputer (S.Kom.) pada Jurusan Sistem Informasi, Fakultas Sains dan Teknologi, Universitas Islam Negeri (UIN) Alauddin Makassar. Dalam penyusunan skripsi, penulis menyadari banyak menghadapi kesulitan serta hambatan. Namun, hal tersebut dapat dihadapi berkat dukungan serta doa dari berbagai pihak terutama dari kedua orang tua tercinta yang tiada putus-putusnya mendoakan yang terbaik untuk putra-putrinya.

Oleh karena itu, penulis mengucapkan terima kasih sebesar-besarnya kepada Ibunda Nurhayati selaku mamah dari penulis yang telah melahirkan, merawat, dan mendidik ananda penulis dengan penuh sabar dan ikhlas dan Ayahanda Harisman selaku bapak dari penulis yang tak pernah lelah mengais rezeki untuk memberi kehidupan yang layak dalam keluarganya. Semoga Allah memberi ganjaran atas segala pengorbanan mereka dan ditinggikan derajatnya *fii dunya wal akhirah*. Serta saudara-saudari penulis yang senantiasa memberi dukungan moral dan material juga motivasi bagi penulis dalam menyelesaikan penyusunan skripsi ini.

Pada kesempatan ini penulis tak lupa menyampaikan ucapan terima kasih dan penghargaan yang sebesar-besarnya atas bantuan, motivasi, didikan dan bimbingan yang diberikan kepada penulis selama ini, antara lain yang terhormat:

1. Prof. Drs. Hamdan Juhannis M.A, Ph.D, selaku Rektor Universitas Islam Negeri (UIN) Alauddin Makassar.
2. Prof. Dr. Muhammad Halifah Mustami, M.Pd, selaku Dekan Fakultas Sains dan Teknologi Universitas Islam Negeri (UIN) Alauddin Makassar.
3. Faisal Akib, S.Kom., M.Kom., selaku Ketua Prodi Sistem Informasi Universitas Islam Negeri (UIN) Alauddin Makassar.
4. Reza Maulana, S.Kom., M.Kom., selaku Dosen Pembimbing 1 yang selama penyusunan skripsi senantiasa memberikan nasihat serta arahan.
5. Muniardi, S.Kom., M.Kom., selaku Dosen Pembimbing II yang selama penyusunan skripsi senantiasa memberikan arahan serta membantu penulis dalam mengembangkan pemikiran.
6. Penguji 1 Faisal Akib, S.Kom., M.Kom., dan Penguji II Dr. Sohrah, M.Ag., yang telah banyak memberikan masukan yang membangun kepada penulis.
7. Evi Yuliana, S.Kom., selaku Staf Prodi Sistem Informasi yang juga banyak membantu dalam pengurusan Administrasi dalam penyusunan skripsi ini.
8. Seluruh Dosen Prodi Sistem Informasi yang selama ini banyak memberikan pelajaran, serta dorongan moral selama proses perkuliahan hingga penyusunan skripsi.
9. Seluruh Staf Akademik Fakultas Sains dan Terknologi yang banyak membantu dalam hal Administrasi sampai akhir penyusunan skripsi.


10. Keluarga besar Barru Mengaji khususnya Kak Rifki Rashanjani, S.T., Muhammad Fahmi Huwaidy, Muhammad Akram Wahid, Sri Mulyani dan Nurul Fajri yang banyak membantu penulis selama proses penelitian.
11. Keluarga besar Prodi Sistem Informasi Angkatan 2017 “INFINI7Y” yang saling memberikan dukungan serta semangat.
12. Kawan baik “Bismillah ESKOM” Rika Rahim, Firda (rekan .Running), Evi Sasriani Marsun, Nur Fadillah Rahmat, Muspira, Nur Laely T, Siti Nurhalizah, Shintia Rahayu, Yudi Nugraha dan Muh. Rum Salengke yang selalu kebersamai penulis dan menjadi kawan belajar yang baik selama berkuliah serta senantiasa saling memberikan bantuan, dukungan juga doa terbaiknya.
13. Keluarga besar Cyclone (Science cool one) yang kebersamai penulis selama penyusunan skripsi dan memberikan banyak dukungan serta doanya.
14. Teman belajar sedari kecil The Cubel’s (Mustabsirah S, Mutiah M, Nur Alda Fadillah, Nur Asril Jadidah A, Nurul Pratiwi T, dan Nursafitrah M) yang kebersamai baik suka maupun duka yang selama penyusunan skripsi ini sangat banyak memberikan dukungan cinta, sayang dan doa yang tulus bantuan support baik lewat tutur kata atau perbuatan.
15. Kepada seluruh pihak keluarga wa bil khusus keluarga besar “Mulby” dan “H.Bakkareng” serta teman-teman yang tidak bisa penulis sebutkan satu persatu, yang banyak terlibat membantu penulis dalam penyusunan skripsi dan memberikan dukungan juga doa terbaiknya.

Akhirul kalam, semoga penelitian ini dapat bernilai ibadah di sisi Allah *Subhanahu wa Ta’ala* dan bermanfaat menambah wawasan pengetahuan, khususnya bagi penulis dan umumnya bagi kita semua. Penulis menyadari dalam

penulisan skripsi ini terdapat banyak kekurangan, penulis berharap ada saran serta masukan yang diberikan untuk memperbaiki. Oleh karena itu, penulis menghaturkan permohonan maaf yang sebesar-besarnya. Semoga Allah *Subhanahu wa Ta'ala* melimpahkan rahmat serta hidayah-Nya kepada kita semua. *Aamiin Ya Rabbal 'Aalamiin*.

Makassar, 5 / 4 / 2023

Penulis



Nur Auliah Ariski
NIM: 60900117019

DAFTAR ISI

PERSETUJUAN PEMBIMBING.....	ii
PERNYATAAN KEASLIAN SKRIPSI.....	iii
KATA PENGANTAR	iv
DAFTAR ISI.....	viii
DAFTAR GAMBAR	x
DAFTAR TABEL.....	xii
ABSTRAK	xiii
BAB I PENDAHULUAN.....	1
A. Latar Belakang	1
B. Rumusan Masalah	12
C. Fokus Penelitian dan Deskripsi Fokus	13
D. Kajian Pustaka.....	14
E. Tujuan dan manfaat penelitian penulisan.....	17
BAB II TINJAUAN TEORITIS	18
A. <i>Progressive Web Apps (PWA)</i>	18
B. <i>Service Worker</i>	19
C. <i>Web App Manifest</i>	19
D. Sistem Informasi	20
E. Algoritma Genetika.....	21
F. Representasi Kromosom	21
G. Fungsi <i>Fitness</i>	22
H. Seleksi Kromosom	22
I. Operator-operator Algoritma Genetika.....	23
J. Metodologi Pengembangan Perangkat Lunak <i>Extreme Programming</i>	24
K. Pengertian Pembelajaran Al-Qur'an	27
L. Metode <i>Talaqqi</i>	31
M. <i>Tahsin</i>	32
N. Barru Mengaji	33

BAB III METODOLOGI PENELITIAN.....	42
A. Jenis dan Lokasi Penelitian	42
B. Pendekatan Penelitian	42
C. Sumber Data.....	42
D. Metode Pengumpulan Data	43
E. Instrumen Penelitian.....	43
F. Teknik Pengolahan dan Analisis Data	44
G. Perancangan Sistem	45
H. Teknik Pengujian Sistem.....	46
BAB IV ANALISIS DAN DESAIN SISTEM.....	51
A. Analisis Sistem Yang Sedang Berjalan.....	51
B. Analisis Sistem Yang Diusulkan.....	52
C. Rilis A-Admin.....	52
D. Rilis B - <i>Thalib</i>	65
BAB V IMPLEMENTASI DAN PENGUJIAN SISTEM	72
A. Implementasi Sistem	72
B. Implementasi Algoritma Genetika	85
C. Pengujian.....	90
BAB VI PENUTUP	102
A. Kesimpulan	102
B. Saran.....	103
DAFTAR PUSTAKA	104
LAMPIRAN.....	106

DAFTAR GAMBAR

Gambar IV. 1 Flowmap Sistem yang Sedang Berjalan.....	51
Gambar IV. 2 Flowmap Sistem yang Diusulkan	52
Gambar IV. 3 Use Case Diagram Iterasi A.1	55
Gambar IV. 4 Activity Diagram Login <i>Admin</i>	55
Gambar IV. 5 Activity Diagram Logout <i>Admin</i>	56
Gambar IV. 6 Activity Diagram Manajemen <i>Thalib</i>	56
Gambar IV. 7 Activity Diagram Manajemen Jadwal.....	57
Gambar IV. 8 Class Diagram Iterasi A.1	57
Gambar IV. 9 Perancangan Antarmuka Login.....	58
Gambar IV. 10 Perancangan Antarmuka Home	58
Gambar IV. 11 Perancangan Antarmuka Data <i>Thalib</i>	59
Gambar IV. 12 Perancangan Antarmuka Tambah <i>Thalib</i>	59
Gambar IV. 13 Perancangan Antarmuka Data jadwal	60
Gambar IV. 14 Perancangan Antarmuka ubah data jadwal	60
Gambar IV. 15 Use Case Diagram Iterasi A.2	62
Gambar IV. 16 Activity Diagram Manajemen Materi	62
Gambar IV. 17 Activity Diagram anajemen Video	63
Gambar IV. 18 Class Diagram Iterasi A.2	63
Gambar IV. 19 Perancangan Antarmuka Data Materi	64
Gambar IV. 20 Perancangan Antarmuka Tambah Materi	64
Gambar IV. 21 Perancangan Antarmuka Data Video	65
Gambar IV. 22 Perancangan Antarmuka tambah Data Video	65
Gambar IV. 23 Use Case Diagram Iterasi B	67
Gambar IV. 24 Activity Diagram Login <i>Thalib</i>	68
Gambar IV. 25 Activity Diagram Logout <i>Thalib</i>	68
Gambar IV. 26 Activity Diagram Ubah Profil <i>Thalib</i>	69
Gambar IV. 27 Class Diagram Iterasi B	69
Gambar IV. 28 Perancangan Antarmuka Login <i>Thalib</i>	70
Gambar IV. 29 Perancangan Antarmuka dasbor <i>Thalib</i>	70
Gambar IV. 30 Perancangan Antarmuka Ubah Profil <i>Thalib</i>	71
Gambar V. 1 Halaman Login untuk <i>Admin</i>	72
Gambar V. 2 Halaman Dasbor untuk <i>Admin</i>	73
Gambar V. 3 Halaman Data Santri untuk <i>Admin</i>	73
Gambar V. 4 Halaman tambah santri untuk <i>Admin</i>	74
Gambar V. 5 Halaman data jadwal untuk <i>Admin</i>	74
Gambar V. 6 Halaman tambah jadwal untuk <i>Admin</i>	75
Gambar V. 7 Halaman Data Materi untuk <i>Admin</i>	76
Gambar V. 8 Halaman Tambah Materi untuk <i>Admin</i>	77

Gambar V. 9 Halaman Data Video untuk <i>Admin</i>	77
Gambar V. 10 Halaman Tambah Video untuk <i>Admin</i>	78
Gambar V. 11 Halaman Pengaturan untuk <i>Admin</i>	79
Gambar V. 12 Halaman Ubah Profil untuk <i>Admin</i>	80
Gambar V. 13 Halaman Login untuk Santri	81
Gambar V. 14 Halaman Dasbor untuk Santri	82
Gambar V. 15 Halaman Jadwal Untuk Santri	82
Gambar V. 16 Halaman Materi untuk Santri	83
Gambar V. 17 Halaman Video untuk Santri	84
Gambar V. 18 Halaman Informasi untuk Santri	84
Gambar V. 19 Halaman Ubah Profil untuk Santri	85
Gambar V. 20 Mutasi Kromosom	90
Gambar V. 21 Tahap Pengujian PWA	100
Gambar V. 22 Hasil Pengujian PWA.....	100
Gambar V. 23 Hasil Pengujian Kecepatan <i>Service Worker</i>	101
Gambar V. 24 Hasil Pengujian Validasi <i>Service Worker</i>	101

DAFTAR TABEL

Tabel III. 1. Instrumen Pengujian SUS (Rasmila, 2018)	48
Tabel IV. 1 Rencana Rilis A- <i>Admin</i>	53
Tabel IV. 2 Rencana Rilis B - <i>Thalib</i>	66
Tabel V. 1 Tabel Hard Constraints dan Soft Constraints.....	85
Tabel V. 2 Pembangkitan Kromosom.....	86
Tabel V. 3 Perhitungan Nilai <i>Fitness</i>	87
Tabel V. 4 <i>Fitness Proportional Selection</i>	88
Tabel V. 5 Kromosom yang Terpilih	88
Tabel V. 6 Hasil Crossover	89
Tabel V. 7 Perpotongan Kromosom.....	89
Tabel V. 8 Perpotongan Kromosom.....	90
Tabel V. 9 Halaman Login.....	91
Tabel V. 10 Menu Santri.....	91
Tabel V. 11 Menu Materi.....	92
Tabel V. 12 Menu Jadwal	92
Tabel V. 13 Menu Materi.....	93
Tabel V. 14 Menu Video.....	94
Tabel V. 15 Menu Informasi.....	94
Tabel V. 16 Menu Pengaturan	95
Tabel V. 17 Menu Profil	95
Tabel V. 18 Data Asli dari Responden.....	95
Tabel V. 19 Data Hasil Hitung SUS	97

ABSTRAK

Nama : Nur Auliah Ariski
NIM : 60900117019
Program Studi : Sistem Informasi
Judul : Pengembangan Sistem Informasi Pembelajaran Al-Quran Dengan Metode *Talaqqi* Pada Barru Mengaji Berbasis *Progressive Web Application* (PWA)
Pembimbing I : Reza Maulana, S.Kom., M.T.
Pembimbing II : Muniardi, S.Kom., M.Kom.

Pembelajaran al-Qur'an dengan metode *talaqqi* merupakan salah satu program yang diadakan oleh Barru Mengaji sebagai wadah untuk memperbaiki bacaan al-Qur'an. Banyaknya anak muda yang sudah bisa membaca al-Qur'an namun masih kurang yang dapat membaca dengan baik dan benar, oleh karenanya Barru Mengaji membuat wadah pembelajaran al-Qur'an sebagai gerakan untuk menghapus buta aksara al-Qur'an khususnya untuk pemuda Barru, yang dikenal dengan programnya yaitu *tahsin*. Sistem ini dibuat dengan metodologi pengembangan perangkat lunak *Extreme Programming* (XP) (*Planning, Design, Coding, Testing*). Adapun perancangan sistem dibuat guna untuk lebih mempermudah pengolahan data para *thalib* yang terdaftar juga mempermudah dalam menyampaikan informasi yang terkait. Selain itu juga sebagai sarana untuk memberikan materi mengenai hukum-hukum ilmu *tajwid*. Adapun fungsionalitas dari sistem ini adalah contoh baca khususnya pada ayat-ayat *gharib* menggunakan media suara juga materi hukum ilmu *tajwid* menggunakan media teks, serta jadwal pembelajaran yang telah ditentukan dengan algoritma genetika dan video mengenai pembelajaran al-Qur'an.

Adapun hasil penelitian ini dirancang dengan berbasis *Progressive Web Applications* (PWA). Dengan menggunakan PWA, sistem ini dapat diakses dari perangkat seluler dengan mudah dan memiliki fitur-fitur yang memudahkan proses pembelajaran, seperti materi pembelajaran yang tersedia secara *online*, pembelajaran al-Qur'an secara *online*, serta contoh bacaan pada ayat-ayat *gharib* dengan media suara dan video pembelajaran. Dengan demikian, sistem ini diharapkan dapat meningkatkan efisiensi dan efektivitas proses pembelajaran al-Qur'an pada komunitas Barru Mengaji. Dengan metode pengujian sistem menggunakan *blackbox testing*.

Kata Kunci : Sistem Informasi Pembelajaran Al-Quran, *Talaqqi*, Barru Mengaji, *Progressive Web Applications*, *Extreme Programming*, Genetika, *Blackbox*.

BAB I

PENDAHULUAN

A. Latar Belakang

Al-Qur'an adalah sebuah kitab umat islam yang bersifat suci. Kumpulan wahyu ini dikenal sebagai al-Qur'an, sebagaimana kata yang dikenalkan pada ayat dengan jumlah yang banyak memiliki arti bacaan. Kitab suci al-Qur'an harus dibaca sebagaimana namanya sehingga makna serta ajarannya mampu dimaknai, dan kemudian diimplementasikan serta dilaksanakan secara nyata pada kehidupan seseorang dalam sehari-hari. Kitab suci la-Qur'an yang dibaca adalah wujud dari aktivitas yang dilakukan melalui pengenalan dan pemahaman kandungan dari firman-firman Allah swt. yang termaktub di dalam kitab suci al-Qur'an, selanjutnya melafalkan serta memaknai di dalam hati agar mampu memahami esensi yang terkandung di dalam al-Qur'an, dimana sebagai acuan serta panduan bagi umat muslim. Dan hendaknya kita mengucapkan syukur "Alhamdulillah" sebagai pujian kepada Sang Pencipta Yang Maha Tinggi dan Maha Kuasa. Sebagai pelajaran bagi para hamba agar mereka mengagungkan Allah swt. dengan ungkapan serta lafal secara sempurna (As Sabuni, 2001). Firman Allah swt. Dalam surah al-Kahf/18: 1, yaitu:

اَلْحَمْدُ لِلّٰهِ الَّذِيْ اَنْزَلَ عَلٰى عَبْدِهِ الْكِتٰبَ وَلَمْ يَجْعَلْ لَّهُۥ عِوَجًا ۝ۙ

Terjemahnya:

“1) Segala puji bagi Allah yang telah menurunkan kepada hambaNya al-Kitab (al-Qur'an) dan dia tidak mengadakan kebengkoan di dalamnya” (Kementerian Agama, 2012).

Segala puji bagi Allah atas sifat-sifat-Nya, yang semuanya adalah sifat-sifat kesempurnaan, serta kenikmatan yang diberikan oleh Allah swt secara nyata maupun yang tidak terlihat, kenikmatan dalam hal akhirat maupun bersifat dunia. Al-Qur'an yang Dia mewahyukan sebagai Kitab Suci pedoman umat muslim kepada hamba sekaligus Rasul-Nya, Muhammad saw. serta tidak membuat satu pun pemahaman yang menyimpang dari suatu hal dengan sifat benar yang termaktub di Kitab Suci tersebut (Syaikh, Dr. Shalih Alu Syaikh, 2018).

Maksud dari ayat tersebut bahwasanya al-Qur'an adalah kitab dimana mengandung makna-makna yang tidak berlawanan yang mengarahkan pada hal keburukan dan juga tak ada penyimpangan dari kebenaran. Oleh sebabnya dengan nikmat al-Qur'an yang diturunkan Allah swt. ini kita wajib bersyukur dan membacanya sebagai pedoman untuk umat manusia yang dengan al-Qur'an kita dapat mendapatkan sebuah informasi apa saja tuntutan Allah swt yang harus diikuti sebagai acuan atau panduan guna menjalani kehidupan. Sulit bagi orang-orang muslim untuk memahami instruksi Allah secara lengkap dan benar sampai mereka membacanya.

Pentingnya al-Qur'an bagi kehidupan dimana al-Qur'an sebanar-benarnya petunjuk untuk kehidupan khususnya umat islam namun di era saat ini krisis al-Qur'an benar adanya, kesibukan akan hal duniawi yang tak dapat terhindari menjadi salah satu sebab krisis al-Qur'an ini nyata, sehingga yang sadar akan pentingnya membaca al-Qur'an ada dan membentuk sebuah gerakan-gerakan kecil yang disebut gerakan berantas buta aksara al-Qur'an. Dan sistem informasi pembelajaran al-Qur'an ini sebagai bentuk bantuan untuk mempermudah dalam

mempelajari al-Qur'an yang tak harus ke tempat pembinaan Qur'an pada khususnya. Mengikuti era teknologi kita bisa belajar al-Qur'an secara *virtual* dengan bantuan media teknologi. Dan dengan bantuan sistem di era teknologi membantu masyarakat mempelajari al-Qur'an sekalipun tidak ke tempat bimbingan al-Qur'na secara langsung.

Al-Qur'an merupakan suatu kitab suci yang diwahyukan oleh Allah menggunakan bahasa Arab ketika diturunkan. Hal ini dikarenakan Nabi mendapatkan wahyu adalah Nabi yang memiliki kebangsaan Arab serta menggunakan bahasa Arab dalam berbicara. Bahasa Arab, seperti bahasa lainnya, memiliki sintaksis serta gaya baca yang memiliki perbedaan dari bahasa lain. Muslim keturunan non-Arab hampir pasti akan kesulitan untuk membacanya sehingga mereka diperintahkan untuk mempelajarinya agar dapat memahami kitab yang suci ini dengan benar.

Dalam metode pembelajaran al-Qur'an secara mendasar tujuannya semua sama, yaitu mengajarkan bagaimana mengetahui huruf serta tanda bunyi dari huruf arab tersebut, yang mana mempelajari bacaan al-Qur'an sangat berbeda jika dibandingkan dengan mempelajari cara membaca buku pada umumnya hal tersebut dikarenakan bahasa yang berbeda dan tentunya belum lazim bagi orang awam untuk pertama kali mengetahuinya, yang terpenting ketika mempelajari sebuah kitab suci al-Qur'an yaitu bagaimana membaca dan memahaminya secara benar serta baik berdasarkan aturan ilmu tajwid.

Cara membaca al-Qur'an yang perlu diperhatikan yaitu dengan kaidah tajwid, hukum belajar tajwid adalah fardhu kifayah, artinya yang boleh diwakili

oleh sebagian umat Islam. Fardhu'ain adalah ilmu tajwid yang wajib dipraktikkan setiap muslim ketika membaca al-Qur'an (A. Latif Usman, 2011).

Berkaitan dengan itu, Nabi Muhammad saw. senantiasa mengarahkan ummatnya agar membaca al-Qur'an. Baik yang paham akan maknanya maupun yang tidak memahaminya akan memperoleh balasan berupa pahala yang didapatkan dari Allah swt. dalam setiap keiklasan membaca kitab suci ini akan mendapatkan satu kebaikan hingga sepuluh hal kebaikan maupun lebih dari setiap yang dibaca.

Kesalahan membaca, baik yang disebabkan oleh tidak memperhatikan panjang dan pendeknya suatu kata pada al-Qur'an, tebal serta tipisnya penyebutan huruf serta kata, dengung atau kejelasan kata atau huruf yang dilafalkan, dan sebagainya, niscaya akan mengakibatkan terjadinya perubahan maksud atau makna yang sebenarnya. Akibatnya, para ulama membuat kaidah-kaidah untuk dijadikan acuan membaca al-Qur'an (Ahmad, 2009). Saat seseorang mencapai tingkat mahir, tidak ada perbedaan antara membaca orang Arab dan non-Arab. Nabi menginginkan umatnya membaca secara mahir karena bacaan seperti ini akan membuat pendengarnya terkagum akan keagungan isi al-Qur'an.

Firman Allah swt. dalam Q.S. al-Muzzammil/73: 4, yaitu:

... وَرَتِّلِ الْقُرْآنَ تَرْتِيلاً ﴿٤﴾

Terjemahnya:

“... Dan bacalah Al Quran itu dengan tartil” (Kementerian Agama, 2012).

(Dan bacalah al-Qur'an itu) mantapkan bacaannya (dengan perlahan-lahan) (Al-Mahalli, 2018). Membaca kitab suci al-Qur'an secara perlahan serta dengan keadaan tenang, disertai huruf serta waqaf secara jelas (Syaikh, Dr. Shalih Alu Syaikh, 2018).

Dari penggalan ayat tersebut secara tersurat memerintahkan kita untuk membaca al-Qur'an secara baik dan perlahan. Hal ini akan membantu dalam memahami esensi al-Qur'an tersebut. Melafalkan tartil maksudnya adalah membaca sesuai dengan ilmu tentang cara membaca kitab suci al-Qur'an yang dikenal dengan ilmu tajwid. Maka hendaknya kita membaca al-Qur'an dengan baik tidak terburu-buru serta memerhatikan tanda baca dengan memberikan hak pada masing-masing huruf dalam bacaan sesuai dengan ilmu tajwid.

Dan dengan sistem yang dibuat ini sebagai implementasi teknologi mengikuti perdaban zaman tentunya dapat lebih mempermudah dalam pembelajaran al-Qur'an dan dengan sistem ini sehingga perintah membaca al-Qur'an secara tartil bisa kita peroleh hasilnya.

Dalam hal ini, Barru Mengaji adalah sebuah komunitas yang dibentuk oleh pemuda Barru yang menyadari terkait pentingnya dalam mempelajari al-Qur'an yang mana dipelopori oleh saudara Rifki Rahsyanjani, S.T., selaku founder dari Komunitas Barru Mengaji dengan pembelajaran al-Qur'an menggunakan metode *Talaqqi* yang merupakan suatu metode pembelajaran al-Qur'an dengan cara berhadapan dengan guru atau biasa disebut dengan musyafahah.

Secara harfiah *Talaqqi* berasal dari bahasa Arab *talaqqa-yatalaqqaa* asal dari *fi'il laqiya-yalqaliqaan* artinya menerima, berhadapan, bertemu, mengambil, menerima (Zuhdi & Ahmad, 1998). Alasan mengapa menggunakan metode *Talaqqi*, karena metode ini adalah metode yang ada sejak adanya Nabi Muhammad saw. tentunya sejak diturunkannya al-Qur'an bersama Malaikat Jibril. Malaikat Jibril men-*tahsin* Nabi Muhammad saw. menyuruh Nabi untuk mengikuti bacaan Jibril kemudian, Nabi ke sahabat, sahabat ke sahabat yang lain dan seterusnya ke *tabi'in*, *tabi'tabi'in* sampai kepada kitab pada hari ini. Jadi Nabi men-*tahsin* bacaan kemudian sahabat mengikuti atau sahabat membaca kemudian nabi membetulkan bacaan sahabat. Begitu juga para pengajar *tahsin* membaca berulang-ulang, memperdengarkan bacaan yang benar kemudian para santri/*Thalib* mengikuti bacaan tersebut diulang berkali-kali sampai bacaan tersebut bisa diikuti dengan baik. Kemudian diperhatikan bacaan santri yang sudah bagus dan yang masih belum fasih kemudian, digilir santri yang sudah bagus bacaannya bisa didahulukan agar supaya yang belum faham bisa mengikuti atau banyak mendengar bacaan-bacaan yang betul jadi, bacaan itu bisa di ulang berkali-kali tiga sampai lima kali kemudian dilanjutkan oleh para santri. Dengan metode ini juga memudahkan pengajar dalam menyampaikan ilmu dan mengevaluasi santri.

Dengan sadar diketahui bahwa hampir semua pemuda mampu membaca al-Qur'an namun, tidak semua pemuda dapat secara fasih membaca al-Qur'an secara tepat dan baik. Oleh karenanya dengan komunitas Barru Mengaji ini dibentuk sebagai wadah bagi para pemuda khususnya pemuda Barru itu sendiri.

Tujuan utama Barru Mengaji ialah hadir sebagai gerakan untuk menghapus buta aksara al-Qur'an.

Alasan didirikannya Barru Mengaji yaitu pertama karena dilihat dari sisi permasalahan, yang kedua adanya potensi yang ada pada anak muda.

Permasalahannya masih banyak teman-teman seperti sebaya dan masih banyak anak-anak muda dalam lingkungan sekitar yang belum pandai untuk membaca al-Qur'an. Kemudian yang kedua potensi, dimana ternyata banyak anak-anak muda Barru bahkan jadi Qori juga ada Hafiz dan Hafizah. Olehnya dibentuklah Barru Mengaji yang pantas untuk didirikan serta menghimbau kepada seluruh masyarakat di Kabupaten Barru, para pemuda dan pemudi yang ada di Kabupaten Barru untuk bergabung bersama di Barru Mengaji. Sebagaimana sabda Rasulullah SAW. :

خَيْرُكُمْ مَنْ تَعَلَّمَ الْقُرْآنَ وَعَلَّمَهُ. رواه البخارى

Artinya:

“Orang yang paling baik diantara kalian adalah orang yang mempelajari al-Qur'an dan mengajarkannya” (HR. Bukhari, no 5018 dan Ahmad, no 11766). (Bab Sebaik-baik Kalian Adalah yang Mempelajari al-Qur'an dan Mengajarkannya) (Zubaidi, 2013).

Dari hadis di atas pada hakikatnya pemberian sebuah motivasi kepada seseorang khususnya umat Islam untuk mempelajari al-Qur'an dan juga mengajarkannya. Dengan gambaran dua hal penting yang terdapat dalam hadis tersebut dimana jika seseorang belajar mengenai kitab suci al-Qur'an kemudian mengajarkannya akan membuat seseorang tersebut lebih baik atau mulia diantara orang yang lain, sebagaimana al-Qur'an juga merupakan hudan atau pedoman bagi umat manusia.

Selain itu hadits tersebut dapat dikatakan hadits motivasi untuk umat manusia khususnya umat islam agar mempelajari al-Qur'an karena sesungguhnya manusia yang paling baik itu manusia yang mempelajari dan mengajarkan al-Qur'an dan dengan penelitian inilah sehingga sistem informasi ini pembelajaran al-Quran ini dibuat.

Barru Mengaji adalah sebuah komunitas al-Qur'an tempat dimana para pemuda mengembangkan kualitas bacaan al-Qur'annya, komunitas yang perbulannya ataupun perpekannya mengadakan sebuah program al-Qur'an seperti al-Kahfi *time*, dimana kegiatan al-Kahfi *time* adalah kegiatan membaca surah al-Kahfi setiap malam Jumat. Harapan diadakannya Barru Mengaji juga adalah agar sedikit demi sedikit ke depannya akan mengubah akhlak para pemuda yakni akhlak para pemuda Kabupaten Barru menjadi akhlak al-Qur'an dan insya Allah dengan dukungan dari pemerintah Kabupaten Barru dan seluruh masyarakat Kabupaten Barru, Barru Mengaji akan memberantas buta aksara al-Qur'an yang menjangkit pemuda-pemuda Kabupaten Barru, di mana buta aksara al-Qur'an adalah penyakit yang paling berbahaya karena tidak hanya di dunia tapi penyakit ini akan menjadi mudharat ketika kita menghadap Allah Subhanahu Wa Ta'ala.

Adapun salah satu dari visi misi Barru Mengaji yaitu memberantas buta aksara dalam membaca kitab suci al-Qur'an. Maka dibuatlah program andalan yakni program *Tahsin*. Program *Tahsin* adalah program di mana masyarakat-masyarakat Kabupaten Barru dan sekitarnya bisa mengikuti program ini untuk memperbaiki serta memperindah bacaan al-Qur'annya dan langsung dipandu oleh para pengajar yang kemampuan ilmu tajwid dan ilmu bacaan al-Qur'annya teruji.

Program *Tahsin* dilaksanakan dua jalur, di jalur pertama ada *Tahsin online* dan di jalur kedua ada *Tahsin offline*. *Tahsin online* adalah *Tahsin* yang dilaksanakan secara daring melalui aplikasi zoom dan aplikasi WhatsApp.

Untuk mempererat silaturahmi serta mengembangkan lebih baik lagi bacaan para peserta maka dari Barro Mengaji mempunyai satu program *Tahsin* yaitu *Tahsin offline*. *Tahsin offline* adalah *Tahsin* yang diadakan secara langsung yang dilaksanakan di Desa Galung, Kelurahan Tanete, Kelurahan Lalolang dan di kota Barro.

Program mempelajari al-Qur'an dengan men-*Tahsin* yang diadakan Barro Mengaji secara daring atau *online* ini sangat dibutuhkan, namun untuk penjelasan dan materi-materi seperti hukum bacaan dilakukan dengan mengirimnya pada sebuah fitur aplikasi grup Whatsapp pada aplikasi *chat* dan untuk contoh penyebutan huruf-hurufnya dilakukan dengan fitur *voice note* yang terdapat dalam aplikasi *chat* tersebut. Berdasarkan faktor-faktor ini maka, penulis merasa bahwa hal ini kurang efektif selain karena sulit dipahami, materi-materi yang di share ke grup akan tertimpa dengan beberapa *chat* baru begitu juga dengan *voice note* meskipun bisa dilakukan beberapa cara seperti melihat materinya langsung di laman dokumen hal ini tentu mengambil ruang lebih pada penyimpanan. Kemudian pada metode *Talaqqi* yang kita tahu yaitu suatu metode pengajaran al-Qur'an yang saling berhadapan langsung namun disini penulis membuatnya mengikuti perubahan zaman dengan memanfaatkan teknologi yang tidak harus bertemu langsung namun menggunakan media perantara sebagai penghubung

antara pembimbing dan *Thalib* yang mana tujuannya sama dan tidak mengubah makna dari arti *Talaqqi* sendiri.

Dengan pemaparan tersebut di atas penulis pun terdorong untuk membuat sebuah sistem yang berbasis *Progressive Web Application* sebagai wadah serta sarana pembelajaran al-Qur'an untuk Barru Mengaji dengan pembelajaran materi-materi tajwid secara teks dan contoh pembacaan ayat-ayat *gharib* (Asing) dengan media suara yang akan dimanfaatkan oleh pembimbing dan pelajar dalam belajar dan mempelajari al-Qur'an yang tentunya dalam pembelajaran al-Qur'an, pembelajar akan dihadapkan bacaan-bacaan al-Qur'an yang tidak sesuai kaidah bunyi dalam sudut pandang fonologi Arab (ilmu al-ashwat) bacaan tersebut yang disebut *gharib*, hal ini dikarenakan adanya penyimpangan kaidah yang sebenarnya dari bacaan tersebut sebab cara membacanya tidak sesuai dengan tulisannya. Dengan ini pembelajar dapat mengetahui yang termasuk ayat-ayat *gharib*.

Adapun *Progressive Web Apps* (PWA) sebagai teknologi yang bersifat seperti aplikasi mobile atau *native app* pada umumnya. PWA merupakan website dengan rancangan menggunakan dasar teknologi web yang bersifat modern, namun mampu dianggap seperti suatu mobile app. PWA bisa di-*install* pada sistem android serta iOS, hal ini yang menjadikannya beda dengan *native app* yang memiliki basis android dimana hanya mampu dijalankan pada sistem operasi android. Dengan arsitektur yang dimiliki PWA sendiri seperti, *SerficeWorker* (*Application Shell*) dan *Web App Manifest* (Santoso, 2019). Website Barru Mengaji dapat dijadikan sebuah Display Icon dengan adanya kemudahan

menjangkau yang disediakan oleh PWA tanpa perlu mengunduh di *play store* sehingga masyarakat hanya perlu klik Icon Barru Mengaji selanjutnya website ini dapat digunakan sebagaimana sebuah aplikasi Native.

Berikut penelitian tentang keefektifan penggunaan metode pembelajaran al-Qur'an (*Tahsin*) dalam proses belajar membaca al-Qur'an sekaligus sebagai bahan acuan penulis. Dengan penelitian ini pula juga memperkaya kajian penulis dan membantu proses penelitian penulis lebih lanjut:

Fauzan Ramadhan dkk., *Aplikasi Pembelajaran Ilmu Tahsin (MAQDIS) Berbasis Android*, 2016. Dalam penelitian menggunakan metode MAQDIS itu sendiri dengan model pengembangan ADDIE. Penelitian ini diharapkan dapat mempermudah para peserta dalam memberikan dan mengingat contoh yang diberikan pengajar.

Syarif Hidayat dkk., *Implementasi Metode At-Tahsin dalam Meningkatkan Kemampuan Membaca Al-Qur'an pada Taman Pendidikan Al-Qur'an (TPA) Hunafa Anak Shaleh dan Shalehah Kecamatan Jagakarsa Kota Jakarta Selatan*, 2018. Pada penelitian yang dilakukan tersebut, meneliti mengenai metode *At-Tahsin* dengan sasaran TPA Anak Shaleh dan Shalehah serta faktor yang menjadi penunjang dan penghambat dalam membaca Al-Qur'an dengan teknik analisis deskriptif interpretatif.

Rohmadi, *Aplikasi Metode Tahsin untuk Belajar Al-Qur'an dalam Pendampingan Kelompok Perempuan di Kelurahan Kutaraya Kecamatan Kayuagung Kabupaten Ogan Komering Ilir*, 2020. Pada proses penelitian yang dilakukan tersebut menggunakan sebuah metode dengan pendekatan kualitatif

dimana menggunakan metode wawancara dan studi dokumen dengan fokus penelitian melaksanakan pembelajaran membaca al-Qur'an secara luring tanpa pemanfaatan teknologi.

Saiful Habib, *Pengembangan Sistem Informasi Tahsin Tahfidz Al-Qur'an (SITAHTA) Berbasis Web di SMAIT Ihsanul Fikri Mungkid*, 2020. Isi penelitian tersebut merupakan pengembangan sistem informasi *Tahsin-tahfidz* yang berlokasi di SMAIT Ihsanul Fikri Mungkid yang berbasis web dengan penggunaan metode penelitian *Research and Development (R&D)*.

Berdasarkan uraian penelitian di atas maka, penulis mengambil keputusan untuk membuat sistem pembelajaran al-Qur'an dengan metode *Talaqqi* pada komunitas Barru Mengaji sebagai pendampingan belajar yang lebih efektif dengan berbasis *Progressive Web Application (PWA)* dalam penelitian penulis. PWA dengan kemudahan aksesnya dimana kita dapat mengakses website layaknya sebuah aplikasi native tanpa harus mendownload melalui play store.

Sesuai dengan tujuan penelitian ini dalam memperbaiki serta memelihara ayat suci al-Qur'an dan visi misi dari Barru Mengaji itu sendiri yaitu, untuk memberantas buta aksara al-Qur'an. Hal ini juga yang menjadi latar belakang penulis guna melaksanakan penelitian dengan judul: "Pengembangan Sistem Informasi Pembelajaran Al-Qur'an dengan Metode *Talaqqi* pada Barru Mengaji Berbasis *Progressive Web Application (PWA)*".

B. Rumusan Masalah

Berdasarkan latar belakang tersebut maka, rumusan masalah yang diangkat pada penelitian ini adalah bagaimana model pengembangan sistem informasi

dalam pembelajaran al-Qur'an dengan metode *Talaqqi* pada Barru Mengaji berbasis Progressive Web Application (PWA).

C. Fokus Penelitian dan Deskripsi Fokus

Agar pada penulisan ini lebih fokus dan terarah sehingga fokus tugas akhir ini difokuskan dalam pembahasan yaitu :

1. Aplikasi ini berjalan pada *smartphone android*.
2. Aplikasi ini dikhususkan untuk Barru Mengaji.
3. Sistem pada aplikasi ini mencakup materi tajwid dasar dan informasi umum Barru Mengaji.

Untuk memudahkan pemahaman dan pemberian suatu gambaran dan penyamaan pandangan antara penulis dengan pembaca sehingga dideskripsikan penjelasan dan gambaran yang berdasarkan deskripsi fokus yang telah diuraikan pada penelitian ini. Adapun deskripsi fokus dalam penelitian ini adalah:

1. Progressive Web Applicatin (PWA) pada dasarnya adalah sebuah aplikasi berbasis web biasa, namun dengan pemanfaatan suatu fitur peramban yang modern dengan anggapan merupakan aplikasi native (Kurniawan, 2017).
2. Sistem Informasi merupakan suatu sistem untuk mempertemukan kebutuhan pengolahan transaksi harian, mendukung operasi, yang memiliki sifat manajerial serta kegiatan strategi pada suatu organisasi melalui laporan dari pihak luar yang diperlukan (Jogiyanto, 2001).
3. *Tahsin* menurut bahasa dari kata kerja *khassan*, artinya memperbaiki, atau membaguskan, atau menghiasi, atau memperindah, atau membuat lebih baik dari semula (Hidayat, Syarif., 2018).

4. *Talaqqi* berasal dari kata bahasa Arab *talaqqa-yatalaqqaa* asal dari *fi'il laqiya-yalqaliqaan* artinya bertemu, berhadapan, mengambil, menerima (Zuhdi & Ahmad, 1998).

D. Kajian Pustaka

Kajian Pustaka meliputi beberapa sumber yang diperoleh dari jurnal-jurnal mengenai penelitian terdahulu yang memiliki keterkaitan dengan penelitian ini sebagaimana akan menjadi pembandingan pada penelitian yang akan dilakukan oleh peneliti, diantaranya adalah:

Pertama, sebuah penelitian oleh Fauzan Ramadhan, Toufan Tambunan dan Bayu Rima Aditya pada 2016 yang berjudul “Aplikasi Pembelajaran Ilmu *Tahsin* (MAQDIS) Berbasis Android”. Tujuan dari penelitian tersebut adalah dengan menggunakan metode MAQDIS diharapkan dapat mempermudah para peserta dalam memberikan dan mengingat contoh yang diberikan pengajar.

Sistem yang diimplementasikan mempunyai hal yang sama dan hal yang menjadi pembeda dengan yang akan dilakukan oleh penulis. Adapun hal yang menjadi kesamaannya adalah pemberian informasi mengenai pembelajaran *Tahsin*. Namun yang menjadi pembeda yaitu suatu sistem dengan menggunakan metode MAQDIS melalui model pengembangan ADDIE yang dikembangkan oleh peneliti di atas. Sedangkan penulis menggunakan metode *Talaqqi* pada sistem informasi Barro Mengaji berbasis Progressive Web Apps (PWA) dengan model pengembangan XP (*Extreme Programming*).

Kedua, penelitian yang dilakukan oleh Syarif Hidayat, Rahendra Maya,

dan Agus Sarifudin pada 2018 yang berjudul “Implementasi Metode *At-Tahsin* dalam Meningkatkan Kemampuan Membaca Al-Qur’an pada Taman Pendidikan Al-Qur’an (TPA) Hunafa Anak Shaleh dan Shalehah Kecamatan Jagakarsa Kota Jakarta Selatan”. Penelitian ini bertujuan guna mengetahui metode *At-Tahsin*, serta faktor yang menjadi pendukung dan penghambat dalam membaca Al-Qur’an dengan teknik analisis deskriptif interpretatif.

Program aplikasi ini mempunyai kesamaan dan pembeda dengan yang dibuat penulis. Terkait kesamannya yaitu adanya sistem informasi pembelajaran al-Qur’an (*Tahsin*). Hal yang menjadi pembeda yaitu aplikasi di atas adalah suatu rancangan sistem oleh penulis yang merupakan sistem informasi yang mampu memberi pengetahuan mengenai ayat *gharib* dengan contoh menggunakan media suara.

Ketiga, penelitian dengan judul “Pengembangan Sistem Informasi *Tahsin* Tahfidz Al-Qur’an (SITAHTA) Berbasis Web di SMAIT Ihsanul Fikri Mungkid”. yang dilakukan oleh Saiful, Habib pada 2020 bertujuan untuk mengembangkan suatu perangkat lunak dengan basis web untuk mengelola nilai program *Tahsin-tahfidz* di SMAIT Ihsanul Fikri Mungkid, dengan menggunakan metode penelitian *Research and Development* (R&D).

Program aplikasi ini mempunyai kesamaan dan hal yang berbeda dengan yang dibuat oleh penulis. Adapun hal yang menjadi kesamaannya yaitu adanya penggunaan teknologi informasi guna dimanfaatkan dalam mendukung suatu kegiatan operasional dengan metode penelitian yang sama *research and development*. Adapun hal yang menjadi pembeda adalah sistem di atas

mengembangkan aplikasi sistem informasi *Tahsin* berbasis web di SMAIT Ihsanul Fikri Mungkid sedangkan aplikasi yang dibuat penulis sebuah sistem informasi pembelajaran al-Qur'an untuk Barru Mengaji yang berjalan pada sistem operasi progressive web app (PWA).

Keempat, penelitian yang dilakukan oleh Rohmadi pada 2020 yang berjudul “Aplikasi Metode *Tahsin* untuk Belajar Al-Quran dalam Pendampingan Kelompok Perempuan di Kelurahan Kutaraya Kecamatan Kayuagung Kabupaten Ogan Komering Ilir”. Tujuan dari penelitian ini yaitu dilaksanakannya suatu kegiatan mengenai pembelajaran mengaji dimana setiap individu akan diberikan pengetahuan metode membaca al-Qur'an, mempelajari bacaan al-Qur'an dengan cara *Tahsin* sebagai bentuk sebuah proses belajar mengaji dengan menggunakan metode pendekatan kualitatif seperti wawancara langsung dan studi dokumen. Penelitian ini memiliki fokus pada pembelajaran yang dilaksanakan menggunakan metode *Tahsin* dalam membaca al-Qur'an. Pengaplikasian yang dilakukan secara luring bimbingan yang dilakukan secara langsung tanpa perantara pemanfaatan teknologi.

Pada penelitian ini, diketahui adanya kesamaan dengan penelitian yang telah dilakukan di atas, yaitu membahas mengenai pembelajaran al-Qur'an adapun perbedaannya penulis menerapkan pemanfaatan teknologi dalam hal ini pengaplikasian dalam bentuk perangkat lunak dengan berbasis PWA yang dapat berjalan pada sistem operasi *mobile* tidak hanya android tapi juga iOS.

E. Tujuan dan manfaat penelitian penulisan

1. Tujuan penelitian

Tujuan dari penelitian ini adalah pengembangan sebuah sistem informasi pembelajaran al-Qur'an untuk membantu proses pembelajaran al-Qur'an pada Barru Mengaji dalam hal ini pengembangan sistem informasi berbasis *Progressive Web Applications (PWA)* yang bersifat seperti aplikasi *native* dan dapat diakses dengan berbagai *mobile* atau perangkat seluler dengan menampilkan *icon* di layar desktop atau homescreen layaknya aplikasi *native*.

2. Manfaat penelitian

a. Bagi Dunia Akademik

Agar menjadi kontribusi secara positif dalam akademik serta tambahan referensi khazanah keilmuan atau wawasan keilmuan dalam bidang penelitian Teknologi Informasi khususnya bagi mahasiswa Sistem Informasi dan umumnya mahasiswa yang melakukan penelitian seputar pembelajaran al-Qur'an.

b. Bagi Barru Mengaji

Dengan adanya sistem ini dapat bermanfaat bagi Barru Mengaji yang akan dimanfaatkan oleh pembimbing dan peserta *Tahsin* Barru Mengaji dalam proses belajar dan mengajar pembelajaran al-Qur'an.

c. Manfaat bagi penulis

Untuk menerapkan ilmu pengetahuan yang telah dipelajari maupun ilmu baru yang didapat dalam penelitian ini, serta sebagai pemenuhan tugas akhir untuk memperoleh gelar sarjana.

BAB II

TINJAUAN TEORITIS

A. *Progressive Web Apps (PWA)*

Ada banyak modifikasi fungsional pada aplikasi web baru-baru ini. Hal ini dimulai dengan *web 1.0* dimana web ini berdiri pada tahun 1990 dan tetap statis hingga menjadi sebuah aplikasi web yang mampu mengatasi sebuah permasalahan dalam pengecekan kondisi baterai, penggunaan *mode offline*, dan terakhir pengenalan suara (*speech recognition*). *Progressive Web Applications (PWA)* merupakan salah satu teknologi yang kini banyak mendapat perhatian.

Progressive Web Apps (PWA) merupakan sebuah aplikasi berbasis *website* yang menggunakan teknologi *browser* kontemporer untuk tampil layaknya aplikasi asli. PWA diumpamakan sebagai mediator antara aplikasi *native* dan *hybrid*, dengan beberapa saran *non-spesifik* pada desain aplikasi web untuk perangkat seluler, seperti preferensi HTTPS daripada HTTP dan desain *responsive* (Putra, 2021).

Teknologi *Progressive Web Apps (PWA)* pada dasarnya berfungsi mirip dengan aplikasi yang berdasar web pada umumnya, yang menjadi pembeda PWA dengan aplikasi *website*. Perbedaan lain yaitu PWA beroperasi dengan hubungan secara independen. Hal ini memiliki arti bahwa, *Progressive Web Apps* merupakan aplikasi yang berbasis pekerja layanan, dimana mampu berjalan di jaringan lambat atau di luar jaringan. Selain dapat dijalankan pada keadaan di luar jaringan, *Progressive Web Apps* memakai sebuah teknologi *instant loading* yang

mengakibatkan *website* aplikasi ini mampu berjalan secara cepat, *screen home* dimana *website* aplikasi mampu menggunakan *icon* di *desktop* atau *homescreen*

B. Service Worker

Service Worker adalah salah satu konsep yang dikembangkan PWA. *Script* yang dikenal sebagai pekerja layanan beroperasi secara independen dari *browser* pengguna. *Service Worker* tidak akan berhenti bekerja meskipun halaman *web* tidak dibuka karena mereka tidak memerlukan halaman atau interaksi pengguna untuk berfungsi. *Service Worker* adalah *script* yang dijalankan *browser* pengguna di latar belakang dan tidak memerlukan halaman *web* atau interaksi pengguna untuk berfungsi. *Service Worker* pada dasarnya adalah *file JavaScript* yang mengelola permintaan jaringan, *cache* dan mengembalikan sumber daya dari *cache* dapat mengirim pemberitahuan *push* dan berjalan di utas terpisah dari utas *browser* utama. Pekerja layanan berfungsi sebagai pengontrol kejadian pengambilan *browser*, kemudian menentukan apakah apakah jaringan sedang *online* atau *offline*, pekerja layanan memutuskan apakah permintaan harus dikirim ke *server* atau *cache* (Wargo, 2020).

C. Web App Manifest

Web Apps Manifest adalah *file JSON* yang menjelaskan aplikasi *web* ke *browser* dan cara menginstalnya di *desktop* atau perangkat seluler. *Chrome* memerlukan *manifest* untuk menampilkan permintaan "Tambahkan ke Layar Utama" (A2HS). Ikon yang harus digunakan, nama aplikasi, *start url* tempat *manifest* harus dimulai saat diluncurkan, dan semua terdapat dalam *file manifest* (Wargo, 2020).

Sistem dapat menentukan sekumpulan ikon yang dapat digunakan *browser* saat pengguna menambahkan situs *web* ke layar beranda. Layar beranda, layar selamat datang, dan area lain menggunakan ikon-ikon ini. *Array* dari objek gambar disebut ikon. Harus ada *src*, properti ukuran, dan tipe gambar untuk setiap objek.

D. Sistem Informasi

1. Pengertian Sistem

Sistem (*system*) didefinisikan menjadi pendekatan komponen dan pendekatan prosedural. Sistem didefinisikan menggunakan pendekatan prosedural sebagai kumpulan dari beberapa prosedur yang melayani tujuan tertentu, contohnya sistem akuntansi. Pengertian pendekatan komponen adalah komponen-komponen yang saling berhubungan membentuk suatu kesatuan untuk mencapai tujuan tertentu (Jogiyanto, 2019).

2. Pengertian Informasi

Terjemahan Adiwardana dari Gordon B. Davis dimana informasi sebagai data yang telah diubah menjadi hal yang berarti bagi penerimanya dan yang nantinya digunakan untuk mengambil sebuah keputusan di masa depan.

3. Sistem Informasi

Sistem yang diciptakan manusia terdiri dari bagian-bagian dalam suatu organisasi yang bekerja sama untuk menyajikan informasi (Suryantara, 2017).

Ada tiga basis aktivitas dalam sistem informasi yaitu *input*, *output*, dan produksi yang diperlukan untuk menghasilkan data yang dibutuhkan. Sistem

informasi formal menyiratkan bahwa data dan prosedur untuk pengumpulan, pemrosesan, agregasi, dan penggunaan data telah ditetapkan (Sukoharsono, 2008).

E. Algoritma Genetika

Pada tahun 1970-an, seorang profesor di *University of Michigan* di Amerika Serikat bernama John Holland menciptakan versi pertama dari algoritma genetika. Tujuan penelitian Holland adalah untuk menciptakan perangkat lunak yang prinsip operasinya meniru proses evolusi alami dan mengabstraksikan proses alami evolusi. Terinspirasi dari penelitian Fraser tahun 1960 ia berujar: “*if evolution worked so well for organisms, why could it not work with computer programs*”, John Holland membangun teori dan fondasi genetika dari teori *Schemata* dan algoritma genetika hingga program komputernya.

Algoritma baru menjadi terkenal khususnya di kalangan ilmuwan pada tahun 1980-an. David Goldberg, kandidat doktor di Amerika Serikat yang juga mahasiswa John Holland, berhasil menerapkan algoritma genetika pada desain sistem perpipaan distribusi gas alam.

Algoritma genetika bekerja mulai pada solusi yang dikodekan ke dalam bentuk kromosom. Pada sebuah proses pengkodean atau pembentukan susunan kromosom ini disebut sebagai proses pengkodean (*encoding*) (Arkeman, 2012).

F. Representasi Kromosom

Pengkodean kandidat solusi dalam bentuk representasi kromosom merupakan langkah awal penerapan algoritma genetika. Menurut Gen dan Cheng (1997), representasi *string biner* yang dikembangkan oleh Holland (1995) memiliki beberapa elemen yang diwakili oleh angka nol dan satu, sehingga tidak

mungkin dapat digunakan untuk menyelesaikan masalah kombinatorial seperti *Traveling Salesman Problem* (TSP) dan masalah penjadwalan *flow-shop*. Bergantung pada masalah yang dihadapi, sejumlah peneliti telah mengembangkan sejumlah bentuk representasi *non-biner* yang baru. Representasi bilangan bulat dan matriks adalah dua contoh representasi *non-biner* (Arkeman, 2012).

G. Fungsi *Fitness*

Fungsi *Fitness* digunakan sebagai fungsi tujuan dari masalah yang akan dipecahkan dan digunakan untuk mencari solusi terbaik atau paling optimal. Kromosom *fit* dapat dinilai menggunakan fungsi *fitness* (Arkeman, 2012). *Fitness* merupakan ukuran yang digunakan untuk menilai kualitas kromosom (Kusumadewi, 2005).

H. Seleksi Kromosom

Jika kromosom menjadi lebih buruk akan digantikan oleh yang baru, kromosom yang memiliki nilai *Fitness* yang sangat tinggi akan berpeluang lebih besar dipilih menjadi induk dan bertahan pada generasi selanjutnya. Rasio nilai kebugaran kromosom terhadap probabilitas seleksi adalah salah satu prinsip dasar seleksi. Seleksi proporsional kebugaran adalah istilah untuk seleksi semacam ini; akibatnya, jika kromosom A memiliki dua kali lipat nilai kromosom B, seharusnya memiliki peluang dua kali lipat untuk berproduksi (Arkeman, 2012).

Metode seleksi roda roulette Goldberg (1989) adalah salah satu metode seleksi yang digunakan dalam algoritma genetika. Pada cakram roulette, setiap kromosom populasi menempati sebuah slot. Rasio nilai kebugaran kromosom dengan nilai kebugaran total semua kromosom menentukan ukuran slot. Untuk

menghasilkan sejumlah populasi, roulette diputar sebanyak jumlah populasi (Arkeman, 2012)..

I. Operator-operator Algoritma Genetika

Tujuan utama penggunaan algoritma genetik adalah agar sekelompok kromosom (calon solusi) yang dibuat sembarangan pada populasi awal dapat berulang sendiri (selama beberapa abad) sampai mereka bergabung untuk memberikan nilai *Fitness* tertinggi (nilai ideal). Kromosom yang terbingkai pada zaman baru disebut kromosom anak (*offspring*). Kromosom anak dibentuk melalui interaksi *primer*, khususnya dengan menggabungkan komponen antara dua kromosom induk menggunakan *Administrator hibrid* atau dengan mengubah kromosom induk menggunakan *Administrator transformasi*.

1) Penyilangan

Dalam algoritma genetika, penyilangan (*crossover*) dimana hal utama atau *primer* yang bekerja pada sepasang kromosom induk untuk menghasilkan dua kromosom anak dengan menukar beberapa elemen (*gen*) pada setiap kromosom induk. Rasio antara jumlah kromosom yang diharapkan dan jumlah total kromosom dalam populasi dikenal sebagai tingkat persilangan atau probabilitas persilangan atau dinotasikan P_c . Biasanya, nilai P_c cukup tinggi (0,6-1) (Arkeman, 2012).

2) Mutasi

Dalam algoritma genetika alami, mutasi merupakan hal sekunder atau pendukung yang fungsinya mengubah struktur kromosom secara spontan, menghasilkan mutan kromosom yang berbeda dari sebelumnya. Rasio jumlah gen

dalam setiap mutasi akan mengalami generasi terhadap jumlah total *gen* dalam populasi disebut sebagai tingkat mutasi atau peluang mutasi (*Pm*). Biasanya, nilai *Pm* yang digunakan untuk menjalankan program cukup rendah (0,001-0,2) (Arkeman, 2012).

J. Metodologi Pengembangan Perangkat Lunak *Extreme Programming* (XP)

Pengembangan aplikasi menggunakan metodologi rekayasa perangkat lunak yang dikenal sebagai XP (*Extreme Programming*). Kent Beck memperkenalkan XP ketika dia diberi tanggung jawab untuk proyek penggajian C3 (*Chrysler Comprehensive Compensation*). Sekitar Maret 1996, proyek ini dimulai. Karena kompleksitas dan kegagalan sistem saat memasuki tahap (pengujian) UI sistem, proyek terancam gagal. Kent Beck akhirnya dipekerjakan oleh Chrysler sebagai konsultan teknik. Setelah itu, ia dianggap sebagai penemu XP. Proyek dengan persyaratan dinamis atau proyek dengan banyak persyaratan yang tidak jelas bagi klien dapat memanfaatkan keserbagunaan XP. XP ideal untuk pengembangan proyek yang memerlukan adaptasi cepat terhadap perubahan pengembangan aplikasi. (Suryantara, 2017).

Extreme Programming (XP) adalah metode ilmiah yang efektif, berisiko rendah, dapat diprediksi, untuk membuat perangkat lunak. (Beck, 2004).

Metodologi XP juga merupakan proses rekayasa perangkat lunak yang menggunakan pendekatan berorientasi objek. Tujuannya adalah untuk membantu tim kecil hingga menengah terbentuk, dan ini bekerja dengan baik untuk masalah tim saat persyaratan tidak jelas atau saat ada perubahan. Mengubah persyaratan dengan cepat.

Tentu saja ada tahapan yang berbeda dalam pengembangan perangkat lunak. Berikut adalah tahapan pengembangan perangkat lunak metodologi XP: *Planning/Perencanaan*, *Design/Perancangan*, *Coding/Pengkodean*, dan *Testing/Pengujian* (Suryantara, 2017).

1. *Planning*. Memahami konteks sistem, menentukan keluaran (*output*), dan menentukan fitur aplikasi.
2. *Design*. Tahap ini menekankan pada desain aplikasi secara sederhana.
3. *Coding*. Untuk menghasilkan prototipe perangkat lunak dilakukan perancangan model sistem yang telah dimasukkan ke dalam kode program
4. *Testing*. Pengujian fitur-fitur aplikasi yang ada untuk memastikan kesesuaian dengan prosedur bisnis klien (nasabah) dan tidak adanya kesalahan.

Nilai inti metodologi XP untuk mengembangkan sistem adalah: *communication, simplicity, feedback, courage, respect* (Suryantara, 2017).

1. *Communication* (Komunikasi)

XP mengutamakan komunikasi tim (*programmer*), dengan setiap anggota tim berbagi keahlian pengembangan perangkat lunak.

2. *Simplicity* (Kesederhanaan)

Dalam upaya mencari sebuah solusi paling praktis dan sederhana, setiap anggota tim dituntut untuk menjaga hal-hal sederhana.

3. *Feedback* (Masukan)

Umpan balik untuk menentukan seberapa jauh prosesnya dan seberapa baik perangkat lunak itu. Setiap anggota tim dapat memberikan umpan balik.

4. *Courage* (Keberanian)

Untuk pencapaian peningkatan aplikasi, setiap rekan kerja harus memiliki keberanian, keyakinan, dan kejujuran dalam bekerja.

5. *Respect* (Menghormati)

XP menggunakan siklus pendek dan integrasi berkelanjutan, jadi menghormati anggota tim lainnya sangatlah penting.

Tujuan dari metodologi *Extreme Programming* (XP) adalah membuat perangkat lunak yang lebih baik dan lebih produktif. Dengan menggunakan siklus (tahapan) pengembangan perangkat lunak yang singkat, XP memiliki tujuan untuk memangkas biaya selama pembaharuan perangkat lunak. Selama pembaharuan perangkat lunak, XP melihat perubahan perangkat lunak sebagai hal yang wajar dan tidak dapat dihindari. (Suryantara, 2017). Adapun kelebihan dan kekurangan dengan metodologi XP adalah:

1. Kelebihan:

- a. Dalam hal ini XP menjabarkan korespondensi atau kerjasama yang baik dengan klien (klien) dalam pengembangan aplikasi.
- b. Berbagi rasa hormat di antara desainer dan mengembangkan korespondensi lebih lanjut.
- c. Dapat menjadi contoh bagi orang lain (klien).
- d. Klien mendapatkan input yang tepat sehubungan dengan aplikasi yang dibuat.
- e. XP pada dasarnya dapat memengaruhi cara klien mempertimbangkan aplikasi yang mereka buat

2. Kekurangan:

- a. Klien selalu menerima perubahan, pengembang harus selalu siap menghadapinya.
- b. Di awal-awal pengembangan sistem tidak dapat membuat *code* (program) yang detail (prinsip *simplicity*).
- c. XP dikelola oleh satu tim dan hanya mengerjakan satu proyek. Tidak efektif mengerjakan proyek sekaligus (paralel).

Berdasarkan penjelasan tersebut, penulis memutuskan untuk menggunakan metode *Extreme Programming* untuk pengembangan perangkat lunak karena ringan, efisien, dan rendah resiko. Ini juga memiliki keuntungan dapat dengan cepat menyesuaikan diri dengan perubahan yang akan terjadi selama pengembangan aplikasi.

K. Pengertian Pembelajaran Al-Qur'an

Dalam Undang-undang Sistem Pendidikan Nasional Nomor 20 Tahun 2003 Pasal 1 Ayat 20 disebutkan bahwa “Pembelajaran adalah proses interaksi peserta didik dengan pendidik dan sumber belajar pada suatu lingkungan belajar” (*Undang-Undang Sistem Pendidikan Nasional, 2005*).

Adapun pendapat lain yang menjelaskan tentang pengertian pembelajaran menurut Warsita yang dikutip oleh Rusman, “Pembelajaran adalah suatu usaha untuk membuat peserta didik belajar atau suatu kegiatan untuk membelajarkan peserta didik” (Rusman, 2013).

Sedangkan al-Qur'an menurut istilah ialah Kitab Suci umat Islam berisi firman Allah yang diturunkan kepada Nabi Muhammad saw.. melalui Malaikat

Jibril sebagai perantara yang memiliki tujuan agar dibaca, dipahami, serta diimplementasikan yang merupakan acuan atau panduan hidup bagi semua umat manusia (Hamid, 2014).

Membaca al-Qur'an juga merupakan sebuah sikap untuk mengenal dan memahfumi isi dari firman Allah Subhanahu Wa Ta'ala yang termaktub dalam kalamullah lalu melisankannya dan memahaminya di dalam hati dengan harapan dapat memaknai intisari yang termaktub dalam al-Qur'an yang merupakan pedoman dan petunjuk bagi para umat manusia. Dan hendaknya kita mengucapkan syukur "Alhamdulillah" sebagai ucapan syukur kepada Dzat Yang Maha Agung dan Yang Maha Tinggi sebagai sarana pengajar bagi hamba untuk memuji Allah Subhanahu Wa Ta'ala dengan ungkapan dan lafal yang sempurna (As Sabuni, 2001). Firman Allah swt. Dalam surah al-Kahf/18: 1, yaitu:

أَلْحَمْدُ لِلَّهِ الَّذِي أَنْزَلَ عَلَيَّ عَبْدِهِ الْكِتَابَ وَلَمْ يَجْعَلْ لَهُ عِوَجًا

Terjemahnya:

"1)Segala puji bagi Allah yang telah menurunkan kepada hambaNya al-Kitab (al-Qur'an) dan dia tidak mengadakan kebengkokan di dalamnya" (Departemen Agama, 2002).

Segala puji hanya milik Allah semata, tidak hanya untuk sifat-sifat-Nya yang semuanya sempurna tetapi juga untuk nikmat-Nya yang terlihat dan tidak terlihat (batin), nikmat agama dan duniawi, dan kenyataan bahwa Dia menurunkan Al-Qur'an kepada hamba-hamba-Nya. dan para Rasul, Muhammad SAW. dan tidak mengajarkan sesuatu yang berbeda dari kebenaran tentangnya (Syaiikh, Dr. Shalih Alu Syaikh, 2018).

Maksud dari ayat tersebut bahwasanya al-Qur'an adalah kitab yang di dalamnya itu tak ada makna-makna yang berlawanan yang mengarahkan pada hal keburukan dan juga tak ada penyimpangan dari kebenaran. Oleh sebabnya dengan nikmat al-Qur'an yang diturunkan Allah SWT. ini kita harus bersyukur dan membacanya karena dengan al-Qur'an kita memperoleh apa yang menjadi tuntutan-tuntutan wajib dari Ilahi sebagai pedoman atau petunjuk hidup. Membaca dan memahami ajaran Allah dengan baik dan benar. Mustahil dapat memahami dan mengetahui ajaran Allah dengan baik dan benar tanpa dibaca.

Pentingnya al-Qur'an bagi kehidupan dimana al-Qur'an sebanar-benarnya petunjuk untuk kehidupan khususnya umat islam namun di era saat ini krisis al-Qur'an benar adanya, kesibukan akan hal duniawi yang tak dapat terhindari menjadi salah satu sebab krisis al-Qur'an ini nyata, sehingga yang sadar akan pentingnya membaca al-Qur'an ada dan membentuk sebuah gerakan-gerakan kecil yang disebut gerakan berantas buta aksara al-Qur'an. Dan sistem informasi pembelajaran al-Qur'an ini sebagai bentuk bantuan untuk mempermudah dalam mempelajari al-Qur'an yang tak harus ke tempat pembinaan Qur'an pada khususnya. Mengikuti era teknologi kita bisa belajar al-Qur'an secara *virtual* dengan bantuan media teknologi. Dan dengan bantuan sistem di era teknologi membantu masyarakat mempelajari al-Qur'an sekalipun tidak ke tempat bimbingan al-Qur'na secara langsung.

Secara umum, jika kita tidak memperhatikan panjang dan pendeknya kata, tebal dan tebalnya huruf atau kata, dengungan atau detail kata yang diucapkan, dan sebagainya saat membaca, makna atau maksud yang sebenarnya akan

berubah. Alhasil, para ulama mengembangkan pedoman yang bisa dijadikan acuan saat membaca Al-Quran (Ahmad, 2009). Dalam membaca al-Qur'an kegiatan untuk memperbaiki dan membaguskan pembacaan al-Qur'an sangat penting. Sebagaimana firman Allah swt dalam Q.S. al-Muzzammil/73: 4, yaitu:

.. وَرَتِّلِ الْقُرْآنَ تَرْتِيلاً

Terjemahnya:

“...dan bacalah al-Qur'an itu dengan tartil” (Kementerian Agama, 2012).

(Dan bacalah al-Qur'an itu) mantapkan bacaannya (dengan perlahan-lahan) (Al-Mahalli, 2018). Bacalah al-Qur'an secara tenang dan perlahan-lahan, dengan huruf serta waqaf secara jelas (Syaikh, Dr. Shalih Alu Syaikh, 2018).

Mengenai makna ayat ini, umat Islam yang ingin membaca Al-Qur'an hendaknya membaca dengan perlahan dan hati-hati agar dapat lebih memahaminya. Membaca sesuai dengan ilmu cara membaca al-Qur'an disebut juga dengan ilmu tajwid dan disebut membaca tartil. Membaca al-Qur'an dengan baik tidak terburu-buru serta memerhatikan tanda baca dengan memberikan hak pada setiap huruf dalam bacaan sesuai dengan ilmu tajwid.

Dan dengan sistem yang dibuat ini sebagai implementasi teknologi mengikuti perdaban zaman tentunya dapat lebih mempermudah dalam pembelajaran al-Qur'an dan dengan sistem ini sehingga perintah membaca al-Qur'an secara tartil bisa kita peroleh hasilnya.

L. Metode *Talaqqi*

Metode diartikan secara harfiah sebagai sarana untuk mencapai tujuan. Kata "metode" berasal dari kata Yunani "*methodos*" yang dieja "*method*" dalam bahasa Inggris dan "thariqah" dalam bahasa Arab, yang keduanya berarti "jalan" dengan cara yang sama (Arief, 2002).

Talaqqi yang diartikan secara harfiah yaitu *talaqqaa-yatalaqqaa* asal dari *fi'il laqiya-yalqaliqaan* dari kata bahasa arab untuk "bertemu, berhadapan, mengambil, menerima" (Zuhdi & Ahmad, 1998). Imbuhan huruf "ta" pada *talaqqa* menampakkan *fi'il tsulatsi mazid* mengikuti *wazan tafa'al* beserta penambahan huruf "ta" dan huruf "qaf" yang berada diantara huruf lam dan qaf. *Fi'il* ini memiliki makna *takalluf* yaitu "*tashil al-matlub syai'an ba'da syaiin*" (menghasilkan sesuatu secara bertahap) (Rusydi, n.d.).

Talaqqi juga merupakan metode yang sudah ada sejak adanya Nabi Muhammad saw. tentunya sejak diturunkannya al-Qur'an melalui perantara Malaikat Jibril. Dengan metode *Talaqqi* ini para pengajar dari Komunitas Barru Mengaji mengajar santri dengan *mentalaqqi* kan atau memperdengarkannya secara berulang-ulang kemudian santri mengikutinya hingga bacaannya sudah terdengar benar.

Dengan bantuan teknologi, metode *Talaqqi* yang tadinya tradisional kita ubah menjadi bentuk modern dengan menciptakan media sebuah pengajaran yang lebih transparan memperlihatkan letak lidah dengan gerak bibir yang tentunya hal ini tetap mengacu pada kata *fi'il laqiya-yalqaliqaan* dimana kata *fi'il* bermakna *takalluf* yaitu menghasilkan sesuatu setahap demi setahap. Dalam hal ini tidak

merubah konsep dari metode *Talaqqi* tersendiri namun membuatnya lebih mudah untuk dipelajari dengan adanya bantuan teknologi modern saat ini.

M. Tahsin

Tahsin berasal dari bahasa Arab yaitu حَسَنٌ يُحَسِّنُ تَحْسِينًا berarti membaguskan. *Tahsin* secara bahasa berarti memperbaiki, membaguskan, memperindah atau membuat lebih baik dari semula (Hidayat, Syarif., 2018).

Dari definisi di atas disimpulkan bahwa implementasi at-*Tahsin* adalah kegiatan untuk memperbaiki atau membaguskan dalam pembacaan al-Qur'an. Sebagaimana firman Allah swt. dalam Q.S. al-Muzzammil/73: 4, yaitu:

.. وَرَتِّلِ الْقُرْآنَ تَرْتِيْلًا

Terjemahnya:

“...dan bacalah Al Quran itu dengan Tartil” (Departemen Agama, 2002). (Dan bacalah al-Qur'an itu) mantapkan bacaannya (dengan perlahan-lahan) (Al-Mahalli, 2018). Bacalah al-Qur'an dengan tenang dan pelan, dengan huruf-huruf dan waqaf-waqaf yang jelas (Syaikh, Dr. Shalih Alu Syaikh, 2018).

Adapun maksud dari penggalan ayat tersebut kaum Muslimin ketika hendak membaca Al-Qur'an baiknya dibaca dengan baik, perlahan-lahan sehingga membantu pemahaman terhadap al-Qur'an tersebut. Membaca tartil maksudnya adalah membaca sesuai dengan ilmu tentang cara membaca al-Qur'an yang dikenal dengan ilmu tajwid. Maka hendaknya kita membaca al-Qur'an dengan baik tidak terburu-buru serta memerhatikan tanda baca dengan memberikan hak pada setiap huruf dalam bacaan sesuai dengan ilmu tajwid.

N. Barru Mengaji

Barru Mengaji adalah sebuah komunitas yang dibentuk oleh pemuda Barru yang melek akan pentingnya pembelajaran al-Qur'an yang mana dipelopori oleh saudara Rifki Rahsyanjani selaku founder dari Komunitas Barru Mengaji. Dengan sadar diketahui bahwa hampir semua pemuda bisa membaca al-Qur'an, namun tidak semua bisa membaca dengan fasih atau baik dan benar. Oleh karenanya dengan komunitas Barru Mengaji dibentuk sebagai wadah bagi para pemuda, khususnya pemuda Barru. Tujuan utama Barru Mengaji ialah hadir sebagai gerakan untuk menghapus buta aksara al-Qur'an.

Barru Mengaji terbentuk dari 8 orang dimana ada 4 orang laki-laki dan 4 orang perempuan dan 1 selaku founder jadi berjumlah 9 orang. Alasan didirikannya Barru Mengaji yaitu pertama karena dilihat dari sisi permasalahan, yang kedua adanya potensi yang ada pada anak muda. Permasalahannya yaitu masih banyak teman-teman seperti sebaya dan masih banyak anak-anak muda dalam lingkungan sekitar yang belum pandai untuk membaca al-Qur'an. Kemudian yang kedua potensi, dimana ternyata banyak anak-anak muda Barru yang bahkan jadi Qori juga ada Hafiz dan Hafizah. Olehnya dibentuklah Barru Mengaji yang pantas untuk didirikan, dan mengajak kepada seluruh masyarakat yang ada di Kabupaten Barru, mengajak kepada seluruh pemuda-pemuda yang ada di Kabupaten Barru untuk bergabung bersama di Barru Mengaji. Rasulullah SAW bersabda:

حَيْرُكُمْ مَنْ تَعَلَّمَ الْقُرْآنَ وَعَلَّمَهُ. رواه البخارى

Artinya:

“Orang yang paling baik di antara kalian adalah orang yang mempelajari al-Qur’an dan mengajarkannya” (HR. Bukhari, no.5018 dan Ahmad, no 11766) (Bab Sebaik-baik Kalian Adalah yang Mempelajari al-Qur’an dan Mengajarkannya) (Zubaidi, 2013).

Pada hakikatnya al-Quran sendiri merupakan hudan, atau petunjuk bagi manusia, maka hadits di atas pada dasarnya menganjurkan manusia, khususnya umat Islam, untuk mempelajari dan mengajarkan al-Quran.

Selain itu hadits tersebut dapat dikatakan hadist motivasi untuk umat manusia khususnya umat islam agar mempelajari al-Qur’an karena sesungguhnya manusia yang paling baik itu manusia yang mempelajari dan mengajarkan al-Qur’an dan dengan penelitian inilah sehingga sistem informasi ini pembelajaran al-Quran ini dibuat.

Bupati Barru Ir. Suardi Saleh, M.Si mengungkapkan bahwasanya, Barru mengaji merupakan tanggung jawab besar karena dari namanya saja adalah amanah besar bagaimana agar tidak ada lagi orang Barru yang tidak tahu mengaji atau buta huruf dan Barru Mengaji sendiri sudah sejalan dengan visi misi Kabupaten Barru.

O. Ilmu Tajwid

1. Pengertian Makharijul Huruf

Makhraj diartikan dari segi bahasa, memiliki asal dari kata *fi'il ma>dhi* : *خَرَجَ* yang artinya keluar. Bentuk jamaknya merupakan : *مَخَارِجُ*. Oleh karena itu, *makharijul huruf* (*مَخَارِجُ الْحُرُوفِ*) yang di Indonesiakan menjadi makhraj huruf, memiliki arti yaitu tempat-tempat keluarnya huruf. Sedangkan menurut istilah

makhraj ialah suatu nama tempat, yang mana pada tempat tersebut huruf dibentuk (atau diucapkan) (Ahmad, 2009).

2. Hukum Nun Mati dan Tanwin

a. Pengertian Nun Mati dan Tanwin

Nun mati merupakan huruf *nun* yang tidak mendapatkan tanda vocal yaitu *harakat fathah, kasrah, dan dhammah*. Huruf ini tertulis “mati” dikarenakan terdapat tanda konsonantal atau disebut dengan *sukun*, seperti bacaan *An, In, Un* dan seterusnya.

Tanwin menurut bahasa diambil dari kata *nawwana* artinya menyuarakan huruf *nun*. Sedang menurut istilah ialah pelafalan huruf *nun* di akhir kata benda (*ism*) secara pembacaan saja (*lafdzan*), namun secara penulisan, huruf *nun* ini tidak ada wujudnya hanya *double mark* (harakat ganda/baris dua) pada huruf akhir sebuah kata, sebagai pengganti huruf *nun* tersebut (Madyan, 2008).

b. Pembagian Hukum *Nun* Mati dan *Tanwin*

Hukum *Nun* mati dan *Tanwin*/baris dua, apabila menghadapi huruf hijaiyyah hukum membacanya ada empat macam yaitu:

1) *Idzhar halqi* (الإظهار الحلقى)

Idzhar adalah *al-bayan* (البيان) berarti jelas. Sedangkan secara istilah *idzhar* berarti mengeluarkan huruf dari makhrajnya tanpa dengung pada huruf yang di *idzharkan*. Apabila *nun* mati atau *tanwin* bertemu dengan salah satu huruf (halq) yang enam maka disebut *idzhar*. Dari definisi diatas huruf *idzhar* yang dimaksud adalah sebagai berikut:

ع - ح - خ - ه - ه - غ

Cara membaca *Idzhar* harus jelas dan terang. *Idzhar halqi* harus dibaca satu ketukan dan tidak memantul, tidak dengung dan tidak boleh samar, contoh:

يُنْهَوْنَ عَنْهُ

2) *Idgham* (الإدغام)

Idgham artinya memasukkan. Bunyi *nun* mati dan *tanwin* masuk ke dalam huruf *Idgham* yang jumlahnya enam yaitu :

ن - ي - م - ل - ر

Bacaan *Idgham* pada hukum *nun* mati dan *tanwin* terbagi menjadi dua yaitu :

a) *Idgham bi Ghunnah* (الإدغام بِغُنَّةٍ)

Idgham bi ghunnah ialah jika *nun* mati atau *tanwin* bertemu dengan salah satu huruf (*idgham*) maka, disebut *idgham bi ghunnah*, empat huruf *idgham* ialah:

ي - ن - م - و

Idgham bi ghunnah dibaca dengan cara memasukkan suara *nun* mati atau *tanwin* pada huruf *idgham bi ghunnah* yang ada dihadapannya. Saat meng-*idgham*-kan, bunyinya harus dibacakan pada huruf *idgham bi ghunnah*, yang berada di depan *nun* mati atau *tanwin*. Kemudian, saat dibaca, maka menggunakan *ghunnah*, atau dengungan, dan harus ditahan kira-kira dua ketukan. Contoh:

مِنْ نُطْفَةٍ

b) *Idgham bila Ghunnah* (الإدغام بِلا غُنَّةٍ)

Bila ghunnah berarti dilafalkan tidak menggunakan *ghunnah* (dengung), dalam pengertian hukum *nun* mati atau *tanwin* ialah apabila *nun* mati atau *tanwin*

bertemu dengan salah satu huruf dari *lam* (ل) dan *ra* (ر), maka dinamakan *Idgham bila ghunnah*.

Idgham bila ghunnah dibaca dengan cara memasukkan suara *nun mati* atau *tanwin* sepenuhnya kepada huruf *lam* dan *ra'*, tanpa memakai dengung. Pada saat meng-*idgham*-kan, suara harus di-*tasydid*-kan kepada huruf *lam* atau *ra'* seraya menahannya sejenak. Contoh:

أَكْلًا لَمَّا

3) *Iqlab* (الإقْلَابُ)

Menurut bahasa *Iqlab* didefinisikan sebagai “membalikkan”, “mengubah”, atau “memindahkan” sesuatu dari bentuk aslinya. Sedangkan menurut istilah *Iqlab* berarti mengubah satu huruf menjadi huruf lain dengan tetap menjaga *ghunnah* (atau sengau pada huruf yang ditukarkan).

Iqlab dalam pengertian *nun mati* dan *tanwin* adalah apabila *nun mati* dan *tanwin* bertemu dengan huruf *ba'* (ب), maka keduanya ditukar menjadi *mim* (م), tetapi hanya bentuk suara, tidak dalam tulisan.

Saat membaca *Iqlab*, bunyi *nun mati* dan *tanwin* berubah menjadi *mim* bila bertemu huruf *ba'*. Bibir dirapatkan, dan bunyi *mim* disertai dengungan yang berasal dari pangkal hidung dan ditahan kurang lebih dua ketukan untuk menandakan bahwa itu adalah hukum *Iqlab*, Contoh :

يَوْمًاذٍ بِجَهَنَّمَ

4) *Ikhfa'* (الإخفاء)

Ikhfa' menurut bahasa ialah samar atau tertutup. Sedang secara istilah *Ikhfa'* adalah pengucapan huruf dengan sifat antara *Idzhar* dan *Idgham*, tanpa tasydid dan menjaga ghunnah pada huruf yang di-*Ikhfa'*-kan (Madyan, 2008).

Ikhfa' dalam pendefinisian *nun mati* dan *tanwin*, apabila *nun mati* atau *tanwin* bertemu salah satu dari huruf-huruf *Ikhfa'* yang berjumlah lima belas, maka dinamakan *Ikhfa' Haqiqi*, adapun huruf-hurufnya yaitu :

ب - ث - ج - د - ذ - ز - س - ش - ص - ض - ط - ظ - ف - ق - ك

Cara membaca hukum *Ikhfa'* adalah memadukan antara suara *nun mati* atau *tanwin* dengan suara huruf *Ikhfa'* yang dihadapannya. Contoh :

سِلْسِلَةٍ ذَرْعُهَا

P. *Gharib*

Gharib berdasarkan Ibrahim Musthafa secara Bahasa adalah isim sifat dari kata “*gharaba - yaghribu*” yang memiliki arti ghamudla (sulit) dan khafiya (samar) (Musthofa, n.d.). Adapun berdasarkan istilah ulama qurra', artinya sesuatu yang butuh dilafalkan secara jelas karena samarnya pembahasan atau karena peliknya permasalahan baik dari segi huruf, lafadz, arti maupun pemahaman yang terdapat dalam al-Qur'an (Ashaqi, 2013).

Dalam buku-buku tajwid di Indonesia dikenal *gharib* al-Qiraah yang mana maksud dari istilah tersebut sebagai bacaan yang jumlahnya terbatas dan orang awam jarang memahami dan mengenal bacaan tersebut, dan juga adakalanya istilah ini diartikan sebagai bacaan-bacaan al-Qur'an yang mana antara tulisan dan

bacaan sedikit berbeda. Berikut bacaan yang dianggap *gharib* dalam Qira'ah Imam Ashim riwayat Hafs diantaranya :

1. *Imalah*

Imalah secara bahasa cenderung atau belok. Dalam istilah Qiraat, berarti sedikit membunyikan fathah ke kasrah (setengah kasrah dan setengah fathah). Sehingga bunyinya menjadi *e*. Hanya ada satu surat yang terdapat bacaan *Imalah* yaitu surah Hud ayat 41.

وَقَالَ اِنْ كَبُؤَ فِيهَا بِسْمِ اللّٰهِ مَجْرَهَا وَمُرْسَنَهَا

Pada dasarnya, setiap Alif yang berharakat Fathah dibaca a. Namun, khusus pada lafadz *مَجْرَهَا* dibaca e sehingga bunyinya menjadi “majereeha”.

2. *Isymam*

Isymam menurut istilah berarti memasukkan unsur *Dhammah* pada sukun dengan cara memoncongkan bibir. Dan bacaan *Isymam* sendiri menurut Riwayat Hafs, terdapat pada surah Yusuf ayat 11.

قَالُوا يَا اٰبَانَا مَا لَكَ لَا تَأْمَنَّا عَلَىٰ يُوسُفَ

Saat membaca lafadz *لَا تَأْمَنَّا* tepatnya pada huruf Nun, bibir kita perlu dimoncongkan menyerupai bentuk bibir saat membaca *Dhammah*. Apabila diibaratkan seperti membaca kata *La Ta'manunna*, namun bacaan *u* tidak dibunyikan, hanya bibirnya yang tetap dimoncongkan.

3. *Saktah*

Dalam istilah berarti berhenti sebentar tanpa bernafas. Ada empat bacaan dalam al-Qur'an yang dibaca *Saktah*.

- a) Surat al-Kahf ayat 1-2

وَلَمْ يَجْعَلْ لَهُ عِوَجًا..فَيَمَّا.....

Diantara lafadz *فَيَمَّا..عِوَجًا* terdapat bacaan *Saktah*, yaitu berhenti sejenak tanpa bernafas. Sehingga bunyinya menjadi *عِوَجًا* (berhenti sejenak tanpa bernafas) *فَيَمَّا*.

- b) Surah Yasin

مَنْ بَعَثْنَا مِنْ مَّرْقَدِنَا..هَذَا مَا وَعَدَ الرَّحْمَانُ.....

Bacaan *Saktah* terletak pada lafadz *هَذَا..مَرْقَدِنَا*

- c) Surah al-Qiyamah

وَقِيلَ مَنْ .. رَاقٍ

Bacaan *Saktah* terletak pada lafadz *مَنْ .. رَاقٍ*

- d) Surah al-Muthaffifin

كَلَّا بَلْ .. رَانَ عَلَيَّ

Bacaan *Saktah* terletak pada lafadz *بَلْ .. رَانَ*

- e) *Tashil*

Tashil yang bermakna membunyikan antara *Hamzah* dan *Alif*. Bacaan *Tashil* dapat ditemukan pada bacaan surah Fushshilat ayat 44.

ءَأَعْجَمِيٌّ وَعَرَبِيٌّ.....

Bacaan *ءَأَعْجَمِيٌّ* yang seharusnya berbunyi *Aa'jamiyyun*, karena dibaca *Tashil* bunyinya berubah jadi *Aha'jamiyyun*.

f) *Naql*

Naql menurut istilah yaitu memindahkan harakat pada huruf sebelumnya. Adapun surah yang didalam terdapat bacaan *Naql* terdapat pada surah *al-Hujurat* ayat 11.

بِئْسَ الْإِسْمُ الْفُسُوقُ بَعْدَ أَفِيْمَانِ

Dalam bacaan al-Qur'an biasanya, *lafadz* بِئْسَ الْإِسْمُ dibaca *Bi'sal ismu*. Tetapi, menurut Imam Hafs *lafadz* tersebut dibaca *Naql*, oleh karena itu bunyinya menjadi *Bi'salismu*.

g) *Badal*

Badal yaitu mengubah huruf pada sebuah bacaan. *Badal* mencakup beberapa macam pertama, badal huruf ء dengan ي. Huruf ء sukun dimana ditukar menjadi dibaca ي, khusus bilamana dibaca *waqaf*. Misalnya terdapat pada surah al-Ahqaf ayat 4.

أَمْ لَهُمْ شِرْكٌ فِي السَّمَوَاتِ انْتُونِي بِكِتَابٍ

Dalam ayat ini jika dibaca washal berbunyi, *Fissamaawaati'tuuni* tetapi, apabila dibaca *waqaf* (berhenti), bacaannya menjadi *Fissamaawat...iituuni*. Hamzah sukun dimana diubah dengan Ya' (iit), maka dari itu bacaannya seperti panjang satu harakat dan berhukum *Mad Thabi'i*. Kedua, badal huruf ص dengan س. Dalam surah al-Baqarah yaitu pada *lafadz* يَبِصُطْ, dibaca dengan يَبِيسُطْ (Adriana, 2017).

BAB III

METODOLOGI PENELITIAN

A. Jenis dan Lokasi Penelitian

Dalam penelitian ini penulis melakukan jenis penelitian terapan atau aplikatif (*applied research*) dengan metode penelitian *research and development* menerapkan pemanfaatan teknologi berbasis android pada komunitas Barru Mengaji dalam program pembelajaran al-Qur'an dengan tindakan aplikatif dengan *research and development* yang dipraktikkan ini berguna bagi pemecahan masalah dalam bentuk pembuatan aplikasi. Selain itu juga mengutip data melalui kepustakaan (*library research*), dimana penelitian dilakukan dengan cara mencatat, membahas dan menganalisa buku-buku yang menjadi sumber pokok dan penunjang seperti artikel dari internet yang berhubungan dengan penelitian.

Penelitian dengan melakukan proses wawancara maupun observasi untuk memperoleh data yang dibutuhkan untuk melakukan analisis dan memunculkan hipotesis guna memberikan solusi pada akhirnya.

Adapun lokasi penelitian tersebut berlokasi di Kabupaten Barru.

B. Pendekatan Penelitian

Pendekatan penelitian dilakukan dengan pendekatan penelitian saintifik yang merupakan pendekatan berdasarkan ilmu pengetahuan dan teknologi.

C. Sumber Data

Sumber data pada penelitian ini dengan melakukan observasi pada komunitas Barru Mengaji, juga menggunakan Library Research dengan

mengumpulkan data dari beberapa buku, jurnal, dan pemanfaatan internet sebagai tambahan referensi bagi penulis.

D. Metode Pengumpulan Data

Metode pengumpulan data yang dilakukan penulis berupa observasi, studi pustaka, dan wawancara.

1. Observasi

Melakukan observasi untuk memperoleh gambaran secara umum terkait Barru Mengaji.

2. Studi Pustaka

Melakukan studi pustaka dengan mempelajari beberapa referensi baik berupa buku, jurnal, dan literatur lainnya seperti pemanfaatan internet.

3. Wawancara

Pengumpulan data dengan meminta informasi langsung mengenai Barru Mengaji kepada founder daripada Barru Mengaji sendiri serta kepada Wakil Ketua Umum Barru Mengaji membahas mengenai *Tahsin* sendiri.

E. Instrumen Penelitian

Dalam penelitian ini peneliti menggunakan perangkat keras (*hardware*) dan perangkat lunak (*software*) yang digunakan sebagai alat pendukung dalam melaksanakan penelitian dan merancang aplikasi. Adapun instrumen penelitian yang digunakan dalam penelitian yaitu:

Instrumen penelitian yang digunakan adalah:

1. Perangkat Keras

Perangkat keras yang digunakan dalam mengembangkan dan mengumpulkan data pada sistem ini adalah:

a. Laptop Lenovo Ideapad 320 dengan spesifikasi:

- 1) Prosesor Intel® Core™ i3-6006U-dual-core CPU @2GHz
- 2) Memory DDR4 4GB
- 3) Harddisk 1 TB 5400 rpm SATA HDD

b. *Smartphone android*

2. Perangkat Lunak

Pada perancangan sistem ini dibutuhkan *software* berikut:

- a. Sistem Operasi, Windows 10 64-bit
- b. Adobe Photoshop
- c. Visual Studio Code

F. Teknik Pengolahan dan Analisis Data

1. Pengolahan Data

Dalam pengolahan data ini dapat dimaksudkan sebagai proses interpretasi data lapangan sesuai dengan tujuan, rancangan, dan sifat penelitian. Pengolahan data adalah proses mereduksi data dengan cara memilahnya sesuai dengan subjek penelitian yang menghasilkan data tersebut. Coding data adalah proses menyesuaikan data yang dikumpulkan melalui penelitian kepustakaan lapangan ke dalam masalah dengan memberikan kode tertentu untuk masing-masing data tersebut.

2. Analisis Data

Analisis data memiliki tujuan untuk menguraikan dan menemukan solusi dari masalah dengan menggunakan data. Penulis memakai analisis data kualitatif dalam penelitian ini. Dalam analisis data kualitatif, hasil lapangan dikumpulkan, disortir, diperjelas, dan dicatat serta sumber data diberi kode agar nantinya masih dapat dibaca.

G. Perancangan Sistem

Dalam perancangan sistem penulis menggunakan metode XP (*Extreme Programming*) sebagai metodologi rekayasa perangkat lunak yang banyak digunakan untuk mengembangkan aplikasi oleh para developer. Dengan kelebihanannya yaitu mampu menyesuaikan diri dengan cepat terhadap perubahan yang terjadi saat pengembangan aplikasi. Juga sesuai untuk proyek yang memiliki dynamic requirements atau proyek yang memiliki berbagai requirements yang tidak jelas.

Tahapan pengembangan perangkat lunak dengan XP meliputi: Planning atau Perencanaan, *Design* atau Perancangan, *Coding* atau Pengkodean, dan Testing atau Pengujian (Suryantara, 2017).

1. *Planning*. Memahami konteks sistem, menentukan keluaran (*output*), dan menentukan fitur aplikasi.
2. *Design*. Tahap ini menekankan pada desain aplikasi secara sederhana.
3. *Coding*. Untuk menghasilkan prototipe perangkat lunak dilakukan perancangan model sistem yang telah dimasukkan ke dalam kode program
4. *Testing*. Pengujian fitur-fitur aplikasi yang ada untuk memastikan kesesuaian dengan prosedur bisnis klien (nasabah) dan tidak adanya kesalahan.

H. Teknik Pengujian Sistem

Pengujian aplikasi adalah dimana proses penyajian sistem kepada pengguna dengan maksud menemukan kesalahan. Selain itu, pengujian ini sangatlah diperlukan untuk memastikan tingkat akurasi sistem yang dibuat. Jika ada kemungkinan kesalahan yang tidak teridentifikasi ditemukan selama pengujian, maka itu dianggap berhasil dan baik. Bukan untuk menjamin bahwa tidak ada kesalahan, melainkan untuk mencari sistem sebanyak mungkin kesalahan.

a. Pengujian Blackbox

Metode *black box* digunakan untuk menguji fungsi. Pengujian ini bertujuan untuk mencari kesalahan sistem dan mengetahui sejauh mana sistem dapat beroperasi dengan benar dan sesuai dengan harapan pengguna. Pengujian *black box* berkonsentrasi pada persyaratan fungsional perangkat lunak (*Software*). Pada tahap ini dilakukan pengujian fungsi-fungsi dengan menggunakan metode *black box*.

Dengan demikian, perancang perangkat lunak dapat memperoleh serangkaian kondisi input yang sepenuhnya memanfaatkan semua persyaratan fungsional program melalui pengujian *black box*. *Black box* memiliki cara kerja sebagai berikut.

1. Fungsi perangkat lunak yang salah atau hilang.
2. Kesalahan antarmuka perangkat lunak.
3. Kesalahan akses perangkat lunak ke database eksternal dalam struktur data.
4. Masalah dengan seberapa baik perangkat lunak bekerja.

5. Kesalahan selama inisialisasi dan penghentian perangkat lunak.

b. Pengujian System Usability Scale (SUS)

System Usability Scale (SUS) merupakan kuesioner yang digunakan untuk mengukur *usability* sistem komputer menggunakan sudut pandang subjektif pengguna. SUS dikembangkan oleh John Brooke sejak 1986. Ada banyak keunggulan SUS hingga sampai saat ini banyak digunakan antara lain: SUS dapat digunakan dengan mudah, karena hasilnya berupa skor 0–100, SUS tidak membutuhkan perhitungan yang rumit, SUS tersedia secara gratis, tidak membutuhkan biaya tambahan, dan SUS terbukti *valid* dan *reliable*, walau dengan ukuran sampel yang kecil (Destani, 2021).

Pada *system usability scale (SUS)* langkah pengujian sebagai berikut (Ependi et al., 2019):

1. Penentuan skenario

Penentuan skenario yang digunakan untuk pengujian *usability* dengan menggunakan instrumen pengujian SUS berupa kuesioner yang telah ada sebelumnya. Kemudian instrumen pengujian yang didapat, diuji kembali untuk mengetahui tingkat kepercayaan kuesioner yang digunakan dalam pengujian sistem yang dikembangkan peneliti. Adapun instrumen pengujian SUS yang digunakan peneliti adalah sebagai berikut:

Tabel III. 1. Instrumen Pengujian SUS (Rasmila, 2018)

NO	Instrumen	Skala				
		1	2	3	4	5
1	<i>I think that I would like to use this system frequently</i> (Saya pikir bahwa saya akan lebih sering menggunakan aplikasi ini)					
2	<i>I found the system unnecessarily complex.</i> (Saya menemukan bahwa aplikasi ini, tidak harus dibuat serumit ini)					
3	<i>I thought the system was easy to use</i> (Saya pikir aplikasi mudah untuk digunakan)					
4	<i>I think that I would need the support of a technical person to be able to use this system</i> (Saya pikir bahwa saya akan membutuhkan bantuan dari orang teknis untuk dapat menggunakan aplikasi ini)					
5	<i>I found the various functions in this system were well integrated</i> (Saya menemukan berbagai fungsi di aplikasi ini diintegrasikan dengan baik)					
6	<i>I think there are too many inconsistencies in this system</i> (Saya pikir ada terlalu banyak ketidakkonsistenan dalam sistem ini)					

NO	Instrumen	Skala				
		1	2	3	4	5
7	<i>I would imagine that most people would learn to use this system very quickly</i> (Saya bayangkan bahwa kebanyakan orang akan mudah untuk mempelajari aplikasi ini dengan sangat cepat)					
8	<i>I found the system very cumbersome to use</i> (Saya menemukan, aplikasi ini sangat rumit untuk digunakan)					
9	<i>I felt very confident using the system</i> (Saya merasa sangat percaya diri untuk menggunakan aplikasi ini)					
10	<i>I needed to learn a lot of things before I could get going with this system</i> (Saya perlu belajar banyak hal sebelum saya bisa memulai menggunakan aplikasi)					

2. Memilih responden atau penentuan responden

Berdasarkan populasi dan sampel yang telah ditentukan peneliti, maka pemilihan atau penentuan responden disesuaikan dengan populasi dan sampel yang diteliti yang terdiri dari *owner*, *customer* dan pengunjung yang berjumlah 80 responden.

3. Melakukan pengujian oleh responden

Responden diminta untuk masuk ke sistem *website* untuk melakukan pengujian sistem yang dikembangkan peneliti. Setelah menguji sistem, responden

diberikan *form* kuesuoner SUS yang terdiri dari 10 item pernyataan yang menggunakan 5 poin skala *Likert*. Responden diminta untuk memberikan penilaian Sangat Tidak Setuju (STS), Tidak Setuju (TS), Ragu-ragu (RG), Setuju (S), dan Sangat setuju (SS) atas 10 *item* pernyataan SUS sesuai dengan penilaian subjektifnya.

4. Melakukan rekapitulasi hasil pengujian atau penentuan hasil.

Setelah melakukan pengumpulan data dari responden, kemudian data tersebut dihitung. Dalam SUS ada beberapa aturan dalam perhitungan skor.

Berikut ini aturan-aturan saat perhitungan skor pada kuesionernya:

- a. Setiap pertanyaan bernomor ganjil, skor setiap pertanyaan yang didapat dari skor pengguna akan dikurangi 1.
- b. Setiap pertanyaan bernomor genap, skor akhir didapat dari nilai 5 dikurangi skor pertanyaan yang didapat dari pengguna.
- c. Skor SUS didapat dari hasil penjumlahan skor setiap pertanyaan yang kemudian dikali 2,5.

Untuk perhitungan selanjutnya, skor rata-rata masing-masing SUS dari dijumlahkan kemudian dibagi dengan jumlah responden. Berikut rumus menghitung skor SUS :

$$\bar{x} = \frac{\sum x}{n} \dots\dots\dots (\text{Sanjaya et al., 2021})$$

Keterangan:

\bar{x} = Skor rata – rata

$\sum x$ = Jumlah skor SUS

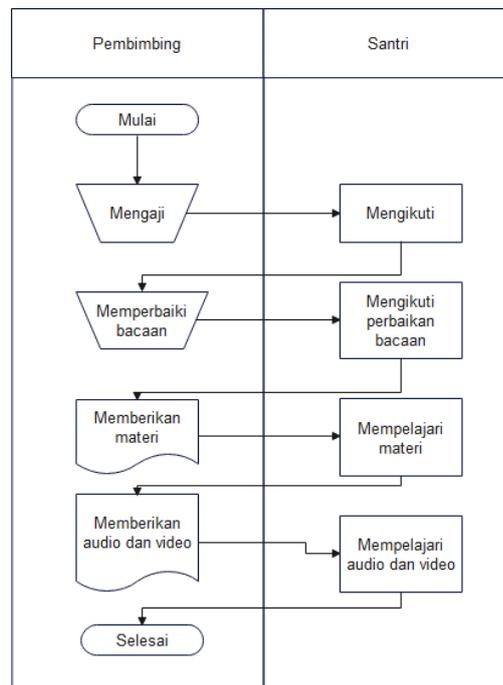
n = Jumlah Responden

BAB IV

ANALISIS DAN DESAIN SISTEM

A. Analisis Sistem Yang Sedang Berjalan

Analisis sistem adalah pemecahan suatu sistem yang komprehensif menjadi elemen-elemen komponen untuk menemukan dan mengevaluasi masalah yang muncul. Sebelum memulai perancangan sistem, peneliti meneliti sistem yang sudah digunakan di komunitas Barru Mengaji untuk membandingkan alur kerja sistem yang sudah digunakan dan yang sedang dirancang oleh peneliti. Sistem yang sedang berjalan digambarkan dalam diagram alur gambar di bawah ini.

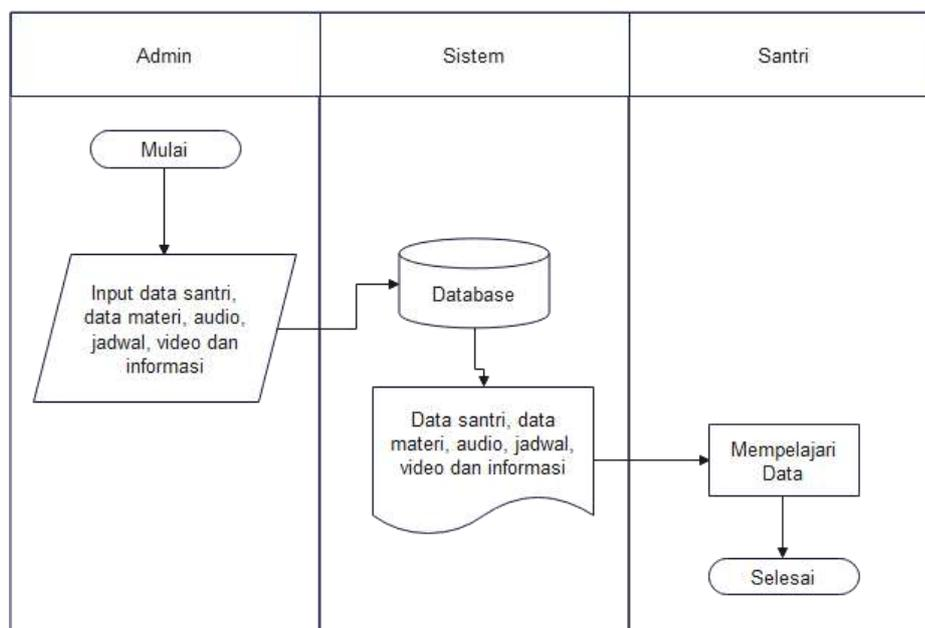


Gambar IV. 1 *Flowmap* Sistem yang Sedang Berjalan

B. Analisis Sistem Yang Diusulkan

Penulis menjelaskan hasil dari perumusan atau perancangan sistem baru yang akan dikembangkan dalam analisis ini. Penulis dapat menyarankan solusi dengan menggunakan rancangan yang diusulkan dengan mengkaji kekurangan-kekurangan pada sistem yang sedang berjalan.

Dalam sistem yang diusulkan, ada dua pengguna: *Admin*, yang mengelola sistem, termasuk data *thalib*, materi, video, jadwal, dan informasi. *Thalib* bertanggung jawab untuk melihat materi informasi, video, jadwal, dan informasi.



Gambar IV. 2 *Flowmap* Sistem yang Diusulkan

C. Rilis A-Admin

Rilis pertama dalam pengembangan sistem informasi pembelajaran al-Qur'an dengan metode *Talaqqi* pada baru mengaji berbasis *Progressive Web Application* (PWA) ini diberi nama Rilis A-Admin. Rilis berisi proses pengembangan sistem informasi pembelajaran al-Qur'an dengan metode *Talaqqi* pada Baru Mengaji berbasis *Progressive Web Application* (PWA) khususnya

bagian fungsi-fungsi yang dijalankan. Berdasarkan hasil penggalan informasi lanjutan, topik umum fungsi yang merupakan pengembangan dari tujuan umum aplikasi *web* informasi pembelajaran al-Qur'an telah dapat diketahui.

Tabel IV. 1 Rencana Rilis A- *Admin*

No	Fungsi	Iterasi	
		A.1	A.2
1	Login	√	
2	Logout	√	
3	Manajemen <i>Thalib</i>	√	
4	Manajemen jadwal	√	
5	Manajemen materi		√
6	Manajemen video		√

1. Iterasi A.1

a. *Planning* dan Analisis

User story yang dibuat dikumpulkan pada saat ini dan disortir menurut prioritas pekerjaan. *User story* diuraikan lebih lanjut dan diubah menjadi *task*. Tugas iterasi A.1 dan *user story* yang dikumpulkan dirangkum dalam urutan kepentingan berikut:

- 1) *Admin* mampu melakukan login sebagai *Admin* sehingga dapat masuk ke halaman *Admin*.

Task:

- a) Membuat halaman *login*
- b) Melakukan validasi *login Admin*
- c) Membuat *session login Admin*

d) Membuat halaman *Admin*

2) *Admin* mampu melakukan *logout* sebagai *Admin* sehingga aplikasi dapat ditinggalkan.

Task:

a) Menghapus session *login Admin*

b) Mengarahkan halaman yang dituju setelah *logout*.

3) *Admin* mampu menampilkan dan mengelola data *Thalib*.

Task:

a) Membuat halaman untuk menampilkan data *Thalib*

b) Membuat halaman ubah profil

c) Membuat fungsi hapus data *Thalib*

4) *Admin* mampu menampilkan dan mengelola data jadwal.

Task:

a) Membuat halaman tambah jadwal

b) Membuat halaman untuk menampilkan data jadwal

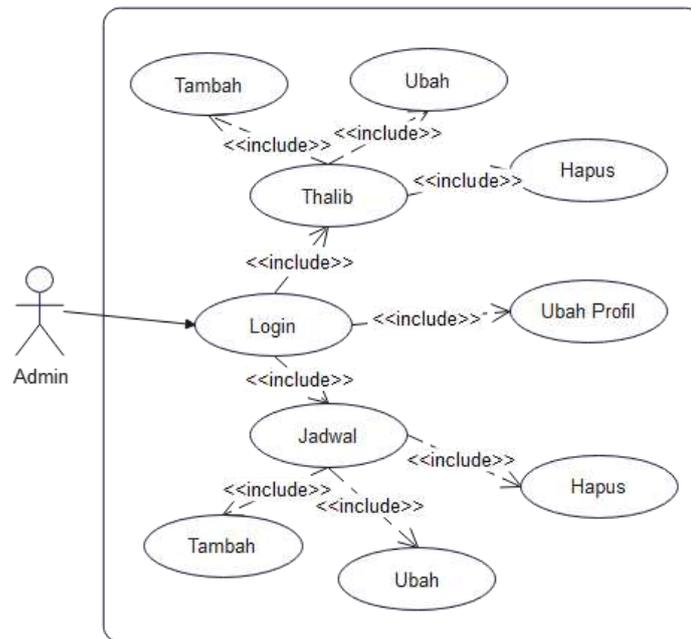
c) Membuat halaman ubah data jadwal

d) Membuat fungsi hapus data jadwal

b. Perancangan Sistem

1) *Use Case Diagram*

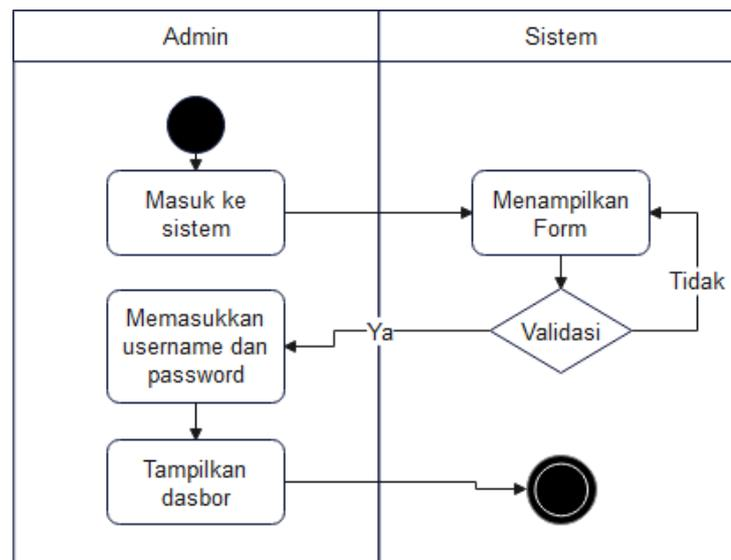
Pada Iterasi A.1 *task* yang dibuat adalah *login*, *logout*, pembuatan halaman *Admin*, pengelolaan data *Thalib* dan data jadwal. Adapun perancangan *use case* nya adalah sebagai berikut:



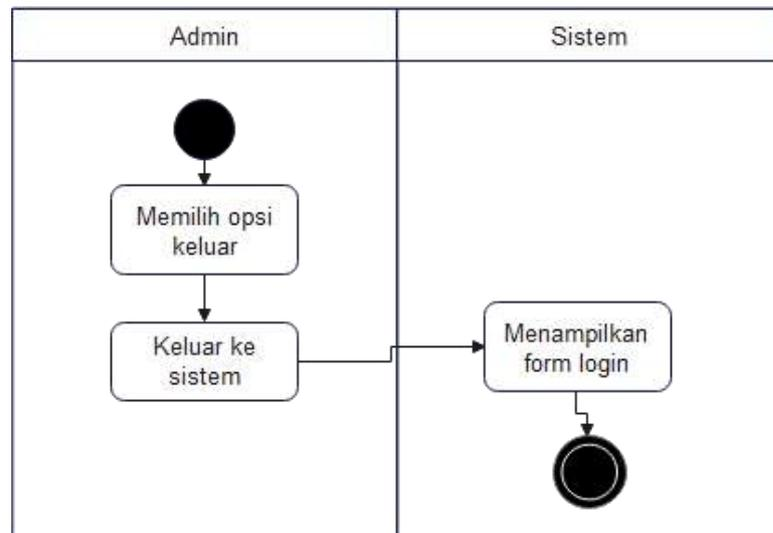
Gambar IV. 3 Use Case Diagram Iterasi A.1

2) Activity Diagram

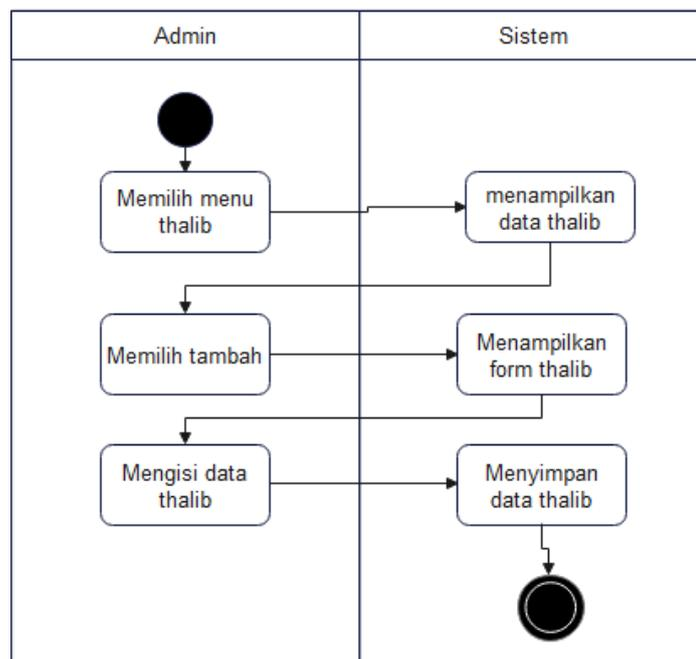
Untuk menggambarkan aktivitas atau *workflow* yang dilakukan pada iterasi A.1. Adapun perancangan *activity* nya adalah sebagai berikut:



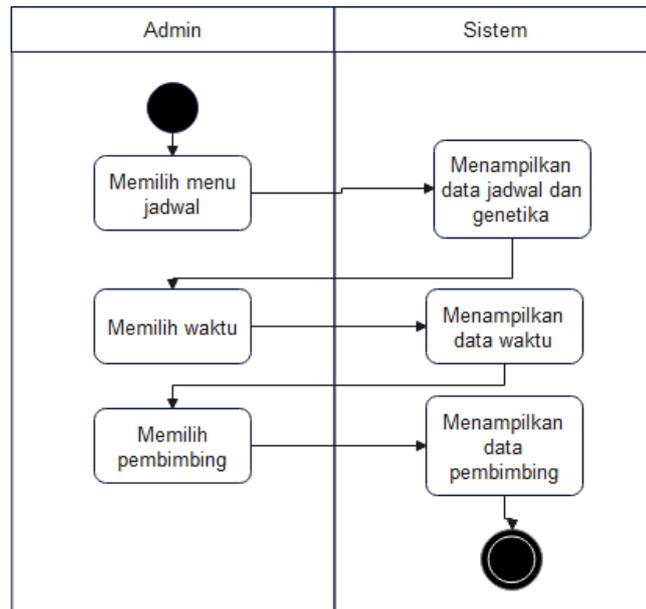
Gambar IV. 4 Activity Diagram Login Admin



Gambar IV. 5 Activity Diagram Logout Admin



Gambar IV. 6 Activity Diagram Manajemen Thalib



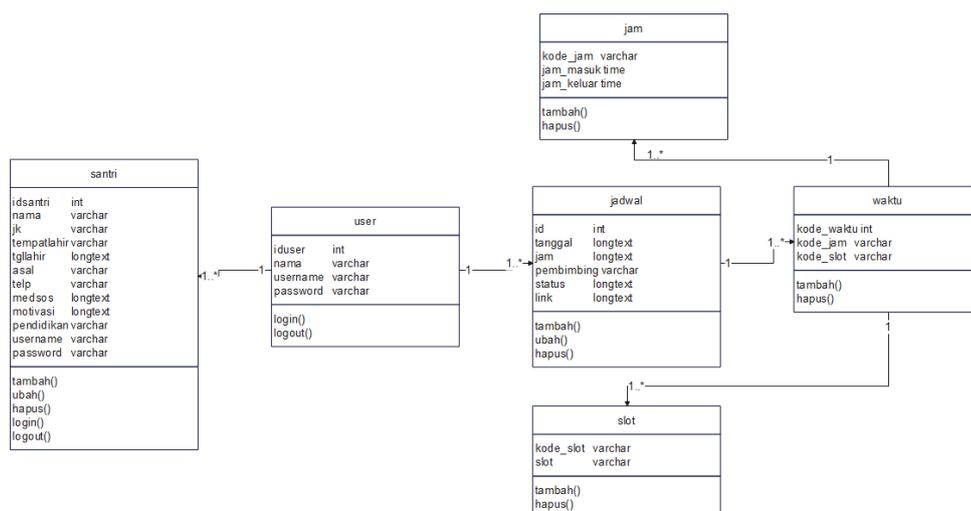
Gambar IV. 7 Activity Diagram Manajemen Jadwal

3) Perancangan Data

a) Class Diagram

Penggambaran hubungan antar entitas dalam database menggunakan *Class Diagram*.

Diagram. Adapun class diagram dari iterasi A.1 adalah sebagai berikut:

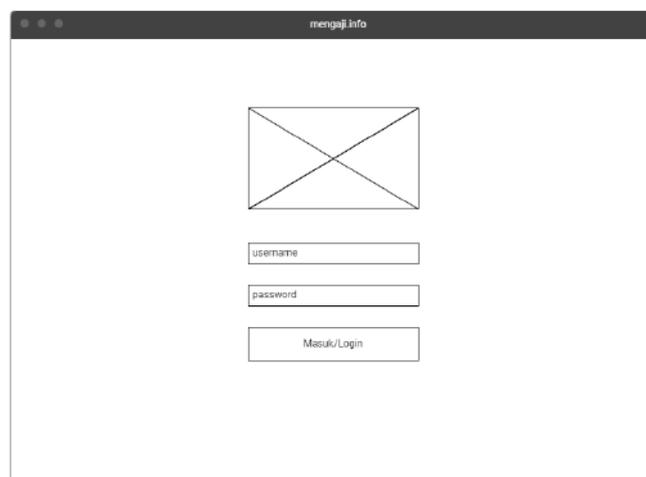


Gambar IV. 8 Class Diagram Iterasi A.1

4) Perancangan Antarmuka

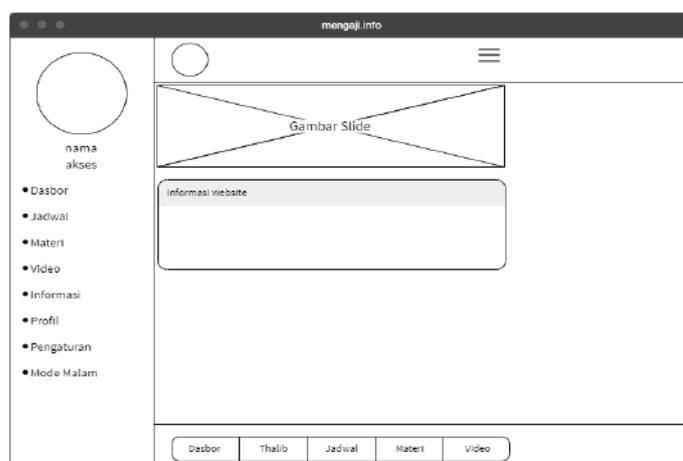
Perancangan antarmuka untuk pembuatan tampilan aplikasi sistem informasi pembelajaran al-Qur'an dengan teknik *Talaqqi* di komunitas Barru Mengaji berbasis *Progressive Web Application* (PWA) yang dikembangkan dalam Iterasi A.1 adalah:

a) Halaman *login*



Gambar IV. 9 Perancangan Antarmuka *Login*

b) Halaman *home*



Gambar IV. 10 Perancangan Antarmuka *Home*

c) Halaman data *Thalib*Gambar IV. 11 Perancangan Antarmuka Data *Thalib*d) Halaman tambah *Thalib*Gambar IV. 12 Perancangan Antarmuka Tambah *Thalib*

e) Halaman data jadwal

No	Tanggal	Waktu	Detail	Aksi

Gambar IV. 13 Perancangan Antarmuka Data jadwal

f) Halaman ubah data jadwal

Ubah Data Jadwal

Form Jadwal

Simpan

Gambar IV. 14 Perancangan Antarmuka ubah data jadwal

2. Iterasi A.2

a. *Planning* dan Analisis

Berikut ini adalah ringkasan *user story* yang diperoleh dan tugas iterasi

A.2 diurutkan berdasarkan prioritas:

- 1) *Admin* dapat menampilkan dan mengelola data materi.

Task:

- a) Membuat halaman untuk menampilkan data materi
- b) Membuat halaman ubah data materi
- c) Membuat fungsi hapus data materi

- 2) *Admin* dapat menampilkan dan mengelola data video.

Task:

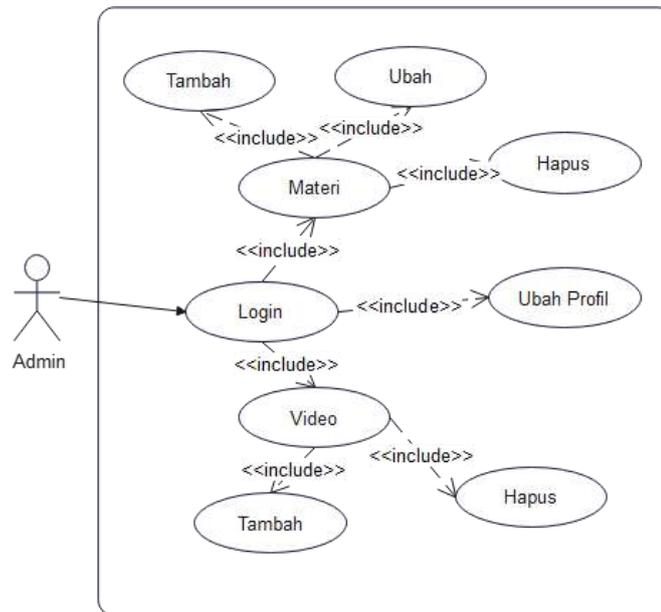
- d) Membuat halaman untuk menampilkan data video
- e) Membuat halaman ubah data video
- f) Membuat fungsi hapus data video

b. Perancangan Sistem

- 1) *Use Case Diagram*

Pada Iterasi A.2 task yang dibuat adalah mengelola data materi dan video.

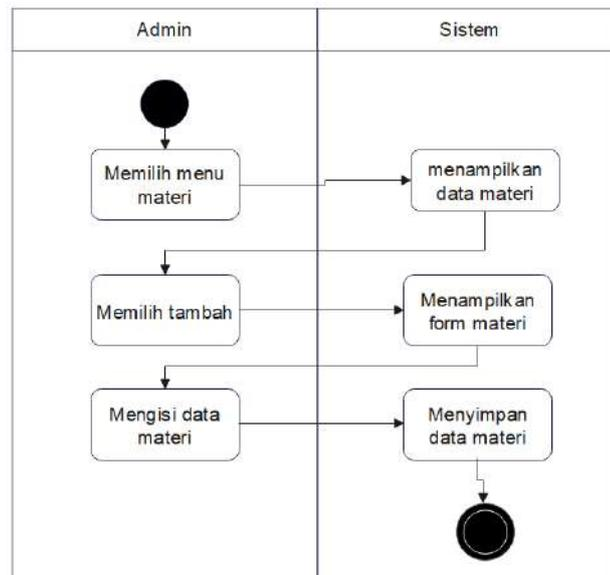
Adapun perancangan *use case* nya adalah sebagai berikut:



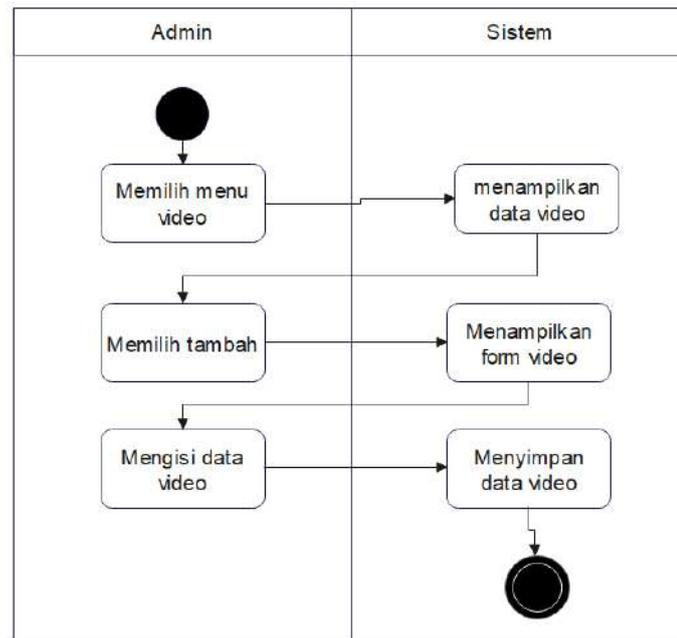
Gambar IV. 15 Use Case Diagram Iterasi A.2

2) Activity Diagram

Untuk menggambarkan aktivitas atau *workflow* yang dilakukan pada iterasi A.2. Adapun perancangan *activity* nya adalah sebagai berikut:



Gambar IV. 16 Activity Diagram Manajemen Materi

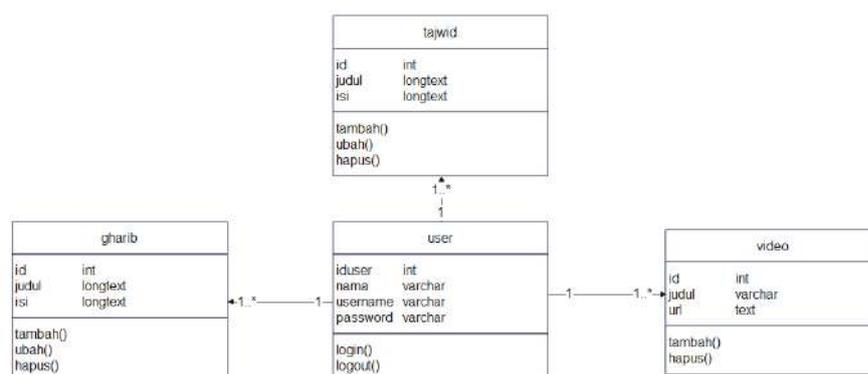


Gambar IV. 17 *Activity Diagram* Manajemen Video

3) Perancangan Data

a) *Class Diagram*

Class Diagram digunakan untuk menggambarkan hubungan antar entitas dalam *database*. Adapun *class diagram* dari iterasi A.2 adalah sebagai berikut:



Gambar IV. 18 *Class Diagram* Iterasi A.2

4) Perancangan Antarmuka

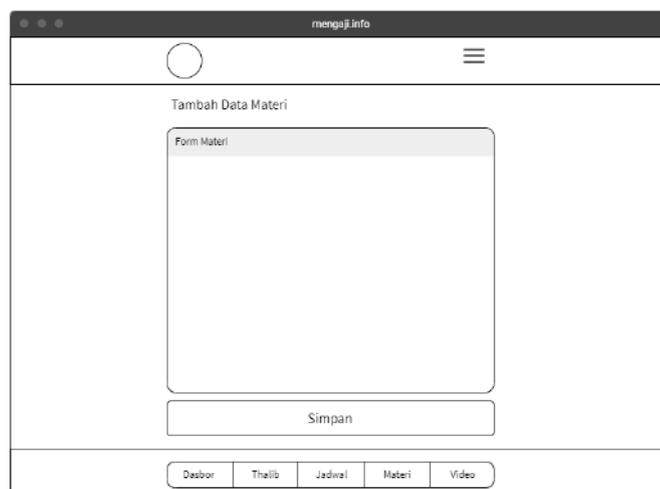
Perancangan antarmuka yang dilakukan untuk membuat tampilan aplikasi sistem informasi pembelajaran al-Qur'an dengan metode *Talaqqi* pada barru mengaji berbasis *Progressive Web Appliction (PWA)* yang dikembangkan pada Iterasi A.2 adalah:

a) Halaman data materi



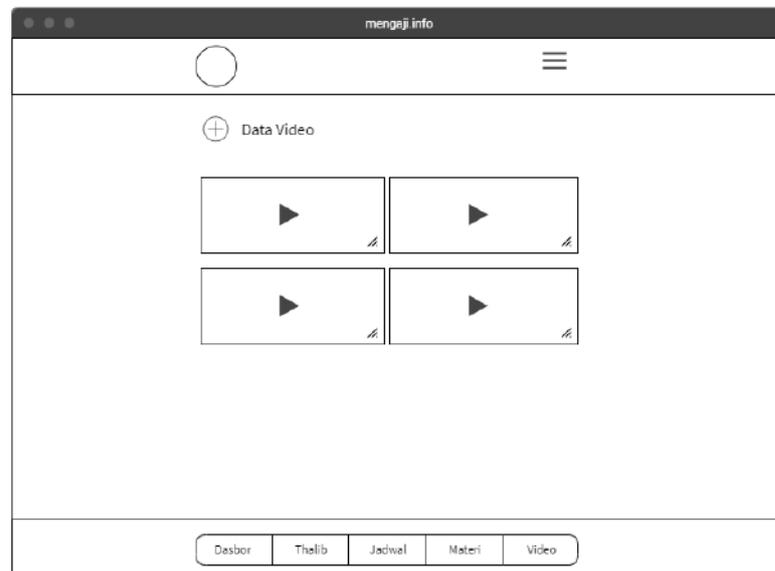
Gambar IV. 19 Perancangan Antarmuka Data Materi

b) Halaman tambah data materi



Gambar IV. 20 Perancangan Antarmuka Tambah Materi

c) Halaman data video



Gambar IV. 21 Perancangan Antarmuka Data Video

d) Halaman tambah data video



Gambar IV. 22 Perancangan Antarmuka tambah Data Video

D. Rilis B - Thalib

Rilis kedua dalam pengembangan sistem informasi pembelajaran al-Qur'an dengan metode *Talaqqi* pada Baruu Mengaji berbasis *Progressive Web*

Appliction (PWA) ini diberi nama Rilis B *Thalib*. Rilis berisi proses pengembangan sistem informasi pembelajaran al-Qur'an dengan metode *Talaqqi* pada Barru Mengaji berbasis *Progressive Web Appliction* (PWA) khususnya bagian fungsi-fungsi yang dijalankan oleh *Thalib*. Berdasarkan hasil penggalian informasi lanjutan, topik umum fungsi yang merupakan pengembangan dari tujuan umum aplikasi sistem informasi pembelajaran al-Qur'an telah dapat diketahui.

Tabel IV. 2 Rencana Rilis B - *Thalib*

No	Fungsi	Iterasi
		B
1	Login	√
2	Logout	√
3	Ubah Profil	√

1. Iterasi B

a. Planning dan Analisis

Pada tahap ini, *user story* diterima dan diklasifikasikan menurut prioritas tugas. *user story* dijabarkan lebih lanjut dan diubah menjadi *Task*. Berikut ini adalah ringkasan *user story* yang diperoleh dan tugas iterasi B, diurutkan berdasarkan prioritas:

1) *Thalib* dapat melakukan login sebagai *Thalib* sehingga dapat masuk ke halaman *Thalib*.

Task:

- a) Membuat halaman *login*
- b) Melakukan validasi *login Thalib*

c) Membuat *session login Thalib*

d) Membuat halaman *Thalib*

2) *Thalib* dapat melakukan *logout* sebagai member sehingga aplikasi dapat ditinggalkan.

Task:

a) Menghapus session login *Thalib*

b) Mengarahkan halaman yang dituju setelah *logout*.

3) *Thalib* dapat mengelola akun.

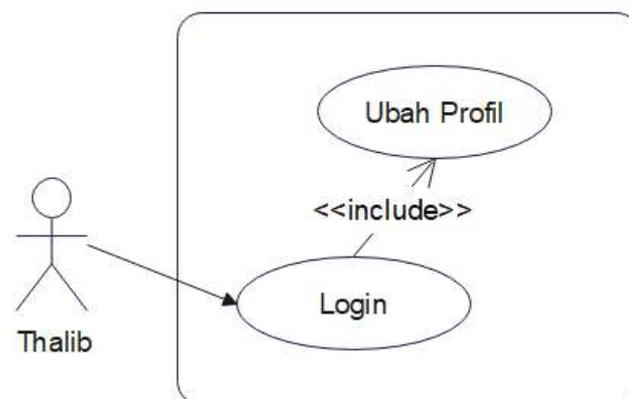
Task:

a) Membuat halaman ubah profil

b. Perancangan Sistem

1) *Use Case Diagram*

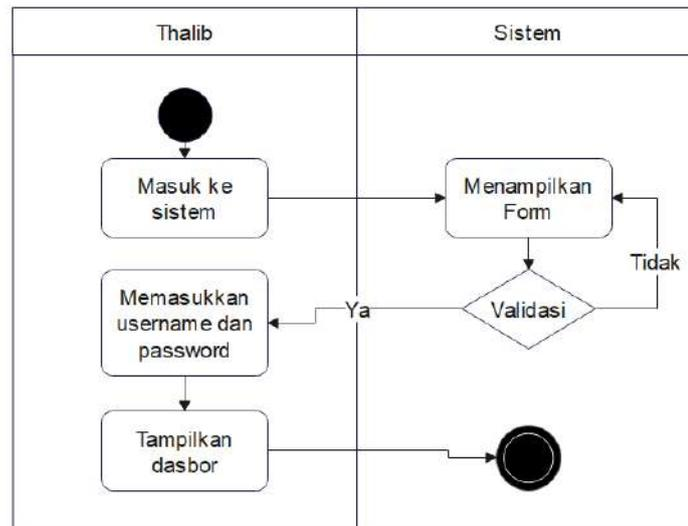
Pada Iterasi B task yang dibuat adalah *login, logout, ubah profil*. Adapun perancangan *use case* nya adalah sebagai berikut:



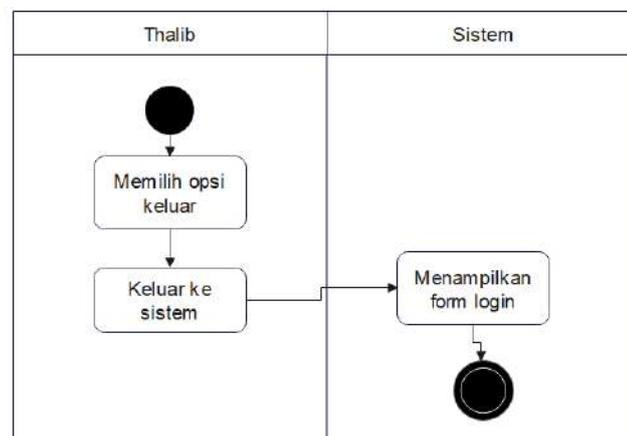
Gambar IV. 23 *Use Case Diagram* Iterasi B

2) Activity Diagram

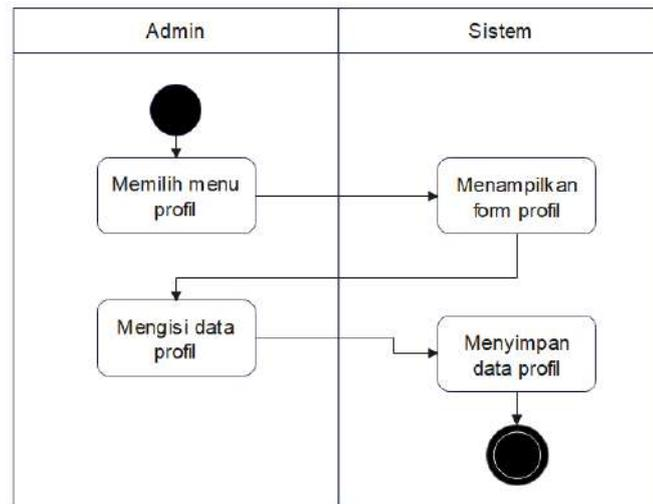
Untuk menggambarkan aktivitas atau *workflow* yang dilakukan pada iterasi B. Adapun perancangan *activity* nya adalah sebagai berikut:



Gambar IV. 24 Activity Diagram Login Thalib



Gambar IV. 25 Activity Diagram Logout Thalib

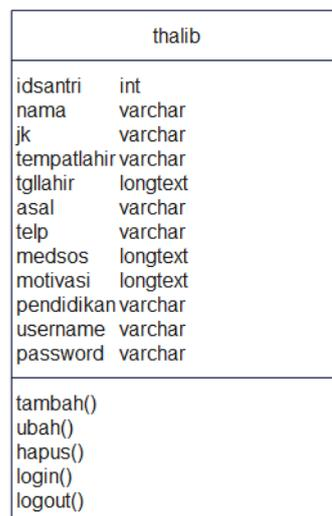


Gambar IV. 26 Activity Diagram Ubah Profil Thalib

3) Perancangan Data

a) Class Diagram

Class Diagram digunakan untuk menggambarkan hubungan antar entitas dalam database. Adapun class diagram dari iterasi B adalah sebagai berikut:




Gambar IV. 27 Class Diagram Iterasi B

4) Perancangan Antarmuka

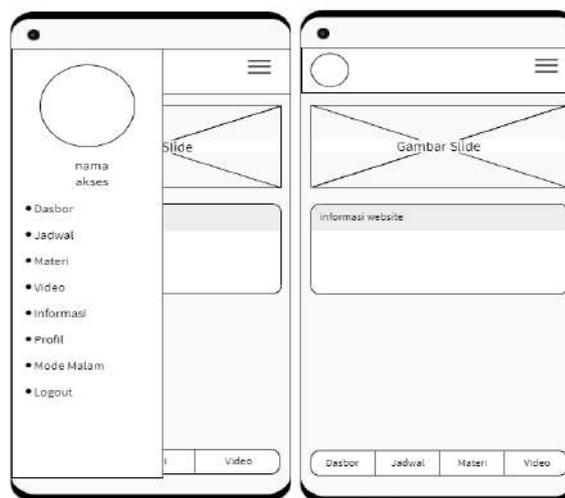
Perancangan antarmuka yang dilakukan untuk membuat tampilan aplikasi manajemen keanggotaan pusat kebugaran yang dikembangkan pada Iterasi B adalah:

a) Halaman *login Thalib*



Gambar IV. 28 Perancangan Antarmuka Login *Thalib*

b) Halaman dasbor *Thalib*



Gambar IV. 29 Perancangan Antarmuka *Dasbor Thalib*

c) Halaman ubah profil *Thalib*



Gambar IV. 30 Perancangan Antarmuka Ubah Profil *Thalib*

BAB V

IMPLEMENTASI DAN PENGUJIAN SISTEM


A. Implementasi Sistem

Implementasi sistem adalah bagian penerapan rancangan atau desain yang telah dikonsepsikan pada bab-bab sebelumnya.

1. Implementasi Hasil Program

a. Halaman *login* untuk *Admin*

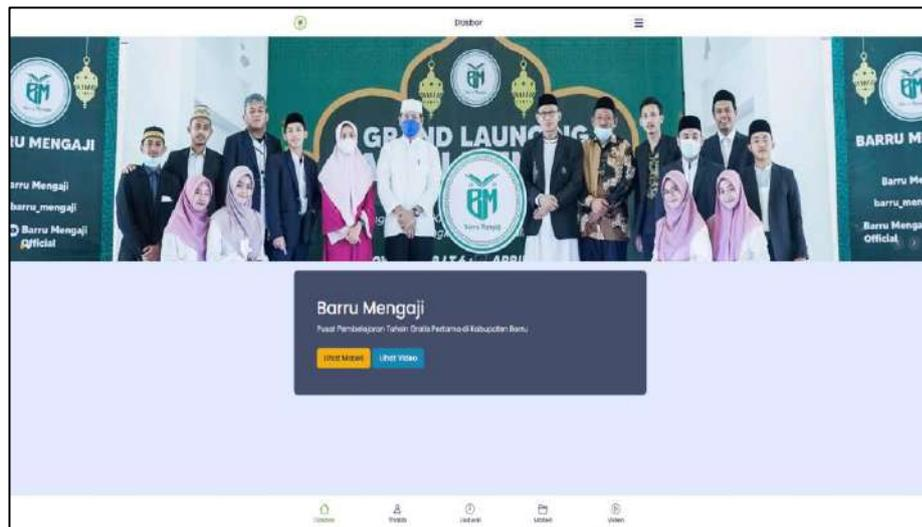
Halaman login merupakan halaman yang digunakan untuk mengelolah pendataan saat pertama kali aplikasi dibuka. Halaman *login* digunakan untuk memvalidasi akses masuk *Admin* dengan *username* dan *password*.



Gambar V. 1 Halaman *Login* untuk *Admin*

b. Halaman *dasbor* untuk *Admin*

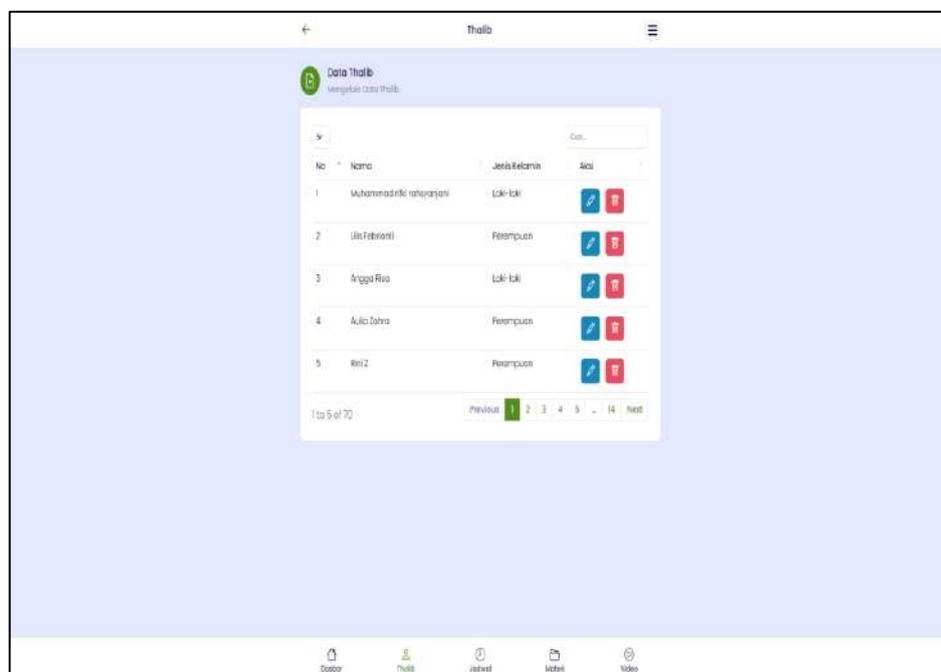
Halaman *dasbor* merupakan halaman yang menampilkan menu *sidebar* dan *footer* serta informasi lainnya pada aplikasi. Halaman ini dikelola oleh *Admin*.



Gambar V. 2 Halaman *Dasbor* untuk *Admin*

c. Halaman data santri untuk *Admin*

Halaman data santri merupakan halaman yang menampilkan tabel data santri. Halaman ini dikelola oleh *Admin*.



Gambar V. 3 Halaman Data Santri untuk *Admin*

d. Halaman tambah santri untuk *Admin*

Halaman tambah santri merupakan halaman yang menampilkan *form* yang dapat diisi dan disimpan. Halaman ini dikelola oleh *Admin*.

Gambar V. 4 Halaman tambah santri untuk *Admin*

e. Halaman data jadwal untuk *Admin*

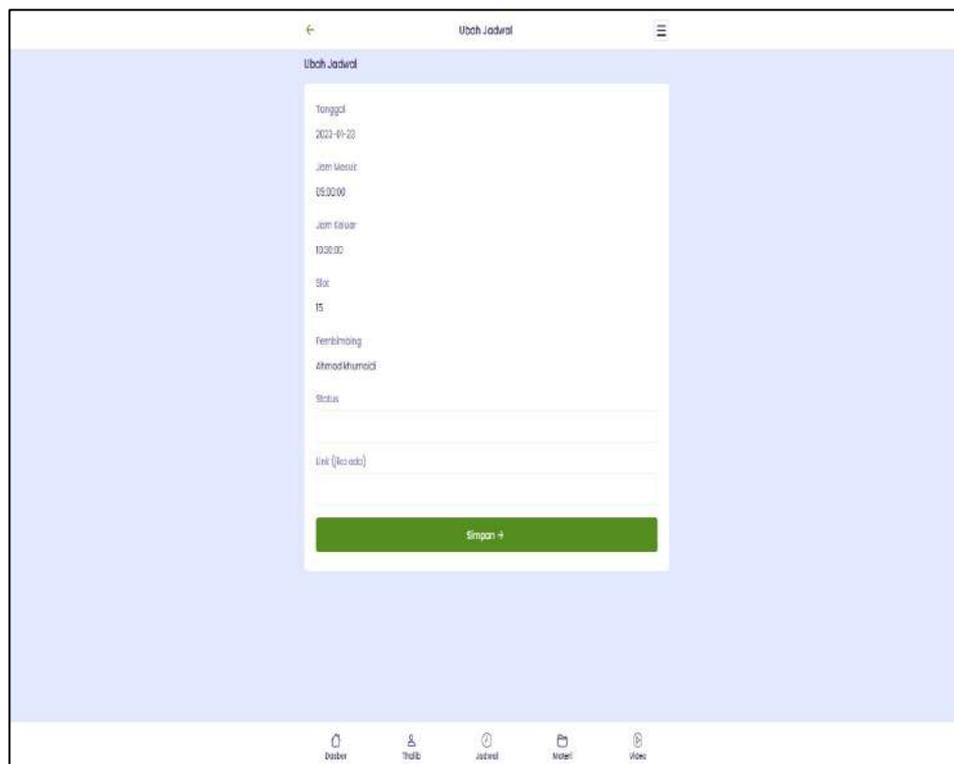
Halaman data jadwal merupakan halamanyang menampilkan tabel data jadwal. Halaman ini dikelola oleh *Admin*.

No	Tanggal	Waktu	Detail	Aksi
1	2023-01-03	Jam Mulai: 07:30:00 Jam Selesai: 09:00:00 Durasi: 1	PembinaBingk: Muhammad Ridwan Hawady Status: link: link: link:	[+]
2	2023-01-03	Jam Mulai: 09:00:00 Jam Selesai: 03:30:00	PembinaBingk: Amrullah Humaidi Status: link: link:	[+]

Gambar V. 5 Halaman data jadwal untuk *Admin*

f. Halaman tambah jadwal untuk *Admin*

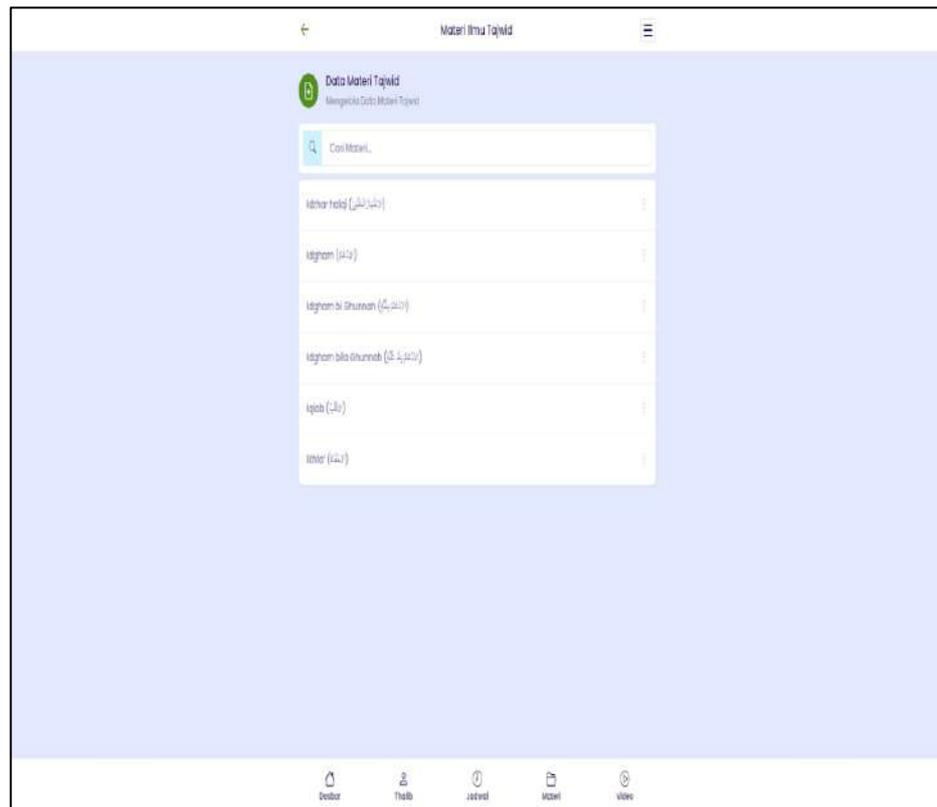
Halaman tambah jadwal merupakan halaman yang menampilkan form yang dapat diisi dan disimpan. Halaman ini dikelola oleh *Admin*.



Gambar V. 6 Halaman tambah jadwal untuk *Admin*

g. Halaman data materi untuk *Admin*

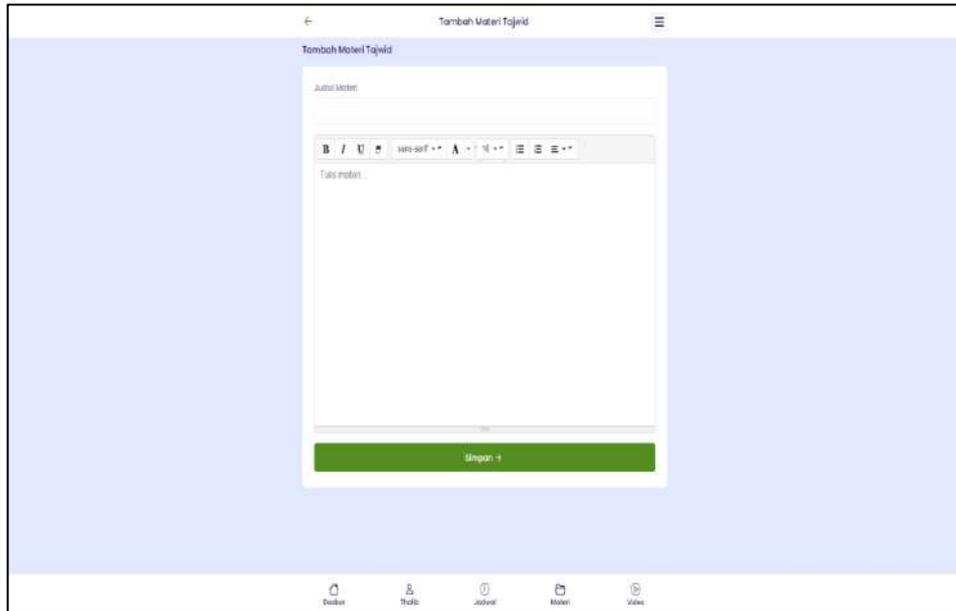
Halaman data materi merupakan halaman yang menampilkan tabel data materi. Halaman ini dikelola oleh *Admin*.



Gambar V. 7 Halaman Data Materi untuk *Admin*

h. Halaman tambah materi untuk *Admin*

Halaman tambah materi merupakan halaman yang menampilkan *form* yang dapat diisi dan disimpan. Halaman ini dikelola oleh *Admin*.

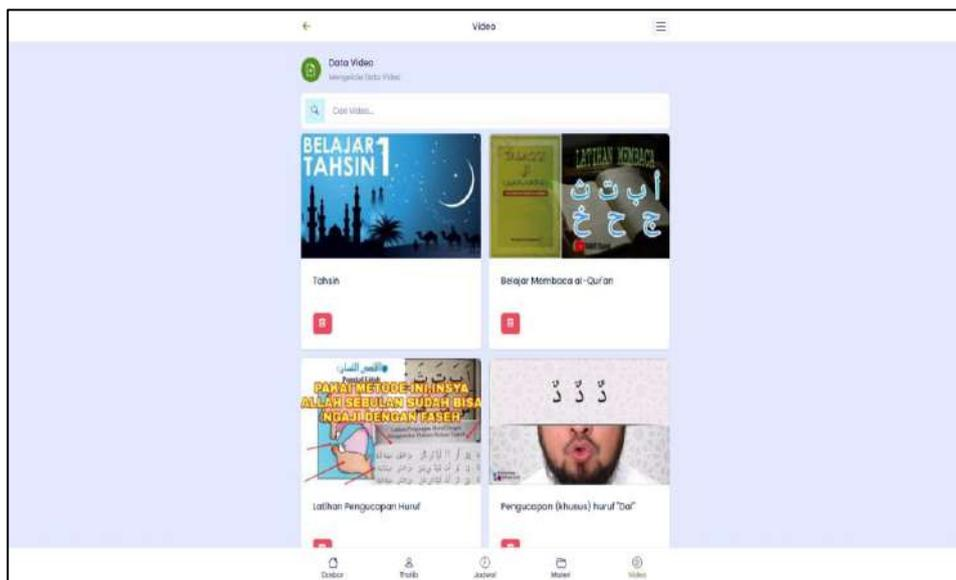


Gambar V. 8 Halaman Tambah Materi untuk *Admin*

i. Halaman data video untuk *Admin*

Halaman data video merupakan halaman yang menampilkan data video.

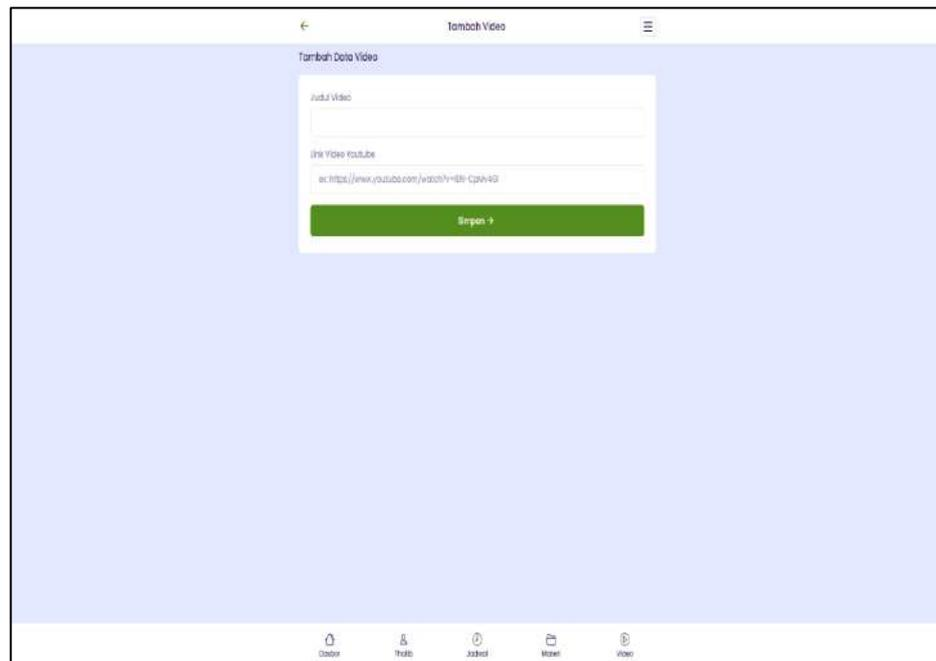
Halaman ini dikelola oleh *Admin*.



Gambar V. 9 Halaman Data Video untuk *Admin*

j. Halaman tambah video untuk *Admin*

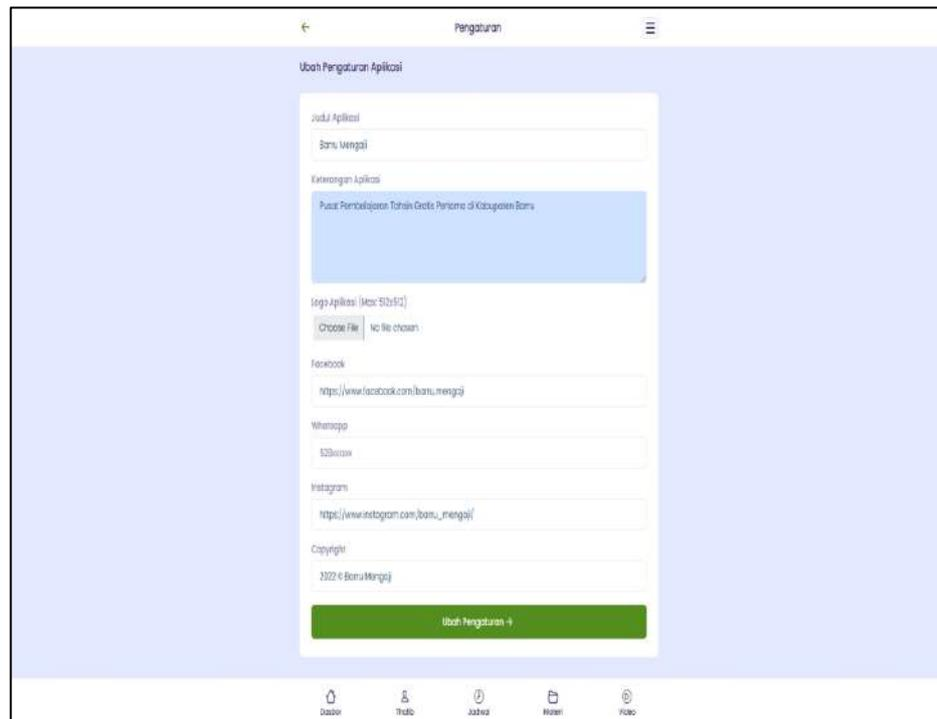
Halaman tambah video merupakan halaman yang menampilkan *form* yang dapat diisi dan disimpan. Halaman ini dikelola oleh *Admin*.



Gambar V. 10 Halaman Tambah Video untuk *Admin*

k. Halaman pengaturan untuk *Admin*

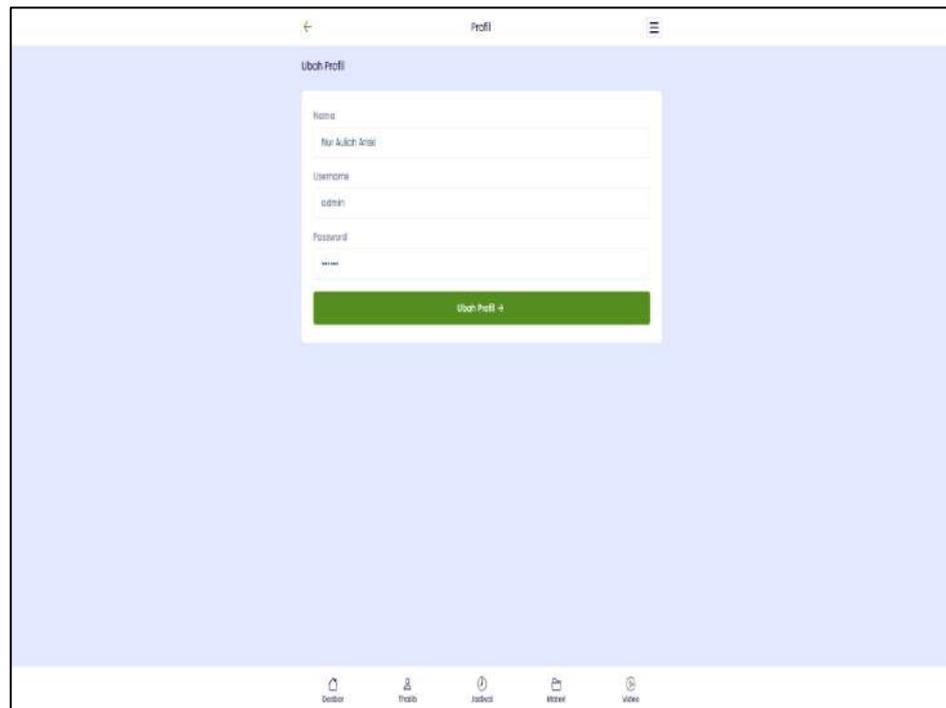
Halaman pengaturan merupakan halaman yang menampilkan *form* yang dapat diisi dan disimpan. Halaman ini dikelola oleh *Admin*.



Gambar V. 11 Halaman Pengaturan untuk *Admin*

1. Halaman ubah profil untuk *Admin*

Halaman ubah profil merupakan halaman yang menampilkan *form* yang dapat diisi dan disimpan. Halaman ini dikelola oleh *Admin*.



The screenshot displays a mobile application interface for editing a profile. At the top, there is a navigation bar with a back arrow, the title 'Profil', and a menu icon. Below this, the page title is 'Ubah Profil'. The main content area is a light blue background with a white form box. The form contains three input fields: 'Nama' (Name) with the value 'Nur Adhich Santri', 'Username' with the value 'admin', and 'Password' with the value '123456'. Below the form is a prominent green button labeled 'Ubah Profil'. At the bottom of the screen, there is a navigation bar with five icons: 'Beranda' (Home), 'Profil', 'Jadwal' (Schedule), 'Materi' (Material), and 'Video'.

Gambar V. 12 Halaman Ubah Profil untuk *Admin*

m. Halaman login untuk santri

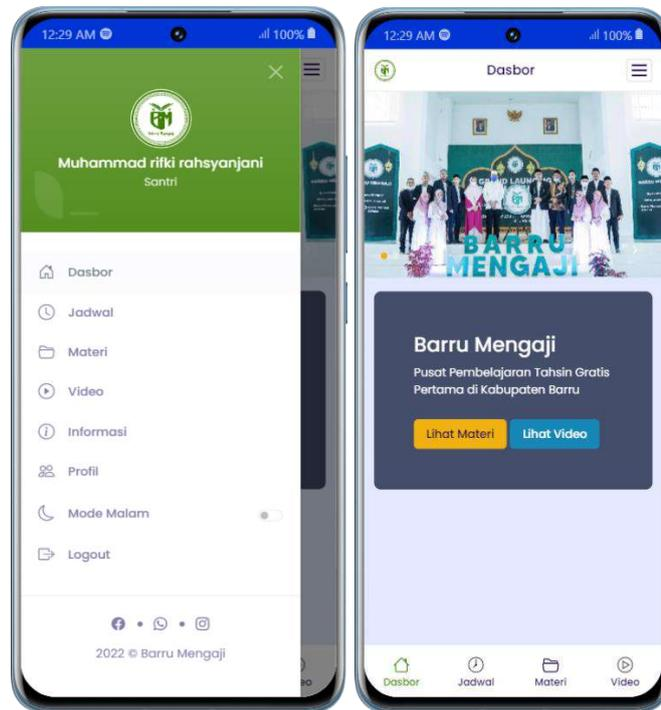
Halaman login merupakan halaman yang digunakan untuk melihat materi dan informasi tentang barru mengaji, aplikasi barru mengaji dapat di *install* di *devices* manapun dengan teknologi PWA yang ada. Halaman login digunakan untuk memvalidasi akses masuk santri dengan username dan password.



Gambar V. 13 Halaman Login untuk Santri

n. Halaman dasbor untuk *Admin*

Halaman dasbor merupakan halaman yang menampilkan menu *sidebar* dan *footer* serta informasi lainnya pada aplikasi. Halaman ini dilihat oleh santri.



Gambar V. 14 Halaman Dasbor untuk Santri

o. Halaman jadwal untuk santri

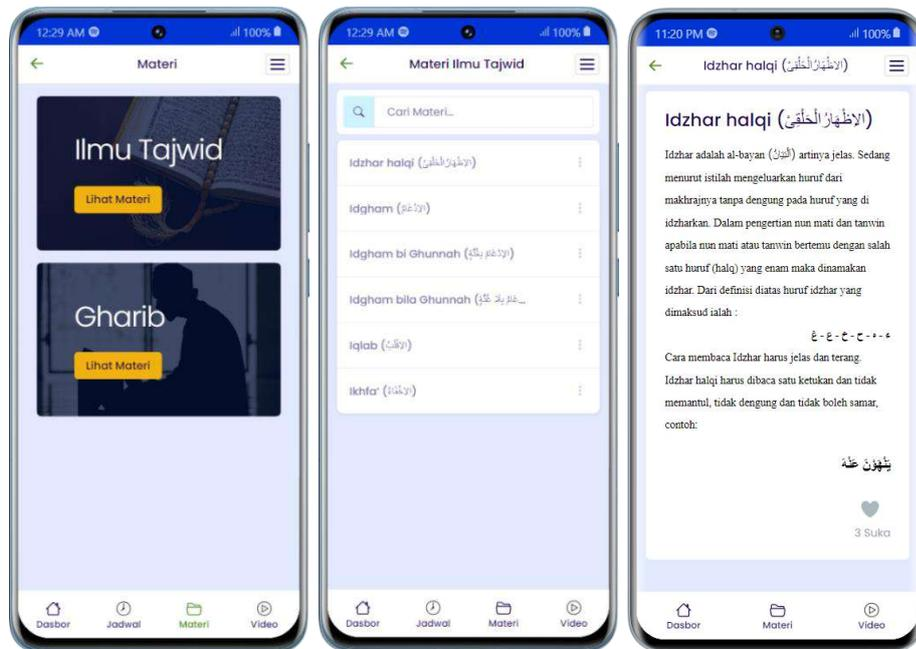
Halaman jadwal merupakan halaman yang menampilkan jadwal kegiatan pada aplikasi. Halaman ini dilihat oleh santri.



Gambar V. 15 Halaman Jadwal Untuk Santri

p. Halaman materi untuk santri

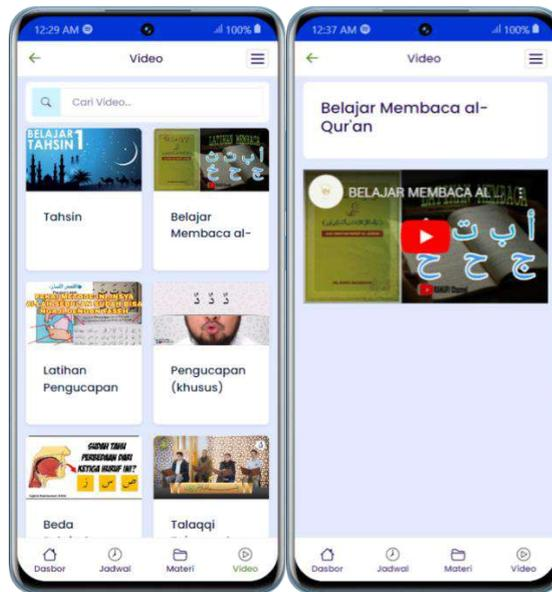
Halaman materi merupakan halaman yang menampilkan materi tajwid dan *gharib* pada aplikasi. Halaman ini dilihat oleh santri.



Gambar V. 16 Halaman Materi untuk Santri

q. Halaman video untuk santri

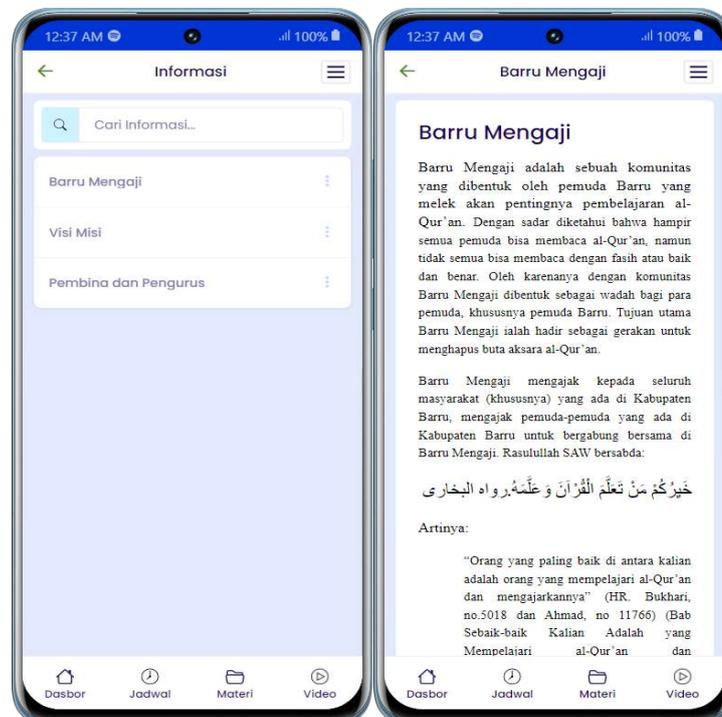
Halaman materi merupakan halaman yang menampilkan materi video pada aplikasi. Halaman ini dilihat oleh santri.



Gambar V. 17 Halaman Video untuk Santri

r. Halaman informasi untuk santri

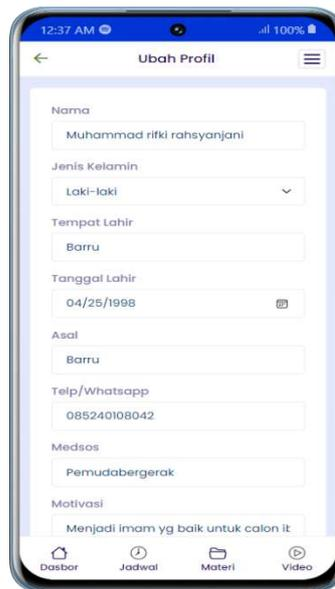
Halaman informasi merupakan halaman yang menampilkan materi tajwid dan *gharib* pada aplikasi. Halaman ini dilihat oleh santri.



Gambar V. 18 Halaman Informasi untuk Santri

s. Halaman ubah profil untuk santri

Halaman ubah profil merupakan halaman yang menampilkan form yang dapat di isi dan di simpan pada aplikasi. Halaman ini dilihat oleh santri.



Gambar V. 19 Halaman Ubah Profil untuk Santri

B. Implementasi Algoritma Genetika

Algoritma genetika dalam penjadwalan, yang harus di pahami yaitu penentuan nilai *Fitness*. Dalam kasus penjadwalan kegiatan Barru Mengaji, *Fitness* ditentukan oleh beberapa ketentuan yang biasa disebut dengan *constrains* atau batasan. Batasan ini terbagi menjadi 2 yaitu *Hard Constrains* dan *Soft Constrains* atau batasan yang tidak boleh dilanggar dan batasan yang sebaiknya diikuti.

Tabel V. 1 Tabel Hard Constraints dan Soft Constraints

No	Jenis	Kode	Batasan
1	<i>Hard Constraints</i>	CJ	Jumlah jadwal jam yang sama diwaktu yang sama.
2	<i>Hard Constraints</i>	CS	Jumlah jadwal slot yang sama diwaktu

			yang sama.
3	<i>Soft Constraints</i>	SP	Jumlah jadwal pembimbing yang sama diwaktu yang sama.

Sehingga perhitungan *Fitness* adalah:

$$F = 1 / (1 + CJ + CS + SP)$$

Fitness terbaik adalah *fitness* yang bernilai paling besar (tidak ada bentrok) sehingga nilainya harusnya 1. Semakin banyak batasan yang dilanggar maka *Fitness* akan semakin kecil.

1. Inisialisasi populasi awal, ini merupakan suatu metode untuk menghasilkan kromosom-kromosom awal.

Tabel V. 2 Pembangkitan Kromosom

Kromosom	Tanggal 15-01-2023 Waktu 1				Tanggal 15-01-2023 Waktu 2			
	T	J	S	P	T	J	S	P
Kromosom 1	15-01- 2023	J01	S03	3	15-01- 2023	J02	S01	2
Kromosom 2	15-01- 2023	J01	S03	3	15-01- 2023	J02	S01	2
Kromosom 3	15-01- 2023	J01	S03	3	15-01- 2023	J02	S01	2
Kromosom 4	15-01- 2023	J01	S01	2	15-01- 2023	J02	S03	3

Keterangan : P = Pembimbing

T = Tanggal

S = Slot

J = Jam

2. Dari kromosom yang dihasilkan kemudian dihitung nilai *Fitness*nya.

Tabel V. 3 Perhitungan Nilai *Fitness*

Kromosom	CJ	CS	SP	<i>Fitness</i>
F(0)	1	49	0.6	0. 019762845849802
F(1)	1	50	1	0. 019230769230769
F(2)	1	51	1.2	0. 018796992481203
F(3)	1	49	0.6	0. 019762845849802
Jumlah				0,077553453411577

Keterangan : CJ = Jumlah Jam Sama Diwaktu Yang Sama

CS = Jumlah Slot Sama Diwaktu Yang Sama

SP = Jumlah Kesibukan Pembimbing Seimbang

3. Seleksi

Salah satu prinsip umum seleksi yaitu peluang setiap kromosom untuk terpilih sebanding dengan nilai *Fitness*-nya.

Rumus = nilai *Fitness* / total *Fitness*

Mencari Nilai Probabilitas

$$P[0] = 0, 019762845849802 / 0, 077553453411577$$

$$= 0, 27508411554417$$

$$P[1] = 0, 019230769230769 / 0, 077553453411577$$

$$= 0, 24122760901566$$

$$P[2] = 0, 018796992481203 / 0, 077553453411577$$

$$= 0, 24790189068803$$

$$P[3] = 0,019762845849802 / 0,077553453411577$$

$$= 0,23578638475215$$

Mencari Data Probabilitas

$$P[0] = 0 + 0,27508411554417$$

$$= 0,27508411554417$$

$$P[1] = 0,27508411554417 + 0,24122760901566$$

$$= 0,51631172455983$$

$$P[2] = 0,51631172455983 + 0,24790189068803$$

$$= 0,76421361524785$$

$$P[3] = 0,76421361524785 + 0,23578638475215$$

$$= 1$$

Tabel V. 4 *Fitness Proportional Selection*

P	Nilai P.	Data Probabilitas		Nilai Acak
P(0)	0,2750	0	0,2750	0,84097
P(1)	0,2750	0,2750	0,5163	0,59843
P(2)	0,2479	0,5163	0,7642	0,92342
P(3)	0,2357	0,7642	1	0,13232

Tabel V. 5 Kromosom yang Terpilih

Nilai Yang Di bangkitkan	Kromosom Yang Terpilih
0,84097	3
0,59843	2
0,92342	3
0,13232	0

4. *Crossover*

Pada tahap *crossover* akan dibangkitkan pasangan secara acak dari ukuran populasi dan tentukan probabilitas *crossover*

Probabilitas *crossover* = 70% = 0,7

Pasangan 1 = Kromosom 1 dan Kromosom 2

Pasangan 2 = Kromosom 1 dan Kromosom 3

Pasangan 3 = Kromosom 1 dan Kromosom 4

Pasangan 4 = Kromosom 1 dan Kromosom 1

Tabel V. 6 Hasil *Crossover*

Crossover	Pasangan		Nilai Acak	Hasil Crossover
Pasangan 1	F(0)	F(1)	0,3	True
Pasangan 2	F(1)	F(2)	0,5	True
Pasangan 3	F(2)	F(3)	0,4	True
Pasangan 4	F(3)	F(0)	0,8	False

Metode pindah silang yang digunakan adalah *One Point Crossover* dimana setiap pasangan akan dipilih 1 buah bilangan acak antara 1 sampe jumlah gen dalam kromosom.

Tabel V. 7 Perpotongan Kromosom

Crossover	Bilangan Acak	Individu Baru
Pasangan 1	9	F(0) = Gen 1 s/d 9 dan F(1) = Gen 10 s/d 12
Pasangan 2	6	F(1) = Gen 1 s/d 6 dan F(1) = Gen 7 s/d 12
Pasangan 3	5	F(0) = Gen 1 s/d 5 dan F(1) = Gen 6 s/d 12

5. Mutasi

Probabilitas Mutasi = 25% = 0,25

Total Gen : 4*12 (jumlah kromosom*jumlah per kromosom)= 48 gen

Jumlah Mutasi = Probabilitas mutasi * jumlah grup per kromosom

Jumlah Mutasi = 25% * 8 = 2 Mutasi.

Tabel V. 8 Perpotongan Kromosom

Mutasi	Bilangan Acak	Mutasi Pada Kromosom
Mutasi Ke 1	12	Kromosom 1
Mutasi Ke 2	30	Kromosom 3



Gambar V. 20 Mutasi Kromosom

C. Pengujian

a. Pengujian Fungsional Sistem

Pengujian fungsional dipakai agar saat menguji setiap proses dan setiap potensi kesalahan yang mungkin terjadi selama setiap proses diuji. Sedangkan pengujian sistem dipakai adalah *Blackbox* dan SUS (*System Usability Testing*) yaitu membutuhkan pengetahuan teknis yang mendalam. Berikut adalah hasil pengujian pada sistem ini:

1. *Blackbox*

Black box menjadi salah satu bentuk pengujian terhadap sistem untuk memeriksa fungsi-fungsi sistem dan mengutamakan pada bagian fungsional sistem itu sendiri.

a. Pengujian halaman login

Tabel V. 9 Halaman Login

Kasus dan Hasil Uji Coba		
Data Masukan	Yang diharapkan	Status
Username dan Password benar	Menampilkan halaman dasbor <i>Admin</i> .	<input checked="" type="checkbox"/> Sukses <input type="checkbox"/> Gagal
Username dan password dikosongkan, tidak benar.	Menampilkan pesan kesalahan dan tidak dapat akses untuk masuk pada halaman dasbor.	<input checked="" type="checkbox"/> Sukses <input type="checkbox"/> Gagal

b. Pengujian menu santri

Tabel V. 10 Menu Santri

Kasus dan Hasil Uji Coba		
Data Masukan	Yang diharapkan	Status
Memilih menu santri	Menampilkan halaman berisi tabel data santri	<input checked="" type="checkbox"/> Sukses <input type="checkbox"/> Gagal
Memilih tombol tambah	Menampilkan halaman yang berisi form untuk menambah data santri	<input checked="" type="checkbox"/> Sukses <input type="checkbox"/> Gagal
Memilih tombol ubah	Menampilkan halaman yang berisi form untuk merubah data santri	<input checked="" type="checkbox"/> Sukses <input type="checkbox"/> Gagal

Memilih tombol hapus	Menampilkan konfirmasi hapus data sebelum memproses dan dapat menghapus data santri	<input checked="" type="checkbox"/> Sukses <input type="checkbox"/> Gagal
----------------------	---	--

c. Pengujian menu materi

Tabel V. 11 Menu Materi

Kasus dan Hasil Uji Coba		
Data Masukan	Yang diharapkan	Status
Memilih menu materi	Menampilkan halaman berisi tabel data materi	<input checked="" type="checkbox"/> Sukses <input type="checkbox"/> Gagal
Memilih tombol tambah	Menampilkan halaman yang berisi form untuk menambah data materi	<input checked="" type="checkbox"/> Sukses <input type="checkbox"/> Gagal
Memilih tombol ubah	Menampilkan halaman yang berisi form untuk merubah data materi	<input checked="" type="checkbox"/> Sukses <input type="checkbox"/> Gagal
Memilih tombol hapus	Menampilkan konfirmasi hapus data sebelum memproses dan dapat menghapus data materi	<input checked="" type="checkbox"/> Sukses <input type="checkbox"/> Gagal

d. Pengujian menu jadwal

Tabel V. 12 Menu Jadwal

Kasus dan Hasil Uji Coba		
Data Masukan	Yang diharapkan	Status
Memilih menu jadwal	Menampilkan halaman berisi tabel data jadwal	<input checked="" type="checkbox"/> Sukses <input type="checkbox"/> Gagal

Memilih tombol tambah	Menampilkan halaman yang berisi form untuk menambah data jadwal	<input checked="" type="checkbox"/> Sukses <input type="checkbox"/> Gagal
Memilih tombol ubah	Menampilkan halaman yang berisi form untuk merubah data jadwal	<input checked="" type="checkbox"/> Sukses <input type="checkbox"/> Gagal
Memilih tombol hapus	Menampilkan konfirmasi hapus data sebelum memproses dan dapat menghapus data jadwal	<input checked="" type="checkbox"/> Sukses <input type="checkbox"/> Gagal

e. Pengujian menu materi

Tabel V. 13 Menu Materi

Kasus dan Hasil Uji Coba		
Data Masukan	Yang diharapkan	Status
Memilih menu materi	Menampilkan halaman berisi tabel data materi	<input checked="" type="checkbox"/> Sukses <input type="checkbox"/> Gagal
Memilih tombol tambah	Menampilkan halaman yang berisi form untuk menambah data materi	<input checked="" type="checkbox"/> Sukses <input type="checkbox"/> Gagal
Memilih tombol ubah	Menampilkan halaman yang berisi form untuk merubah data materi	<input checked="" type="checkbox"/> Sukses <input type="checkbox"/> Gagal
Memilih tombol hapus	Menampilkan konfirmasi hapus data sebelum memproses dan dapat menghapus data materi	<input checked="" type="checkbox"/> Sukses <input type="checkbox"/> Gagal

f. Pengujian menu video

Tabel V. 14 Menu Video

Kasus dan Hasil Uji Coba		
Data Masukan	Yang diharapkan	Status
Memilih menu video	Menampilkan halaman berisi tabel data video	<input checked="" type="checkbox"/> Sukses <input type="checkbox"/> Gagal
Memilih tombol tambah	Menampilkan halaman yang berisi form untuk menambah data video	<input checked="" type="checkbox"/> Sukses <input type="checkbox"/> Gagal
Memilih tombol hapus	Menampilkan konfirmasi hapus data sebelum memproses dan dapat menghapus data video	<input checked="" type="checkbox"/> Sukses <input type="checkbox"/> Gagal

g. Pengujian menu informasi

Tabel V. 15 Menu Informasi

Kasus dan Hasil Uji Coba		
Data Masukan	Yang diharapkan	Status
Memilih menu informasi	Menampilkan halaman berisi tabel data informasi	<input checked="" type="checkbox"/> Sukses <input type="checkbox"/> Gagal
Memilih tombol tambah	Menampilkan halaman yang berisi form untuk menambah data informasi	<input checked="" type="checkbox"/> Sukses <input type="checkbox"/> Gagal
Memilih tombol ubah	Menampilkan halaman yang berisi form untuk merubah data informasi	<input checked="" type="checkbox"/> Sukses <input type="checkbox"/> Gagal
Memilih tombol hapus	Menampilkan konfirmasi hapus data sebelum memproses dan dapat menghapus data informasi	<input checked="" type="checkbox"/> Sukses <input type="checkbox"/> Gagal

h. Pengujian menu pengaturan

Tabel V. 16 Menu Pengaturan

Kasus dan Hasil Uji Coba		
Data Masukan	Yang diharapkan	Status
Memilih menu pengaturan	Menampilkan halaman yang berisi form pengaturan untuk merubah data pengaturan	<input checked="" type="checkbox"/> Sukses <input type="checkbox"/> Gagal

i. Pengujian menu ubah profil

Tabel V. 17 Menu Profil

Kasus dan Hasil Uji Coba		
Data Masukan	Yang diharapkan	Status
Memilih menu profil	Menampilkan halaman yang berisi form profil untuk merubah data profil	<input checked="" type="checkbox"/> Sukses <input type="checkbox"/> Gagal

2. Pengujian *System Usability Scale (SUS)*

Pengujian dilakukan dengan memberikan pertanyaan *SUS* pada kelompok komunitas Barru Mengaji. Dari hasil uji *SUS* bisa dilihat pada tabel di bawah :

Tabel V. 18 Data Asli dari Responden

Narasumber	Data kuesioner system usability scale (SUS)									
	Pernyataan									
	1	2	3	4	5	6	7	8	9	10
1		2	5	2	5	2	5	2	5	2
2	5	1	5	1	5	1	5	1	5	1
3	5	2	5	2	5	2	5	2	5	2
4	4	1	5	1	4	1	5	2	4	2
5	4	3	4	2	3	2	4	2	4	2
6	5	2	4	2	4	2	5	2	5	2

7	5	2	5	2	5	2	5	2	5	1
8	5	1	5	2	5	1	5	2	5	1
9	4	1	4	1	4	2	4	2	4	3
10	5	1	5	1	5	1	5	1	5	1
11	4	2	4	2	5	2	5	2	4	2
12	5	2	5	2	5	1	5	1	5	2
13	4	1	4	1	4	1	4	1	4	1
14	5	2	4	1	5	2	5	2	5	1
15	4	1	4	1	5	1	5	2	5	2
16	2	2	4	2	4	2	3	2	4	4
17	5	1	5	1	5	2	4	1	5	2
18	4	2	4	2	4	1	4	1	4	2
19	5	2	5	2	5	2	5	2	5	2
20	5	1	5	1	5	1	5	2	5	2
21	5	1	5	1	5	1	5	1	5	1
22	4	1	4	1	4	1	4	1	4	1
23	5	2	4	3	4	2	3	4	2	1
24	4	2	4	2	4	2	3	2	4	2
25	4	2	4	2	4	2	4	2	4	2
26	4	2	4	3	4	2	3	2	4	1
27	4	2	4	2	4	2	4	2	4	1
28	4	2	4	2	4	2	4	2	4	1
29	5	2	4	2	4	2	4	2	4	1
30	4	2	4	2	4	2	3	1	4	2
31	4	2	4	2	4	2	3	2	4	2
32	4	2	4	2	4	2	4	2	4	2
33	4	2	5	1	3	3	4	2	4	2
34	4	2	4	2	4	2	4	2	4	1
35	4	2	4	2	4	2	4	2	4	1
36	5	2	4	2	4	2	4	2	4	1
37	4	2	4	2	4	2	3	1	4	2
38	4	2	4	2	4	2	4	1	5	1
39	4	1	5	2	4	2	4	1	4	1
40	5	2	4	1	4	2	4	2	2	1
41	4	2	4	2	4	2	3	2	5	2
42	4	2	5	1	3	3	4	2	4	2
43	4	2	4	1	5	1	3	2	4	1
44	4	2	4	2	4	2	4	2	4	2
45	4	2	4	1	4	2	4	1	4	2
46	4	2	4	2	4	2	4	1	4	2
47	4	2	5	1	4	2	4	2	4	2
48	4	2	4	1	4	2	4	2	4	2
49	4	2	4	2	4	1	4	2	5	2
50	5	2	4	3	4	2	4	2	4	2

51	4	2	4	2	4	2	4	2	4	3
52	4	2	4	2	4	2	4	2	4	2
53	4	1	4	2	4	2	4	2	5	2
54	4	2	4	2	4	2	4	1	4	1
55	5	2	4	1	4	2	4	2	4	1
56	4	2	4	2	4	2	4	2	4	2
57	5	2	4	2	3	2	4	2	4	1
58	5	2	4	1	4	2	4	2	4	1
59	4	2	4	2	4	2	3	2	5	2
60	4	2	5	1	3	3	4	2	4	2
61	4	2	5	2	4	2	5	1	4	2
62	5	2	4	2	4	2	4	4	4	2
63	4	2	4	2	4	3	4	2	4	1
64	4	2	4	1	4	2	3	2	3	2
65	4	2	5	2	4	1	3	1	4	2
66	4	2	4	2	4	2	4	1	4	1
67	4	2	4	2	4	2	4	2	4	1
68	5	2	4	2	4	1	5	2	4	1
69	4	1	4	2	4	2	3	2	4	2
70	4	2	4	2	5	2	4	2	4	1

Tabel V. 19 Data Hasil Hitung SUS

Narasumber	Data Kuesioner System Usability Scale (SUS)										Jumlah	Nilai (Jumlah x 2,5)
	Pernyataan											
	1	2	3	4	5	6	7	8	9	10		
1	4	3	4	3	4	3	4	3	4	3	35	88
2	4	4	4	4	4	4	4	4	4	4	40	100
3	4	3	4	3	4	3	4	3	4	3	35	88
4	3	4	4	4	3	4	4	3	3	3	35	88
5	3	2	3	3	2	3	3	3	3	3	28	70
6	4	3	3	3	3	3	4	3	4	3	33	83
7	4	3	4	3	4	3	4	3	4	4	36	90
8	4	4	4	3	4	4	4	3	4	4	38	95
9	3	4	3	4	3	3	3	3	3	2	31	78
10	4	4	4	4	4	4	4	4	4	4	40	100
11	3	3	3	3	4	3	4	3	3	3	32	80
12	4	3	4	3	4	4	4	4	4	3	37	93
13	3	4	3	4	3	4	3	4	3	4	35	88
14	4	3	3	4	4	3	4	3	4	4	36	90

15	3	4	3	4	4	4	4	3	4	3	36	90
16	1	3	3	3	3	3	2	3	3	1	25	63
17	4	4	4	4	4	3	3	4	4	3	37	93
18	3	3	3	3	3	4	3	4	3	3	32	80
19	3	4	3	4	3	4	3	4	3	4	35	88
20	4	4	4	4	4	4	4	3	4	3	38	95
21	4	4	4	4	4	4	4	4	4	4	40	100
22	3	4	3	4	3	4	3	4	3	4	35	88
23	4	3	3	2	3	3	2	1	1	4	26	65
24	3	3	3	3	3	3	2	3	3	3	29	73
25	3	3	3	3	3	3	3	3	3	3	30	75
26	3	3	3	2	3	3	2	3	3	4	29	73
27	3	3	3	3	3	3	3	3	3	4	31	78
28	3	3	3	3	3	3	3	3	3	4	31	78
29	4	3	3	3	3	3	3	3	3	4	32	80
30	3	3	3	3	3	3	2	4	3	3	30	75
31	3	3	3	3	3	3	2	3	3	3	29	73
32	3	3	3	3	3	3	3	3	3	3	30	75
33	3	3	4	4	2	2	3	3	3	3	30	75
34	3	3	3	3	3	3	3	3	3	4	31	78
35	3	3	3	3	3	3	3	3	3	4	31	78
36	4	3	3	3	3	3	3	3	3	4	32	80
37	3	3	3	3	3	3	2	4	3	3	30	75
38	3	3	3	3	3	3	3	4	4	4	33	83
39	3	4	4	3	3	3	3	4	3	4	34	85
40	4	3	3	4	3	3	3	3	1	4	31	78
41	3	3	3	3	3	3	2	3	4	3	30	75
42	3	3	4	4	2	2	3	3	3	3	30	75
43	3	3	3	4	4	4	2	3	3	4	33	83
44	3	3	3	3	3	3	3	3	3	3	30	75
45	3	3	3	4	3	3	3	4	3	3	32	80
46	3	3	3	3	3	3	3	4	3	3	31	78
47	3	3	4	4	3	3	3	3	3	3	32	80
48	3	3	3	4	3	3	3	3	3	3	31	78
49	3	3	3	3	3	4	3	3	4	3	32	80
50	4	3	3	2	3	3	3	3	3	3	30	75
51	3	3	3	3	3	3	3	3	3	2	29	73
52	3	3	3	3	3	3	3	3	3	3	30	75
53	3	4	3	3	3	3	3	3	4	3	32	80
54	3	3	3	3	3	3	3	4	3	4	32	80
56	4	3	3	4	3	3	3	3	3	4	33	83
57	3	3	3	3	3	3	3	3	3	3	30	75
58	4	3	3	3	2	3	3	3	3	4	31	78
59	4	3	3	4	3	3	3	3	3	4	33	83

60	3	3	3	3	3	3	2	3	4	3	30	75
61	3	3	4	4	2	2	3	3	3	3	33	83
62	3	3	4	3	3	3	4	4	3	3	29	73
63	4	3	3	3	3	3	3	1	3	3	30	75
64	3	3	3	3	3	2	3	3	3	4	29	73
65	3	3	3	4	3	3	2	3	2	3	32	80
66	3	3	4	3	3	4	2	4	3	3	32	80
67	3	3	3	3	3	3	3	4	3	4	31	78
68	3	3	3	3	3	3	3	3	3	4	34	85
69	4	3	3	3	3	4	4	3	3	4	30	75
70	3	4	3	3	3	3	2	3	3	3	32	80
ΣX											5628	

Rumus :

$$\bar{x} = \frac{\Sigma X}{n}$$

\bar{x} = skor rata-rata

ΣX = jumlah skor SUS

n = Jumlah Responden

$$\bar{x} = \frac{\Sigma X}{n} = \frac{5628}{70} = 80,4$$

Tabel V.11. SUS Score Percentile Rank

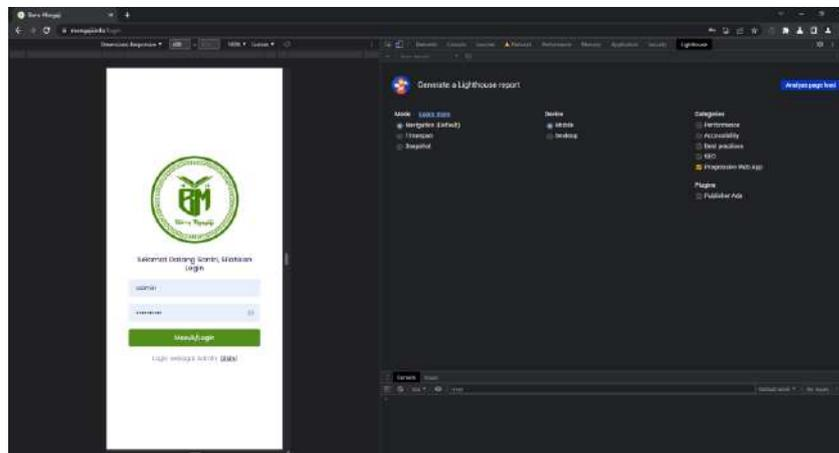
<i>SUS Score</i>	<i>Grade</i>	<i>Adjective Rating</i>
>80,3	A	<i>Excellent</i>
68 - 80,3	B	<i>Good</i>
67	C	<i>Okay</i>
51 – 66	D	<i>Poor</i>
>51	E	<i>Awful</i>

Dengan hasil uji *SUS* (*System Usability Scale*) menunjukkan pada angka 80,4 dan mendapatkan nilai *adjective rating* “*Excellent*” dan mendapat *Grade* “A”. Bererarti dalam hal *usability* atau kegunaan, sistem ini telah layak dan dapat

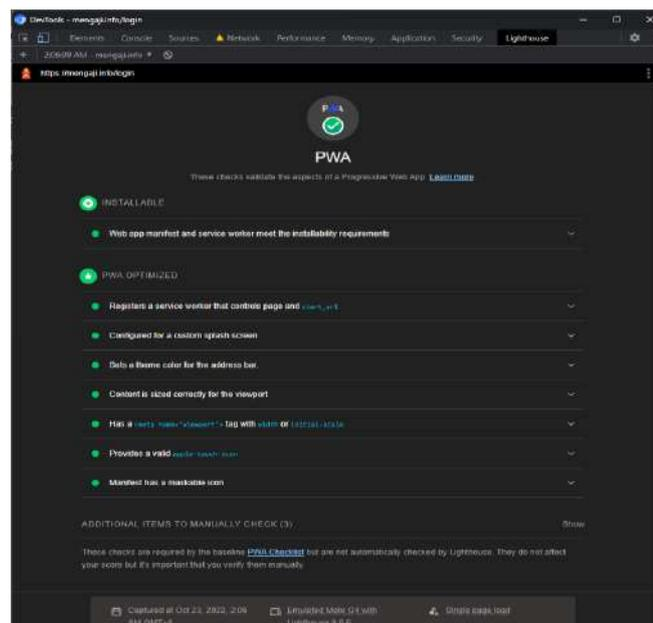
diterima oleh pengguna. Juga, setelah di uji coba secara fungsional, sistem ini sudah berfungsi dengan baik.

D. Hasil Pengujian PWA

Pada tahap ini aplikasi akan di uji dengan fitur *lighthouse* dari *chromium* yang akan mengecek aplikasi secara keseluruhan dengan sistem yang diterapkan dari *devices mobile*.



Gambar V. 21 Tahap Pengujian PWA



Gambar V. 22 Hasil Pengujian PWA

BAB VI

PENUTUP

A. Kesimpulan

Berdasarkan hasil penelitian dan pengujian pada pengembangan sistem informasi pembelajaran al-Qur'an dengan metode *talaqqi* pada Barru Mengaji berbasis *Progerssive Web Applications* (PWA) yang telah dilakukan, menghasilkan kesimpulan sebagai berikut:

1. Sistem informasi pembelajaran Al-Quran dengan metode *Talaqqi* pada barru mengaji berhasil dibangun dan di implementasikan untuk membantu proses pengolahan santri dan materi pada barru mengaji.
2. Hasil didapatkan dengan menggunakan metode *Extreme Programming* menjadi sukses bagi pengurus dan santri barru mengaji dalam proses perencanaan hingga pengujian sistem.
3. Aplikasi sistem informasi pembelajaran Al-Quran dapat di *install* di *device* apapun dari *laptop*, *mobile android* atau *iOS* dan komputer dengan menggunakan teknologi PWA.
4. Skor SUS rata-rata responden sebesar 80,4. Berdasarkan interpretasi skor SUS, maka sistem Barru Mengaji yang dibuat menurut responden termasuk kategori *grade* "A" dengan nilai *adjective rating* "*Excellent*" ini berarti *usability* atau kegunaan, sistem ini telah layak dan dapat diterima oleh pengguna.

B. Saran

Berdasarkan kesimpulan yang telah dijabarkan, sistem informasi pembelajaran al-Qur'an masih perlu dilakukan ke tahap penyempurnaan. Oleh karena itu, untuk penelitian di masa yang akan datang disarankan untuk melakukan penerapan dengan menggunakan *php framework* seperti *laravel* atau *react js* atau *android java*. Dan juga penelitian pengembangan sistem informasi pembelajaran al-Qur'an tidak hanya terkhusus dalam satu wilayah atau daerah tetapi semua dapat mengaksesnya untuk mempelajari al-Quran di era krisis atau buta aksara al-Qur'an.

DAFTAR PUSTAKA

- Kementerian Agama RI. (2012). *Al-Qur'an dan Terjemahnya*.
- A. Latif Usman. (2011). *"Pendahuluan" LKS Ilmu Tajwid*. Alif Pustaka.
- Adriana, I. (2017). Perubahan Bunyi Pada Bacaan-Bacaan *Gharib* Dalam Alquran Menurut Tinjauan Fonologi Arab. *OKARA: Jurnal Bahasa Dan Sastra*, 11(1), 57. <https://doi.org/10.19105/ojbs.v11i1.1238>
- Ahmad, A. (2009). *Panduan Tahsin Tilawah Al-Qur'an & Pembahasan Ilmu Tajwid*. Yayasan Bintang Sejahtera.
- Al-Mahalli, J. (2018). *Tafsir Jalalain*. Ummul Qura.
- Arief, A. (2002). *Pengantar Ilmu dan Metodologi Pendidikan Islam*. Ciputat Press.
- Arkeman, Y. (2012). *ALGORITMA GENETIKA Teori dan Aplikasinya untuk Bisnis dan Industri (Seri Artif)*. PT Penerbit IPB Press.
- As Sabuni, M. A. (2001). *Tafsir Ayat-Ayat al-Ahkam Minal-Quran*.
- Ashaqi, S. (2013). *Penjelasan Bacaan Gharib dalam al-Quran*.
- Beck, K. (2004). *Extreme Programming Explained*. Addison-Wesley.
- Hamid, M. S. (2014). *Metode Edutainment*. Diva Pers.
- Hidayat, Syarif., D. (2018). Implementasi Metode At-Tahsin dalam Meningkatkan Kemampuan Membaca Al-Qur'an pada Taman Pendidikan Al-Qur'an (TPA) Hunafa Anak Saleh dan Saleha Kecamatan Jagakarsa Kota Jakarta Selatan. *Prosa PAI: Prosiding Al Hidayah Pendidikan Agama Islam*, 1(1), 76–87.
- Jogiyanto. (2001). *Perancangan Sistem Informasi*. Andi.
- Jogiyanto. (2019). *Sistem Informasi*.
- Kurniawan, A. (2017). Analisis Performa *Progressive Web Application (PWA)* Pada Perangkat Mobile. *Jurnal Ilmiah Informatika Komputer*.
- Kusumadewi, S. (2005). *Penyelesaian Masalah Optimasi dengan Teknik-teknik Heuristik*. Graha Ilmu.
- Madyan, A. S. (2008). *Peta Pembelajaran al-Qur'an*. Pustaka Pelajar.
- Musthofa, I. (n.d.). *Al-Mu'jam al-Wasith*. Dar ad-Da'wah.

- Putra, A. I. (2021). *Implementasi Progressive Web Application dan Framework CodeIgniter pada Sistem Informasi Lomba Karya Tulis Ilmiah Mahasiswa*.
- Rusman. (2013). *Belajar dan Pembelajaran Berbasis Komputer Mengembangkan Profesionalisme Abad 21*. Alfabeta.
- Rusydi, A. (n.d.). *al-Qurah, Matan al-Binâ' wa al-Asâs*. M.A. Jaya.
- Santoso, H. (2019). *Membangun Aplikasi Mobile Dengan PWA PROGRESIVE WEB APP DENGAN STUDI KASUS*. LOKOMEDIA.
- Sukoharsono, E. G. (2008). *Sistem Informasi Manajemen*. Surya Pena Gemilang.
- Suryantara, G. N. (2017). *Merancang Aplikasi dengan Metodologi Extreme Programmings*. PT. Elex Media Komputindo.
- Syaikh, Dr. Shalih Alu Syaikh, et al. (2018). *Tafsir Muyassar: Memahami Al-Quran dengan Terjemahan dan Penafsiran Paling Mudah*. Darul Haq.
- Undang-undang Sistem Pendidikan Nasional*. (2005). Pustaka Pelajar.
- Wargo, J. M. (2020). *Learning Progressive Web Apps*. Addison-Wesley Professional.
- Zubaidi, I. A. (2013). *Mukhtasar Shahih Bukhari*. Darul Haq.
- Zuhdi, A. A., & Ahmad. (1998). *Kamus Kontemporer Arab-Indonesia "al-'Aşr."* Multi Karya Grafika.

LAMPIRAN

Lampiran 1 Kuisisioner Penelitian

Yang terhormat Komunitas Barru Mengaji, dengan ini mohon kesediaannya untuk membantu mengisi kuisisioner yang disediakan. Pengisian kuisisioner tersebut guna untuk mengukur usability sistem komputer dengan menggunakan sudut pandang subjektif. Semua informasi yang diberikan hanya untuk kepentingan akademis dan terjaga kerahasiaannya. Terima kasih atas perhatian dan bantuannya.

Tautan: mengaji.info

A. Profil Responden

Nama :(wajib isi)

Jenis Kelamin Laki-laki
 Perempuan

Usia :(wajib isi)

Alamat :(wajib isi)

Apakah belajar ilmu tajwid itu penting menurut anda?

Ya
 Tidak

B. Pernyataan khusus

Pernyataan berikut ini digunakan untuk menjelaskan Pengaruh Sistem Informasi pembelajaran al-Qur'an dengan metode *Talaqqi*. Anda akan diminta untuk menjawab pernyataan yang tampaknya sesuai dengan situasi, dalam bentuk daftar periksa (√). Skala seleksi seperti:

SS : Sangat setuju

S : Setuju

N : Netral

TS : Tidak setuju

NO	PERNYATAAN	SS	S	N	TS	STS
1.	Tampilan sistem sederhana dan mudah untuk dipelajari					
2.	Menggunakan sistem tidak membutuhkan waktu yang banyak					
3.	Sistem dapat mempermudah proses pembelajaran					

4.	Sistem dapat diakses kapanpun dan dimanapun saat ada jaringan					
5.	Materi yang ditampilkan mudah dipahami					

Kepuasan pelanggan

NO	PERNYATAAN	SS	S	N	TS	STS
1.	Bersedia kembali menggunakan aplikasi Barru Mengaji					
2.	Bersedia merekomendasikan Barru Mengaji kepada orang lain					
3.	Menyatakan hal-hal yang positif mengenai Barru Mengaji kepada orang lain					
4.	Bersedia menggunakan aplikasi Barru Mengaji sebagai pembelajaran al-Qur'an					
5.	Secara Keseluruhan anda lebih sering menggunakan aplikasi Barru Mnegaji.					

Lampiran 2 Surat Izin Penelitian



KEMENTERIAN AGAMA R.I
UNIVERSITAS ISLAM NEGERI ALAUDDIN MAKASSAR
FAKULTAS SAINS DAN TEKNOLOGI

Kampus I: Jl. Sultan Alauddin No.63 Makassar
Kampus II: Jl. H. M. Yasin Limpo No.36, Romang Polong-Gowa telp.1500363
Website : fst.uin-alauddin.ac.id

Nomor : 2123 /Un.6/FST/PP.07/5/2022

Romangpolong – Gowa 13 Juni 2022

Sifat : Penting

Lamp : -

Hal : Permohonan Izin Penelitian
Untuk Menyusun Skripsi

Yth. Pimpinan Komunitas Barru Mengaji
Kabupaten Barru

Di-
Tempat

Assalamu Alaikum Warahmatullahi Wabarakatuh

Dengan hormat, disampaikan bahwa mahasiswa UIN Alauddin yang tersebut di bawah ini :

Nama	: Nur Aulia Ariski
NIM	: 60900117019
Semester	: X (Sepuluh)
Fakultas	: Sains dan Teknologi UIN Alauddin Makassar
Jurusan	: Sistem Informasi
Pembimbing	: 1. Reza Maulana, S.Kom., M.T 2. Muniardi, S.Kom., M.T

Bermaksud Melakukan Penelitian Dalam Rangka Penyusunan Skripsi sebagai salah satu syarat untuk memperoleh gelar sarjana. Adapun judul Skripsi "Pengembangan Sistem Informasi Pembelajaran Al Qur'an dengan Metode Talaqqi pada Barru Mengaji Menggunakan Metode XP (Extreme Programming)".

Untuk maksud tersebut kami mengharapkan kiranya mahasiswa yang bersangkutan diberi izin dan fasilitasi Untuk melakukan Penelitian di Komunitas Barru Mengaji Kabupaten Barru.

Demikian atas perhatian dan dukungannya di ucapkan terima kasih

Wassalam.

s.n. Dekan

Wakil Dekan Bidang Akademik



Tambusan:

- Dekan Fakultas Sains dan Teknologi UIN Alauddin Makassar (Sebagai Laporan)

Lampiran 3 Surat Penyetujuan Penelitian



DEWAN PENGURUS BARRU MENGAJI

Sekretariat : Jl. Serani Perumahan Insan Milyud Agung Barru Hp: 082346734272

Barru, 04 Desember 2022

No : 120/BARRUMENGAJE/XXIV/2022
Sifat : Biasa
Lampiran : -
Hal : **Balasan Rekomendasi penelitian**

**Kepada Yth,
Wakil Dekan Bidang Akademik Fakultas Sains dan Teknologi UIN Alauddin
Di-
Makassar**

Dengan hormat,

Berdasarkan surat Nomor : 2123/Un.6/FST/PP.07/5/2022 Perihal Permohonan Izin Penelitian Penyusunan Skripsi dalam rangka menyelesaikan **Skripsi**, mahasiswa Universitas Islam Negeri Alauddin Makassar pada Kommitas Barru Mengaji dengan ini kami **menyetujui** untuk melaksanakan Penelitian/Pengumpulan Data pada Kommitas Barru Mengaji.

Dengan ini disampaikan kepada saudara bahwa yang tersebut dibawah ini :

Nama : **Nur Aullah Ariski**
NIM : 60900117019
Fakultas : Sains dan Teknologi
Jurusan : Sistem informasi

Demikian surat ini kami sampaikan, dan atas kerjasamanya di ucapkan terima kasih.

Ketua Barru Mengaji

Muhammad Fahmi Huwaidy

Tembusan Kepada Yth:
1. Dewan Pembina Barru Mengaji (Sebagai Laporan)
2. Arsip

Lampiran 4 Surat Keterangan Penelitian



DEWAN PENGURUS BARRU MENGAJI

Sekretariat : Jl. Seruni Perumahan Insan Menjal Agung Barru Hp. 092346734272

Barru, 04 Desember 2022

No : 121/BARRUMENGAJI/XXIV/2022
Sifat : Biasa
Lampiran : -
Hal : **Telah Melaksanakan Penelitian**

Kepada Yth,
Wakil Dekan Bidang Akademik Fakultas Sains dan Teknologi UIN Alauddin
Di-
Makassar

Yang bertanda tangan di bawah ini :

Nama : Muhammad Fahmi Huwaidy
Jabatan : Ketua Umum Barru Mengaji

Bahwa Mahasiswa yang bersangkutan di bawah ini :

Nama : **Nur Auliah Ariski**
NIM : 60900117029
Program Studi : Sistem Informasi
Fakultas : Sains dan Teknologi
Jenjang Program : Mahasiswa (S1)

Adalah benar telah melaksanakan penelitian / pengumpulan data dalam rangka penulisan skripsi dengan judul "Pengembangan Sistem Informasi Pembelajaran Al Qur'an dengan Metode Talaqqi pada Barru Mengaji Menggunakan Metode XP (Extreme Programming)". Pada Komunitas Barru Mengaji.

Demikian surat keterangan ini dibuat untuk digunakan sebagaimana mestinya.

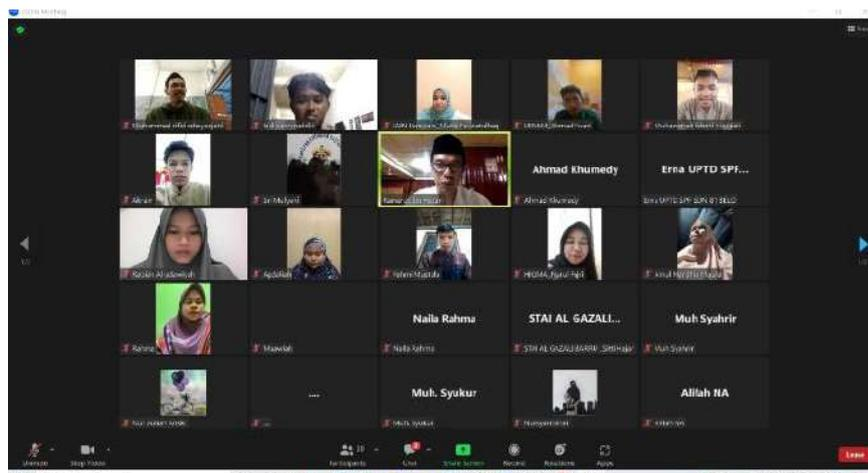
Ketua Barru Mengaji

Muhammad Fahmi Huwaidy

Tembusan Kepada Yth:
1. Dewan Pembina Barru Mengaji (Sebagai Laporan)
2. Arsip

Lampiran 5 Dokumentasi Kegiatan Barru Mengaji






**DOKUMENTASI KEGIATAN
 AL-KAHFI TIME ONLINE BARRU MENGAJI**



DIPANDU OLEH:
 USTADZ MUHAMMAD FAHMI HUWAIDY & USTADZ MUHAMMAD AKRAM WAHID

f Barro Mengaji @barro_mengaji



RIWAYAT HIDUP



Penulis, **Nur Auliah Ariski** disapa Auliah lahir pada tanggal 31 Oktober 1999 di Padaelo, Kecamatan Tanete Rilau, Kabupaten Barru. Merupakan anak bungsu dari 5 bersaudara, Bapak Harisman dan Ibu Nurhayati. Mulai jenjang pendidikan pada tahun 2005 di TK RA UMDI Padaelo, melanjutkan pendidikan di bangku sekolah dasar di SDN 01 Pekkae pada tahun 2006, kemudian melanjutkan di jenjang menengah pertama SMPN 1 Tanete Rilau pada tahun 2011, meneruskan pada jenjang menengah atas ke sekolah SMAN 1 Barru pada tahun 2014.

Setelah lulus sekolah SMA, pada tahun 2017 penulis melanjutkan pendidikan di bangku perguruan tinggi berstatus mahasiswa pada Universitas Islam Negeri (UIN) Alauddin Makassar di Fakultas Sains dan Teknologi prodi Sistem Informasi dan menyelesaikan studi pada tahun 2023 dengan melakukan PPL di KPU Gowa pada tahun 2020 dan KKN di kampung halaman sendiri yang dikenal dengan istilah KKN-DK akibat pandemi covid-19 di tahun 2020.