

**PENGGUNAAN MODEL PEMBELAJARAN *SCRAMBLE* TERHADAP HASIL
BELAJAR SISWA PADA BIDANG STUDI PENDIDIKAN AGAMA ISLAM
KELAS VIII SMP NEGERI 2 TAMALATEA
KABUPATEN JENEPONTO**



Skripsi

Diajukan untuk Memenuhi Salah Satu Syarat Meraih Gelar
Sarjana Pendidikan Islam (S.Pd.I) Jurusan Manajemen Pendidikan Islam
Pada Fakultas Tarbiyah dan Keguruan
UIN Alauddin Makassar

Oleh :

SUHARTINA
NIM. 20301108056

**FAKULTAS TARBIYAH DAN KEGURUAN
UIN ALAUDDIN MAKASSAR
2012**

PERNYATAAN KEASLIAN SKRIPSI

Dengan penuh kesadaran, penulis yang bertanda tangan di bawah ini, menyatakan bahwa skripsi ini benar adalah hasil karya penyusun sendiri, jika dikemudian hari terbukti bahwa skripsi ini merupakan duplikat, tiruan, plagiat, atau dibuat oleh orang lain secara keseluruhan maka skripsi dan gelar yang diperoleh karenanya batal demi hukum.

Makassar, Juni 2012

Penulis,

Suhartina

Nim. 20301108056

PENGESAHAN SKRIPSI

Skripsi yang berjudul”**Penggunaan Model Pembelajaran Scramble Terhadap Hasil Belajar Siswa Pada Bidang Studi Pendidikan Agama Islam Kelas VIII SMP Negeri 2 Tamalatea Kabupaten Jeneponto**” yang disusun oleh saudari **SUHARTINA** Nim: **20301108056**, Mahasiswi Jurusan Manajemen Pendidikan Islam pada Fakultas Tarbiyah dan Keguruan UIN Alauddin Makassar, telah diuji dan dipertahankan dalam sidang munaqasah yang diselenggarakan pada hari Senin tanggal **30 Juli 2012 M** ,bertepatan dengan tanggal **10 Ramadhan 1433 H** dan dinyatakan telah dapat diterima sebagai salah satu syarat untuk mendapatkan gelar sarjana pada Fakultas Tarbiyah UIN Alauddin Makassar dengan beberapa perbaikan.

Samata, Gowa, 30 Juli 2012 M
10 Ramadhan 1433 H

DEWAN PENGUJI **(SK.Dekan No. 084 Tahun 2012)**

Ketua	: Drs. H. Muhammad Yahya, M.Ag	(.....)
Sekretaris	: Drs. Muh. Yusuf Hidayat, M.Pd.	(.....)
Munaqisy I	: Prof. Dr. H. Abd. Rahman Getteng	(.....)
Munaqisy II	: Dra. Hamsiah Djafar, M. Hum.	(.....)
Pembimbing I	: Drs. Safei, M.Si.	(.....)
Pembimbing II	: Drs. Syamsul Qamar, M.Th.I	(.....)

Disahkan Oleh:
Dekan Fakultas Tarbiyah dan Keguruan
UIN Alauddin Makassar

Dr.H.Salehuddin, M.Ag.
Nip. 19541212 198503 1 001

PERSETUJUAN PEMBIMBING

Pembimbing penulisan skripsi Saudari Suhartina, Nim: 20301108056, Mahasiswa Jurusan Pendidikan Manajemen Pendidikan Islam pada Fakultas Tarbiyah dan Keguruan UIN Alauddin Makassar, setelah dengan seksama meneliti dan mengoreksi skripsi yang bersangkutan dengan judul “**Penggunann Model Pembelajaran *Scramble* Terhadap Hasil Belajar Siswa pada Bidang Studi Pendidikan Agama Islam Kelas VIII SMP Negeri 2 Tamalatea Kabupaten Jeneponto**”, memandang bahwa skripsi tersebut telah memenuhi syarat-syarat ilmiah dan dapat disetujui untuk diajukan ke sidang munaqasyah.

Demikian persetujuan ini diberikan untuk proses selanjutnya.

Makassar, Juni 2012

Pembimbing I

Pembimbing II

Drs. Safei, M.Si.
Nip. 19621231 198803 1 033

Drs. Syamsul Qamar, M.Th.I.
Nip. 19591231 199003 1 012

KATA PENGANTAR



الحمد لله رب العالمين والصلاة والسلام على اشرف الأنبياء والمرسلين سيدنا محمد وعلى آله واصحابه أجمعين. أما بعد

Alhamdulillah rabbil'alamina segala puji hanya milik Allah SWT atas rahmat dan hidayah-Nya yang senantiasa dicurahkan kepada penulis dalam menyusun skripsi ini hingga selesai. Salam sejahtera abadi senantiasa penulis haturkan kepada baginda Rasulullah Muhammad Sallallahu 'Alaihi Wasallam sebagai satu-satunya uswa dan qudwah, petunjuk jalan kebenaran dalam menjalankan aktivitas keseharian kita.

Skripsi ini disusun sebagai salah satu syarat untuk memperoleh gelar Sarjana Pendidikan pada Jurusan Manajemen Pendidikan Islam pada Universitas Islam Negeri Alauddin Makassar dengan judul: ***“Penggunaan Model Pembelajaran scramble terhadap Hasil Belajar Siswa pada Bidang Studi Pendidikan Agama Islam Kelas VIII SMP Negeri Tamalatea Kabupaten Jeneponto”***.

Penulis menyadari bahwa penyusunan skripsi ini masih jauh dari kesempurnaan, oleh sebab itu kritik dan saran yang sifatnya membangun, senantiasa penulis harapkan dari semua pihak sebagai bahan masukan dalam penyusunan skripsi ini.

Penulis juga menyadari bahwa tanpa bantuan dan dukungan dari berbagai pihak, penelitian dan penulisan skripsi ini tidak dapat terselesaikan. Maka sepatutnyalah pada kesempatan ini penulis menghaturkan terima kasih yang tak terhingga atas segala bantuan yang telah diberikan kepada penulis.

Oleh karena itu ucapan terima kasih dan penghargaan yang teristimewa dengan segenap cinta dan hormat ananda haturkan kepada:

Ayahanda Saharuddin Makka

&

Ibunda Nurhayati Simba

Atas pengorbanan, doa, cinta dan kasih sayang, yang tak pernah terputus tercurah sejak penulis berada dalam kandungan hingga detik ini. Berkat semua itu penulis mampu mengarungi hidup dan kehidupan di dunia, dan melangkah pasti dengan penuh harapan menyongsong kenyataan. Kepada beliau penulis senantiasa memanjatkan doa semoga Allah swt mengasihi, dan mengampuni dosanya. Amin.

Penulis menyadari tanpa adanya bantuan dan partisipasi dari berbagai pihak skripsi ini tidak mungkin dapat terselesaikan seperti yang diharapkan. Oleh karena itu penulis patut menyampaikan terima kasih kepada:

1. **Prof. Dr. H. A. Qadir Gassing HT., M.S.**, selaku Rektor UIN Alauddin Makassar beserta pembantu Rektor Prof. Dr. H. Ahmad M. Sewang, M.A selaku Pembantu Rektor I, Prof. Dr. Musafir Pababbari, M.Si selaku Pembantu Rektor II, Drs HM Natsir Siola selaku Pembantu Rektor III, dan Prof. Dr. Phil. H. Kamaruddin Amin, M.A. selaku Pembantu Rektor IV UIN Alauddin Makassar dengan penuh tanggung jawab memimpin UIN Alauddin Makassar.UIN Alauddin Makassar.
2. **Dr. Salehuddin Yasin M.Ag.**, selaku Dekan Fakultas Tarbiyah dan Keguruan UIN Alauddin Makassar beserta Prof. Dr. H. Sabaruddin Garancang, M.A selaku Pembantu Dekan I, Dr. H. Muhammad Amri, Lc, M. Ag selaku Pembantu Dekan II, dan Drs. H. Muh. Anis Malik, M. Ag selaku Pembantu Dekan III UIN Alauddin Makassar.
3. Ketua Jurusan **Drs. H. Muhammad Yahya, M.Ag** dan ibu Sekertaris Dra. **Hamsiah Djafar, M.Hum** jurusan Kependidikan Islam Prodi Jurusan Manajemen Pendidikan Islam

serta semua staf yang telah mengajar dan memberikan pelayanan administrasi secara ikhlas kepada penulis sampai selesainya skripsi ini

4. **Drs. Safei, M.Si** dan **Drs. Syamsul Qamar, M.Th.I** selaku pembimbing I dan II yang telah memberi arahan, pengetahuan baru dan koreksi dalam penyusunan skripsi ini, serta membimbing penulis sampai taraf penyelesaian..
5. Seluruh **dosen** UIN Alauddin Makassar, yang telah mengikhlaskan ilmunya kepada penulis.
6. **karyawan dan karyawan** Fakultas Tarbiyah dan Keguruan yang secara konkrit memberikan bantuannya baik langsung maupun tak langsung.
7. Bapak **Abdul Jalil S.Pd** selaku Kepala Sekolah SMP Neg. 2 Tamalatea Kab. Jeneponto serta jajarannya, **Dra.Hj. Rostiati. S** selaku guru bidang studi PAI SMP Neg. 2 Tamalatea Kab. Jeneponto yang turut membantu penulis, dan seluruh staf, guru-guru serta adik-adik siswa kelas VIII atas segala pengertian dan kerjasamanya selama penulis melaksanakan penelitian.
8. Kakakku (**Sukardi dan Rostinah S.Pd**) adik-adikku (**Irma, Endang, dan Iin**) tersayang yang telah memberikan motivasi dan dorongan sehingga penulis menyelesaikan skripsi ini.
9. Sahabatku **Lia, Tiha, Laily,Emha, Bia, Risna, dan Ayu** serta penghuni **aspuri Khairunnisa II** yang telah membantu dan memberikan motivasi selama penyusunan skripsi ini. Keterbukaan kalian menerimaku sebagai sahabat membuat keberadaanku menjadi lebih berarti dan persahabatan jadi lebih bermakna, semua kenangan yang ada akan menjadi cerita indah dalam lembar kehidupan kita)
10. Kakak senior tersayang **Hamansah S.Pd., Sri Indriani Syam S.Pd**, yang turut membantu penulis selama proses penyusunan skripsi ini.

11. Seluruh civitas Akademik Jurusan Manajemen Pendidikan Islam Fakultas Tarbiyah dan Keguruan UIN Alauddin Makassar khususnya angkatan 2008/2009, MPI 3,4 atas kebersamaan dan kekompakannya melewati masa kuliah bersama-sama baik suka maupun duka yang memperjelas makna senasib sepenanggungan, serta teman-teman (**fitriani dan suhayani**) KKN UIN Angkatan 47 kelurahan Massepe, Kec Tellu Limpoe, Kab. Sidrap.

Terima kasih juga kepada semua pihak yang telah memberi sumbangsih yang tidak dapat dituliskan namanya, namun tidak mengurangi rasa terima kasih penulis. Terima kasih atas dukungannya selama ini. Kalian adalah teman-teman terbaikku. Tiada daya dan upaya melainkan atas kehendak-Nya, semoga segala bantuan yang diberikan memperoleh pahala disisi Allah SWT.

Akhir kata, penulis berharap semoga karya ini dapat memberikan manfaat bagi pembaca maupun dunia pendidikan secara umum serta dapat bernilai ibadah disisi-Nya.

Amin Ya Robbal ‘Alamin

Makassar, Juni 2012

Penulis

DAFTAR ISI

HALAMAN JUDUL	i
PERNYATAN KEASLIAN SKRIPSI	ii
PENGESAHAN SKRIPSI	iii
PERSETUJUAN PEMBIMBING	iv
KATA PENGANTAR.....	vi
DAFTAR ISI.....	x
DAFTAR TABEL	xii
DAFTAR GAMBAR.... ..	xiii
DAFTAR LAMPIRAN.... ..	xiv
ABSTRAK	xv
BAB I PENDAHULUAN	1-10
A. Latar Belakang	1
B. Rumusan Masalah	5
C. Hipotesis.....	6
D. Definisi Operasional Variabel	6
E. Tujuan dan Manfaat Penelitian	7
F. Garis Besar Isi Skripsi	9
BAB II KAJIAN PUSTAKA	11-23
A. Model Pembelajaran <i>Scramble</i>	11
B. Hasil Belajar Pendidikan Agama Islam.....	18
BAB III METODOLOGI PENELITIAN	24-33
A. Desain Penelitian.....	24
B. Jenis dan Lokasi Penelitian	25
C. Subjek Penelitian	25
D. Instrumen Penelitian	25
E. Prosedur Pengumpulan Data.....	27

F. Teknik Analisis Data.....	28
BAB IV HASIL PENELITIAN DAN PEMBAHASAN	34-65
A. Selayang Pandang Berdiri dan Perkembangan SMP Negeri 2 Tamalatea Kabupaten Jeneponto.....	34
B. Keadaan Guru SMP Negeri 2 Tamalatea Kabupaten Jeneponto.....	35
C. Sarana dan Prasarana Pendidikannya	36
D. Hasil Penelitian	39
1. Hasil Belajar PAI Siswa Kelas VIII SMP Neg.2 Tamalatea Jeneponto sebelum menggunakan model Pembelajaran <i>Scramble</i>	39
2. Hasil Belajar PAI Siswa Kelas VIII SMP Neg.2 Tamalatea Jeneponto Sesudah Menggunakan Model Pembelajaran <i>Scramble</i>	42
3. Peningkatan Hasil Belajar PAI Siswa dengan Menggunakan Model Pembelajaran <i>Scramble</i> pada Kelas VIII SMP Neg.2 Tamalatea Jeneponto	45
4. Hasil Wawancara Siswa Kelas VIII SMP Neg.2 Tamalatea .	46
5. Hasil Angket Mengenai Persepsi Siswa Terhadap Penggunaan Model Pembelajaran <i>Scramble</i>	46
B. Pembahasan	63
1. Hasil Belajar PAI Siswa Kelas VIII SMP Neg.2 Tamalatea Jeneponto sebelum menggunakan model Pembelajaran <i>Scramble</i>	63
2. Hasil Belajar PAI Siswa Kelas VIII SMP Neg.2 Tamalatea Jeneponto Sesudah Menggunakan Model Pembelajaran <i>Scramble</i>	63
3. Perbedaan Hasil Belajar PAI Siswa Sebelum dan Sesudah Menggunakan Model Pembelajaran <i>Scramble</i>	64
BAB V PENUTUP	66-67
A. Kesimpulan	66
B. Implikasi Penelitian	67
DAFTAR PUSTAKA	68
LAMPIRAN-LAMPIRAN	

DAFTAR TABEL

Tabel 1	Keadaan Guru SMP Negeri 2 Tamalatea Kabupaten Jeneponto	35
Tabel 2	Ruang Kepala Sekolah SMP Negeri 2 Tamalatea Kabupaten Jeneponto...	37
Tabel 3	Ruang Kerja Laboratorium SMP Negeri 2 Tamalatea Kabupaten Jeneponto.....	37
Tabel 4	Gedung Perpustakaan SMP Negeri 2 Tamalatea Kabupaten Jeneponto.....	38
Tabel 5	Ruang Keterampilan SMP Negeri 2 Tamalatea Kabupaten Jeneponto.....	38
Tabel 6	Nilai hasil Pre-test Kelas VIII SMP Negeri 2 Tamalatea Kab.Jeneponto	40
Tabel 7	Distribusi Frekuensi Nilai Pre-test.....	41
Tabel 8	Kategori Peningkatan Hasil Belajar Sebelum Penggunaan Model Pembelajaran <i>Scramble</i>	41
Tabel 9	Nilai hasil Post-test Kelas VIII SMP Negeri 2 Tamalatea Kab.Jeneponto	43
Tabel 10	Distribusi Frekuensi Nilai Post-test	44
Tabel 11	Kategori Peningkatan Hasil Belajar Setelah Penggunaan Model Pembelajaran <i>Scramble</i>	44
Tabel 12	Kategori Peningkatan Hasil Belajar sebelum dan sesudah Penggunaan Model Pembelajaran <i>Scramble</i>	45
Tabel 13	Tanggapan siswa mengenai perhatian pada saat guru menerangkan mata pelajaran Pendidikan Agama Islam dengan menggunakan model pembelajaran <i>Scramble</i>	47
Tabel 14	Tanggapan siswa mengenai keberanian dalam mengajukan	

	pertanyaan kepada guru Pendidikan Agama Islam selama penggunaan model pembelajaran <i>Scramble</i>	48
Tabel 15	Tanggapan siswa mengenai rasa lebih leluasa menyampaikan pendapat atau gagasan pada materi pelajaran Pendidikan Agama Islam selama penggunaan model pembelajaran <i>Scramble</i>	48
Tabel 16	Tanggapan siswa mengenai yang lebih mudah menerima materi pelajaran Pendidikan Agama Islam selama penggunaan model pembelajaran <i>Scramble</i>	49
Tabel 17	Tanggapan siswa mengenai rasa lebih fokus belajar Pendidikan Agama Islam selama penggunaan model pembelajaran <i>Scramble</i>	50
Tabel 18	Tanggapan siswa yang merasa model pembelajaran <i>Scramble</i> dapat meningkatkan motivasi belajar Pendidikan Agama Islam	51
Tabel 19	Tanggapan siswa mengenai yang tertarik dengan materi pelajaran Pendidikan Agama Islam selama penggunaan model pembelajaran <i>Scramble</i>	51
Tabel 20	Tanggapan siswa yang bosan mengikuti pelajaran Pendidikan Agama Islam selama penggunaan model pembelajaran <i>Scramble</i>	52
Tabel 21	Tanggapan siswa yang sulit memahami penjelasan guru Pendidikan Agama Islam selama penggunaan model pembelajaran <i>Scramble</i>	53
Tabel 22	Tanggapan siswa yang mendiskusikan pelajaran Pendidikan Agama Islam dengan guru selama penggunaan model pembelajaran <i>Scramble</i>	53
Tabel 23	Tanggapan siswa yang mendiskusikan pelajaran Pendidikan Agama Islam dgn teman selama penggunaan model pembelajaran <i>Scramble</i>	54

Tabel 24	Tanggapan siswa yang mengulang kembali materi Pendidikan Agama Islam di rumah dengan menggunakan model pembelajaran <i>Scramble</i>	55
Tabel 25	Tanggapan siswa tentang yang memperhatikan tugas-tugas yang diberikan guru Pendidikan Agama Islam selama penggunaan model pembelajaran <i>Scramble</i>	56
Tabel 26	Tanggapan siswa tentang model pembelajaran <i>Scramble</i> yang mengurangi semangat belajar.....	57
Tabel 27	Tanggapan siswa terhadap kemampuan dalam menyimpulkan materi Pendidikan Agama Islam selama penggunaan model pembelajaran <i>Scramble</i>	57
Tabel 28	Tanggapan siswa terhadap kemudahan mengingat kembali materi Pendidikan Agama Islam saat diberikan tes selama penggunaan model pembelajaran <i>Scramble</i>	58
Tabel 29	Tanggapan siswa mengenai peningkatan minat baca siswa dengan penggunaan model pembelajaran <i>Scramble</i>	59
Tabel 30	Tanggapan siswa terhadap partisipasi yang tinggi dalam kelompok terhadap materi Pendidikan Agama Islam selama penggunaan model pembelajaran <i>Scramble</i>	60
Tabel 31	Akumulasi penggunaan model pembelajaran <i>Scramble</i>	61

DAFTAR GAMBAR

Gambar 1. Grafik Daerah Penentuan Ho Melalui Uji Dua Pihak	33
Gambar 2. Histogram Hasil Belajar sebelum Penggunaan Model Pembelajaran <i>Scramble</i>	42
Gambar 3. Histogram Hasil Belajar sesudah Penggunaan Model Pembelajaran <i>Scramble</i>	45
Gambar 4. Histogram Hasil Belajar sebelum dan Sesudah Penggunaan Model Pembelajaran <i>Scramble</i>	46

ABSTRAK

Nama : Suhartina
NIM : 20301108056
Judul : Penggunaan Model Pembelajaran *Scramble* Terhadap Hasil Belajar Siswa pada Bidang Studi Pendidikan Agama Islam di Kelas VIII SMP Negeri 2 Tamalatea Kabupaten Jeneponto.

Skripsi ini membahas mengenai penggunaan model pembelajaran *Scramble*, dimana siswa belajar untuk menyusun huruf-huruf jawaban soal yang telah disediakan, yang lebih khususnya menyangkut kata dari mata pelajaran Pendidikan Agama Islam. Proses belajar *Scramble* ini bukan hanya sekedar mampu menyusun huruf jawaban, namun siswa juga mampu mengingat bahasa atau kata yang telah mereka susun yang dipahami secara baik dan tidak mudah dilupakan. Rumusan masalah dalam penelitian ini adalah bagaimana hasil belajar Pendidikan Agama Islam siswa sebelum penggunaan model pembelajaran *Scramble* kelas VIII SMP Negeri 2 Tamalatea kab.Jeneponto, bagaimana hasil belajar Pendidikan Agama Islam siswa sesudah penggunaan model pembelajaran *Scramble* kelas VIII SMP Negeri 2 Tamalatea kab.Jeneponto, apakah penggunaan model pembelajaran *Scramble* dapat meningkatkan hasil belajar Pendidikan Agama Islam siswa kelas VIII SMP Negeri 2 Tamalatea kab.Jeneponto. Penelitian ini bertujuan untuk mendapatkan informasi mengenai hasil belajar Pendidikan Agama Islam siswa kelas VIII SMP Negeri 2 Tamalatea kab.Jeneponto tahun ajaran 2012/2013 yang diajar sebelum penggunaan model pembelajaran *Scramble* dan yang diajar sesudah penggunaan model pembelajaran *Scramble*, dan untuk mengetahui penggunaan model pembelajaran ini dapat meningkatkan hasil belajar siswa.

Jenis penelitian yang digunakan dalam penelitian ini adalah penelitian eksperimen, yaitu *Pre Experimental* dengan desain penelitian *One Group Pre-test and Post-test*. Subjek penelitian ini adalah siswa kelas VIII SMP Negeri 2 Tamalatea kab.Jeneponto yang berjumlah 30 orang. Instrumen penelitian yang digunakan dalam penelitian ini adalah tes hasil belajar siswa, wawancara, angket dan pedoman dokumentasi. Teknik analisis data yang digunakan adalah analisis statistik deskriptif dan analisis statistik inferensial.

Dari data yang diperoleh dapat diketahui bahwa dengan menggunakan model pembelajaran *Scramble* terjadi peningkatan hasil belajar. Untuk hasil belajar siswa sebelum diajar dengan penggunaan model pembelajaran *Scramble* masuk dalam kategori tinggi dengan nilai rata-rata 57,17 dan hasil belajar siswa kelas VIII SMP Negeri 2 Tamalatea kab.Jeneponto setelah diajar dengan menggunakan model pembelajaran *Scramble* tersebut masuk dalam kategori sangat tinggi dengan rata-rata 90,6. Peningkatan hasil belajar siswa juga didukung oleh hasil angket dan wawancara dengan siswa yang bersangkutan. Untuk hasil analisis statistik inferensial (uji-t) diperoleh $t_{hitung} = 9,26$ dan $t_{tabel} = 2,045$ karena $t_{hitung} > t_{tabel}$ ($9,26 > 2,045$) sehingga H_0 ditolak dan H_1 diterima. Jadi penggunaan model pembelajaran *Scramble* dapat meningkatkan hasil belajar Pendidikan Agama Islam siswa kelas VIII SMP Negeri 2 Tamalatea kab.Jeneponto.

BAB I

PENDAHULUAN

A. Latar Belakang

Pendidikan merupakan suatu usaha seorang guru untuk memanusiakan manusia dan merupakan kebutuhan yang tidak akan terlepas dalam ruang lingkup kehidupan manusia. Manusia itu sendiri adalah pribadi yang kompleks, sehingga sulit dipelajari secara tuntas. Oleh karena itu, dalam kehidupan manusia pendidikan sangat diperlukan baik yang formal maupun yang non formal. Pendidikan tetap memerlukan inovasi-inovasi yang sesuai dengan kemajuan ilmu pengetahuan dan teknologi tanpa mengabaikan nilai-nilai manusia sebagai makhluk sosial maupun individual.

Mengingat pendidikan selalu berkaitan dengan upaya pembinaan manusia, maka keberhasilan pendidikan sangat bergantung pada unsur manusianya. Unsur manusia yang paling menentukan adalah guru yaitu pelaksanaan kegiatan pendidiknya. Gurulah ujung tombak dalam kegiatan pendidikan yaitu pembelajaran, sebab guru secara langsung berupaya mempengaruhi, membina dan mengembangkan anak didik. Tujuannya agar menjadi manusia cerdas, terampil dan bermoral tinggi. Sebab ujung tombak, pendidik dan guru dituntut memiliki kemampuan dalam pelaksanaan kegiatan belajar- mengajar. Sebagai fasilitator, paling tidak guru harus menguasai bahan yang akan diajarkan dan mempunyai keterampilan dalam melaksanakan kegiatan belajar.¹

Hasil belajar dipengaruhi oleh berbagai faktor, baik faktor dari dalam (internal) maupun faktor dari luar (eksternal).² yang termasuk faktor internal adalah faktor fisiologis dan psikologis

¹ Arikunto, Suharsimi. *Pengelolaan Kelas dan Siswa: Sebuah Pendekatan Edukatif*. Jakarta: PN Rajawali Press, 1987.

² Suryabrata, Sumadi. *Psikologi pendidikan*. Jakarta: Depdikbud, 1982.

(misalnya kecerdasan motivasi berprestasi dan kemampuan kognitif), sedangkan yang termasuk faktor eksternal adalah faktor lingkungan dan instrumental (misalnya guru, kurikulum dan model pembelajaran). Dalam proses pembelajaran guru merupakan komponen yang memiliki andil dan peranan yang sangat penting terutama dalam penerapan model pembelajaran yang kelak dapat menarik minat siswa terhadap pelajaran pendidikan agama islam.

Pendidikan agama Islam sebagai salah satu ilmu yang diajarkan di setiap jenjang pendidikan, sangat penting bagi kehidupan *religius* bagi peserta didik maka di dalam proses pembelajaran memerlukan keterampilan khusus agar dapat mengajar siswa untuk lebih memfokuskan perhatiannya secara penuh pada pelajaran. Karena itu guru sebagai profesi mempersyaratkan berbagai kemampuan dan keterampilan, minimal menguasai materi pelajaran dan keterampilan menggunakan beberapa metode karena metode mempunyai peranan yang sangat penting dalam upaya pencapaian tujuan pembelajaran. Metode mengajar yang kurang tepat akan menjadi penghalang kelancaran proses belajar mengajar sehingga banyak waktu dan tenaga yang terbuang sia-sia. Oleh karena itu, metode yang diterapkan oleh guru dalam proses belajar mengajar akan sangat menentukan pencapaian tujuan pengajaran yang telah ditetapkan.

Pendidikan agama Islam sebagai pendidikan yang terkadang dianggap remeh oleh sebahagian siswa karena mereka menganggap pelajaran tersebut adalah pelajaran yang mudah akan tetapi yang sering kali terjadi di sekolah terkadang banyak siswa yang tidak mengerti apa maksud dan tujuan pembelajaran tersebut. Hasil belajar yang rendah merupakan salah satu masalah bagi mutu pendidikan dewasa ini, hal ini dapat dilihat dari rendahnya hasil ujian pada mata pelajaran ini, dibandingkan hasil mata pelajaran lainnya.

Hal ini menunjukkan bahwa pendidikan hingga dewasa ini belum memuaskan. Karena itu, diperlukan upaya perbaikan-perbaikan di dalam proses pembelajaran. Proses belajar mengajar

adalah suatu peristiwa yang melibatkan 2 pihak, yaitu guru dan siswa, dengan satu tujuan yang sama, yaitu meningkatkan prestasi belajar, tetapi dengan pemikiran yang berbeda. Dari pihak siswa memikirkan bagaimana usaha yang dilakukan agar dapat berprestasi. Di sisi lain dari pihak guru selalu berusaha untuk meningkatkan minat dan perhatian siswa terhadap materi pelajaran agar timbul motivasi belajar agar dapat mencapai tujuan pendidikan.

Mengajar sebagai salah satu proses dalam upaya menciptakan lingkungan belajar yang kondusif, dalam artian dapat mengacu pada keingintahuan dan motivasi siswa agar lebih terlibat secara aktif dalam kegiatan belajar mengajar. Salah satu model pembelajaran kooperatif yang ditekankan adalah aspek sosial antara siswa dalam satu kelompok yang heterogen. Dengan adanya berbagai model pembelajaran dalam bidang studi dimaksudkan untuk lebih memberi kesempatan yang luas kepada siswa untuk aktif belajar. Dapat juga dikatakan bahwa model tersebut untuk mengupayakan agar pembelajaran yang terpusat pada guru berubah menjadi terpusat pada siswa, siswa bisa termotivasi dalam mengikuti pelajaran. Dalam hal ini proses kelompok mempunyai dua ciri utama yakni 1. partisipasi siswa dalam segala kegiatan dan 2. kerjasama di antara para anggota kelompok.

Sering kali dalam proses pembelajaran adanya kecenderungan siswa tidak mau bertanya pada guru meskipun sebenarnya belum mengerti materi yang diajarkan. Strategi yang sering digunakan oleh guru untuk mengaktifkan siswa adalah melibatkannya dalam diskusi. Tetapi strategi ini tidak terlalu efektif walaupun guru sudah mendorong siswa untuk berpartisipasi. Sebagian siswa terpaksa menjadi penonton, sementara arena diskusi hanya dikuasai segelintir siswa. Suasana kelas perlu direncanakan dan dibangun sedemikian rupa sehingga siswa mendapatkan kesempatan untuk berinteraksi satu sama lain. Pengajar perlu menciptakan suasana belajar dimana siswa bekerja secara gotong royong.

Sekarang ini, model pembelajaran ditentukan oleh guru dan terkadang siswa merasa jenuh dengan strategi dan cara guru mengajar dengan metode yang digunakannya, seharusnya guru memberi atau menggunakan model yang baru agar siswa tidak jenuh dalam belajar, seperti yang kita lihat di sekolah-sekolah guru hanya melakukan pembelajaran dengan menjelaskan saja tanpa melihat situasi di dalam kelas atau hanya membagikan buku paket, hal ini terkadang membuat siswa merasa sangat jenuh sehingga tidak memperhatikan pelajaran.

Untuk itu, diperlukan pengembangan pembelajaran yang inovatif dan kreatif yang dapat menumbuhkan semangat belajar dan memperkuat daya ingat siswa terhadap materi yang dipelajari. Usaha guru untuk mencapai tujuan pembelajaran antara lain memilih metode yang tepat, sesuai materinya dan menunjang terciptanya kegiatan belajar mengajar yang kondusif. Salah satunya adalah dengan menggunakan pembelajaran kooperatif yaitu belajar mengajar dengan cara mengelompokkan siswa ke dalam kelompok-kelompok kecil. Pada pembelajaran kooperatif siswa percaya bahwa keberhasilan mereka akan tercapai jika setiap anggota kelompoknya berhasil. Model pembelajaran kooperatif yang digunakan pada penelitian ini adalah *Scramble*. Model pembelajaran ini mempunyai karakteristik yaitu membagi kelas ke dalam kelompok-kelompok kecil terdiri dari 2-4 siswa yang heterogen dan sama-sama menekankan adanya latihan soal pada setiap akhir pertemuan. Dengan adanya latihan soal tersebut diharapkan materi yang sudah dipelajari dapat terekam langsung oleh siswa. Jawaban yang sudah tersedia dan disusun secara acak pada model pembelajaran *Scramble* diharapkan dapat mendorong siswa untuk belajar dengan mengerjakan soal tersebut. Selain itu, dengan adanya pembentukan kelompok diharapkan dapat melatih kerjasama siswa dalam menyelesaikan suatu masalah.

Berdasarkan hal tersebut, maka penulis tertarik untuk mengadakan penelitian yang berjudul: **Penggunaan Model Pembelajaran *Scramble* terhadap Hasil Belajar Pendidikan Agama Islam pada Siswa Kelas VIII SMP Negeri 2 Tamalatea Kab.Jeneponto.**

B. Rumusan Masalah

Berdasarkan latar belakang yang dikemukakan di atas, maka masalah yang akan diselidiki dalam penelitian ini dirumuskan sebagai berikut:

1. Bagaimana hasil belajar siswa kelas VIII SMP Negeri 2 Tamalatea Kab. Jeneponto pelajaran pendidikan agama Islam sebelum menggunakan model pembelajaran *Scramble*?
2. Bagaimana hasil belajar siswa kelas kelas VIII SMP Negeri 2 Tamalatea Kab. Jeneponto pelajaran pendidikan agama Islam sesudah menggunakan model pembelajaran *Scramble*?
3. Apakah penggunaan model pembelajaran *Scramble* dapat meningkatkan hasil belajar siswa kelas VIII SMP Negeri 2 Tamalatea Kab. jeneponto?

C. Hipotesis

Hasan berpendapat bahwa, hipotesis merupakan suatu pernyataan yang masih lemah kebenarannya dan perlu dibuktikan atau dugaan yang sifatnya masih sementara.³

Berdasarkan permasalahan dan kajian pustaka yang dilakukan, maka jawaban sementara terhadap hipotesis penelitian yaitu “Penggunaan model pembelajaran *Scramble* dapat meningkatkan hasil belajar Pendidikan Agama Islam pada Siswa kelas VIII SMP Negeri 2 Tamalatea Kab. Jeneponto”.

³Hasan,*Pokok-Pokok Materi Statistik II* (Cet. 3; Jakarta: Bumi Aksara, 2002), h.140.

D. Defenisi Operasional Variabel

Untuk Untuk menghindari terjadinya penafsiran yang keliru dari pembaca dan agar lebih memudahkan pemahaman terhadap makna yang terkandung dalam skripsi ini, penulis mengemukakan beberapa pengertian terhadap kata yang dianggap perlu.

1. Pembelajaran Scramble adalah suatu model dalam pembelajaran yang diberikan oleh seorang pengajar (guru), yang dimana model pembelajaran ini sangat membutuhkan logika berfikir untuk menyelesaikan soal-soal yang disertai dengan kunci jawaban yang diberikan, namun dengan susunan yang acak. Jadi, siswa nantinya bertugas untuk mengoreksi (membolak-balik huruf) jawaban tersebut sehingga menjadi jawaban yang tepat/benar.
2. Hasil belajar pendidikan agama Islam yang penulis maksudkan dalam penelitian ini adalah skor atau nilai yang menunjukkan tingkat penguasaan dan pemahaman siswa kelas VIII SMP Negeri 2 Tamalatea Kab. Jeneponto setelah menggunakan Model Pembelajaran *Scramble* dalam pembelajaran pendidikan agama islam.

Berdasarkan definisi operasional di atas dapat disimpulkan bahwa model pembelajaran Scramble sangat memberikan motivasi kepada siswa dalam belajar khususnya pada mata pelajaran pendidikan agama Islam karena model ini terdiri dari tahapan-tahapan yang sangat sederhana dan mudah dipelajari sehingga memberikan kemudahan bagi para peserta didik. Model pembelajaran scramble ini sangat efektif digunakan dalam mengajar pendidikan agama islam karena dapat meningkatkan hasil belajar siswa.

E. Tujuan dan Manfaat Penelitian

1. Tujuan Penelitian

Pada dasarnya penelitian ini bertujuan untuk mendapatkan dan memperoleh informasi yang akurat sesuai dengan permasalahan yang dirumuskan. Adapun tujuan penelitian yang dimaksud sebagai berikut:

- a. Untuk mengetahui hasil belajar pendidikan agama Islam siswa kelas VIII SMP Negeri 2 Tamalatea Kab.Jeneponto sebelum menggunakan model pembelajaran *Scramble*.
- b. Untuk mengetahui hasil belajar pendidikan agama Islam siswa kelas VIII SMP Negeri 2 Tamalatea Kab.Jeneponto sesudah menggunakan model pembelajaran *Scramble*.
- c. Untuk mengetahui apakah penggunaan model pembelajaran *Scramble* dapat meningkatkan hasil belajar pendidikan agama Islam pada siswa kelas VIII SMP Negeri 2 Tamalatea Kab. Jeneponto.

2. Manfaat Penelitian

Manfaat yang diharapkan dari hasil penelitian ini adalah:

- a. Secara teorietis, diharapkan penelitian ini mampu memberikan informasi mengenai model pembelajaran *Scramble* dalam meningkatkan hasil belajar pendidikan agama Islam pada siswa kelas VIII SMP Negeri 2 Tamalatea Kab.Jeneponto.
- b. Secara praktis, diharapkan penelitian ini bisa bermanfaat :

- 1) Bagi guru, sebagai alternatif pilihan model pembelajaran yang dapat digunakan terutama yang berorientasi pada peningkatan hasil belajar pendidikan agama Islam
- 2) Bagi siswa, diharapkan dapat mengembangkan aktivitas dan kreativitas berfikir untuk meningkatkan hasil belajarnya.
- 3) Sebagai bahan perbandingan dan referensi bagi para peneliti yang akan mengkaji masalah yang relevan dengan penelitian ini.

F. Garis Besar Isi Skripsi

Pembahasan skripsi ini terbagi dalam lima bab dan mempunyai sub bab masing-masing sebagai pengurai yang struktur. Adapun sistematiknya sebagai berikut:

Bab I: Pendahuluan akan dipaparkan beberapa sub bab yakni: latar belakang masalah, kemudian dari latar belakang tersebut terdapat tiga rumusan masalah. Selanjutnya dikemukakan hipotesis, dilengkapi dengan definisi operasional variabel, tujuan dan manfaat penelitian yang bersumber dari rumusan masalah, dan diakhiri dengan garis besar isi skripsi.

Bab II: Penulis mengemukakan tinjauan pustaka, yaitu menjelaskan bahwa pokok masalah akan diteliti mempunyai relevansi dengan sejumlah teori yang ada dalam buku. Dalam hal ini, penulis mengemukakan tinjauan pustaka yang terdiri atas dua sub bab yakni pada sub bab pertama dibahas mengenai model Pembelajaran *Scramble*, selanjutnya pada sub bab kedua dipaparkan tentang Hasil Belajar Pendidikan Agama Islam.

Bab III: Metode Penelitian, yang terdiri dari, Lokasi penelitian yang dilaksanakan di SMP Negeri 2 Tamalatea Kab.Jeneponto. Subjek penelitian terdiri atas satu kelas dengan jumlah siswa sebanyak 30 orang, dengan menggunakan teknik pengambilan sampel, yaitu *Random Sampling*(acak). Instrumen penelitian yang digunakan adalah tes hasil belajar, angket, wawancara dan dokumentasi. Prosedur pengumpulan data yang terdiri atas tahap persiapan, dan

tahap pelaksanaan. Teknik analisis data yang terdiri atas analisis data deskriptif dan analisis statistik inferensial.

Bab IV: Hasil Penelitian, yang terdiri dari analisis deskripsi hasil belajar siswa kelas VIII SMP Negeri 2 Tamalatea Kab.Jeneponto sebelum menggunakan model pembelajaran *Scramble* dalam pokok bahasan Iman Kepada Rasul Allah , hasil belajar siswa kelas VIII SMP Negeri 2 Tamalatea Kab.Jeneponto setelah menggunakan model pembelajaran *Scramble* dalam pokok bahasan Iman Kepada Rasul Allah, efektivitas model pembelajaran *Scramble* dalam meningkatkan hasil belajar Pendidikan Agama Islam dalam pokok bahasan Iman Kepada Rasul Allah.

Bab V: Penutup, pada bab ini berisi kesimpulan isi skripsi secara keseluruhan dan implikasi penelitian yang akan dikemukakan penulis dalam melihat permasalahan tersebut.

BAB II

KAJIAN PUSTAKA

A. Model Pembelajaran Scramble

1. Pengertian Model Pembelajaran Scramble

Sebelum membahas tentang model pembelajaran *Scramble* lebih jauh, maka terlebih dahulu akan dibahas mengenai apa itu model pembelajaran itu sendiri.

Model pembelajaran adalah : “kerangka konseptual yang melukiskan prosedur yang sistematis dalam mengorganisasikan pengalaman belajar untuk mencapai tujuan belajar tertentu, dan berfungsi sebagai pedoman bagi para perancang pembelajaran dan cara pengajar dalam merencanakan aktivitas belajar mengajar”.⁴

Joyce & Weil (1992) berpendapat bahwa model pembelajaran adalah suatu rencana atau pola yang dapat digunakan untuk membentuk kurikulum (rencana pembelajaran jangka panjang), merancang bahan-bahan pembelajaran, dan membimbing pembelajaran di kelas atau yang lain. Model pembelajaran dapat dijadikan pola pilihan, artinya para guru boleh memilih model pembelajaran yang sesuai dan efisien untuk mencapai tujuan pendidikan.⁵

Model pembelajaran dapat juga dimaknai sebagai perangkat rencana atau pola yang dapat dipergunakan untuk merancang bahan-bahan pembelajaran serta membimbing aktivitas pembelajaran di kelas atau di tempat-tempat lain yang melaksanakan aktivitas-aktivitas pembelajaran. Menurut Brady dalam Aunurrahman, mengemukakan bahwa model pembelajaran dapat diartikan sebagai *blueprint* yang dapat dipergunakan untuk membimbing guru di dalam

⁴ Anwarholil, *Model-model Pembelajaran Terpadu*. <http://Anwarholil.blogspot.com/2008/04.html>. Diakses pada tanggal (12 November 2011)

⁵ *Ibid.*

mempersiapkan dan melaksanakan pembelajaran.⁶ Untuk lebih memahami model pembelajaran, selanjutnya ia mengemukakan 4 premis tentang model pembelajaran, yaitu:

- a. Model memberikan arah untuk persiapan dan implementasi kegiatan pembelajaran. Karena itu model pembelajaran lebih bermuatan praktis implementatif dari pada bermuatan teori.
- b. Meskipun terdapat sejumlah model pembelajaran yang berbeda, namun pemisahan antara satu model dengan model yang lain tidak bersifat deskriptif. Meskipun terdapat beberapa jenis model yang berbeda, model-model tersebut memiliki keterkaitan, terlebih lagi di dalam proses implementasinya. Oleh sebab itu, guru harus menginterpretasikannya ke dalam perilaku mengajar guna mewujudkan pembelajaran yang bermakna.
- c. Tidak ada satupun model pembelajaran yang memiliki kedudukan lebih penting dan lebih baik dari yang lain. Tidak satupun model tunggal yang dapat merealisasikan berbagai jenis dan tingkatan tujuan pembelajaran yang berbeda.
- d. Pengetahuan guru tentang berbagai model pembelajaran memiliki arti penting di dalam mewujudkan efisiensi dan efektivitas pembelajaran. Keunggulan model pembelajaran dapat dihasilkan bilamana guru mampu mengadaptasikan atau mengkombinasikan beberapa model sehingga menjadi lebih serasi dalam mencapai hasil belajar siswa yang lebih baik.⁷

⁶ Aunurrahman. *Belajar dan Pembelajaran*. Bandung: Alfabeta, 2009.h. 146.

⁷ *Ibid.*

2. Konsep Scramble

Menurut Cration model pembelajaran dengan membagikan lembar kerja yang diisi siswa.⁸

Langkah-langkah:

- a. Guru menyajikan materi sesuai topik
- b. Membagikan lembar kerja dengan jawaban yang diacak susunannya.

Kelebihan:

- 1) Memudahkan mencari jawaban.
- 2) Mendorong siswa untuk belajar mengerjakan soal tersebut.

Kekurangan:

- 1) Siswa kurang berpikir kritis.
- 2) Bisa saja mencontek jawaban teman lain.

Model Pembelajaran *Scramble* menurut Widodo tampak seperti Model Pembelajaran Word Square, bedanya jawaban soal tidak dituliskan di dalam kotak-kotak jawaban, tetapi sudah dituliskan namun dengan susunan yang acak, siswa nanti bertugas mengkoreksi (membolak-balik huruf) jawaban tersebut sehingga menjadi jawaban yang tepat/benar.⁹

Media:

- 1) Buatlah pertanyaan yang sesuai dengan kompetensi yang ingin dicapai
- 2) Buat jawaban yang diacak hurufnya

✚ Langkah-langkah pembelajarannya sebagai berikut :

⁸ Ray Creation. *Model Pembelajaran Scramble* . <http://learning-with-me.blogspot.com>, diakses 13 Juli 2010.

⁹ Sudrajat Akhmat. *Pengertian Pendekatan, Strategi, Metode, Teknik, Taktik dan Model Pembelajaran*, (<http://akmat.sudrajat.wordpress.com>.) diakses 6 juli 2010.

- 1) Guru menyajikan materi sesuai kompetensi yang ingin dicapai.
- 2) Membagikan lembar kerja sesuai contoh.

Susunlah huruf-huruf pada kolom B sehingga merupakan kata kunci (jawaban) dari pertanyaan pada kolom A!

Kolom A

- 1) Sebelum mengenal uang orang melakukan pertukaran dengan cara
- 2) ... digunakan sebagai alat pembayaran yang sah
- 3) Uang ... saat ini banyak dipalsukan
- 4) Nilai bahan pembuatan uang disebut nilai ...
- 5) Kemampuan uang untuk ditukar dengan sejumlah barang atau jasa disebut nilai.

Kolom B

- 1) Tarreb(Contoh: jawaban yang benar..... BARTER)
- 2) Ganu
- 3) Trasek
- 4) Kistrini
- 5) Liri

3. Teknik Scramble dalam Pengajaran Membaca

Istilah *Scramble* berasal dari bahasa Inggris yang berarti “perebutan, pertarungan, perjuangan”. Teknik *scramble* dipakai untuk jenis permainan anak-anak yang merupakan latihan pengembangan dan peningkatan wawasan pemikiran kosakata. Sesuai dengan sifat jawabannya, *scramble* terdiri dari bermacam-macam bentuk yakni :

- ✚ **Scramble** kata, yakni sebuah permainan menyusun kata-kata dan huruf-huruf yang telah dikacaukan letaknya sehingga membentuk suatu kata tertentu yang bermakna misalnya :

- 1) alpjera pelajar
- 2) ktarsurt struktur

✚ **Scramble** kalimat : yakni sebuah permainan menyusun kalimat dari kata-kata acak. Bentuk kalimat hendaknya logis, bermakna, tepat, dan benar.

✚ **Scramble** wacana : yakni sebuah permainan menyusun wacana logis berdasarkan kalimat-kalimat acak. Hasil susunan wacana hendaknya logis, bermakna.

4. Alternatif Model Pengajaran Membaca Dengan Teknik *Scramble*

Secara umum rambu-rambu pembelajaran membaca dengan teknik scramble terbagi dalam 3 kegiatan yakni :

(a) Persiapan

Hal-hal yang perlu diperhatikan dalam persiapan meliputi:

- 1) Menyiapkan sebuah wacana, kemudian keluarkan kalimat-kalimat yang terdapat dalam wacana tersebut ke dalam kartu-kartu kalimat.
- 2) Setiap kartu karya mengandung satu kalimat.
- 3) Kartu-kartu kalimat diberi nomor urut yang susunan pengurutannya sengaja dikacaukan.
- 4) Membagi siswa dalam kelompok-kelompok yang beranggotakan 4 sampai dengan 6 orang siswa dalam satu kelompok.
- 5) Mengatur posisi tempat duduk agar kelompok yang satu dengan kelompok yang lain tidak saling mengganggu dan tidak saling terganggu.
- 6) Merencanakan langkah-langkah kegiatan serta menentukan waktu yang dibutuhkan dalam kegiatan inti nanti untuk setiap fase.

(b). Kegiatan inti

Langkah-langkah yang harus ditempuh dalam kegiatan inti meliputi :

- 1) Setiap kelompok siswa siap dengan perangkat kartu kalimat yang telah dibagikan guru untuk didiskusikan dalam kelompoknya masing-masing.
- 2) Guru meminta setiap kelompok siswa mengurutkan kartu-kartu tersebut menjadi sebuah susunan yang baik dan mudah ditangkap maksudnya.
- 3) Setiap kelompok siswa melakukan diskusi kecil dalam kelompoknya untuk mencari susunan kartu-kartu kalimat yang dianggap baik dan logis.
- 4) Guru memimpin diskusi kelompok besar untuk menganalisa dan mendengarkan pertanggungjawaban setiap kelompok kecil atas hasil kerja masing-masing kelompok.
- 5) Setelah seluruh kelompok tampil, kegiatan diskusi dilanjutkan dengan perbincangan tentang pendapat dan komentar perseorangan agar melakukan uji banding atas hasil kerja setiap kelompok kecil serta mengkaji kelogisan setiap alasan dan bukti yang dikemukakan. Pada akhirnya mereka diharapkan dapat menentukan sikap atau pilihan sendiri atas susunan wacana yang logis.
- 6) Setelah diskusi kelompok besar menghasilkan kesepakatan bersama tentang susunan wacana yang logis, kemudian guru menentukan teks/wacana asli.
- 7) Satu atau dua orang siswa diminta untuk membacakan teks asli tersebut sehingga siswa/kelompok yang lain dapat membandingkannya.
- 8) Pada akhir kegiatan inti ini satu atau dua orang siswa diminta untuk menceritakan kembali isi wacana tadi dengan menggunakan bahasa sendiri.

(c) Tindak lanjut

Kegiatan tindak lanjut dapat dilakukan antara lain :

1. Kegiatan pengayaan berupa pemberian tugas yang serupa dengan bahan yang berbeda.
2. Kegiatan menyempurnakan susunan teks asli, jika teks asli tidak memperlihatkan kelogisan.

3. Kegiatan mengubah materi bacaan (memparafrase, atau menyederhakan bacaan).
4. Mencari makna kosakata baru di dalam kamus dan mengaplikasikannya dalam pemakaian kalimat.
5. Membetulkan kesalahan-kesalahan tata bahasa yang mungkin ditemukan dalam wacana latihan (bahan ajar).

Melalui model *Scramble*, siswa dapat dilatih berkreasi menyusun kata, kalimat, atau wacana yang acak susunannya dengan susunan bare yang bermakna dan mungkin lebih baik dari susunan aslinya. Model pembelajaran ini akan memungkinkan siswa untuk belajar sambil bermain. Mereka dapat berekreasi sekaligus belajar dan berpikir, mempelajari sesuatu secara santai dan tidak membuatnya stres atau tertekan. Metode isian rumpang sangat bermanfaat untuk melatih kemampuan dan keterampilan membaca siswa dalam hal penggunaan isyarat sintaksis, penggunaan isyarat semantik, penggunaan isyarat skematik, peningkatan kosakata, dan peningkatan daya nalar dan sikap kritis siswa terhadap bahan bacaan.¹⁰

B. Hasil Belajar Pendidikan Agama Islam

Istilah hasil belajar tersebut tersusun dari dua kata yakni dari kata hasil dan belajar. Menurut Kamus Besar Bahasa Indonesia, hasil diartikan sebagai sesuatu yang telah dicapai dari apa yang dilakukan atau apa yang telah dikerjakan sebelumnya.

Belajar merupakan tugas sehari-hari di sekolah. Belajar pada manusia merupakan suatu proses psikologis yang berlangsung dalam interaksi aktif, subjek dengan lingkungan dan menghasilkan perubahan-perubahan dalam pengetahuan, keterampilan dan sikap yang bersifat menetap. Untuk mendapatkan gambaran yang lebih jelas tentang pengertian belajar, dapat dilihat beberapa definisi yang dikemukakan oleh para ahli yaitu:

¹⁰ Nasution, S. *Berbagai Pendekatan Dalam Proses Belajar Mengajar*. Jakarta: Bina Aksara, 1995.h.135.

a. Menurut Muhibbin Syah belajar adalah

Tahapan perubahan tingkah laku individu yang relatif menetap sebagai hasil pengalaman dan interaksi dengan lingkungan yang melibatkan proses kognitif.¹¹

b. Menurut Abdul Haling dalam Belajar dan Pembelajaran Sahabuddin menyatakan bahwa:

Belajar adalah suatu proses kegiatan yang menimbulkan kelakuan baru atau merubah kelakuan lama sehingga seseorang lebih mampu memecahkan masalah dan menyesuaikan diri terhadap situasi-situasi yang dihadapi dalam hidupnya.¹²

c. Menurut Slameto

Belajar adalah suatu proses usaha yang dilakukan seseorang untuk memperoleh suatu perubahan tingkah laku yang baru secara keseluruhan, sebagai hasil pengalamannya sendiri dalam interaksi dengan lingkungannya.¹³

Dengan berbagai definisi yang dipaparkan di atas maka penulis mengambil kesimpulan bahwa belajar adalah suatu kegiatan yang dilakukan oleh manusia yang menghasilkan perubahan tingkah laku.

Proses dan hasil belajar adalah merupakan dua aspek yang satu sama lainnya tidak dapat dipisahkan. Pada proses belajar terjadi suatu kegiatan yang mengakibatkan terjadinya tingkah laku bagi individu yang melakukannya. Faktor-faktor yang mempengaruhi belajar (proses dan hasil belajar) dipengaruhi oleh dua faktor yaitu: faktor eksternal (yang berasal dari luar) dan faktor internal (yang berasal dari dalam diri pelajar).¹⁴

a. Faktor yang berasal dari luar diri pelajar

1) Faktor-faktor sosial. Yang dimaksud dengan faktor-faktor sosial adalah:

Faktor manusia (sesama manusia), baik manusia itu hadir maupun tidak. Kehadiran orang lain pada waktu seseorang sedang belajar, banyak sekali mengganggu belajar; misalnya kalau satu kelas murid sedang mengerjakan ujian, lalu terdengar banyak anak-anak yang

¹¹Muhibbin Syah, *Psikologi Belajar*, (Edisi Revisi; Jakarta: Rajawali Pers, 2006), h. 68.

¹²Abdul Haling, *Belajar dan Pembelajaran*, (cet. I; Makassar: Badan Penerbit UNM, 2006), h. 1.

¹³Slameto, *Belajar dan Faktor-Faktor yang Mempengaruhinya*, Jakarta: Rineka Cipta, 2003. h. 2

¹⁴Sumardi Suryabrata, *Psikologi Pendidikan*, (Cet. XII; Jakarta: PT Raja Grafindo, 2004), h. 233.

bercakap-cakap di samping kelas; atau seseorang sedang belajar di kamar, satu atau dua orang yang hilir mudik keluar masuk kamar belajar itu.¹⁵

2) Faktor-faktor non sosial

Faktor ini dapat dikatakan juga tak terbilang jumlahnya, misalnya: keadaan udara, suhu udara, cuaca, waktu (pagi, siang, sore, ataupun malam), tempat letaknya alat-alat yang dipakai untuk belajar (seperti alat tulis menulis, bulu-buku, alat peraga) dan sebagainya yang biasa disebut alat-alat pelajaran.¹⁶

b. Faktor-faktor yang berasal dari dalam diri pelajar

1) Faktor-faktor fisiologis. Faktor-faktor ini dibedakan lagi menjadi dua macam yaitu:

- a) Tonus jasmani pada umumnya
- b) Keadaan fungsi-fungsi fisiologis tertentu.

2) Faktor-faktor psikologis.

Arden N. Frandsen dalam Sumardi Suryabrata Psikologi Pendidikan mengatakan bahwa hal yang mendorong seseorang untuk belajar adalah sebagai berikut:

- a) Adanya sifat ingin tahu dan ingin menyelidiki dunia yang lebih luas
- b) Adanya sifat yang kreatif yang ada pada manusia dan keinginan untuk selalu maju
- c) Adanya keinginan untuk mendapatkan simpati dari orang tua, guru dan teman-teman.
- d) Adanya keinginan untuk memperbaiki kegagalan yang lalu dengan usaha yang baru, baik dengan koperasi maupun dengan kompetisi.
- e) Adanya keinginan untuk mendapatkan rasa aman bila menguasai pelajaran.
- f) Adanya ganjaran atau hukuman sebagai akhir dari belajar.¹⁷

Jadi dapat dipahami bahwa ada beberapa faktor yang dapat mempengaruhi belajar yaitu faktor yang berasal dari luar diri siswa diantaranya faktor sosial (manusia) dan faktor non sosial yang berupa keadaan atau lingkungan siswa. Selain faktor dari luar, faktor yang sangat

¹⁵*Ibid.*

¹⁶*Ibid.*

¹⁷Slamet, *op.cit*, h. 235.

berpengaruh terhadap belajar siswa adalah faktor dari dalam diri siswa itu sendiri. Faktor yang berasal dari dalam diri siswa adalah faktor fisiologis (keadaan jasmani) dan faktor psikologis yang berupa sifat-sifat siswa itu sendiri.

Hasil belajar ditandai dengan adanya perubahan perilaku yang terjadi pada diri seseorang yang melakukannya. Pernyataan tersebut di dukung oleh Sardiman yang mengatakan bahwa belajar adalah berubah. Dalam hal ini yang dimaksudkan belajar berarti usaha mengubah tingkah laku sehingga belajar akan membawa suatu perubahan pada individu-individu yang belajar.¹⁸

Menurut Dimiyati yang dikutip dari Gagne bahwa belajar merupakan kegiatan yang kompleks, hasil belajar berupa kapabilitas. Setelah belajar orang memiliki keterampilan, pengetahuan, sikap dan nilai.¹⁹

Hasil pada dasarnya adalah sesuatu yang diperoleh disuatu aktivitas sedangkan belajar adalah suatu proses yang mengakibatkan perubahan pada individu, yakni perubahan tingkah laku. Jika perubahan tingkah laku adalah untuk tujuan yang ingin dicapai dari aktivitas, maka perubahan tingkah laku itulah yang menjadi salah satu indikator yang dijadikan pedoman untuk mengetahui tujuan individu/siswa yang telah diperoleh di sekolah. Berdasarkan batasan tersebut maka yang dimaksud dengan hasil belajar adalah ukuran keberhasilan seorang siswa setelah menempuh proses belajar mengajar di sekolah yang dapat diketahui dengan menggunakan alat ukur yang disebut tes hasil belajar.

Hasil belajar menurut Nurhayati yang dikutip dari Gagne adalah kemampuan-kemampuan yang dimiliki siswa sebagai akibat perbuatan belajar dan dapat diamati melalui penampilan siswa. Hasil belajar adalah hasil yang diperoleh dan dimiliki oleh siswa setelah melibatkan masalah-masalah yang ada hubungannya dengan materi pelajaran yang diberikan.

¹⁸A. M. Sardiman, *Interaksi dan Motivasi Belajar Mengajar*(Jakarta: Raja Grafindo Persada, 2007), h. 21

¹⁹Mudjiono Dimiyati, *Belajar dan Pembelajaran*(Jakarta: Rineka Cipta, 2002). h. 10

Seringkali hasil belajar yang dicapai dalam bidang studi tertentu disebut prestasi belajar siswa dalam bidang studi itu. Prestasi belajar sama dengan tingkat penguasaan yang telah dicapai oleh siswa yang mengikuti proses belajar mengajar sesuai dengan tujuan yang telah ditentukan.²⁰

Hasil belajar dimaksudkan untuk mengukur keberhasilan siswa yang berkaitan dengan aspek-aspek kognitif, Hasil belajar siswa dalam bidang studi tertentu dapat diketahui dengan jalan melakukan pengukuran yang dikenal dengan istilah pengukuran hasil belajar. Pengukuran hasil belajar adalah suatu tindakan atau kegiatan kegiatan untuk melihat sejauh mana tujuan intruksional dapat dicapai oleh siswa setelah menempuh proses belajar mengajar. Hasil belajar dapat diukur dengan menggunakan tes hasil belajar.²¹

²⁰Nurhayati, “Peningkatan Hasil Belajar Matematika Melalui Model Pembelajaran Kooperatif dengan Pendekatan Jigsaw Pada Siswa Kelas II SLTP 21 Makassar”(Skripsi sarjana. FMIPA UNM. Makassar,2004), h. 6.

²¹ Mudjiono, *Proses Belajar Mengajar di Sekolah*. (Jakarta: Rineka Cipta, 1999). h. 35.

BAB III

METODOLOGI PENELITIAN

A. Desain Penelitian

Desain penelitian yang digunakan dalam penelitian ini adalah "One Group Pretest-Posttest Design" yang merupakan salah satu bentuk desain dari *Pre-Experimental* .

Model desain tersebut nampak sebagai berikut :

O ₁	X	O ₂
----------------	---	----------------

Keterangan :

O₁: tes untuk kelompok siswa tanpa penerapan metode pembelajaran berdasarkan masalah.

X : pengajaran dengan penerapan metode pembelajaran berdasarkan masalah (kelompok eksperimen)

O₂: tes untuk kelompok siswa yang diberi penerapan metode pembelajaran berdasarkan masalah.²²

Dari desain tersebut maka dapat dikatakan bahwa hanya ada satu kelompok eksperimen dengan kata lain tidak ada kelas kontrol. Sebagai acuan, peneliti hanya menggunakan tes sebelum perlakuan (O₁) dan tes sesudah perlakuan (O₂) sebagai pembandingnya.

B. Jenis dan Lokasi Penelitian

Jenis penelitian ini adalah penelitian eksperimen yakni pre-eksperimental di mana sampel dipilih secara random dan pembanding tidak menggunakan kelas kontrol.

²²Sugiyono, *Metode Penelitian Pendidikan* (Cet. 9; Bandung: Alfabeta, 2010), h. 111.

Pembandingnya menggunakan tes awal (*pre-test*) dan tes akhir (*post-test*). Lokasi penelitian bertempat di SMP Negeri 2 Tamalatea, Kab. Jeneponto.

C. Subjek Penelitian

Subjek penelitian sebanyak 30 orang siswa pada siswa kelas VIII SMP Negeri 2 tamalatea, Kab. Jeneponto.

D. Instrumen Penelitian

Instrumen penelitian adalah alat yang digunakan untuk menyaring informasi yang dapat menggambarkan variabel-variabel penelitian.

Adapun instrumen yang peneliti gunakan adalah :

1. Tes hasil belajar Pendidikan Agama Islam

Tes hasil belajar pendidikan agama Islam merupakan instrumen yang digunakan untuk mengukur tingkat penguasaan domain kognitif siswa sebelum (*pre-test*) dan setelah perlakuan (*post-test*). Tes hasil belajar tersebut mengukur penguasaan dan kecakapan individu dalam bidang pengetahuannya.

2. Angket

Angket merupakan teknik pengumpulan data yang dilakukan dengan cara memberi seperangkat pertanyaan atau pernyataan tertulis kepada responden untuk dijawabnya.²³ Angket yang diberikan untuk mendapatkan data untuk mengetahui tanggapan siswa terhadap penggunaan model pembelajaran *Scramble* siswa kelas VIII SMP Negeri 2 Tamalatea Kab. Jeneponto.

²³ Sugiyono., *Metode Penelitian Administrasi*. (Bandung: Alfabeta, 2005). h. 162

3. Wawancara

Teknik wawancara, penulis datang berhadapan muka secara langsung dengan responden atau subjek yang diteliti. Jenis pedoman wawancara yang digunakan pada penelitian ini ialah wawancara terstruktur, yaitu wawancara di mana penulis ketika melaksanakan tatap muka dengan responden menggunakan pedoman wawancara yang telah disiapkan terlebih dahulu.²⁴

4. Dokumentasi

Instrumen ini digunakan untuk memperoleh data deskriptif mengenai lokasi penelitian dalam hal ini SMP Negeri 2 Tamalatea Kab. Jeneponto dan proses kegiatan belajar mengajar di kelas.

E. Prosedur Pengumpulan Data

Tahap pengumpulan data dalam penelitian ini yaitu dilakukan dengan memberikan tes awal (*pretest*) sebelum model pembelajaran *Scramble* digunakan. Selanjutnya memberikan perlakuan eksperimen kepada subjek, berupa model pembelajaran *Scramble* dan selanjutnya memberikan tes akhir (*posttest*). Perbedaan ditentukan dengan membandingkan prestasi belajar siswa sebelum dan sesudah penggunaan model pembelajaran *Scramble*.

Pengumpulan data hasil penelitian ini dilakukan melalui tes hasil belajar yang berupa lembar pertanyaan Essay. Pertanyaan tersebut memiliki jawaban namun dalam bentuk acak.

Penelitian ini dilakukan dengan tahap-tahap sebagai berikut:

1. Tahap persiapan

²⁴Sukardi, *Metodologi Penelitian Pendidikan: Kompetensi dan Praktiknya* (Cet.3; Jakarta: Bumi Aksara, 2005), h. 79

Tahap ini peneliti terlebih dahulu melengkapi hal-hal yang dibutuhkan di lapangan yaitu menyusun program pengajaran sesuai dengan kurikulum (RPP), menyusun instrument penelitian, dan kelengkapan lainnya.

2. Tahap pelaksanaan

- a. Memberikan tes awal (*pretest*) untuk mengetahui kemampuan awal siswa
- b. Penggunaan model pembelajaran *Scramble* dalam proses pembelajaran
- c. Memberikan tes akhir (*posttest*) untuk mengetahui hasil belajar siswa setelah penerapan perlakuan.

3. Tahap akhir

Memberikan angket serta mewawancarai siswa mengenai tanggapan siswa terhadap penggunaan model pembelajaran *Scramble*.

F. Teknik Analisis Data

Pengolahan data dalam penelitian ini dilakukan dengan analisis statistik untuk pengolahan data hasil penelitian yang meliputi analisis deskriptif yang dimaksudkan untuk menjawab masalah pertama dan masalah kedua dan analisis inferensial untuk menjawab masalah ketiga yang menjadi permasalahan dalam penelitian ini.

1. Teknik Analisis Deskriptif

Data yang terkumpul pada penelitian ini misalnya data hasil belajar dianalisis dengan menggunakan teknik analisis deskriptif untuk mendeskripsikan karakteristik distribusi nilai hasil belajar siswa dalam aspek kognitifnya. Untuk keperluan tersebut digunakan :

- a. Membuat Tabel Distribusi Frekuensi

Langkah-langkahnya sebagai berikut:

- 1) Menentukan rentang nilai, yaitu data terbesar dikurangi data terkecil

$$R = X_t - X_r$$

Keterangan :

R = Rentang nilai

X_t = Data terbesar

X_r = Data terkecil

- 2) Menentukan banyak kelas interval

$$K = 1 + (3,3) \log n$$

Keterangan :

K = Kelas interval

n = Jumlah siswa

- 3) Menghitung panjang kelas interval

$$p = \frac{R}{K}$$

Keterangan :

p = Panjang kelas interval

R = Rentang nilai

K = Kelas interval

- 4) Menentukan ujung bawah kelas pertama

- 5) Membuat tabel distribusi frekuensi.²⁵

b. Menghitung Rata-rata

²⁵Arifin, Zainal. *Evaluasi Instruksional; Prinsip-Teknik-Prosedur*. (Bandung: Remaja Rosdakarya, 1991) h. 93-94.

$$\bar{x} = \frac{\sum_{i=1}^k f_i x_i}{\sum_{i=1}^k f_i}$$

Keterangan :

\bar{x} = Rata-rata

f_i = Frekuensi

x_i = Titik tengah²⁶

c. Standar Deviasi

$$SD = \frac{\sum |(X - \bar{X})^2| f}{N - 1}$$

Keterangan:

SD : Standar Deviasi

F : Frekuensi

$\sum (X_i - \bar{X})$: Jarak antara tiap-tiap nilai

N - I : Banyaknya jumlah sampel²⁷

d. Kategorisasi

Analisis kualitatif ini digunakan peneliti untuk menjawab rumusan masalah. Adapun untuk keperluan analisis kualitatif akan digunakan skala lima berdasarkan teknik kategorisasi standar yang diterapkan oleh departemen pendidikan dan kebudayaan yaitu:

- a. Nilai 0 – 34 dikategorikan “sangat rendah”
- b. Nilai 35 – 54 dikategorikan “rendah”
- c. Nilai 55 – 64 dikategorikan “sedang”

²⁶ Arif Tiro, Muhammad, *Dasar-dasar statistika*, (Makassar: State University of Makassar Press. 2007), h. 133

²⁷ *Ibid.*, h. 170

- d. Nilai 65 – 84 dikategorikan “tinggi”
- e. Nilai 85 – 100 dikategorikan “sangat tinggi”

Data angket dianalisis secara deskriptif dengan menggunakan persentase (%) melalui rumus :

$$P = \frac{f}{N} \times 100\%$$

Dimana P : angka persentase

f : frekuensi yang dicari persentasenya

N : banyaknya sampel responden²⁸

Penentuan jenis pilihan jawaban dari angket dengan menggunakan skala likert melalui 3 kategori jawaban. Jawaban setiap item instrument yang menggunakan skala likert mempunyai gradiasi yang sangat positif sampai sangat negatif, yang dapat berupa kata-kata antara lain :

- a) Selalu
- b) Kadang-kadang
- c) Tidak pernah²⁹

Untuk lebih jelasnya dapat dilihat pada tabel berikut ;

Tabel 1
Skor Jawaban untuk Setiap Item

No	Pilihan jawaban	Skor
1	Selalu	3
2	Kadang-kadang	2
3	Tidak pernah	1

²⁹ Sudjana, N. *Dasar-dasar Proses Belajar Mengajar*. (Bandung: Sinar Baru Algesindo, 2004), h. 130

2. Teknik Analisis Statistik Inferensial

Analisis statistik inferensial digunakan untuk menafsir skor rata-rata populasi dengan menggunakan interval taksiran rata-rata, menguji hipotesis penelitian dengan menggunakan uji-t.

a. Uji t

Menentukan $t = \dots$

$$t_{hitung} = \frac{\bar{x}_1 - \bar{x}_2}{\sqrt{\frac{S_1^2}{n_1} + \frac{S_2^2}{n_2}}}$$

Ket:

t : Jumlah konstan

X_1 : Rata-rata nilai *post-test*

X_2 : Rata-rata nilai *pre-test*

S_1 : Standar deviasi *post-test*

S_2 : Standar deviasi nilai *pre-test*

n_1 : Jumlah responden *post-test*

n_2 : Jumlah responden nilai *pre-test*³⁰

b. Level of Significant

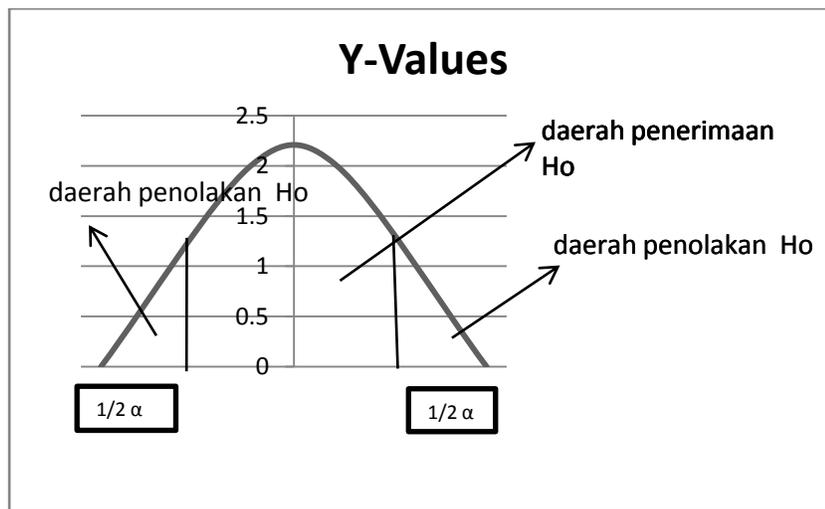
$\alpha = 0,05$, $n = 30 = \dots\dots?$

c. Pengujian hipotesis

Kriteria pengujian adalah:

³⁰ Sugiyono, *Metode Penelitian Pendidikan Pendekatan Kuantitatif, Kualitatif, dan R&D*, (Cet 6; Bandung : Alfabeta, 2009), h. 273.

- 1) Pengujian hipotesis digunakan melalui uji dua pihak (*two tail*) karena hipotesis yang diajukan berbunyi “tidak ada peningkatan” atau $H_0:\mu_1=0$ dan “ada peningkatan atau $H_a:\mu_2\neq 0$.
- 2) Harga t_{hitung} yang diperoleh selanjutnya dibandingkan dengan harga t_{tabel} dengan nilai taraf signifikansi $\frac{1}{2}\alpha$ atau 0,025 dengan $df = n-1$.
- 3) Hasil tersebut dapat digambarkan seperti berikut:



Gambar 1. Grafik Daerah Penentuan Ho Melalui uji Dua Pihak

- 4) Jadi H_0 ditolak jika $-t_{hitung} < -t_{tabel}$ atau $t_{hitung} > t_{tabel}$ ³¹

³¹ Priyatno, Duwi. *Mandiri Belajar SPSS (Statistical Product and Service Solution) untuk Analisis Data dan Uji Statistik*, (Cet. 3; Jakarta: PT. Buku Kita, 2009), h. 110.

BAB IV

HASIL DAN PEMBAHASAN

A. Selayang Pandang Berdiri dan Perkembangan SMP Negeri 2 Tamalatea Kabupaten Jeneponto

SMP Negeri 2 Tamalatea Kabupaten Jeneponto adalah Sekolah Meningkat Tingkat Pertama yang berlokasi di Karampang Pa'ja desa Borong Tala Kecamatan Kabupaten Jeneponto.

Kalau kita melihat letak geografisnya sekolah tersebut, memang jauh dari kota, tetapi cukup strategis karena berada di suatu wilayah yang transfortasinya cukup lancar, dengan demikian pegawai-pegawai, guru-guru dan murid-murid SMP Neg 2 Tamalatea Kabupaten Jeneponto dapat melaksanakan aktivitas kesehariannya dengan lancar.

SMP Neg 2 Tamalatea Kabupaten Jeneponto adalah sekolah yang usianya masih terbilang mudah. Sekolah tersebut didirikan pada tanggal 05 Oktober 1994 berdasarkan SK.No.0260/0/1994. NSS:20119053037, dibangun di atas sebidang tanah dengan luasnya ± 400 m².

Dalam perkembangan SMP Neg 2 Tamalatea dipimpin oleh beberapa Kepala Sekolah hingga sekarang ini. Kepala sekolah yang pertama yaitu Bapak Baso Djafar Periode (1994-1997 M), kemudian digantikan oleh Bapak Suddin Suddin Sila Periode (1997-1999 M), kemudian digantikan oleh Bapak H. Muh Nur Thalib periode (1999-2001 M), kemudian digantikan oleh Bapak H. Muhammad Zainal periode (2001-2011 M), kemudian digantikan oleh bapak Abd. Jalil S.Pd periode (2011-sekarang).

B. Keadaan Guru SMP Negeri 2 Tamalatea Kabupaten Jeneponto

Guru SMP Negeri 2 Tamalatea Kabupaten Jeneponto itu berasal dari berbagai daerah yang setia mengajar di sekolah tersebut. Dari sekian jumlah guru SMP Negeri 2 Tamalatea Kabupaten Jeneponto dapat dilihat pada tabel berikut ini:

Tabel 1. Keadaan Guru SMP Negeri 2 Tamalatea Kabupaten Jeneponto

No	Nama	L/P	Golongan	Jabatan/ Bidang Studi
1.	Abd. Jalil S.Pd	L	III/B	Kepala Sekolah
2.	Drs. Puddin	L	IV/A	Wakil Kepala Sekolah
3.	Dra. Muliati	P	III/C	Guru IPA Biologi
4.	Drs. Ahmad Nur	L	III/D	Bagian Kurikulum
5.	Drs. Kemal Al Arifin	L	III/D	Urusan Humas
6.	Basri Ahmad, A.Md.	L	III/C	Sarana dan Prasarana
7.	Nurhayati, S.Pd	P	III/C	Guru Mata Pelajaran
8.	Sunarti, A.Md	P	III/B	Guru Mata Pelajaran
9.	Dra. Hj Rostiati. S	P	III/B	Guru Mata Pelajaran
10.	Hasniyati, S.Pd	P	III/C	Guru Mata Pelajaran
11.	Farida, S.Pd	P		Guru Mata Pelajaran
12.	Kasmawati, S.Pd	P		Guru Mata Pelajaran
13.	Jumriati, S.Pd	P		Guru Mata Pelajaran
14.	Subaedah, S.Pd	P		Guru Mata Pelajaran
15.	Maemunah, S.Pd	P		Guru Mata Pelajaran
16.	Sumarni, S.Pd	P		Guru Mata Pelajaran
17.	Musakkir	L		Guru Mata Pelajaran
18.	Yenie SriRahayu, A.md	P		Guru Mata Pelajaran

Sumber data : Kantor SMP Neg 2 Tamalatea Kab. Jeneponto

C. Sarana dan Prasarana Pendidikannya

Untuk tumbuh dan berkembang tidak hanya memiliki siswa dan guru yang setiap harinya hanya belajar tanpa dilengkapi berbagai macam sarana dan prasarana, karena sarana dan prasarana sangat mempengaruhi proses belajar mengajar.

Yang dimaksud sarana dan prasarana dalam hal ini adalah semua yang dapat dijadikan alat, baik langsung maupun tidak langsung dalam proses belajar mengajar, dalam hal ini meliputi gedung dan perlengkapannya di SMP Negeri 2 Tamalatea Kabupaten Jeneponto.

Dari awal berdirinya sampai pada perkembangannya, SMP Negeri 2 Tamalatea Kabupaten Jeneponto sudah memiliki beberapa buah gedung yang berbentuk permanen yaitu:

1. Kantor kepala sekolah SMP Negeri 2 Tamalatea Kabupaten Jeneponto 1 unit
2. Gedung laboratorium 1 unit
3. Gedung perpustakaan 1 unit
4. Ruang belajar yang terdiri 8 ruangan
5. Ruang keterampilan 1 unit
6. Mushallah

Kemudian dilengkapi berbagai fasilitas seperti: Air PAM, Listrik PLN, Lapangan upacara, lapangan bola basket dan lapangan tenis meja dan alat-alat perlengkapan lainnya. Untuk lebih jelasnya dapat dilihat pada tabel di bawah ini:

Tabel 2. Ruang Kepala Sekolah SMP Negeri 2 Tamalatea Kabupaten Jeneponto

No	Nama Barang	Jumlah	Baik	Rusak
1.	Meja	1 Stel	Baik	
2.	Lemari	1 Buah	Baik	

3.	Kursi Tamu	1 Stel	Baik	
4.	Papan data guru	1 Buah	Baik	
5.	Bendera merah putih	2 Buah	Baik	
6.	Struktur Organisasi Sekolah	1 Buah	Baik	
7.	Grafik /Kalender pendidikan	1 Buah	Baik	
Jumlah		8 Buah/Stel		

Sumber data: Kantor SMP Negeri 2 Tamalatea Kabupaten Jeneponto

Kemudian dapat dilihat dalam tabel di bawah ini keadaan laboratorium SMP Negeri 2 Tamalatea Kabupaten Jeneponto.

Tabel 3. Ruang kerja Laboratorium SMP Negeri 2 Tamalatea Kabupaten Jeneponto

No	Nama Barang	Jumlah	Baik	Rusak
1	Lemari	1	Baik	
2	Meja / kursi	2	Baik	
3	Mikroskop	1		Rusak
Jumlah		4		

Sumber data: Kantor SMP Negeri 2 Tamalatea Kabupaten Jeneponto

SMP Negeri 2 Tamalatea Kabupaten Jeneponto sebagaimana dengan sekolah lainnya, sekolah ini memiliki gedung perpustakaan, untuk lebih jelasnya dilihat dalam tabel di bawah ini:

Tabel 4. Gedung Perpustakaan SMP Negeri 2 Tamalatea Kabupaten Jeneponto

No	Nama Barang	Jumlah	Baik	Rusak
1	Lemari Rak buku	9	Baik	
2	Meja Baca	3	Baik	
3	Kursi Baca	16	Baik	
4	Laci Katalog	1	Baik	
Jumlah		29 buah		

Sumber data: Kantor SMP Negeri 2 Tamalatea Kabupaten Jeneponto

Seiring dengan perkembangan pengetahuan kreatifitas siswa SMP Negeri 2 Tamalatea Kabupaten Jeneponto tersebut tidak lepas dari fasilitas yang memadai, seperti adanya ruangan keterampilan yang dapat diliaht pada tabel di bawah ini.

Tabel 5. Ruang keterampilan SMP Negeri 2 Tamalatea Kabupaten Jeneponto

No	Nama Barang	Jumlah	Baik	Rusak
1	Mesin jahit	1	Baik	
	Jumlah	1 Buah		

Sumber data: Kantor SMP Negeri 2 Tamalatea Kabupaten Jeneponto

Perlengkapan-perengkapan tersebut penulis sengaja kelompokkan dalam tabel, supaya lebih jelas bahwa SMP Negeri 2 Tamalatea Kabupaten Jeneponto tidak jauh berbeda dengan SMP unggulan lainnya yang ada di Kabupaten Jeneponto, baik dari segi fasilitas atau sarana dan prasarana serta kualitas SMP Neger 2 Tamalatea Kabupaten Jeneponto itu sendiri.

D. Hasil Penelitian

1. Analisis Statistik Deskriptif

Data yang dikumpulkan penulis dalam penelitian yaitu berupa data hasil belajar Pendidikan Agama Islam siswa yang diperoleh dengan menggunakan instrument tes hasil belajar yang diberikan sebagai tes kemampuan untuk mengetahui hasil belajar siswa sekaligus tingkat penguasaan materi siswa. Analisis ini dilakukan untuk memberikan gambaran atau mendeskripsikan distribusi skor pencapaian hasil belajar Pendidikan Agama Islam , meliputi skor rata-rata (*Mean*) dan standar deviasi (Sd) untuk hasil belajar sebelum dan sesudah menggunakan model pembelajaran *Scramble*.

**1. Hasil Belajar Pendidikan Agama Islam Siswa Kelas VIII SMP Negeri 2 Tamalatea
Kab. Jeneponto sebelum Menggunakan Model Pembelajaran *Scramble***

Berdasarkan hasil penelitian yang dilakukan di SMP Negeri 2 Tamalatea Kab.Jeneponto pada siswa kelas VIII, penulis mengumpulkan data dari instrumen tes melalui skor hasil ujian *pre-test* siswa sebelum menggunakan model pembelajaran *Scramble*.

**Tabel 6. Nilai hasil *Pre-test* Kelas VIII SMP Negeri 2 Tamalatea
Kab. Jeneponto**

No.	Nama Siswa	L/P	Nilai <i>Pretest</i>
1	Kaisar	L	26,67
2	Sukardi Karim	L	70,00
3	Suhardi	L	60,00
4	Sukarno	L	40,00
5	Fitri Ayu Ningsi	P	73,33
6	Suria	P	73,33
7	Surianti.P	P	40,00
8	Desta Apriana	P	80,00
9	Saharuddin	L	60,00
10	Suhardi.S	L	60,00
11	Suhapid	L	80,00
12	Andika Bahar	L	60,00
13	Hasniar	P	70,00
14	Adriani	P	20,00
15	Sumarni	P	30,00
16	Putriani	P	63,33
17	Muh.Asri	L	70,00
18	Boy Hakim	L	50,00
19	Zul	L	23,33
20	Ayu Wardana	P	83,33
21	Sri Hastuti.B	P	66,67
22	Sri Hepti Sutiba.S	P	70,00
23	Selvi	P	53,33
24	Heryanto	L	80,00
25	Febrianto	L	60,00
26	Supratman	L	50,00
27	Susanti	P	70,00
28	Dewi Yulianti.R	P	80,00
29	Hesti	P	10,00
30	Piana	P	60,00

Hasil yang diperoleh dari *pretest*, yaitu rentang (*Range*) nilainya sebesar 73,33, banyaknya kelas sebanyak 6, interval kelas/panjang kelas ialah sebesar 13, rata-rata (\bar{X}) sebesar 57,17 dan besarnya varians (S^2) yakni 350,63 (teknik analisis selengkapnya dapat dilihat pada Lampiran A₁).

Data keseluruhan hasil dapat dilihat pada tabel distribusi frekuensi di bawah ini:

Tabel 7. Distribusi Frekuensi Nilai *Pretest*

Interval kelas	Frekuensi (fi)	Nilai tengah (xi)	(fi.xi)	(xi-x) ²	F (xi-x) ²	Persentase (%)
10-22	2	16	32	1694,97	3389,94	6,67
22-35	3	29	87	793,55	2380,65	10
36-48	2	42	84	230,13	460,26	6,67
49-61	9	55	495	4,71	42,39	30
62-74	9	68	612	117,29	1055,61	30
75-87	5	81	405	567,87	2839,35	16,67
Jumlah	30	291	1715	3408,94	10168,2	100

Berdasarkan data yang diperoleh maka hasil belajar siswa kelas VIII SMP Negeri 2

Tamalatea Kab.Jenepono dapat dikategorikan dalam tabel berikut ini :

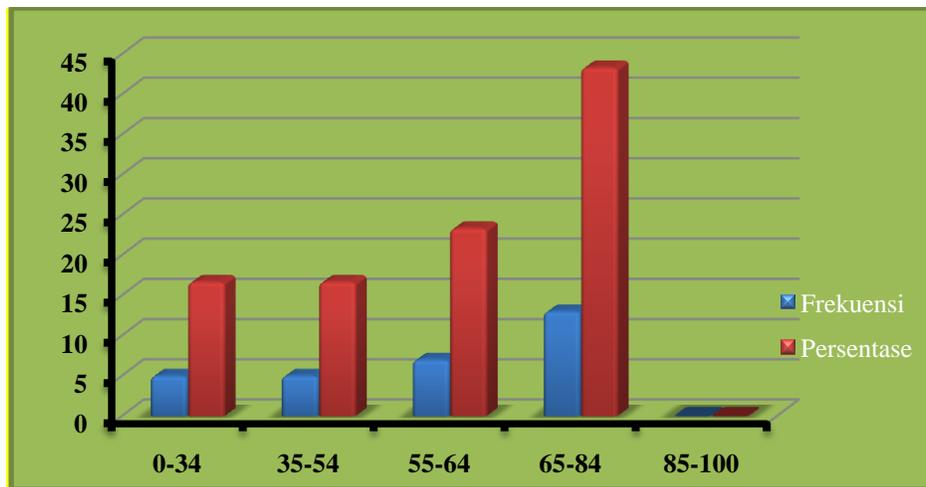
Tabel 8. Kategori Hasil Belajar sebelum Penggunaan Model Pembelajaran *Scramble*

Nilai	Kategori	Frekuensi	Persentase (%)
0 – 34	Sangat Rendah	5	16,67
35 – 54	Rendah	5	16,67
55 – 64	Sedang	7	23,33
65 – 84	Tinggi	13	43,33
85 – 100	Sangat Tinggi	-	-

Jumlah	30	100
---------------	-----------	------------

Sumber Data : Hasil Pre-Test Siswa Kelas VIII SMP Neg.2 Tamalatea

Berdasarkan tabel di atas dapat kita ketahui persentase nilai sebelum penggunaan model pembelajaran *Scramble*, bahwa siswa yang memperoleh nilai kategori sangat rendah dengan frekuensi 5 sebesar 16,67%, kategori rendah dengan frekuensi 5 sebesar 16,67%, kategori sedang dengan frekuensi 7 sebesar 23,33%, sedangkan kategori tinggi dengan frekuensi 13 sebesar 43,33%. Untuk lebih jelasnya perhatikan diagram di bawah ini:



Gambar 2. Histogram Hasil Belajar sebelum Penggunaan Model Pembelajaran *Scramble*

2. Hasil Belajar Pendidikan Agama Islam Siswa Siswa Kelas VIII SMP Negeri 2 Tamalatea Kab. Jeneponto sesudah Menggunakan Model Pembelajaran *Scramble*

Berdasarkan hasil penelitian yang dilakukan di SMP Negeri 2 Tamalatea Kab.Jeneponto pada siswa kelas VIII, penulis mengumpulkan data dari instrumen tes melalui skor hasil ujian *post-test* siswa setelah menggunakan model pembelajaran *Scramble*.

Tabel 9. Nilai hasil *Post-test* Kelas VIII SMP Negeri 2 Tamalatea Kab. Jeneponto

No.	Nama Siswa	L/P	Nilai <i>Posttest</i>
1	Kaisar	L	80,00
2	Sukardi Karim	L	86,67
3	Suhardi	L	100,00
4	Sukarno	L	83,33
5	Fitri Ayu Ningsi	P	100,00
6	Suria	P	93,33
7	Surianti.P	P	80,00
8	Desti Apriana	P	96,67
9	Saharuddin	L	90,00
10	Suhardi.S	L	86,67
11	Suhapid	L	93,33
12	Andika Bahar	L	100,00
13	Hasniar	P	93,33
14	Adriani	P	80,00
15	Sumarni	P	90,00
16	Putriani	P	96,67
17	Muh.Asri	L	100,00
18	Boy Hakim	L	80,00
19	Zul	L	80,00
20	Ayu Wardana	P	100,00
21	Sri Hastuti.B	P	90,00
22	Sri Hepti Sutiba.S	P	93,33
23	Selvi	P	96,67
24	Heryanto	L	93,33
25	Febrianto	L	96,67
26	Supratman	L	90,00
27	Susanti	P	100,00
28	Dewi Yulianti.R	P	93,33
29	Hesti	P	80,00
30	Piana	P	90,00

Hasil yang diperoleh dari *Posttest*, yaitu rentang nilainya sebesar 20, banyaknya kelas sebanyak 6, interval kelas/ panjang kelas ialah sebesar 3, rata-ratanya sebesar 90,6 dan besarnya Varians (S^2) yakni 39,35 (teknik analisis selengkapnya dapat dilihat pada lampiran A₁). Data keseluruhan hasil dapat dilihat pada tabel distribusi frekuensi di bawah ini :

Tabel 10. Distribusi Frekuensi Nilai *Post-test*

Interval kelas	Frekuensi (fi)	Nilai tengah (xi)	(fi.xi)	(xi-x) ²	F (xi-x) ²	Persentase (%)
80-82	6	81	486	92,16	552,96	20
83-85	1	84	84	43,56	43,56	3,33
86-88	3	87	261	12,96	38,88	10
89-91	5	90	450	0,36	1,8	16,67
92-94	6	93	558	5,76	34,56	20
95-97	4	96	384	29,16	116,64	13,33
98-100	5	99	495	70,56	352,8	16,67
Jumlah	30	630	2718	254,52	1141,2	100

Sumber Data : Hasil *Post-test* Siswa Kelas VIII SMP Neg.2 Tamalatea

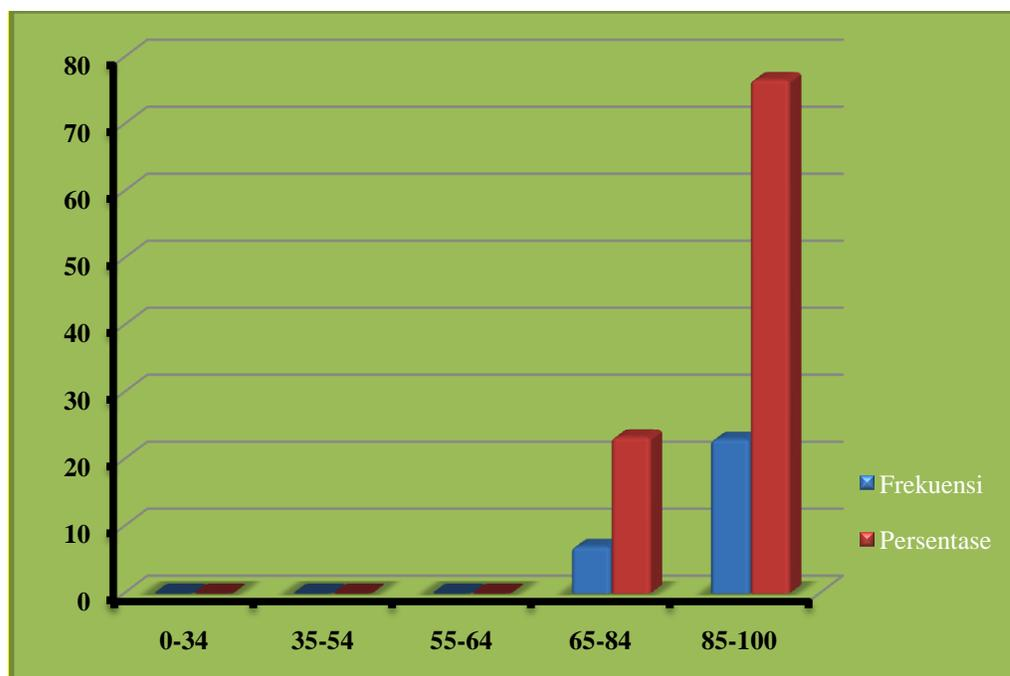
Berdasarkan data yang diperoleh maka hasil belajar siswa kelas VIII SMP Negeri 2 Tamalatea Kab.Jenepono dapat dikategorikan dalam tabel berikut ini :

Tabel 11. Kategori Peningkatan Hasil Belajar sesudah Penggunaan Model Pembelajaran *Scramble*

Nilai	Kategori	Frekuensi	Persentase (%)
0 – 34	Sangat Rendah	-	-
35 – 54	Rendah	-	-
55 – 64	Sedang	-	-
65 – 84	Tinggi	7	23,33
85 – 100	Sangat Tinggi	23	76,67
Jumlah		30	100

Sumber Data : Hasil *Post-test* Siswa Kelas VIII SMP Neg.2 Tamalatea

Berdasarkan tabel peningkatan hasil belajar siswa sesudah penggunaan model pembelajaran *Scramble* di atas dapat kita ketahui bahwa siswa yang memperoleh nilai kategori tinggi dengan frekuensi 7 sebesar 23,33%, sedangkan kategori sangat tinggi dengan frekuensi 23 sebesar 76,67%. Untuk lebih jelasnya perhatikan diagram berikut:



Gambar 3. Histogram Hasil Belajar sesudah Penggunaan Model Pembelajaran *Scramble*

3. Peningkatan Hasil Belajar Siswa dengan Penggunaan Model Pembelajaran *Scramble* pada Siswa Kelas VIII SMP Negeri 2 Tamalatea Kab. Jeneponto

Hasil belajar siswa sebelum dan sesudah diajar dengan penggunaan model pembelajaran *Scramble* dapat kita lihat pada tabel kategori peningkatan hasil belajar sebagai berikut:

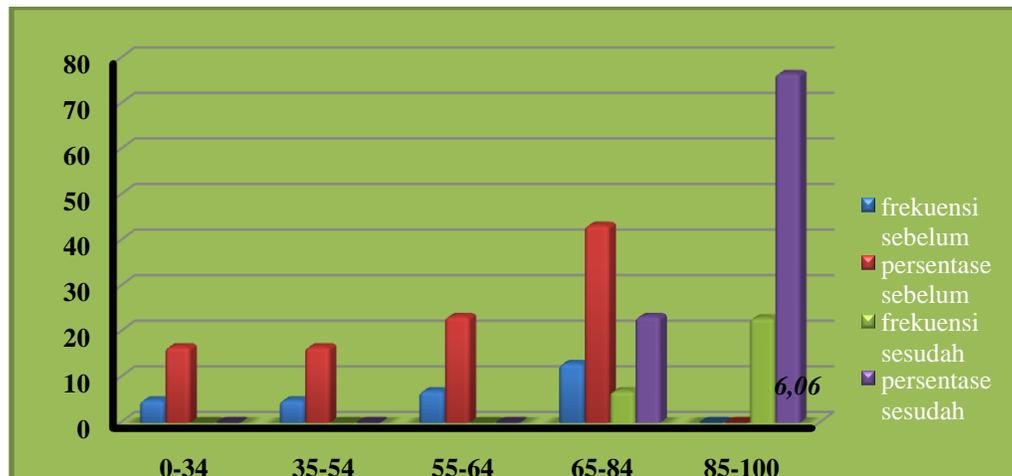
Tabel 12. Kategori Peningkatan Hasil Belajar sebelum dan sesudah Penggunaan Model Pembelajaran *Scramble*

Nilai	Kategori	Frekuensi Sebelum Penggunaan	Persentase (%) Sebelum Penggunaan	Frekuensi Sesudah Penggunaan	Persentase(%) Sesudah Penggunaan
0 – 34	Sangat Rendah	5	16,67	-	-
35 – 54	Rendah	5	16,67	-	-
55 – 64	Sedang	7	23,33	-	-
65 – 84	Tinggi	13	43,33	7	23,33
85 – 100	Sangat Tinggi	-	-	27	76,67
Jumlah		30	100	30	100

Sumber Data : Hasil Pretest-Posttest Siswa Siswa Kelas VIII SMP Neg.2 Tamalatea

Berdasarkan tabel peningkatan hasil belajar sebelum dan sesudah penggunaan model pembelajaran *Scramble* di atas maka dapat kita ketahui bahwa persentase sebelum penggunaan model pembelajaran *Scramble* pada kategori sangat rendah 16,67%, kategori rendah dengan yaitu 16,67%, kategori sedang sebesar 23,33%, kategori tinggi sebesar 43,33%. Setelah

penggunaan model pembelajaran *Scramble* mengalami peningkatan, kategori tinggi sebesar 23,33% dan kategori sangat tinggi sebesar 76,67%. Untuk lebih jelasnya, perhatikan diagram berikut:



Gambar 4. Histogram Hasil Belajar sebelum dan sesudah Penggunaan Model Pembelajaran *Scramble*

4. Hasil Wawancara terhadap Siswa Kelas VIII SMP Negeri 2 Tamalatea Kab.Jeneponto

Berdasarkan hasil wawancara yang dilakukan di kelas VIII SMP Negeri 2 Tamalatea Kab.Jeneponto, penulis mewawancarai tiga orang siswa atau responden, yakni siswa atau responden yang memperoleh skor hasil belajar sangat tinggi, tinggi dan sedang. Dari jawaban penulis peroleh, dapat disimpulkan bahwa penggunaan *Scramble* sangat efektif dan dapat meningkatkan hasil belajar Pendidikan Agama Islam, serta mampu menciptakan suasana belajar mengajar yang nyaman dan menyenangkan.

5. Hasil Angket terhadap Siswa Kelas VIII SMP Negeri 2 Tamalatea Kab.Jeneponto

Berikut ini merupakan data angket yang dianalisis secara deskriptif yang merupakan jawaban siswa dalam menanggapi pertanyaan-pertanyaan dari daftar angket tersebut tentang penggunaan metode pembelajaran *Scramble*. Adapun frekuensi jawaban di SMP Negeri 2 Tamalatea Kab. Jeneponto.

a. Perhatian siswa terhadap mata pelajaran

Tabel 13. Tanggapan siswa mengenai perhatian pada saat guru menerangkan mata pelajaran pendidikan Agama Islam dengan menggunakan model pembelajaran *Scramble*

No.	Jawaban Siswa	Frekuensi	Persentase (%)	Skor
1.	Selalu	26	86,67	78
2.	Kadang-kadang	4	13,33	8
3.	Tidak pernah	0		0
	Jumlah	30	100	86

Sumber: Tabulasi angket nomor 1

Berdasarkan data tabel di atas, dapat diketahui bahwa dari 30 orang responden sebagai sampel dalam penelitian, terdapat 26 orang responden yang menjawab selalu dengan persentase sebesar 86,7%, 4 orang yang menjawab kadang-kadang dengan persentase sebesar 13,3%, dan tidak ada responden yang menjawab tidak pernah, sehingga rata-rata jawaban responden dalam menanggapi angket no. 1 tersebut, tentang perhatian siswa terhadap mata pelajaran PAI berada pada kategori selalu. Hal tersebut membuktikan bahwa peneliti sudah mampu memusatkan perhatian siswa terhadap materi yang diberikan.

b. Siswa yang tidak segan mengajukan pertanyaan

**Tabel 14
Tanggapan siswa mengenai keberanian dalam mengajukan pertanyaan kepada guru pendidikan Agama Islam selama penerapan model pembelajaran *Scramble***

No.	Jawaban Siswa	Frekuensi	Persentase (%)	Skor
1.	Selalu	9	30	27
2.	Kadang-kadang	18	60	36
3.	Tidak pernah	3	10	3
	Jumlah	30	100	66

Sumber: Tabulasi angket nomor 2

Berdasarkan data tabel di atas, dapat diketahui bahwa dari 30 orang responden sebagai sampel dalam penelitian, terdapat 9 orang responden yang menjawab selalu dengan persentase

sebesar 30%, 18 orang yang menjawab kadang-kadang dengan persentase sebesar 60%, dan 3 orang responden yang menjawab tidak pernah dengan persentase 10%, sehingga rata-rata jawaban responden dalam menanggapi angket no. 2 tersebut, tentang siswa yang tidak segan bertanya mata pelajaran PAI berada pada kategori kadang-kadang. Hal tersebut membuktikan bahwa peneliti sudah mampu memberikan keberanian diri kepada siswa untuk bertanya.

- b. Siswa yang berani menyampaikan gagasan atau pendapat

Tabel 15
Tanggapan siswa mengenai rasa lebih leluasa menyampaikan pendapat atau gagasan pada materi pelajaran PAI selama penerapan model pembelajaran *Scramble*

No.	Jawaban Siswa	Frekuensi	Persentase (%)	Skor
1.	Selalu	15	50	45
2.	Kadang-kadang	10	33,33	20
3.	Tidak pernah	5	16,67	5
	Jumlah	30	100	70

Sumber: Tabulasi angket nomor 3

Berdasarkan data tabel di atas, dapat diketahui bahwa dari 30 orang responden sebagai sampel dalam penelitian, terdapat 15 orang responden yang menjawab selalu dengan persentase sebesar 50%, 10 orang yang menjawab kadang-kadang dengan persentase sebesar 33,33 %, dan 5 orang responden yang menjawab tidak pernah dengan persentase 16,67%, sehingga rata-rata jawaban responden dalam menanggapi angket no. 3 tersebut, tentang siswa yang lebih leluasa menyampaikan gagasan berada pada kategori selalu. Hal tersebut membuktikan bahwa peneliti sudah mampu memberikan keberanian diri kepada siswa untuk menyampaikan gagasannya.

- d. Siswa yang mudah menerima materi Pendidikan Agama Islam

Tabel 16
Tanggapan siswa mengenai yang lebih mudah menerima materi pelajaran PAI selama penggunaan model pembelajaran *Scramble*

No.	Jawaban Siswa	Frekuensi	Persentase(%)	Skor
-----	---------------	-----------	---------------	------

1.	Selalu	22	73,33	66
2.	Kadang-kadang	6	20	12
3.	Tidak pernah	2	6,67	2
	Jumlah	30	100	80

Sumber: Tabulasi angket nomor 4

Berdasarkan data tabel di atas, dapat diketahui bahwa dari 30 orang responden sebagai sampel dalam penelitian, terdapat 22 orang responden yang menjawab selalu dengan persentase sebesar 73,33%, 6 orang yang menjawab kadang-kadang dengan persentase sebesar 20%, dan 2 orang responden yang menjawab tidak pernah dengan persentase 6,67%, sehingga rata-rata jawaban responden dalam menanggapi angket no.4 tersebut, tentang siswa yang lebih mudah menerima materi PAI berada pada kategori selalu. Hal tersebut membuktikan bahwa peneliti sudah mampu menjelaskan materi PAI dengan baik.

e. Siswa yang fokus belajar PAI

Tabel 17. Tanggapan siswa mengenai rasa lebih fokus belajar PAI selama penggunaan model pembelajaran *Scramble*

No.	Jawaban Siswa	Frekuensi	Persentase(%)	Skor
1.	Selalu	20	66,67	60
2.	Kadang-kadang	10	33,33	20
3.	Tidak pernah	0		0
	Jumlah	30	100	80

Sumber: Tabulasi angket nomor 5

Berdasarkan data tabel di atas, dapat diketahui bahwa dari 30 orang responden sebagai sampel dalam penelitian, terdapat 20 orang responden yang menjawab selalu dengan persentase sebesar 66,67%, 10 orang yang menjawab kadang-kadang dengan persentase sebesar 33,33%, dan tidak ada orang responden yang menjawab tidak pernah sehingga rata-rata jawaban responden dalam menanggapi angket no.5 tersebut, tentang siswa yang lebih fokus belajar PAI

berada pada kategori selalu. Hal tersebut membuktikan bahwa peneliti sudah mampu memusatkan perhatian siswa pada mata pelajaran PAI.

f. Peningkatan motivasi siswa dalam belajar PAI

Tabel 18
Tanggapan siswa yang merasa model pembelajaran *Scramble* dapat meningkatkan motivasi belajar PAI

No.	Jawaban Siswa	Frekuensi	Persentase (%)	Skor
1.	Selalu	20	66,67	60
2.	Kadang-kadang	10	33,33	20
3.	Tidak pernah	0	0	0
	Jumlah	30	100	80

Sumber: Tabulasi angket nomor 6

Berdasarkan data tabel di atas, dapat diketahui bahwa dari 30 orang responden sebagai sampel dalam penelitian, terdapat 20 orang responden yang menjawab selalu dengan persentase sebesar 66,67%, 10 orang yang menjawab kadang-kadang dengan persentase sebesar 33,33%, dan tidak ada responden yang menjawab tidak pernah dengan persentase 0%, sehingga rata-rata jawaban responden dalam menanggapi angket no.6 tersebut, tentang peningkatan motivasi siswa dalam belajar PAI berada pada kategori selalu. Hal tersebut membuktikan bahwa peneliti sering memberikan motivasi belajar kepada siswa.

- f. Siswa yang tertarik dengan materi PAI

Tabel 19
Tanggapan siswa yang tertarik dengan materi PAI selama penggunaan model pembelajaran *Scramble*

No.	Jawaban Siswa	Frekuensi	Persentase (%)	Skor
1.	Selalu	19	63,33	57
2.	Kadang-kadang	11	36,67	22
3.	Tidak pernah	0	0	0
	Jumlah	30	100	79

Sumber: Tabulasi angket nomor 7

Berdasarkan data tabel di atas, dapat diketahui bahwa dari 30 orang responden sebagai sampel dalam penelitian, terdapat 19 orang responden yang menjawab selalu dengan persentase sebesar 63,33%, 11 orang yang menjawab kadang-kadang dengan persentase sebesar 36,67%, dan tidak ada responden yang menjawab tidak pernah dengan persentase 0%, sehingga rata-rata jawaban responden dalam menanggapi angket no.7 tersebut, tentang siswa yang tertarik dengan materi PAI berada pada kategori selalu. Hal tersebut membuktikan bahwa peneliti telah berhasil menggunakan model pembelajaran *Scramble*.

- h. Siswa yang bosan mengikuti mata pelajaran PAI

Tabel 20
Tanggapan siswa yang bosan mengikuti pelajaran PAI selama penggunaan model pembelajaran *Scramble*

No.	Jawaban Siswa	Frekuensi	Persentas (%)	Skor
1.	Selalu	3	10	9
2.	Kadang-kadang	10	33,33	20
3.	Tidak pernah	17	56,67	17
	Jumlah	30	100	46

Sumber: Tabulasi angket nomor 8

Berdasarkan data tabel di atas, dapat diketahui bahwa dari 30 orang responden sebagai sampel dalam penelitian, terdapat 3 orang responden yang menjawab selalu dengan persentase

sebesar 10%, 10 orang yang menjawab kadang-kadang dengan persentase sebesar 33,33%, dan 17 orang responden yang menjawab tidak pernah dengan persentase 56,67%, sehingga rata-rata jawaban responden dalam menanggapi angket no.8 tersebut, tentang siswa yang bosan mengikuti pelajaran PAI dengan penerapan model *Scramble* berada pada kategori tidak pernah. Hal tersebut membuktikan bahwa peneliti telah berhasil menggunakan model pembelajaran *Scramble*.

i. Siswa yang sulit memahami pelajaran PAI

Tabel 21
Tanggapan siswa yang sulit memahami penjelasan guru PAI selama penggunaan model pembelajaran *Scramble*

No.	Jawaban Siswa	Frekuensi	Persentase(%)	Skor
1.	Selalu	2	6,67	6
2.	Kadang-kadang	7	23,33	14
3.	Tidak pernah	21	70	21
	Jumlah	30	100	41

Sumber: Tabulasi angket nomor 9

Berdasarkan data tabel di atas, dapat diketahui bahwa dari 30 orang responden sebagai sampel dalam penelitian, terdapat 2 orang responden yang menjawab selalu dengan persentase sebesar 6,67%, 7 orang yang menjawab kadang-kadang dengan persentase sebesar 23,33%, dan 21 orang responden yang menjawab tidak pernah dengan persentase 70%, sehingga rata-rata jawaban responden dalam menanggapi angket no.9 tersebut, tentang siswa yang sulit memahami pelajaran PAI dengan penggunaan model pembelajaran *scramble* berada pada kategori tidak pernah. Hal tersebut membuktikan bahwa peneliti tidak memberikan cara yang sulit dalam belajar PAI.

j. Siswa yang mendiskusikan pelajaran PAI dengan guru

Tabel 22
Tanggapan siswa yang mendiskusikan pelajaran PAI dengan guru selama penggunaan model pembelajaran *Scramble*

No.	Jawaban Siswa	Frekuensi	Persentase (%)	Skor
1.	Selalu	8	26,67	24
2.	Kadang-kadang	12	40	24
3.	Tidak pernah	10	33,33	10
	Jumlah	30	100	58

Sumber: Tabulasi angket nomor 10

Berdasarkan data tabel di atas, dapat diketahui bahwa dari 30 orang responden sebagai sampel dalam penelitian, terdapat 8 orang responden yang menjawab selalu dengan persentase sebesar 26,67%, 12 orang yang menjawab kadang-kadang dengan persentase sebesar 40%, dan 10 orang responden yang menjawab tidak pernah dengan persentase 33,33%, sehingga rata-rata jawaban responden dalam menanggapi angket no.10 tersebut, tentang siswa yang mendiskusikan pelajaran PAI dengan guru selama penggunaan model pembelajaran *scramble* berada pada kategori kadang-kadang. Hal tersebut membuktikan bahwa peneliti sudah mampu memberikan keberanian kepada siswa untuk bertukar pikiran dengan guru.

k. Siswa yang mendiskusikan pelajaran PAI dengan teman

Tabel 23
Tanggapan siswa yang mendiskusikan pelajaran PAI dengan teman selama penggunaan model pembelajaran *Scramble*

No.	Jawaban Siswa	Frekuensi	Persentase (%)	Skor
1.	Selalu	20	66,67	60
2.	Kadang-kadang	10	33,33	20
3.	Tidak pernah	0	0	0
	Jumlah	30	100	80

Sumber: Tabulasi angket nomor 11

Berdasarkan data tabel di atas, dapat diketahui bahwa dari 30 orang responden sebagai sampel dalam penelitian, terdapat 20 orang responden yang menjawab selalu dengan persentase sebesar 66,67%, 10 orang yang menjawab kadang-kadang dengan persentase sebesar 33,33%, dan tidak ada orang responden yang menjawab tidak pernah dengan persentase 0%, sehingga rata-rata jawaban responden dalam menanggapi angket no.11 tersebut, tentang siswa yang mendiskusikan pelajaran PAI dengan teman selama penggunaan model *scramble* berada pada kategori selalu. Hal tersebut membuktikan bahwa peneliti sudah mampu memberikan keberanian kepada siswa untuk bertukar pikiran dengan temannya.

1. Siswa yang mengulang kembali materi PAI di rumah

Tabel 24
Tanggapan siswa yang mengulang kembali materi PAI di rumah dengan menggunakan model pembelajaran *Scramble*

No.	Jawaban Siswa	Frekuensi	Persentase(%)	Skor
1.	Selalu	7	23,33	21
2.	Kadang-kadang	15	50	30
3.	Tidak pernah	8	26,67	8
	Jumlah	30	100	59

Sumber: Tabulasi angket nomor 12

Berdasarkan data tabel di atas, dapat diketahui bahwa dari 30 orang responden sebagai sampel dalam penelitian, terdapat 7 orang responden yang menjawab selalu dengan persentase sebesar 23,33%, 15 orang yang menjawab kadang-kadang dengan persentase sebesar 50%, dan 8 orang responden yang menjawab tidak pernah dengan persentase 26,67%, sehingga rata-rata jawaban responden dalam menanggapi angket no.12 tersebut, tentang siswa yang mengulang kembali materi PAI di rumah dengan menggunakan model pembelajaran *scramble* berada pada

kategori kadang-kadang. Hal tersebut membuktikan bahwa siswa mulai suka dengan materi PAI yang diberikan.

m. Siswa yang memperhatikan tugas-tugas yang diberikan oleh guru

Tabel 25
Tanggapan siswa tentang yang memperhatikan tugas-tugas yang diberikan oleh guru PAI selama penggunaan model pembelajaran *Scramble*

No.	Jawaban Siswa	Frekuensi	Persentase(%)	Skor
1.	Selalu	20	66,67	60
2.	Kadang-kadang	10	33,33	20
3.	Tidak pernah	0	0	0
	Jumlah	30	100	80

Sumber: Tabulasi angket nomor 13

Berdasarkan data tabel di atas, dapat diketahui bahwa dari 30 orang responden sebagai sampel dalam penelitian, terdapat 20 orang responden yang menjawab selalu dengan persentase sebesar 66,67%, 10 orang yang menjawab kadang-kadang dengan persentase sebesar 33,33%, dan tidak ada orang responden yang menjawab tidak pernah dengan persentase 0%, sehingga rata-rata jawaban responden dalam menanggapi angket no.14 tersebut, tentang siswa yang memperhatikan tugas-tugas yang diberikan oleh guru berada pada kategori selalu. Hal tersebut membuktikan bahwa peneliti selalu memberikan tugas-tugas kepada siswa dan siswa bertanggung jawab dalam melaksanakan tugas-tugas tersebut.

n. Siswa yang kurang semangat belajar dengan model *scramble*

Tabel 26

Tanggapan siswa tentang model pembelajaran *Scramble* yang mengurangi semangat belajar

No.	Jawaban Siswa	Frekuensi	Persentase (%)	Skor
1.	Selalu	1	3,33	3
2.	Kadang-kadang	10	33,33	20
3.	Tidak pernah	19	63,33	19
	Jumlah	30	100	42

Sumber: Tabulasi angket nomor 14

Berdasarkan data tabel di atas, dapat diketahui bahwa dari 30 orang responden sebagai sampel dalam penelitian, terdapat 1 orang responden yang menjawab selalu dengan persentase sebesar 3,33%, 10 orang yang menjawab kadang-kadang dengan persentase sebesar 33,33%, dan 19 orang responden yang menjawab tidak pernah dengan persentase 63,33%, sehingga rata-rata jawaban responden dalam menanggapi angket no.14 tersebut, tentang siswa yang kurang semangat belajar dengan model *scramble* berada pada kategori tidak pernah. Hal tersebut membuktikan bahwa model pembelajaran *scramble* yang diberikan oleh peneliti tidak mengurangi semangat belajarnya.

o. Siswa yang mampu menyimpulkan materi pelajaran

Tabel 27

Tanggapan siswa terhadap kemampuan dalam menyimpulkan materi pelajaran PAI selama penggunaan model pembelajaran *Scramble*

No.	Jawaban Siswa	Frekuensi	Persentase(%)	Skor
1.	Selalu	1	3,33	3
2.	Kadang-kadang	17	54,8	34
3.	Tidak pernah	12	38,7	12
	Jumlah	30	100	49

Sumber: Tabulasi angket nomor 15

Berdasarkan data tabel di atas, dapat diketahui bahwa dari 30 orang responden sebagai sampel dalam penelitian, terdapat 1 orang responden yang menjawab selalu dengan persentase

sebesar 3,33%, 17 orang yang menjawab kadang-kadang dengan persentase sebesar 54,8%, dan 12 orang responden yang menjawab tidak pernah dengan persentase 38,7%, sehingga rata-rata jawaban responden dalam menanggapi angket no.15 tersebut, tentang siswa yang mampu menyimpulkan materi pelajaran hingga akhir pelajaran dengan menggunakan model pembelajaran Scramble berada pada kategori kadang-kadang. Hal tersebut membuktikan bahwa model pembelajaran *scramble* yang diberikan oleh peneliti tidak terlalu sulit untuk dipahami.

p. Siswa yang merasa sulit mengingat kembali materi yang diajarkan saat diberi tes

Tabel 28

Tanggapan siswa terhadap kemudahan dalam mengingat kembali materi pelajaran PAI saat diberikan tes selama penggunaan model pembelajaran *Scramble*

No.	Jawaban Siswa	Frekuensi	Persentase(%)	Skor
1.	Selalu	1	3,33	3
2.	Kadang-kadang	18	60	36
3.	Tidak pernah	11	36,67	11
	Jumlah	30	100	50

Sumber: Tabulasi angket nomor 16

Berdasarkan data tabel di atas, dapat diketahui bahwa dari 30 orang responden sebagai sampel dalam penelitian, terdapat 1 orang responden yang menjawab selalu dengan persentase sebesar 3,33%, 18 orang yang menjawab kadang-kadang dengan persentase sebesar 60%, dan 11 orang responden yang menjawab tidak pernah dengan persentase 36,67%, sehingga rata-rata jawaban responden dalam menanggapi angket no.16 tersebut, tentang siswa yang merasa sulit mengingat kembali materi yang diajarkan saat diberi kuis berada pada kategori kadang-kadang. Hal tersebut membuktikan bahwa model pembelajaran *Scramble* yang diberikan oleh peneliti tidak terlalu sulit untuk dikerjakan.

q. Peningkatan minat baca siswa

Tabel 29
Tanggapan siswa mengenai peningkatan minat baca siswa dengan penggunaan model pembelajaran *Scramble*

No.	Jawaban Siswa	Frekuensi	Persentas (%)	Skor
1.	Selalu	17	56,67	51
2.	Kadang-kadang	13	43,33	26
3.	Tidak pernah	0	0	0
	Jumlah	30	100	77

Sumber: Tabulasi angket nomor 17

Berdasarkan data tabel di atas, dapat diketahui bahwa dari 30 orang responden sebagai sampel dalam penelitian, terdapat 17 orang responden yang menjawab selalu dengan persentase sebesar 56,67%, 13 orang yang menjawab kadang-kadang dengan persentase sebesar 43,33%, dan tidak ada orang responden yang menjawab tidak pernah dengan persentase 0%, sehingga rata-rata jawaban responden dalam menanggapi angket no.17 tersebut, tentang minat baca yang tinggi berada pada kategori selalu. Hal tersebut membuktikan bahwa model pembelajaran *scramble* yang diberikan oleh peneliti meningkatkan minat baca siswa.

r. Partisipasi yang tinggi dalam kelompok

Tabel 30
Tanggapan siswa terhadap partisipasi yang tinggi dalam kelompok terhadap materi pelajaran PAI selama penggunaan model pembelajaran *Scramble*

No.	Jawaban Siswa	Frekuensi	Persentase(%)	Skor
1.	Selalu	15	50	45
2.	Kadang-kadang	9	30	18
3.	Tidak pernah	6	20	6
	Jumlah	30	100	52

Sumber: Tabulasi angket nomor 18

Berdasarkan data tabel di atas, dapat diketahui bahwa dari 30 orang responden sebagai sampel dalam penelitian, terdapat 15 orang responden yang menjawab selalu dengan persentase sebesar 50%, 9 orang yang menjawab kadang-kadang dengan persentase sebesar 30%, dan 6 orang responden yang menjawab tidak pernah dengan persentase 20%, sehingga rata-rata jawaban responden dalam menanggapi angket no.18 tersebut, tentang partisipasi yang tinggi dalam kelompok dengan menggunakan model pembelajaran Scramble berada pada kategori selalu. Hal tersebut membuktikan bahwa model pembelajaran *scramble* yang diberikan oleh peneliti mampu membangun kebersamaan dan partisipasi siswa.

Dari hasil analisis angket, peningkatan hasil belajar Pendidikan Agama Islam dengan penerapan model pembelajaran *Scramble* dapat diakumulasikan seperti tampak pada tabel berikut:

Tabel 31

Akumulasi Penggunaan Model Pembelajaran *Scramble*

No	Pertanyaan	Skor	Rata-rata
1	Saya memperhatikan guru ketika menerangkan pelajaran Pendidikan Agama Islam dengan penggunaan model pembelajaran <i>Scramble</i>	86	2,9
2	Saya merasa tidak segan mengajukan pertanyaan kepada guru Pendidikan Agama Islam selama penggunaan model pembelajaran <i>Scramble</i>	66	2,2
3	Saya merasa lebih leluasa menyampaikan gagasan atau pendapat mengenai materi pelajaran Pendidikan Agama Islam selama penggunaan model pembelajaran <i>Scramble</i>	70	2,3
4	Saya merasa mudah menerima pelajaran Pendidikan Agama Islam dengan penggunaan model pembelajaran <i>Scramble</i>	80	2,7
5	Saya merasa lebih fokus belajar		

	Pendidikan Agama Islam selama penggunaan model pembelajaran <i>Scramble</i>	80	2,7
6	Saya merasa model pembelajaran <i>Scramble</i> dapat meningkatkan motivasi belajar saya	80	2,7
7	Saya tertarik dengan pelajaran Pendidikan Agama Islam yang menggunakan model pembelajaran <i>Scramble</i>	79	2,7
8	Saya bosan mengikuti pelajaran Pendidikan Agama Islam yang menggunakan model pembelajaran <i>Scramble</i>	46	1,5
9	Saya merasa sulit memahami penjelasan guru Pendidikan Agama Islam yang menggunakan model <i>Scramble</i> biasa	41	1,4
10	Saya mendiskusikan pelajaran Pendidikan Agama Islam dengan guru selama penggunaan model pembelajaran <i>Scramble</i>	58	1,9
11	Saya mendiskusikan pelajaran Pendidikan Agama Islam dengan teman selama penggunaan model pembelajaran <i>Scramble</i>	80	2,7
12	Saya mengulang kembali materi Pendidikan Agama Islam di rumah yang telah saya pelajari di sekolah dengan penggunaan model pembelajaran <i>Scramble</i>	59	2,0
13	Saya memperhatikan tugas-tugas yang diberikan oleh guru Pendidikan Agama Islam selama penggunaan model pembelajaran <i>Scramble</i>	80	2,7
14	Model pembelajaran <i>Scramble</i> yang digunakan oleh guru Pendidikan Agama Islam mengurangi semangat belajar saya	42	1,4
15	Apakah anda mampu memberikan kesimpulan pada akhir pelajaran?	49	1,6
16	Saya merasa sulit untuk mengingat kembali materi yang telah diajarkan pada saat diberi tes selama penggunaan model pembelajaran <i>Scramble</i>	50	1,7
17	Minat baca saya mengenai materi-materi Pendidikan Agama Islam semakin tinggi	77	2,6

	setelah penggunaan model pembelajaran <i>Scramble</i> .		
18	Apakah penggunaan model pembelajaran <i>Scramble</i> yang dilakukan oleh guru membuat anda memiliki partisipasi yang tinggi dalam kelompok anda?	52	1,7
	Jumlah	1175	39,4

Data dari tabel 19 , dianalisis dengan menggunakan rumus :

$$\bar{x} = \frac{\sum x}{N}$$

$$\bar{x} = \frac{39,4}{18} = 2,2$$

Dari tabel akumulasi tersebut dapat dikatakan bahwa penggunaan model pembelajaran *scramble* yang dilaksanakan di kelas VIII SMP Negeri 2 Tamalatea Kab.Jeneponto dengan rata-rata mencapai 2.2 yang berada pada kategori selalu.

B. Pembahasan

1. Hasil Belajar Pendidikan Agama Islam Siswa Kelas VIII SMP 2 Tamalatea Sebelum Menggunakan Model *Scramble*

Berdasarkan hasil penelitian yang telah dilakukan pada kelas VIII SMP Neg. 2 Tamalatea Kab. Jeneponto setelah dilakukan pengujian analisis statistik diperoleh data bahwa hasil yang diperoleh dari *pretest*, yaitu rentang (*Range*) nilainya sebesar 73,33, banyaknya kelas sebanyak 6, interval kelas/panjang kelas ialah sebesar 13, rata-rata (X) sebesar 57,17 dan besarnya varians (S^2) yakni 350,63.

Berdasarkan hasil penelitian di atas maka dapat kita ketahui nilai siswa sebelum menggunakan model pembelajaran *Scramble*, bahwa siswa yang memperoleh nilai kategori

sangat rendah dengan frekuensi 5 sebesar 16,67%, kategori rendah dengan frekuensi 5 sebesar 16,67%, kategori sedang dengan frekuensi 7 sebesar 23,34%, sedangkan kategori tinggi dengan frekuensi 13 sebesar 43,33%. Maka dari hasil tersebut dapat kita simpulkan bahwa hasil belajar siswa sebelum menggunakan model pembelajaran *Scramble* termasuk dalam kategori tinggi dengan persentase sebesar 43,33% dari 30 siswa dengan skor rata-rata hasil belajarnya sebesar 57,17.

2. Hasil belajar Pendidikan Agama Islam Siswa Kelas VIII SMP 2 Tamalatea Setelah Menggunakan Model *Scramble*

Berdasarkan hasil penelitian yang telah dilakukan pada kelas VIII SMP Neg. 2 Tamalatea Kab. Jeneponto setelah dilakukan pengujian analisis statistik diperoleh data bahwa hasil yang diperoleh dari dari *Posttest*, yaitu rentang nilainya sebesar 20, banyaknya kelas sebanyak 6, interval kelas/ panjang kelas ialah sebesar 3, rata-ratanya sebesar 90,6 dan besarnya Varians (S^2) yakni 39,35.

Berdasarkan hasil penelitian di atas maka dapat kita ketahui nilai siswa setelah menggunakan model pembelajaran *Scramble*, bahwa siswa yang memperoleh nilai, kategori tinggi dengan frekuensi 7 sebesar 23,34%, sedangkan kategori sangat tinggi dengan frekuensi 23 sebesar 76,67%. Maka dari hasil tersebut dapat kita simpulkan bahwa hasil belajar siswa setelah menggunakan model pembelajaran *Scramble* termasuk dalam kategori sangat tinggi dengan persentase sebesar 76,67% dari 30 siswa. Skor rata-rata hasil tes Pendidikan Agama Islam siswa juga mengalami peningkatan yaitu sebelum penggunaan metode pembelajaran *Scramble* sebesar 57,17 meningkat menjadi 90,6 setelah menggunakan metode *Scramble*. Hal tersebut membuktikan secara empiris bahwa dengan penggunaan model *Scramble* dapat memberikan pengaruh terhadap hasil belajar siswa.

3. Perbedaan Hasil Belajar Siswa Sebelum dan Sesudah Menggunakan Model Pembelajaran *Scramble*

Berdasarkan hasil analisis deskriptif dan pengujian hipotetis yang terlampir pada lampiran A₂, diperoleh $t_{hitung} = 9,26$ sedangkan $t_{tabel} = 2,045$ untuk taraf nyata $1/2\alpha = 0,025$ dan $dk = 29$, $t_{hitung} > t_{tabel}$ ($9,26 > 2,045$) maka H_0 ditolak dan hipotesis H_a diterima. Hal tersebut menunjukkan bahwa terdapat perbedaan antara hasil belajar kognitif siswa yang diajar sebelum menggunakan model *Scramble* dengan hasil belajar Pendidikan Agama Islam yang diajar setelah penggunaan model *Scramble*.

Penelitian ini juga didukung oleh hasil wawancara peneliti kepada 3 orang siswa yang mewakili siswa yang memperoleh skor hasil belajar sangat tinggi, tinggi, dan sedang, yang dilaksanakan pada tanggal 24 Januari 2012, pukul 12.30 – 13.15 WITA, di ruang kelas VIII SMP Neg. 2 Tamalatea Kab. Jeneponto, untuk mengetahui tanggapan siswa terkait efektifitas penggunaan model pembelajaran *Scramble*. Hasil wawancara tersebut ialah penggunaan model pembelajaran *Scramble* sangat efektif menarik minat belajar siswa karena materinya di kemas semenarik mungkin dan berkaitan erat dengan konteks keseharian siswa, meningkatkan keterampilan berpikir, dan mampu mencari berbagai referensi keilmuan terkait materi, sehingga materi lebih mudah dipahami karena lebih bermakna ketika ilmu itu dicari oleh siswa itu sendiri. Dari hasil analisis angket juga terlihat motivasi belajar siswa yakni memiliki rata-rata 2,2, ini membuktikan bahwa penggunaan model pembelajaran *Scramble* dapat menghidupkan suasana dan mengaktifkan siswa untuk selalu bertanya maupun menjawab yang kelak dapat meningkatkan hasil belajarnya.

Hasil belajar siswa kelas VIII SMP Neg. 2 Tamalatea menunjukkan bahwa penggunaan model pembelajaran *Scramble* efektif dalam meningkatkan hasil belajar siswa. Model

pembelajaran *Scramble* ini belum pernah diterapkan oleh guru Pendidikan Agama Islam sebelumnya sehingga para siswa sangat antusias dalam mengikuti pelajaran dengan model ini, karena selain model pembelajaran ini baru, model belajar ini juga merupakan model pembelajaran sambil bermain sehingga siswa lebih bersemangat dan aktif dalam mengerjakan soal-soal yang diberikan.

BAB V

PENUTUP

A. Kesimpulan

Berdasarkan hasil penelitian dan pembahasan sebelumnya, maka disimpulkan sebagai berikut:

1. Hasil belajar Pendidikan Agama Islam siswa kelas VIII SMP Neg. 2 Tamalatea Kab. Jeneponto sebelum menggunakan model pembelajaran *Scramble* termasuk kategori tinggi dengan persentase sebesar 43,33 % dari 30 siswa dengan nilai rata-rata 57,17.
2. Hasil belajar Pendidikan Agama Islam siswa kelas VIII SMP Neg. 2 Tamalatea Kab. Jeneponto setelah menggunakan model pembelajaran *Scramble* masuk dalam kategori sangat tinggi sebesar 76,67% dari 30 siswa dengan nilai rata-rata 90,6. Hal ini terjadi karena siswa mulai terbiasa dengan suasana belajar mengajar yang nyaman dan menyenangkan yang dilakukan oleh penulis dengan meningkatkan keberanian siswa untuk mengetahui sejauh mana kemampuan siswa.
3. Hasil analisis statistik inferensial (uji signifikan t) diperoleh $t_{hit} = 9,26$ dan $t_{tab} = 2,054$. Dalam hal ini $t_{hit} > t_{tab}$ ($9,26 > 2,045$) sehingga H_0 ditolak dan H_a diterima. Jadi penggunaan model pembelajaran *Scramble* dapat meningkatkan hasil belajar Pendidikan Agama Islam siswa kelas VIII SMP Neg. 2 Tamalatea Kab. Jeneponto.

B. Implikasi Penelitian

Berdasarkan penelitian yang telah dilaksanakan, penulis melihat adanya peningkatan hasil belajar dan terjadi perubahan sikap positif siswa terhadap pembelajaran Pendidikan Agama Islam maka penulis mengajukan saran sebagai berikut :

1. Kepada guru mata pelajaran Pendidikan Agama Islam khususnya di SMP Neg. 2 Tamalatea Kab. Jeneponto, disarankan agar menggunakan model pembelajaran *Scramble* karena dapat meningkatkan pemahaman dan hasil belajar Pendidikan Agama Islam terhadap materi pelajaran yang dijelaskan oleh guru dan cocok untuk setiap materi Pendidikan Agama Islam.
2. Guru hendaknya menggunakan model atau metode pengajaran yang berbeda, agar siswa tidak merasa jenuh dalam mengikuti pelajaran di kelas, dan agar siswa menjadi lebih kreatif dan mampu berpikir logis serta tidak menjadi siswa penghayal.
3. Sekolah hendaknya menyediakan lebih banyak sumber belajar, seperti buku-buku yang menunjang kegiatan pembelajaran.
4. Diharapkan bagi calon kepada peneliti lain untuk dapat melanjutkan dan mengembangkan penelitian yang sejenis untuk lebih meningkatkan kualitas pembelajaran siswa dengan menggunakan model pembelajaran *Scramble* .

RIWAYAT HIDUP



SUHARTINA. lahir di Jenepono pada tanggal 06 Juni 1989, merupakan anak ke dua dari empat bersaudara, buah hati ayahanda Saharuddin Makka dengan ibunda Nurahayati Simba.

Penulis menempuh pendidikan dasar pada SD Negeri 8 Karampang pa'ja lulus pada tahun 2001, kemudian melanjutkan pendidikan ke SMP Negeri 2 Tamalatea dan tamat tahun 2004. Pada tahun 2004 penulis melanjutkan pendidikan di SMA Negeri 2 Binamu tamat tahun 2007. Tahun 2007 penulis tidak melanjutkan studinya ke Perguruan Tinggi (PT),

Tahun 2008 penulis melanjutkan studinya ke Universitas dan diterima sebagai mahasiswa Studi S1 Program Studi Manajemen Pendidikan Islam melalui jalur UML. Dan Alhamdulillah penulis mengakhiri studinya pada tanggal 30 Juli 2012 M atau bertepatan pada tanggal 10 Ramadhan 1433 H. Dalam bidang akademik penulis tercatat sebagai penerima beasiswa DEPAG (Departemen Agama) selama 1 periode.

Selama menempuh pendidikan di bangku kuliah, penulis aktif sebagai anggota Badan Eksekutif Mahasiswa (BEM) Fakultas Tarbiyah dan Keguruan UIN alauddin Makassar sebagai anggota Bidang pemberdayaan perempuan.