

**PENGEMBANGAN BAHAN AJAR MATEMATIKA BERBASIS
MASALAH UNTUK MEMFASILITASI PENCAPAIAN KEMAMPUAN
PEMAHAMAN KONSEP PADA POKOK BAHASAN BENTUK ALJABAR
KELAS VII DI SMPN 1 SUNGGUMINASA KAB. GOWA**



**Diajukan Untuk Memenuhi Salah Satu Syarat Meraih Gelar Sarjana
Pendidikan (S.Pd) Prodi Pendidikan Matematika Tarbiyah Dan Keguruan
Uin Alauddin Makassar**

Oleh:

SITTI KHADIJAH
NIM: 20700113074

**FAKULTAS TARBIYAH DAN KEGURUAN
UIN ALAUDDIN MAKASSAR**

2017

PERNYATAAN KEASLIAN SKRIPSI


Mahasiswa yang bertanda tangan dibawah ini:

Nama : Sitti Khadijah
Nim : 20700113074
Tempat / Tanggal lahir : Sinjai, Oktober 1995
Jurusan/prodi : Pendidikan Matematika
Fakultas / program : Tarbiyah dan Keguruan
Alamat : Samata (jl. Vetran Bakung)
Judul : **Pengembangan Bahan Ajar Matematika Berbasis
Masalah Untuk Memfasilitasi Pencapaian
Kemampuan Pemahaman Konsep Pada Pokok
Bahasan Bentuk Aljabar di SMPN 1 Sungguminasa
Kab. Gowa**

Menyatakan dengan sesungguhnya dan penuh kesadaran bahwa skripsi ini benar adalah hasil karya saya sendiri. Jika dikemudian hari terbukti bahwa ia merupakan duplikat, tiruan, plagiat, atau dibuat oleh orang lain, sebagian atau seluruhnya, maka skripsi dan gelar yang diperoleh karenanya batal demi hukum.

Samata – Gowa, Agustus 2017

Penyusun,



Sitti khadijah
NIM :20700113074

PERSETUJUAN PEMBIMBING

Pembimbing penulisan skripsi saudari sitti khadijah, NIM: 20700113074 mahasiswa jurusan pendidikan matematika pada fakultas tarbiyah dan keguruan uin alauddin makassar, setelah dengan seksama meneliti dan mengoreksi skripsi yang bersangkutan dengan judul : pengembangan bahan ajar matematika berbasis masalah untuk memfasilitasi pencapaian kemampuan pemahaman konsep pada pokok bahasan bentuk aljabardi smpn 1 sungguminasa bab. Gowa. Memandang bahwa skripsi tersebut telah memenuhi syarat-syarat ilmiah dan dapat disetujui untuk diujikan ke sidang munaqasyah.

Dengan persetujuan ini diberikan untuk diproses selanjutnya.

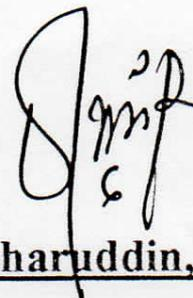
Samata – Gowa, 21 Agustus 2017

Pembimbing I

pembimbing II



Drs. Thamrin Tayeb, M.Si
NIP : 19610529 199403 1 001



Baharuddin, S.Pd., M.Pd

PENGESAHAN SKRIPSI

Skripsi yang berjudul “**Pengembangan Bahan Ajar Matematika Berbasis Masalah untuk Memfasilitasi Kemampuan Pemahaman Konsep Siswa Pada Pokok Bahasan Bentuk Aljabar Kelas VII SMPN 1 Sungguminasa Kab. Gowa**”, yang disusun oleh saudara **Sitti Khadijah**, NIM: 20700113074 mahasiswa Program Studi Pendidikan Matematika pada Fakultas Tarbiyah dan Keguruan UIN Alauddin Makassar, telah diuji dan dipertahankan dalam sidang munaqasyah yang diselenggarakan pada hari Kamis tanggal 24 Agustus 2017 M, bertepatan dengan 02 Dzulhijjah 1438 H, dinyatakan diterima sebagai salah satu syarat untuk memperoleh gelar Sarjana Pendidikan pada Fakultas Tarbiyah dan Keguruan, Jurusan Pendidikan Matematika, dengan beberapa perbaikan.

Samata-Gowa, 24 Agustus 2017 M
02 Dzulhijjah 1438 H

DEWAN PENGUJI (SK. Dekan No. 1808 Tahun 2017)

KETUA	: Dr. Andi Halimah, M.Pd.	(.....)
SEKRETARIS	: Sri Sulasteri, S.Si., M.Si.	(.....)
MUNAQISY I	: Ridwan Idris, S.Ag., M.Pd.	(.....)
MUNAQISY II	: St. Hasmiah Mustamin, S.Ag., M.Pd.	(.....)
PEMBIMBING I	: Drs. Thamrin Tayeb, M.Si.	(.....)
PEMBIMBING II	: Baharuddin, S.Pd., M.Pd.	(.....)

Disahkan oleh:

Dekan Fakultas Tarbiyah dan Keguruan
UIN Alauddin Makassar



KATA PENGANTAR



Puji syukur kehadiran Allah SWT. Yang telah memberikan nikmat, hidayah dan taufik-Nya sehingga penulis dapat menyelesaikan skripsi ini. Salawat serta salam semoga tetap tercurahkan kepada baginda Rasulullah Muhammad saw. Beserta para sahabat dan keluarganya.

Karya ilmiah ini membahas tentang pengembangan bahan ajar matematika berbasis masalah untuk memfasilitasi pencapaian kemampuan pemahaman konsep siswa pada pokok bahasan bentuk aljabar kelas VII SMP Negeri 1 Sungguminasa. seungguhnya penulis menyadari bahwa pada proses penulisan karya ilmiah ini dari awal sampai akhir tidak luput dari segala kekurangan dan kelemahan penulis sendiri maupun berbagai hambatan dan kendala yang sifatnya datang dari eksternal selalu mengiri proses penulisan. Namun hal itu dapatlah teratasi lewat bantuan dari semua pihak yang dengan senang hati membantu penulis dalam proses penulisan ini. oleh sebab itu penulis menyampaikan ucapan terima kasih kepada seluruh pihak yang telah turut membantu penulis dalam menyelesaikan karya ilmiah ini.

Dengan penuh kesadaran dan dari dalam dasar hati nurani penulis menyampaikan permohonan maaf dan ucapan terima kasih yang sebesar-besarnya kepada kedua orang tua yang telah membesarkan, membina, serta mendidik penulis dengan penuh kasih sayang serta senangtiasa memanjatkan doa-doanya untuk penulis. dan juga Kepada saudara-saudara, sanak keluarga dan teman-teman,

khususnya teman kelompok pengembangan bahan ajar ini yang telah banyak membantu, memotivasi dan menyemangati penulis dalam menyelesaikan karya ilmiah ini. penulis mengucapkan terima kasih. Begitu pula penulis sampaikan ucapan terima kasih kepada :

1. Prof. Dr. H. Musafir, M.Si., selaku Rektor UIN Alauddin Makassar. Prof. Dr. Mardan, M.Ag selaku Wakil Rektor 1, Prof. Dr. H Lomba Sultan, M.A. selaku Wakil Rektor II. Prof. Dr. Sitti Aisyah, M.A., Ph.D. selaku Wakil Rektor III UIN Alauddin Makassar.
2. Dr. H. Muhammad Amri, Lc.,M.Ag. Dekan Fakultas Tarbiyah dan Keguruan UIN Alauddin Makassar. Dr. Muljono Damopoli, M.Ag., selaku Wakil Dekan Bidang Akademik, Dr. Misykat Malik Ibrahim., M.Si., selaku Wakil Dekan Bidang Administasi Umum, Dr. H. Syahrudin, M.Pd., selaku Wakil Dekan Bidang Kemahasiswaan.
3. Dr. Andi Halimah, M.Pd., dan Sri Sulasteri, S.Si., M.Si., selaku Ketua dan Sekertaris Jurusan Pendidikan Matematika UIN Alauddin Makassar.
4. Drs. Thamrin Tayeb, M.Si dan Baharuddin, S.Pd., M.Pd selaku Pembimbing I dan Pembimbing II yang telah memberikan arahan, dan pengetahuan baru dalam penyusunan skripsi ini, serta membimbing penulis sampai tahap penyelesaian.
5. Para dosen karyawan dan karyawan Fakultas Tarbiyah dan Keguruan yang secara rill memberikan sumbangsinya baik langsung maupun tidak langsung.
6. Kepala dan Wakil Kepala SMP Negeri 1 Sungguminasa, para Guru khususnya pada Guru Bidang Studi Matematika serta Karyawan dan Karyawati SMP Negeri

- 1 Sungguminasa yang telah memberi izin dan bersedia membantu serta melayani penulis dalam proses penelitian.
7. Adik –adik siswa kelas VII SMP Negeri 1 Sungguminasa yang telah bersedia menjadi responden sekaligus membantu penulis dalam pengumpulan data penelitian.
 8. Saudara-saudaraku tercinta yang telah memberikan motivasi dan dukungan penuh kepada penulis dari awal menempuh pendidikan sampai penyelesaian ini.
 9. Rekan – rekan seperjuangan mahasiswa pendidikan matematika angkatan 2013 yang telah memotivasi dalam proses perkuliahan sampai penyelesaian ini.
 10. Semua pihak yang tdak dapat penulis sebutkan satu per satu yang telah banyak memberikan bantuan baik bersifat moril dan materi kepada penulis selama perkuliahan hingga menyelesaikan penulisan skripsi ini.
- Akhirnya kepada Allah swt. Jualah penulis sandarkan semuanya, semoga skripsi ini bermanfaat untuk semua pihak yang membutuhkan.

Samata –Gowa, Agustus 2017

Penulis,

Sitti Khadijah
NIM : 20700113074

DAFTAR ISI

HALAMAN JUDUL	i
PERNYATAAN KEASLIAN SKRIPSI	ii
PENGESAHAN SKRIPSI	iii
PERSETUJUAN PEMBIMBING	iv
KATA PENGANTAR	v
DAFTAR ISI	vi
DAFTAR TABEL	vii
DAFTAR GAMBAR	viii
ABSTRAK	ix
BAB I PENDAHULUAN	1
A. Latar Belakang Masalah.....	1
B. Rumusan Masalah	7
C. Tujuan Penelitian	7
D. Spesifikasi Produk Yang Dikembangkan.....	7
E. Manfaat Penelitian	8
F. Asumsi Dan Keterbatasan Pengembangan.....	9
BAB II LANDASAN TEORI	12
A. Pengembangan	12
B. Bahan Ajar	15
C. Berbasis Masalah	19
D. Pemahaman Konsep.....	21
E. Materi Pelajaran Bentuk Aljabar.....	23
F. Penilaian Kualitas Bahan Ajar	26
G. Kajian Penelitian Yang Relevan	26
H. Kerangka Pikir atau Konseptual.....	30
BAB III METODE PENELITIAN	33
A. Jenis Penelitian.....	33
B. Prosedur Pengembangan	33

C. Instrumen Penelitian.....	39
D. Teknik Analisis Data.....	42
E. Indikator Keberhasilan Produk	49
BAB IV HASIL PENELITIAN DAN PEMBAHASAN.....	52
A. Deskripsi Hasil Penelitian.....	52
B. Pembahasan Hasil Penelitian	79
C. Keterbatasan Penelitian.....	82
BAB V KESIMPULAN DAN SARAN	83
A. Kesimpulan	83
B. Saran	83
DAFTAR PUSTAKA	85
RIWAYAT HIDUP	



DAFTAR GAMBAR

Gambar 2.1 Kerangka Pikir.....	31
Gambar 3.1 Skema Pengembangan 4-D	34



UNIVERSITAS ISLAM NEGERI
ALAUDDIN
M A K A S S A R

DAFTAR TABEL

Tabel 3.1 Interval Penentuan Kategorisasi Keterlaksanaan perangkat modul berbasis masalah.....	45
Tabel 3.2 Interval Penentuan Kategorisasi Kemampuan Pengelolaan Pembelajaran Matematika	46
Tabel 4.1 Validator Bahan Ajar	61
Tabel 4.2 Deskripsi hasil penilaian ahli terhadap bahan ajar dan instrumen penilaian.....	62
Tabel 4.3 Hasil validasi yang di lakukan pada proses validasi pertama meliputi saran-saran dari tim validator.....	65
Tabel 4.4 Hasil validasi yang di lakukan pada proses validasi kedua meliputi saran-saran dari tim validator	66
Tabel 4.5 Hasil Penilaian/ validasi bahan ajar dengan menggunakan model pembelajaran berbasis masalah untuk memfasilitasi kemampuan pemahaman konsep siswa.....	66
Tabel 4.6 Alokasi Waktu Pelaksanaan Bahan Ajar	68
Tabel 4.7 Pengamat dalam uji coba bahan ajar.....	69
Tabel 4.8 Hasil Pengamatan Keterlaksanaan Komponen Sintaks	70
Tabel 4.9 Hasil Pengamatan Keterlaksanaan Komponen Interaksi Sosial	71
Tabel 4.10 Hasil Pengamatan Keterlaksanaan Komponen prinsip reaksi.....	73
Tabel 4.11 hasil pengamatan aktivitas siswa.....	75
Tabel 4.12 hasil respon siswa.....	77
Tabel 4.13 Hasil distribusi frekuensi dan persentase ketercapaian hasil belajar pada materi bentuk aljabar tahap uji coba terbatas.....	78
Tabel 4.14 . Deskripsi ketuntasan pencapaian hasil belajar siswa	79

DAFTAR LAMPIRAN

LAMPIRAN I (PERANGKAT PEMBELAJARAN)

1. RPP	1
--------------	---

LAMPIRAN II (HASIL VALIDASI)

1. Lembar Validasi Modul	22
2. Lembar Validasi Rpp	25
3. Lembar Validasi Keterlaksanaan Pembelajaran.....	27
4. Lembar Validasi Tes Pemahaman Konsep	28
5. Lembar Validasi Angket Respon Siswa.....	29
6. Lembar Validasi Aktivitas Siswa.....	30
7. Lembar Validasi Kemampuan Guru Mengelola Pembelajaran	31

LAMPIRAN III (INSTRUMEN)

1. Lembar Validasi Modul	32
2. Lembar Validasi Rpp	36
3. Lembar Validasi Keterlaksanaan Pembelajaran.....	40
4. Lembar Validasi Aktivitas Siswa.....	43
5. Lembar Validasi Angket Respon Siswa.....	46
6. Lembar Validasi Tes Pemahaman Konsep	49
7. Lembar Validasi Kemampuan Guru Mengelola Pembelajaran	52

LAMPIRAN IV (HASIL PENELITIAN)

1. Keterlaksanaan Pembelajaran	55
2. Aktivitas Siswa	58
3. Angket Respon Siswa	64
4. Tes Pemahaman Konsep	66
5. Kemampuan Guru Mengelola Pembelajaran	68

LAMPIRAN V (PRODUK HASIL PENGEMBANGAN)

1. Modul	1
----------------	---

LAMPIRAN VI (PERSURATAN)

ABSTRAK

Nama : Sitti Khadijah
Nim : 20700113074
Fak / Jur : Tarbiyah dan Keguruan / Pendidikan Matematika
Judul : pengembangan bahan ajar matematika berbasis masalah untuk memfasilitasi pencapaian kemampuan pemahaman konsep pada pokok bahasan bentuk aljabardi smpn 1 sungguminasa kab. Gowa

Skripsi ini membahas tentang pengembangan bahan ajar matematika berbasis masalah untuk memfasilitasi pencapaian pemahaman konsep siswa pada pokok bahasan bentuk aljabar kelas VII SMP Negeri 1 Sungguminasa. penelitian ini bertujuan (1) untuk mengembangkan bahan ajar matematika berbasis masalah untuk memfasilitasi pencapaian pemahaman konsep siswa pada pokok bahasan bentuk aljabar yang valid, praktis dan efektif, dan (2) untuk menilai kualitas bahan ajar matematika untuk memfasilitasi pencapaian pemahaman konsep siswa pada pokok bahasan bentuk aljabar yang valid, praktis dan efektif.

Jenis penelitian yang digunakan adalah penelitian Research dan Development (R&D) atau penelitian pengembangan dengan mengacu pada model 4-D (Four D Models) yang disarankan oleh Thiagarajan yaitu *define, design, defelop, and disseminate*. Subjek coba dalam penelitian ini adalah siswa kelas VII SMP Negeri 1 Sungguminasa. instrumen yang digunakan pada penelitian ini adalah lembar validasi ahli, lembar observasi keterlaksanaan modul, lembar observasi kemampuan guru mengelola pembelajaran, angket respon siswa, lembar observasi aktivitas siswa dan hasil tes pemahaman konsep.

Berdasarkan hasil uji coba terbatas yang dilakukan, diperoleh bahwa hasil validasi bahan ajar adalah 3,87 pada kategori valid karena setiap aspek untuk setiap jenis perangkat berada pada interval $3 \leq M \leq 4$, keseluruhan hasil pengamatan keterlaksanaan bahan ajar matematika berbasis masalah untuk memfasilitasi kemampuan pemahaman konsep siswa menunjukkan bahwa komponen pengamatan keterlaksanaan berada pada kategori terlaksana seluruhnya (praktis) atau berada pada interval $1,5 \leq \bar{X} \leq 2$, (3) Dari keempat kriteria keefektifan yaitu, kemampuan guru mengelola pembelajaran, aktivitas siswa, respon siswa dan hasil belajar, dapat disimpulkan bahwa pada tahap uji coba terbatas dilaksanakan, perangkat bahan ajar matematika berbasis masalah untuk memfasilitasi pencapaian kemampuan pemahaman konsep siswa telah memenuhi kriteria kevalidan, kepraktisan, dan keefektifan.

Kata kunci : bahan ajar, berbasis masalah, pemahaman konsep, valid, praktis, dan efektif

BAB 1

PENDAHULUAN

A. Latar belakang

Sumber Daya Manusia adalah kekuatan daya pikir atau daya cipta manusia yang tersimpan dan tidak dapat diketahui dengan pasti kapasitasnya, dan SDM juga dapat diartikan sebagai nilai dari perilaku seseorang dalam mempertanggung jawabkan semua perbuatannya, baik dalam kehidupan pribadi maupun dalam kehidupan berkeluarga, bermasyarakat dan berbangsa. Dengan demikian kualitas SDM ditentukan oleh sikap mental manusia.

Bila kualitas SDM tinggi, yaitu menguasai ilmu dan teknologi dan mempunyai rasa tanggung jawab terhadap kehidupan manusia dan makhluk hidup lainnya dan merasa bahwa manusia mempunyai hubungan fungsional dengan sistem sosial, nampaknya pembangunan dapat terlaksana dengan baik seperti yang telah negara-negara maju, dalam pembangunan bangsa dan telah berorientasi ke masa depan. Tidak jarang di antara negara-negara maju yang telah berhasil meningkatkan kesejahteraan bangsanya adalah bangsa yang pada mulanya miskin namun memiliki SDM yang berkualitas.¹

Dalam Pendidikan merupakan hal utama yang menjadi salah satu faktor terpenting dalam menjalani hidup bermasyarakat. Sebab pendidikan bagi kehidupan umat manusia merupakan kebutuhan mutlak yang harus dipenuhi sepanjang hayat. Tanpa pendidikan sama sekali mustahil suatu kelompok manusia

¹ Budhii Yanto, "kualitas sumber daya manusia", <http://www.budhii.web.id/2013/07/kualitas-sumber-daya-manusia.html>, pada tanggal 2 oktober 2016 pukul 13:00

dapat hidup berkembang sejalan dengan aspirasi/cita-cita untuk maju, sejahtera dan bahagia menurut konsep pandangan hidup mereka.²

Perubahan sosial dapat terjadi dibidang pendidikan. Hal ini seiring dengan berkembangnya metode pengajaran dan kurikulum yang berlaku. Selain itu, perkembangan teknologi juga membuat perubahan pada pendidikan .perubahan sosial dibidang pendidikan yaitu cara mengajar, kekerasan, metode belajar, membuat tugas, kurikulum.³ Setiap perubahan kurikulum selalu menjadi harapan besar bagi seluruh masyarakat Indonesia akan adanya perubahan dalam dunia pendidikan terutama untuk mencerdaskan kehidupan berbangsa dan bernegara, namun tentu harus terpahami bersama se ideal apapun kurikulum yang coba diterapkan kalau kesadaran dari setiap stakeholder untuk membangun dunia pendidikan kurang. Tentu sangat susah untuk membangun dunia pendidikan yang ideal.⁴

Sebagai suatu komponen pendidikan, tujuan pendidikan menduduki posisi penting diantara komponen-komponen pendidikan lainnya. Dapat dikatakan bahwa segenap komponen dari seluruh kegiatan pendidikan dilakukan semata-mata terarah atau ditujukan untuk pencapaian tujuan tersebut. Dengan demikian maka kegiatan-kegiatan yang tidak relevan dengan tujuan tersebut dianggap menyimpang, tidak fungsional, bahkan salah, sehingga harus dicegah terjadinya.

² Fuad ihsan, *Dasar-dasar Kependidikan*, (cet. V; Jakarta: Asdi Mahasatya, 2008), h. 2

³ Hedi Sasrawan, "Perubahan Sosial Dibidang Pendidikan", <http://hedisasrawan.blogspot.co.id/2013/12/5-perubahan-sosial-dibidang-pendidikan.html>, pada tanggal 2 Oktober 2016 Pukul 13.18

⁴ Saharuddin, S.Pd, "Perubahan Kurikulum dan Kualitas Pendidikan Di Indonesia", http://www.kompasiana.com/saharuddin_lasari/perubahan-kurikulum-dan-kualitas-pendidikan-di-indonesia_5528d3186ea83487688b4567, pada tanggal 2 Oktober 2016 Pukul 13.27

Di sini terlihat bahwa tujuan pendidikan itu bersifat normatif, yaitu mengandung unsur norma yang bersifat memaksa, tetapi tidak bertentangan dengan hakikat perkembangan peserta didik serta dapat diterima oleh masyarakat sebagai nilai hidup yang baik.⁵

Dalam pembukaan Undang-undang Dasar 1945 memuat cita-cita pendidikan bangsa Indonesia, yaitu mencerdaskan kehidupan bangsa. Dengan itu, harkat dan martabat seluruh warga negara akan dapat terwujud. Salah satunya dengan adanya sekolah dan sistem sekolah sebagai suatu lembaga sosial dan pendidikan dipilih dan ditempatkan di antara sistem kelembagaan yang telah ada.

Dalam Pembelajaran, khususnya pada mata pelajaran matematika menjadi lebih bermakna manakala bersumber dan tak jauh dari konteks yang ada dalam keseharian siswa. Konteks dapat diartikan sebagai situasi atau fenomena/kejadian alam yang berkaitan dengan konsep matematika yang sedang dipelajari. Dengan konteks yang diambil dari kehidupan sehari-hari, akan membuat kegiatan pembelajaran matematika menjadi bermakna, karena mengarahkan siswa untuk menyadari arti penting dan manfaat dari mempelajari matematika untuk kehidupan keseharian siswa. Kini Kurikulum 2013 mengisyaratkan hal senada bahwa pembelajaran matematika, dan juga mata pelajaran lain haruslah berawal dari proses mengamati. Mengamati fenomena, lingkungan, konteks yang sudah akrab dalam keseharian siswa yang sifatnya lebih kongkre tbaru dilanjutkan mengamati obyek yang sifatnya semi kongkret dan abstrak. Siswa berinteraksi

⁵ Umar Tirtasahardja dan La Sulo, Pengantar Pendidikan (Jakarta: PT Rineka Cipta; 2015), h. 37

langsung dengan sumber belajar untuk mengembangkan pengetahuan, kemampuan berfikir dan ketrampilannya.

Dalam pendidikan, Guru adalah figure manusia yang menempati posisi dan memegang peran penting dalam pendidikan, figur guru mesti terlibat dalam agenda pembicaraan terutama yang menyangkut persoalan pendidikan formal di sekolah. pendidik atau guru merupakan tenaga profesional yang bertugas merencanakan dan melaksanakan proses pembelajaran, dan menilai hasil pembelajaran. Suatu pembelajaran tidak dapat terlepas dari sumber belajar. Salah satu sumber belajar yang paling sering digunakan guru adalah buku pelajaran. Akan tetapi menurut para ahli pendidikan dan beberapa hasil penelitian menunjukkan bahwa tanpa menggunakan buku pembelajaran kegiatan belajar mengajar kurang memberikan kemudahan siswa dalam belajar.

Bahan ajar merupakan salah satu komponen sistem pembelajaran yang memegang peranan penting dalam membantu siswa mencapai standar kompetensi dasar atau tujuan pembelajaran yang telah ditentukan. Salah satu masalah penting yang sering dihadapi oleh guru dalam kegiatan pembelajaran adalah memilih atau menentukan bahan ajar atau materi pembelajaran yang tepat dalam rangka membantu siswa mencapai kompetensi yang diharapkan.

Berdasarkan hasil wawancara di SMP Negeri 1 Sungguminasa, guru menggunakan model pembelajaran langsung atau konvensional. Artinya, proses pembelajaran berpusat pada guru. Guru menjelaskan, siswa menyimak dan memperhatikan penjelasan guru. Model pembelajaran seperti ini kurang meningkatkan pemahaman siswa dalam memecahkan masalah. Guru seyogianya

merancang pembelajaran yang mampu membangkitkan potensi siswa dalam menggunakan kemampuan berpikirnya untuk menyelesaikan masalah. Bahan ajar yang digunakan berasal dari berbagai sumber. Hal ini dikarenakan masing-masing bahan ajar memiliki kekurangan. ada juga bahan ajar yang rangkuman materinya sedikit sehingga guru harus mencari bahan ajar dari berbagai sumber untuk melengkapi materi ajarnya. Bahan ajar yang digunakan di sekolah ini berisi definisi, penjelasan singkat dan bahasa yang digunakan menyulitkan siswa untuk memahami materi, sehingga ketika siswa diberikan soal yang berbeda mereka sudah tidak tahu harus memulai dari mana dan bagaimana menyelesaikan soalnya. Disamping itu tampilan bahan ajar sedikit sekali berisikan gambar-gambar sehingga siswa kurang tertarik untuk membaca bahan ajar tersebut. Adapun Tujuan yang dicapai pada proses pembelajaran yaitu keberhasilan peserta didik. Oleh karena itu, untuk mencapai tujuan tersebut diperlukan pendidik yang kompeten dibidangnya. Salah satunya yaitu pendidik tersebut harus mampu mengembangkan suatu bahan ajar untuk pembelajaran. Namun pada kenyataanya, Di SMPN 1 Sungguminasa belum menggunakan bahan ajar berupa modul, padahal pemahaman konsep siswa itu sangat membantu dalam proses belajar mengajar di dalam kelas karena tanpa pemahaman konsep dalam suatu materi sangat sulit untuk memecahkan soal-soal.

Model pembelajaran yang berkaitan dengan cara memecahkan masalah adalah model pembelajaran berdasarkan masalah (*Problem-based Learning*). Model pembelajaran ini didasarkan pada banyaknya permasalahan yang membutuhkan penyelidikan autentik yakni penyelidikan yang membutuhkan

penyelesaian nyata dari permasalahan yang nyata. Salah satu keunggulan dari pembelajaran berdasarkan masalah adalah dapat melatih siswa untuk dapat menggunakan berbagai konsep, prinsip dan ketrampilan matematika yang telah dipelajari atau sedang dipelajarinya untuk memecahkan masalah matematika bahkan untuk memecahkan masalah sehari-hari.

Model pengembangan yang digunakan diadaptasi dari model pengembangan 4-D yang disarankan Thiagarajan Semmel yang terdiri dari 4 tahap penelitian, yaitu tahap pendefinisian (*define*), tahap perancangan (*design*), tahap pengembangan (*develop*) dan tahap penyebaran (*disseminate*). Model ini dipilih oleh peneliti karena dalam menyusun bahan ajar terlebih dahulu yang harus dilakukan adalah menganalisis kurikulum yang berada pada langkah awal dari model ini. Hal ini sesuai dengan teknik penyusunan bahan ajar. Karena keterbatasan biaya dan waktu maka peneliti hanya sampai pada tahap pengembangan dengan uji coba terbatas. Kemudian, instrumen penelitian yang digunakan dalam penelitian ini adalah angket dan tes pemahaman konsep.

Oleh karena itu upaya untuk mengatasi masalah, dalam kesempatan ini penulis ingin mengembangkan suatu bahan ajar matematika berupa modul pembelajaran dengan judul **“Pengembangan bahan ajar matematika berbasis masalah untuk memfasilitasi pencapaian kemampuan pemahaman konsep pada pokok bahasan “bentuk aljabar” kelas VII Di Smp Negeri 1 Sungguminasa”**

B. Rumusan Masalah

1. Bagaimana proses pengembangan bahan ajar matematika berbasis masalah pada pokok bahasan aljabar yang valid, praktis dan efektif?
2. Bagaimana kualitas pengembangan bahan ajar matematika berbasis masalah pada pokok bahasan aljabar yang valid, praktis dan efektif?

C. Tujuan Pengembangan

1. Untuk mengembangkan bahan ajar matematika berbasis masalah pada pokok bahasan bentuk aljabar yang valid, praktis dan efektif.
2. Untuk menilai kualitas bahan ajar matematika berbasis masalah pada pokok bahasan bentuk aljabar yang valid, praktis dan efektif.

D. Spesifikasi produk yang dikembangkan

Produk yang dihasilkan pada pengembangan ini adalah bahan ajar berupa *modul* siswa kelas VII pada pokok bahasan bentuk aljabar dengan spesifikasi produk yang dikembangkan adalah sebagai berikut :

- a. Bahan ajar ini didesain khusus dengan menggunakan model pembelajaran berbasis masalah untuk memfasilitasi kemampuan pemahaman konsep.
- b. Bahan ajar ini didesain agar dapat dipelajari oleh siswa baik secara kelompok, maupun individu.
- c. Bahan ajar ini dilengkapi dengan komponen-komponen :
 1. Sampul modul
 2. Kata pengantar
 3. Motivasi

4. Informasi isi modul
5. Daftar isi
6. Peta konsep
7. Orientasi pada masalah
8. Mari memahami
9. Sumber buku acuan

E. *Manfaat Penelitian*

Adapun manfaat hasil penelitian yang diharapkan dari penelitian ini adalah sebagai berikut:

1. Bagi Guru

Dari hasil penelitian ini diharapkan akan memperoleh bahan ajar yang dapat memberikan kemudahan dalam mengajar.

2. Bagi Siswa

Dari hasil penelitian ini diharapkan akan memperoleh bahan ajar yang dapat memberikan kemudahan dalam belajar dan mengkaji sendiri serta melakukan lebih banyak soal latihan.

3. Bagi Sekolah

Dapat digunakan sebagai referensi tambahan di sekolah sehingga hasil belajar matematika dapat sesuai dengan yang diharapkan.

4. Bagi Peneliti

Dapat menambah pengalaman dalam membuat suatu bahan ajar berupa modul.

F. *Asumsi dan keterbatasan pengembangan*

1. **Asumsi**

Pengembangan bahan ajar akan memudahkan belajar dan memfasilitasi hasil belajar

2. **Keterbatasan pengembangan**

Agar tidak terjadi kesalahan dalam pembahasan maka diberikan batasan judul dan ruang lingkup penelitian sebagai berikut:

- a. Penelitian Pengembangan adalah suatu usaha untuk mengembangkan suatu produk yang efektif untuk digunakan sekolah, dan bukan untuk menguji teori.
- b. Bahan ajar adalah segala bentuk bahan yang digunakan untuk membantu guru atau instruktur dalam melaksanakan proses pembelajaran. Bahan yang dimaksudkan dapat berupa bahan tertulis maupun tidak tertulis.
- c. Modul adalah suatu unit yang lengkap yang berdiri sendiri dan terdiri atas suatu rangkaian kegiatan belajar yang disusun untuk membantu peserta didik mencapai sejumlah tujuan yang dirumuskan secara khusus dan jelas.
- d. Pembelajaran Berbasis Masalah (PBM) adalah suatu pendekatan pembelajaran yang diawali dengan penyajian masalah yang dirancang dalam konteks yang relevan dengan materi yang dipelajari. Pembelajaran berbasis masalah menggunakan berbagai

macam kecerdasan yang diperlukan untuk melakukan konfrontasi terhadap tantangan dunia nyata, kemampuan untuk menghadapi segala sesuatu yang baru dan kompleksitas yang ada.

- e. Rencana pelaksanaan pembelajaran (RPP) adalah rencana yang menggambarkan prosedur dan pengorganisasian pembelajaran untuk mencapai satu kompetensi dasar yang ditetapkan dalam Standar Isi dan dijabarkan dalam silabus.
- f. Valid adalah kriteria yang digunakan untuk menyatakan bahwa bahan ajar dan perangkat pembelajaran memiliki derajat kevaliditas yang memadai yaitu nilai rata-rata validitas untuk keseluruhan aspek minimal berada pada kategori cukup valid dan nilai validitas untuk setiap aspek minimal berada pada kategori valid.
- g. Praktis, bahan ajar dikatakan praktis jika para validator menyatakan bahwa masing-masing dari bahan ajar tersebut dapat digunakan di lapangan dengan revisi kecil atau tanpa revisi, yang telah diuji pada lembar validasi untuk bahan ajar.
- h. Efektif, bahan ajar dikatakan efektif jika memenuhi 3 dari 4 indikator, tetapi indikator 1 harus terpenuhi. Indikator tersebut: (1) ketercapaian hasil belajar, (2) aktivitas peserta didik, (3) respon siswa, dan (4) kemampuan guru mengelola pembelajaran.
- i. Aktivitas Siswa adalah kegiatan atau aktivitas siswa yang relevan dengan pembelajaran berbasis masalah sesuai dengan yang tercantum

dalam lembar pengamatan aktivitas peserta didik yang dicatat oleh pengamat selama proses pembelajaran.

- j. Kemampuan Guru Mengelola Pembelajaran adalah hasil penilaian yang dilakukan oleh pengamat sesuai dengan yang tercantum dalam lembar pengamatan aktivitas guru mengelola pembelajaran selama proses pembelajaran.
- k. Keterlaksanaan Bahan Ajar adalah hasil penilaian yang dilakukan oleh pengamat sesuai dengan yang tercantum pada lembar pengamatan selama proses pembelajaran.
- l. Menilai Kualitas Bahan Ajar adalah suatu penilaian yang diberikan pada bahan ajar dan aplikasinya dalam proses pembelajaran.



UNIVERSITAS ISLAM NEGERI
ALAUDDIN
M A K A S S A R

BAB II

LANDASAN TEORI

A. Pengembangan

Metode penelitian dan pengembangan (*Research and defelopment*) adalah metode penelitian yang digunakan untuk menghasilkan produk tertentu, dan menguji keefektitan prodak tersebut. Metode yang digunakan untuk menghasilkan produk tertentu adalah penelitian yang bersifat analisis kebutuhan dan untuk menguji keefektifan produk tersebut supaya dapat berfungsi dimasyarakat luas, maka diperlukan penelitian untuk menguji keefektifan prodak tersebut. Jadi penelitian pengembangan bersifat *longitudinal* (bertahap bisa *Multy years*)¹

Produk-produk yang dihasilkan melalui penelitian *Research and defelopment* dalam bidang pendidikan diharapkan dapat meningkatkan produktivitas pendidikan, yaitu lulusan yang jumlahnya banyak, berkualitas, dan relevan dengan kebutuhan. Produk-produk pendidikan misalnya, kurikulum yang spesifik untuk keperluan pendidikan tertentu, metode mengajar, media pendidikan, buku ajar, modul kompetensi tenaga kependidikan, sistem evaluasi, model uji kompetensi, penataan ruang kelas untuk model pembelajaran tertentu, model unit produksi, model manajemen, sistem pembinaan pegawai, sistem penggajian dan lain-lain.²

¹Sugiyono, *Metode Pendidikan* (Bandung : Alfabeta, 2013), h. 407.

² Sugiyono, *Metode Pendidikan* (Bandung : Alfabeta, 2013), h. 412.

Penelitian pengembangan dilakukan melalui dua tahap, tahap pertama dengan metode kualitatif sehingga dapat diperoleh rancangan produk dan penelitian tahap kedua dengan metode kuantitatif (Eksperimen) digunakan untuk menguji efektifitas produk tersebut.³

a. Strategi Pengembangan Perangkat Pembelajaran

Model pengembangan instruksional menurut Kempster atau yang disebut desain instruksional, terdiri dari delapan langkah, yaitu:

- 1) Menentukan tujuan instruksional umum (TIU), yaitu tujuan yang ingin dicapai dalam mengajarkan masing-masing pokok bahasan.
- 2) Membuat analisis tentang karakteristik siswa. Analisis ini diperlukan antara lain untuk mengetahui, apakah latar belakang pendidikan, dan sosial budaya siswa memungkinkan untuk mengikuti program, dan langkah-langkah apa yang perlu diambil.
- 3) Menentukan tujuan instruksional seperti spesifik, operasional dan terukur. Siswa akan tahu apa yang harus dikerjakannya dengan adanya tujuan instruksional, dan mengetahui apa ukurannya dia telah berhasil. Bagi pengajar rumusan itu akan berguna dalam menyusun tes kemampuan/keberhasilan dan pemilihan materi yang sesuai.
- 4) Menentukan materi/bahan pelajaran yang sesuai dengan TIK.
- 5) Menetapkan pengajaran awal (*Pre-assesment*). Ini diperlukan untuk mengetahui sejauh mana siswa telah memenuhi persyaratan belajar yang dituntut untuk mengikuti program yang bersangkutan dan

³Sugiyono, *Metode Pendidikan* (Bandung : Alfabeta, 2013), h. 494.

pengajar juga dapat memilih materi yang diperlukan tanpa harus menyajikan yang tidak diperlukan, dan siswa tidak menjadi bosan.

- 6) Menentukan strategi belajar mengajar yang sesuai dengan tujuan instruksional khusus tersebut adalah, (a) efisiensi, (b) keefektifan, (c) ekonomi, dan (D) kepraktisan, melalui suatu analisis alternatif.
- 7) Mengkordinasikan antara sarana penunjang yang diperlukan meliputi biaya, fasilitas, peralatan, waktu, dan tenaga.
- 8) Mengadakan evaluasi. Evaluasi ini sangat perlu untuk mengontrol dan mengkaji keberhasilan program secara keseluruhan, yaitu (a) siswa, (b) program instruksional, (c) instrument evaluasi/tes, maupun (d) metode.⁴

a Tujuan dan manfaat pengembangan bahan ajar

- 1) Menyediakan bahan ajar yang sesuai dengan tuntutan kurikulum dengan mempertimbangkan kebutuhan peserta didik, yakni bahan ajar yang sesuai dengan karakteristik dan setting lingkungan sosial peserta didik.
- 2) Membantu peserta didik dalam memperoleh alternatif bahan ajar disamping buku-buku teks yang terkadang sulit diperoleh.
- 3) Memudahkan bagi guru dalam melaksanakan pembelajaran. Manfaat bagi guru (a) Diperoleh bahan ajar yang sesuai dengan tuntutan kurikulum dan sesuai dengan kebutuhan belajar peserta didik, (b) Tidak tergantung lagi kepada buku teks yang terkadang sulit untuk diperoleh, (c) Memperkaya karena dikembangkan dengan menggunakan berbagai referensi, (d) Menambah khasanah pengetahuan dan pengalaman guru

⁴ Harjanto, *Perencanaan Pengajaran* (Jakarta, PT Rineka Citra, 2008), h.125-126

dalam menulis bahan ajar, (e) Membangun komunikasi pembelajaran yang efektif antara guru dengan peserta didik akan merasa lebih percaya diri kepada gurunya, (f) Menambah angka kredit jika dikumpulkan menjadi buku dan diterbitkan. Sedangkan manfaat bagi peserta didik (a) Kegiatan pembelajaran menjadi lebih menarik, (b) Kesempatan untuk belajar secara mandiri dan mengurangi ketergantungan terhadap kehadiran guru, (c) Mendapatkan kemudahan dalam mempelajari setiap kompetensi yang harus dikuasainya.⁵

Dari definisi diatas saya menyimpulkan bahwa pengembangan adalah suatu jenis penelitian yang nantinya akan menghasilkan suatu produk tertentu yang akan digunakan oleh siswa dalam proses belajar mengajar.

B. Bahan ajar

1. Pengertian bahan ajar

Bahan ajar atau *learning* merupakan bahan pembelajaran yang secara langsung digunakan untuk kegiatan pembelajaran. Bahan ajar lazimnya berisikan tentang semua cakupan materi dari semua mata pelajaran. Bahannya sendiri merupakan media atau sarana yang digunakan untuk menyampaikan pesan-pesan pembelajaran, bisa berupa pesan visual, audio maupun pesan audio visual, Bahan ajar adalah segala bentuk bahan yang digunakan untuk membantu guru/instruktur dalam melaksanakan kegiatan belajar mengajar di kelas. Bahan yang dimaksud biasa berupa bahan tertulis maupun bahan tidak tertulis. Secara umum media yang digunakan untuk menyampaikan pesan, dapat dikategorikan menjadi dua, yaitu

⁵ Safan Amir dan Lif Khiru Ahmadi, *Konstruksi Pengembangan Pembelajaran* (Surabaya : Prestasi Pustaka Publisher, 2010), h. 159-160

bahan ajar yang tercetak (*printed materials*) dan bahan ajar yang tidak tercetak (*non printed materials*).⁶

Pembelajaran pada hakekatnya merupakan suatu proses interaksi antara guru dengan siswa, baik interaksi secara langsung seperti kegiatan tatap muka maupun secara tidak langsung yaitu dengan menggunakan berbagai media pembelajaran, salah satunya bahan ajar. Menurut Depdiknas definisi bahan ajar yakni sebagai berikut:⁷

- a. Bahan ajar merupakan informasi, alat dan teks yang diperlukan guru/instruktur untuk perencanaan dan penelaahan implementasi pembelajaran.
- b. Bahan ajar adalah segala bentuk bahan yang digunakan untuk membantu guru/instruktur dalam melaksanakan kegiatan belajar mengajar di kelas. Bahan ajar yang dimaksud bisa berupa bahan tertulis maupun bahan tidak tertulis.
- c. Bahan ajar adalah seperangkat materi yang disusun secara sistematis baik tertulis maupun tidak sehingga tercipta lingkungan/suasana yang memungkinkan siswa untuk belajar.

Bahan ajar cetak dapat berupa buku teks, modul, workbook, majalah ilmiah dan hand-out. Kategori bahan ajar cetak diantaranya yaitu:⁸ Bahan ajar menurut Mutiara, Zuhairi⁹ ada dua jenis, yaitu bentuk cetak (*printed materials*) dan bukan bahan cetak (*non printed materials*). Bahan cetak biasanya dalam

⁶ Udin Saefuddin Sa'ud, *Inovasi Pendidikan*(Bandung: Alfabeta, 2008), h.214-215.

⁷ Yosmadeti. (2015). "Bahan Ajar Pembelajaran Fisika Pada Kurikulum 2013 dengan Pendekatan Saintifik". 5-20.

⁸ Muh. Safei, *Media Pembelajaran (Pengertian, pengembangan, dan aplikasinya)* (Makassar: Alauddin University Perss, 2011), h.21.

⁹ Muhammad Yaumi, *Desain pembelajaran Efektif* (Makassar: Alauddin University Press), h.175.

bentuk buku kerja modular, sedangkan bentuk bukan cetak dapat berupa audio, video, dan komputer.

Berdasarkan bentuknya, bahan ajar dapat dikelompokkan menjadi empat kategori, yaitu bahan cetak (*printed*), bahan ajar dengar (*audio*), bahan ajar pandang dengar (*audiovisual*) dan bahan ajar interaktif (*interactive teaching material*), yaitu:¹⁰

1. Bahan ajar cetak (*printed*)

Bahan ajar cetak merupakan bahan yang disiapkan dan disajikan dalam bentuk tulisan yang dapat berfungsi untuk pembelajaran dan penyampaian informasi. Bahan ajar cetak yang tersusun secara baik akan memberikan beberapa kemungkinan seperti mempermudah seorang guru untuk menunjukkan kepada peserta didik bagian mana yang sedang dipelajari. Banyak sekali jenis bahan ajar cetak yang bisa digunakan dalam proses pembelajaran, antara lain adalah handout, modul, buku teks, lembar kegiatan siswa, model (maket), poster dan brosur.

2. Bahan ajar dengar (*audio*)

Bahan ajar audio merupakan salah satu bahan ajar noncetak yang didalamnya mengandung suatu system yang menggunakan sinyal audio secara langsung, yang dapat dimainkan atau diperdengarkan oleh pendidik kepada peserta didik guna membantu mereka menguasai kompetensi tertentu. Jenis-jenis bahan ajar audio ini antara lain adalah radio, kaset MP3, MP4, sounds recorder dan handphone. Bahan ajar ini mampu menyimpan suara yang dapat

¹⁰ Yosmadeti. (2015). "Bahan Ajar Pembelajaran Fisika Pada Kurikulum 2013 Dengan Pendekatan Saintifik". 5-20.

secara berulang-ulang kepada peserta didik dan biasanya digunakan untuk pelajaran bahasa dan musik.

3. Bahan ajar pandang dengar (*audiovisual*)

Bahan ajar pandang dengar merupakan bahan ajar yang mengkombinasikan dua materi, yaitu visual dan auditif. Materi auditif ditujukan untuk merangsang indra pendengaran sedangkan visual untuk merangsang indra penglihatan. Dengan kombinasi keduanya, pendidik dapat menciptakan proses pembelajaran yang lebih berkualitas. Hal itu berdasarkan bahwa peserta didik cenderung akan lebih mudah mengingat dan memahami suatu pelajaran jika mereka tidak hanya menggunakan satu jenis indra saja, apalagi jika hanya indra pendengaran saja. Bahan ajar pandang dengar mampu memperlihatkan secara nyata sesuatu yang pada awalnya tidak mungkin bisa dilihat di dalam kelas menjadi mungkin dilihat. Selain itu juga dapat membuat efek visual yang memungkinkan peserta didik memperkuat proses belajar. Bahan ajar pandang dengar antara lain adalah video dan film.

4. Bahan ajar interaktif (*interactive teaching material*)

Bahan ajar interaktif adalah bahan ajar yang mengkombinasikan beberapa media pembelajaran (audio, video, teks atau grafik) yang bersifat interaktif untuk mengendalikan suatu perintah atau perilaku alami dari suatu presentasi. Bahan ajar interaktif memungkinkan terjadinya hubungan dua arah antara bahan ajar dan penggunanya, sehingga peserta didik akan terdorong untuk lebih aktif. Bahan ajar interaktif dapat ditemukan dalam bentuk CD interaktif, yang dalam proses pembuatan dan penggunaannya tidak terlepas

dari perangkat computer. Maka dari itu, bahan ajar interaktif juga termasuk bahan ajar berbasis komputer.

Bahan ajar yang digunakan pendidik harus memenuhi kriteria seperti berikut:¹¹

- a. Bahan ajar yang disusun dari yang sederhana ke kompleks, mudah ke sulit dan/atau konkrit ke abstrak sesuai dengan tujuan pembelajaran.
- b. Keluasan dan kedalaman bahan ajar disusun dengan memperhatikan potensi peserta didik, misalnya peserta didik yang belajarnya cepat atau lambat, peserta didik yang memiliki motivasi tinggi dan rendah.
- c. Bahan ajar dirancang sesuai dengan konteks kehidupan dan perkembangan ilmu pengetahuan dan teknologi.

Dari pernyataan diatas saya menyimpulkan bahwa bahan ajar adalah suatu bahan yang dipakai guru dalam proses pembelajaran diantaranya berupa buku, lks, modul dll.

C. Berbasis masalah (*problem based learning*)

Menurut Tan pembelajaran berbasis masalah merupakan inovasi dalam pembelajaran karena dalam PBM kemampuan berpikir siswa betul-betul dioptimalisasikan melalui proses kerja kelompok atau tim yang sistematis, sehingga siswa dapat memberdayakan, mengasah, menguji, dan mengembangkan kemampuan berpikirnya secara berkesinambungan. pada kenyataannya, tidak semua guru memahami konsep PBM tersebut, baik disebabkan oleh kurangnya

¹¹ Delviati, Urgensi Penyusunan Bahan Ajar Oleh Guru. (haluan media group, 2013), h. 1. <http://www.harianhaluan.com/index.php/opini/22917-urgensi-penyusunan-bahan-ajar-oleh-guru>(27 November 2014).

keinginan dan motivasi untuk meningkatkan kualitas keilmuan maupun karena kurangnya dukungan sistem untuk meningkatkan kualitas keilmuan tenaga pendidik. Berdasarkan hal tersebut, maka perlu kiranya ada sebuah bahan kajian yang mendalam tentang apa dan bagaimana pembelajaran berbasis masalah ini untuk selanjutnya diterapkan dalam sebuah proses pembelajaran, sehingga dapat memberi masukan, khususnya kepada para guru tentang pembelajaran berbasis masalah.¹²

Dari segi paedagogis, pembelajaran berbasis masalah didasarkan pada teori belajar konstruktivisme dengan ciri:

- a) Pemahaman diperoleh dari interaksi dengan scenario permasalahan dan lingkungan belajar.
- b) Pergulatan dengan masalah dan proses inquiry masalah menciptakan disonansi kognitif yang menstimulasi belajar.
- c) Pengetahuan terjadi melalui proses kolaborasi negosiasi sosial dan evaluasi terhadap keberadaan sebuah sudut pandang.¹³

Pembelajaran berbasis masalah merupakan penggunaan berbagai macam kecerdasan yang diperlukan untuk melakukan konfrontasi terhadap tantangan dunia nyata, kemampuan untuk menghadapi segala sesuatu yang baru dan kompleksitas yang ada. Adapun Karakteristik pembelajaran berbasis masalah adalah sebagai berikut:

- 1) Permasalahan menjadi starting point dalam belajar.

¹² Rusman, *Model-Model Pembelajaran*. (Jakarta: Rajawali pers, 2013), h. 229.

¹³ Rusman, *Model-Model Pembelajaran*, h. 231

- 2) Permasalahan yang diangkat adalah permasalahan yang ada di dunia nyata yang tidak terstruktur.
- 3) Permasalahan membutuhkan perspektif ganda (*multiple perspective*)
- 4) Permasalahan, menantang pengetahuan yang dimiliki oleh siswa siswa, sikap, dan kompetensi yang kemudian membutuhkan identifikasi kebutuhan belajar dan bidang guru dalam belajar;
- 5) Belajar pengarahn diri menjadi hal yang utama;
- 6) Pemanfaatan sumber pengetahuan yang beragam, penggunaannya, dan evaluasi sumber informasi merupakan proses yang esensial dalam PBM;
- 7) Belajar adalah kolaboratif, dan kooperatif;
- 8) Pengembangan keterampilan inquiry dan pemecahan masalah sama pentingnya dengan penguasaan isi pengetahuan untuk mencari solusi dari sebuah permasalahan;
- 9) Keterbukaan proses dalam PBM meliputi sintesis dan integrasi dari sebuah proses belajar; dan
- 10) PBM melibatkan evaluasi dan review pengalaman siswa dan proses belajar.¹⁴

Dari teori diatas saya menyimpulkan bahwa berbasis masalah adalah model pembelajaran yang dapat mempermudah siswa dalam proses pembelajaran. Seperti yang kita ketahui bahwa siswa terkadang kurang mengerti dengan apa yang kita sampaikan. Tetapi ketika dikaitkan dengan kehidupan sehari-hari siswa dengan mudah memahami pelajaran.

¹⁴ Rusman, *Model-Model Pembelajaran*, h. 232-233

D. Pemahaman Konsep

Pemahaman terhadap konsep merupakan bagian yang sangat penting dalam proses belajar dan memecahkan masalah, baik di dalam proses belajar itu sendiri maupun dalam kehidupan nyata. Kemampuan memahami konsep menjadi landasan untuk berpikir dalam menyelesaikan persoalan. Menurut Dahar, belajar konsep merupakan hasil utama pendidikan. Konsep-konsep merupakan landasan dalam membangun pola berpikir. Konsep-konsep merupakan dasar bagi proses-proses mental yang lebih tinggi untuk merumuskan prinsip-prinsip dan generalisasi-generalisasi. Dalam memahami konsep, waktu yang dibutuhkan siswa berbeda-beda, maka waktu pencapaian pemahaman seseorang terhadap suatu konsep berbeda pula.¹⁵

Klausmeijer menghipotesiskan bahwa pencapaian seseorang terhadap suatu konsep berbeda pula, dan seseorang sampai pada pencapaian tinggi dengan kecepatan berbeda-beda dan ada konsep-konsep yang tidak pernah tercapai pada tingkat yang paling tinggi. Tingkat pemahaman konsep menurut Klausmeijer ada empat yaitu: (a) tingkat kongkrit (siswa mampu memperhatikan, mendeskripsikan dan mengingat), (b) tingkat identitas (siswa mampu menggeneralisasi), (c) tingkat klasifikasi (siswa mampu mengklasifikasikan), dan (d) tingkat formal (siswa mampu menyimpulkan).¹⁶

¹⁵ Mukhtar, "Pengembangan bahan ajar matematika berbasis masalah untuk memfasilitasi pencapaian kemampuan penalaran dan pemahaman konsep", Prosiding semirata FMIPA Universitas Lampung 2013, hal. 355

¹⁶ Mukhtar, "Pengembangan bahan ajar matematika berbasis masalah untuk memfasilitasi pencapaian kemampuan penalaran dan pemahaman konsep", hal. 355

Ada beberapa ciri khusus yang membedakan antara soal pemahaman konsep dengan soal untuk aspek yang lain. Menurut Sa'dijah dalam Nizburg, setidaknya ada tujuh ciri soal pemahaman konsep. Ciri-ciri tersebut adalah sebagai berikut: (1) menyatakan ulang sebuah konsep, (2) mengklasifikasi objek-objek menurut sifat-sifat tertentu (sesuaidengan konsepnya), (3) memberi contoh dan non-contoh dari konsep, (4)menyajikan konsep dalam berbagai bentuk representasi matematis, (5)mengembangkan syarat perlu atau syarat cukup suatu konsep, (6) menggunakan,memanfaatkan, dan memilih prosedur atau operasi tertentu, (7) mengaplikasikan konsep atau algoritma pemecahan masalah.¹⁷

Bahan Ajar Matematika Sekolah Beberapa istilah berbeda dalam beberapa literatur sering digunakan dalam pembahasan bahan ajar antara lain bahan pengajaran, bahan pelajaran, subject matter, bahan mata pelajaran, *part of language, language input, materials, dan instructional materials*. Dokumen penataran guru dalam rangka diseminasi dan penerapan kurikulum 2004 menyebutkan bahan ajar sebagai “seperangkat materi yang disusun secara sistematis sehingga tercipta lingkungan atau suasana yang memungkinkan siswa untuk belajar”. Sementara itu, ‘instructional material’ yang pada hakikatnya berisi seperangkat bahan yang dipakai siswa dalam kegiatan pembelajaran. Disebutkan bahwa hakikat bahan ajar adalah “*The instructional materials contain the content—either written, mediated, or facilitated by an instructor—that a student will use to achieve the objective*”. Pernyataan ini menekankan pengertian bahan ajar sebagai

¹⁷ Mukhtar, “Pengembangan bahan ajar matematika berbasis masalah untuk memfasilitasi pencapaian kemampuan penalaran dan pemahaman konsep”, Prosiding semirata FMIPA Universitas Lampung 2013, hal. 356

hal-hal yang perlu dipelajari oleh siswa sebagai alat yang disediakan oleh pengajar untuk mencapai tujuan yang dikehendaki. Dari kedua pendapat di atas dapat disimpulkan bahwa bahan ajar merupakan seperangkat materi yang disusun secara sistematis sehingga tercipta lingkungan/suasana yang memungkinkan siswa untuk belajar. Bahan ajar yang dimaksud dalam makalah ini adalah bahan cetak (*printed*) berupa handout pengajaran matematika.¹⁸

Dari teori di atas saya menyimpulkan bahwa pemahaman konsep adalah salah satu hal terpenting dalam proses pembelajaran karena tanpa adanya pemahaman konsep maka siswa tidak akan mengerti pelajaran tersebut.

E. Materi Pembelajaran Bentuk Aljabar

1. Pengertian Koefisien, Variabel, Konstanta, Suku pada Bentuk Aljabar

Koefisien adalah bilangan yang memuat variabel dari suatu suku pada bentuk aljabar. Suku dari suatu bentuk aljabar yang berupa bilangan dan tidak memuat variabel disebut konstanta. Suku adalah variabel beserta koefisiennya atau konstanta pada bentuk aljabar yang dipisahkan oleh operasi jumlah atau selisih.

Variabel adalah suatu yang bersikap berubah-ubah dan tidak tetap. Bisa juga didefinisikan sebagai nilai yang memiliki banyak varian, intinya bernilai banyak. Ada empat jenis variabel, yaitu variabel independen dan variabel dependen. Berikut penjelasannya.

¹⁸ Mukhtar, “*Pengembangan bahan ajar matematika berbasis masalah untuk memfasilitasi pencapaian kemampuan penalaran dan pemahaman konsep*”, Prosiding semirata FMIPA Universitas Lampung 2013, hal.356-357

Dalam matematika, konstanta atau tetapan adalah suatu nilai tetap; berlawanan dengan variabel yang berubah-ubah. Konstanta digunakan dalam berbagai disiplin ilmu sains. Beberapa konstanta diberi nama menurut nama penemunya. Bentuk-bentuk seperti $4a$, $-5a2b$, $2p + 5$, $7p2 - pq$, $8x - 4y + 9$, dan $6x2 + 3xy - 8y$ disebut bentuk aljabar. Bentuk aljabar seperti $4a$ dan $-5a2b$ disebut bentuk aljabar suku satu atau suku tunggal.

2. Penjumlahan dan Pengurangan Bentuk Aljabar

Operasi penjumlahan dan pengurangan pada bentuk aljabar hanya dapat dilakukan pada suku-suku yang sejenis dengan cara menjumlahkan atau mengurangi koefisien pada suku-suku yang sejenis. Misalnya $2x + 3x = (2 + 3)x$, $3y + \frac{1}{2}y = (3 + \frac{1}{2})y$, $4p3 - 7p3 = (4 - 7)p3$, $4m - \frac{1}{2}m = (4 - \frac{1}{2})m$, $10x2 - 6x2 = (10 - 6)x^2$ dan lain sebagainya. Sedangkan jika suku-sukunya tidak sejenis maka bentuk aljabar itu tidak bisa dilakukan operasi penjumlahan atau pengurangan, misalnya $4x^2 - 3x$ atau $p^3 + p^2$ tidak bisa dilakukan operasi penjumlahan atau pengurangan karena memiliki suku yang berbeda.

3. Perkalian dan Pembagian Bentuk Aljabar

Rumus Perkalian aljabar dan pembagian aljabar merupakan bentuk dari operasi hitung aljabar. Rumus perkalian aljabar prinsipnya sama halnya dengan perkalian dalam operasi hitung perkalian bilangan bulat dan begitu juga pembagian aljabar sama halnya dengan pembagian dalam bentuk bilangan bulat. Setelah kita tahu bagaimana prinsip mengalikan dan membagi bilangan, maka

sekarang dalam mempelajari bentuk aljabar tidak akan sulit, karena tinggal mengaplikasikannya dalam bentuk aljabar.

Dalam pembagian bentuk aljabar, langkah pertama yaitu merubah menjadi bentuk pecahan dimana penyebutnya adalah pembaginya. Setelah mengubah menjadi bentuk pecahan maka selanjutnya adalah menentukan faktor persekutuan dari kedua bentuk aljabar tersebut.

4. Penyederhanaan Bentuk Aljabar

Menyederhanakan suatu pecahan bentuk aljabar sangatlah mudah dan gampang, tidak seperti materi sebelumnya. Penyederhanaan pecahan bentuk aljabar dapat dilakukan dengan menggunakan operasi bentuk aljabar. Cara yang bisa kita lakukan adalah dengan memfaktorkan pembilang dan penyebut terlebih dahulu, kemudian faktor yang sama dari pembilang dan penyebut dibagi.

F. Penilaian Kualitas Bahan Ajar

Penilaian kualitas bahan ajar dilakukan dengan cara memvalidasi bahan ajar yaitu dengan menilai bahan ajar dari segi kelayakan isi, kebahasaan dan penyajian. Bahan ajar yang dibuat harus memenuhi kriteria valid, praktis dan efektif.

1. Valid adalah kriteria yang digunakan untuk menyatakan bahwa bahan ajar dan perangkat pembelajaran memiliki derajat kevaliditas yang memadai yaitu nilai rata-rata validitas untuk keseluruhan aspek minimal berada pada kategori cukup valid dan nilai validitas untuk setiap aspek minimal berada pada kategori valid.

2. Praktis, bahan ajar dikatakan praktis jika para validator menyatakan bahwa masing-masing dari bahan ajar tersebut dapat digunakan di lapangan dengan revisi kecil atau tanpa revisi, yang telah diuji pada lembar validasi untuk bahan ajar.
3. Efektif, bahan ajar dikatakan efektif jika memenuhi 3 dari 4 indikator, tetapi indikator 1 harus terpenuhi. Indikator tersebut: (1) ketercapaian hasil belajar, (2) aktivitas peserta didik, (3) respon siswa, dan (4) kemampuan guru mengelola pembelajaran.

G. Kajian Penelitian Yang Relevan

Ada beberapa penelitian terdahulu yang dilakukan beberapa peneliti antara lain :

1. Mukhtar dalam jurnal penelitian yang berjudul “Pengembangan Bahan Ajar Matematika Berbasis Masalah untuk Memfasilitasi Pencapaian Kemampuan Penalaran dan Pemahaman Konsep Siswa”. Salah satu keterampilan matematika yang sangat erat kaitannya dengan karakteristik matematika adalah penalaran. Hal ini dikarenakan materi matematika dipahami melalui penalaran dan penalaran dipahami serta dilatihkan melalui belajar matematika. Selain kemampuan penalaran, kemampuan pemahaman konsep juga penting untuk diperhatikan karena melalui pemahaman matematis siswa dapat mengorganisasi dan mengkonsolidasi berpikir matematisnya yang akhirnya dapat membawa siswa pada pemahaman yang mendalam tentang konsep matematika yang telah dipelajari. Peningkatan kemampuan penalaran dan pemahaman konsep

dapat dilakukan melalui pembelajaran berbasis masalah yang menekankan keterlibatan siswa secara aktif sehingga memungkinkan pembelajaran menjadi lebih bermakna. Situasi, kondisi, dan aktivitas pembelajaran matematika sedemikian hingga kemampuan penalaran dan pemahaman konsep siswa dapat tercapai sesuai dengan harapan, bergantung pada bahan ajar yang dapat memfasilitasinya. Dalam tulisan ini akan dikaji mengenai pengembangan bahan ajar berbasis masalah untuk memfasilitasi pencapaian kemampuan penalaran dan pemahaman konsep siswa dalam matematika.

2. Waminton Rajagukguk dan Erlinawaty Simanjuntak dalam jurnal penelitian yang berjudul “Pengembangan Bahan Ajar Matematika Berbasis Masalah Terintegrasi ICT Untuk Meningkatkan Kemampuan Berpikir Kritis”. Penelitian ini bertujuan untuk membuat model awal bahan ajar matematika berbasis masalah terintegrasi ICT berikut perangkat pembelajarannya. Penelitian ini menggunakan pengembangan perangkat pembelajaran model 4-D Thiagarajan, dkk. Data yang diperlukan dalam penelitian ini adalah hasil pengamatan dan respon siswa terhadap pembelajaran yang diterapkan serta skor tes kemampuan berpikir kritis. Dengan demikian instrumen yang digunakan adalah format pengamatan, angket respon siswa dan tes. Teknik analisa data pada penelitian tahap ini adalah (1) analisis data hasil validasi ahli terhadap pengembangan bahan ajar dan perangkat pembelajarannya (2) analisis data respon siswa terhadap pembelajaran, pengamatan pada proses dan aktivitas siswa dalam

pembelajaran (3) analisis data tes kemampuan berpikir kritis siswa berupa validasi dan reliabilitas tes serta validasi isi oleh validator. Hasil penelitian berupa model awal perangkat pembelajaran yaitu RPP, buku pegangan guru (bahan ajar), lembar aktivitas siswa dan tes kemampuan berpikir kritis matematika yang telah valid oleh para ahli yaitu 3 orang dosen di jurusan matematika unimed. Instrumen yang diperoleh terdiri dari tes kemampuan berpikir kritis siswa, angket respon siswa, format pengamatan proses pembelajaran dan format aktivitas siswa.

3. Rizky Ardiani Nuranisa dalam skripsi yang berjudul “Pengembangan bahan ajar berbasis masalah melalui metode group investigation untuk memfasilitasi pemahaman konsep dan kemampuan pemecahan masalah matematika” Penelitian ini merupakan penelitian design research yang bertujuan untuk mengembangkan bahan ajar berbasis masalah melalui metode Group Investigation yang layak serta mengetahui dampak proses maupun dampak hasil dari penggunaan bahan ajar berbasis pemecahan masalah terhadap pemahaman konsep dan kemampuan pemecahan masalah matematika siswa SMP/MTs. Prosedur penelitian design research yang digunakan mengadopsi model penelitian Gravemeijer dan Cobb dengan tiga tahap penelitian yaitu (1) preparing for the experiment yang meliputi analisis, pengembangan bahan ajar, dan penilaian validator, (2) design experiment yaitu tahap pelaksanaan penelitian, dan (3) tahap analisis data sehingga menghasilkan lokal teori. Jenis bahan ajar yang dikembangkan yaitu bahan ajar cetak dengan pendekatan pembelajaran

berbasis pemecahan masalah dengan empat tahap penyelesaian yaitu memahami masalah, merumuskan hipotesis penyelesaian, menyusun rencana penyelesaian, dan melakukan verifikasi. Bahan ajar yang dikembangkan diujicobakan di SMP Negeri 2 Muntilan kelas VIII E dengan metode yang dipilih yaitu Group Investigation. Instrumen yang digunakan dalam

penelitian yaitu lembar penilaian bahan ajar, soal posttest pemahaman konsep dan kemampuan pemecahan masalah, dan angket respon siswa. Bahan ajar matematika yang dikembangkan memenuhi kriteria valid karena komponen isi, penyajian, dan bahasa memperoleh kriteria sangat baik. Komponen pembelajaran berbasis masalah dan metode Group Investigation yang

dipilih memperoleh kriteria baik. Sehingga secara keseluruhan bahan ajar tergolong dalam kategori sangat baik dengan persentase keidealan 75,75%.

Praktis dengan respon siswa terhadap pembelajaran menggunakan bahan ajar tergolong positif dengan skor 98 dari skor maksimal 124 dan efektif karena setelah menggunakan bahan ajar berbasis masalah, pemahaman konsep dan kemampuan pemecahan masalah matematika siswa terfasilitasi, terbukti dengan 61,29% siswa memperoleh nilai di atas KKM yang ditetapkan di sekolah,

dan berdampak pada terfasilitasinya pemahaman konsep dan pemecahan masalah matematika

H. Kerangka berpikir



Gambar 2.1 Bagan alur kerangka pikir

Dalam implementasi suatu kurikulum baru pasti memiliki masalah. Salah satu permasalahan yang timbul pada kurikulum 2013 yaitu dari segi bahan ajar berupa modul yang disediakan. Modul yang digunakan oleh siswa di kelas merupakan salah satu faktor yang menentukan keberhasilan dalam dunia pendidikan. Penggunaan modul yang tidak tepat dapat menurunkan motivasi belajar siswa sehingga tujuan pembelajaran tidak tercapai secara optimal. Pengembangan buku bahan ajar berupa modul siswa dapat membantu siswa dalam belajar, sehingga proses belajar mengajar dapat berlangsung sesuai dengan yang diharapkan.



BAB III

METODE PENELITIAN

A. Jenis Penelitian

Jenis penelitian yang digunakan adalah penelitian *Research & Development* (R&D) atau Penelitian Pengembangan, karena penelitian ini bertujuan untuk menghasilkan produk tertentu dan menguji keefektifan produk tersebut. Penelitian pengembangan bukanlah penelitian yang dimaksudkan untuk menguji teori melainkan untuk menghasilkan produk tertentu.

Model yang digunakan dalam penelitian ini adalah model pengembangan 4-D (*Four D Models*) yang disarankan oleh Thiagarajan dan Semmel terdiri dari empat tahap, yaitu *pendefinisian (Define)*, *perancangan (design)*, *pengembangan (develop)*, dan *penyebaran (dissiminate)*.¹

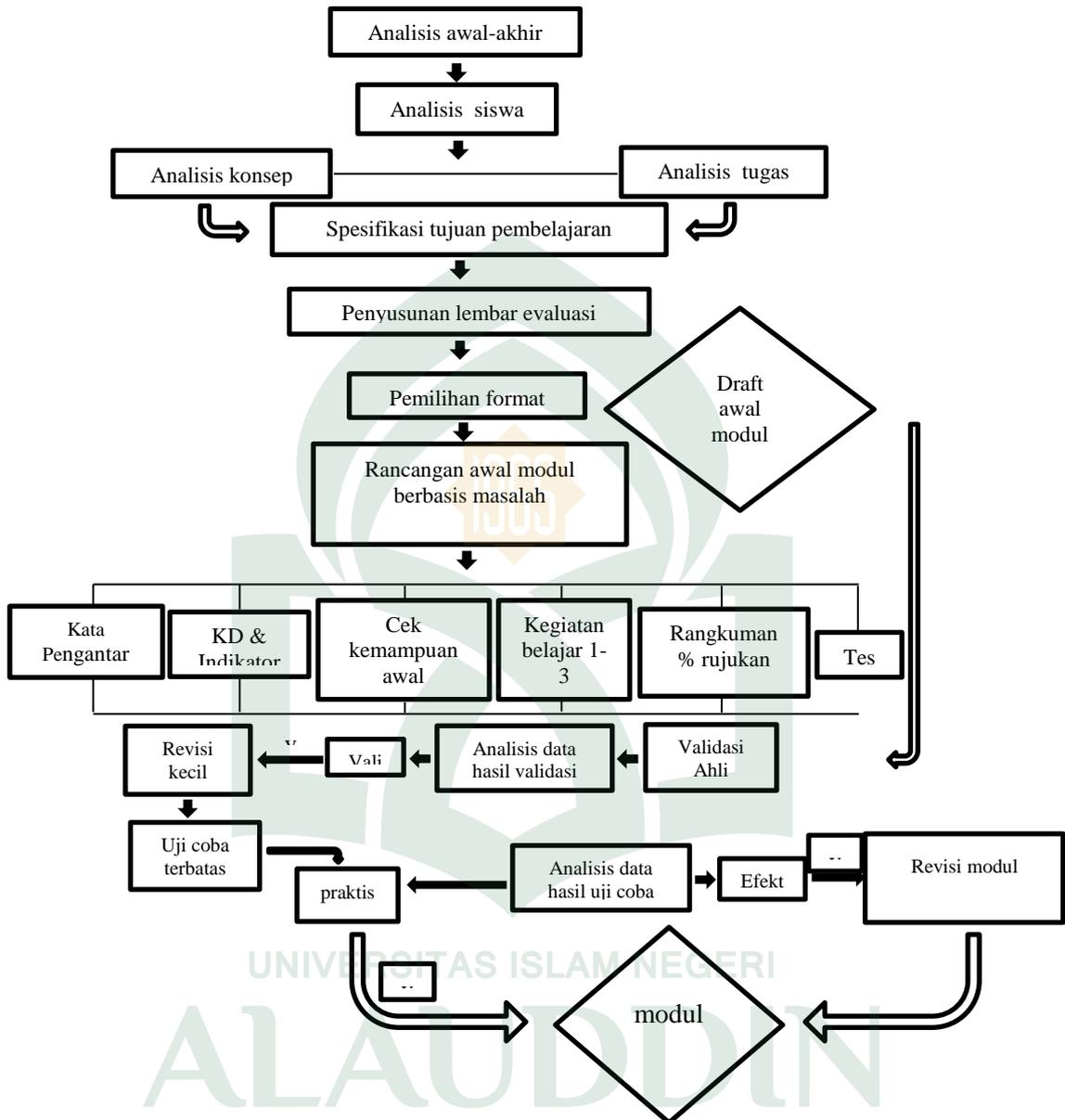
Produk yang akan dikembangkan dalam penelitian ini adalah bahan ajar matematika berbasis Masalah untuk meningkatkan kemampuan pemahaman konsep siswa kelas VII SMP berupa *Modul* pada pokok bahasan bentuk aljabar

B. Prosedur Pengembangan

Pengembangan bahan ajar khususnya adalah *modul* yang digunakan mengacu pada model 4-D (*Four D Models*) yang disarankan oleh Thiagarajan yaitu *define, design, develop and disseminate*.

¹Nurdin Arsyad, *Model-model Pembelajaran Menumbuhkembangkan Kemampuan Metakognitif*, (Cet. I Makassar : Pustaka Refleksi, 2016), h. 89

1. Desain Pengembangan



Gambar 3.1: Prosedur Penelitian Pengembangan Model 4-D

a. Tahap I: Pendefinisian(Define)

Tujuan tahap ini untuk menetapkan dan menentukan syarat-syarat pembelajaran yang meliputi tujuan pembelajaran dan pembatasan materi

pembelajaran. Tahap ini mencakup lima langkah, yaitu analisis awal-akhir, analisis siswa, analisis konsep, analisis tugas dan spesifikasi tujuan pembelajaran.

1. Analisis awal-akhir

Bahan ajar yang digunakan oleh siswa adalah bahan ajar berupa modul siswa kurikulum 2013. Kegiatan yang dilakukan adalah dengan memunculkan dan menetapkan masalah dasar yang dihadapi dalam pembelajaran matematika SMP pada materi bentuk aljabar. Peneliti merasa bahan ajar yang digunakan oleh siswa pada materi bentuk aljabar masih terdapat banyak masalah yaitu dari segi Bahasa, tulisan dan isi. Bahasa yang digunakan menyulitkan siswa untuk memahami materi bentuk aljabar, tulisan yang digunakan tidak menarik(monoton dan kaku), sedangkan isinya hanya memberikan contoh soal secara abstrak sementara materi bentuk aljabar merupakan materi yang terjadi dikehidupan sehari-hari (tidak ada penerapan konsep). Akibatnya siswa hanya mengetahui konsepnya tetapi tidak dengan pengaplikasiannya. Oleh karena itu, peneliti ingin mengembangkan bahan ajar lain yaitu bahan ajar berupa modul.

2. Analisis Siswa

Kegiatan yang dilakukan pada tahap ini adalah dengan menelaah karakteristik peserta didik meliputi pengetahuan, keterampilan dan sikap awal yang dimiliki siswa untuk mencapai tujuan pembelajaran berdasarkan kompetensi inti.

3. Analisis tugas

Analisis tugas adalah kumpulan prosedur untuk menentukan isi dalam bahan ajar. Kegiatan yang dilakukan adalah dengan menguraikan struktur isi bahan ajar, langkah-langkah yang harus dilakukan oleh siswa dalam bahan ajar dan menguraikan informasi-informasi yang diperoleh. Informasi yang dimaksud adalah masalah yang akan disajikan dalam bahan ajar diperoleh dari internet atau media penunjang lainnya.

4. Analisis Konsep

Kegiatan yang dilakukan pada tahap ini adalah dengan menguraikan konsep-konsep yang harus ditemukan dan dipelajari oleh siswa dalam bahan ajar. Konsep yang dimaksud adalah memahami masalah yang berkaitan dengan bentuk aljabar.

5. Spesifikasi Tujuan Pembelajaran

Spesifikasi tujuan pembelajaran ini bertujuan untuk mengkonversi tujuan dari analisis tugas dan analisis konsep menjadi tujuan pembelajaran khusus. Perincian tujuan pembelajaran tersebut merupakan dasar dalam menyusun tes hasil belajar dan rancangan bahan ajar. Kemudian semua hal yang berkaitan dengan tes dan rancangan pembelajaran tersebut diintegrasikan kedalam suatu bahan ajar.

b. Tahap II: Perancangan (Design)

Tujuan tahap ini adalah untuk menghasilkan prototype pembelajaran yang meliputi soal tes dan pengembangan materi pembelajaran. Tahap ini mencakup empat langkah, yaitu penyusunan tes, pemilihan media, pemilihan format, dan perancangan awal.

1. Penyusunan Lembar Evaluasi

Tes yang dimaksud adalah tes hasil belajar pada sub pokok bahasan bentuk aljabar. Dasar dari penyusunan tes ini adalah analisis tugas dan analisis konsep yang dijabarkan dalam spesifikasi tujuan pembelajaran.

2. Pemilihan Format

Penyusunan format dalam pengembangan bahan ajar ini meliputi pemilihan format untuk mendesain isi, pemilihan strategi pembelajaran, dan sumber belajar. Format yang dipilih untuk mendesain isi disesuaikan dengan karakter siswa.

3. Perancangan Awal

Perancangan awal merupakan perancangan bahan ajar matematika untuk siswa SMP. Bahan ajar yang dirancang berupa *modul* siswa SMP kurikulum 2013 kelas VII pada materi bentuk aljabar. Rancangan bahan ajar yang disusun dalam tahap ini disebut sebagai *draft I*.

c. Tahap III: Pengembangan(Develop)

Tujuan tahap ini adalah untuk menghasilkan bentuk akhir perangkat pembelajaran yang dikembangkan pada tahap perencanaan dan untuk

mendapatkan umpan balik melalui evaluasi formatif. Tahap ini mencakup dua langkah, yaitu penilaian para ahli dan uji coba lapangan.

1. Penilaian para ahli

Perangkat pembelajaran prototype I yang telah dihasilkan pada tahap perancangan, selanjutnya dilakukan penilaian oleh para ahli (validator) yang berkompeten untuk menilai dan menelaah modul pembelajaran berbasis masalah untuk memfasilitasi kemampuan pemahaman konsep siswa pada pokok bahasan bentuk aljabar tersebut dan memberikan masukan atau saran, guna penyempurnaan prototype I. Langkah penafsiran ahli antara lain adalah validasi isi. Modul pembelajaran yang telah di revisi maka diperoleh modul pembelajaran prototype II.

2. Uji coba Terbatas

Perangkat pembelajaran yang telah direvisi yakni prototype II, selanjutnya di ujicobakan di kelas VII MTsN Model Makassar yang dilakukan bersifat terbatas yaitu hanya satu kelas. Hal ini bertujuan untuk mendapatkan masukan atau saran dari siswa dan guru di lapangan dalam rangka untuk merevisi perangkat pembelajaran Prototype II. Pelaksanaan uji coba meliputi pelaksanaan proses pembelajaran dan pemberian tes hasil belajar. Hasil uji coba di analisis dan digunakan sebagai bahan pertimbangan untuk merevisi modul pembelajaran prototype II sehingga diperoleh modul pembelajarn prototype hasil.

d. Tahap IV: Penyebaran (Disseminate)

Tujuan tahap ini adalah untuk melakukan tes validitas dan pemilihan secara kooperatif terhadap perangkat pembelajaran yang telah diujicobakan dan direvisi, kemudian disebarkan ke lapangan. Langkah yang dilakukan pada tahap ini adalah penyebaran perangkat pembelajaran untuk digunakan disekolah-sekolah.²

2. Subjek Coba

Subjek coba dalam penelitian ini adalah siswa kelas VII SMP Negeri 1 sungguminasa.

C. Instrument Penelitian

Instrumen pengumpulan data yang digunakan dalam penelitian ini adalah lembar validasi ahli, lembar observasi keterlaksanaan modul, lembar observasi kemampuan guru mengelola pembelajaran, angket respons siswa, lembar observasi aktivitas siswa dan tes hasil belajar (tes pemahaman konsep). Tes hasil belajar digunakan untuk mengukur prestasi belajar siswa setelah diberikan perlakuan. Angket ditujukan kepada siswa, untuk mengetahui pendapatnya terhadap materi pelajaran, modul pembelajaran yang digunakan serta untuk mengetahui minat siswa dalam mengikuti pembelajaran dengan menggunakan model pembelajaran berbasis masalah. Untuk mengetahui kemampuan guru dalam mengelola kelas, dan aktivitas guru serta aktivitas siswa selama pembelajaran dengan modul berbasis masalah, digunakan lembar observasi keterlaksanaan bahan ajar.

² Trianto Ibnu Badar Al-Tabani, *Mendesain Model Pembelajaran Inovatif, Progresif dan Kontekstual* (Jakarta: Prenada Media Group, 2015), h.232-235.

Adapun instrumen pengumpul data yang digunakan dalam penelitian ini adalah sebagai berikut:

1. Lembar Validasi

Instrumen ini di gunakan untuk memperoleh data tentang penilaian dari para ahli terhadap modul yang di kembangkan, lembar observasi keterlaksanaan bahan ajar, angket repons siswa, dan tes hasil belajar (tes pemahaman konsep). Hasil penilaian ini dijadikan dasar untuk perbaikan masing-masing modul pembelajaran berbasis masalah sebelum di uji cobakan.

2. Lembar Pengamatan Keterlaksanaan Pembelajaran Modul Berbasis Masalah Untuk Memfasilitasi Kemampuan Pemahaman Konsep Siswa.

Instrumen ini digunakan untuk memperoleh data tentang kemampuan guru mengelola selama proses pembelajaran berlangsung dengan menggunakan modul matematika berbasis masalah. Informasi yang diperoleh melalui instrumen ini digunakan sebagai bahan pertimbangan untuk merevisi rencana pelaksanaan pembelajaran (RPP). Pada lembaran ini pengamat melakukan penilaian terhadap kemampuan guru mengelola pembelajaran dengan menggunakan tanda cek (\checkmark) pada baris dan kolom yang sesuai. Penilaian terdiri dari 5 kategori, yaitu tidak sesuai (nilai 1), kurang sesuai (nilai 2), cukup sesuai (nilai 3), sesuai (nilai 4) dan sangat sesuai (nilai 5).

3. Lembar Observasi Aktivitas Siswa

Instrumen ini digunakan untuk memperoleh data tentang aktivitas siswa selama proses pembelajaran dengan menggunakan modul berbasis masalah. Informasi yang diperoleh melalui instrumen ini digunakan sebagai bahan pertimbangan untuk merevisi modul pembelajaran. Pengamatan aktivitas siswa dilakukan oleh dua orang pengamat terhadap siswa yang diamati. Pengelompokan siswa dilakukan berdasarkan dengan teman sebangkunya. Pada lembar pengamatan aktivitas siswa pengamat menuliskan nomor-nomor kategori aktivitas siswa yang dominan muncul dalam kegiatan pembelajaran dalam selang waktu 5 menit.

4. Lembar pengamatan kemampuan guru mengelola pembelajaran

Instrumen ini digunakan untuk memperoleh data tentang kemampuan guru mengelola selama proses pembelajaran berlangsung dengan menggunakan modul matematika berbasis masalah. Informasi yang diperoleh melalui instrumen ini digunakan sebagai bahan pertimbangan untuk merevisi rencana pelaksanaan pembelajaran (RPP). Pengamatan kemampuan guuru mengelola ini diamati oleh satu orang pengamat terhadap kegiatan-kegiatan yang dilakukan oleh guru. Pada lembar pengamatan kemampuan guru mengelola pengamat memberikan tanda centang pada kategori yang sesuai denga aktivitas guru.

5. Angket Respon Siswa

Respon siswa terhadap *modul* yang telah dibuat dapat diketahui mealui angket. Angket respon siswa disusun untuk mengumplkan salah

satu data pendukung keefektifan penggunaan *modul* pada pokok bahasan bentuk aljabar berbasis masalah. Angket tersebut dibagikan kepada siswa setelah pertemuan terakhir untuk diisi sesuai petunjuk yang diberikan. Respon peserta didik meliputi pendapat peserta didik terhadap proses pembelajaran dengan menggunakan *modul pada pokok bahasan bentuk aljabar* berbasis masalah dan kemudahan dalam memahami masalah. Hasil angket ini dapat dijadikan pertimbangan untuk memperbaiki bahan ajar dan perangkat pendukung lainnya.

6. Tes pemahaman konsep

Tingkat penguasaan siswa terhadap materi pelajaran diperoleh melalui tes pemahaman konsep dalam bentuk *essay*. Tes pemahaman konsep disusun oleh peneliti berdasarkan tujuan pembelajaran yang telah ditetapkan. Tes ini dibuat dengan tujuan untuk memperoleh informasi tentang hasil belajar matematika siswa pada materi bentuk aljabar setelah mengikuti kegiatan pembelajaran dengan menggunakan bahan ajar berupa modul berbasis masalah. Data tes pemahaman konsep ini digunakan sebagai salah satu kriteria keefektifan bahan ajar. Tes disusun mengacu pada indikator pencapaian kompetensi dasar terkait dengan materi bentuk aljabar. Tes diberikan setelah seluruh proses pembelajaran telah dilakukan pada tahap uji coba lapangan.

D. Teknik Analisis Data

Data yang telah dikumpulkan dengan menggunakan instrument-instrument tersebut diatas selanjutnya dianalisis secara kuantitatif dan diarahkan untuk

menegetahui kevalidan, dan keefektifan modul berbasis masalah untuk memfasilitasi kemampuan pemahaman konsep siswa yang dikembangkan. Adapun data hasil uji coba di kelas digunakan untuk menjelaskan keefektifan dan kepraktisan modul berbasis masalah untuk memfasilitasi kemampuan pemahaman konsep siswa.

Berikut ini di kemukakan tentang analisis data kevalidan, kepraktisan dan keefektifan.

a) Analisis Data Kevalidan

Menurut Khobibah dalam Shoffan dan Wahyuni³ adapun kegiatan yang dilakukan dalam proses analisis data kevalidan perangkat adalah sebagai berikut:

- a) Mencari rata-rata perbutir dari validator dengan menggunakan rumus:

$$\bar{B}_i = \frac{\sum_{h=1}^n V_{hi}}{n}, \text{ dengan :}$$

\bar{B}_i = rata-rata perbutir

V_{hi} = skor hasil penilaian

n = banyaknya validator

- b) Mencari rata-rata tiap subkomponen dengan menggunakan rumus:

$$\bar{S}_i = \frac{\sum_{j=1}^n \bar{B}_{ij}}{n}, \text{ dengan :}$$

\bar{S}_i = rata-rata subkomponen ke-i

\bar{B}_{ij} = rata-rata untuk subkomponen ke-i oleh butir ke-j

n = banyaknya butir dalam subkomponen ke-i

³ Shoffan Shoffa dan Wahyuni Suryaningtyas, *Pengembangan Buku Ajar Operation Research Model Plomp*. (Surabaya: Universitas Muhammadiyah Surabaya Pers, 2014), h.16-17.

c) Mencari rata-rata tiap komponen dengan menggunakan rumus:

$$\bar{K}_i = \frac{\sum_{i=1}^n \bar{A}_i}{n}, \text{ dengan :}$$

\bar{K}_i = rata-rata total

\bar{A}_i = rata-rata untuk aspek ke-i

n = banyaknya aspek

d) Mencari rata-rata total validitas semua komponen menggunakan rumus:

$$\overline{RTV} = \frac{\sum_{j=1}^n \bar{K}_i}{n}, \text{ dengan :}$$

\overline{RTV} = rata-rata total validitas buku ajar

\bar{K}_i = rata-rata komponen ke-i

n = banyaknya komponen

e) Menentukan kategori kevalidan dengan mencocokkan rata-rata total dengan kriteria kevalidan buku ajar.

$4 \leq \mathbf{RTV} \leq 5 \rightarrow$ sangat valid

$3 \leq \mathbf{RTV} < 4 \rightarrow$ Valid

$2 \leq \mathbf{RTV} < 3 \rightarrow$ Kurang Valid

$1 \leq \mathbf{RTV} < 2 \rightarrow$ kurang valid

Kriteria yang digunakan untuk menyatakan bahwa bahan ajar dan perangkat pembelajaran memiliki derajat kevaliditas yang memadai adalah nilai rata-rata validitas untuk keseluruhan aspek minimal berada pada kategori cukup valid dan nilai validitas untuk setiap aspek minimal berada pada kategori valid. Jika tidak memenuhi kriteria tersebut, maka perlu dilakukan revisi berdasarkan

saran dari para ahli atau dengan melihat kembali aspek-aspek yang nilainya kurang. Selanjutnya dilakukan validasi ulang lalu dianalisis kembali.

b) Analisis Kepraktisan

Data kepraktisan perangkat modul berbasis masalah diperoleh melalui data dari pengamatan keterlaksanaan perangkat modul berbasis masalah secara umum. Pada analisis data keterlaksanaan perangkat modul berbasis masalah, kriteria yang digunakan untuk memutuskan bahwa perangkat modul berbasis masalah memiliki tingkatan keterlaksanaan yang memadai adalah \bar{X} minimal berada dalam kategori terlaksana sebagian, berarti model tidak direvisi.

Kriteria penilaian untuk keterlaksanaan perangkat modul berbasis masalah adalah sebagai berikut :

Tabel 3.1 Interval Penentuan Kategorisasi Keterlaksanaan perangkat modul berbasis masalah (Modifikasi Nurdin dalam⁴)

Kategori	Interval
Terlaksana Seluruhnya	$1,5 \leq \bar{X} < 2$
Terlaksana Sebagian	$0,5 \leq \bar{X} < 1,5$
Tidak Terlaksana	$0,0 \leq \bar{X} < 0,5$

Selanjutnya dihitung reliabilitas lembar pengamatan keterlaksanaan perangkat modul matematika berbasis masalah dengan menggunakan hasil modifikasi rumus *percentage of agreements Grinnel*

$$\text{percentage of agreements (R)} = \frac{\text{Agreements}}{\text{Disagreements} + \text{Agreements}} \times 100\%$$

⁴ Abdul Majid. *Pengembangan Modul Matematika pada Materi Garis dan Sudut Setting Pembelajaran Kooperatif Tipe Think Pair Share (TPS) untuk Siswa Kelas VII SMP*. Tesis tidak di Publikasikan (Makassar : UNM, 2014) h.88

Keterangan :

Agreements : Jumlah frekuensi kecocokan antara dua pengamat

Disagreements: Jumlah frekuensi ketidakcocokan antara dua pengamat

R : Reliabilitas instrumen

Menurut Borich dalam⁵ Lembar keterlaksanaan perangkat modul berbasis masalah dikatakan reliabel jika nilai reliabilitasnya (R) $\geq 0,75$.

e) Analisis Data Keefektifan

Analisis terhadap keefektifan bahan ajar berorientasi PBL diperoleh dari hasil analisis data dari empat komponen keefektifan yaitu: kemampuan guru mengelola pembelajaran, aktivitas peserta didik, respon peserta didik, dan tes hasil belajar.

1. Analisis kemampuan guru mengelola pembelajaran

Menurut Nurdin, interval penentuan kategori kemampuan guru mengelola pembelajaran ada 4 yaitu:

Tabel 3.1 Kategori Kemampuan Guru Mengelola Pembelajaran

$KG \geq 4,5$	Sangat Tinggi
$3,5 \leq KG \leq 4,5$	Tinggi
$2,5 \leq KG \leq 3,5$	Cukup/Sedang
$1,5 \leq KG \leq 2,5$	Rendah

⁵ Nurdin Arsyad. *Model Pembelajaran Menumbuhkembangkan Kemampuan Metakognitif*. (Makassar : Pustaka Refleksi, 2016) h.163

2. Analisis aktivitas peserta didik

Data hasil pengamatan aktivitas peserta didik selama kegiatan pembelajaran dianalisis berdasarkan persentase. Persentase aktivitas peserta didik dilakukan dengan menghitung frekuensi tiap kategori aktivitas pada semua subjek amatan yang dilakukan dengan cara menjumlahkan frekuensi kategori yang dimaksud dibagi dengan keseluruhan titik amatan dan dikalikan 100%. Selanjutnya menghitung persentase tiap kategori amatan secara keseluruhan dengan menghitung rata-rata dari semua persentase tiap kategori.

$$PT\alpha = \frac{\sum T\alpha}{\sum T} \times 100\%, \text{ dengan}$$

$PT\alpha$ = Persentase aktivitas peserta didik untuk melakukan suatu jenis aktivitas tertentu

$\sum T\alpha$ = jumlah jenis aktivitas peserta didik yang dilakukan setiap pertemuan

$\sum T$ = jumlah seluruh aktivitas peserta didik

Persentase aktivitas siswa tersebut dibandingkan dengan rentang baik, yang diperoleh dari persentase waktu ideal siswa dalam melakukan aktivitas tertentu, dihitung berdasarkan persentase jumlah alokasi waktu dari seluruh RPP pada aktivitas tertentu terhadap jumlah waktu seluruh RPP, yang rumusnya sebagai berikut:

$$Pwi = \frac{\sum Wa}{\sum W} \times 100\%, \text{ dengan}$$

Pwi = Persentase waktu ideal untuk melakukan suatu jenis aktivitas tertentu

$\sum Wa$ = Jumlah alokasi waktu dari semua RPP pada aktivitas tertentu

$\sum W$ = Jumlah alokasi waktu dari semua RPP

Sebagai kriteria aktivitas siswa dikatakan “efektif” apabila persentase aktivitas siswa yang diamati pada setiap pertemuan seluruhnya berada pada “rentang baik”.

3. Analisis data respon siswa

Data respon peserta didik diperoleh dari angket respon peserta didik terhadap kegiatan pembelajaran, dan selanjutnya dianalisis dengan menggunakan statistik deskriptif dalam bentuk persentase. Kegiatan yang dilakukan untuk menganalisis data respon peserta didik adalah sebagai berikut:

- a) Menghitung banyaknya siswa yang memberikan respon positif sesuai dengan aspek yang ditanyakan, kemudian menghitung persentasenya dengan rumus:

$$\text{Persentase respon} = \frac{\text{jumlah respon positif siswa setiap aspek yang muncul}}{\text{jumlah seluruh siswa}} \times 100 \%$$

- b) Jika hasil menunjukkan bahwa respon siswa belum positif, maka dilakukan revisi terhadap apa yang tengah dikembangkan.

Kriteria yang ditetapkan untuk mengatakan bahwa para siswa memiliki respon positif adalah lebih dari 50% dari siswa memberi respon positif terhadap minimal 70% jumlah aspek yang ditanyakan. Respon positif siswa terhadap penggunaan bahan ajar dikatakan tercapai apabila kriteria respon positif siswa terpenuhi.

4. Analisis data tes kemampuan pemahaman konsep

Data mengenai kemampuan pemahaman konsep matematika peserta didik dianalisis secara kuantitatif. Untuk analisis secara kuantitatif digunakan statistik deskriptif untuk melakukan pendeskripsian terhadap tingkat kemampuan pemahaman peserta didik pada materi bentuk aljabar berorientasi PBL. Kemampuan siswa dapat dikelompokkan dalam skala lima berdasarkan teknik kategorisasi standar yang diterapkan oleh departemen pendidikan dan kebudayaan yaitu:

- a) Kemampuan 85%-100% atau skor 85-100 dikategorikan sangat tinggi
- b) Kemampuan 65%-84% atau skor 65-84 dikategorikan tinggi
- c) Kemampuan 55%-64% atau skor 55-64 dikategorikan sedang
- d) Kemampuan 35%-54% atau skor 35-54 dikategorikan rendah
- e) Kemampuan 0%-34% atau skor 0-34 dikategorikan sangat rendah

Analisis hasil belajar siswa diarahkan pada pencapaian hasil belajar secara individual atau klasik. Seorang siswa dikatakan tuntas dalam belajar jika memperoleh nilai minimal 65. Pembelajaran dikatakan tuntas secara klasikal jika minimal 85% siswa mencapai skor minimal 75.

5. Indikator Keberhasilan Produk

Suatu bahan ajar dikatakan berhasil, apabila telah memenuhi 3 kriteria, yaitu kriteria valid, praktis, dan efektif. Valid berarti shahih atau sesuai dengan cara atau ketentuan yang seharusnya. Aspek kevalidan menurut Nurdin merujuk pada dua hal, yaitu apakah bahan ajar tersebut dikembangkan sesuai teoritiknya serta terdapat konsistensi internal pada setiap komponennya. Aspek yang kedua

adalah praktis. Praktis dapat diartikan bahwa bahan ajar sesuai dengan praktik dan memberikan kemudahan penggunaan. Aspek kepraktisan menurut Nurdin juga merujuk pada dua hal, yaitu apakah praktisi atau ahli dapat menyatakan bahwa bahan ajar yang dikembangkan dapat diterapkan dan apakah bahan ajar tersebut benar-benar dapat diterapkan di lapangan. Efektif berarti membawa pengaruh atau hasil sesuai dengan tujuan. Adapun aspek keefektifan juga dikaitkan dengan dua hal, yaitu praktisi atau ahli menyatakan bahan ajar tersebut efektif berdasarkan pengalaman menggunakan bahan ajar tersebut serta secara nyata bahan ajar tersebut memberikan hasil yang sesuai dengan harapan.

Berdasarkan uraian tersebut, berikut merupakan penjelasan dari aspek yang akan digunakan dalam pengembangan modul pada penelitian ini.

1) Aspek Kevalidan

Perangkat pembelajaran dikatakan valid jika bahan ajar tersebut berkualitas baik yaitu fokus pada materi dan pendekatan pembelajaran yang digunakan. Bahan ajar harus didasarkan pada materi atau pengetahuan (validitas isi) dan semua komponen harus secara konsisten dihubungkan satu sama lain (validitas konstruk). Jika bahan ajar memenuhi semua pernyataan di atas, maka bahan ajar dapat dikatakan valid. Dalam penelitian ini, validator akan memberikan penilaian terhadap bahan ajar yang akan dikembangkan. Apabila memenuhi semua pernyataan di atas maka hasil penilaian validator menyatakan bahwa bahan ajar layak digunakan dengan revisi atau tanpa revisi didasarkan pada landasan teoritik yang kuat.

Menurut ⁶ kelayakan dinilai dari empat aspek kelayakan yang ditentukan oleh BSNP yang meliputi kelayakan isi, kelayakan kebahasaan, kelayakan penyajian, dan kelayakan kegrafikaan.

a) Kelayakan Isi

Kelayakan Isi meliputi aspek-aspek yang dibahas didalam bahan ajar, kemudahan dan keterbantuan dalam penggunaan bahan ajar yang dikembangkan.

b) Kelayakan Kebahasaan

Kelayakan bahasa meliputi kesesuaian dengan siswa, ketepatan kaidah penulisan serta kebenaran istilah dan simbol.

c) Kelayakan Penyajian

Kelayakan penyajian meliputi teknik penyajian serta pendukung penyajian

d) Kelayakan Kegrafikan

Kelayakan kegrafikaan dinilai dari tampilan bahan ajar, ukuran, serta ketepatan warna dan huruf yang digunakan.

2) Aspek Kepraktisan

Bahan ajar dikatakan praktis jika guru dan siswa mempertimbangkan bahan ajar mudah digunakan dan sesuai dengan rencana peneliti. Apabila terdapat kekonsistenan antara kurikulum dengan proses pembelajaran, maka bahan ajar dapat dikatakan praktis. Dalam penelitian ini, bahan ajar dikatakan praktis jika para responden menyatakan bahwa bahan ajar dapat digunakan dalam

⁶ Dyah Purboningsih, "Pengembangan Perangkat Pembelajaran dengan Pendekatan *Guided Discovery* pada Materi Barisan dan Deret untuk Siswa SMK Kelas X", (Skripsi yang dipublikasikan 2015), h. 26-28.

pembelajaran yang ditunjukkan oleh hasil angket respon siswa dan penilaian oleh guru.

3) Aspek Keefektifan

Bahan ajar dikatakan efektif apabila siswa berhasil dalam proses pembelajaran dan terdapat kekonsistenan antara kurikulum, pengalaman belajar siswa, dan pencapaian proses pembelajaran. Dalam penelitian ini, bahan ajar dikatakan efektif ditunjukkan dengan tes hasil belajar yang sesuai dengan KKM.



BAB IV

HASIL PENELITIAN DAN PEMBAHASAN

A. Deskripsi Hasil Penelitian

Pengembangan bahan ajar berbasis masalah, pada penelitian ini menggunakan model Thiagarajan atau lebih dikenal sebagai model 4-D. Salah satu tujuan penelitian ini adalah untuk menghasilkan bahan ajar berupa modul berbasis masalah yang valid, praktis dan efektif pada materi bentuk aljabar untuk siswa kelas VII SMPN 1 sungguminasa. terdapat 4 tahap dalam model 4-D seperti yang telah diuraikan pada bab III yakni, tahap pendefinisian, tahap perancangan, tahap pengembangan dan tahap penyebaran.

1. Deskripsi tahap pendefinisian (*define*)

a. Analisis awal-akhir

Analisis awal akhir bertujuan untuk mengidentifikasi masalah-masalah yang dihadapi oleh guru SMPN 1 sungguminasa khususnya guru matematika yang mengajar di kelas VII. Berdasarkan hasil diskusi dengan guru matematika SMPN 1 sungguminasa tentang kegiatan pembelajaran matematika di sekolah tersebut, diperoleh bahwa proses pembelajaran matematika di kelas VII SMPN 1 sungguminasa guru masih menggunakan model pembelajaran langsung atau konvensional. Yang artinya proses pembelajaran masih berpusat pada guru. Guru cenderung mendominasi pembelajaran sehingga siswa mengalami ketidakaktifan untuk belajar, hal ini dibuktikan dengan kebanyakan siswa tidak ada yang berpartisipasi dalam proses belajar mengajar.

Untuk melaksanakan pembelajaran matematika berbasis masalah, Diperlukan bahan ajar yang sesuai. Oleh karena itu, perlu dikembangkan suatu bahan ajar yang baik dan menarik.

b. Analisis Siswa

Siswa yang menjadi subjek penelitian ini adalah siswa kelas VII SMPN 1 sungguminasa tahun pelajaran 2016/2017. Pada analisis siswa, peneliti menelaah tentang latar belakang pengetahuan siswa, bahasa yang digunakan dan tingkat perkembangan kognitif siswa. Hasil telah menunjukkan bahwa siswa kelas VII SMPN 1 sungguminasa telah mempelajari materi-materi penunjang ditingkat sekolah dasar (SD Sebagai materi prasyarat untuk mempelajari materi pokok bentuk aljabar SMP kelas VII). Adapun bahasa yang digunakan siswa dalam kehidupan sehari-hari sebagian besar menggunakan bahasa Indonesia.

Jika ditinjau dari tingkat perkembangannya, menurut piaget dalam¹ siswa-siswa ini telah berada pada tahap operasi formal (umur 11-18 tahun). Artinya siswa sudah mampu berfikir abstrak, logis, dan kemampuan menarik kesimpulan. Namun, pada kenyataannya, di usia tersebut siswa masih memerlukan benda-benda atau masalah-masalah nyata dalam pembelajaran matematika.

Sangat tepat bila pembelajaran matematika di kelas VII SMPN 1 sungguminasa diawali dengan masalah-masalah nyata yang dekat dengan kehidupan sehari-hari serta memperhatikan latar belakang pengetahuan guna mencapai keberhasilan dalam proses pembelajaran.

¹ K. Komalasari. *Pembelajaran Kontekstual Konsep dan Aplikasi*. (Bandung : PT Revika Aditama, 2011) h.24

c. Analisis Konsep

Kegiatan yang dilakukan pada tahap ini adalah mengidentifikasi, merinci, dan menyusun secara sistematis materi-materi utama yang dipelajari siswa, selanjutnya materi tersebut disusun secara sistematis. Materi pelajaran dalam penelitian ini adalah materi bentuk aljabar dengan standar isi kurikulum 2013. Garis besar pada materi bentuk aljabar dengan indikator-indikator ketercapaian antara lain unsur-unsur bentuk aljabar, penjumlahan dan pengurangan pada bentuk aljabar, perkalian pada bentuk aljabar, pembagian pada bentuk aljabar, menyederhanakan bentuk aljabar dalam kehidupan sehari-hari.

d. Analisis Tugas

Hasil analisis tugas untuk materi bentuk aljabar pada penelitian ini, yaitu sebagai berikut :

- 1) Menjelaskan pengertian variabel, koefisien, konstanta dan suku pada bentuk aljabar
- 2) Menyelesaikan masalah penjumlahan dan pengurangan pada bentuk aljabar
- 3) menyelesaikan masalah yang berkaitan dengan perkalian bentuk aljabar
- 4) menyelesaikan masalah yang berkaitan dengan pembagian bentuk aljabar
- 5) menyelesaikan masalah yang berkaitan dengan menyederhanakan bentuk aljabar

e. Spesifikasi Tujuan Pembelajaran

Langkah ini untuk mengkonversi hasil analisis materi yang dinyatakan dalam bentuk tingkah laku siswa menjadi tujuan pembelajaran. Tujuan ini

selanjutnya menjadi dasar untuk penyusunan tes dan merancang bahan ajar matematika berbasis masalah untuk memfasilitasi kemampuan pemahaman konsep siswa.

a) Kompetensi dasar

1. Menjelaskan unsur-unsur bentuk aljabar dengan suatu masalah
2. Menjelaskan dan melakukan operasi pada bentuk aljabar penjumlahan dan pengurangan
3. Menjelaskan dan melakukan operasi pada perkalian bentuk aljabar
4. Menjelaskan dan melakukan operasi pada pembagian bentuk aljabar
5. Menjelaskan dan melakukan operasi pada penyederhanaan pada bentuk aljabar.

b) Indikator pencapaian hasil belajar materi perbandingan

1. Mampu menjelaskan unsur-unsur pada bentuk aljabar
2. Mampu mengoperasikan penjumlahan dan pengurangan bentuk aljabar
3. Mampu mengoperasikan perkalian pada bentuk aljabar
4. Mampu mengoperasikan pembagian pada bentuk aljabar
5. Mampu mengoperasikan penyederhanaan bentuk aljabar

c) Indikator pencapaian pemahaman konsep yang ingin dipenuhi

1. Kemampuan menyatakan ulang sebuah konsep
2. Kemampuan memberi contoh dan bukan contoh
3. Kemampuan mengklasifikasi objek menurut sifat-sifat tertentu sesuai dengan konsep

4. Kemampuan menyajikan konsep dalam berbagai bentuk representasi matematika
5. Kemampuan mengembangkan syarat perlu dan syarat cukup dari suatu konsep
6. Kemampuan menggunakan, memanfaatkan dan memilih prosedur tertentu
7. Kemampuan mengklasifikasi materi ke pemecahan masalah.

2. Deskripsi Tahap Perancangan (*Design*)

Tahapan berikutnya yaitu tahap perancangan (*design*), pada tahap perancangan peneliti mulai merancang bahan ajar berbasis masalah pada pokok bahasan Bentuk Aljabar kelas VII. Tahap perancangan mencakup beberapa aspek, yaitu:

a) Penyusunan lembar evaluasi (*penyusunan tes*)

Berdasarkan analisis konsep dan analisis tugas, maka dapat disusun kisi-kisi tes yang akan menjadi petunjuk dalam penyusunan tes yang akan dijadikan lembar untuk menilai tingkat penguasaan siswa terhadap materi yang telah diajarkan. tes yang disusun disesuaikan dengan spesifikasi tujuan pembelajaran yang telah divalidasi oleh ahli dan telah dinyatakan valid. Menurut Sudjono (2011:96) menyatakan ada beberapa prinsip dasar dalam penyusunan tes agar tes tersebut dapat mengukur tujuan intruksional khusus mata pelajaran yang telah diajarkan yaitu tes harus dapat mengukur secara jelas hasil belajar yang telah ditetapkan. Selain tes hasil belajar, disusun juga instrumen-instrumen yang

menjadi tolak ukur untuk menilai kelayakan bahan ajar yang dikembangkan sehingga mampu dikatakan valid, praktis, dan efektif.

b. Hasil Pemilihan Format

Hasil Pemilihan format Rencana Pelaksanaan Pembelajaran (RPP) disesuaikan dengan sintaks pembelajaran matematika berbasis masalah yang didalamnya memuat standar kompetensi dasar, indikator, tujuan pembelajaran, penilaian, kegiatan pembelajaran, dan sumber bacaan. Pelaksanaan pembelajaran meliputi: model, pendekatan metode, dan alat sumber belajar. Skenario pembelajaran terdiri dari kegiatan pendahuluan, kegiatan inti dan penutup. Di dalam RPP khususnya disetiap aspek kegiatan siswa dimasukkan aspek berbasis masalahnya sedangkan format bahan ajar dan tes pemahaman konsep dibuat berwarna, teratur, rapi, terstruktur sehingga siswa akan tertarik, termotivasi dan mudah untuk belajar.

c. Perancangan awal

Pada tahap ini dihasilkan rancangan awal RPP untuk 3 kali pertemuan, modul, tes pemahaman konsep, lembar penilaian beserta pedoman penskoran dan kunci jawaban. Semua hasil pada tahap perancangan ini disebut Draft 1.

Secara garis besar hasil perancangan awal adalah sebagai berikut:

1. Rencana Pelaksanaan Pembelajaran (RPP)

Tahap pertama dalam pembelajaran menurut standar proses yaitu perencanaan pembelajaran yang diwujudkan dengan kegiatan penyusunan rencana pelaksanaan pembelajaran(RPP). Rencana pelaksanaan pembelajaran adalah rencana pembelajaran yang dikembangkan secara rinci dari suatu materi pokok

atau tema tertentu yang mengacu pada silabus. Komponen RPP mencakup: (1) identitas sekolah yang terdiri dari data sekolah, mata pelajaran, dan kelas/semester, dan alokasi waktu; (2) Kompetensi inti, kompetensi dasar, indikator pencapaian kompetensi; (3) tujuan pembelajaran; (4) materi pembelajaran; (5) pendekatan, metode, model pembelajaran; (6) langkah-langkah kegiatan pembelajaran yang terdiri dari kegiatan pendahuluan, inti, dan penutup; (7) media, alat, dan sumber belajar; dan (8) penilaian. Rencana Pelaksanaan Pembelajaran (RPP) terdiri dari 3 set untuk 3 kali pertemuan.

2. Hasil Rancangan Awal Bahan Ajar

a. Rancangan sampul Bahan ajar

Peneliti mencari informasi dari berbagai sumber terkait dengan cara membuat sampul bahan ajar. Melihat dari contoh sampul buku atau pun contoh sampul bahan ajar lainnya yang telah ada, sehingga peneliti bisa menghasilkan rancangan yang terlihat lebih bagus dan terlihat menarik dengan kombinasi warna dan gambar yang sesuai sehingga siswa tertarik untuk menggunakan bahan ajar sebelum melihat isi bahan ajar tersebut.

b. Rancangan Isi Bahan ajar

Pada rancangan isi pemilihan dan penentuan bahan dimaksudkan untuk memenuhi salah satu kriteria bahwa bahan ajar harus menarik dan dapat membantu siswa untuk mencapai kompetensi. Sehingga bahan ajar dibuat sesuai dengan kebutuhan dan kecocokan dengan kompetensi dasar yang akan diraih oleh peserta didik. Dalam hal ini peneliti memilih bahan ajar dengan menggunakan model pembelajaran berbasis masalah untuk

memfasilitasi kemampuan pemahaman konsep siswa pada mata pelajaran matematika SMP kelas VII materi bentuk aljabar. Berbeda dengan bahan ajar atau buku teks biasanya, bahan ajar ini dikemas lebih menarik dengan memberi variasi warna dan gambar, penggunaan bahasanya yang mudah dipahami siswa dalam membaca dan mempelajarinya, sistematis dengan menyajikan permasalahan pada awal tiap sub kegiatan sehingga dapat mempermudah siswa dalam memahami suatu konsep ataupun memantapkan suatu konsep karena bahan ajar tersebut dapat membangun dan mempermudah siswa dalam menyelesaikan soal.

Rancangan isi bahan ajar meliputi:

- 1) **Judul**, Pada tahap merancang judul dilihat berdasarkan kompetensi dasar, indicator yang ingin dicapai, materi pokok, dan didasarkan oleh suatu strategi. Maka bahan ajar ini diberi judul “Bahan ajar Matematika Pokok Bahasan bentuk aljabar dengan menggunakan model pembelajaran berbasis masalah kelas VII SMP”
- 2) **Kata pengantar**, Bagian ini berisi ucapan terima kasih atas terselesaikannya bahan ajar, alasan penulisan bahan ajar secara singkat dan manfaat yang bisa diperoleh dengan membaca bahan ajar tersebut.
- 3) **Informasi isi modul**, bagian ini berisi cara menggunakan bahan ajar. Jadi, pada bagian ini ditunjukkan apa saja yang mesti dilakukan pembaca (peserta didik) ketika membaca bahan ajar.
- 4) **Daftar isi**, bagian ini menginformasikan kepada pembaca tentang topik-topik yang ditampilkan dalam bahan ajar sesuai urutan tampilan dan

nomor halaman. Dengan demikian pembaca mudah untuk melacak materi yang dicari, tanpa harus membuka halaman demi halaman satu per satu.

- 5) **Peta konsep**, bagian ini akan memberikan informasi penting tentang hubungan antartopik, sehingga pembaca (peserta didik) lebih mudah melihat ruang lingkup materi secara komprehensif.
- 6) **Orientasi siswa pada masalah**, pada bagian ini berisi masalah yang akan diselesaikan oleh siswa dengan mencari informasi di “ayo menggali informasi”
- 7) **mari memahami**, bagian ini di berikan pada akhir setiap kegiatan belajar. Hal ini ditujukan untuk mengukur tingkat penguasaan materi yang dicapai oleh pesertadidik (pembaca) pada setiap kegiatan belajarnya.
- 8) **Kesimpulan** , bagian ini memuat kesimpulan materi dalam satu kegiatan, sehingga terletak diakhir materi setiap kegiatan.
- 9) **Daftar pustaka**, sejumlah referensi yang digunakan sebagai bahan rujukan ditulis dalam bagian ini. Sehingga, jika peserta didik ingin mengetahui secara lengkap atau lebih jauh tentang suatu persoalan dari sumber referensi tertentu, maka dapat dilacak keberadaannya.

3. Tes Pemahaman Konsep

Tes Pemahaman Konsep adalah seperangkat alat evaluasi tertulis yang digunakan untuk mengukur ketercapaian indikator pencapaian hasil belajar yang telah ditetapkan setelah siswa mengikuti proses pembelajaran. Pada kegiatan ini dilakukan perancangan kisi-kisi tes pemahaman konsep, butir tes pemahaman

konsep, alternatif jawaban, dan pedoman penskoran. Tes yang disusun merupakan tes yang berbentuk uraian /essay dengan alokasi waktu 1 x 40 menit. Jumlah butir soal uraian/essay 9 soal.

3. Hasil tahap pengembangan

a. Hasil validasi ahli

Bahan ajar Draft 1 yang dihasilkan, divalidasi oleh ahli. Validasi para ahli difokuskan pada format, isi, ilustrasi, bahasa yang mencakup semua bahan ajar yang dikembangkan. Hasil validasi ahli berupa koreksi, kritik, dan saran digunakan sebagai dasar untuk melakukan revisi dan penyempurnaan terhadap bahan ajar. Bahan ajar hasil revisi berdasarkan masukan dari para validator ini disebut Draft 2. Bahan ajar yang telah dinyatakan valid oleh validator dinamakan Draft 2.

1) Validator

Pada tahap ini dilakukan validasi bahan ajar yang dihasilkan di fase realisasi oleh ahli. Ahli yang melakukan validasi terhadap bahan ajar dan instrumen penelitian merupakan dosen matematika UIN Alauddin Makassar. Nama – nama validator dapat dilihat pada tabel berikut:

Tabel 4.1 validator bahan ajar

Nama validator	Keterangan
Nursalam, S.Pd.,M.Si	Validator I
Andi Ika Prasasti Abrar. S.Si.,M.Pd.	Validator II

Data hasil penelitian ahli terhadap bahan ajar berupa modul, RPP, Tes pemahaman konsep dan instrumen penilaian dapat dilihat pada tabel 4.2 berikut:

Tabel 4.2 deskripsi hasil penilaian ahli terhadap bahan ajar

Lembar validasi	Indikator	Penilaian	Keterangan
Modul	1. Akurasi materi	3,87	Valid
	2. Pembelajaran	4,16	Sangat Valid
	3. Penerapan pembelajaran berbasis masalah	3,7	Valid
	4. Penampilan fisik	3,83	Valid
	5. Kebahasan	4	Valid
	6. Tata letak	3,67	Valid
RPP	1. Kompetensi inti	5	Valid
	2. Indikatorpencapaian kompetensi dasar	4,88	Sangat valid
	3. Isi dan kegiatan pembelajaran	4,25	Sangat valid
	4. Bahasa	4,5	Sangat Valid
	5. Waktu	4,5	Sangat Valid
	6. Penutup	3,5	Valid
	7. Evaluasi		

Tes pemahaman konsep	1. Validasi isi	4,5	Sangat Valid
	2. Bahasa	4,5	Sangat Valid
Keterlaksanaan bahan ajar	1. Aspek tujuan	4,25	Sangat Valid
	2. Aspek cakupan unsur-unsur pembelajaran berbasis masalah	4,5 4	Valid Valid
	3. Aspek bahasa		
Aktivitas siswa	1. Aspek petunjuk	4	Valid
	2. Aspek bahasa	4,12	Valid
	3. Aspek isi	4	
Kemampuan guru dalam mengelola pembelajaran	1. Aspek petunjuk	4	Valid
	2. Aspek bahasa	3,75	Valid
	3. Aspek isi	3,75	Valid
Respon siswa	1. Aspek petunjuk	4	Valid
	2. Aspek cakupan respon siswa	4,33	Sangat valid
	3. Aspek bahasa	3,33	Valid

Tabel 4.2 menunjukkan bahwa Modul, RPP, tes pemahaman konsep dan instrument lembar observasi ditinjau dari indikator-indkatornya adalah 4,11 pada kategori sangat valid karena setiap aspek untuk setiap jenis perangkat berada pada interval $4 \leq M \leq 5$ selain itu semua validator

memberikan kesimpulan bahwa perangkat yang telah dikembangkan adalah baik dan dapat digunakan dengan sedikit revisi.

2) Revisi Bahan Ajar dan Hasil Validasi

Penilaian yang dilakukan validator dan pembimbing meliputi indikator: format, bahasa, dan isi rencana pembelajaran. Dalam melakukan revisi, peneliti mengacu pada hasil diskusi dengan mengikuti saran-saran serta petunjuk validator dan pembimbing. Berdasarkan hasil penilaian validator diperoleh koreksi, kritik, dan saran-saran yang selanjutnya merupakan bahan pertimbangan untuk merevisi Draft 1. Hasil revisi untuk masing-masing perangkat tersebut diuraikan sebagai berikut:

a) Validasi pertama

Hasil validasi untuk modul menunjukkan bahwa validator umumnya menyimpulkan bahwa modul yang dibuat baik dan dapat digunakan tanpa revisi. Hasil revisi berdasarkan masukan, koreksi, dan saran-saran dari validator antara lain sebagai berikut:

Tabel 4.3 Hasil validasi yang di lakukan pada proses validasi pertama meliputi saran-saran dari tim validator

Perangkat yang di Validasi	Hasil Validasi
Bahan ajar	<ul style="list-style-type: none"> ➤ Dalam setiap sub pokok bahasan harus memuat kegiatan yang sesuai dengan sintak pembelajaran berbasis masalah ➤ Desain modul tidak menarik

	<ul style="list-style-type: none"> ➤ Bentuk tulisan baik jenis dan ukuran tidak konsisten. ➤ Soal dan latihan harus berbasis masalah ➤ Setiap gambar cantumkan sumbernya
RPP	<ul style="list-style-type: none"> ➤ Sesuaikan dengan K13. ➤ Sesuaikan dengan sintaks PBL
Tes Hasil Belajar	<ul style="list-style-type: none"> ➤ Cantumkan jawaban dari soal yang dibuat beserta penskorannya ➤ Ada beberapa soal yang tidak ada satuannya
Angket Respon siswa	Perbaiki beberapa kata-kata yang kurang dan sesuaikan dengan kaidah bahasa indonesia karena susah dimengerti maksudnya
Lembar Aktivitas Siswa	Perjelas petunjuk pengisian jawaban
lembar pengamatan keterlaksanaan	Bahasa yang digunakan lebih efektif dan komunikatif

b) *Validasi Kedua*

Proses validasi yang kedua dilakukan dengan mengajukan hasil revisi dalam proses validasi pertama sesuai dengan catatan yang diberikan pada proses validasi pertama kepada tim validator. Setelah dilakukan revisi, maka (1) bahan ajar dengan menggunakan model pembelajaran berbasis masalah

untuk memfasilitasi kemampuan pemahaman konsep siswa (2) rencana proses pembelajaran (RPP), (3) tes pemahaman konsep , (4) Angket Respons siswa.

Tabel 4.4 Hasil validasi yang di lakukan pada proses validasi kedua meliputi saran-saran dari tim validator

Perangkat yang di Validasi	Hasil Validasi
Bahan ajar	Usahakan setiap kegiatan yang ada di dalam bahan ajar, di seuaikan denga model pembelajaran berbasis masalah
RPP	Sintaks pembelajarannya harus sesuai dengan sintaks pembelajaran berbasis masalah.
Tes Hasil Belajar	Gunakan aspek proses kognitif yang memenuhi idikator pemahaman konsep
Angket Respon siswa	Perbaiki kata-katanya agar mudah dipahami oleh siswa

Dari hasil validasi pada tahap kedua ini, tim validasi telah memberikan penilaian terhadap bahan ajar dengan menggunakan model pembelajaran berbasis masalah untuk memfasilitasi kemampuan pemahaman konsep siswa yang telah dikembangkan melalui lembar validasi.

Tabel 4.5 Rangkuman Hasil Validasi

Sumber	Skor Rata-rata	Kriteria
Modul	3,87	Valid
RPP	4,44	Sangat valid
Tes pemahaman konsep	4,5	Sangat valid
Aktivitas Siswa	4,04	Sangat valid
Keterlaksanaan Bahan Ajar	4,25	Sangat valid
Pengelolaan Pembelajaran	3,83	Valid
Respon Siswa	3,89	Valid

berdasarkan table di atas, dapat disimpulkan bahwa rata-rata penilaian atau hasil validasi dari para ahli pada modul, rpp, tes pemahaman konsep dan lembar observasi yang digunakan berada pada kategori “sangat valid”. hal ini berarti modul, tes pemahaman konsep, rpp, dan lembar observasi tersebut layak untuk diuji cobakan.

b. Uji Coba Terbatas

modul hasil revisi berdasarkan masukan dari para validator selanjutnya diujicobakan pada siswa Kelas VII SMPN 1 Sungguminasa. Uji coba dilakukan untuk melihat kepraktisan dan keefektifan modul berbasis masalah yang dikembangkan. Uji coba lapangan bertujuan untuk memperoleh masukan langsung dari lapangan terhadap modul yang dikembangkan. Dalam uji coba ini yang diamati adalah kemampuan guru mengelolah pembelajaran, keterlaksanaan bahan ajar dan aktivitas siswa dalam proses pembelajaran. Setelah semua kegiatan

pembelajaran dengan menggunakan modul berbasis masalah maka siswa diberikan angket untuk mengetahui respon siswa terhadap modul.

1) Jadwal Kegiatan Uji Coba Bahan Ajar

Kegiatan Uji coba terbatas dilaksanakan selama 3 kali pertemuan termasuk tes pemahaman konsep mulai tanggal 29 juli 2017 sampai dengan tanggal 07 Agustus 2017. Kegiatan belajar mengajar pada uji coba ini dilaksanakan oleh peneliti sendiri dan diamati oleh (1) Arniati Amir Hamzah S.Pd (Guru SMPN 1 Sungguminasa) (2) Hasriani (Mahasiswa UIN Alauddin Makassar) (3) Nuru khairani (Mahasiswa UIN Alauddin Makassar) (4) Takwa (Mahasiswa UIN Alauddin Makassar) Adapun perincian pelaksanaan uji coba dirangkum dalam tabel 4.6

Tabel 4.6 Alokasi Waktu Pelaksanaan Bahan Ajar

No	Hari, Tanggal	Pukul	Jenis kegiatan
1	sabtu , 29 juli 2017`	02.45-17.05 WITA	Proses Pembelajaran
2	kamis, 03 agustus 2017`	01.05-02.45 WITA	Proses Pembelajaran
3	sabtu, 05 agustus 2017`	02.45-17.05 WITA	Proses Pembelajaran
4	Senin 07 agustus 2017`	01.05-02.45 WITA	Pemberian tes pemahaman konsep dan angket respon siswa

2) Subjek Uji Coba dan Nama Pengamat Pada Kegiatan Uji Coba

Siswa yang menjadi subjek uji coba bahan ajar berbasis masalah ini adalah siswa kelas VII SMPN 1 Sungguminasa semester ganjil tahun pelajaran 2017/2018 dengan jumlah sebanyak 32 orang dengan kemampuan akademik yang berbeda-beda. Dalam proses pembelajaran, siswa dikelompokkan 6 atau 7 orang dalam satu kelompok.

Table 4.7 Pengamat dalam uji coba bahan ajar

No	Nama	Keterangan
1	Arniati Amir Hamzah S.Pd	Pengamat Keterlaksanaan Bahan Ajar dan Pengelolaan Pembelajaran
2	Hasriani	Pengamat Keterlaksanaan Bahan Ajar dan Pengelolaan Pembelajaran
3	Nuru khairani	Lembar Aktivitas siswa
4	Takwa	Lembar Aktivitas Siswa

3) Deskripsi hasil uji coba bahan ajar

Data yang diperoleh saat uji coba dianalisis, kemudian hasilnya digunakan sebagai bahan pertimbangan untuk merevisi *draf 4* menjadi perangkat final. Berikut adalah gambaran data yang diperoleh dari hasil uji coba berupa data aktivitas, data pengelolaan pembelajaran, data tes pemahaman konsep, data respon siswa dan data keterlaksanaan bahan ajar.

a) Analisis data kepraktisan

Data kepraktisan modul berbasis masalah diperoleh dari lembar observasi keterlaksanaan bahan ajar . Hasil pengamatan keterlaksanaan

bahan ajar dianalisis untuk melihat tingkat kepraktisan modul yang telah disusun. Hasil analisis pengamatan keterlaksanaan bahan ajar dapat dilihat pada lampiran... analisis keterlaksanaan bahan ajar meliputi komponen sintaks, interaksi social dan prinsip reaksi.

- a. **Komponen Sintaks.** Hasil pengamatan terhadap keterlaksanaan komponen sintaks selama uji coba dapat dilihat pada table 4.8. Table 4.8 menunjukkan bahwa seluruh aspek pada komponen sintaks berada pada kategori terlaksana seluruhnya. Rata-rata pengamatan keterlaksanaan bahan ajar berada pada kategori terlaksana seluruhnya ($1.5 \leq M \leq 2.00$). Ini menunjukkan bahwa pada tahap uji coba terbatas untuk komponen sintaks memenuhi kriteria praktis.

Tabel 4.8 Hasil Pengamatan Keterlaksanaan Komponen Sintaks

No	Aspek yang dinilai	Pert.1		\bar{X}	Pert.2		\bar{X}	Pert.3		\bar{X}	\bar{X} Total
		P1	P2		P1	P2		P1	P2		
	Sintaks										
1	Fase orientasi siswa pada masalah	2	2	2	2	2	2	2	2	2	2
2	Fase mengorganisasikan siswa untuk belajar	1	2	1,5	2	2	2	2	2	2	1,83
3	Fase membimbing penyelidikan individu maupun kelompok	2	2	2	2	2	2	2	2	2	2
4	Fase mengembangkan dan menyajikan	2	2	2	1	2	1,5	2	1	1,5	1,67

	dalam modul										
4	Guru membimbing siswa/kelompok siswa bekerja dalam menyelesaikan soal dalam modul	2	2	2	2	2	2	2	2	2	2
5	Guru memberikan penguatan positif kepada siswa	2	2	2	2	2	2	2	2	2	2
6	Guru memotivasi siswa/kelompok siswa dengan suasana yang nyaman untuk saling berbagi (sharing) dan berdiskusi secara aktif	2	2	2	2	2	2	2	2	2	2
<i>x̄</i> total		12			12			12			
<i>Agreement</i>		6			6			6			2
<i>Disagreement</i>		0			0			0			
<i>Rata – rata pengamatan</i>		2			2			2			
<i>Persentase of agreements (%)</i>		100%			100%			100%			

Dengan demikian dapat disimpulkan bahwa modul berbasis masalah yang telah diuji coba memenuhi kriteria praktis.

4) Analisis keefektifan

Sebagaimana dijelaskan pada BAB III bahwa modul dikatakan efektif apabila memenuhi 3 dari 4 kriteria keefektifan tetapi kriteria pertama harus dipenuhi. Kriteria-kriteria tersebut yaitu: (1) ketercapaian hasil belajar siswa yaitu 80% (skor minimal 75 dari rentang 0-100), (2) aktivitas siswa selama kegiatan belajar memenuhi kriteria toleransi waktu yang telah ditetapkan, (3) lebih dari 50% siswa memberikan respon positif terhadap penerapan pembelajaran berbasis masalah yaitu respon terhadap modul, dan (4) kemampuan guru

mengelolah pembelajaran dengan menggunakan modul berbasis masalah berada dalam kategori tinggi.

Deskripsi hasil pengamatan dan analisis terhadap kriteria keefektifan sebagai berikut:

- a. Deskripsi hasil pengamatan aktivitas siswa ktivitas siswa selama pembelajaran diamati oleh dua observer. Penilaian aktivitas siswa selama proses pembelajaran terdiri dari 10 kategori yang terangkum dalam table 4.11

Tabel 4.11 hasil pengamatan aktivitas siswa ktivitas siswa

Kategori	% Pertemuan			Interval Toleransi PWI (%)
	I	II	III	
Memperhatikan informasi (penjelasan guru dan kelompok lain) dan mencatat seperlunya.	16,28%	14,45%	15,37%	11% - 21%
Mengajukan pertanyaan kepada teman/guru dalam diskusi.	11,84%	12,90%	13,41%	11% - 21%
Menjawab/menanggapi pertanyaan teman/guru dalam diskusi.	11,45%	14,25%	11,84%	11% - 21%
Aktif berdiskusi dengan teman sekelompok.	17,70%	13,29%	15,75%	10%-20%
Menanyakan hal-hal	10,41%	12,90%	11,45%	

yang kurang dipahami pada teman sekelompok				10%-20%
Memberi bantuan penjelasan kepada teman sekelompok yang membutuhkan.	9,50%	11,13%	9,63%	8%-18%
Membaca modul matematika bentuk aljabar	12,23%	12,10%	11,84%	14%-24%
Menyelesaikan soal yang ada di dalam modul pembelajaran matematika berbasis masalah.	8,33%	8,39%	8,72%	7%-17%
Kegiatan diluar tugas misalnya tidak memperhatikan penjelasan guru, mengerjakan tugas mata pelajaran lain.	1,04%	0,40%	0,91%	0%-5%
Aktivitas lain yang tidak berkaitan dengan kegiatan belajar mengajar misalnya tidur, mengantuk, melamun dan sebagainya.	1,18%	0,20%	1,04%	0%-5%
Jumlah	99,96%	100,01%	99,96%	

b. Deskripsi hasil respon siswa

Instrument untuk memperoleh data respon siswa adalah angket respon siswa. Angket ini diberikan kepada siswa setelah mengikuti seluruh rangkaian pembelajaran (sesudah Tes Pemahaman Konsep). Hasil analisi data respon siswa terhadap pelaksanaan pembelajaran yang diikuti oleh 32 orang siswa pada tahap uji coba terbatas dapat dilihat pada lampiran 4 deskripsi hasil respon siswa ditunjukkan pada tabel 4.12, terlihat bahwa persentase rata-rata respon siswa terhadap pelaksanaan kegiatan pembelajaran dengan menggunakan modul berbasis masalah secara keseluruhan memiliki nilai lebih besar dari 80%.

Tabel 4.12 hasil respon siswa

No	Pernyataan	Respon		Presentasi	
		positif	negatif	positif	Negatif
1	Modul yang digunakan sangat menarik	26	6	81,25	18,8
2	Dengan modul yang digunakan, saya menjadi bersemangat belajar matematika	25	7	78,13	21,85
3	Dengan modul yang digunakan, materi pelajaran dapat saya pahami dengan mudah	29	3	90,63	9,38
4	Dengan modul yang digunakan, konsep pelajaran dapat saya ingat lebih lama	30	2	93,75	6,25
5	Penyampaian materi dalam modul selalu dikaitkan dengan kehidupan sehari-hari	28	4	87,50	12,55
6	Kalimat yang digunakan dalam modul, menurut saya mudah dipahami	30	2	93,75	6,25
7	Penyajian materi dalam modul ini mendorong saya untuk berdiskusi dengan teman-teman yang lain	30	2	93,75	6,3

8	Dengan adanya ilustrasi di setiap awal materi dapat memberikan saya motivasi untuk mempelajari materi	29	3	90,63	9,35
9	Soal-soal dalam modul menantang untuk dikerjakan	27	5	84,38	15,68
10	Modul yang digunakan, mendukung saya untuk menguasai materi pelajaran	25	7	78,13	21,93

c. Deskripsi ketercapaian hasil belajar

Hasil analisis deskriptif skor tes hasil belajar siswa setelah mengikuti proses pembelajaran dengan menggunakan modul berbasis masalah pada kelas uji coba terbatas dilihat pada table 4.13

Table 4.13 Hasil distribusi frekuensi dan persentase ketercapaian hasil belajar pada materi bentuk aljabar tahap uji coba terbatas

Skor	Kategori	Frekuensi	Persentase (%)
85-100	Sangat Tinggi	12	37,5%
65-84	Tinggi	16	50%
55-64	Sedang	0	0%
35-54	Rendah	4	12,5%
0-34	Sangat Rendah	0	0%
Jumlah		32	100%

Dari table 4.13 menunjukkan bahwa dari 32 siswa yang mengikuti tes, tidak terdapat siswa yang berada pada kategori sangat rendah. dengan demikian dapat disimpulkan bahwa rata-rata pencapaian hasil belajar siswa kelas VII SMPN 1 Sungguminasa berada pada kategori tinggi.

Pencapaian hasil belajar siswa pada materi bentuk aljabar dilihat dari aspek ketuntasan belajar setelah diterapkan modul berbasis masalah dapat dilihat pada table 4.14

Table 4.14 Deskripsi ketuntasan pencapaian hasil belajar siswa

Skor	Kategori	Frekuensi	Persentase (%)
0.0-74.00	Tidak tuntas	4	12,5%
75.00-100.00	Tuntas	28	87,5%

Table 4.14 menunjukkan bahwa dari 32 siswa terdapat 28 siswa yang telah tuntas belajar . Dengan demikian, penguasaan tes hasil belajar siswa sudah memenuhi standar ketuntasan secara klasikal. Dari hasil yang diperoleh menunjukkan bahwa kriteria pertama telah terpenuhi yakni ketercapaian hasil belajar siswa sebesar 87,5%

B. Pembahasan Hasil Penelitian

Pada bagian ini dikemukakan pembahasan hasil penelitian yang meliputi dua hal, yaitu: (1) ketercapaian tujuan penelitian, dan (2) kendala-kendala yang ditemui. Ketercapaian tujuan penelitian yang akan diuraikan adalah seberapa jauh tujuan penelitian yang direncanakan tercapai. Ketercapaian ini dikaitkan dengan kevalidan, kepraktisan, dan keefektifan bahan ajar matematika model pembelajaran berbasis masalah.

Kelemahan-kelemahan penelitian yang dikemukakan adalah kelemahan-kelemahan akibat keterbatasan penelitian, khususnya kelemahan pada proses uji coba. Selain itu diungkapkan pula alasan munculnya kelemahan-kelemahan dan

alternative solusi yang dapat ditempuh untuk mengurangi atau meminimalkan kelemahan tersebut. Pembahasan ketiga hal di atas dikemukakan berikut ini:

1. Ketercapaian tujuan penelitian

- a. Kevalidan

Pada BAB IV telah dikemukakan mengenai uji kevalidan, berdasarkan hal tersebut dapat disimpulkan bahwa prototype/draft (RPP, Tes Pemahaman Konsep dan Modul) secara keseluruhan telah memenuhi kriteria kevalidan.

Hasil penelitian ahli dalam bidang pendidikan matematika menunjukkan bahwa bahan ajar matematika berbasis masalah ditinjau dari keseluruhan aspek dapat dinyatakan valid, namun masih terdapat saran perbaikan yang perlu diperhatikan untuk kelengkapan bahan ajar yang dikembangkan, saran tersebut adalah penyajian materi bahan ajar harus disesuaikan dengan model pembelajaran yang digunakan. Setelah dilakukan revisi maka bahan ajar ini dapat digunakan dalam proses pembelajaran matematika.

- b. Kepraktisan

Secara teoritis, hasil penilaian ahli dalam bidang pendidikan matematika berbasis masalah menyatakan bahwa bahan ajar layak digunakan dalam pembelajaran, sedangkan secara empirik. Berdasarkan hasil pengamatan terhadap bahan ajar oleh dua observer menyatakan bahwa bahan ajar terlaksana dengan baik pada saat uji coba. Berdasarkan

hasil penilaian pengamat, maka bahan ajar telah memenuhi kriteria kepraktisan

c. Keefektifan

Pada BAB III telah dikemukakan kriteria keefektifan bahan ajar yang meliputi: (1) ketuntasan hasil belajar, (2) aktivitas siswa, (3) respon siswa dan (4) kemampuan guru mengelola pembelajaran. Kriteria yang harus dipenuhi sehingga suatu bahan ajar dikatakan efektif adalah memenuhi 3 kriteria tetapi indikator ketuntasan hasil belajar harus terpenuhi. Dari hasil uji coba yang dilakukan pada siswa kelas VII SMPN 1 Sungguminasa, ketiga kriteria yang menuju keefektifan terpenuhi mulai dari (1) ketuntasan belajar, (2) aktivitas siswa, dan (3) respon siswa.

2. Kendala-kendala yang dialami selama penelitian

Dalam pelaksanaan penelitian ditemukan beberapa kendala yang dialami selama kegiatan pengembangan, terutama dalam kegiatan uji coba bahan ajar matematika berbasis masalah. Kendala-kendala yang dimaksud dikemukakan sebagai berikut:

- a. Pada awal uji coba, siswa terkadang masih sulit mengubah kebiasaan belajar selama ini yaitu hanya duduk menyaksikan gurunya menerangkan. Mereka merasa kesulitan karena mereka yang harus aktif dalam pembelajaran.
- b. Pembentukan kelompok, siswa terkadang cuek pada teman yang lain disebabkan karena kurang kerjasama antara satu dengan yang lain.

- c. Siswa kurang mempersiapkan diri mengikuti pelajaran.

C. Keterbatasan Penelitian

Tujuan dari penelitian ini adalah untuk menghasilkan bahan ajar matematika berbasis masalah pada pokok bahasan bentuk aljabar. Model pengembangan dalam penelitian ini menggunakan model 4D. Melalui prosedur pengembangan model 4D tersebut dihasilkan bahan ajar yang dikategorikan baik. Akan tetapi dalam penelitian pengembangan terdapat beberapa keterbatasan, antara lain:

- a. Bahan ajar yang dikembangkan terbatas pada pokok bahasan bentuk aljabar
- b. Uji coba lapangan hanya dilakukan pada satu kelas saja dari 13 kelas karena keterbatasan waktu dan biaya
- c. Uji coba hanya dilaksanakan pada satu sekolah saja. Padahal karakteristik siswa tiap sekolah berbeda-beda, sehingga dampak penerapan bahan ajar berbasis masalah belum tentu akan sama.

BAB V

KESIMPULAN DAN SARAN

A. Kesimpulan

Berdasarkan hasil penelitian dan uji coba bahan ajar matematika materi bentuk aljabar berbasis masalah pada siswa kelas VII SMPN 1 Sungguminasa diperoleh beberapa kesimpulan sebagai berikut:

- a. Proses pengembangan bahan ajar dengan menggunakan model 4-D yang terdiri dari 5 tahap yaitu: Tahap I: Pembatasan (*Define*), Tahap II: *Design* (Rancangan), Tahap III: *Develop* (Pengembangan), Tahap IV: *Disseminate* (Penyebaran)
- b. Berdasarkan hasil pengembangan bahan ajar diperoleh bahan ajar yang valid, praktis, dan efektif. (a) Modul Matematika, Rancangan Pelaksanaan Pembelajaran, dan Tes Hasil Belajar (THB) dikategorikan valid. (b) praktis karena berdasarkan hasil pengamatan oleh observer bahwa bahan ajar terlaksana dengan baik pada saat uji coba dan (c) efektif karena telah memenuhi tiga kriteria yaitu ketuntasan belajar secara klasikal tercapai, aktivitas siswa efektif dan respon siswa terhadap pembelajaran positif.

B. Saran

Berdasarkan hasil penelitian, bahan ajar matematika berbasis masalah yang diterapkan pada kegiatan pembelajaran memberikan beberapa hal penting untuk diperhatikan. Untuk itu peneliti menyarankan beberapa hal berikut:

1. Sebaiknya bahan ajar yang dikembangkan tidak terbatas pada pokok bahasan bentuk aljabar saja.
2. Sebaiknya peneliti selanjutnya melakukan uji coba lapangan pada beberapa kelas.
3. Sebaiknya peneliti selanjutnya melakukan uji coba pada beberapa sekolah.



DAFTAR PUSTAKA

- Yanto. *Kualitas Sumber Daya Manusia*. Cet. I; Jakarta : Kencana Prenada Media Group
- Fuad, Ihsan. 2008. *Dasar-Dasar Kependidikan*, Jakarta: Rineka Cipta
- Hedi Sasrawan. *Perubahan Sosial Dibidang Pendidikan*.
<http://hedisasrawan.blogspot.co.id/2013/12/5-perubahan-sosial-dibidang-pendidikan.html>, pada tanggal 2 Oktober 2016 Pukul 13.18
- Abdul Majid. 2014. *Pengembangan Modul Matematika pada Materi Garis dan Sudut Setting Pembelajaran Kooperatif Tipe Think Pair Share (TPS) untuk Siswa Kelas VII SMP*. Tesis tidak di Publikasikan. Makassar : UNM
- Umar Tirtasahardja dan La Sulo. 2015 *Pengantar Pendidikan*. Jakarta: PT Rineka Cipta
- Sugiyono. 2013. *Metode Pendidikan* .Bandung : Alfabeta
- Harjanto. 2008. *Perencanaan Pengajaran* . Jakarta, PT Rineka Citra
- Safan Amir dan Lif Khiru Ahmadi. 2010. *Konstruksi Pengembangan Pembelajaran* Surabaya : Prestasi Pustaka Publisher
- Udin Saefuddin Sa'ud. 2008. *Inovasi Pendidikan*. Bandung: Alfabeta
- Muh. Safei. 2011. *Media Pembelajaran (Pengertian, pengembangan, dan aplikasinya)*. Makassar: Alauddin University Press
- Muhammad Yaumi, *Desain pembelajaran Efektif* . Makassar: Alauddin University Press
- Delviati, "Urgensi Penyusunan Bahan Ajar Oleh Guru". (haluan media group, <http://www.harianhaluan.com/index.php/opini/22917-urgensi-penyusunan-bahan-ajar-oleh-guru>(27 November 2014).
- Rusman. 2013. *Model-model Pembelajaran: Mengembangkan Profesionalisme Guru* Edisi Kedua; Jakarta: PT RajaGrafindo Persada
- Mukhtar. 2013 "Pengembangan bahan ajar matematika berbasis masalah untuk memfasilitasi pencapaian kemampuan penalaran dan pemahaman konsep", Prosiding semirata FMIPA Universitas Lampung
- Nurdin Arsyad. 2016. *Model Pembelajaran Menumbuhkembangkan Kemampuan Metakognitif*. Makassar: Pustaka Refleksi
- Trianto Ibnu Badar Al-Tabani. 2015. *Mendesain Model Pembelajaran Inovatif, Progresif dan Kontekstual*. Jakarta: Prenada Media Group

- Shoffan Shoffa dan Wahyuni Suryaningtyas. 2014. *Pengembangan Buku Ajar Operation Research Model Plomp*. Surabaya: Universitas Muhammadiyah Surabaya Pers
- Abdul Majid. 2014. *Pengembangan Modul Matematika pada Materi Garis dan Sudut Setting Pembelajaran Kooperatif Tipe Think Pair Share (TPS) untuk Siswa Kelas VII SMP*. Tesis tidak di Publikasikan. Makassar : UNM
- Dyah Purboningsih. 2015 “*Pengembangan Perangkat Pembelajaran dengan Pendekatan Guided Discovery pada Materi Barisan dan Deret untuk Siswa SMK Kelas X*”, (Skripsi yang dipublikasikan
- Bambang, Riyanto. (2011). “*Meningkatkan Kemampuan Penalaran Dan Prestasi Matematika Dengan Pendekatan Konstruktivisme Pada Siswa Sekolah Menengah Atas*”. Jurnal yang dipublikasikan FKIP Unsri
- Depdiknas. 2004. *Peraturan Dirjen Didasmen No. 506/C/PP/2004 tanggal 11 November 2004 Tentang Penilaian Perkembangan Anak Didik Sekolah Menengah Pertama (SMP)*. Jakarta: Dirjen Dikdasmen Depdiknas
- Depdiknas. 2006.” *Kurikulum Standar Kompetensi Matematika Sekolah Menengah Atas dan Madrasah aliyah*”. Jakarta: Depdiknas
- Depdiknas. 2008. *Panduan Pengembangan Bahan Ajar*. Jakarta : Direktorat Pembinaan SMA Dirjen Mandikdasmen Depdiknas
- Dyah Purboningsih, “*Pengembangan Perangkat Pembelajaran dengan Pendekatan Guided Discovery pada Materi Barisan dan Deret untuk Siswa SMK Kelas X*”, (Skripsi yang dipublikasikan 2015)
- Emzir. 2013. *Metode penelitian pendidikan kualitatif dan kuantitatif*. Jakarta: PT. Raja Grafindo Persada
- Idi, Abdullah. 2014. *Pengembangan Kurikulum Teori dan Praktik*. Cet. I; Jakarta :PT Raja GrafindoPersada
- Islawati, “*pengembangan modul pembelajaran kimia berorientasi problem based learning pada materi larutan penyangga bagi siswa XI IPA 2014*”,(Tesis
- Rusman. 2013. *Model-model Pembelajaran: Mengembangkan Profesionalisme Guru*
- ris Rosyidi. 2015. *Kemampuan Penalaran Siswa Kelas VIII Dalam Menyelesaikan Soal Kesebangunan*. Jurnal yang di publikasikan : Jurusan Matematika, FMIPA, Unesa

Turmudi. 2008. *Landasan Filsafat dan Teori Pembelajaran Matematika Siswa dalam Pelajaran Matematika*. Disertasi doktor pada PPS IKIP Bandung

Trianto. 2011. *Mendesain Model pembelajaran Inovatif-Progresif*. Jakarta: Kencana Prenada Media Group



UNIVERSITAS ISLAM NEGERI
ALAUDDIN
M A K A S S A R

RENCANA PELAKSANAAN PEMBELAJARAN

(RPP)

Sekolah	: SMPN 1 Sungguminasa
Mata Pelajaran	: Matematika
Kelas/Semester	: VII/I (Satu)
Materi Pokok	: bentuk aljabar
Waktu	: 3 x 40 menit
Alokasi Waktu	: 3 Jam Pelajaran (Pertemuan 1)

A. Kompetensi Inti:

1. Menghargai dan menghayati ajaran agama yang dianutnya.
2. Menunjukkan perilaku jujur, disiplin, tanggung jawab, peduli (toleran, gotong royong), santun, percaya diri, dalam berinteraksi secara efektif dengan lingkungan sosial dan alam dalam jangkauan pergaulan dan keberdayaan.
3. Memahami pengetahuan (faktual, konseptual, dan prosedural) berdasarkan rasa ingin tahunya tentang ilmu pengetahuan, teknologi, seni, budaya terkait fenomena dan kejadian tampak mata.
4. Mencoba, mengolah, dan menyaji dalam ranah konkret (menggunakan, mengurai, merangkai, memodifikasi, dan membuat) dan ranah abstrak (menulis, membaca, menghitung, menggambar, dan mengarang) sesuai dengan dipelajari di sekolah dan sumber lain yang sama dalam sudut pandang/teori.

B. Kompetensi Dasar dan Indikator:

- 1.1 Menunjukkan perilaku konsisten dan teliti dalam melakukan aktivitas di rumah, sekolah, dan masyarakat sebagai wujud implementasi pemahaman tentang operasi hitung bilangan bulat dan pecahan.
- 2.2 Memiliki rasa ingin tahu, percaya diri, dan ketertarikan pada matematika serta memiliki rasa percaya pada daya dan kegunaan matematika, yang terbentuk melalui pengalaman belajar.
- 2.3 Memiliki sikap terbuka, santun, objektif, menghargai pendapat dan karya teman dalam interaksi kelompok maupun aktivitas sehari-hari.
- 3.8 Menjelaskan bentuk aljabar dan penyelesaiannya.
 - 3.8.1 mengetahui unsur-unsur pada bentuk aljabar
 - 3.8.2 Mengetahui penjumlahan dan pengurangan pada bentuk aljabar
- 4.8 Menyelesaikan masalah yang berkaitan dengan bentuk aljabar

4.8.1 Terampil menyelesaikan masalah nyata yang berkaitan dengan bentuk aljabar.

C. Materi Pembelajaran

1. Unsur – unsur pada bentuk aljabar
2. Penjumlahan dan pengurangan pada bentuk aljabar

D. Media, Alat dan Sumber Pembelajaran

- Media Pembelajaran : Whiteboard/Papan Tulis
 Alat Pembelajaran : Spidol, Penghapus dan Penggaris
 Sumber Pembelajaran :
1. Modul bentuk aljabar berbasis masalah (hal.)
 2. Buku-buku penunjang lainnya.

E. Kegiatan Pembelajaran

Kegiatan	Deskripsi Kegiatan	Alokasi Waktu
Pendahuluan	1. Guru memberi salam lalu menanyakan kabar siswa dan menanyakan kesiapan peserta didik untuk menerima pelajaran hari ini. Kemudian meminta seorang peserta didik memimpin doa	3 menit
	2. Guru mengecek kehadiran siswa	2 menit
	3. Guru memberikan pertanyaan menantang sebelum memasuki bab baru tentang bentuk aljabar	3 menit
	4. Guru mengkomunikasikan hasil belajar yang diharapkan akan dicapai peserta didik.	2 menit
Inti	FASE I: Orientasi Siswa Pada Masalah (30 Menit)	
	1. Guru mengorganisasikan siswa kedalam kelompoknya masing-masing yang dibagi sebelum pertemuan pertama dimulai.	2 menit
	2. Guru membagikan Modul pada siswa	2 menit
	3. Siswa diminta membuka kegiatan belajar 1 pada modul yang dibagikan dan membaca uraian materi unsur-unsur aljabar dengan waktu yang ditentukan (Mengamati)	10 menit
	4. Guru menjelaskan masalah yang berkaitan dengan unsur-unsur bentuk aljabar	
FASE II: Mengorganisasi Siswa Untuk Belajar (10 Menit)	16 menit	
5. Guru memberikan kesempatan kepada siswa untuk bertanya (Menanya)	2 menit	

		8 menit
	<p>FASE III: Membimbing penyelidikan individu maupun kelompok (20 Menit)</p> <p>6. Guru menuntun siswa untuk memecahkan masalah dengan langkah-langkah pemecahan masalah.</p> <p>7. siswa berdiskusi dengan teman kelompoknya untuk menyelesaikan masalah pada modul. (mengali Informasi)</p> <p>8. Guru mengarahkan siswa untuk membuat jawaban sementara atas permasalahan yang diungkap (Mengumpulkan Informasi)</p>	<p>2 menit</p> <p>16 menit</p> <p>2 menit</p>
	<p>FASE IV: Mengembangkan dan menyajikan hasil pemecahan masalah (22 Menit)</p> <p>9. siswa secara bergantian menjelaskan tentang hasil pekerjaan mereka dan kelompok lain menanggapi (Mengomunikasikan)</p>	22 menit
	<p>FASE V: menganalisis dan mengevaluasi proses pemecahan masalah (8 Menit)</p> <p>10. Guru mengarahkan setiap kelompok untuk memeriksa kembali jawaban hasil kerja kelompoknya</p> <p>11. Guru memberikan umpan balik positif, konfirmasi dan penguatan.</p>	<p>3 menit</p> <p>5 menit</p>
Penutup	<p>Penutup (20 Menit)</p> <p>1. Guru membimbing peserta didik untuk menyimpulkan hasil pembelajaran.</p> <p>2. Guru meminta peserta didik secara bebas menyampaikan apa yang ia ketahui/peroleh mengenai materi yang dipelajari pada pertemuan ini.</p> <p>3. Guru menginformasikan kepada peserta didik untuk mengerjakan Tes Formatif (mari memahami)</p> <p>4. Guru meminta peserta didik untuk mengerjakan Tugas Mandiri di rumah dan menyampaikan materi pada pertemuan selanjutnya</p> <p>5. Guru menutup pembelajaran dengan salam.</p>	<p>3 menit</p> <p>5 menit</p> <p>10 menit</p> <p>1 menit</p> <p>1 menit</p>

F. Penilaian

- Penilaian yang dilakukan selama kegiatan pembelajaran yaitu penilaian sikap, pengetahuan dan keterampilan.

- Instrumen penilaian sikap, pengetahuan dan keterampilan terampil.

No	Aspek yang dinilai	Teknik Penilaian	Waktu Penilaian
1.	Pengetahuan a. Menentukan unsur-unsur pada bentuk aljabar b. Menjelaskan pengertian dari unsur-unsur bentuk aljabar c. Menjelaskan penjumlahan dan pengurangan bentuk aljabar	Pengamatan dan tes	Penyelesaian tugas individu dan kelompok
2.	Keterampilan a. Terampil menerapkan konsep/prinsip dan strategi pemecahan masalah yang berkaitan bentuk aljabar	Observasi	Penyelesaian tugas (baik individu maupun kelompok) dan saat diskusi

G. Instrumen Penilaian Hasil belajar

1. Penilaian Pengetahuan : Penugasan (terlampir)
2. Penilaian Keterampilan : Observasi (terlampir)

Gowa,2017

Mengetahui,

Kepala Sekolah

Guru Mata Pelajaran

(.....)

(.....)

LEMBAR PENGAMATAN PENGETAHUAN
Penugasan

Satuan Pendidikan : SMP Negeri1 Sungguminasa

Mata Pelajaran : Matematika

Kelas : VII

- Selesaikan soal-soal Tes Formatif

Rubrik Penilaian

No	Kriteria	Kelompok			
		4	3	2	1
1.	Kesesuaian dengan konsep dan prinsip matematika				
2.	Ketepatan memilih bahan				
3.	Kreativitas				
4.	Ketepatan waktu pengumpulan tugas				
5.	Kerapihan hasil				
Jumlah skor					

Keterangan:

4 = sangat baik

3 = baik

2 = cukup baik

1 = kurang baik

$$\text{Nilai Penskoran} = \frac{\text{Jumlah Skor}}{50}$$

PENGAMATAN KETERAMPILAN

Mata Pelajaran : Matematika
Kelas/Semester : VII/1
Tahun Pelajaran : 2016/2017
Waktu Pengamatan : Selama pembelajaran

Indikator terampil menerapkan konsep unsur-unsur, penjumlahan dan pengurangan bentuk aljabar dalam pemecahan masalah nyata.

1. Kurang terampil *jika* sama sekali tidak dapat menerapkan konsep unsur-unsur bentuk aljabar, penjumlahan dan pengurangan bentuk aljabar dalam pemecahan masalah nyata.
2. Terampil *jika* menunjukkan sudah ada usaha untuk menerapkan konsep unsur-unsur bentuk aljabar, penjumlahan dan pengurangan bentuk aljabar dalam pemecahan masalah nyata tetapi belum tepat.
3. Sangat terampil, *jika* menunjukkan adanya usaha untuk menerapkan konsep unsur-unsur bentuk aljabar, penjumlahan dan pengurangan bentuk aljabar dalam pemecahan masalah nyata dan sudah tepat.

Bubuhkan tanda \surd pada kolom-kolom sesuai hasil pengamatan.

No	Nama Siswa	Keterampilan		
		Menerapkan konsep/prinsip dan strategi pemecahan masalah		
		KT	T	ST
1	AAN ADYAKSA			
2	ADINDA ZACHRANI C			
3	AFIANDY WILLIAMS S			
4	AINUL YAQIN			
5	ANDINI EKA SABIRA			
6	ANNISA NURFADILLAH			
7	ARLAN TENGA			
8	ASTRIA RAMADHANI S			
9	DEWI NAWANG WULAN			
10	DIHYATUL QALBI S			
11	DWI DAMAYANTI			
12	FAHIRA NURUL ISLAMI			
13	FEBRY ZALZABILAH			
14	MUH. ADAM NURHIDAYAT			

15	MUH. AIDIL AMRI			
16	MUH. AQILAH ANUGERAH			
17	MUH. FAJRIAAN SYAH I.			
18	MUH. FIRMANSYAH			
19	MUH. HAIKAL			
20	MUH. HARUN AYUBI			
21	IMAM AL FATAH			
22	MUH. MUFLIH MUADZAN			
23	MUH. REZKI RAMADHAN			
24	MUHAMMAD SOFYAN S			
25	NADHIFAH WASILAH			
26	NUR EKA ZELIKHA IMRAN			
27	RISYA NUR AWWALUNNISA			
28	SITA APRILIA			
29	SITI MAYUMI AWALIYAH			
30	TESSA FANIA WIDIASTUTI			
31	WISNU RESTU PRAYUDA			
32	YESSY DWI LESTARI LOBO			

Gowa, 2017

Mengetahui,

Kepala Sekolah

Guru Mata Pelajaran

UNIVERSITAS ISLAM NEGERI
ALAUDDIN
 M A K A S S A R

(.....) (.....)

RENCANA PELAKSANAAN PEMBELAJARAN

(RPP)

Sekolah	: SMPN 1 Sungguminasa
Mata Pelajaran	: Matematika
Kelas/Semester	: VII/I (Satu)
Materi Pokok	: bentuk aljabar
Waktu	: 2 x 40 menit
Alokasi Waktu	: 2 Jam Pelajaran (Pertemuan 2)

A. Kompetensi Inti:

1. Menghargai dan menghayati ajaran agama yang dianutnya.
2. Menunjukkan perilaku jujur, disiplin, tanggung jawab, peduli (toleran, gotong royong), santun, percaya diri, dalam berinteraksi secara efektif dengan lingkungan sosial dan alam dalam jangkauan pergaulan dan keberdayaan.
3. Memahami pengetahuan (faktual, konseptual, dan prosedural) berdasarkan rasa ingin tahunya tentang ilmu pengetahuan, teknologi, seni, budaya terkait fenomena dan kejadian tampak mata.
4. Mencoba, mengolah, dan menyaji dalam ranah konkret (menggunakan, mengurai, merangkai, memodifikasi, dan membuat) dan ranah abstrak (menulis, membaca, menghitung, menggambar, dan mengarang) sesuai dengan dipelajari di sekolah dan sumber lain yang sama dalam sudut pandang/teori.

B. Kompetensi Dasar dan Indikator:

- 1.1 Menunjukkan perilaku konsisten dan teliti dalam melakukan aktivitas di rumah, sekolah, dan masyarakat sebagai wujud implementasi pemahaman tentang operasi hitung bilangan bulat dan pecahan.
- 2.2 Memiliki rasa ingin tahu, percaya diri, dan ketertarikan pada matematika serta memiliki rasa percaya pada daya dan kegunaan matematika, yang terbentuk melalui pengalaman belajar.
- 2.3 Memiliki sikap terbuka, santun, objektif, menghargai pendapat dan karya teman dalam interaksi kelompok maupun aktivitas sehari-hari.
- 3.8 Menjelaskan bentuk aljabar dan penyelesaiannya.
 - 3.8.4 Menjelaskan perkalian pada bentuk aljabar
 - 3.1.7 Menjelaskan pembagian pada bentuk aljabar

4.8 Menyelesaikan masalah yang berkaitan dengan perkalian dan pembagian bentuk aljabar

4.9 Terampil menerapkan perkalian dan pembagian bentuk aljabar dalam pemecahan masalah nyata.

C. Materi Pembelajaran

- Perkalian bentuk aljabar
- Pembagian bentuk aljabar

D. Media, Alat dan Sumber Pembelajaran

Media Pembelajaran : Whiteboard/Papan Tulis

Alat Pembelajaran : Spidol, Penghapus dan Penggaris

Sumber Pembelajaran :

1. Modul bentuk aljabar berbasis masalah (hal. 17-29)
2. Buku-buku penunjang lainnya.

E. Kegiatan Pembelajaran

Kegiatan	Deskripsi Kegiatan	Alokasi Waktu
Pendahuluan	1. Guru memberi salam kemudian menanyakan kabar dan kesiapan peserta didik untuk menerima pelajaran hari ini. Kemudian meminta seorang peserta didik memimpin doa	3 menit
	2. Guru mengecek kehadiran siswa	2 menit
	3. Guru memberikan pertanyaan menantang sebelum memasuki bab baru tentang bentuk aljabar	3 menit
	4. Guru mengkomunikasikan hasil belajar yang diharapkan akan dicapai peserta didik.	2 menit
Inti	FASE I: Orientasi Siswa Pada Masalah (10 Menit)	2 menit
	1. Guru mengorganisasikan peserta didik kedalam kelompoknya masing-masing.	2 menit
	2. Guru membagikan Modul bentuk aljabar kepada peserta didik	1 menit
	3. Peserta didik diminta membuka kegiatan belajar 3 pada modul yang dibagikan.	5 menit
	4. Guru menjelaskan masalah yang ada pada modul berkaitan dengan bentuk aljabar dengan langkah pemecahan masalah	
FASE II: Mengorganisasi Siswa Untuk Belajar (5 Menit)	2 menit	
	5. Guru memberikan kesempatan kepada siswa untuk bertanya (Menanya)	

		3 menit
	<p>FASE III: Membimbing penyelidikan individu maupun kelompok (10 Menit)</p> <p>6. Guru menuntun siswa untuk memecahkan masalah dengan langkah-langkah pemecahan masalah.</p> <p>7. Peserta didik berdiskusi dengan teman kelompoknya untuk menyelesaikan masalah pada modul kegiatan 3. (menggali Informasi)</p> <p>8. Guru mengarahkan siswa untuk membuat jawaban sementara atas permasalahan yang diungkap (Mengumpulkan Informasi)</p>	<p>2 menit</p> <p>6 menit</p> <p>2 menit</p>
	<p>FASE IV: Mengembangkan dan menyajikan hasil pemecahan masalah (17 Menit)</p> <p>9. Peserta didik secara bergantian menjelaskan tentang hasil pekerjaan mereka dan kelompok lain menanggapi (Mengomunikasikan)</p>	17 menit
	<p>FASE V: menganalisis dan mengevaluasi proses pemecahan masalah (8 Menit)</p> <p>10. Guru mengarahkan setiap kelompok untuk memeriksa kembali jawaban hasil kerja kelompoknya</p> <p>11. Guru memberikan umpan balik positif, konfirmasi dan penguatan.</p>	<p>3 menit</p> <p>5 menit</p>
Penutup	<p>Penutup (20 Menit)</p> <p>1. Guru membimbing peserta didik untuk menyimpulkan hasil pembelajaran.</p> <p>2. Guru meminta peserta didik secara bebas menyampaikan apa yang ia ketahui/peroleh mengenai materi yang dipelajari pada pertemuan ini.</p> <p>3. Guru menginformasikan kepada peserta didik untuk mengerjakan Tes Formatif (mari memahami)</p> <p>4. Guru meminta peserta didik untuk membaca kegiatan belajar 3 dan mengerjakan Tugas Mandiri di rumah</p> <p>5. Guru menyampaikan materi pada pertemuan selanjutnya</p> <p>6. Guru menutup pembelajaran dengan salam.</p>	<p>3 menit</p> <p>5 menit</p> <p>10 menit</p> <p>1 menit</p> <p>1 menit</p>

F. Penilaian

- Penilaian yang dilakukan selama kegiatan pembelajaran yaitu penilaian sikap, pengetahuan dan keterampilan.
- Instrumen penilaian pengetahuan dan keterampilan terampil.

No	Aspek yang dinilai	Teknik Penilaian	Waktu Penilaian
1.	Pengetahuan Menyelesaikan soal pada modul	Pengamatan dan tes	Penyelesaian tugas individu dan kelompok
2.	Keterampilan Terampil menerapkan konsep/prinsip dan strategi pemecahan masalah yang berkaitan bentuk aljabar	Observasi	Penyelesaian tugas (baik individu maupun kelompok) dan saat diskusi

G. Instrumen Penilaian Hasil belajar

1. Penilaian Pengetahuan : Penugasan (terlampir)
2. Penilaian Keterampilan : Observasi (terlampir)

Gowa,2017

Mengetahui,

Kepala Sekolah

Guru Mata Pelajaran

(.....)

(.....)

UNIVERSITAS ISLAM NEGERI

ALAUDDIN

M A K A S S A R

**LEMBAR PENGAMATAN PENGETAHUAN
Penugasan**

Satuan Pendidikan : SMP Negeri1 Sungguminasa

Mata Pelajaran : Matematika

Kelas : VII

- Selesaikan soal-soal Diskusi Matematika dan Tes Formatif

Rubrik Penilaian

No	Kriteria	Kelompok			
		4	3	2	1
1.	Kesesuaian dengan konsep dan prinsip matematika				
2.	Ketepatan memilih bahan				
3.	Kesesuaian dengan langkah pemecahan masalah				
4.	Kreativitas				
5.	Ketepatan waktu pengumpulan tugas				
6.	Kerapihan hasil				
Jumlah skor					

Keterangan:

4 = sangat baik

3 = baik

2 = cukup baik

1 = kurang baik

Nilai Penskoran = $\frac{\text{Jumlah Skor}}{50}$

PENGAMATAN KETERAMPILAN

Mata Pelajaran : Matematika
Kelas/Semester : VII/1
Tahun Pelajaran : 2016/2017
Waktu Pengamatan : Selama pembelajaran

Indikator terampil menerapkan konsep perkalian dan pembagian bentuk aljabar dalam pemecahan masalah nyata.

1. Kurang terampil *jika* sama sekali tidak dapat menerapkan konsep konsep perkalian dan pembagian bentuk aljabar dalam pemecahan masalah nyata.
2. Terampil *jika* menunjukkan sudah ada usaha untuk menerapkan konsep konsep perkalian dan pembagian bentuk aljabar dalam pemecahan masalah nyata tetapi belum tepat.
3. Sangat terampil, *jika* menunjukkan adanya usaha untuk menerapkan konsep konsep perkalian dan pembagian bentuk aljabar dalam pemecahan masalah nyata dan sudah tepat.

Bubuhkan tanda \surd pada kolom-kolom sesuai hasil pengamatan.

No	Nama Siswa	Keterampilan		
		Menerapkan konsep/prinsip dan strategi pemecahan masalah		
		KT	T	ST
1	AAN ADYAKSA			
2	ADINDA ZACHRANI C			
3	AFIANDY WILLIAMS S			
4	AINUL YAQIN			
5	ANDINI EKA SABIRA			
6	ANNISA NURFADILLAH			
7	ARLAN TENGA			
8	ASTRIA RAMADHANI S			
9	DEWI NAWANG WULAN			
10	DIHYATUL QALBI S			
11	DWI DAMAYANTI			
12	FAHIRA NURUL ISLAMI			
13	FEBRY ZALZABILAH			
14	MUH. ADAM NURHIDAYAT			
15	MUH. AIDIL AMRI			

16	MUH. AQILAH ANUGERAH			
17	MUH. FAJRIAAN SYAH I.			
18	MUH. FIRMANSYAH			
19	MUH. HAIKAL			
20	MUH. HARUN AYUBI			
21	IMAM AL FATAH			
22	MUH. MUFLIH MUADZAN			
23	MUH. REZKI RAMADHAN			
24	MUHAMMAD SOFYAN S			
25	NADHIFAH WASILAH			
26	NUR EKA ZELIKHA IMRAN			
27	RISYA NUR AWWALUNNISA			
28	SITA APRILIA			
29	SITI MAYUMI AWALIYAH			
30	TESSA FANIA WIDIASTUTI			
31	WISNU RESTU PRAYUDA			
32	YESSY DWI LESTARI LOBO			

Gowa, 2017

Mengetahui,

Kepala Sekolah

Guru Mata Pelajaran

(.....)

(.....)

UNIVERSITAS ISLAM NEGERI
ALAUDDIN
 M A K A S S A R

RENCANA PELAKSANAAN PEMBELAJARAN

(RPP)

Sekolah	: SMPN 1 Sungguminasa
Mata Pelajaran	: Matematika
Kelas/Semester	: VII/I (Satu)
Materi Pokok	: bentuk aljabar
Waktu	: 3 x 40 menit
Alokasi Waktu	: 3 Jam Pelajaran (Pertemuan 3)

A. Kompetensi Inti:

1. Menghargai dan menghayati ajaran agama yang dianutnya.
2. Menunjukkan perilaku jujur, disiplin, tanggung jawab, peduli (toleran, gotong royong), santun, percaya diri, dalam berinteraksi secara efektif dengan lingkungan sosial dan alam dalam jangkauan pergaulan dan keberdayaan.
3. Memahami pengetahuan (faktual, konseptual, dan prosedural) berdasarkan rasa ingin tahunya tentang ilmu pengetahuan, teknologi, seni, budaya terkait fenomena dan kejadian tampak mata.
4. Mencoba, mengolah, dan menyaji dalam ranah konkret (menggunakan, mengurai, merangkai, memodifikasi, dan membuat) dan ranah abstrak (menulis, membaca, menghitung, menggambar, dan mengarang) sesuai dengan dipelajaran di sekolah dan sumber lain yang sama dalam sudut pandang/teori.

B. Kompetensi Dasar dan Indikator:

- 1.1 Menunjukkan perilaku konsisten dan teliti dalam melakukan aktivitas di rumah, sekolah, dan masyarakat sebagai wujud implementasi pemahaman tentang operasi hitung bilangan bulat dan pecahan.
- 2.2 Memiliki rasa ingin tahu, percaya diri, dan ketertarikan pada matematika serta memiliki rasa percaya pada daya dan kegunaan matematika, yang terbentuk melalui pengalaman belajar.
- 2.3 Memiliki sikap terbuka, santun, objektif, menghargai pendapat dan karya teman dalam interaksi kelompok maupun aktivitas sehari-hari.
- 3.8 Menjelaskan bentuk aljabar dan penyelesaiannya.
- 3.8.11 Mengetahui penyederhanaan pada bentuk aljabar
- 4.8 Menyelesaikan masalah yang berkaitan dengan bentuk aljabar
 - 4.8.3 Terampil menerapkan penyederhanaan bentuk aljabar dalam pemecahan masalah nyata.

C. Materi Pembelajaran

- Menyederhanakan bentuk aljabar

D. Media, Alat dan Sumber Pembelajaran

Media Pembelajaran : Whiteboard/Papan Tulis

Alat Pembelajaran : Spidol, Penghapus dan Penggaris

Sumber Pembelajaran :

1. Modul bentuk aljabar berbasis masalah (hal.)
2. Buku-buku penunjang lainnya.

E. Kegiatan Pembelajaran

Kegiatan	Deskripsi Kegiatan	Alokasi Waktu
Pendahuluan	1. Guru memberi salam kemudian menanyakan kabar dan kesiapan peserta didik untuk menerima pelajaran hari ini. Kemudian meminta seorang peserta didik memimpin doa	3 menit
	2. Guru mengecek kehadiran siswa	2 menit
	3. Guru memberikan pertanyaan menantang sebelum memasuki bab baru tentang bentuk aljabar.	3 menit
	4. Guru mengkomunikasikan hasil belajar yang diharapkan akan dicapai peserta didik.	2 menit
Inti	FASE I: Orientasi Siswa Pada Masalah (30 Menit)	
	1. Guru mengorganisasikan peserta didik kedalam kelompoknya masing-masing.	2 menit
	2. Guru membagikan Modul bentuk aljabar kepada peserta didik.	2 menit
	3. Peserta didik diminta membuka kegiatan belajar 3 pada modul yang dibagikan dan membaca uraian materi mengenai bentuk aljabar (Mengamati)	10 menit
	4. Guru menjelaskan masalah yang ada pada modul berkaitan dengan bentuk aljabar dengan langkah pemecahan masalah	16 menit
FASE II: Mengorganisasi Siswa Untuk Belajar (10 Menit)		
5. Guru memberikan kesempatan kepada siswa untuk bertanya (Menanya)		2 menit
		8 menit

	<p>FASE III: Membimbing penyelidikan individu maupun kelompok (20 Menit)</p> <p>6. Guru menuntun siswa untuk memecahkan masalah dengan langkah-langkah pemecahan masalah.</p> <p>7. Peserta didik berdiskusi dengan teman kelompoknya untuk menyelesaikan masalah pada kegiatan 5. (menggali Informasi)</p> <p>8. Guru mengarahkan siswa untuk membuat jawaban sementara atas permasalahan yang diungkap (Mengumpulkan Informasi)</p>	<p>2 menit</p> <p>16 menit</p> <p>2 menit</p>
	<p>FASE IV: Mengembangkan dan menyajikan hasil pemecahan masalah (22 Menit)</p> <p>9. Peserta didik secara bergantian menjelaskan tentang hasil pekerjaan mereka dan kelompok lain menanggapi (Mengomunikasikan)</p>	22 menit
	<p>FASE V: menganalisis dan mengevaluasi proses pemecahan masalah (8 Menit)</p> <p>10. Guru mengarahkan setiap kelompok untuk memeriksa kembali jawaban hasil kerja kelompoknya</p> <p>11. Guru memberikan umpan balik positif, konfirmasi dan penguatan.</p>	<p>3 menit</p> <p>5 menit</p>
Penutup	<p>Penutup (20 Menit)</p> <p>1. Guru membimbing peserta didik untuk menyimpulkan hasil pembelajaran.</p> <p>2. Guru meminta peserta didik secara bebas menyampaikan apa yang ia ketahui/peroleh mengenai materi yang dipelajari pada pertemuan ini.</p> <p>3. Guru menginformasikan kepada peserta didik untuk mengerjakan Tes Formatif</p> <p>4. Guru meminta peserta didik untuk mengerjakan Tugas Mandiri di rumah dan menyampaikan ulangan harian pada pertemuan selanjutnya</p> <p>5. Guru menutup pembelajaran dengan salam.</p>	<p>3 menit</p> <p>5 menit</p> <p>10 menit</p> <p>1 menit</p> <p>1 menit</p>

F. Penilaian

- Penilaian yang dilakukan selama kegiatan pembelajaran yaitu penilaian sikap, pengetahuan dan keterampilan.
- Instrumen penilaian pengetahuan dan keterampilan terampil.

No	Aspek yang dinilai	Teknik Penilaian	Waktu Penilaian
1.	Pengetahuan a. Menyelesaikan penyederhanaan bentuk aljabar	Pengamatan dan tes	Penyelesaian tugas individu dan kelompok
2.	Keterampilan a. Terampil menerapkan konsep/prinsip dan strategi pemecahan masalah yang berkaitan dengan penyederhanaan bentuk aljabar	Observasi	Penyelesaian tugas (baik individu maupun kelompok) dan saat diskusi

G. Instrumen Penilaian Hasil belajar

1. Penilaian Pengetahuan : Penugasan (terlampir)
2. Penilaian Keterampilan : Observasi (terlampir)

Gowa,2017

Mengetahui,

Kepala Sekolah

Guru Mata Pelajaran

(.....)

(.....)

UNIVERSITAS ISLAM NEGERI
ALAUDDIN
 M A K A S S A R

LEMBAR PENGAMATAN PENGETAHUAN
Penugasan

Satuan Pendidikan : SMP Negeri1 Sungguminasa

Mata Pelajaran : Matematika

Kelas : VII

- Selesaikan soal-soal Diskusi Matematika dan Tes Formatif

Rubrik Penilaian

No	Kriteria	Kelompok			
		4	3	2	1
1.	Kesesuaian dengan konsep dan prinsip matematika				
2.	Ketepatan memilih bahan				
3.	Kreativitas				
4.	Ketepatan waktu pengumpulan tugas				
5.	Kerapihan hasil				
Jumlah skor					

Keterangan:

4 = sangat baik

3 = baik

2 = cukup baik

1 = kurang baik

$$\text{Nilai Penskoran} = \frac{\text{Jumlah Skor}}{50}$$

PENGAMATAN KETERAMPILAN

Mata Pelajaran : Matematika
Kelas/Semester : VII/1
Tahun Pelajaran : 2016/2017
Waktu Pengamatan : Selama pembelajaran

Indikator terampil menerapkan konsep penyederhanaan bentuk aljabar dalam pemecahan masalah nyata.

1. Kurang terampil *jika* sama sekali tidak dapat menerapkan konsep penyederhanaan bentuk aljabar dalam pemecahan masalah nyata.
2. Terampil *jika* menunjukkan sudah ada usaha untuk menerapkan konsep penyederhanaan bentuk aljabar dalam pemecahan masalah nyata tetapi belum tepat.
3. Sangat terampil, *jika* menunjukkan adanya usaha untuk menerapkan penyederhanaan bentuk aljabar dalam pemecahan masalah nyata dan sudah tepat.

Bubuhkan tanda \surd pada kolom-kolom sesuai hasil pengamatan.

No	Nama Siswa	Keterampilan		
		Menerapkan konsep/prinsip dan strategi pemecahan masalah		
		KT	T	ST
1	AAN ADYAKSA			
2	ADINDA ZACHRANI C			
3	AFIANDY WILLIAMS S			
4	AINUL YAQIN			
5	ANDINI EKA SABIRA			
6	ANNISA NURFADILLAH			
7	ARLAN TENGA			
8	ASTRIA RAMADHANI S			
9	DEWI NAWANG WULAN			
10	DIHYATUL QALBI S			
11	DWI DAMAYANTI			
12	FAHIRA NURUL ISLAMI			
13	FEBRY ZALZABILAH			
14	MUH. ADAM NURHIDAYAT			
15	MUH. AIDIL AMRI			

16	MUH. AQILAH ANUGERAH			
17	MUH. FAJRIAAN SYAH I.			
18	MUH. FIRMANSYAH			
19	MUH. HAIKAL			
20	MUH. HARUN AYUBI			
21	IMAM AL FATAH			
22	MUH. MUFLIH MUADZAN			
23	MUH. REZKI RAMADHAN			
24	MUHAMMAD SOFYAN S			
25	NADHIFAH WASILAH			
26	NUR EKA ZELIKHA IMRAN			
27	RISYA NUR AWWALUNNISA			
28	SITA APRILIA			
29	SITI MAYUMI AWALIYAH			
30	TESSA FANIA WIDIASTUTI			
31	WISNU RESTU PRAYUDA			
32	YESSY DWI LESTARI LOBO			

Gowa, 2017

Mengetahui,

Kepala Sekolah

Guru Mata Pelajaran

(.....)

(.....)

UNIVERSITAS ISLAM NEGERI
ALAUDDIN
 M A K A S S A R

Hasil Penilaian/ validasi aktivitas siswa pada pengembangan bahan ajar dengan menggunakan model pembelajaran berbasis masalah untuk memfasilitasi kemampuan pemahaman konsep siswa.

No	Aspek yang dinilai	Validator		Rata-rata	keterangan
		V1	V2		
1.	Aspek Petunjuk				
	Petunjuk lembar observasi aktivitas siswa dinyatakan dengan jelas.	4	4	4	Valid
	Lembar observasi mudah untuk dilaksanakan.	4	4	4	Valid
	Kriteria yang diobservasi dinyatakan dengan jelas.	4	4	4	Valid
	Rata-rata Aspek A 1 = $\frac{\text{total rata-rata seluruh aspek}}{\text{jumlah aspek}}$			4	Valid
2.	Aspek Bahasa				
	Penggunaan bahasa ditinjau dari penggunaan kaidah bahasa Indonesia.	4	4	4	Valid
	Kejelasan petunjuk/arahan, komentar, dan penyelesaian masalah.	4	5	4,5	Sangat valid
	Kesederhanaan struktur kalimat.	4	4	4	Valid
	Bahasa yang digunakan bersifat komunikatif.	4	4	4	Valid
	Rata-rata Aspek A 1 = $\frac{\text{total rata-rata seluruh aspek}}{\text{jumlah aspek}}$			4,12	Sangat valid
3.	Aspek isi				
	Kategori aktivitas siswa yang terdapat dalam lembar observasi sudah mencakup semua aktivitas siswa yang mungkin terjadi dalam pembelajaran.	4	4	4	Valid
	Satuan waktu siswa untuk melakukan aktivitas dengan satuan waktu observasi dinyatakan dengan jelas.	4	4	4	Valid
	Kategori aktivitas siswa yang diamati dapat teramati dengan baik.	4	4	4	Valid
	Kategori aktivitas siswa tidak menimbulkan makna ganda.	4	4	4	Valid
	Rata-rata Aspek A 1 = $\frac{\text{total rata-rata seluruh aspek}}{\text{jumlah aspek}}$			4	Valid

Hasil Penilaian/ validasi keterlaksanaan bahan ajar

No	Aspek yang dinilai	Validator		Rata-rata	keterangan
		V1	V2		
1.	Aspek Tujuan				
	Petunjuk lembar pengamatan dinyatakan dengan jelas	3	5	4	Valid
	Kriteria penilaian dinyatakan dengan jelas	4	5	4,5	Sangat valid
	Rata-rata Aspek A 1 = $\frac{\text{total rata-rata seluruh aspek}}{\text{jumlah aspek}}$			4,25	Sangat valid
2.	Aspek cakupan unsur-unsur pembelajaran berbasis masalah				
	a. Aspek sintaks	4	5	4,5	Sangat valid
	b. Aspek prinsip reaksi	4	5	4,5	Sangat valid
	c. Aspek interaksi sosial	4	5	4,5	Sangat valid
	Rata-rata Aspek A 1 = $\frac{\text{total rata-rata seluruh aspek}}{\text{jumlah aspek}}$			4,5	Sangat valid
3.	Aspek Bahasa				
	Menggunakan bahasa yang sesuai	4	4	4	Valid
	Menggunakan bahasa yang mudah dipahami	4	4	4	Valid
	Menggunakan pernyataan yang komunikatif	4	4	4	Valid
	Rata-rata Aspek A 1 = $\frac{\text{total rata-rata seluruh aspek}}{\text{jumlah aspek}}$			4	Valid

Hasil Penilaian/ validasi kemampuan guru mengelola pembelajaran pada pengembangan bahan ajar dengan menggunakan model pembelajaran berbasis masalah untuk memfasilitasi kemampuan pemahaman konsep siswa

No	Aspek yang dinilai	validator		Rata-rata	keterangan
		V1	V2		
1.	Aspek Petunjuk				
	Petunjuk lembar observasi kemampuan guru dalam mengelola pembelajaran dinyatakan dengan jelas.	4	4	4	Valid
	Lembar observasi kemampuan guru dalam mengelola pembelajaran mudah untuk dilaksanakan.	4	4	4	Valid
	Kriteria yang diobservasi dinyatakan dengan jelas.	4	4	4	Valid
	Rata-rata Aspek A 1 = $\frac{\text{total rata-rata seluruh aspek}}{\text{jumlah aspek}}$			4	Valid
2.	Aspek Bahasa				
	Penggunaan bahasa ditinjau dari penggunaan kaidah bahasa Indonesia.	4	4	4	Valid
	Kejelasan petunjuk/arahan, dan komentar dan penyelesaian masalah.	4	4	4	Valid
	Kesederhanaan struktur kalimat.	3	4	3,5	Valid
	Bahasa yang digunakan bersifat komunikatif.	3	4	3,5	Valid
	Rata-rata Aspek A 1 = $\frac{\text{total rata-rata seluruh aspek}}{\text{jumlah aspek}}$			3,75	Valid
3.	Aspek isi				
	Tujuan penggunaan lembar observasi kemampuan guru dalam mengelola pembelajaran dirumuskan dengan jelas dan teratur.	4	3	3,5	Valid
	Aspek yang diobservasi telah mencakup tahapan dan indikator kemampuan guru dalam mengelolah pembelajaran.	4	3	3,5	Valid
	Item yang diobservasi untuk setiap aspek penilaian pada lembar pengamatan kemampuan guru dalam mengelola pembelajaran telah sesuai dengan dengan tujuan pengukuran.	4	4	4	Valid
	Rumusan item untuk setiap aspek penilaian pada lembar observasi kemampuan guru dalam mengelola pembelajaran menggunakan kata/pernyataan/perintah yang menuntut pemberian nilai.	4	4	4	Valid
	Rata-rata Aspek A 1 = $\frac{\text{total rata-rata seluruh aspek}}{\text{jumlah aspek}}$			3,75	Valid



UNIVERSITAS ISLAM NEGERI
ALAUDDIN
M A K A S S A R

Hasil Penilaian/ validasi bahan ajar dengan menggunakan model pembelajaran berbasis masalah untuk memfasilitasi kemampuan pemahaman konsep siswa.

No	Aspek yang dinilai	Validator		Rata-rata	keterangan
		V1	V2		
1.	Akurasi Materi				
	Kelengkapan materi sesuai dengan kurikulum	4	4	4	Valid
	materi sesuai dengan kebenaran dalam bidang ilmu matematika.	4	4	4	Valid
	materi disajikan secara sistematis.	4	4	4	Valid
	Penyajian konsep tidak menimbulkan banyak tafsir.	4	3	3,5	Valid
	Penyajian materi sesuai kemampuan peserta didik.	4	4	4	Valid
	Ilustrasi dapat menunjang kejelasan materi.	4	3	3,5	Valid
	Terdapat latihan untuk menunjang pemahaman peserta didik	4	4	4	Valid
	Evaluasi dapat mengukur ketercapaian kompetensi pembelajaran	4	4	4	Valid
	Rata-rata Aspek A $1 = \frac{\text{total rata-rata seluruh aspek}}{\text{jumlah aspek}}$			3,87	Valid
2.	Pembelajaran				
	Bahan ajar menempatkan peserta didik sebagai subjek	4	4	4	Valid
	Bahan ajar bersifat partisipatif bagi peserta didik	4	4	4	Valid
	Bahan ajar bersifat interaktif bagi peserta didik	4	5	4,5	Sangat valid
	Rata-rata Aspek A $1 = \frac{\text{total rata-rata seluruh aspek}}{\text{jumlah aspek}}$			4,16	Sangat valid
3.	Penerapan pembelajaran berbasis masalah				
	Prosedur kerja menunjang	4	4	4	Valid

	pencapaian kemampuan pemahaman konsep				
	Latihan soal menunjang pencapaian kemampuan pemahaman konsep	3	4	3,5	Valid
	Latihan individu menunjang pencapaian kemampuan pemahaman konsep	3	4	3,5	Valid
	Diskusi kelompok menunjang pencapaian kemampuan pemahaman konsep	3	4	3,5	Valid
	Kolom berbasis masalah menunjang pencapaian kemampuan pemahaman konsep	4	4	4	Valid
	Rata-rata Aspek A $1 = \frac{\text{total rata-rata seluruh aspek}}{\text{jumlah aspek}}$			3,7	Valid
4.	Penampilan fisik				
	Penampilan sampul bahan ajar menarik	4	4	4	Valid
	Gambar dan ilustrasi menarik perhatian peserta didik	3	5	4,5	Sangat valid
	Bentuk dan ukuran huruf menarik dan mudah dibaca	4	3	3,5	Valid
	Bentuk dan ukuran huruf yang digunakan konsisten	4	3	3,5	Valid
	Kemampuan penampilan fisik bahan ajar mendorong minat	4	4	4	Valid
	Kejelasan tulisan dengan gambar	4	3	3,5	Valid
	Rata-rata Aspek A $1 = \frac{\text{total rata-rata seluruh aspek}}{\text{jumlah aspek}}$			3,83	Valid
5.	Kebahasan				
	Struktur kalimat yang digunakan jelas	4	4	4	Valid
	Kalimat yang digunakan sederhana	4	4	4	Valid
	Bahasa yang digunakan komunikatif	4	4	4	Valid
	Bahasa yang digunakan	4	4	4	Valid

	sesuai dengan EYD				
	Rata-rata Aspek A $1 = \frac{\text{total rata-rata seluruh aspek}}{\text{jumlah aspek}}$			4	Valid
6.	Tata letak				
	Tata letak isi bahan ajar konsisten	4	3	3,5	Valid
	Tata letak isi bahan ajar harmonis	4	3	3,5	Valid
	Komposisi dan pemilihan warna menarik	4	4	4	Valid
	Rata-rata Aspek A $1 = \frac{\text{total rata-rata seluruh aspek}}{\text{jumlah aspek}}$			3,67	Valid



Hasil Penilaian/ validasi tes pemahaman konsep pada pengembangan bahan ajar dengan menggunakan model pembelajaran berbasis masalah untuk memfasilitasi kemampuan pemahaman konsep siswa

No	Aspek yang dinilai	Validator		Rata-rata	keterangan
		V1	V2		
1.	Validasi Isi				
	Kesesuaian soal dengan indikator pencapaian kompetensi dasar .	4	5	4,5	Sangat valid
	Kejelasan petunjuk pada skala tes pemahaman konsep.	4	5	4,5	Sangat valid
	Kejelasan maksud soal.	5	5	5	Sangat valid
	Pedoman penskoran dinyatakan dengan jelas.	5	5	5	Sangat valid
	Jawaban soal jelas.	4	4	4	valid
	Kesesuaian waktu pengerjaan soal.	4	4	4	Valid
	Rata-rata Aspek A 1 = $\frac{\text{total rata-rata seluruh aspek}}{\text{jumlah aspek}}$			4,5	Sangat valid
2.	Bahasa				
	Kesesuaian bahasa yang digunakan pada soal dengan kaidah bahasa Indonesia.	4	5	4,5	Sangat valid
	Kalimat soal tidak mengandung arti ganda.	4	5	4,5	Sangat valid
	Rumusan kalimat soal komunikatif, menggunakan bahasa yang sederhana bagi siswa, mudah dipahami, dan menggunakan bahasa yang dikenal siswa.	4	5	4,5	Sangat valid
	Rata-rata Aspek A 1 = $\frac{\text{total rata-rata seluruh aspek}}{\text{jumlah aspek}}$			4,5	Sangat valid

Hasil Penilaian/ validasi angket respon siswa pada pengembangan bahan ajar dengan menggunakan model pembelajaran berbasis masalah untuk memfasilitasi kemampuan pemahaman konsep siswa

No	Aspek yang dinilai	Validator		Rata-rata	keterangan
		V1	V2		
1.	Aspek petunjuk				
	Petunjuk lembar respon siswa dinyatakan dengan jelas	4	4	4	valid
	Rata-rata Aspek A 1 = $\frac{\text{total rata-rata seluruh aspek}}{\text{jumlah aspek}}$			4/1 = 4	Valid
2.	Aspek cakupan respon siswa				
	Kategori respon siswa yang diamati dinyatakan dengan jelas.	4	5	4,5	Sangat valid
	Kategori respon siswa yang diamati termuat dengan lengkap.	4	5	4,5	Sangat valid
	Kategori respon siswa yang diamati dapat teramati dengan baik.	4	4	4	Valid
	Rata-rata Aspek A 1 = $\frac{\text{total rata-rata seluruh aspek}}{\text{jumlah aspek}}$			13/3 = 4,33	Sangat valid
3.	Aspek bahasa				
	Menggunakan bahasa yang sesuai	3	4	3,5	Valid
	Menggunakan bahasa yang mudah dipahami	3	4	3,5	Valid
	Menggunakan pernyataan yang komunikatif	3	3	3	Cukup valid
	Rata-rata Aspek A 1 = $\frac{\text{total rata-rata seluruh aspek}}{\text{jumlah aspek}}$			10/3 = 3,33	Valid

Hasil Penilaian/ validasi terhadap rencana pelaksanaan pembelajaran (RPP) pada pengembangan bahan ajar dengan menggunakan model pembelajaran berbasis masalah untuk memfasilitasi kemampuan pemahaman konsep siswa

No	Aspek yang dinilai	Validator		Rata-rata	keterangan
		V1	V2		
1.	Kompetensi Inti				
	Kejelasan rumusan kompetensi inti	5	5	5	Sangat valid
	Rata-rata Aspek A 1 = $\frac{\text{total rata-rata seluruh aspek}}{\text{jumlah aspek}}$			5	Sangat valid
2.	Indikator pencapaian kompetensi dasar				
	Ketepatan penjabaran kompetensi dasar kedalam indicator	5	5	5	Sangat valid
	Kesesuaian indikator dengan waktu yang disediakan	5	4	4,5	Sangat valid
	Keterukuran indicator	5	5	5	Sangat valid
	Kesesuaian indikator dengan perkembangan kognitif peserta didik	5	5	5	Sangat valid
	Rata-rata Aspek A 1 = $\frac{\text{total rata-rata seluruh aspek}}{\text{jumlah aspek}}$			4,88	Sangat valid
3.	Isi dan Kegiatan Pembelajaran				
	Kebenaran isi/materi pelajaran	4	5	4,5	Sangat valid
	Sistematika penyusunan rencana pembelajaran	4	5	4,5	Sangat valid
	Kejelasan kegiatan guru pada setiap tahapan pembelajaran	4	5	4,5	Sangat valid
	Kegiatan guru dirumuskan secara jelas dan operasional, sehingga mudah dilaksanakan oleh guru dalam proses pembelajaran di kelas	4	3	3,5	Valid
	Rata-rata Aspek A 1 = $\frac{\text{total rata-rata seluruh aspek}}{\text{jumlah aspek}}$			4,25	Sangat valid
4.	Bahasa				
	Penggunaan bahasa ditinjau dari penggunaan kaidah bahasa Indonesia	4	5	4,5	Sangat valid
	Kesederhanaan struktur kalimat	4	5	4,5	Sangat valid
	Rata-rata Aspek A 1 = $\frac{\text{total rata-rata seluruh aspek}}{\text{jumlah aspek}}$			4,5	Sangat valid

5.	Waktu				
	Kesesuaian alokasi waktu yang digunakan	4	5	4,5	Sangat valid
	Rincian waktu untuk setiap tahapan pembelajaran	4	5	4,5	Sangat valid
	Rata-rata Aspek A 1 = $\frac{\text{total rata-rata seluruh aspek}}{\text{jumlah aspek}}$			4,5	Sangat valid
6.	Penutup				
	Mengarahkan peserta didik untuk membuat rangkuman (inti sari) materi pembelajaran	4	5	4,5	Sangat valid
	Memberikan tugas pekerjaan rumah	4	5	4,5	Sangat valid
	Rata-rata Aspek A 1 = $\frac{\text{total rata-rata seluruh aspek}}{\text{jumlah aspek}}$			4,5	Sangat valid
7.	Evaluasi				
	Tugas yang diberikan selama proses belajar mengembangkan karakternya dan mengembangkan kemampuan pemecahan masalah siswa	4	3	3,5	Valid
	Alat penilaian memuat semua ranah kognitif, psikomotorik, dan afektif	4	3	3,5	Valid
	Rata-rata Aspek A 1 = $\frac{\text{total rata-rata seluruh aspek}}{\text{jumlah aspek}}$			3,5	Valid

LEMBAR VALIDASI MODUL
BERBASIS MASALAH UNTUK MEMFASILITASI PENCAPAIAN
KEMAMPUAN PEMAHAMAN KONSEP SISWA

A. Petunjuk:

1. Melalui instrumen ini, Bapak/Ibu diminta untuk memberikan penilaian tentang bahan ajar matematika berbasis masalah untuk memfasilitasi pencapaian kemampuan pemahaman konsep siswa berupa Modul Matematika materi Bentuk Aljabar Kelas VII SMP.
2. Penilaian yang Bapak/Ibu berikan pada setiap butir pernyataan yang terdapat dalam instrumen ini akan digunakan sebagai masukan bagi penyempurnaan bahan ajar.
3. Objek penilaian adalah Modul Matematika bentuk aljabar Kelas VII SMP.
4. Bapak/Ibu dapat menentukan penilaian dengan cara memberi tanda centang (√) pada kolom yang tersedia
 1. adalah tidak valid
 2. adalah kurang valid
 3. adalah cukup valid
 4. adalah valid
 5. adalah sangat valid

Selain memberikan penilaian, Bapak/Ibu diharapkan untuk memberi komentar Langsung di dalam lembar validasi ini. Atas bantuannya diucapkan terima kasih.

B. Tabel Penilaian.

No	Aspek Penilaian	Butir Penilaian	Skor Penilaian				
			1	2	3	4	5
1.	Akurasi Materi	1. Kelengkapan materi sesuai dengan kurikulum					
		2. materi sesuai dengan kebenaran dalam bidang ilmu matematika.					
		3. materi disajikan secara sistematis.					
		4. Penyajian konsep tidak menimbulkan banyak tafsir.					
		5. Penyajian materi sesuai kemampuan peserta didik.					
		6. Ilustrasi dapat menunjang kejelasan materi.					
		7. Terdapat latihan untuk menunjang pemahaman peserta didik					
		8. Evaluasi dapat mengukur ketercapaian kompetensi pembelajaran					
2.	Pembelajaran	9. Bahan ajar menempatkan peserta didik sebagai subjek					
		10. Bahan ajar bersifat partisipatif bagi peserta didik					
		11. Bahan ajar bersifat interaktif bagi peserta didik					
3.	Penerapan pembelajaran berbasis masalah	12. Prosedur kerja menunjang pencapaian pemahaman konsep					
		13. Latihan soal menunjang pencapaian pemahaman konsep					
		14. Latihan individu menunjang pencapaian pemahaman konsep					
		15. Diskusi kelompok menunjang pencapaian pemahaman konsep					


		16. Kolom berbasis masalah menunjang pencapaian kemampuan pemahaman konsep					
5.	Penampilan fisik	17. Penampilan sampul bahan ajar menarik					
		18. Gambar dan ilustrasi menarik perhatian peserta didik					
		19. Bentuk dan ukuran huruf menarik dan mudah dibaca					
		20. Bentuk dan ukuran huruf yang digunakan konsisten					
		21. Kemampuan penampilan fisik bahan ajar mendorong minat					
		22. Kejelasan tulisan dengan gambar					
6.	Kebahasan	23. Struktur kalimat yang digunakan jelas					
		24. Kalimat yang digunakan sederhana					
		25. Bahasa yang digunakan komunikatif					
		26. Bahasa yang digunakan sesuai dengan EYD					
7.	Tata letak	27. Tata letak isi bahan ajar konsisten					
		28. Tata letak isi bahan ajar harmonis					
		29. Komposisi dan pemilihan warna menarik					

C. Penilaian Umum terhadap Modul.

- a. Modul dapat diterapkan tanpa revisi
- b. Modul dapat diterapkan dengan revisi kecil
- c. Modul dapat diterapkan dengan revisi benar
- d. Modul belum dapat diterapkan

D. Saran-saran.

Mohon Bapak/Ibu menuliskan butir-butir revisi berikut dan/atau menuliskan langsung pada masalah.



.....2016

Validator/Penilai

(.....)

UNIVERSITAS ISLAM NEGERI
ALAUDDIN
M A K A S S A R

**LEMBAR VALIDASI TERHADAP TES PEMAHAMAN KONSEP BELAJAR
PEMBELAJARAN BERBASIS MASALAH UNTUK MEMFASILITASI
KEMAMPUAN PEMAHAMAN KONSEP SISWA**

A. Petunjuk:

Salah satu komponen bahan ajar adalah Tes Pemahaman Konsep. Karena itu peneliti meminta kesediaan Bapak/Ibu untuk memberikan penilaian terhadap Tes Pemahaman Konsep yang dikembangkan. Penilaian dilakukan dengan memberi tanda cek (\checkmark) pada kolom yang sesuai dalam matriks uraian aspek yang dinilai dengan skala penilaian berikut;

- 1 adalah tidak valid
- 2 adalah kurang valid
- 3 adalah cukup valid
- 4 adalah valid
- 5 adalah sangat valid

1 Tabel Penilaian.

Aspek yang dinilai		Skala Penilaian				
		1	2	3	4	5
1	Validasi Isi					
	<input type="checkbox"/> Kesesuaian soal dengan indikator pencapaian kompetensi dasar .					
	<input type="checkbox"/> Kejelasan petunjuk pada skala tes pemahaman konsep.					
	<input type="checkbox"/> Kejelasan maksud soal.					
	<input type="checkbox"/> Pedoman penskoran dinyatakan dengan jelas.					
	<input type="checkbox"/> Jawaban soal jelas.					
	<input type="checkbox"/> Kesesuaian waktu pengerjaan soal.					
	Rata-rata Aspek ke-1					

2	Bahasa						
	o Kesesuaian bahasa yang digunakan pada soal dengan kaidah bahasa Indonesia.						
	o Kalimat soal tidak mengandung arti ganda.						
	o Rumusan kalimat soal komunikatif, menggunakan bahasa yang sederhana bagi siswa, mudah dipahami, dan menggunakan bahasa yang dikenal siswa.						

2 Penilaian Umum terhadap Tes Pemahaman Konsep

- a. Tes Hasil Belajar dapat diterapkan tanpa revisi
- b. Tes Hasil Belajar dapat diterapkan dengan revisi kecil
- c. Tes Hasil Belajar dapat diterapkan dengan revisi besar
- d. Tes Hasil Belajar belum dapat diterapkan

D. Saran-saran

Mohon Bapak/Ibu menuliskan butir-butir revisi berikut dan/atau menuliskan langsung pada masalah.

.....2017

UNIVERSITAS ISLAM NEGERI
ALAUDDIN
 M A K A S S A R
 Validator/Penilai

(.....)

LEMBAR VALIDASI
LEMBAR PENGAMATAN KETERLAKSANAAN
BAHAN AJAR BERBASIS MASALAH
UNTUK MEMFASILITASI PENCAPAIAN KEMAMPUAN PEMAHAMAN
KONSEP SISWA

A. Petunjuk:

1. Melalui instrumen ini, Bapak/Ibu diminta untuk memberikan penilaian tentang bahan ajar matematika berbasis masalah untuk memfasilitasi pencapaian kemampuan pemahaman konsep siswa berupa Modul Matematika materi Bentuk aljabar Kelas VII SMP.
2. Penilaian yang Bapak/Ibu berikan pada setiap butir pernyataan yang terdapat dalam instrumen ini akan digunakan sebagai validitas dan masukan bagi penyempurnaan bahan ajar.
3. Objek penilaian adalah Modul Matematika bentuk aljabar Kelas VII SMP.
4. Bapak/Ibu dapat menentukan penilaian dengan cara memberi tanda centang (√) pada kolom yang tersedia.
 - 1 adalah tidak valid
 - 2 adalah kurang valid
 - 3 adalah cukup valid
 - 4 adalah valid
 - 5 adalah sangat valid

Selain memberikan penilaian, Bapak/Ibu diharapkan untuk memberi komentar langsung di dalam lembar validasi ini. Atas bantuannya diucapkan terima kasih.

Tabel Penilaian

NO	Aspek yang dinilai	Skala Penilaian				
		1	2	3	4	5
1	Aspek Tujuan					
	a. Petunjuk lembar pengamatan dinyatakan dengan jelas					
	b. Kriteria penilaian dinyatakan dengan jelas					
2	Aspek cakupan unsur-unsur pembelajaran berbasis masalah untuk memfasilitasi pencapaian kemampuan pemahaman konsep siswa					
	a. Aspek sintaks					
	b. Aspek prinsip reaksi					
	c. Aspek interaksi sosial					
3	Aspek Bahasa					
	a. Menggunakan bahasa yang sesuai					
	b. Menggunakan bahasa yang mudah dipahami					
	c. Menggunakan pernyataan yang komunikatif					

C. Penilaian umum terhadap instrumen Lembar Observasi Kemampuan Mengelola Pembelajaran.

- a. Lembar Observasi keterlaksanaan bahan ajar berbasis masalah untuk memfasilitasi pencapaian kemampuan pemahaman konsep dapat diterapkan tanpa revisi.
- b. Lembar Observasi keterlaksanaan bahan ajar berbasis masalah untuk memfasilitasi pencapaian kemampuan pemahaman konsep siswa dapat diterapkan dengan revisi kecil.
- c. Lembar Observasi keterlaksanaan bahan ajar berbasis masalah untuk memfasilitasi pencapaian kemampuan pemahaman konsep siswa dapat diterapkan dengan revisi besar.

- d. Lembar Observasi keterlaksanaan bahan ajar berbasis masalah untuk memfasilitasi pencapaian kemampuan pemahaman konsep belum dapat diterapkan.

D. Saran-saran.

Mohon Bapak/Ibu menuliskan butir-butir revisi berikut dan/atau menuliskan langsung pada masalah.

.....2016

Validator/Penilai

UNIVERSITAS ISLAM NEGERI
ALAUDDIN (.....)
M A K A S S A R

**LEMBAR VALIDASI TERHADAP
PENGAMATAN KEMAMPUAN GURU DALAM
MENGELOLA PEMBELAJARAN BERBASIS MASALAH UNTUK
MEMFASILITASI PENCAPAIAN KEMAMPUAN PEMAHAMAN
KONSEP SISWA**

A. Petunjuk:

Dalam rangka penyusunan skripsi ini, peneliti menggunakan instrumen “Lembar pengamatan keterlaksanaan bahan ajar berbasis masalah untuk memfasilitasi pencapaian kemampuan pemahaman konsep siswa. Karena itu peneliti meminta kesediaan Bapak/Ibu untuk memberikan penilaian terhadap instrumen yang dikembangkan. Penilaian dilakukan dengan memberi tanda cek (\checkmark) pada kolom yang sesuai dalam matriks uraian aspek yang dinilai dengan skala penilaian berikut;

- 1 adalah tidak valid
- 2 adalah kurang valid
- 3 adalah cukup valid
- 4 adalah valid
- 5 adalah sangat valid

Selain memberikan penilaian, Bapak/Ibu diharapkan untuk memberi komentar langsung di dalam lembar validasi ini. Atas bantuannya diucapkan terima kasih.

B. Tabel Penilaian.

Aspek yang dinilai		Skala Penilaian				
		1	2	3	4	5
1	Aspek Petunjuk					
	a. Petunjuk lembar observasi kemampuan guru dalam mengelola pembelajaran dinyatakan dengan jelas.					
	b. Lembar observasi kemampuan guru dalam mengelola pembelajaran mudah untuk dilaksanakan.					
	c. Kriteria yang diobservasi dinyatakan dengan jelas.					
	Rata-rata Aspek ke-1					
2	Aspek Bahasa					
	a. Penggunaan bahasa ditinjau dari penggunaan kaidah bahasa Indonesia.					
	b. Kejelasan petunjuk/arahan, dan komentar dan penyelesaian masalah.					
	c. Kesederhanaan struktur kalimat.					
	d. Bahasa yang digunakan bersifat komunikatif.					
	Rata-rata Aspek ke-2					
3	Aspek isi					
	a. Tujuan penggunaan lembar observasi kemampuan guru dalam mengelola pembelajaran dirumuskan dengan jelas dan teratur.					
	b. Aspek yang diobservasi telah mencakup tahapan dan indikator kemampuan guru dalam mengelola pembelajaran.					
	c. Item yang diobservasi untuk setiap aspek penilaian pada lembar pengamatan kemampuan guru dalam mengelola pembelajaran telah sesuai dengan dengan tujuan pengukuran.					

	d. Rumusan item untuk setiap aspek penilaian pada lembar observasi kemampuan guru dalam mengelola pembelajaran menggunakan kata/ pernyataan/perintah yang menuntut pemberian nilai.					
--	---	--	--	--	--	--

C. Penilaian Umum

- a. Lembar Observasi kemampuan guru dalam mengelola pembelajaran dapat diterapkan tanpa revisi.
- b. Lembar Observasi kemampuan guru dalam mengelola pembelajaran dapat diterapkan dengan revisi kecil.
- c. Lembar Observasi kemampuan guru dalam mengelola pembelajaran dapat diterapkan dengan revisi besar.
- d. Lembar Observasi kemampuan guru dalam mengelola pembelajaran belum dapat diterapkan.

e. Saran-saran

Mohon Bapak/Ibu menuliskan butir-butir revisi berikut dan/atau menuliskan langsung pada masalah.

UNIVERSITAS ISLAM NEGERI
ALAUDDIN
 M A K A S S A R

.....2017

Validator/Penilai

(.....)

LEMBAR VALIDASI
PENGAMATAN AKTIVITAS SISWA
DALAM PEMBELAJARAN BERBASIS MASALAH UNTUK
MEMFASILITASI PENCAPAIAN KEMAMPUAN PEMAHAMAN
KONSEP SISWA

A. Petunjuk:

Dalam rangka penyusunan skripsi ini, peneliti menggunakan instrument Lembar observasi aktivitas siswa dalam pembelajaran berbasis masalah untuk memfasilitasi pencapaian kemampuan pemahaman konsep siswa. Karena itu peneliti meminta kesediaan Bapak/Ibu untuk memberikan penilaian terhadap instrumen yang dikembangkan. Penilaian dilakukan dengan memberi tanda cek (\checkmark) pada kolom yang sesuai dalam matriks uraian aspek yang dinilai dengan skala penilaian berikut;

- 1 adalah tidak valid
- 2 adalah kurang valid
- 3 adalah cukup valid
- 4 adalah valid
- 5 adalah sangat valid

Selain memberikan penilaian, Bapak/Ibu diharapkan untuk memberi komentar langsung di dalam lembar validasi ini. Atas bantuannya diucapkan terima kasih.

B. Tabel Penilaian

Aspek yang dinilai		Skala Penilaian				
		1	2	3	4	5
1	Aspek Petunjuk					
	a. Petunjuk lembar observasi aktivitas siswa dinyatakan dengan jelas.					
	b. Lembar observasi mudah untuk dilaksanakan.					
	c. Keriteria yang diobservasi dinyatakan dengan jelas.					
	Rata-rata Aspek ke-1					
2	Aspek Bahasa					
	a. Penggunaan bahasa ditinjau dari penggunaan kaidah bahasa Indonesia.					
	b. Kejelasan petunjuk/arahan, komentar, dan penyelesaian masalah.					
	c. Kesederhanaan struktur kalimat.					
	d. Bahasa yang digunakan bersifat komunikatif.					
	Rata-rata Aspek ke-2					
3	Aspek isi					
	a. Kategori aktivitas siswa yang terdapat dalam lembar observasi sudah mencakup semua aktivitas siswa yang mungkin terjadi dalam pembelajaran.					
	b. Satuan waktu siswa untuk melakukan aktivitas dengan satuan waktu observasi dinyatakan dengan jelas.					
	c. Kategori aktivitas siswa yang diamati dapat teramati dengan baik.					
	d. Kategori aktivitas siswa tidak menimbulkan makna ganda.					

C. Penilaian umum terhadap instrumen Lembar Observasi Aktivitas Siswa dalam pembelajaran.

- a. Lembar Observasi Aktivitas Siswa dapat diterapkan tanpa revisi.
- b. Lembar Observasi Aktivitas Siswa dapat diterapkan dengan revisi kecil.
- c. Lembar Observasi Aktivitas siswa dapat diterapkan dengan revisi besar.
- d. Lembar Observasi Aktivitas Siswa belum dapat diterapkan.

D. Saran-saran

Mohon Bapak/Ibu menuliskan butir-butir revisi berikut dan/atau menuliskan langsung pada masalah.

.....2017

Validator/Penilai

UNIVERSITAS ISLAM NEGERI
ALAUDDIN (.....)
M A K A S S A R

**LEMBAR VALIDASI ANGKET RESPON SISWA TERHADAP
BAHAN AJAR (MODUL) BERBASIS MASALAH
UNTUK MEMFASILITASI KEMAMPUAN PEMAHAMAN KONSEP SISWA**

A. Petunjuk:

1. Melalui instrumen ini, Bapak/Ibu diminta untuk memberikan penilaian tentang angket respon siswa terhadap modul berbasis masalah untuk memfasilitasi pencapaian kemampuan pemahaman konsep siswa pada materi Bentuk aljabar Kelas VII SMP.
2. Bapak/Ibu dapat menentukan penilaian dengan cara memberi tanda centang (√) pada kolom yang tersedia.
3. Penilaian menggunakan rentang penilaian sebagai berikut :
 - 1 adalah tidak valid
 - 2 adalah kurang valid
 - 3 adalah cukup valid
 - 4 adalah valid
 - 5 adalah sangat valid

Selain memberikan penilaian, Bapak/Ibu diharapkan untuk memberi komentar Langsung di dalam lembar validasi ini. Atas bantuannya diucapkan terima kasih.

B. Tabel Penilaian


No	Uraian	Skala Penilaian			
		1	2	3	4
1	Aspek petunjuk Petunjuk lembar respon siswa dinyatakan dengan jelas				
2	Aspek cakupan respon siswa <ol style="list-style-type: none">1. Kategori respon siswa yang diamati dinyatakan dengan jelas.2. Kategori respon siswa yang diamati termuat dengan lengkap.3. Kategori respon siswa yang diamati dapat teramati dengan baik.				
3	Aspek bahasa <ol style="list-style-type: none">1. Menggunakan bahasa yang sesuai2. Menggunakan bahasa yang mudah dipahami3. Menggunakan pernyataan yang komunikatif				

C. Penilaian umum terhadap angket respon siswa

- a. Angket Respons Siswa dapat diterapkan tanpa revisi.
- b. Angket Respons Siswa dapat diterapkan dengan revisi kecil.
- c. Angket Respons Siswa dapat diterapkan dengan revisi besar.
- d. Angket Respons Siswa belum dapat diterapkan.

D. Saran-saran

Mohon Bapak/Ibu menuliskan butir-butir revisi berikut dan/atau menuliskan langsung pada maslah.



UNIVERSITAS ISLAM NEGERI
ALAUDDIN
M A K A S S A R

LEMBAR VALIDASI
RENCANA PELAKSANAAN PEMBELAJARAN (RPP)

A. Petunjuk

Dalam rangka penyusunan skripsi dengan judul Pengembangan Bahan Ajar Matematika Berbasis Masalah untuk memfasilitasi kemampuan pemahaman konsep siswa Pada Pokok Bahasan bentuk aljabar, maka salah satu rangkaian kegiatan yang dilakukan adalah penyusunan rencana pelaksanaan pembelajaran (RPP). Oleh karena itu, peneliti memohon Bapak/Ibu untuk dapat memberikan tanda centang (✓) pada kolom nilai yang sesuai dengan penilaian, dengan skala penilaian berikut:

1. **Sangat Baik**
2. **Baik**
3. **Kurang baik**
4. **Tidak Baik**
5. **Sangat Tidak Baik**

Selain memberi penilaian, Bapak/Ibu diharapkan untuk memberi komentar langsung di dalam lembar validasi ini atau menuliskannya pada kolom saran yang disediakan. Atas bantuannya saya ucapkan terima kasih.

B. Table Penilaian

No	Aspek yang dinilai	Skala Penilaian					ket
		1	2	3	4	5	
I	Kompetensi Inti						
	Kejelasan rumusan kompetensi inti						
II	Indikator pencapaian kompetensi dasar						
	a. Ketepatan penjabaran kompetensi dasar kedalam indicator						
	b. Kesesuaian indikator dengan waktu yang disediakan						
	c. Keterukuran indicator						
	d. Kesesuaian indikator dengan perkembangan kognitif peserta didik						
III	Isi dan Kegiatan Pembelajaran						
	a. Kebenaran isi/materi pelajaran						
	b. Sistematika penyusunan rencana pembelajaran						
	c. Kejelasan kegiatan guru pada setiap tahapan pembelajaran						
	d. Kegiatan guru dirumuskan secara jelas dan operasional, sehingga mudah dilaksanakan oleh guru dalam proses pembelajaran di kelas						
IV	Bahasa						
	a. Penggunaan bahasa ditinjau dari penggunaan kaidah bahasa Indonesia						
	b. Kesederhanaan struktur kalimat						

V	Waktu							
	a. Kesesuaian alokasi waktu yang digunakan							
	b. Rincian waktu untuk setiap tahapan pembelajaran							
VI	Penutup							
	a. Mengarahkan peserta didik untuk membuat rangkuman (inti sari) materi pembelajaran							
	b. Memberikan tugas pekerjaan rumah							
VII	Evaluasi							
	a. Tugas yang diberikan selama proses belajar mengembangkan karakternya dan mengembangkan kemampuan pemecahan masalah siswa							
	b. Alat penilaian memuat semua ranah kognitif, psikomotorik, dan afektif							

C. Penilaian Umum Terhadap Rencana Pelaksanaan Pembelajaran

- a. Rencana Pelaksanaan Pembelajaran (RPP) dapat diterapkan tanpa revisi
- b. Rencana Pelaksanaan Pembelajaran (RPP) dapat diterapkan dengan revisi kecil
- c. Rencana Pelaksanaan Pembelajaran (RPP) dapat diterapkan dengan revisi besar
- d. Rencana Pelaksanaan Pembelajaran (RPP) belum dapat diterapkan

D. Saran-saran

Mohon Bapak/Ibu menuliskan butir-butir revisi dan/atau menuliskan pada naskah

.....

.....

.....

.....

.....

.....

.....

Makassar,.....2016

Validator/Penilai

(.....)



Hasil Analisis Tes Pemahaman Konsep

No	NIS	NAMA	L/P	Nomor soal, skor Maksimal dan skor diperoleh siswa									JML SKOR	Ketercapaian (%)	Ketercapaian belajar	
				1	2	3	4	5	6	7	8	9			Ya	Tidak
1		Aan Adyaksa	L	2	3	8	5	5	3	7	1	1	35	35		√
2		Adinda Zachrani C	L	10	8	12	10	10	7	7	6	9	79	79	√	
3		Afiandy Williams S	L	8	8	14	13	9	10	10	7	6	85	85	√	
4		Ainul Yagim	P	10	8	10	10	8	8	8	7	6	75	75	√	
5		Andini Eka Sabira	L	10	6	15	10	10	10	10	6	6	83	83	√	
6		Annisa Nurfadilah	P	10	10	13	10	8	10	8	10	10	89	89	√	
7		Arlan Tengga	L	10	10	15	12	10	8	6	8	6	85	85	√	
8		Astria Ramadhani S	P	10	10	10	13	10	10	10	8	8	85	85	√	
9		Dewi Nawang Wulan	P	10	8	10	15	10	6	10	8	10	87	87	√	
10		Dihyatul Qalbi S	P	5	10	15	15	10	6	8	8	10	87	87	√	
11		Dwi Damayanti	P	8	10	15	10	10	8	9	10	10	90	90	√	
12		Fahira Nurul Islami	P	10	8	10	12	10	8	9	8	10	85	85	√	
13		Febry Zalzabillah	P	2	3	6	8	6	4	5	1	0	35	35		√
14		Muh. Adam Nurhidayat	L	8	10	10	12	7	8	10	10	6	81	81	√	
15		Muh. Aidil Amri	L	10	8	10	10	8	8	8	7	6	75	75	√	
16		Muh. Agilah Anugerah	L	10	9	10	10	8	8	8	6	7	76	76	√	
17		Muh. Fajrihan Syah I.	L	10	8	10	12	10	7	7	6	9	79	79	√	
18		Muh. Firmansyah	L	10	10	10	12	7	8	10	10	7	84	84	√	
19		Muh. Haikal	L	2	3	12	8	6	3	7	1	1	43	43		√
20		Muh. Harun Ayubi	L	2	4	10	10	6	3	7	1	2	45	45		√
21		Imam Al Fatah	L	8	8	14	13	9	10	10	7	6	85	85	√	
22		Muh. Muftih Muadzhan	L	10	8	10	12	10	7	7	6	10	80	80	√	
23		Muh. Rezki Ramadhan	L	8	10	15	15	10	8	6	8	10	90	90	√	
24		Muhammad Sofyan S	L	10	8	11	10	8	8	8	7	6	76	76	√	
25		Nadhifah Wasilah	P	10	8	10	12	10	8	7	6	9	80	80	√	
26		Nur Eka Zelikha Imran	P	10	10	10	10	8	8	8	6	7	77	77	√	
27		Risya Nur Awwalunmisa	P	10	8	10	12	10	8	8	9	10	85	85	√	
28		Sita Aprilia	P	10	8	14	12	10	7	7	6	10	84	84	√	
29		Siti Mayumi Awalyah	P	8	10	10	10	8	8	8	7	6	75	75	√	
30		Tessa Fania Widastuti	P	10	10	10	12	10	8	7	6	9	82	82	√	

31	Wisnu Restu Prayuda	L	10	10	10	10	10	8	8	8	8	8	8	80	80	✓	
32	Yessy Dwi Lestari Lobo	P	8	10	15	15	10	8	9	10	10	10	95	95	✓		
			269	262	364	360	279	235	257	215	231	2472	2472	28	4		
	Jumlah skor		320	320	480	480	320	320	320	320	320	320	320				
	Jumlah skor maksimal		320	320	480	480	320	320	320	320	320	320	320				
	Skor ketercapaian (%)		84,07	81,88	75,83	75,83	87,19	734,3	80,31	67,19	72,19						




UNIVERSITAS ISLAM NEGERI
ALAUDDIN
 MAKASSAR

Hasil analisis aktivitas siswa

No	Nama siswa	Pertemuan 1										Jumlah h
		1	2	3	4	5	6	7	8	9	10	
1	AAN ADYAKSA	2	2	2	3	3	2	2	3	2	3	24
2	ADINDA ZACHRANI C	4	0	4	6	1	3	1	4	1	0	24
3	AFIANDY WILLIAMS S	4	5	1	4	2	2	3	3	0	0	24
4	AINUL YAQIN	4	3	3	4	2	2	4	1	0	1	24
5	ANDINI EKA SABIRA	4	3	3	3	4	2	3	2	0	0	24
6	ANNISA NURFADILLAH	4	3	4	4	3	2	3	1	0	0	24
7	ARLAN TENGA	5	3	2	4	2	2	4	2	0	0	24
8	ASTRIA RAMADHANIS	5	4	3	3	2	3	2	1	0	1	24
9	DEWI NAWANG WULAN	4	3	3	5	3	2	3	1	0	0	24
10	DIHYATUL QALBIS	3	5	4	4	3	2	4	1	0	0	24
11	DWI DAMAYANTI	3	2	3	4	2	3	2	4	1	0	24
12	FAHIRA NURUL ISLAMI	5	3	2	3	3	2	3	3	0	0	24
13	FEBRY ZALZABILAH	4	2	1	4	4	2	5	2	0	0	24
14	MUH. ADAM NURHIDAYAT	3	3	4	5	2	0	4	2	1	0	24
15	MUH. AIDIL AMRI	3	3	3	2	4	3	2	2	1	1	24
16	MUH. AQLLAH ANUGERAH	3	2	2	4	3	3	4	3	0	0	24
17	MUH. FAIRIAAN SYAH I.	5	2	3	5	0	2	4	1	0	2	24
18	MUH. FIRMANSYAH	4	3	3	5	3	1	3	2	0	0	24
19	MUH. HAIKAL	3	2	4	5	2	2	3	2	0	0	24
20	MUH. HARUN AYUBI	4	2	3	5	3	2	3	2	0	0	24
21	IMAM AL FATAH	3	4	3	5	2	1	4	2	0	0	24
22	MUH. MUFLIH MUADZAN	3	2	2	5	2	3	5	2	0	0	24
23	MUH. REZKI RAMADHAN	3	2	2	5	2	4	2	1	1	1	24
24	MUHAMMAD SOFYAN S	4	3	3	4	3	3	1	0	0	0	24
25	NADHIFAH WASILAH	4	3	2	5	2	4	2	2	0	0	24
26	NUR EKA ZELIKHA IMRAN	5	4	2	3	3	2	2	0	0	0	24
27	RISYA NUR AW WALUNNISA	4	3	3	5	3	2	3	1	0	0	24
28	SITA APRILIA	4	3	3	5	1	2	3	3	0	0	24
29	SITI MAYUMI AWALIYAH	5	3	2	4	3	2	3	1	1	0	24
30	TESSA FANIA WIDIASTUTI	4	3	4	4	2	3	2	2	0	0	24
31	WISNU RESTU PRA YUDA	3	4	3	4	3	2	3	2	0	0	24

32	YESSY DWILESTARI LOBO	5	3	2	4	3	3	2	2	0	0	24
	Jumlah	125	91	88	136	80	73	94	64	8	9	768
	Rata-rata	3,90625	2,84375	2,75	4,25	2,5	2,2812	2,9375	2	0,25	0,28	24
	Hasil bagi rata-rata	0,16276	0,11849	0,11	0,1770	0,1041	0,0950	0,1223	0,0833	0,01	0,01	1
	Presentase waktu rata-rata			4583	83	67	52	96	33	0417	1719	
	Waktu ideal	16,28%	11,84%	11,4 5%	17,70 %	10,41 %	9,50%	12,23 %	8,33%	1,04 %	1,18 %	100%
		11% - 21%	11% - 21%	11% - 21%	10% - 20%	10% - 20%	8% - 18%	14% - 24%	7% - 17%	0% - 5%	0% - 5%	
	keterangan	terpenuhi	terpenuhi	terpenuhi	terpenuhi	terpenuhi	terpenuhi	terpenuhi	terpenuhi	terpenuhi	terpenuhi	



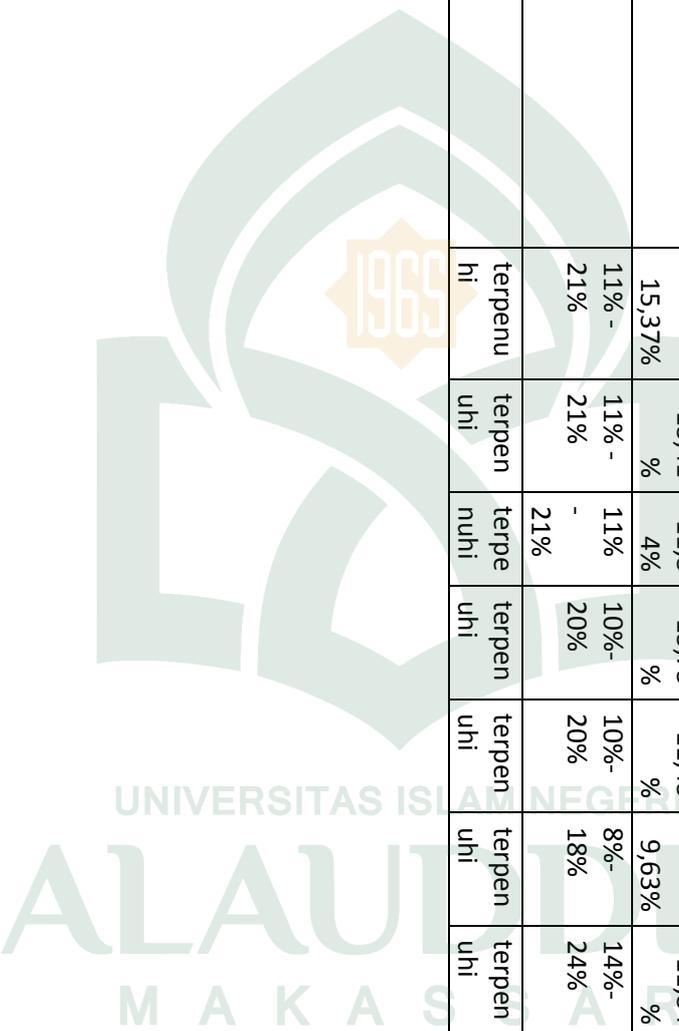
No	Nama siswa	Pertemuan 2										Jumlah
		1	2	3	4	5	6	7	8	9	10	
1	AAN ADYAKSA	3	2	1	3	2	2	2	1	0	0	16
2	ADINDA ZACHRANI C	2	2	3	2	3	1	0	3	0	0	16
3	AFIANDY WILLIAMS S	2	3	1	2	2	2	3	1	0	0	16
4	AINUL YAQIN	3	2	2	2	3	1	2	1	0	0	16
5	ANDINI EKA SABIRA	2	1	3	2	3	2	3	0	0	0	16
6	ANNISA NURFADILLAH	2	3	3	3	0	1	2	2	0	0	16
7	ARLAN TENGA	4	0	1	2	1	2	3	3	0	0	16
8	ASTRIA RAMADHANI S	3	2	2	3	2	2	1	1	0	0	16
9	DEWI NAWANG WULAN	2	3	3	3	2	1	2	0	0	0	16
10	DIHYATUL QALBI S	2	3	2	3	3	1	2	0	0	0	16
11	DWI DAMAYANTI	3	0	2	3	2	0	2	3	1	0	16
12	FAHIRA NURUL ISLAMI	2	2	3	1	3	2	2	1	0	0	16
13	FEBRY ZALZABILAH	2	0	2	3	2	2	3	2	0	0	16
14	MUH. ADAM NURHIDAYAT	3	3	2	2	2	0	2	2	0	0	16
15	MUH. AIDIL AMRI	2	1	3	2	2	2	2	1	0	1	16
16	MUH. AQLAH ANUGERAH	3	2	2	1	3	3	0	2	0	0	16
17	MUH. FAURIDAN SYAH I.	2	3	3	2	0	2	2	2	0	0	16
18	MUH. FIRMANSYAH	4	1	3	2	3	1	0	2	0	0	16
19	MUH. HAIKAL	2	2	3	2	2	2	1	2	0	0	16
20	MUH. HARUN AYUBI	2	3	2	3	3	0	3	0	0	0	16
21	IMAM AL FATAH	1	2	3	3	2	3	2	0	0	0	16
22	MUH. MUFLIH MUADZAN	1	2	3	2	2	2	2	0	0	0	16
23	MUH. REZKI RAMADHAN	3	1	0	2	2	4	1	2	1	0	16
24	MUHAMMAD SOFYAN S	2	1	3	2	3	3	0	2	0	0	16
25	NADHIFAH WASILAH	1	3	0	1	3	3	2	3	0	0	16
26	NUR EKA ZELIKHA IMRAN	2	3	3	2	3	0	3	0	0	0	16
27	RISYA NUR AWWALUNNISA	2	3	3	3	0	2	3	0	0	0	16
28	SITA APRILIA	3	2	2	1	2	0	3	3	0	0	16
29	SITI MAYUMI AWALIYAH	2	3	2	2	0	3	3	1	0	0	16

30	TESSA FANIA WIDIASTUTI	2	3	2	0	3	3	2	1	0	0	16
31	WISNU RESTU PRAYUDA	3	2	3	2	0	3	3	0	0	0	16
32	YESSY DWI LESTARI LOBO	2	3	3	2	3	2	1	0	0	0	16
	Jumlah	74	66	73	68	66	57	62	43	2	1	512
	Rata-rata	2,3125	2,0625	2,28	2,125	2,0625	1,7812	1,9375	1,3437	0,06	0,03	16
	Hasil bagi rata-rata	0,14453	0,1289	0,14	0,1328	0,1289	0,1113	0,1210	0,0839	0,00	0,00	1
	Presentase waktu rata-rata	14,45%	12,90%	14,2%	13,29%	12,90%	11,13%	12,10%	8,39%	0,40%	0,20%	100
	Waktu ideal	18%-28%	18%-28%	18%-28%	17%-27%	17%-27%	15%-25%	23%-33%	12%-22%	0%-5%	0%-5%	
	keterangan	terpenuhi	terpenuhi	terpenuhi	terpenuhi	terpenuhi	terpenuhi	terpenuhi	terpenuhi	terpenuhi	terpenuhi	

No	Nama siswa	Pertemuan 3										Jumlah
----	------------	-------------	--	--	--	--	--	--	--	--	--	--------

		1	2	3	4	5	6	7	8	9	10	
1	AAN ADYAKSA	3	2	2	3	3	2	2	3	2	2	24
2	ADINDA ZACHRANI C	4	2	3	4	2	3	2	4	0	0	24
3	AFIANDY WILLIAMS S	4	4	2	4	2	3	2	3	0	0	24
4	AINUL YAQIN	4	3	3	3	3	2	3	2	0	1	24
5	ANDINI EKA SABIRA	3	4	3	3	4	3	2	2	0	0	24
6	ANNISA NURFADILLAH	5	3	4	4	2	2	3	1	0	0	24
7	ARLAN TENGA	4	4	3	3	2	2	4	2	0	0	24
8	ASTRIA RAMADHANI S	3	5	3	4	2	3	2	1	0	1	24
9	DEWI NAWANG WULAN	4	3	3	4	4	2	3	1	0	0	24
10	DIHYATUL QALBI S	4	4	4	4	3	2	2	1	0	0	24
11	DWI DAMAYANTI	4	2	3	3	2	2	3	4	1	0	24
12	FAHIRA NURUL ISLAMI	4	4	2	3	3	3	3	2	0	0	24
13	FEBRY ZALZABILAH	3	3	2	3	4	2	4	3	0	0	24
14	MUH. ADAM NURHIDAYAT	3	3	4	4	3	0	4	2	1	0	24
15	MUH. AIDIL AMRI	3	3	3	2	4	2	3	2	1	1	24
16	MUH. AQILAH ANUGERAH	3	3	2	3	3	3	4	3	0	0	24
17	MUH. FAJRIAN SYAH I.	5	3	3	4	0	2	4	1	0	2	24
18	MUH. FIRMANSYAH	4	3	3	4	3	2	3	2	0	0	24
19	MUH. HAIKAL	3	2	4	4	3	2	3	2	0	0	24
20	MUH. HARUN AYUBI	4	3	3	4	3	2	2	3	0	0	24
21	IMAM AL FATAH	3	4	3	4	3	1	4	2	0	0	24
22	MUH. MUFLIH MUADZAN	3	2	2	5	2	3	5	2	0	0	24
23	MUH. REZKI RAMADHAN	4	2	2	5	2	3	2	2	1	1	24
24	MUHAMMAD SOFYAN S	4	3	3	4	3	3	2	2	0	0	24
25	NADHIFAH WASILAH	4	3	3	4	2	4	2	2	0	0	24
26	NUR EKA ZELIKHA IMRAN	4	4	2	3	3	2	3	3	0	0	24
27	RISYA NUR AWWALUNNISA	4	3	3	4	4	2	3	1	0	0	24
28	SITA APRILIA	3	4	3	5	2	1	3	3	0	0	24
29	SITI MAYUMI AWALYAH	4	4	2	4	3	3	2	1	1	0	24
30	TESSA FANIA WIDIASTUTI	4	3	4	3	3	3	2	2	0	0	24

31	WISNU RESTU PRAYUDA	3		4	2	5	3	2	3	2	0	0	24
32	YESSY DWI LESTARI LOBO	4		3	3	4	3	3	2	2	0	0	24
	Jumlah	118	103	91	121	88	74	91	67	7	8	768	
	Rata-rata	3,6875	3,2187	2,84	3,7812	2,75	2,3125	2,8437	2,0937	0,21	0,25	24	
	Hasil bagi rata-rata	0,15364	0,1341	0,11	0,1575	0,1145	0,0963	0,1184	0,0872	0,00	0,01	1	
	Presentase waktu rata-rata	15,37%	13,41%	11,8%	15,75%	11,45%	9,63%	11,84%	8,72%	0,91%	1,04%	100%	
	Waktu ideal	11% - 21%	11% - 21%	11% - 21%	10% - 20%	10% - 20%	8% - 18%	14% - 24%	7% - 17%	0% - 5%	0% - 5%		
	keterangan	terpenuhi	terpenuhi	terpenuhi	terpenuhi	terpenuhi	terpenuhi	terpenuhi	terpenuhi	terpenuhi	terpenuhi		



Hasil Analisis Observasi Keterlaksanaan Bahan Ajar

NO	Aspek yang diamati	Pertemuan/Pengamatan Ke....												\bar{X} total			
		I				II				III							
		P1	P2	Rt	A	D	P1	P2	Rt	A	D	P1	P2		Rt	A	D
I. Sintaks																	
1	Fase orientasi siswa pada model pembelajaran berbasis masalah	2	2	2	1	0	2	2	2	1	0	2	2	2	1	0	2
2	Fase mengorganisasikan siswa untuk belajar	1	2	1,5	0	1	2	2	2	1	0	2	2	2	1	0	1,83
3	Fase membimbing penyelidikan individu maupun kelompok	2	2	2	1	0	2	2	2	1	0	2	2	2	1	0	2
4	Fase mengembangkan dan menyajikan hasil Model pembelajaran berbasis masalah	2	2	2	1	0	1	2	2	1,5	1	2	1	1,5	0	1	1,67
5	Fase menganalisis dan mengevaluasi proses Model pembelajaran berbasis masalah	2	2	2	1	0	2	2	2	1	0	2	2	2	1	0	2
	Rata-rata	1,8	2	9,5			1,8	2	9,5			2	1,8	9,5			1,9
	Frekuensi A&D	4 1				4 1				4 1				4 1			
	Percentage Of Agreement (Reliabilitas)	80				80				80				80			
II. Interaksi Sosial																	
1	Interaksi guru dengan siswa dan antara siswa dengan siswa	2	2	2	1	0	2	2	2	1	0	2	2	2	1	0	2
2	Keaktifan siswa memahami	2	1	1,5	0	1	2	2	2	1	0	2	2	2	1	0	1,83

	masalah dalam modul secara individu																		
3	Keaktifan siswa dalam menyelesaikan masalah pada tes formatif dalam modul	2	2	2		1	0	2	2	2	2	1	0	2	2	2	1	0	2
4	Keaktifan siswa dalam membandingkan/mendiskusikan jawaban atau pemikiran dengan teman kelompoknya	2	2	2		1	0	2	1	1,5	0	1	2	2	2	1	0		1,5
5	Keaktifan siswa menyampaikan hasil diskusi secara berkelompok kepada teman-teman yang lain	2	2	2		1	0	2	2	2	1	0	2	2	2	1	0		2
6	Keaktifan siswa menyampaikan jawaban/menanggapi dalam diskusi	2	2	2		1	0	2	2	2	1	0	2	2	2	1	0		2
7	Keaktifan siswa dalam membuat kesimpulan	2	2	2		1	0	2	2	2	1	0	2	2	2	1	0		2
	Rata-rata	2	2	2				2	1,85	1,92			2	2	2				1,90
	Frekuensi A&D	6																	
	Percentage Of Agreement (Reliabilitas)	1																	
		100%																	
III. Prinsip Reaksi																			
1	Guru menciptakan suasana yang nyaman dan membangkitkan motivasi siswa untuk belajar	2	2	2		1	0	2	2	2	1	0	2	2	2	1	0		2
2	Guru menyediakan dan	2	2	2		1	0	2	2	2	1	0	2	2	2	1	0		2
		6																	
		1																	
		87,5%																	
		7																	
		0																	
		100%																	

	mengelola modul yang sesuai dengan KD yang akan dicapai																			
3	Guru memperhitungkan rasionalitas alokasi waktu dalam memecahkan masalah dalam modul	2	2	2		1	0	2	2	2		1	0	2	2	2		1	0	2
4	Guru membimbing siswa/kelompok siswa bekerja dalam menyelesaikan soal dalam modul	2	2	2		1	0	2	2	2		1	0	2	2	2		1	0	2
5	Guru memberikan penguatan positif kepada siswa	2	2	2		1	0	2	2	2		1	0	2	2	2		1	0	2
6	Guru memotivasi siswa/kelompok siswa dengan suasana yang nyaman untuk saling berbagi (sharing) dan berdiskusi secara aktif	2	2	2		1	0	2	2	2		1	0	2	2	2		1	0	2
	Rata-rata	2	2	2				2	2	2				2	2	2				2
	Frekuensi A&D					6	0					6	0					6	0	
	Percentage Of Agreement (Reliabilitas)					100%						100%						100%		

Hasil analisis respon siswa

No	pernyataan	Alternatif skala				Persentase (%)			
		1	2	3	4	1	2	3	4
1	Modul yang digunakan sangat menarik	2	4	3	23	6,3	12,50	9,38	71,88
2	Dengan modul yang digunakan, saya menjadi bersemangat belajar matematika	5	2	14	11	15,6	6,25	43,75	34,38
3	Dengan modul yang digunakan, materi pelajaran dapat saya pahami dengan mudah	0	3	3	26	0,0	9,38	9,38	81,25
4	Dengan modul yang digunakan, konsep pelajaran dapat saya ingat lebih lama	0	2	4	26	0,0	6,25	12,50	81,25
5	Penyampaian materi dalam modul selalu dikaitkan dengan kehidupan sehari-hari	2	2	4	24	6,3	6,25	12,50	75,00
6	Kalimat yang digunakan dalam modul, menurut saya mudah dipahami	0	2	4	26	0,0	6,25	12,50	81,25
7	Penyajian materi dalam modul ini mendorong saya untuk berdiskusi dengan teman-teman yang lain	2	0	1	29	6,3	0,0	3,13	90,63
8	Dengan adanya ilustrasi di setiap awal materi dapat memberikan saya motivasi untuk mempelajari materi	1	2	2	27	3,1	6,25	6,25	84,38
9	Soal-soal dalam modul menantang untuk dikerjakan	2	3	4	23	6,3	9,38	12,50	71,88
10	Modul yang digunakan, mendukung saya untuk menguasai materi pelajaran	2	5	5	20	6,3	15,63	15,63	62,50

No	pernyataan	Persentase (%)					keterangan
		1	2	3	4	Total presentase respon positif	
1	Modul yang digunakan sangat menarik	6,3	12,50	9,38	71,88	81,25	positif
2	Dengan modul yang digunakan, saya menjadi bersemangat belajar matematika	15,6	6,25	43,75	34,38	78,13	positif
3	Dengan modul yang digunakan, materi pelajaran dapat saya pahami dengan mudah	0,0	9,38	9,38	81,25	90,63	positif
4	Dengan modul yang digunakan, konsep pelajaran dapat saya ingat lebih lama	0,0	6,25	12,50	81,25	93,75	Positif
5	Penyampaian materi dalam modul selalu dikaitkan dengan kehidupan sehari-hari	6,3	6,25	12,50	75,00	87,50	Positif
6	Kalimat yang digunakan dalam modul, menurut saya mudah dipahami	0,0	6,25	12,50	81,25	93,75	Positif
7	Penyajian materi dalam modul ini mendorong saya untuk berdiskusi dengan teman-teman yang lain	6,3	0,00	3,13	90,63	93,75	Positif
8	Dengan adanya ilustrasi di setiap awal materi dapat memberikan saya motivasi untuk mempelajari materi	3,1	6,25	6,25	84,38	90,63	Positif
9	Soal-soal dalam modul menantang untuk dikerjakan	6,3	9,38	12,50	71,88	84,38	Positif
10	Modul yang digunakan, mendukung saya untuk menguasai materi pelajaran	6,3	15,63	15,63	62,50	78,13	positif



UNIVERSITAS ISLAM NEGERI
ALAUDDIN
M A K A S S A R

Pengamatan Guru Mengelola Pembelajaran

No	Aspek yang dinilai	Pert.1		\bar{X}	Pert.2		X	Pert.3		X	X	ket
		P1	P2		P1	P2		P1	P2			
A KEGIATAN AWAL												
1	Guru memberi salam lalu menanyakan kabar siswa dan menanyakan kesiapan peserta didik untuk menerima pelajaran hari ini. Kemudian meminta seorang peserta didik memimpin doa	4	4	4	4	4	4	4	4	4	4	tinggi
2	Guru mengecek kehadiran siswa	4	4	4	4	4	4	4	4	4	4	T
3	Guru memberikan pertanyaan menantang sebelum memasuki bab baru tentang persamaan dan pertidaksamaan linear satu variabel.	3	4	3,5	3	3	2	3	4	3,5	3	CT
4	Guru mengkomunikasikan hasil belajar yang diharapkan akan dicapai peserta didik.	4	4	4	4	3	3,5	3	4	3,5	3,67	CT
KEGIATAN INTI												
1	Guru mengorganisasikan siswa kedalam kelompoknya masing-masing yang dibagi sebelum pertemuan pertama dimulai.	4	4	4	4	4	4	4	4	4	4	T
2	membagikan Modul pada peserta didik	3	4	3,5	4	4	4	4	4	4	3,83	CT
3	Siswa diminta membuka kegiatan belajar 1 pada modul yang dibagikan dan membaca uraian materi	3	4	3,5	4	4	4	4	4	4	3,83	CT
4	menjelaskan masalah yang berkaitan dengan pernyataan, kalimat terbuka dan selesaian dari kalimat terbuka dengan langkah pemecahan masalah	4	3	3,5	4	4	4	4	4	4	3,83	T

5	Guru memberikan kesempatan kepada siswa untuk bertanya	4	4	4	3	4	3,5	3	3	2	3,17	CT
6	menuntun siswa untuk memecahkan masalah dengan langkah-langkah pemecahan masalah.	4	4	4	4	4	4	4	4	4	4	T
7	Peserta didik berdiskusi dengan teman kelompoknya untuk menyelesaikan masalah pada modul	3	4	3,5	4	4	4	3	4	3,5	3,67	T
8	mengarahkan siswa untuk membuat jawaban sementara atas permasalahan yang diungkap.	4	4	4	3	4	3,5	4	4	4	3,83	T
9	Peserta didik secara bergantian menjelaskan tentang hasil pekerjaan mereka dan kelompok lain menanggapi	4	4	4	3	3	2	3	4	3,5	3,17	CT
10	mengarahkan setiap kelompok untuk memeriksa kembali jawaban hasil kerja kelompoknya	4	4	4	4	4	4	4	4	4	4	T
11	Guru memberikan umpan balik positif, konfirmasi dan penguatan.	3	3	2	4	4	4	4	3	3,5		T
Penutup												
1	membimbing peserta didik untuk menyimpulkan hasil pembelajaran.	4	4	4	4	4	4	4	4	4	4	T
2	meminta peserta didik secara bebas menyampaikan apa yang ia ketahui/peroleh mengenai materi yang dipelajari pada pertemuan ini.	4	4	4	4	4	4	4	4	4	4	T
3	menginformasikan kepada peserta didik untuk mengerjakan Tes Formatif	4	4	4	4	4	4	4	4	4	4	T
4	meminta peserta didik untuk mengerjakan Tugas Mandiri di rumah dan menyampaikan materi pada pertemuan selanjutnya	4	4	4	4	4	4	4	4	4	4	T
5	menutup pembelajaran dengan salam.	4	4	4	4	4	4	4	4	4	4	T

	SUASANA KELAS											
1	Siswa antusias menggunakan modul dalam proses pembelajaran	4	4	4	4	4	4	4	4	4	4	T
2	antusias menggunakan modul dalam proses pembelajaran	4	4	4	4	4	4	4	4	4	4	T
3	Kegiatan sesuai alokasi waktu	4	4	4	4	4	4	4	4	4	4	T
4	Kegiatan sesuai skenario pada RPP	4	4	4	4	4	4	4	4	4	4	T



UNIVERSITAS ISLAM NEGERI
ALAUDDIN
 M A K A S S A R