

**MENINGKATKAN MINAT DAN HASIL BELAJAR DENGAN KOMBINASI MODEL  
PEMBELAJARAN INKUIRI SAINS DENGAN METODE PICTORIAL RIDDLE  
PEERTA DIDIK KELAS VIII SMP NEGERI 1 KEERA KABUPATEN WAJO**



**SKRIPSI**

*Diajukan untuk Memenuhi Salah Satu Syarat Meraih Gelar  
Sarjana Pendidikan (S. Pd.) Jurusan Pendidikan Fisika  
pada Fakultas Tarbiyah dan Keguruan  
UIN Alauddin Makassar*

**Oleh:**

**ROSMAWATI RUSTAN**  
**NIM. 20404110083**

**FAKULTAS TARBIYAH DAN KEGURUAN  
UIN ALAUDDIN MAKASSAR  
2014**

## PERNYATAAN KEASLIAN SKRIPSI

Mahasiswa yang bertanda tangan di bawah ini :

Nama : Rosmawati Rustan  
Nim : 20404110083  
Tempat/Tgl. Lahir : Labempa / 26 November 1991  
Jurusan : Pendidikan Fisika  
Fakultas : Tarbiyah dan Keguruan  
Alamat : Samata Gowa  
Judul : Meningkatkan Minat dan Hasil Belajar dengan Kombinasi Model Pembelajaran Inkuiri Sains dengan Metode *Pictorial Riddle* Peserta Didik Kelas VIII SMP Negeri 1 Keera Kab. Wajo

Menyatakan dengan sesungguhnya dan penuh kesadaran bahwa skripsi ini adalah benar hasil karya penyusun sendiri. Dan apabila dikemudian hari terbukti bahwa ia merupakan duplikat, tiruan, plagiat, dibuatkan atau dibantu orang lain secara keseluruhan atau sebahagian, maka skripsi dan gelar yang diperoleh karenanya batal demi hukum.

UNIVERSITAS ISLAM NEGERI  
**ALAUDDIN**  
M A K A S S A R  
Makassar, Juni 2014  
Penyusun,

**ROSMAWATI RUSTAN**  
**NIM: 20404110083**

## PERSETUJUAN PEMBIMBING

Pembimbing penulisan skripsi saudara **Rosmawati Rustan**, NIM: **20404110083**, mahasiswa Jurusan Pendidikan Fisika pada Fakultas Tarbiyah dan Keguruan UIN Alauddin Makassar, setelah dengan seksama meneliti dan mengoreksi skripsi yang bersangkutan dengan judul: **“Meningkatkan Minat dan Hasil Belajar dengan Kombinasi Model Pembelajaran Inkuiri Sains dengan Metode Pictorial Riddle Peserta Didik Kelas VIII SMP Negeri 1 Keera Kabupaten Wajo”**. Memandang bahwa skripsi tersebut telah memenuhi syarat-syarat ilmiah dan dapat disetujui untuk diajukan ke sidang munaqasyah.

Demikian persetujuan ini diberikan untuk diproses selanjutnya.

Samata-Gowa,

2014

**Drs. Muh. Yusuf Hidayat, M. Pd**  
Pembimbing I

**Drs. Muh. Yahya, M. Ag**  
Pembimbing II

## PENGESAHAN SKRIPSI

Skripsi yang berjudul “ **Meningkatkan Minat dan Hasil Belajar dengan Kombinasi Model Pembelajaran Inkuiri Sains dengan Metode *Pictorial Riddle* Peserta Didik Kelas VIII SMP Negeri 1 Keera Kabupaten Wajo**” yang disusun oleh saudari **Rosmawati Rustan**, Nim : **20404110083**, mahasiswa Jurusan Pendidikan Fisika Fakultas Tarbiyah dan Keguruan UIN Alauddin Makassar, telah diuji dan dipertahankan dalam sidang munaqasyah yang diselenggarakan pada hari **Senin** tanggal **21 Juli 2014 M**, bertepatan dengan tanggal **23 Ramadhan 1435 H** dan dinyatakan telah dapat diterima sebagai salah satu syarat untuk mendapatkan gelar Sarjana Pendidikan (S.Pd.) pada Fakultas Tarbiyah dan Keguruan Jurusan Pendidikan Fisika dengan beberapa perbaikan.

Makassar, 21 Juli 2014 M

23 Ramadhan 1435 H

### DEWAN PENGUJI

**(SK Dekan No. 942 Tahun 2014 tertanggal 11 Juli 2014 )**

Ketua : Drs. Nuryamin, M. Ag. (.....)

Sekretaris : Rafiqah, S.Si.,M.Si. (.....)

Munaqisy I : Dr. Misykat Malik Ibrahim, M.Si. (.....)

Munaqisy II : Drs. Saprin Sagena, M.Pd.I. (.....)

Pembimbing I : Drs. Muh. Yusuf Hidayat, M.Pd. (.....)

Pembimbing II : Drs. H. Muh. Yahya, M.Ag. (.....)

Mengetahui,  
Dekan Fakultas Tarbiyah dan Keguruan  
UIN Alauddin Makassar

**Dr. H. Salehuddin, M.Ag.**  
**NIP. 19541212 198503 1 001**

## KATA PENGANTAR



*Assalamu Alaikum Wr. Wb.*

Segala Puji bagi Allah SWT. yang karena Kekuasaan dan Kebesaran-Nya telah memberikan izin-Nya untuk mengetahui sebagian kecil dari ilmu yang dimiliki-Nya. Alhamdulillah, karena dengan setitik ilmu tersebut dapat memberikan manfaat yang begitu besar bagi penulis sehingga penulis dapat menyelesaikan skripsi yang berjudul “Meningkatkan Minat Dan Hasil Belajar dengan Kombinasi Model Pembelajaran Inkuiri Sains dengan Metode Pictorial Riddle Peserta didik Kelas Viii Smp Negeri 1 Keera Kabupaten Wajo”.

Dan tak lupa pula penulis khaturkan salawat dan taslim semoga senantiasa dilimpahkan kepada Nabi Muhammad SAW. serta para sahabatnya dan pengikutnya karena Beliau telah menjadi tauladan dan rahmat bagi seluruh alam, sehingga rahmat tersebut dapat sampai kepada penulis yang Insya Allah akan selalu taat dan patuh pada ajaran yang dibawakan Beliau. *Aamiin...*

Penulis merasa sangat berhutang budi pada semua pihak atas kesuksesan dalam penyusunan skripsi ini. Skripsi ini terwujud berkat uluran tangan dari insan-insan yang telah digerakkan hatinya oleh Sang Khaliq untuk memberikan dukungan, bantuan dan bimbingan bagi penulis. Oleh karena itu, penulis menghaturkan terima kasih dan rasa hormat yang tak terhingga dan teristimewa kepada kedua orang tua penulis, **Ayahanda (Alm) Rustan B, S. Pd. MM dan Ibunda Hj. Rosmiati.**, atas segala doa dan pengorbanannya dalam mendidik dan

membimbing dengan penuh kasih sayang sehingga penulis dapat menyelesaikan studi.

Selanjutnya ucapan terima kasih yang sedalam-dalamnya, penulis sampaikan kepada:

1. **Prof. Dr. H. A. Qadir Gassing, HT, M.S.** sebagai Rektor Universitas Islam Negeri Alauddin Makassar selaku penanggung jawab Perguruan tinggi di mana penulis menimba ilmu.
2. **Dr. H. Salehuddin, M. Ag.** selaku Dekan Fakultas Tarbiyah dan Keguruan beserta Pembantu Dekan I, II, III atas segala fasilitas yang diberikan dan senantiasa memberikan dorongan, bimbingan dan nasihat kepada penulis.
3. **Muh. Qadafi, S. Si. M. Si.** dan **Rafiqah, S. Si., M. Si** selaku Ketua Jurusan dan Sekertaris Jurusan Pendidikan Fisika Fakultas Tarbiyah dan Keguruan UIN Alauddin Makassar yang senantiasa memberikan dorongan, bimbingan dan nasehat dalam penyusunan skripsi ini.
4. **Drs. Muh. Yusuf Hidayat, M. Pd.** dan **Drs. Muh. Yahya, M. Ag.** masing-masing selaku pembimbing I dan pembimbing II yang telah banyak meluangkan waktunya untuk membimbing dan mengarahkan penulis sehingga skripsi ini dapat diselesaikan.
5. Gubernur Sulawesi Selatan, Bupati Wajo, Kepala Sekolah beserta guru dan staf SMP Negeri 1 Keera Kab. Wajo.

6. **Muh. Syihab Ikbal, S. Pd** dan **Suhardiman, S. Pd.** selaku dosen dan penanggung jawab Laboratorium Jurusan Pendidikan Fisika UIN Alauddin Makassar atas segala ilmu yang telah diberikan kepada penulis.
7. Khusus buat sahabat tercinta **Widya Ruswan** dan **Ayu Indah Purwanti** yang telah berbagi suka duka dan telah memberi arti persahabatan serta sahabat-sahabatku **Fisika 56 (C)** atas segala kebersamaan, dorongan dan persaudaraannya selama ini yang tak terlupakan oleh penulis.
8. Rekan-rekan mahasiswa angkatan 010' tanpa terkecuali atas kebersamaannya menjalani hari-hari perkuliahan.

Penulis menyadari sepenuhnya bahwa skripsi ini jauh dari kesempurnaan. Oleh karena itu, dengan kerendahan hati, penulis menerima saran dan kritik yang sifatnya konstruktif dari berbagai pihak demi kesempurnaan skripsi ini.

Akhirnya hanya kepada Allah swt, penulis memohon ridha dan magfirahnya, semoga segala dukungan serta bantuan semua pihak mendapat pahala yang berlipat ganda disisi Allah swt, semoga karya ini dapat bermanfaat kepada para pembaca. *Aaamiinn...*

*Wassalamu Alaikum Wr. Wb.*

Makassar, Juni 2014

Penulis

**Rosmawati Rustan**

Nim: 20404110083

## DAFTAR ISI

	HALAMAN
JUDUL.....	i
PERNYATAAN KEASLIAN SKRIPSI .....	ii
PENGESAHAN .....	iii
KATA PENGANTAR .....	iv
DAFTAR ISI.....	vii
DAFTAR TABEL.....	ix
DAFTAR GAMBAR .....	xi
ABSTRAK.....	xii
BAB I PENDAHULUAN.....	1-9
A. Latar Belakang Masalah .....	1
B. Rumusan Masalah .....	5
C. Hipotesis Penelitian .....	6
D. Definisi Operasional Variabel.....	6
E. Tujuan dan Manfaat Penelitian .....	8
BAB II TINJAUAN PUSTAKA .....	10-41
A. Minat Belajar .....	10
B. Hasil Belajar.....	14
C. Model Pembelajaran Inkuiri Sains.....	25
D. Metode Pictorial Riddle .....	30
E. Materi Cahaya .....	34
BAB III METODOLOGI PENELITIAN .....	42-59
A. Subjek Penelitian .....	42
B. Jenis Penelitian dan Model Penelitian .....	42
C. Instrumen Penelitian .....	44
D. Prosedur Penelitian.....	52
E. Teknik Analisis Data .....	55
BAB IV HASIL PENELITIAN DAN PEMBAHASAN.....	60-96
A. Hasil Penelitian .....	60
B. Pembahasan .....	94



BAB V PENUTUP .....	96-98
A. Kesimpulan .....	96
B. Implikasi Penelitian .....	97
DAFTAR PUSTAKA .....	99-100
LAMPIRAN .....	101-142
RIWAYAT HIDUP PENULIS.....	153



UNIVERSITAS ISLAM NEGERI  
**ALAUDDIN**  
M A K A S S A R

## DAFTAR TABEL

Tabel	HALAMAN
Tabel 2.1	Kategori Hasil Belajar ..... 23
Tabel 3.1	Kisi-kisi Angket Minat ..... 46
Tabel 3.2	Kisi-kisi Angket Minat ..... 47
Tabel 3.3	Lembar Observasi Peserta Didik ..... 49
Tabel 3.4	Lembar Observasi Guru ..... 51
Tabel 4.1	Tabel Hasil angket minat belajar fisika peserta didik sebelum diajar dengan model pembelajaran <i>Inkuri Sains dengan Metode Pictorial Riddle</i> kelas VIII <sub>A</sub> SMP Negeri 1 Keera Kabupaten Wajo..... 61
Tabel 4.2	Tabel Distribusi Frekuensi untuk angket motivasi belajar sebelum <i>treatment</i> ..... 63
Tabel 4.3	Tabel Kategori tingkat minat belajar siswa ..... 65
Tabel 4.4	Tabel Hasil angket minat belajar fisika peserta didik setelah diajar dengan model pembelajaran <i>Inkuri Sains dengan Metode Pictorial Riddle</i> kelas VIII <sub>A</sub> SMP Negeri 1 Keera Kabupaten Wajo ..... 65
Tabel 4.5	Tabel Distribusi Frekuensi untuk angket minat belajar setelah <i>treatment</i> ..... 67
Tabel 4.6	Tabel Kategori tingkat minat belajar siswa ..... 68
Tabel 4.7	Tabel Hasil Belajar Peserta didik pada Materi Cahaya Sebelum Penerapan Model Pembelajaran Inkuiri Sains dengan Metode Pictorial Riddle di Kelas VIII SMP Negeri 1 Keera Kab. Wajo ..... 69
Tabel 4.8	Tabel Distribusi Frekuensi Hasil Belajar Peserta didik pada Materi Cahaya Sebelum Penerapan Model Pembelajaran Inkuiri Sains dengan Metode Pictorial Riddle di Kelas VIII SMP Negeri 1 Keera Kab. Wajo ..... 71
Tabel 4.9	Tabel Untuk Menghitung Rata-Rata dan Variansi Skor Hasil Belajar Peserta didik ..... 71
Tabel 4.10	Kategori Hasil Belajar Kognitif Peserta didik ..... 73

Tabel 4.11	Tabel Hasil Belajar Peserta didik pada Materi Cahaya Setelah Penerapan Model Pembelajaran Inkuiri Sains dengan Metode Pictorial Riddle di Kelas VIII SMP Negeri 1 Keera Kab. Wajo .....	74
Tabel 4.12	Tabel Distribusi Frekuensi Hasil Belajar Peserta didik pada Materi Cahaya Setelah Penerapan Model Pembelajaran Inkuiri Sains dengan Metode Pictorial Riddle di Kelas VIII SMP Negeri 1 Keera Kab. Wajo .....	76
Tabel 4.13	Tabel Untuk Menghitung Rata-Rata dan Variansi Skor Hasil Belajar Peserta didik .....	76
Tabel 4.14	Tabel Kategori Hasil Belajar Kognitif Peserta didik .....	78
Tabel 4.15	Tabel Hasil Lembar Observasi Guru .....	79
Tabel 4.16	Tabel Hasil Lembar Observasi minat siswa .....	80
Tabel 4.17	Tabel Analisis skor <i>sebelum</i> dan <i>setelah</i> penerapan model pembelajaran inkuiri sains dengan metode pictorial riddle .....	83
Tabel 4.18	Tabel Analisis skor minat belajar siswa <i>sebelum</i> dan <i>setelah</i> penerapan model pembelajaran <i>inkuiri sains dengan metode pictorial riddle</i> .....	88

## DAFTAR GAMBAR

Gambar	HALAMAN
Gambar 2.1 Cahaya merambat lurus .....	35
Gambar 2.2 Pemantulan baur.....	35
Gambar 2.3 Pemantulan tidak teratur .....	36
Gambar 2.4 Cahaya dapat dibiaskan.....	36
Gambar 2.5 Cahaya menembus benda bening.....	37
Gambar 2.6 Cermin datar .....	38
Gambar 2.7 Sinar istimewa cermin cekung .....	39
Gambar 3.1 Model penelitian <i>One-Group Pretest-Posttest Design</i> .....	43

## ABSTRAK

**Nama** : Rosmawati Rustan  
**Nim** : 20404110083  
**Fak/Jur** : Tarbiyah dan Keguruan / Pendidikan Fisika  
**Judul** : Meningkatkan Minat Dan Hasil Belajar Dengan Kombinasi Model Pembelajaran Inkuiri Sains Dengan Metode *Pictorial Riddle* Siswa Kelas Viii Smp Negeri 1 Keera Kabupaten Wajo.

---

Penelitian ini bertujuan untuk mengetahui minat dan hasil belajar peserta didik sebelum dan setelah penerapan model pembelajaran pada kelas VIII dalam Mata Pelajaran Fisika SMP Negeri 1 Keera Kabupaten Wajo. Selain itu juga bertujuan untuk mengetahui pengaruh yang signifikan antara minat dan hasil belajar peserta didik Kelas VIII dalam Mata Pelajaran Fisika SMP Negeri 1 Keera Kabupaten Wajo.

Sampel dalam penelitian ini adalah seluruh peserta didik kelas VIII<sub>A</sub> SMP Negeri 1 Keera Kabupaten Wajo yang berjumlah 26 orang yang diambil dengan menggunakan teknik *Porposip Sampling* yaitu pengambilan sampel dengan pertimbangan tertentu. Instrumen penelitian yang peneliti gunakan yaitu tes untuk mengetahui peningkatan hasil belajar peserta didik, angket untuk menggambarkan data minat belajar peserta didik dan lembar observasi. Teknik analisis data menggunakan analisis deskriptif dan analisis inferensial untuk uji hipotesis.

Berdasarkan hasil analisis data dengan menggunakan statistik deskriptif untuk hasil belajar peserta didik diperoleh nilai rata-rata 42,42 dengan katagori bahwa hasil belajar peserta didik Kelas VIII dalam Mata Pelajaran Fisika SMP Negeri 1 Keera termasuk kategori *tinggi*. Minat belajar peserta didik Kelas VIII dalam Mata Pelajaran Fisika SMP Negeri 1 Keera diperoleh nilai rata-rata 65,03 dan termasuk kategori *tinggi*. Adapun hasil analisis inferensial untuk hasil belajar menunjukkan nilai  $T_{hitung}$  adalah 5,45 sedangkan  $T_{tabel}$  pada taraf signifikansi 5% adalah 2,06. Dan  $T_{hitung}$  untuk minat belajar peserta didik yaitu 7,39 dimana  $T_{tabel}$  berdasarkan taraf signifikan 5% sebesar 2,06. Dengan demikian, nilai  $T_{hitung} >$  nilai  $T_{tabel}$  dan hipotesis nol ditolak, artinya terdapat peningkatan minat dan hasil belajar peserta didik yang signifikan pada 26 siswa kelas VIII<sub>A</sub> SMP Negeri 1 Keera Kabupaten Wajo.

Dengan demikian berdasarkan penelitian yang dilakukan dapat disarankan beberapa hal yaitu pembelajaran fisika dengan merujuk pada penggunaan model pembelajaran inkuiri sains dengan metode *pictorial riddle* layak dipertimbangkan menjadi pembelajaran aktif dan kreatif. Setiap materi yang diajarkan sebaiknya mempertimbangkan jenis model yang digunakan agar terciptanya suasana yang kondusif dan nyaman dalam proses pembelajaran. Dalam pengumpulan data penelitian, peneliti harus bekerja sama dengan pihak-pihak tertentu yang sesuai dengan sasaran penelitian seperti sekolah, kepala sekolah, guru-guru bidang studi serta yang paling utama adalah peserta didik yang menjadi objek penelitian.

## BAB I

### PENDAHULUAN

#### *A. Latar Belakang Masalah*

Pendidikan merupakan hal utama dan menjadi salah satu faktor terpenting dalam menjalani hidup bermasyarakat. Sebab tanpa pendidikan, manusia tidak akan pernah mengubah strata sosialnya menjadi lebih baik. Suatu kewajiban bagi setiap orang yang beriman agar memperoleh ilmu pengetahuan dalam meningkatkan derajat kehidupan mereka. Hal ini dinyatakan dalam surah Al-Mujadilah ayat 11 yang berbunyi :

يَأَيُّهَا الَّذِينَ ءَامَنُوا إِذَا قِيلَ لَكُمْ تَفَسَّحُوا فِي الْمَجَالِسِ  
فَافْسَحُوا يَفْسَحِ اللَّهُ لَكُمْ وَإِذَا قِيلَ انشُرُوا فَاَنْشُرُوا يَرْفَعِ اللَّهُ الَّذِينَ ءَامَنُوا  
مِنْكُمْ وَالَّذِينَ أُوتُوا الْعِلْمَ دَرَجَاتٍ وَاللَّهُ بِمَا تَعْمَلُونَ خَبِيرٌ ﴿١١﴾

Artinya :

“Wahai orang-orang yang beriman! Apabila dikatakan kepadamu, 'Berilah kelapangan di dalam majelis-majelis,' maka lapangkanlah, niscaya Allah akan memberi kelapangan untukmu. Dan apabila dikatakan, 'Berdirilah kamu,' maka berdirilah, niscaya Allah akan mengangkat (derajat) orang-orang yang beriman di antaramu dan orang-orang yang berilmu beberapa derajat. Dan Allah Mahateliti apa yang kamu kerjakan.

Salah satu permasalahan yang dihadapi dunia pendidikan kita adalah rendahnya kualitas hasil belajar yang dicapai siswa. Rendahnya hasil belajar yang ditandai oleh pencapaian prestasi belajar yang belum menentukan standar kompetensi seperti

tuntunan kurikulum. Dalam setiap mata pelajaran termasuk pada mata pelajaran fisika, proses belajar yang dilakukan siswa terbatas pada penguasaan materi pelajaran atau penambahan pengetahuan sebagai bahan ujian atau tes. Padahal menurut tuntunan kurikulum yang berlaku siswa diharapkan bukan hanya sekedar dapat mengakumulasi pengetahuan akan tetapi, diharapkan dapat mencapai kompetensi, yakni perpaduan pengetahuan, sikap, dan keterampilan yang terefleksikan dalam kehidupan sehari-hari.

Suatu kompetensi bukan hanya sekedar akumulasi dari sejumlah pengetahuan tetapi juga pengembangan sikap dan keterampilan yang tercermin dalam perilaku kehidupan. Dengan demikian pelajaran fisika sebagai salah satu mata pelajaran yang diberikan dan wajib dipelajari oleh setiap siswa SMP, seharusnya mengacu pada pencapaian kompetensi. Pada kenyataan berdasarkan studi pendahuluan, proses dan gaya belajar hampir seluruh siswa dalam pelajaran fisika diarahkan pada penguasaan materi pelajaran. Hal ini dapat diidentifikasi dari kenyataan bahwa hampir seluruh siswa yang memiliki nilai berkategori baik berdasarkan hasil tes, tetapi mereka tidak dapat menghubungkan dan mengaplikasikan dalam kehidupan nyata.

Kegiatan belajar dan mengajar merupakan kegiatan paling pokok dalam keseluruhan proses pendidikan. Hal ini berarti bahwa pencapaian tujuan pendidikan banyak bergantung pada bagaimana proses belajar mengajar dirancang dan dijalankan secara profesional. Setiap kegiatan pembelajaran selalu melibatkan dua pelaku aktif, yaitu guru dan siswa. Guru sebagai pengajar merupakan pencipta kondisi belajar siswa yang di desain secara sengaja, sistematis, dan berkesinambungan. Sedangkan siswa

sebagai peserta didik merupakan pihak yang menikmati kondisi belajar yang diciptakan guru.

Seiring dengan perkembangan ilmu pengetahuan dan teknologi, para pendidik selalu ingin menciptakan dan mengembangkan perangkat model dan metode pembelajaran yang dapat meningkatkan kualitas pembelajaran. Beberapa model dan metode pembelajaran yang dikembangkan di Indonesia adalah model Inkuiri Sains dan metode *Pictorial Riddle*.

Model inkuiri merupakan model pembelajaran yang melatih siswa untuk belajar menemukan masalah, mengumpulkan, mengorganisasi, dan memecahkan masalah. Dapat dikatakan bahwa inkuiri merupakan suatu model pembelajaran yang digunakan dalam pelajaran fisika dan mengacu pada suatu cara untuk mempertanyakan, mencari pengetahuan atau informasi, atau mempelajari suatu masalah. Tujuan umum dari model pembelajaran inkuiri adalah untuk membantu siswa mengembangkan keterampilan intelektual dan keterampilan-keterampilan lainnya seperti: mengajukan pertanyaan dan keterampilan menemukan (mencari) jawaban yang berawal dari keingintahuan mereka.

Salah satu upaya untuk memecahkan masalah rendahnya aktivitas siswa yang berakibat pada rendahnya minat dan hasil belajar siswa adalah dengan menerapkan model pembelajaran inkuiri sains dengan metode *pictorial riddle* yang diharapkan dapat meningkatkan minat dan hasil belajar siswa. Inkuiri merupakan pendekatan yang mengembangkan aktivitas belajar secara optimal, sesuai dengan kemampuan masing-masing. Aktivitas dapat dikembangkan dengan memberi kepercayaan, komunikasi yang bebas, pengarahan diri dan pengawasan yang tidak terlalu ketat dalam pembelajaran.



Sedangkan pictorial riddle merupakan pendekatan yang mempresentasikan informasi ilmiah dalam bentuk poster atau gambar yang digunakan sebagai sumber diskusi. Alasan peneliti dalam pembelajaran fisika menggunakan pictorial riddle sebab fisika tidak terlepas dari gambar, sehingga pada waktu guru memberikan pelajaran siswa langsung bisa menangkap materi yang disampaikan oleh guru. Tanpa gambar siswa kesulitan menerima pelajaran atau hanya sekedar angan-angan saja.

Berdasarkan survei sebelumnya sekolah yang menjadi lokasi penelitian belum pernah menjadi objek penelitian sehubungan dengan model pembelajaran yang diterapkan guru. Dan juga berdasarkan informasi yang diperoleh dari guru bidang studi sekolah tersebut, sehubungan dengan kurangnya peningkatan minat dan hasil belajar siswa.

Sekolah Menengah Pertama (SMP) Negeri 1 Keera Kab. Wajo selama ini menerapkan pembelajaran fisika yang konvensional yaitu pembelajaran yang dilakukan di kelas dengan metode ceramah terhadap siswa, terbatasnya model-model pembelajaran yang diterapkan guru sehingga berdampak negative pada hasil belajar dan minat belajar siswa, atas dasar itulah penulis merasa perlu untuk mengadakan penelitian dengan judul **“Meningkatkan Minat dan Hasil Belajar dengan Kombinasi Model Pembelajaran Inkuiri Sains dengan Metode *Pictorial Riddle* Peserta Didik Kelas VIII SMP Negeri 1 Keera Kab. Wajo”**. Dengan penerapan pembelajaran ini diharapkan siswa bisa lebih aktif dalam mengikuti proses belajar mengajar fisika dan bisa memperoleh hasil belajar yang maksimal, sehingga dapat meningkatkan minat serta pemahaman konsep terhadap suatu materi.

## **B. Rumusan Masalah**

Berdasarkan latar belakang yang telah dikemukakan, maka dapat dirumuskan masalah sebagai berikut:

1. Bagaimana minat belajar fisika peserta didik pada pokok bahasan cahaya sebelum penerapan model pembelajaran inkuiri sains dengan metode *pictorial riddle* kelas VIII SMP Negeri 1 Keera Kab.Wajo?
2. Bagaimana hasil belajar fisika peserta didik pada pokok bahasan cahaya sebelum penerapan model pembelajaran inkuiri sains dengan metode *pictorial riddle* kelas VIII SMP Negeri 1 Keera Kab. Wajo?
3. Bagaimana minat belajar fisika peserta didik pada pokok bahasan cahaya setelah penerapan model pembelajaran inkuiri sains dengan metode *pictorial riddle* kelas VIII SMP Negeri 1 Keera Kab.Wajo?
4. Bagaimana hasil belajar fisika peserta didik pada pokok bahasan cahaya setelah penerapan model pembelajaran inkuiri sains dengan metode *pictorial riddle* kelas VIII SMP Negeri 1 Keera Kab.Wajo?
5. Apakah terdapat peningkatan yang signifikan minat belajar fisika peserta didik pada pokok bahasan cahaya setelah penerapan model pembelajaran inkuiri sains dengan metode *pictorial riddle* kelas VIII SMP Negeri 1 Keera Kab.Wajo?
6. Apakah terdapat peningkatan yang signifikan hasil belajar fisika peserta didik pada pokok bahasan cahaya setelah penerapan model pembelajaran inkuiri sains dengan metode *pictorial riddle* kelas VIII SMP Negeri 1 Keera Kab.Wajo?

### ***C. Hipotesis***

Hipotesis merupakan jawaban sementara terhadap rumusan masalah penelitian, dimana rumusan masalah penelitian telah dinyatakan dalam bentuk kalimat pertanyaan. Penelitian yang merumuskan hipotesis adalah penelitian yang menggunakan pendekatan kuantitatif. Pada penelitian kualitatif, tidak dirumuskan hipotesis, tetapi justru diharapkan dapat ditemukan hipotesis. Selanjutnya hipotesis, tersebut akan diuji oleh peneliti dengan menggunakan pendekatan kuantitatif (Sugiyono 2012: 70).

Hipotesis penelitian ini adalah:

1. Terdapat peningkatan yang signifikan minat belajar fisika peserta didik pada pokok bahasan cahaya setelah penerapan Model Pembelajaran Inkuiri Sains dengan Metode *Pictorial Riddle* Kelas VIII di SMP Negeri 1 Keera Kab.Wajo.
2. Terdapat peningkatan yang signifikan hasil belajar fisika peserta didik pada pokok bahasan cahaya setelah penerapan Model Pembelajaran Inkuiri Sains dengan Metode *Pictorial Riddle* Kelas VIII di SMP Negeri 1 Keera Kab.Wajo.

### ***D. Defenisi Operasional Variabel***

Untuk mendapatkan gambaran dan memudahkan pemahaman serta memberikan persepsi yang sama antara penulis dan pembaca terhadap judul serta memperjelas ruang lingkup penelitian ini, maka penulis terlebih dahulu mengemukakan pengertian yang sesuai dengan variabel dalam judul skripsi ini, sehingga tidak menimbulkan kesimpangsiuran dalam pembahasan selanjutnya.

### 1. Variabel Minat Belajar Fisika

Minat merupakan rasa tertarik yang ditunjukkan oleh individu kepada suatu objek, baik objek berupa benda hidup maupun benda yang tidak hidup. Minat belajar adalah rasa tertarik yang ditunjukkan oleh peserta didik kelas VIII<sub>A</sub> dalam melakukan aktivitas belajar, yang mencakup dorongan dalam diri individu, berprestasi lebih tinggi, dan pelajaran yang menantang.

### 2. Variabel Hasil Belajar Fisika

Hasil belajar fisika adalah kemampuan yang diperoleh peserta didik kelas VIII<sub>A</sub> setelah proses belajar fisika berlangsung. Hasil belajar fisika yang dimaksud adalah hasil belajar fisika pada ranah kognitif yang menyangkut pengetahuan peserta didik tentang fisika yang mencakup kemampuan untuk mengetahui, mendefinisikan, mengingat kembali, memilih, dan mendaftar.

### 3. Variabel Model Pembelajaran Inkuiri Sains dengan Metode *Pictorial Riddle*

Inkuiri merupakan suatu proses untuk memperoleh dan mendapatkan informasi dengan melakukan observasi atau eksperimen guna mencari jawaban maupun memecahkan masalah terhadap pertanyaan atau rumusan masalah dengan menggunakan seluruh kemampuan peserta didik.

*Pictorial Riddle* merupakan salah satu teknik atau metode untuk mengembangkan motivasi dan minat siswa di dalam diskusi kelompok kecil maupun besar. Gambar atau peragaan atau situasi sesungguhnya dapat digunakan untuk meningkatkan cara berpikir kritis siswa. Suatu *riddle* biasanya berupa gambar.

Model pembelajaran inkuiri sains dengan metode *pictorial riddle* yang dimaksud adalah dimana suatu proses memperoleh dan mendapatkan informasi dengan melakukan observasi atau eksperimen untuk mengembangkan motivasi dan minat peserta didik kelas VIII<sub>A</sub> melalui suatu *riddle* bergambar.


#### ***E. Tujuan dan Kegunaan Penelitian***

Adapun tujuan dan kegunaan penelitian ini adalah menjawab pertanyaan penelitian dari rumusan masalah.

1. Tujuan Penelitian
  - a. Mengetahui minat belajar fisika peserta didik di SMP Negeri 1 Keera Kab.Wajo.
  - b. Mengetahui hasil belajar fisika peserta didik di SMP Negeri 1 Keera Kab.Wajo.
  - c. Memperoleh informasi mengenai ada tidaknya peningkatan hasil belajar fisika peserta didik di SMP Negeri 1 Keera Kab.Wajo jika diajar dengan model pembelajaran inquiry sains dengan metode *pictorial riddle*.
2. Kegunaan Penelitian
  - a. Pemerintah, dapat menjadi bahan pertimbangan dalam meningkatkan mutu pendidikan.
  - b. Sebagai informasi bagi sekolah dalam rangka meningkatkan kualitas pembelajaran fisika khususnya di SMP Negeri 1 Keera Kab.Wajo.
  - c. Guru, sebagai bahan masukan agar dapat menggunakan model pembelajaran Inkuiri Sains dengan metode *Pictorial Riddle* dalam proses pembelajaran untuk

meningkatkan minat dan hasil belajar peserta didik dalam Mata Pelajaran Fisika di SMP Negeri 1 Keera Kab.Wajo.

- d. Penelitian ini diharapkan dapat memberi kontribusi positif dalam upaya menggunakan model pembelajaran Inkuiri Sains dengan metode *Pictorial Riddle* dalam proses pembelajaran untuk meningkatkan minat dan hasil belajar peserta didik dalam Mata Pelajaran Fisika di SMP Negeri 1 Keera Kab.Wajo.



## BAB II

### TINJAUAN PUSTAKA

#### *A. Minat Belajar*

Ada banyak hal yang mempengaruhi belajar salah satunya adalah minat. Minat itu sendiri mengacu pada keterlibatan diri yang disukai dan dikehendaki pada suatu aktivitas. Pada tahun 1800-an Filsuf asal *german*, yaitu Herbart, menuliskan bahwa minat pada sebuah mata pelajaran dapat meningkatkan motivasi dan pembelajaran. Banyak psikolog terdahulu menekankan bahwa minat dapat membangkitkan diri, diantaranya adalah William James (1890), John Dewey (1913) sebagaimana dikutip dalam buku Motivasi dalam Pendidikan mengatakan bahwa individu dan lingkungannya berinteraksi untuk menimbulkan minat (Dale H.Schunk, 2012: 316).

Hilgard merumuskan tentang minat adalah sebagai berikut: “*Interst is persisting tendency to pay attention to and enjoy some activity or content*”. Yang berarti bahwa minat adalah kecenderungan yang tetap untuk memperhatikan dan mengenang beberapa kegiatan. Kegiatan yang diminati seseorang, diperhatikan terus-menerus yang ditandai dengan rasa senang. Minat besar pengaruhnya terhadap belajar, karena bila bahan pelajaran yang dipelajari tidak sesuai dengan minat siswa, siswa tidak akan belajar dengan sebaik-baiknya, karena tidak ada daya tarik baginya. Ia segan-segan untuk belajar, ia tidak memperoleh kepuasan dari pelajaran itu. Bahan pelajaran yang menarik minat siswa, lebih mudah dipelajari dan disimpan, karena minat menambah kegiatan belajar (Slameto 2010: 57).

Para ahli psikologi membedakan dua jenis minat yaitu minat situasional dan minat pribadi. Minat situasional dipicu oleh sesuatu dilingkungan sekitar. Hal-hal yang baru, berbeda, tak terduga, atau secara khusus hidup sering menghasilkan minat situasional, demikian pula hal-hal yang melibatkan tingkat aktivitas yang tinggi atau emosi yang kuat. Minat lainnya yang terletak di dalam, siswa cenderung memiliki preferensi pribadi tentang topik-topik yang mereka kejar dan aktivitas yang mereka ikuti. Minat pribadi semacam ini relatif stabil sepanjang waktu dan menghasilkan pola yang konsisten dalam pilihan yang dibuat siswa. Seringkali minat pribadi dan pengetahuan saling menguatkan, minat dalam sebuah topik tertentu memicu semangat untuk mempelajari lebih dalam tentang topik tersebut, dan pengetahuan yang bertambah sebagai akibat dari proses pembelajaran itu pada gilirannya meningkatkan yang lebih besar (Ormord Jeanne Ellis, 2011: 102-103).

Minat juga biasa diartikan sebagai perhatian yang bersifat khusus (Salam Burhanuddin, 2004: 12). Namun pada dasarnya minat adalah penerimaan akan sesuatu hubungan antara diri sendiri dengan sesuatu di luar diri sendiri. Semakin kuat atau dekat hubungan tersebut, maka semakin besar minat (Djamarah Syaiful Bahri, 2011: 166). Crow and Crow dalam buku Psikologi Pendidikan mengatakan bahwa minat berhubungan dengan gaya gerak yang mendorong seseorang untuk menghadapi atau berurusan dengan orang, benda, kegiatan pengalaman yang dirangsang oleh kegiatan itu sendiri. Jadi minat dapat diekspresikan melalui pernyataan yang menunjukkan bahwa siswa lebih menyukai suatu hal daripada hal lainnya, dapat pula dimanifestasikan melalui partisipasi dalam suatu aktivitas (Djaali, 2013: 121).



Suatu anggapan yang keliru adalah bila mengatakan bahwa minat dibawa sejak lahir. Minat adalah perasaan yang didapat karena berhubungan dengan sesuatu. Minat terhadap sesuatu itu dipelajari dan dapat mempengaruhi belajar selanjutnya serta mempengaruhi penerimaan minat-minat baru. Jadi, minat terhadap sesuatu merupakan hasil belajar dan cenderung mendukung aktivitas belajar berikutnya (Djamarah Syaiful Bahri, 2011: 167).

Minat sendiri berdasarkan orang dan pilihan kerjanya dapat dibedakan menjadi enam yaitu a) realistik, b) investigatif, c) artistik, d) sosial, e) enterprising, f) konvensional. Jadi, jika dihubungkan ke dalam bidang kerja, teori minat Holland lebih sesuai. Holland mengatakan, minat adalah kecenderungan hati yang tinggi terhadap sesuatu. Minat tidak timbul sendirian, ada unsur kebutuhan, misalnya minat belajar, dan lain-lain (Djaali, 2013: 122).

Adapun cara-cara yang dapat dilakukan untuk membangkitkan minat adalah sebagai berikut:

1. Membangkitkan adanya suatu kebutuhan
2. Menghubungkan dengan persoalan atau pengalaman yang lampau
3. Memberi kesempatan untuk mendapatkan hasil yang baik
4. Menggunakan berbagai macam bentuk mengajar.

Selain hal diatas, minat juga bisa dibangkitkan dengan cara menjelaskan hal-hal yang menarik dan berguna bagi kehidupan serta hal-hal yang berhubungan dengan cita-cita serta kaitannya dengan bahan pelajaran yang dipelajari itu (Daryanto, 2009: 53-54).

Jadi dari beberapa penjelasan sangatlah penting menumbuhkan minat dalam belajar. Sehingga dengan adanya minat atau ketertarikan dalam aktivitas belajar, maka peserta didik tersebut menunjukkan sikap dan perilaku belajar yang baik berupa: peserta didik menunjukkan gairah yang tinggi terhadap aktivitas belajar, tekun dan ulet dalam melakukan aktivitas belajar sekalipun dalam waktu yang lama, aktif, kreatif, dan produktif dalam melakukan aktivitas belajar dan menyelesaikan tugas-tugas belajar, tidak mengenal lelah apalagi bosan dalam belajar, senang dan asyik dalam belajar, menganggap belajar sebagai suatu hobi dan bagian dari hidup dan sebagainya. Sebaliknya, peserta didik yang tidak memiliki minat belajar akan menunjukkan sikap dan perilaku belajar yang tidak baik pula berupa acuh tak acuh dalam belajar, aktivitas belajar dianggap sebagai suatu beban, cepat lelah dan bosan dalam belajar dan sebagainya (Abdul Hadis dan Nurhayati, 2010: 44).

Dari beberapa pendapat ahli tentang definisi minat, maka dapat disimpulkan bahwa Minat merupakan alat motivasi yang utama yang dapat membangkitkan kegairahan belajar anak didik dalam rentang waktu tertentu. Oleh karena itu, guru membangkitkan minat anak didik agar pelajaran yang diberikan mudah anak didik pahami. Ada beberapa macam cara yang dapat guru lakukan untuk membangkitkan minat anak didik sebagai berikut:

1. Membandingkan adanya suatu kebutuhan pada diri anak didik sehingga dia rela belajar tanpa paksaan.

2. Menghubungkan bahan pelajaran yang diberikan dengan persoalan pengalaman yang dimiliki anak didik sehingga anak didik mudah menerima bahan pelajaran.
3. Memberikan kesempatan pada anak didik untuk mendapatkan hasil belajar yang baik dengan cara menyediakan lingkungan belajar yang kreatif dan kondusif.
4. Menggunakan berbagai macam bentuk dan teknik mengajar dalam konteks perbedaan individual anak didik (Djamarah, Syaiful Bahri 2011: 167).

Minat belajar adalah rasa tertarik yang ditunjukkan oleh peserta didik dalam melakukan aktivitas belajar, baik di rumah, di sekolah maupun masyarakat (Abdul Hadis, & Nurhayati 2010: 44).

Dari beberapa pendapat ahli tentang definisi minat, maka dapat disimpulkan bahwa minat merupakan kecenderungan atau ketertarikan yang lebih besar terhadap sesuatu yang menimbulkan perasaan senang terhadap hal tersebut. Sehingga minat belajar dapat juga didefinisikan sebagai suatu motivasi, kecenderungan atau ketertarikan seseorang yang lebih tinggi terhadap kegiatan belajar.

## **B. Hasil Belajar**

### **1. Pengertian Belajar**

*“Living is learning”*, merupakan sepenggal kalimat yang dikemukakan oleh Havighurst (1953). Dengan kalimat tersebut memberikan suatu gambaran bahwa belajar merupakan hal yang sangat penting, sehingga tidaklah mengherankan bahwa banyak orang atau ahli yang membicarakan masalah belajar (Bimo Walgito, 2004: 165-166).

Belajar merupakan suatu proses usaha yang dilakukan seseorang untuk memperoleh suatu perubahan tingkah laku yang baru secara keseluruhan, sebagai hasil pengalamannya sendiri dalam interaksi dengan lingkungannya (Daryanto 2009: 2).

Belajar merupakan suatu kewajiban bagi setiap orang yang beriman agar memperoleh ilmu pengetahuan dalam meningkatkan derajat kehidupan mereka. Hal ini dinyatakan dalam surah Mujaadilah: 11

يَتَأْتِيهَا الَّذِينَ ءَامَنُوا إِذَا قِيلَ لَكُمْ تَفَسَّحُوا فِي الْمَجَالِسِ فَافْسَحُوا يَفْسَحِ  
 اللَّهُ لَكُمْ وَإِذَا قِيلَ أَنْشُرُوا فَأَنْشُرُوا يَرْفَعُ اللَّهُ الَّذِينَ ءَامَنُوا مِنْكُمْ وَالَّذِينَ أُوتُوا  
 الْعِلْمَ دَرَجَاتٍ وَاللَّهُ بِمَا تَعْمَلُونَ خَبِيرٌ ﴿١١﴾

Artinya:

“Wahai orang-orang yang beriman! Apabila dikatakan kepadamu, ‘Berilah kelapangan di dalam majelis-majelis,’ maka lapangkanlah, niscaya Allah akan memberi kelapangan untukmu. Dan apabila dikatakan, ‘Berdirilah kamu,’ maka berdirilah, niscaya Allah akan mengangkat (derajat) orang-orang yang beriman di antaramu dan orang-orang yang berilmu beberapa derajat. Dan Allah Mahateliti apa yang kamu kerjakan.

Ilmu dalam hal ini tentu saja tidak hanya berupa pengetahuan agama tetapi juga berupa pengetahuan yang relevan dengan zaman. Allah berfirman dalam surah Az – Zumar ayat : 9

أَمَّنْ هُوَ قَنِيتٌ ءَانَاءَ اللَّيْلِ سَاجِدًا وَقَائِمًا يَحْذَرُ الْآخِرَةَ وَيَرْجُوا رَحْمَةَ  
 رَبِّهِ ۗ قُلْ هَلْ يَسْتَوِي الَّذِينَ يَعْمَلُونَ وَالَّذِينَ لَا يَعْلَمُونَ ۗ إِنَّمَا يَتَذَكَّرُ أُولُو  
 الْأَلْبَابِ ﴿٩﴾

Artinya:

“Apakah kamu Hai orang musyrik yang lebih beruntung) ataukah orang yang beribadat di waktu-waktu malam dengan sujud dan berdiri, sedang ia takut kepada (azab) akhirat dan mengharapkan rahmat Tuhannya? Katakanlah: "Adakah sama orang-orang yang mengetahui dengan orang-orang yang tidak mengetahui?" Sesungguhnya orang yang berakallah yang dapat menerima pelajaran”.

Dalam keseluruhan proses pendidikan di sekolah, kegiatan belajar merupakan kegiatan yang paling pokok, ini berarti bahwa berhasil tidaknya pencapaian tujuan pendidikan banyak bergantung kepada bagaimana proses belajar yang dialami oleh siswa sebagai peserta didik (Slameto, 2010: 1).

Belajar (*learning*), sering kali didefinisikan sebagai perubahan yang relatif berlangsung lama pada masa berikutnya yang diperoleh kemudian dari pengalaman-pengalaman. Namun sebagian orang beranggapan bahwa belajar itu adalah semata-mata mengumpulkan atau menghapuskan fakta-fakta yang tersaji dalam bentuk informasi atau materi pelajaran. Orang yang berasumsi demikian biasanya akan segera merasa bangga ketika anak-anaknya telah mampu menyebutkan kembali secara lisan (verbal) sebagian besar informasi yang terdapat dalam buku teks atau yang diajarkan oleh gurunya (Saleh Abdul Rahman, 2009: 205-207).

Selain itu, belajar merupakan adanya perkembangan pengetahuan, keterampilan, sikap dan tingkah laku pada diri peserta didik yang terjadi sebagai akibat dari kegiatan mengobservasi, mendengar, mencontoh dan mempraktekkan langsung suatu kegiatan (Wahab Jufri, M.Sc 2013: 38).

Kemudian untuk memperluas pemahaman kita mengenai apa yang dimaksud belajar, akan dikemukakan beberapa definisi belajar menurut para ahli pendidikan modern (Ngalim Purwanto 2011: 84):

- a. *Hilgard dan Bower*, dalam buku *Theoris of Learning* (1975) sebagaimana dikutip dalam buku Psikologi Pendidikan mengemukakan. “Belajar berhubungan dengan perubahan tingkah laku seseorang terhadap sesuatu situasi tertentu yang disebabkan oleh pengalamannya yang berulang-ulang dalam situasi itu, di mana perubahan tingkah laku itu tidak dapat dijelaskan atau dasar kecenderungan respon pembawaan, kematangan, atau keadaan-keadaan sesaat seseorang (misalnya kelelahan, pengaruh obat, dan sebagainya).
- b. *Gagne*, dalam buku *The Condition of Learning* (1977) sebagaimana dikutip dalam buku Psikologi Pendidikan menyatakan bahwa: “Belajar terjadi apabila suatu situasi stimulus bersama dengan isi ingatan mempengaruhi siswa sedemikian rupa sehingga perbuatannya (performance-nya) berubah dari waktu sebelum ia mengalami situasi itu ke waktu sesudah ia mengalami situasi itu ke waktu sesudah ia mengalami situasi tadi.”
- c. *Morgan*, dalam buku *Introduction to psychology* (1978) sebagaimana dikutip dalam buku Psikologi Pendidikan mengemukakan: “Belajar adalah setiap perubahan yang relative menetap dalam tingkah laku yang terjadi sebagai suatu hasil dari latihan atau pengalaman.”
- d. *Witherington*, sebagaimana dikutip dalam buku *Educational Psychology*, mengemukakan. “Belajar adalah suatu perubahan di dalam kepribadian yang menyatakan diri sebagai suatu pola baru dari pada reaksi yang berupa kecakapan, sikap, kebiasaan, kepandaian, atau suatu pengertian.”

Dari defenisi-defenisi yang dikemukakan di atas, dapat dikemukakan adanya beberapa elemen yang penting yang mencirikan pengertian tentang belajar yaitu:

- a. Belajar merupakan suatu perubahan dalam tingkah laku, di mana perubahan itu dapat mengarah kepada tingkah laku yang lebih baik, tetapi juga ada kemungkinan mengarah kepada tingkah laku yang buruk.
- b. Belajar merupakan suatu perubahan yang terjadi melalui latihan atau pengalaman; dalam arti perubahan-perubahan yang disebabkan oleh pertumbuhan atau kematangan tidak dianggap sebagai hasil belajar; seperti perubahan yang terjadi pada diri seorang bayi.
- c. Untuk dapat disebut belajar perubahan harus relative mantap; harus merupakan akhir dari suatu periode waktu yang cukup panjang.
- d. Tingkah laku yang mengalami perubahan karena belajar menyangkut berbagai aspek kepribadian, baik fisik maupun psikis, seperti: perubahan dalam pengertian, kebiasaan, atau pun sikap (Ngalim Purwanto 2011: 85).

Adapun faktor-faktor yang mempengaruhi belajar ada dua yaitu faktor intern dan faktor ekstern. Dimana faktor intern dibagi menjadi tiga faktor yaitu:

1. Faktor jasmaniah
  - a. Faktor kesehatan
  - b. Cacat tubuh
2. Faktor psikologis
  - a. Inteligensi
  - b. Perhatian

- c. Minat
- d. Bakat
- e. Kematangan
- f. Kesiapan

### 3. Faktor kelelahan

Selain faktor intern, ada juga faktor ekstern yang mempengaruhi belajar yang dikelompokkan menjadi tiga factor yaitu:

#### a. Faktor keluarga

- 1) Cara orang tua mendidik
- 2) Relasi antara anggota keluarga
- 3) Suasana Rumah
- 4) Keadaan ekonomi keluarga
- 5) Pengertian orang tua
- 6) Latar belakang kebudayaan

#### b. Faktor sekolah

- 1) Metode mengajar
- 2) Kurikulum
- 3) Hubungan guru dengan siswa
- 4) Hubungan siswa dengan siswa
- 5) Disiplin sekolah
- 6) Alat pelajaran
- 7) Dan sebagainya



c. Faktor masyarakat

- 1) Kegiatan siswa dalam masyarakat
- 2) Mass media
- 3) Bentuk kehidupan masyarakat (Daryanto, 2009: 2-67).

Jadi dari pendapat beberapa ahli, dapat disimpulkan bahwa belajar itu perubahan tingkah laku yang dialami seseorang kearah yang lebih baik dan dilakukan secara sadar. Dan perubahan itu disebabkan karena hasil dari pengalaman-pengalaman yang telah dilalui seseorang.

## **2. Hakikat Belajar Mengajar**

Dalam Undang-Undang Nomor 20 Tahun 2003 tentang Sistem Pendidikan Nasional, Pasal 1 ayat 1 disebutkan bahwa “ Pendidikan adalah usaha sadar dan terencana untuk mewujudkan suasana belajar dan proses pembelajaran agar peserta didik secara aktif mengembangkan potensi dirinya untuk memiliki kekuatan spiritual keagamaan, pengendalian diri, kepribadian, kecerdasan, akhlak mulia, serta keterampilan yang diperlukan dirinya, masyarakat, bangsa dan negara’. Berdasarkan pernyataan tersebut dapat dikatakan bahwa pendidikan merupakan proses pembelajaran yang diarahkan kepada perkembangan peserta didik untuk memiliki kekuatan spiritual keagamaan, pengendalian diri, kepribadian, kecerdasan, akhlak mulia, serta keterampilan yang diperlukan dirinya, masyarakat, bangsa dan Negara.

Cara mengajar guru yang baik merupakan kunci dan prasarat bagi siswa untuk dapat belajar dengan baik. Salah satu tolak ukur bahwa siswa telah belajar dengan baik ialah jika siswa itu dapat mempelajari apa yang seharusnya dipelajari, sehingga indicator hasil belajar yang diinginkan dapat tercapai oleh siswa (Trianto 2009:17).

### 3. Hasil Belajar

Istilah hasil belajar tersebut tersusun dari dua kata, yakni dari kata "hasil" dan "belajar". Menurut kamus besar bahasa Indonesia, hasil diartikan sebagai suatu kegiatan yang telah dicapai dari apa yang dilakukan atau apa yang telah dikerjakan sebelumnya. Hasil tidak lain suatu kegiatan yang telah dikerjakan, diciptakan, baik semua individu maupun kelompok dalam bidang tertentu.

Hasil belajar adalah kemampuan yang diperoleh anak setelah melalui kegiatan belajar. Belajar itu sendiri merupakan suatu proses dari seseorang yang berusaha untuk memperoleh suatu bentuk perubahan perilaku yang relatif menetap, dalam kegiatan belajar intruksional, tujuan belajar telah ditetapkan lebih dahulu oleh guru. Anak yang berhasil dalam belajar ialah yang berhasil mencapai tujuan-tujuan pembelajaran (Mulyono Abdurrahman 2003: 37-38).

Kemudian untuk memperluas pemahaman kita mengenai hasil belajar, akan dikemukakan beberapa defenisi hasil belajar menurut para ahli pendidikan modern:

- a. Gagne menyatakan hasil belajar adalah kemampuan (performance) yang dapat teramati dalam diri seseorang dan disebut dengan kapabilitas. Menurut Gagne, ada lima kategori kapabilitas manusia yaitu: Keterampilan intelektual, Strategi kognitif, Invormasi verbal, Keterampilan dan Sikap (Jufri, A. Wahab 2013: 58).
- b. Dimiyati dan Mudjiono, hasil belajar merupakan hal yang dapat dipandang dari dua sisi yaitu sisi siswa dan dari sisi guru. Dari sisi siswa, hasil belajar merupakan tingkat perkembangan mental yang lebih baik bila dibandingkan pada saat sebelum belajar. Tingkat perkembangan mental tersebut terwujud pada jenis-jenis ranah kognitif, afektif, dan psikomotor. Sedangkan dari sisi guru, hasil belajar merupakan saat terselesaikannya bahan pelajaran.

- c. Oemar Hamalik berpendapat bahwa hasil belajar adalah bila seseorang telah belajar akan terjadi perubahan tingkah laku pada orang tersebut, misalnya dari tidak tahu menjadi tahu dan dari tidak mengerti menjadi mengerti (Hamalik, 2006: 30).

Faktor-faktor yang mempengaruhi hasil belajar, sebagai berikut:

- a. Faktor internal adalah faktor yang ada dalam diri individu yang sedang belajar.

Faktor internal meliputi:

- 1) Faktor jasmaniah
- 2) Faktor psikologis

- b. Faktor eksternal adalah faktor yang ada di luar individu. Faktor eksternal meliputi:

- 1) Faktor keluarga
- 2) Faktor sekolah
- 3) Faktor masyarakat (Sugihartono, dkk 2007: 76-77)

Selain itu, hasil belajar siswa juga bergantung dari peranan guru dalam pelaksanaan bimbingan di sekolah. Perana guru dalam pelaksanaan bimbingan di sekolah dapat dibedakan menjadi dua: (1) tugas dalam layanan bimbingan dalam kelas dan (2) di luar kelas, dari kedua peran guru di atas, tugas guru dalam layanan bimbingan dalam kelas merupakan peran guru yang sangat penting bagi siswa dalam mendapatkan hasil belajar yang baik. Guru perlu mempunyai gambaran yang jelas tentang tugas-tugas yang harus dilakukannya dalam kegiatan bimbingan. Kejelasan bimbingan ini dapat memotivasi untuk berperan secara aktif dalam

kegiatan bimbingan dan mereka merasa ikut bertanggungjawab atas terlaksananya kegiatan itu (Soetjipto dan Rafli Kosasi 2008: 178)

Hasil belajar ditandai dengan adanya perubahan perilaku yang terjadi pada diri seseorang yang melakukannya. Adapun tingkatan-tingkatan hasil belajar menurut Syaiful Bahri Djamarah dan Aswan Zain yaitu:

- a. Istimewah/maksimal: apabila seluruh bahan pelajaran yang diajarkan dapat dikuasai oleh siswa.
- b. Baik sekali/optimal: apabila sebagian (76%-99%) bahan pelajaran yang diajarkan dapat dikuasai oleh siswa.
- c. Baik/minimal: apabila bahan pelajaran yang diajarkan hanya (60%-75%) saja dikuasai oleh siswa.
- d. Kurang: apabila bahan pelajaran yang diajarkan kurang dari 60% dikuasai oleh siswa.

Selanjutnya untuk mengelompokkan tingkat hasil kemampuan belajar fisika digunakan standar acuan yang ditetapkan oleh departemen pendidikan dan kebudayaan seperti pada tabel berikut:

Tabel 2.1:Kategori hasil belajar

Presentase	Kategori
0 – 20	Sangat rendah
21 – 40	Rendah
41 – 60	Sedang
61 – 80	Tinggi
81 – 100	Sangat Tinggi

Sumber : standar yang ditetapkan oleh Depdiknas 2005

Secara umum, hasil belajar adalah hasil yang dicapai oleh para pelajar yang menggambarkan hasil usaha kegiatan guru dalam memfasilitasi dan menciptakan kondisi kegiatan belajar mereka. Dengan kata lain, tujuan usaha guru itu diukur dengan hasil belajar siswa. Sehingga penulis menyimpulkan bahwa hasil belajar fisika adalah hasil yang dicapai oleh siswa setelah mengikuti kegiatan belajar fisika. Setiap kegiatan yang berlangsung pada akhirnya ingin diketahui hasilnya, untuk mengetahui hasil kegiatan pembelajaran maka harus dilakukan penilaian hasil belajar fisika.

Hasil belajar merupakan suatu yang dicapai melalui proses belajar. Baik tidaknya hasil belajar yang dicapai seseorang tergantung pada proses belajar itu sendiri serta faktor-faktor yang mempengaruhi proses belajar.

Hasil belajar fisika merupakan suatu yang dicapai melalui proses belajar fisika. Baik tidaknya hasil belajar yang dicapai seseorang tergantung pada proses belajar itu sendiri serta faktor-faktor yang mempengaruhi proses belajar fisika.

Menurut Benjamin S. Bloom ada tiga ranah (domain) hasil belajar, yaitu kognitif, afektif dan psikomotorik (Mulyono Abdurrahman, 2003: 38).

Pada pelajaran fisika hasil belajar biasanya dinilai dengan menggunakan tes. Tes digunakan untuk mengukur hasil belajar yang dicapai seseorang berdasarkan tingkat pemahaman terhadap materi yang telah diajarkan.

### ***C. Model Pembelajaran Inkuiri Sains***

#### **1. Model Pembelajaran**

Model dimaknakan sebagai suatu objek atau konsep yang digunakan untuk merepresentasikan suatu hal. Sesuatu yang nyata dan dikonversi untuk sebuah bentuk yang lebih komprehensif. Istilah model pembelajaran mempunyai makna yang lebih luas daripada strategi, metode atau prosedur. Model pengajaran mempunyai empat ciri khusus yang tidak dimiliki oleh strategi, metode atau prosedur. Ciri-ciri tersebut ialah:

- a. Rasional teoritis logis yang disusun oleh para pencipta atau pengembangnya.
- b. Landasan pemikiran tentang apa dan bagaimana siswa belajar (tujuan pembelajaran yang akan dicapai).
- c. Tingkah laku mengajar yang diperlukan agar model tersebut dapat dilaksanakan dengan berhasil.
- d. Lingkungan belajar yang diperlukan agar tujuan pembelajaran itu dapat tercapai.

Model pembelajaran dapat berfungsi sebagai saran komunikasi yang penting, apakah yang dibicarakan adalah tentang mengajar di kelas, mobil, atau praktek menguasai keterampilan tertentu. Pembelajaran dapat diklasifikasikan berdasarkan tujuan pembelajaran dan berdasarkan sintaks atau pola urutan langkah-langkah pelaksanaannya serta sifat-sifat lingkungan belajarnya. Penggunaan model pembelajaran tertentu memungkinkan guru dapat mencapai tujuan pembelajaran tertentu yang telah direncanakan. Sintaks atau model pelaksanaan menggambarkan keseluruhan urutan alur langkah-langkah pelaksanaan proses pembelajaran. Sintaks

menunjukkan dengan jelas kegiatan-kegiatan yang perlu dilakukan oleh guru, dan tugas-tugas khusus yang perlu dilakukan oleh siswa (Jufri, A. wahab 2013: 89).

Sintaks (pola urutan) dari suatu model pembelajaran adalah pola yang menggambarkan urutan alur tahap-tahap keseluruhan yang pada umumnya disertai dengan serangkaian kegiatan pembelajaran. Sintaks (pola urutan) dari suatu model pembelajaran tertentu menunjukkan dengan jelas kegiatan-kegiatan apa yang harus dilakukan oleh guru atau siswa. Sintaks (pola urutan) dari bermacam-macam model pembelajaran memiliki komponen-komponen yang sama. Contoh, setiap model pembelajaran diawali dengan upaya menarik perhatian siswa dan memotivasi siswa agar terlibat dalam dalam proses pembelajaran. Setiap model pembelajaran diakhiri dengan tahap menutup pelajaran, di dalamnya meliputi kegiatan merangkum pelajaran yang dilakukan oleh siswa dengan bimbingan guru (Trianto 2009: 24).

Tiap-tiap model pembelajaran membutuhkan system pengelolaan dan lingkungan belajar yang sedikit berbeda. Misalnya model pembelajaran kooperatif memerlukan lingkungan belajar yang fleksibel seperti tersedia meja dan kursi yang mudah di pindahkan. Pada model pembelajaran diskusi para siswa duduk dibangku yang disusun secara melingkar atau seperti tapal kuda. Sedangkan model pembelajaran langsung siswa duduk berhadap-hadapan dengan guru. Pada model pembelajaran kooperatif siswa perlu berkomunikasi satu sama lain, sedangkan pada model pembelajaran langsung siswa harus tenang dan memperhatikan guru (Trianto 2009: 24).

## 2. Model Pembelajaran Inkuiri

Model pembelajaran inkuiri ilmiah (scientific inquiry learning model) merupakan salah satu model yang memenuhi karakteristik dasar suatu model dan kondusif bagi pengimplementasikan pendekatan konstruktivisme. Untuk pertama kalinya, model inkuiri dikembangkan oleh Richard Suchman pada tahun 1962, yang memandang hakikat belajar sebagai latihan berpikir melalui pertanyaan-pertanyaan (Sitiatava Rizema Putra 2013 : 84)

Inkuiri merupakan suatu proses untuk memperoleh dan mendapatkan informasi dengan melakukan observasi atau eksperimen guna mencari jawaban maupun memecahkan masalah terhadap pertanyaan atau rumusan masalah dengan menggunakan kemampuan berpikir kritis dan logis.

Inkuiri merupakan model pembelajaran yang berupaya menanamkan dasar-dasar berpikir ilmiah pada siswa, sehingga dalam proses pembelajaran ini siswa telah banyak belajar sendiri, mengembangkan kreativitas dalam memahami konsep dan memecahkan masalah (Kokom Komalasari 2010: 73).

Pembelajaran inkuiri adalah suatu strategi yang membutuhkan siswa menemukan sesuatu dan mengetahui bagaimana cara memecahkan masalah dalam suatu penelitian ilmiah (Ngalimun 2001 : 22).

Pembelajaran inkuiri dapat diartikan sebagai kegiatan pembelajaran yang melibatkan secara maksimal seluruh kemampuan siswa untuk mencari dan menyelidiki sesuatu (benda, manusia, atau peristiwa) secara sistematis, kritis, logis, dan analitis, sehingga ia mampu merumuskan sendiri penemuannya dengan penuh percaya diri (Setiatava Rizema Putra 2013: 87).



Pembelajaran berbasis inkuiri ini salah satu model pembelajaran yang berperan penting dalam membangun paradigma pembelajaran konstruktivistik yang menekankan pada keaktifan belajar peserta didik.

Pembelajaran inkuiry merupakan metode yang melibatkan peserta didik dalam proses pengumpulan data dan pengujian hipotesis. Guru membimbing peserta didik untuk menemukan pengertian baru, berdasarkan pengalaman belajar mereka sendiri. Dalam metode inkuiry, peserta didik belajar secara aktif dan kreatif untuk mencari pengetahuan (Endang Mulyatiningsih, 2013: 235)

Kegiatan pembelajaran dalam pembelajaran berbasis inkuiri ditunjukan untuk menumbuhkan kemampuan peserta didik dalam menggunakan keterampilan proses dengan merumuskan pertanyaan yang mengarahkan kegiatan investigasi, merumuskan hipotesis, melaksanakan percobaan, mengumpulkan dan mengelolah data, mengevaluasi dan mengkomunikasikan hasil temuannya dalam masyarakat belajar.

Gulo menyatakan bahwa inkuiri tidak hanya mengembangkan kemampuan intelektual tetapi seluruh potensi yang ada, termasuk pengembangan emosional dan keterampilan inkuiri merupakan suatu proses yang bermula dari merumuskan masalah, merumuskan hipotesis, mengumpulkan data, menganalisis data, dan membuat kesimpulan (Trianto 2009: 168).

Untuk kesuksesan pelaksanaan teknik latihan maka perlu memperhatikan langkah-langkah atau prosedur pelaksanaan model pembelajaran inkuiri, menurut Sanjaya (2008) sebagai berikut:

- a. Orientasi pada tahap ini, guru melakukan langkah untuk membina suasana atau iklim pembelajaran yang kondusif. Hal-hal yang perlu dilakukan dalam tahap orientasi ini sebagai berikut :
- 1) Menjelaskan topic, tujuan, dan hasil belajar yang diharapkan dapat dicapai oleh siswa.
  - 2) Menerangkan pokok-pokok kegiatan yang mesti dilakukan oleh siswa untuk mencapai tujuan.
  - 3) Menjelaskan pentingnya topic dan kegiatan belajar. Hal ini dilakukan dalam rangka memberikan motivasi belajar siswa.
- b. Merumuskan masalah merupakan langkah membawa siswa kepada suatu persoalan yang mengandung teka-teki. Persoalan yang disajikan adalah persoalan yang menantang siswa untuk memecahkan teka-teki itu. Teka-teki dalam masalah tertentu ada jawabannya dan siswa didorong untuk mencari jawaban yang tepat.
- c. Merumuskan hipotesis adalah jawaban sementara dari suatu permasalahan yang di kaji. Sebagai jawaban sementara, hipotesis perlu diuji kebenarannya. Salah satu cara yang dapat dilakukan oleh guru untuk mengembangkan kemampuan menebak (hipotesis) pada setiap siswa ialah mengajukan berbagai pertanyaan yang bias mendorong siswa supaya dapat merumuskan jawaban sementara atau perkiraan kemungkinan jawaban dari suatu permasalahan yang dikaji.
- d. Mengumpulkan data adalah aktivitas menjaring informasi yang dibutuhkan untuk menguji hipotesis yang diajukan. Dalam pembelajaran inkuiri, mengumpulkan data merupakan proses mental yang sangat penting dalam pengembangan intelektual.

- Proses pengumpulan data bukan hanya memerlukan motivasi yang kuat dalam belajar, tetapi juga ketekunan dan kemampuan menggunakan potensi berpikir.
- e. Menguji hipotesis adalah menentukan jawaban yang dianggap diterima sesuai dengan data atau informasi yang diperoleh berdasarkan pengumpulan data. Menguji hipotesis juga berarti mengembangkan kemampuan berpikir rasional. Artinya, kebenaran jawaban yang diberikan bukan hanya berdasarkan argumentasi, namun mesti didukung oleh data yang ditemukan dan dapat dipertanggungjawabkan.
  - f. Merumuskan kesimpulan adalah proses mendeskripsikan temuan yang diperoleh berdasarkan hasil pengujian hipotesis. Untuk mencapai kesimpulan yang akurat, sebaiknya guru mampu menunjukkan kepada siswa tentang data-data yang relevan (Wina Sanjaya, 2008: 202).

#### ***D. Metode Pictorial Riddle***

##### **1. Metode Belajar**

Metode pembelajaran adalah prosedur, urutan, langkah- langkah, dan cara yang digunakan guru dalam pencapaian tujuan pembelajaran. Dapat dikatakan bahwa metode pembelajaran merupakan jabaran dari pendekatan. Satu pendekatan dapat dijabarkan ke dalam berbagai metode pembelajaran. Dapat pula dikatakan bahwa metode adalah prosedur pembelajaran yang difokuskan ke pencapaian tujuan.

Dari metode, teknik pembelajaran diturunkan secara aplikatif, nyata dan praktis di kelas saat pembelajaran berlangsung. Teknik adalah cara kongkret yang dipakai saat proses pembelajaran berlangsung. Guru dapat berganti-ganti teknik

meskipun dalam koridor metode yang sama. Jadi, metode pembelajaran disini dapat diartikan sebagai cara yang digunakan untuk mengimplementasikan rencana yang sudah disusun dalam bentuk kegiatan yang sudah disusun dalam bentuk kegiatan nyata dan praktis untuk mencapai tujuan pembelajaran (Wina Sanjaya 2008)

Metode pengajaran memiliki kedudukan yang amat strategis dalam mendukung keberhasilan pengajaran. Itulah sebabnya, para ahli pendidikan sepakat bahwa seorang guru yang ditugaskan mengajar di sekolah, haruslah guru yang profesional, yaitu guru yang antara lain ditandai oleh penguasaan yang prima terhadap metode pengajaran. Melalui metode pengajaran, mata pelajaran dapat disampaikan secara efisien, efektif dan terukur dengan baik, sehingga dapat dilakukan perencanaan dan perkiraan dengan tepat.

## **2. Metode *Pictorial Riddle***

*Pictorial Riddle* merupakan salah satu teknik atau metode untuk mengembangkan motivasi dan minat siswa di dalam diskusi kelompok kecil maupun besar. Gambar atau peragaan atau situasi yang sesungguhnya dapat digunakan untuk meningkatkan cara berfikir kritis dan kreatif siswa. Suatu *riddle* biasanya berupa gambar di papan tulis, papan poster, atau diproyeksikan dari suatu transparansi, kemudian guru mengajukan pertanyaan yang berkaitan dengan *riddle* itu (Sudirman N, 1992).

Model *pictorial riddle* adalah suatu model pembelajaran untuk mengembangkan motivasi dan minat siswa dalam diskusi kecil maupun besar melalui suatu *riddle* bergambar di papan tulis, papan poster atau diproyeksikan dari

suatu transparansi, kemudian guru mengajukan pertanyaan yang berkaitan dengan riddle (Nanang Hanafiah dan Cucu Suhana, 2010)

Untuk kesuksesan pelaksanaan teknik latihan maka perlu memperhatikan langkah-langkah atau prosedur pelaksanaan metode *pictorial riddle* yaitu:

- a. Siswa disajikan permasalahan yang gambar peristiwa yang menimbulkan teka-teki.
- b. Siswa mengidentifikasi masalah secara berkelompok dari permasalahan yang diberikan.
- c. Siswa melakukan pengamatan berdasarkan riddle bergambar yang mengandung permasalahan.
- d. Siswa merumuskan penjelasan melalui diskusi.
- e. Siswa mengadakan analisis inkuiri melalui Tanya jawab.

Langkah-langkah atau prosedur pelaksanaan model pembelajaran inkuiri dengan metode *pictorial riddle* yaitu:

- a. Orientasi pada tahap ini, guru melakukan langkah untuk membina suasana atau iklim pembelajaran yang kondusif. Hal-hal yang perlu dilakukan dalam tahap orientasi ini sebagai berikut :
  - 1) Menjelaskan topic, tujuan, dan hasil belajar yang diharapkan dapat dicapai oleh siswa.
  - 2) Menerangkan pokok-pokok kegiatan yang mesti dilakukan oleh siswa untuk mencapai tujuan.
  - 3) Menjelaskan pentingnya topic dan kegiatan belajar. Hal ini dilakukan dalam rangka memberikan motivasi belajar siswa.

- b. Merumuskan masalah merupakan langkah membawa siswa kepada suatu persoalan yang mengandung teka-teki. Persoalan yang disajikan adalah persoalan yang menantang siswa untuk memecahkan teka-teki itu. Dengan sebuah *riddle* akan lebih mempermudah siswa untuk menjawab teka-teki tersebut. Teka-teki dalam masalah tertentu ada jawabannya dan siswa didorong untuk mencari jawaban yang tepat.
- c. Merumuskan hipotesis adalah jawaban sementara dari suatu permasalahan yang di kaji. Sebagai jawaban sementara, hipotesis perlu diuji kebenarannya. Salah satu cara yang dapat dilakukan oleh guru untuk mengembangkan kemampuan menebak (hipotesis) pada setiap siswa ialah mengajukan berbagai pertanyaan yang bias mendorong siswa supaya dapat merumuskan jawaban sementara atau perkiraan kemungkinan jawaban dari suatu permasalahan yang dikaji.
- d. Mengumpulkan data adalah aktivitas menjaring informasi yang dibutuhkan untuk menguji hipotesis yang diajukan. Dalam pembelajaran inkuiri, mengumpulkan data merupakan proses mental yang sangat penting dalam pengembangan intelektual. Proses pengumpulan data bukan hanya memerlukan motivasi yang kuat dalam belajar, tetapi juga ketekunan dan kemampuan menggunakan potensi berpikir.
- e. Menguji hipotesis adalah menentukan jawaban yang dianggap diterima sesuai dengan data atau informasi yang diperoleh berdasarkan pengumpulan data. Menguji hipotesis juga berarti mengembangkan kemampuan berpikir rasional. Artinya, kebenaran jawaban yang diberikan bukan hanya berdasarkan argumentasi, namun mesti didukung oleh data yang ditemukan dan dapat dipertanggungjawabkan serta faka-fakta yang ada.

- f. Merumuskan kesimpulan adalah proses mendeskripsikan temuan yang diperoleh berdasarkan hasil pengujian hipotesis. Untuk mencapai kesimpulan yang akurat, sebiknya guru mampu menunjukkan kepada siswa tentang data-data yang relevan sehingga siswa memperoleh kesimpulan yang dapat dipertanggungjawabkan.

### ***E. Materi Cahaya***

#### 1. Cahaya

Cahaya merupakan suatu gelombang elektromagnetik yang dalam kondisi tertentu dapat berkelakuan seperti suatu partikel. sebagai sebuah gelombang cahaya dapat dipantulkan dan dibiaskan, serta mengalami polarisasi dan inferensial (Marthen Kanginan 2002: 189).

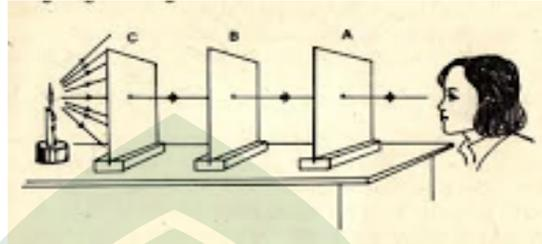
#### a. Sifat Cahaya

Cahaya dapat kita lihat karena cahaya mengenai sebuah obyek benda dan obyek benda tersebut memantulkan cahaya ke mata kita. Cahaya mempunyai sifat-sifat tertentu antara lain :

##### 1) Cahaya merambat lurus

Cahaya yang dipancarkan oleh sebuah sumber cahaya merambat ke segala arah. Bila medium yang dilaluinya homogen, maka cahaya lurus. Bukti cahaya merambat lurus tampak pada berkas cahaya matahari yang menembus masuk ke dalam ruangan yang gelap. Demikian pula dengan berkas lampu sorot pada malam hari. Berkas Ketika menyentuh permukaan suatu benda maka rambatan cahaya akan mengalami dua hal, yaitu pemantulan atau pembiasan.


tidak tembus cahaya, sedangkan pembiasan terjadi pada benda yang transparan atau tembus cahaya



Gambar 2.1 Cahaya merambat lurus

## 2) Cahaya dapat dipantulkan

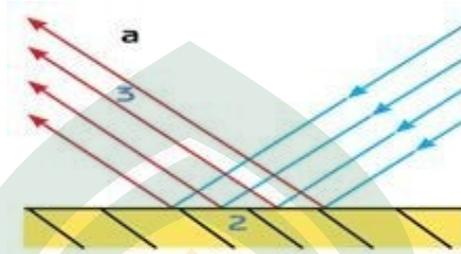
Pemantulan cahaya ada dua jenis yaitu pemantulan baur (pemantulan difus) dan pemantulan teratur. Pemantulan baur terjadi apabila cahaya mengenai permukaan yang kasar atau tidak rata. Pada pemantulan ini, sinar pantul arahnya tidak beraturan. Sementara itu, pemantulan teratur terjadi jika cahaya mengenai permukaan yang rata, licin, dan mengkilap. Sementara itu, pemantulan teratur terjadi jika cahaya mengenai permukaan yang rata, licin, dan mengkilap. Pemantulan teratur yaitu jika sinar datang jatuh pada benda yang permukaannya rata. Pada pemantulan teratur sudut datang sama dengan sudut pantul.



Gambar 2.2 Pemantulan baur



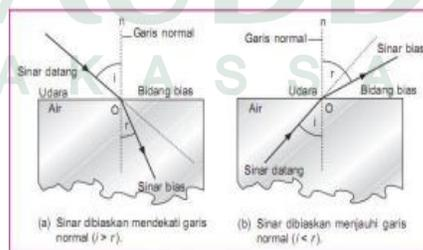
Pemantulan tidak teratur terjadi jika sinar atau cahaya jatuh pada benda yang permukaannya tidak rata. Pada pemantulan tidak teratur sudut datang tidak sama dengan sudut pantul.



Gambar 2.3 Pemantulan tidak teratur

### 3) Cahaya dapat dibiaskan

Apabila cahaya merambat melalui dua zat yang kerapatannya berbeda, cahaya tersebut akan dibelokkan. Peristiwa pembelokan arah rambatan cahaya setelah melewati medium rambatan yang berbeda disebut pembiasan. Pembiasan cahaya sering kamu jumpai dalam kehidupan sehari-hari. Misalnya dasar kolam terlihat lebih dangkal daripada kedalaman sebenarnya. Gejala pembiasan juga dapat dilihat pada pensil yang dimasukkan ke dalam gelas yang berisi air. Pensil tersebut akan tampak patah.



Skema pembiasan cahaya

Gambar 2.4 Cahaya dapat dibiaskan

4) Cahaya dapat diuraikan

Pelangi terjadi karena peristiwa penguraian cahaya (dispersi). Dispersi merupakan penguraian cahaya putih menjadi berbagai cahaya berwarna. Cahaya matahari yang kita lihat berwarna putih. Namun, sebenarnya cahaya matahari tersusun atas banyak cahaya berwarna. Cahaya matahari diuraikan oleh titik-titik air di awan sehingga terbentuk warna-warna pelangi.

5) Cahaya menembus benda bening

Cahaya menembus benda bening dapat terlihat jika kita menerawangkan plastik bening ke arah sinar lampu. Sinar tersebut dapat kita lihat karena cahaya dapat menembus benda bening. Jika cahaya mengenai benda yang gelap (tidak bening) misalnya pohon, tangan, mobil, maka akan membentuk bayangan. Contoh lain yang membuktikan bahwa cahaya dapat menembus benda bening adalah jika kita berada di dalam ruangan berkaca berwarna bening dan kita memandang ke halaman kita dapat melihat anak-anak yang sedang bermain di halaman.



Gambar 2.5 Cahaya menembus benda bening

(Marthen Kanginan 2002: 190).

## 2. Cermin

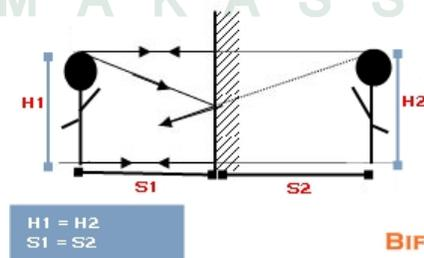
Cermin merupakan sebuah benda dengan permukaan yang dapat memantulkan bayangan benda dengan sempurna. Dalam optic fisika kita kenal ada 3 jenis cermin yaitu cermin datar, cermin cekung dan cermin cembung (Marthen Kanginan 2002: 194).

### a. Cermin Datar

Cermin datar yaitu cermin yang permukaannya bidang pantulnya datar dan tidak melengkung. Cermin datar banyak digunakan untuk berhias maupun dijadikan komponen-komponen alat tertentu seperti periskop.

Sifat bayangan yang dibentuk oleh cermin datar adalah :

- 1) Maya artinya bayangan dapat dilihat dalam cermin tetapi tidak dapat ditangkap oleh layar.
- 2) Ukuran (besar dan tinggi) bayangan sama dengan ukuran benda
- 3) Jarak bayangan ke cermin sama dengan jarak benda ke cermin (sama besar).
- 4) Kenampakan bayangan berlawanan dengan benda. Pada cermin datar tangan kirimu akan menjadi tangan kanan bayanganmu.
- 5) Bayangan tegak seperti bendanya.



Gambar 2.6 Cermin datar

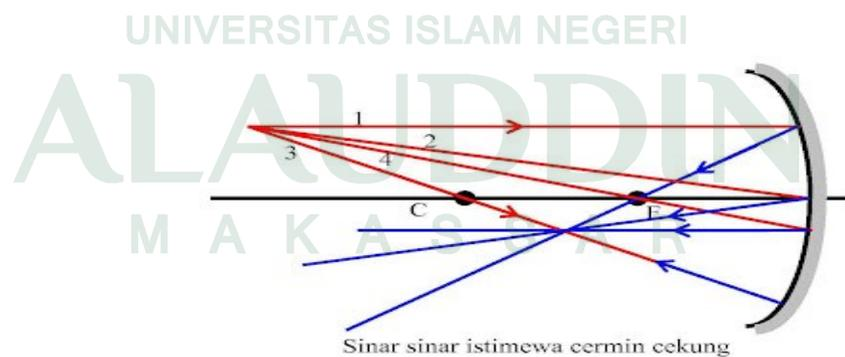
Jika terdapat dua buah cermin datar yang membentuk sudut  $\alpha$ , maka banyaknya bayangan yang dibentuk dirumuskan oleh persamaan sebagai berikut :

$$n = \frac{360}{\alpha} - 1$$

#### b. Cermin Cekung

Cermin cekung yaitu cermin yang bidang pantulnya melengkung kearah dalam. Cermin cekung biasanya digunakan sebagai reflektor pada lampu mobil dan lampu senter.

- 1) Sifat bayangan pada cermin cekung yaitu : Jumlah ruang letak benda dan letak bayangan selalu = 5
- 2) Jika ruang bayangan > ruang benda maka sifat bayangannya diperbesar.
- 3) Jika ruang bayangan < ruang benda maka sifat bayangannya diperkecil.
- 4) Hanya bayangan di ruang 4 yang bersifat maya dan tegak selebihnya bersifat nyata dan terbalik.



Gambar 2.7 Sinar istimewa cermin cekung

### c. Cermin Cembung

Cermin cembung yang permukaannya bidang pantulnya melengkung ke arah luar. Cermin cembung biasanya digunakan untuk spion pada kendaraan bermotor dan sebagai cermin pencegah tabrakan yang sering dipasang di pertigaan atau di perempatan jalan. Sifat bayangan yang dibentuk cermin cembung yaitu maya, tegak dan diperkecil (Marthen Kanginan 2002: 194).

### 3. Lensa

Lensa adalah benda optik yang dibatasi oleh dua permukaan lengkung. Karena dibatasi oleh dua permukaan lengkung, maka lensa memiliki dua titik pusat dengan kelengkungan yang berbeda. Garis yang menghubungkan kedua titik tersebut dinamakan sumbu utama lensa. Titik tengah lensa pada sumbu utama disebut pusat optik lensa, dan dinyatakan dengan O (Marthen Kanginan 2002: 212).

Lensa dibagi menjadi dua jenis yaitu :

#### a. Lensa Konvergen

Lensa konvergen merupakan lensa yang mengumpulkan berkas sinar sejajar. Lensa konvergen disebut juga dengan lensa cembung atau lensa positif. Terdapat tiga jenis lensa konvergen, yaitu lensa bikonveks (cembung rangkap), plankonveks (cembung datar), dan konkaf-konveks (cembung cekung).

#### b. Lensa Divergen

Lensa divergen merupakan lensa yang menyebarkan berkas sinar sejajar. Lensa divergen disebut juga dengan lensa cekung atau lensa negative. Terdapat tiga jenis lensa divergen, yaitu lensa bikonkaf cekung rangkap), plankonkaf (cekung datar), dan

konvekskonkaf(cekung cembung). Bentuk persamaan yang menyatakan hubungan antara jarak benda, jarak bayangan, dan jarak focus:

$$\frac{1}{f} = \frac{1}{s} + \frac{1}{s'}$$

dengan:

s = jarak benda ke lensa

s' = jarak bayangan ke lensa

f = jarak focus lensa

Dan berlaku pula persamaan perbesaran bayangan, yaitu:

$$M = \frac{h'}{h} = \frac{s'}{s}$$

dengan:

M = jumlah perbesaran bayangan

h' = tinggi bayangan

h = tinggi benda

s' = jarak bayangan ke lensa

s = jarak benda ke lensa (Marthen Kanginan 2002: 212).

### BAB III

## METODOLOGI PENELITIAN

### ***A. Subjek Penelitian***

Penelitian ini dilaksanakan di SMP Negeri 1 Keera Kabupaten Wajo dengan subyek penelitian siswa kelas VIII yang terdiri dari satu kelas pada semester dua tahun ajaran 2013/2014 dengan jumlah siswa sebanyak 26 orang.

### ***B. Jenis Penelitian dan Model Penelitian***

#### 1. Jenis Penelitian

Jenis penelitian ini, yaitu penelitian *pre-experimental* yang dilakukan untuk mengetahui ada tidaknya peningkatan minat dan hasil belajar peserta didik kelas VIII SMP Negeri 1 Keera Kab. Wajo pada mata pelajaran Fisika pembahasan cahaya Tahun ajaran 2013/2014 jika diajar dengan model pembelajaran inkuiri sains dengan metode pictorial riddle.


#### 2. Jenis dan Model Penelitian

##### a. Jenis Penelitian

Jenis penelitian yang digunakan penelitian pra eksperimen *desaigns* yang dipandang sebagai penelitian eksperimen yang tidak sebenarnya karena mengikuti langkah-langkah dasar eksperimental, tetapi gagal memasukkan kelompok pengontrol. Dengan kata lain, kelompok tunggal sering diteliti, tetapi tidak ada perbandingan dengan kelompok nonperlakuan atau kelompok kontrol (Emzir, 2010: 96).

b. Model Penelitian

Model penelitian eksperimen yang digunakan yaitu *One-Group Pretest-Posttest Design* yaitu eksperimen yang dilaksanakan pada satu kelompok saja tanpa kelompok pembanding. Model ini menggunakan tes awal sehingga besar efek eksperimen dapat diketahui dengan pasti. Secara umum model eksperiment ini disajikan sebagai berikut:



Gambar 3.1 Model penelitian *One-Group Pretest-Posttest Design*

(Sugiyono, 2010: 115)

Keterangan :

- X : Perlakuan dengan menggunakan Model pembelajaran inkuiri sains dengan metode *pictorial riddle*
- O<sub>1x</sub> : Pengukuran minat belajar sebelum menerapkan model pembelajaran inkuiri sains dengan metode *pictorial riddle*
- O<sub>2x</sub> : Pengukuran minat belajar setelah menerapkan model pembelajaran inkuiri sains dengan metode *pictorial riddle*
- O<sub>1y</sub> : Pengukuran hasil belajar sebelum menerapkan model pembelajaran inkuiri sains dengan metode *pictorial riddle*
- O<sub>2y</sub> : Pengukuran hasil belajar setelah menerapkan model pembelajaran inkuiri sains dengan metode *pictorial riddle*



### ***C. Instrumen Penelitian***

Instrumen merupakan alat yang digunakan untuk memperoleh atau mengumpulkan data. Dengan demikian, instrumen penelitian harus relevan dengan masalah dan aspek yang akan diteliti, agar memperoleh data yang akurat, karena instrumen penelitian termasuk sebagai alternatif untuk menjawab problema yang terdapat pada penelitian sekaligus untuk menguji kebenaran suatu hipotesis.

Instrumen penelitian adalah alat yang dapat digunakan untuk mengumpulkan data penelitian. Karena alat atau instrumen ini mencerminkan juga cara pelaksanaannya, maka sering juga disebut dengan teknik penelitian (Wina Sanjaya 2009: 84).

Keberhasilan suatu penelitian banyak ditentukan oleh instrumen, maka instrumen penelitian merupakan seperangkat alat yang digunakan oleh peneliti untuk mendapatkan data atau informasi sehubungan dengan masalah yang diteliti. (Nana Sudjana, 2005: 5).

Instrumen penelitian merupakan alat bantu bagi peneliti dalam mengumpulkan data. Instrumen penelitian yang digunakan dalam penelitian adalah sebagai berikut :

#### 1. Tes

Tes adalah serentetan pertanyaan atau latihan serta alat atau alat lain yang digunakan untuk mengukur keterampilan, pengetahuan intelegensi, kemampuan atau bakat yang dimiliki oleh individu atau kelompok. (Suharsimi Arikunto, 2002: 127).

Tes ini terbagi atas dua macam yaitu:

- a. pre test, adalah tes yang diberikan kepada peserta didik pokok bahasan cahaya dan optik sebelum penerapan model pembelajaran Inkuiri Sains dengan Metode *Pictorial Riddle*.
- b. post test adalah tes yang diberikan kepada peserta didik setelah penerapan model pembelajaran Inkuiri Sains dengan Metode *Pictorial Riddle*.

## 2. Kuesioner (Angket)

Kuesioner yang dipandang sebagai suatu teknik penelitian yang banyak mempunyai kesamaan dengan wawancara, kecuali dalam pelaksanaannya angket dilakukan secara tertulis, sedangkan wawancara dilakukan secara lisan. Oleh karena itu, angket juga sering disebut dengan wawancara tertulis.

Kuesioner merupakan teknik pengumpulan data yang dilakukan dengan cara memberikan pertanyaan atau pernyataan tertulis kepada responden untuk dijawabnya. Kuesioner merupakan teknik pengumpulan data yang efisien bila peneliti tahu dengan pasti variabel yang akan diukur dan tahu apa yang bisa diharapkan dari responden (Sugiyono 2012: 162).

Uma Sekaran mengemukakan beberapa prinsip dalam penulisan angket sebagai teknik pengumpulan data yaitu : prinsip penulisan, pengukuran dan penampilan fisik.

Adapun bentuk angket yang digunakan dalam penelitian ini yaitu sebagai berikut:

Table 3.1  
KISI-KISI ANGKET MINAT BELAJAR

Variabel	Sub variabel	Indikator	Deskripsi	No Item	Jenis soal
Minat (Slameto, 1995 : 180)	Minat belajar	Dorongan dalam diri individu	Membangkitkan minat untuk belajar sebelum proses pembelajaran dimulai	6	+
			Menyimak dengan baik materi yang disampaikan	12	+
			Ingin selalu duduk di depan	3	+
			Berusaha belajar atau mencari tau hal-hal yang belum diketahui sebelumnya	18	+
			Aktif mengikuti kegiatan pembelajaran	8	+
			Jarang belajar di rumah tentang materi yang akan dipelajari besoknya	15	-
			Berusaha mengerjakan tugas-tugas yang diberikan oleh guru	20	+
			Faktor pendorong motivasi	Dorongan akan tanggung jawab	Terdorong rasa tanggung jawab untuk belajar
			Melakukan tanggung jawab karena ada imbalan yang pantas.	10	-
		Berani mengambil resiko	Belajar penuh resiko, meskipun tanpa imbalan.	5	+
			Belajar penuh resiko karena dapat naik kelas	14	+
		Berprestasi yang lebih tinggi	Belajar karena ingin berprestasi yang lebih tinggi	2	+

	Faktor pemberi semangat dalam proses belajar	Pelajaran yang menantang	Menyukai pelajaran yang menantang, asalkan dapat penghargaan.	9	-
			Belajar pada semua mata pelajaran karena mengejar peringkat pertama	16	-
		Kebebasan belajar	Diberi kebebasan belajar dengan penuh disiplin	13	+
			belajar semaunya asal beres semua tanggung jawab	4	-
		Kepercayaan lembaga untuk berkarya	Diberi kepercayaan guru untuk berkarya	17	+
			Diberikan beasiswa untuk melanjutkan pendidikan	7	+
		Penghargaan sesama teman belajar	Diberi penghargaan atas prestasi yang baik	11	+
			Diakui dapat menyelesaikan tugas-tugas oleh teman-teman	19	+

Table 3.2

## KISI-KISI ANGKET MINAT BELAJAR

Variabel	Sub Variabel	Indikator	Deskriptif	No. item	Jenis Soal
Minat (Slameto, 1995: 180)	Minat Belajar	Dorongan dalam diri individu	- Membangkitkan minat untuk belajar sebelum pembelajaran dimulai	1	+
			- Menyimak dengan baik materi pembelajaran yang disampaikan	17	+
			- Ingin selalu duduk di depan	7	+
			- Berusaha belajar atau mencari tau hal-hal yang belum diketahui sebelumnya	9	+

		- Aktif mengikuti kegiatan pembelajaran	4	+
		- Jarang belajar di rumah tentang materi yang akan dipelajari besoknya	15	-
		- Berusaha mengerjakan tugas-tugas yang diberikan oleh guru	2	+
Motivasi Belajar	Motif sosial	- Nilai-nilai pembelajaran di sekolah mendapat respon yang baik dari orang tua	10	+
		- Tidak mendapat motivasi yang baik sehingga malas belajar	6	-
		- Aktif dalam kegiatan diskusi kelompok	14	+
		- Guru selalu datang lebih dulu dari saya	8	-
		- Bertanya jika kurang mengerti tentang beberapa hal dalam pembelajaran	13	+
		- Orang tua selalu memberikan motivasi	12	+
Aktivitas belajar	Semangat	- Guru selalu memberikan semangat untuk belajar	5	+
		- Selalu melamun pada saat pembelajaran berlangsung	20	-
		- Tugas sekolah dibuat seadanya	3	-
		- Senang apabila guru tidak masuk pada saat jam pembelajaran	16	-
		- Suka bermain atau mengerjakan hal lain pada saat pembelajaran berlangsung	19	-
		- Bersemangat mengikuti pembelajaran meskipun banyak tugas	18	+
		- Mencatat hal-hal yang dianggap penting pada saat pembelajaran berlangsung	11	+



NO	NAMA SISWA	ASPEK PENILAIAN							NILAI
		1	2	3	4	5	6	7	
2									
3									
4									
5									
6									
7									
8									
9									
10									
11									
12									
13									
14									
15									
16									
17									
18									
19									
20									
21									
22									
23									
24									
25									
26									

Aspek-aspek yang dinilai :

1. Siswa dengan tekun menyimak materi pembelajaran yang disampaikan oleh guru.
2. Siswa berusaha mengerjakan tugas yang diberikan dengan sungguh-sungguh.
3. Siswa bertanggung jawab dengan permasalahan yang dihadapinya.
4. Siswa aktif dalam kerja kelompok.
5. Siswa saling membantu menyelesaikan permasalahan yang guru berikan pada saat diskusi berlangsung.

6. Siswa mampu mengungkapkan kembali apa yang telah didapatkan dalam pembelajaran.
7. Siswa merangkum dalam bentuk rumusan sebagai kesimpulan hasil pembelajaran yang diperoleh.

Table 3.4  
LEMBAR OBSERVASI GURU

No	Aspek yang diamati	Jawaban	
		Ya	Tidak
1	Menyampaikan tujuan dan memotivasi siswa (orientasi peserta didik).		
2	Menyajikan Informasi bahan pokok pelajaran		
3	Mengorganisasikan siswa ke dalam kelompok-kelompok belajar		
4	Guru memberi tugas kepada masing-masing kelompok berupa permasalahan yang menimbulkan teka-teki.		
5	Masing-masing kelompok mendiskusikan teka-teki bergambar pada pokok permasalahan yang diberikan.		
6	Membimbing kelompok kerja dan belajar		
7	Siswa tertarik dengan kegiatan pembelajaran yang diadakan guru.		
8	Guru memanggil perwakilan masing-masing kelompok untuk mempresentasikan hasil kerjasama kelompoknya.		
9	Guru memberikan kesempatan pada siswa untuk bertanya berkaitan dengan materi yang telah dipelajari.		
10	Menganalisis dan mengevaluasi hasil belajar		
11	Memberikan penghargaan		

#### ***D. Prosedur penelitian***

Data yang terkumpul dalam penelitian ini bersumber dari hasil kajian pustaka dan tujuan lapangan. Data yang bersumber dari kajian pustaka diperoleh dengan membaca buku-buku ilmiah yang berkaitan dengan masalah yang dibahas dalam skripsi



ini. Cara ini dimaksudkan untuk memperoleh kerangka berpikir atau sebagai landasan untuk berargumen dalam memaparkan sesuatu yang erat kaitannya dengan penelitian ini.

Dari hasil bacaan tersebut, diadakan kutipan langsung dan kutipan tidak langsung. Kutipan langsung yang dimaksud adalah kutipan yang diambil dari buku tanpa merubah redaksi kalimatnya, sedangkan kutipan tidak langsung kutipan yang diambil dari buku dengan merubah redaksi kalimatnya, namun mempunyai maksud dan arti yang sama.

Adapun tahap-tahap dalam pengumpulan data adalah sebagai berikut:

#### 1. Tahap Persiapan

Pada tahap ini peneliti mengurus surat izin penelitian dari fakultas kemudian membuat surat tembusan ke gubernuran, bupati dan ke sekolah. Kemudian peneliti meminta izin ke pihak sekolah SMP Negeri 1 Keera sekaligus melakukan observasi. Selanjutnya mempersiapkan perangkat pembelajaran yang digunakan dalam proses pembelajaran saat penelitian berlangsung berupa rencana pelaksanaan pembelajaran, materi ajar, format kerja peserta didik dan alat-alat berupa gambar. Selain itu menyusun instrumen penelitian yang meliputi RPP, soal, lembar observasi serta angket minat belajar sebelum dan setelah penerapan model pembelajaran inkuiri sains dengan metode *pictorial riddle*. Perangkat pengajaran berupa rencana pelaksanaan pembelajaran, materi ajar, format kerja peserta didik dan instrument dikonsultasikan kepada pembimbing 1 dan pembimbing 2.

#### 2. Tahap Pelaksanaan Proses Pembelajaran

Pada tahap ini peneliti menyusun hal-hal yang berkaitan dengan penelitian lapangan yang akan dilakukan yaitu:

- a. Menyusun soal *pre-test* yang berjumlah 15 nomor, dimana berupa soal pilihan ganda.
- b. Menyusun soal *post-test* yang jumlahnya sama dengan soal *pre-test*.
- c. Menyusun kisi-kisi angket.
- d. Menyusun lembar observasi untuk guru dan siswa pada kegiatan pelatihan.
- e. Menyiapkan alat dan bahan yang digunakan pada saat melakukan kegiatan pelatihan di sekolah yang dijadikan sebagai objek penelitian

### 3. Tahap Pengumpulan Data

Pada tahap ini, peneliti memberikan perlakuan terhadap subjek penelitian yang merupakan tahap ini dalam penelitian ini. Dari tahap inilah akan diperoleh data-data dari lapangan yang kemudian akan di analisis dengan bantuan metode statistik. Adapun langkah-langkah yang ditempuh peneliti pada tahap ini yaitu sebagai berikut:

- a. Memberikan *pre-test* dan angket terhadap subjek penelitian untuk mengetahui hasil belajar peserta didik pada materi cahaya pada kelas VIII SMP Neg. 1 Keera Kab. Wajo sebelum menggunakan model pembelajaran inkuiri sains dengan metode *pictorial riddle*. Langkah ini dilakukan pada pertemuan pertama dari proses penelitian yang dilakukan.

- b. Memberikan penjelasan kepada subjek penelitian tentang materi cahaya yang meliputi pengertian cahaya, cermin dan lensa. Tahap ini dilakukan pada pertemuan kedua dan ketiga dari proses penelitian.
- c. Memberikan *post-test* dan angket kepada subjek penelitian untuk mengetahui hasil belajar peserta didik pada materi cahaya setelah diberikan perlakuan berupa penjelasan materi cahaya. Tahap ini dilakukan pada pertemuan terakhir dalam penelitian yaitu pertemuan yang keempat.

#### 4. Tahap pelaporan hasil

Tahap pelaporan hasil adalah tahap terakhir pada penelitian ini. Dimana pada tahap ini peneliti melaporkan hasil penelitian berupa menganalisis hasil tersebut, membuat kesimpulan berdasarkan hasil analisis data serta menuliskan hasil penelitian.

### ***E. Teknik Analisis Data***

Adapun teknik analisis data yang digunakan dalam penelitian ini yaitu sebagai berikut:

#### 1. Analisis Statistik Deskriptif

Analisis deskriptif merupakan analisis statistik yang tingkat pekerjaannya mencakup cara-cara menghimpun, menyusun atau mengatur, mengolah, menyajikan, dan menganalisis data angka, agar dapat memberikan gambaran yang teratur, ringkas, dan jelas mengenai suatu gejala, peristiwa, atau keadaan. Dengan kata lain, statistik deskriptif merupakan statistik yang memiliki tugas mengorganisasi dan menganalisis data agar dapat memberikan gambaran secara

teratur, ringkas, dan jelas, mengenai sesuatu gejala, peristiwa atau keadaan, sehingga dapat ditarik pengertian atau makna tertentu (Sudijono, 2009: 4).

Analisis statistik deskriptif disini digunakan untuk menjawab rumusan masalah pertama dan kedua. Adapun langkah-langkah analisis yang dilakukan adalah sebagai berikut:

a. Membuat tabel distribusi frekuensi dengan langkah-langkah sebagai berikut:

1) Menentukan rentang nilai, yaitu data terbesar dikurangi data terkecil.

$$R = X_t - X_r$$

Keterangan :

R = Rentang nilai

X<sub>t</sub> = Data terbesar

X<sub>r</sub> = Data terkecil

(Sugiyono, 1999: 29).

2) Menentukan banyak kelas interval

$$K = 1 + (3,3) \log n$$

Keterangan : UNIVERSITAS ISLAM NEGERI

K = Kelas interval

n = Jumlah peserta didik

(Sugiyono, 1999: 30)

3) Menghitung panjang kelas interval

$$p = \frac{R}{K}$$

Keterangan :

p = Panjang kelas interval

R = Rentang nilai (Sugiyono, 1999: 31)

- 4) Membuat tabel distribusi frekuensi (Arif Tiro, 2000: 116)
- 5) Menghitung rata-rata

$$\bar{x} = \frac{\sum f_i x_i}{\sum f_i} \quad (\text{Sugiyono, 1999: 45})$$

Keterangan :

$\bar{x}$  = Rata-rata

$f_i$  = Frekuensi

$x_i$  = Titik tengah

- 6) Menghitung besarnya nilai variansi dengan rumus:

$$S^2 = \frac{\sum f(x_i - \bar{x})^2}{N - 1}$$

Untuk mengelompokkan tingkat hasil belajar kognitif peserta didik, digunakan standar yang ditetapkan oleh Depdikbud (2003) yaitu:

Tabel 3. 5 Kategori Hasil Belajar Kognitif Peserta didik

Tingkat Penguasaan (%)	Kategori
0 – 34	Sangat Rendah
35 - 54	Rendah
55 - 64	Sedang
65 – 84	Tinggi
85 – 100	Sangat Tinggi

## 2. Analisis statistik inferensial

Analisis inferensial merupakan statistik yang menyediakan aturan atau cara yang dapat dipergunakan sebagai alat dalam rangka mencoba menarik

kesimpulan yang bersifat umum, dari sekumpulan data yang telah disusun dan diolah. Selain itu, statistik inferensial juga menyediakan aturan tertentu dalam rangka penarikan kesimpulan (*conclusion*), penyusunan atau pembuatan ramalan (*prediction*), penaksiran (*estimation*), dan sebagainya. Dengan demikian statistik inferensial sifatnya lebih mendalam dan merupakan tindak lanjut dari statistik dekriptif (Sudijono, 2009: 5).

Analisis statistik inferensial digunakan untuk menjawab rumusan masalah ketiga dan keempat yaitu ada tidaknya peningkatan minat dan hasil belajar peserta didik pada materi cahaya setelah menggunakan model pembelajaran inkuiri sains dengan metode *pictorial riddle* di kelas VIII SMP Neg. 1 Keera Kab. Wajo. Adapun langkah-langkah analisis yang dilakukan adalah sebagai berikut:

a. Menguji hipotesis dengan langkah-langkah sebagai berikut:

1) Menentukan formulasi hipotesis:

$$H_0 : \mu = \mu_0$$

$$H_a : \mu \neq \mu_0$$

2) Menentukan taraf nyata ( $\alpha$ ) dan nilai  $t$  tabel.

3) Menentukan kriteria pengujian

Jika  $t_{Tabel} \leq t_{Hitung} \leq t_{Tabel}$  maka  $H_0$  diterima.

Jika  $t_{Hitung} > t_{Tabel}$  atau  $t_{Hitung} < -t_{Tabel}$  maka  $H_0$  ditolak (Arif Tiro, 2008: 238).

4) Menentukan nilai  $t$  hitung dengan langkah-langkah sebagai berikut:

a) Menentukan Gain (d) post test – pre test, dengan rumus:

$d$  = nilai post test – nilai pre test

keterangan :

$d$  = gain (selisih antara nilai pre test dan post ).

- b) Membuat tabel penolong untuk mencari nilai  $t$
- c) Menghitung mean dari perbedaan pre test dengan post test, dengan rumus:

$$Md = \frac{\sum d}{N}$$

Keterangan:

$Md$  = mean dari perbedaan pre test dengan post test

$\sum d$  = jumlah dari gain (post test – pre test)

$N$  = subjek pada sampel (Arikunto, 2007: 276).

- d) Menghitung jumlah kuadrat deviasi ( $\sum x^2 d$ ), dengan menggunakan rumus:

$$\sum x^2 d = \sum d^2 - \frac{(\sum d)^2}{N}$$

Keterangan :

$\sum x^2 d$  = jumlah kuadrat deviasi

$\sum d^2$  = jumlah kuadrat gain (d) masing-masing subjek

$N$  = jumlah subjek penelitian (Arikunto, 2007: 277).

- e) Menghitung nilai  $t$  hitung, dengan menggunakan rumus sebagai berikut:

$$t = \frac{Md}{\sqrt{\frac{\sum x^2 d}{N(N-1)}}}$$

Keterangan:

$Md$  = mean dari perbedaan *pre-test* dan *post-test*

$\sum x^2d$  = jumlah kuadrat deviasi

$N$  = banyaknya subjek penelitian (Arikunto, 2007: 276).

- f) Membandingkan nilai  $t$  hitung dengan nilai  $t$  tabel untuk mengetahui apakah hipotesis diterima atau tidak.





## BAB IV

### HASIL PENELITIAN DAN PENGAMATAN

#### *A. Hasil Penelitian*

Pada bagian ini, akan dibahas hasil penelitian secara rinci dengan pendekatan analisis statistik. Adapun analisis yang digunakan dalam penelitian ini yaitu analisis deskriptif dan analisis inferensial.

Analisis deskriptif merupakan analisis statistik yang tingkat pekerjaannya mencakup cara-cara menghimpun, menyusun atau mengatur, mengolah, menyajikan, dan menganalisis data angka, agar dapat memberikan gambaran yang teratur, ringkas, dan jelas mengenai suatu gejala, peristiwa, atau keadaan. Dengan kata lain, statistik deskriptif merupakan statistik yang memiliki tugas mengorganisasi dan menganalisis data agar dapat memberikan gambaran secara teratur, ringkas, dan jelas, mengenai sesuatu gejala, peristiwa atau keadaan, sehingga dapat ditarik pengertian atau makna tertentu (Sudijono, 2009: 4).

Analisis inferensial merupakan statistik yang menyediakan aturan atau cara yang dapat dipergunakan sebagai alat dalam rangka mencoba menarik kesimpulan yang bersifat umum, dari sekumpulan data yang telah disusun dan diolah. Selain itu, statistik inferensial juga menyediakan aturan tertentu dalam rangka penarikan kesimpulan (*conclusion*), penyusunan atau pembuatan ramalan (*prediction*), penaksiran (*estimation*), dan sebagainya. Dengan demikian statistik inferensial sifatnya lebih mendalam dan merupakan tindak lanjut dari statistik deskriptif (Sudijono, 2009: 5).

Dalam penelitian ini, analisis deskriptif digunakan untuk menjawab rumusan masalah yang pertama, kedua, ketiga dan keempat yaitu bagaimana minat dan hasil belajar peserta didik sebelum dan setelah penerapan model pembelajaran inkuiri sains dengan metode *pictorial riddle* kelas VIII SMP Negeri 1 Keera Kabupaten Wajo. Sedangkan analisis inferensial digunakan untuk menjawab rumusan masalah yang kelima dan keenam yaitu peningkatan minat dan hasil belajar fisika peserta didik setelah penerapan model pembelajaran inkuiri sains dengan metode *pictorial riddle* di SMP Negeri 1 Keera Kab. Wajo. Selain itu, analisis inferensial juga digunakan untuk menguji hipotesis yang telah ditetapkan sebelumnya apakah diterima atau ditolak.

### **1. Hasil Angket Minat Belajar Peserta didik**

Berdasarkan hasil penelitian yang telah dilakukan di kelas VIII<sub>A</sub> SMP Negeri 1 Keera Kabupaten Wajo, peneliti dapat mengumpulkan data melalui instrumen angket, adapun gambaran minat belajar peserta didik sebelum diajar dengan model pembelajaran *Inkuiri Sains dengan Metode Pictorial Riddle* adalah sebagai berikut:

- a. Hasil angket minat belajar fisika peserta didik sebelum diajar dengan model pembelajaran *Inkuiri Sains dengan Metode Pictorial Riddle* kelas VIII<sub>A</sub> SMP Negeri 1 Keera Kabupaten Wajo**

Tabel 4.1 Hasil angket minat belajar fisika peserta didik sebelum diajar dengan model pembelajaran *Inkuiri Sains dengan Metode Pictorial Riddle* kelas VIII<sub>A</sub> SMP Negeri 1 Keera Kabupaten Wajo

No	Nama	Skor Mentah
1	Muhammad Amin Syarif	66
2	Taqwa Ramadan	65
3	Muh. Adam Ashar	63

No	Nama	Skor Mentah
4	Hamrizal	64
5	Baso Amrizal	60
6	Imran	58
7	Renaldi	56
8	Aldy Anugrah Saputra	52
9	Arif Setiawan	57
10	Shahir	56
11	Ririn Azmilia	65
12	Meliana	56
13	Astri nurhidayanti	66
14	Mutmainna	61
15	Andi Risky Justi	60
16	Yuniarni	57
17	Herling	58
18	Nur Tri Rahayu	62
19	Nila Yunita Sari	64
20	Miftahul Khairah	67
21	Ayu Resky Ananda	56
22	Besse Nuria Rahayu	58
23	Riska	58
24	Vina Glaninda	58
25	Dewi Fortuna Sisrah	55
26	Winalda	57

Sumber: Data hasil penelitian (angket) siswa kelas VIII<sub>A</sub> SMP Negeri 1 Keera Kabupaten Wajo 2014.

Untuk mendapatkan gambaran rata – rata hasil minat belajar peserta didik sebelum diajar dengan model pembelajaran *inkuri sains dengan metode pictorial riddle* kelas VIII<sub>A</sub> SMP Negeri 1 Keera Kabupaten Wajo, besar standar deviasi hasil angket dan kategori siswa berdasarkan nilai yang diperoleh pada angket sebelum *treatment*, dapat dilihat pada langkah – langkah analisis deskriptif sebagai berikut :

- 1) Menentukan rentang nilai

$$R = X_t - X_r$$

$$R = 67 - 52$$

$$= 15$$

2) Menentukan banyaknya kelas interval :

$$K = 1 + (3,3) \log n$$

$$K = 1 + (3,3) \log 26$$

$$= 1 + (3,3) 1,41$$

$$= 1 + 4,65$$

$$= 5,65 \text{ maka digunakan 6 kelas}$$

3) Menghitung panjang kelas interval

$$p = \frac{R}{K}$$

$$p = \frac{15}{6}$$

$$= 2,5 \text{ maka digunakan panjang kelas 3}$$

4) Tabel distribusi Frekuensi

Tabel 4.2  
Distribusi Frekuensi untuk angket motivasi belajar sebelum *treatment*

Interval	Fi	Xi	Fi . Xi	$\bar{X}$	$Xi - \bar{X}$	$(xi-x)^2$	$Fi(xi-x)^2$
52 – 54	1	53	53	60,53	-7,53	56,71	56,71
55 – 57	8	56	464		-4,53	20,53	164,24
58 – 60	7	59	413		-1,53	2,35	16,38
61 – 63	3	62	186		1,47	2,17	6,51
64 – 66	6	65	390		4,47	20	120

Interval	Fi	Xi	Fi . Xi	$\bar{X}$	Xi - $\bar{X}$	(xi-x) <sup>2</sup>	Fi(xi-x) <sup>2</sup>
67 – 69	1	68	68	60,53	7,47	55,90	55,9
Jumlah	26		1574		-0,18	157,66	419,74

5) Menghitung Mean ( $\bar{X}$ )

$$Me = \bar{X} = \frac{\sum f_i x_i}{\sum f_i} = \frac{1574}{26} = 60,53$$

6) Mengitung Standar Deviasi (SD)

$$SD = \sqrt{\frac{\sum (f_i (x_i - \bar{x})^2)}{(n-1)}} = \sqrt{\frac{419,74}{25}} = 4,09$$

Berdasarkan tabel 4.10 di atas, memberikan gambaran bahwa hasil minat belajar siswa sebelum penerapan model pembelajaran inkuiri sains dengan metode pictorial riddle maka diperoleh rata – rata dari 26 orang siswa yaitu 60,53. Siswa dengan distribusi frekuensi terbesar berada pada rentang nilai 55 – 57 yang terdiri dari 8 orang siswa, terbesar kedua berada pada rentang nilai 58 – 60 yang terdiri dari 7 orang siswa, terbesar ketiga berada pada rentang nilai 64 – 66 yang terdiri dari 6 orang siswa, dan terbesar keempat berada pada rentang nilai 61 – 63 yang terdiri dari 3 orang siswa serta yang paling rendah adalah ada pada rentang nilai 52 – 54 dan 67 – 69 yang terdiri masing-masing 1 orang siswa.

7) Menentukan tingkat kategori

Untuk pengkategorian tingkat kreativitas dan motivasi belajar siswa dapat dilihat pada tabel berikut:

Tabel 4.3 Kategori tingkat minat belajar siswa

Persentase	Kategori
0-34	Sangat Rendah
35-54	Rendah
55-64	Sedang
65-84	Tinggi
85-100	Sangat Tinggi

Berdasarkan nilai hasil perhitungan rata-rata (Mean) dari data yang telah disajikan, maka peneliti bisa mengambil kesimpulan bahwa minat belajar fisika SMP Negeri 1 Keera Kabupaten Wajo berada pada kategori sedang dengan nilai 60,53.

**b. Hasil angket minat belajar fisika peserta didik setelah diajar dengan model pembelajaran *Inkuri Sains dengan Metode Pictorial Riddle* kelas VIII<sub>A</sub> SMP Negeri 1 Keera Kabupaten Wajo**

Tabel 4.4 Hasil angket minat belajar fisika peserta didik setelah diajar dengan model pembelajaran *Inkuri Sains dengan Metode Pictorial Riddle* kelas VIII<sub>A</sub> SMP Negeri 1 Keera Kabupaten Wajo

No	Nama	Skor Mentah
1	Muhammad Amin Syarif	65
2	Taqwa Ramadan	67
3	Muh. Adam Ashar	67
4	Hamrizal	65
5	Baso Amrizal	65
6	Imran	61
7	Renaldi	65
8	Aldy Anugrah Saputra	65
9	Arif Setiawan	64
10	Shahir	63
11	Ririn Azmilia	69
12	Meliana	64
13	Astri nurhidayanti	66
14	Mutmainna	67
15	Andi Risky Justu	64

No	Nama	Skor Mentah
16	Yuniarni	64
17	Herling	65
18	Nur Tri Rahayu	65
19	Nila Yunita Sari	67
20	Miftahul Khairah	67
21	Ayu Resky Ananda	63
22	Besse Nuria Rahayu	59
23	Riska	63
24	Vina Glaninda	62
25	Dewi Fortuna Sisrah	67
26	Winalda	67

Sumber: Data hasil penelitian (angket) siswa kelas VIII<sub>A</sub> SMP Negeri 1 Keera Kabupaten Wajo 2014.

Untuk mendapatkan gambaran rata – rata minat belajar peserta didik sebelum diajar dengan model pembelajaran *inkuri sains dengan metode pictorial riddle* kelas VIII<sub>A</sub> SMP Negeri 1 Keera Kabupaten Wajo, besar standar deviasi hasil angket dan kategori siswa berdasarkan nilai yang diperoleh pada angket sebelum *treatment*, dapat dilihat pada langkah – langkah analisis deskriptif sebagai berikut :

- 1) Menentukan rentang nilai

$$R = X_t - X_r$$

$$R = 69 - 59$$

$$= 10$$

- 2) Menentukan banyaknya kelas interval :

$$K = 1 + (3,3) \log n$$

$$K = 1 + (3,3) \log 26$$

$$= 1 + (3,3) 1,41$$

$$= 1 + 4,65$$

= 5,65 maka digunakan 6 kelas

3) Menghitung panjang kelas interval

$$p = \frac{R}{K}$$

$$p = \frac{10}{6}$$

= 1,7 maka digunakan panjang kelas 2

4) Tabel distribusi Frekuensi

Tabel 4.5

Distribusi Frekuensi untuk angket minat belajar setelah *treatment*

Interval	Fi	Xi	Fi . Xi	$\bar{X}$	Xi - $\bar{X}$	(xi-x) <sup>2</sup>	Fi(xi-x) <sup>2</sup>
59 – 60	1	59,5	59,5	65,03	5,53	30,58	30,58
61 – 62	2	61,5	123		3,53	12,47	24,94
63 – 64	8	63,5	508		1,53	2,35	18,8
65 – 66	7	65,5	458,5		-0,47	0,23	1,61
67 – 68	7	67,5	472,5		-2,47	6,11	42,77
69 – 70	1	69,5	69,5		-4,47	19,99	19,99
Jumlah	26		1691		3,18	71,73	138,69

5) Menghitung Mean ( $\bar{X}$ )

$$Me = \bar{X} = \frac{\sum f_i x_i}{\sum f_i} = \frac{1691}{26} = 65,03$$

6) Menghitung Standar Deviasi (SD)

$$SD = \sqrt{\frac{\sum (f_i (x_i - \bar{x})^2)}{(n-1)}} = \sqrt{\frac{138,69}{25}} = 5,55$$



Berdasarkan tabel 4.13 di atas, memberikan gambaran bahwa hasil minat belajar siswa setelah penerapan model pembelajaran inkuiri sains dengan metode pictorial riddle maka diperoleh rata – rata dari 26 orang siswa yaitu 65,03. Siswa dengan distribusi frekuensi terbesar berada pada rentang nilai 63 – 64 yang terdiri dari 8 orang siswa, terbesar kedua berada pada rentang nilai 65 – 66 dan 67 - 68 yang terdiri dari masing-masing 7 orang siswa, terbesar ketiga berada pada rentang nilai 61 – 62 yang terdiri dari 2 orang siswa serta yang paling rendah adalah ada pada rentang nilai 59 – 60 dan 69 – 70 yang terdiri masing-masing 1 orang siswa.

#### 7) Menentukan tingkat kategori

Untuk pengkategorian tingkat kreativitas dan motivasi belajar siswa dapat dilihat pada tabel berikut:

Tabel 4.6 : Kategori tingkat minat belajar siswa

Persentase	Kategori
0-34	Sangat rendah
35-54	Rendah
55-64	Sedang
65-84	Tinggi
85-100	Sangat tinggi

Berdasarkan nilai hasil perhitungan rata-rata dari data yang telah disajikan, maka peneliti bisa mengambil kesimpulan bahwa minat belajar fisika SMP Negeri 1 Keera Kabupaten Wajo berada pada kategori tinggi dengan nilai 65,03.

## 2. Hasil Belajar Peserta didik

Berdasarkan hasil penelitian yang telah dilakukan di kelas VIII<sub>A</sub> SMP Negeri 1 Keera Kabupaten Wajo, peneliti dapat mengumpulkan data melalui

instrumen tes, adapun hasil belajar peserta didik sebelum diajar dengan model pembelajaran *Inkuiri Sains dengan Metode Pictorial Riddle* adalah sebagai berikut:

**a. Hasil Belajar Peserta Didik pada Materi Cahaya sebelum Penerapan Model Pembelajaran Inkuiri Sains dengan Metode *Pictorial Riddle* di Kelas VIII SMP Negeri 1 Keera Kab. Wajo.**

Tabel 4.7 Hasil Belajar Peserta didik pada Materi Cahaya Sebelum Penerapan Model Pembelajaran Inkuiri Sains dengan Metode *Pictorial Riddle* di Kelas VIII SMP Negeri 1 Keera Kab. Wajo (*pretest*).

No	Nama	Skor Mentah	Nilai
1	Muhammad Amin Syarif	10	66
2	Taqwa Ramadan	10	56
3	Muh. Adam Ashar	9	60
4	Hamrizal	8	53
5	Baso Amrizal	7	46
6	Imran	8	53
7	Renaldi	10	56
8	Aldy Anugrah Saputra	12	80
9	Arif Setiawan	8	53
10	Shahir	10	60
11	Ririn Azmilia	8	53
12	Meliana	11	73
13	Astri nurhidayanti	4	26
14	Mutmainna	10	53
15	Andi Risky Justi	10	60
16	Yuniarni	12	80
17	Herling	11	73
18	Nur Tri Rahayu	10	66
19	Nila Yunita Sari	9	60
20	Miftahul Khairah	5	33
21	Ayu Resky Ananda	10	60
22	Besse Nuria Rahayu	10	56
23	Riska	10	60
24	Vina Glaninda	11	73
25	Dewi Fortuna Sisrah	9	60
26	Winalda	10	66
Jumlah			1535

Sumber: Data hasil penelitian peserta didik kelas VIII SMP Negeri 1 Keera Kab. Wajo Tahun 2014.

Dari table 4.7 dapat dilihat hasil belajar peserta didik pada saat diberikan *pre-test*. Maka untuk mengetahui rata-rata hasil belajar peserta didik pada materi cahaya sebelum penerapan model pembelajaran inkuiri sains dengan metode *pictorial riddle* dilakukan perhitungan dengan langkah-langkah sebagai berikut:

- 1) Menghitung rentang kelas, yaitu data terbesar dikurangi dengan data terkecil.

$$\begin{aligned} R &= X_t - X_r \\ &= 80 - 26 \end{aligned}$$

$$R = 54$$

Keterangan :

$X_t$  = Skor tertinggi

$X_r$  = Skor terendah

- 2) Menentukan banyak kelas interval dengan rumus:

$$K = 1 + (3,3) \log n$$

$$= 1 + (3,3) \log 26$$

$$= 1 + (3,3) (1,41)$$

$$= 1 + 4,65$$

$$K = 5,65 \text{ dibulatkan menjadi } 6$$

Keterangan :

$K$  = Banyaknya kelas

$n$  = Jumlah peserta didik

3) Menentukan panjang kelas interval dengan rumus:

$$p = \frac{R}{K}$$

$$= \frac{54}{6}$$

$p = 9$  dibulatkan menjadi 9

Keterangan :

$p$  = panjang kelas interval

R = Range (jangkauan)

K = Banyaknya kelas

4) Membuat tabel frekuensi

Tabel 4.8 Distribusi Frekuensi Hasil Belajar Peserta didik pada Materi Cahaya Sebelum Penerapan Model Pembelajaran Inkuiri Sains dengan Metode *Pictorial Riddle* di Kelas VIII SMP Negeri 1 Keera Kab. Wajo (*pretest*).

Interval	Frekuensi
26 – 34	2
35 – 43	0
44 – 52	1
53 – 61	15
62 – 70	3
71 – 79	3
80 – 88	2
Jumlah	26

Tabel 4.9 Tabel Untuk Menghitung Rata-Rata dan Variansi Skor Hasil Belajar Peserta didik

Interval	Frekuensi ( $f_i$ )	Titik tengah ( $x_i$ )	$f_i \cdot x_i$	$x_i - \bar{x}$	$(x_i - \bar{x})^2$	$f_i(x_i - \bar{x})^2$
26 – 34	2	30	60	-32,53	1058,3	2116,6
35 – 43	0	39	0	-23,53	553,6	0
44 – 52	1	48	48	-14,53	211,2	211,2
53 – 61	15	57	855	-5,53	30,6	459

Interval	Frekuensi ( $f_i$ )	Titik tengah ( $x_i$ )	$f_i \cdot x_i$	$x_i - \bar{x}$	$(x_i - \bar{x})^2$	$f_i(x_i - \bar{x})^2$
62 – 70	3	66	198	3,47	12,1	36,3
71– 79	3	75	225	12,47	155,6	466,8
80 – 88	2	84	168	21,47	460,9	921,8
Jumlah	26		1554			4211,7

Menghitung rata-rata dengan rumus:

$$\bar{x} = \frac{\sum f_i x_i}{\sum f_i}$$

$$\bar{x} = \frac{1554}{26}$$

$$\bar{x} = 59,76$$

Keterangan :

$\bar{X}$  = rata-rata

f = frekuensi

x = titik tengah

Menghitung variansi

$$S^2 = \frac{\sum f(x_i - \bar{x})^2}{N - 1}$$

$$S^2 = \frac{4211,7}{26 - 1}$$

$$S^2 = \frac{4211,7}{25}$$

$$S^2 = 168,47$$

$$S = \sqrt{168,47}$$

$$S = 12,97$$

Dari perhitungan di atas, kita dapat mengetahui bahwa rata-rata skor yang diperoleh peserta didik setelah diberikan *pre-test* adalah 59,76 dari skor maksimal 100. Adapun jika dikategorikan pada pedoman Depdikbud, maka hasil belajar peserta didik dapat dilihat pada tabel berikut.

Tabel 4.10 Kategori Hasil Belajar Kognitif Peserta didik

Interval	Frekuensi	Persentase	Kategori
0 – 34	2	7,70	Sangat rendah
35 – 54	6	23,07	Rendah
55 – 64	10	38,46	Sedang
65 – 84	8	30,76	Tinggi
85 – 100	-	-	Sangat Tinggi
Jumlah	26	100	

Berdasarkan pengkategorian hasil belajar kognitif peserta didik pada tabel 4.4, maka dapat disimpulkan bahwa hasil belajar peserta didik pada materi cahaya sebelum penerapan model pembelajaran inkuiri sains dengan metode *pictorial riddle* dikategorikan sedang. Hal ini dapat diperhatikan pada nilai persentase yang terbesar yang ditunjukkan pada kategori sedang sebesar 38,46% dari 26 peserta didik.

- b. Hasil Belajar Peserta Didik pada Materi Cahaya setelah Penerapan Model Pembelajaran Inkuiri Sains dengan Metode *Pictorial Riddle* di Kelas VIII SMP Negeri 1 Keera Kab. Wajo.**

Tabel 4.11 Hasil Belajar Peserta didik pada Materi Cahaya Setelah Penerapan Model Pembelajaran Inkuiri Sains dengan Metode *Pictorial Riddle* di Kelas VIII SMP Negeri 1 Keera Kab. Wajo (*post-test*).

No	Nama	Skor Mentah	Nilai
1	Muhammad Amin Syarif	14	93
2	Taqwa Ramadan	11	73
3	Muh. Adam Ashar	11	73
4	Hamrizal	12	80
5	Baso Amrizal	12	80
6	Imran	13	86
7	Renaldi	11	73
8	Aldy Anugrah Saputra	14	93
9	Arif Setiawan	10	66
10	Shahir	12	80
11	Ririn Azmilia	12	80
12	Meliana	12	80
13	Astri nurhidayanti	12	80
14	Mutmainna	9	60
15	Andi Risky Justi	9	60
16	Yuniarni	14	93
17	Herling	14	93
18	Nur Tri Rahayu	10	66
19	Nila Yunita Sari	11	73
20	Miftahul Khairah	12	80
21	Ayu Resky Ananda	14	93
22	Besse Nuria Rahayu	12	80
23	Riska	9	60
24	Vina Glaninda	12	80
25	Dewi Fortuna Sisrah	10	66
26	Winalda	12	80
Jumlah			2021

Sumber: Data hasil penelitian peserta didik kelas VIII SMP Negeri 1 Keera Kab. Wajo Tahun 2014.

Dari tabel 4.11 dapat dilihat hasil belajar peserta didik pada saat diberikan *post-test*. Maka untuk mengetahui rata-rata hasil belajar peserta didik pada materi cahaya setelah penerapan model pembelajaran inkuiri sains dapat dilakukan perhitungan dengan langkah-langkah sebagai berikut:

- 1) Menghitung rentang kelas, yaitu data terbesar dikurangi dengan data terkecil.

$$\begin{aligned} R &= X_t - X_r \\ &= 93 - 60 \\ R &= 33 \end{aligned}$$

Keterangan :

$X_t$  = Skor tertinggi

$X_r$  = Skor terendah

- 2) Menentukan banyak kelas interval dengan rumus:

$$\begin{aligned} K &= 1 + (3,3) \log n \\ &= 1 + (3,3) \log 26 \\ &= 1 + (3,3) (1,41) \\ &= 1 + 4,65 \\ K &= 5,6 \text{ dibulatkan menjadi } 6 \end{aligned}$$

Keterangan:

$K$  = Banyaknya kelas

$n$  = Jumlah peserta didik

- 3) Menentukan panjang kelas interval dengan rumus

$$\begin{aligned} p &= \frac{R}{K} \\ &= \frac{33}{6} \end{aligned}$$

$p = 5,5$  dibulatkan menjadi 6

Keterangan :

$p$  = panjang kelas interval



R = Range (jangkauan)

K = Banyaknya kelas

4) Membuat tabel frekuensi

Tabel 4.12 Distribusi Frekuensi Hasil Belajar Peserta didik pada Materi Cahaya Setelah Penerapan Model Pembelajaran Inkuiri Sains dengan Metode *Pictorial Riddle* di Kelas VIII SMP Negeri 1 Keera Kab. Wajo (*posttest*).

Interval	Frekuensi
60 – 65	3
66 – 71	3
72 – 77	4
78 – 83	10
84 – 89	1
90 – 95	5
Jumlah	26

Tabel 4.13 Tabel Untuk Menghitung Rata-Rata dan Variansi Skor Hasil Belajar Peserta didik

Interval	Frekuensi ( $f_i$ )	Titik tengah ( $x_i$ )	$f_i \cdot x_i$	$x_i - \bar{x}$	$(x_i - \bar{x})^2$	$f_i(x_i - \bar{x})^2$
60 – 65	3	62,5	187,5	20,08	403,20	1209,6
66 – 71	3	68,5	205,5	26,08	680,16	2040,5
72 – 77	4	74,5	298	32,08	1029,12	4116,5
78 – 83	10	80,5	805	38,08	1450,10	14501
84 – 89	1	86,5	86,5	44,08	1943,10	1943,1
90 – 95	5	92,5	462,5	50,08	2508,10	12540,5
Jumlah	26		1103			36351,2

Menghitung rata-rata dengan rumus:

$$\bar{x} = \frac{\sum f_i x_i}{\sum f_i}$$

$$\bar{x} = \frac{1103}{26}$$

$$\bar{x} = 42,42$$

Keterangan :

$\bar{X}$  = rata-rata

f = frekuensi

x = titik tengah

Menghitung variansi

$$S^2 = \frac{\sum f(x_i - \bar{x})^2}{N - 1}$$

$$S^2 = \frac{36351,2}{26 - 1}$$

$$S^2 = \frac{36351,2}{25}$$

$$S^2 = 1454,1$$

$$S = \sqrt{1454,1}$$

$$S = 38,13$$

Dari perhitungan di atas, maka dapat diketahui bahwa rata-rata skor yang diperoleh peserta didik setelah diberikan *post-test* adalah 42,42 dari skor maksimal

100. Adapun jika dikategorikan pada pedoman Depdikbud, maka hasil belajar peserta didik dapat dilihat pada tabel berikut.

Tabel 4.14 Kategori Hasil Belajar Kognitif Peserta didik

Interval	Frekuensi	Persentase	Kategori
0 – 34	-	-	Sangat rendah
35 – 54	-	-	Rendah
55 – 64	3	11,54	Sedang
65 – 84	17	65,39	Tinggi
85 – 100	6	23,07	Sangat Tinggi
Jumlah	26	100	

Berdasarkan pengkategorian hasil belajar kognitif peserta didik pada tabel 4.14, maka dapat disimpulkan bahwa hasil belajar peserta didik pada materi cahaya setelah penerapan model pembelajaran inkuiri sains dengan metode *pictorial riddle* dikategorikan tinggi. Hal ini dapat diperhatikan pada nilai persentase yang terbesar yang ditunjukkan pada kategori tinggi sebesar 65,39% dari 26 peserta didik.

### 3. Hasil Lembar Observasi

Berdasarkan hasil penelitian yang telah dilakukan di kelas VIII<sub>A</sub> SMP Negeri 1 Keera Kabupaten Wajo, peneliti dapat mengumpulkan data melalui instrumen lembar observasi, adapun gambaran observasi guru dalam mengajar pada model pembelajaran *inkuiri sains dengan metode pictorial riddle* adalah sebagai berikut:

#### a. Lembar Observasi Guru dalam penerapan model pembelajaran Inkuiri Sains dengan Metode Pictorial Riddle

Setelah dilakukan penelitian, maka peneliti memperoleh hasil lembar observasi guru selama tiga kali pertemuan yang dapat disajikan dalam tabel 4.15 berikut:

Tabel 4.15 Hasil Lembar Observasi Guru

No	Pert.	Aspek Penilaian											Skor	Kategori
		I	II	III	IV	V	VI	VII	VIII	IX	X	XI		
1	I	1	1	1	1	1	0	1	0	1	1	1	9	Sangat baik
2	II	1	1	1	1	1	0	1	1	1	1	1	10	Sangat baik
3	III	1	1	1	1	1	0	1	1	1	1	1	10	Sangat baik
Rata-rata													9,67	

Keterangan:

- I = Menyampaikan tujuan dan memotivasi siswa (orientasi peserta didik).
- II = Menyajikan Informasi bahan pokok pelajaran
- III = Mengorganisasikan siswa ke dalam kelompok- kelompok belajar.
- IV = Guru memberi tugas kepada masing-masing kelompok berupa permasalahan yang menimbulkan teka-teki.
- V = Masing-masing kelompok mendiskusikan teka-teki bergambar pada pokok permasalahan yang diberikan
- VI = Membimbing kelompok kerja dan belajar.
- VII = Siswa tertarik dengan kegiatan pembelajaran yang diadakan guru.
- VIII = Guru memanggil perwakilan masing-masing kelompok untuk mempresentasikan hasil kerjasama kelompoknya
- IX = Guru memeberikan kesempatan pada siswa untuk bertanya berkaitan dengan materi yang telah dipelajari.
- X = Menganalisis dan mengevaluasi hasil belajar
- XI = Memberikan penghargaan

Berdasarkan nilai hasil perhitungan rata-rata (Mean) dari data yang telah disajikan, maka peneliti bisa mengambil kesimpulan bahwa Guru telah menerapkan langkah-langkah model pembelajaran inkuiri sains dengan metode *pictorial riddle* dalam belajar fisika SMP Negeri 1 Keera Kabupaten Wajo berada pada kategori sangat baik.

**b. Lembar Observasi minat belajar peserta didik dalam penerapan model pembelajaran Inkuiri Sains dengan Metode Pictorial Riddle kelas VIII<sub>A</sub> SMP Negeri 1 Keera Kabupaten Wajo**

Setelah dilakukan penelitian, maka peneliti memperoleh hasil lembar observasi minat siswa secara umum yang dapat disajikan dalam tabel 4.16 berikut:

Tabel 4.16 Hasil Lembar Observasi minat siswa

No	Nama	Aspek yang di nilai							skor	Nilai
		I	II	III	IV	V	VI	VII		
1	Muhammad Amin Syarif	3	3	3	3	3	2	3	20	76,90
2	Taqwa Ramadan	3	3	3	3	3	2	3	20	76,90
3	Muh. Adam Ashar	3	3	3	3	3	3	3	21	80,76
4	Hamrizal	3	3	3	3	3	3	3	21	80,76
5	Baso Amrizal	2	3	3	3	3	2	3	19	73,07
6	Imran	3	3	3	3	3	2	3	20	76,90
7	Renaldi	2	3	3	3	3	3	3	20	76,90
8	Aldy Anugrah Saputra	3	3	3	3	3	3	3	21	80,76
9	Arif Setiawan	3	3	3	3	3	3	3	21	80,76
10	Shahir	3	3	3	3	3	2	3	20	76,90
11	Ririn Azmilia	3	3	3	3	3	3	3	21	80,76
12	Meliana	3	3	3	3	3	3	3	21	80,76
13	Astri nurhidayanti	3	3	3	3	3	3	3	21	80,76
14	Mutmainna	3	3	3	3	3	2	3	20	76,90
15	Andi Risky Justi	3	3	3	3	3	2	3	20	76,90
16	Yuniarni	3	3	3	3	3	3	3	21	80,76
17	Herling	2	3	3	3	3	2	3	19	73,07
18	Nur Tri Rahayu	2	3	3	3	3	2	3	19	73,07
19	Nila Yunita Sari	3	3	3	3	3	3	3	21	80,76
20	Miftahul Khairah	3	3	3	3	3	2	3	20	76,90

No	Nama	Aspek yang di nilai							skor	Nilai
		I	II	III	IV	V	VI	VII		
21	Ayu Resky Ananda	3	3	3	3	3	3	3	21	80,76
22	Besse Nuria Rahayu	3	3	3	3	3	2	3	20	76,90
23	Riska	2	3	3	3	3	2	3	19	73,07
24	Vina Glaninda	3	3	3	3	3	3	3	21	80,76
25	Dewi Fortuna Sisrah	3	3	3	3	3	3	3	21	80,76
26	Winalda	2	3	3	3	3	2	3	19	73,07
Jumlah										2026,57

Keterangan:

- I. Siswa dengan tekun menyimak materi pembelajaran yang disampaikan oleh guru.
- II. Siswa berusaha mengerjakan tugas yang diberikan dengan sungguh-sungguh.
- III. Siswa bertanggung jawab dengan permasalahan yang dihadapinya.
- IV. Siswa aktif dalam kerja kelompok.
- V. Siswa saling membantu menyelesaikan permasalahan yang guru berikan pada saat diskusi berlangsung.
- VI. Siswa mampu mengungkapkan kembali apa yang telah didapatkan dalam pembelajaran.
- VII. Siswa merangkum dalam bentuk rumusan sebagai kesimpulan hasil pembelajaran yang diperoleh.

Pedoman Penskoran :

Skor maksimum : 3

Skor minimum : 1

Kriteria penskoran :

Baik	: Skor 3
Cukup	: Skor 2
Kurang	: Skor 1

Pedoman Penilaian:

$$\text{Nilai} = \frac{\text{skor yang diperoleh responden}}{26} \times 100$$

#### **4. Peningkatan Hasil Belajar Fisika Peserta Didik Setelah Penerapan Model Pembelajaran Inkuiri Sains dengan Metode *Pictorial Riddle* Di SMP Negeri 1 Keera Kab.Wajo.**

Pada bagian ini, peneliti menggunakan analisis inferensial untuk mengolah data-data yang diperoleh dalam penelitian sehingga akan diketahui peningkatan hasil belajar fisika siswa setelah penerapan model pembelajaran inkuiri sains dengan metode *pictorial riddle* di SMP Negeri 1 Keera Kab.Wajo. Dengan kata lain, peneliti menggunakan uji *t* sebagai uji statistik. Adapun langkah-langkahnya yaitu sebagai berikut:

##### a. Uji Signifikansi (Uji-*t*)

Prosedur pengujian hipotesis:

##### 1) Menentukan formulasi hipotesis:

$$H_0 : \mu = \mu_0$$

$$H_a : \mu \neq \mu_0$$

2) Menentukan taraf nyata ( $\alpha$ ) dan nilai  $t$  tabel

$$\alpha = 5\% = 0.05$$

$$db = 26 - 1 = 25$$

$$t_{0,05(25)} = 2,06 \quad (\text{Sudjiono, 2009: 404})$$

3) Menentukan kriteria pengujian

Jika  $t_{Tabel} \leq t_{Hitung} \leq t_{Tabel}$  maka  $H_0$  diterima

Jika  $t_{Hitung} > t_{Tabel}$  atau  $t_{Hitung} < -t_{Tabel}$  maka  $H_0$  ditolak (Arif Tiro, 2008: 238).

b. Menentukan nilai  $t$  hitung dengan langkah-langkah sebagai berikut:

1) Menentukan nilai Gain (d) antara nilai *post-test* dan nilai *pre-test* dengan rumus:

$$d = \text{nilai } post\text{-test} - \text{nilai } pre\text{-test}$$

Keterangan:

d = gain (selisih nilai *post-test* dengan nilai *pre-test*).

Untuk menentukan nilai gain (d) maka digunakan tabel penolong sebagai berikut:

Tabel 4.17 Analisis skor *sebelum* dan *setelah* penerapan model pembelajaran inkuiri sains dengan metode *pictorial riddle*.

Subjek	Nilai <i>pre-test</i>	Nilai <i>post-test</i>	Gain (d). ( <i>Post-test</i> – <i>Pre-test</i> )	$d^2$
1	66	93	27	729
2	66	73	7	49
3	60	73	13	169
4	53	80	27	729
5	46	80	34	1156
6	53	86	33	1089
7	66	73	7	49
8	80	93	13	169



Subjek	Nilai <i>pre-test</i>	Nilai <i>post-test</i>	Gain (d). ( <i>Post-test</i> – <i>Pre-test</i> )	$d^2$
9	53	66	13	169
10	66	80	14	196
11	53	80	27	729
12	73	80	7	49
13	26	80	54	2916
14	66	60	-6	36
15	66	60	-6	36
16	80	93	13	169
17	73	93	20	400
18	66	66	0	0
19	60	73	7	49
20	33	80	47	2209
21	66	93	27	729
22	66	80	14	196
23	66	60	-6	36
24	73	80	7	49
25	60	66	6	36
26	66	80	14	196
Jumlah	1602	2021	$\sum d = 419$	$\sum d^2 = 12459$

2) Menghitung *mean* ( $Md$ ) dari perbedaan *pre-test* dengan *post-test*, dengan rumus:

$$Md = \frac{\sum d}{N}$$

$$= \frac{419}{26}$$

$$Md = 16,11$$

Keterangan :

$Md$  = mean dari perbedaan *pre-test* dengan *post-test*

$\sum d$  = jumlah dari gain (*post-test – pre-test*)

$N$  = banyaknya subjek penelitian (Arikunto, 2007: 276).

3) Menghitung jumlah kuadrat deviasi ( $\sum x^2 d$ ), dengan menggunakan rumus:

$$\begin{aligned}\sum x^2 d &= \sum d^2 - \frac{(\sum d)^2}{N} \\ &= 12459 - \frac{(419)^2}{26} \\ &= 12459 - \frac{175561}{26} \\ &= 12459 - 6752,34 \\ \sum x^2 d &= 5706,66\end{aligned}$$

Keterangan :

$\sum x^2 d$  = jumlah kuadrat deviasi

$\sum d^2$  = jumlah kuadrat gain (d) masing-masing subjek

$N$  = jumlah subjek penelitian (Arikunto, 2007: 277).

4) Menghitung nilai  $t$  hitung, dengan menggunakan rumus sebagai berikut:

$$\begin{aligned}t &= \frac{Md}{\sqrt{\frac{\sum x^2 d}{N(N-1)}}} \\ &= \frac{16,11}{\sqrt{\frac{5706,66}{26(26-1)}}} \\ &= \frac{16,11}{\sqrt{\frac{5706,66}{26 \times 25}}}\end{aligned}$$

$$= \frac{16,11}{\sqrt{\frac{5706,66}{650}}}$$

$$= \frac{16,11}{\sqrt{8,78}}$$

$$= \frac{16,11}{2,96}$$

$$t = 5,45$$

Keterangan :

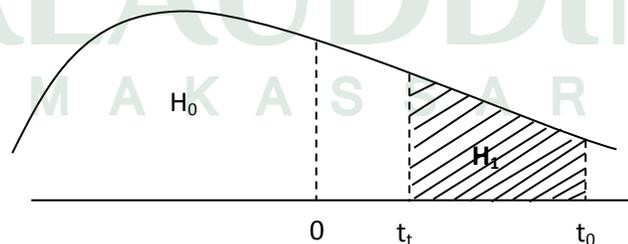
$Md$  = mean dari perbedaan *pre-test* dan *post-test*

$\sum x^2 d$  = jumlah kuadrat deviasi

$N$  = banyaknya subjek penelitian (Arikunto, 2007: 276).

- 5) Membuat kesimpulan dengan membandingkan nilai  $t$  hitung dengan nilai  $t$  tabel.

Berdasarkan hasil perhitungan yang dilakukan diperoleh nilai  $t$  hitung sebesar 5,45 dan nilai  $t$  tabel yang diperoleh adalah sebesar 2,06. Dari hasil ini maka dapat ditentukan bahwa  $t_0 > t_\alpha = 5,45 > 2,06$ . Sehingga dapat disimpulkan bahwa  $H_0$  ditolak.



Dari gambar di atas dapat dilihat bahwa  $H_1 > H_0$ , sehingga peneliti dapat menyimpulkan bahwa hipotesis dalam penelitian ini diterima karena adanya

peningkatan hasil belajar fisika peserta didik pada materi cahaya kelas VIII SMP Negeri 1 Keera setelah diajar model pembelajaran Inkuiri Sains dengan Metode *Pictorial Riddle*.

##### **5. Peningkatan Minat Belajar Fisika Peserta Didik Setelah Penerapan Model Pembelajaran Inkuiri Sains dengan Metode *Pictorial Riddle* Di SMP Negeri 1 Keera Kab.Wajo.**

Pada bagian ini, peneliti menggunakan analisis inferensial untuk mengolah data-data yang diperoleh dalam penelitian sehingga akan diketahui peningkatan hasil belajar fisika siswa setelah penerapan model pembelajaran inkuiri sains dengan metode *pictorial riddle* di SMP Negeri 1 Keera Kab.Wajo. Dengan kata lain, peneliti menggunakan uji *t* sebagai uji statistik. Adapun langkah-langkahnya yaitu sebagai berikut:

###### a. Uji Signifikansi (Uji-*t*)

Prosedur pengujian hipotesis:

###### 1) Menentukan formulasi hipotesis:

$$H_0 : \mu = \mu_0$$

$$H_\alpha : \mu \neq \mu_0$$

###### 2) Menentukan taraf nyata ( $\alpha$ ) dan nilai *t* tabel

$$\alpha = 5\% = 0.05$$

$$db = 26 - 1 = 25$$

$$t_{0,05(25)} = 2,06$$

(Sudjana, 2005: 491)

## 3) Menentukan kriteria pengujian

Jika  $t_{Tabel} \leq t_{Hitung} \leq t_{Tabel}$  maka  $H_0$  diterima

Jika  $t_{Hitung} > t_{Tabel}$  atau  $t_{Hitung} < -t_{Tabel}$  maka  $H_0$  ditolak (Arif Tiro, 2008: 238).

b. Menentukan nilai  $t_{hitung}$  dengan langkah-langkah sebagai berikut:

- 1) Menentukan nilai Gain (d) antara Skor angket (sebelum *treatment*) dengan Skor angket (setelah *treatment*) dengan rumus:

$$d = \text{Skor angket (sebelum treatment)} - \text{Skor angket (setelah treatment)}$$

Keterangan:

d = gain (selisih Skor angket (sebelum *treatment*) dengan Skor angket (setelah *treatment*)).

Untuk menentukan nilai gain (d) maka digunakan tabel penolong sebagai berikut:

Tabel 4.18 Analisis skor minat belajar siswa *sebelum* dan *setelah* penerapan model pembelajaran *inkuiri sains dengan metode pictorial riddle*

Subjek	Skor angket (sebelum treatment)	Skor angket (setelah treatment)	Gain (d). sebelum treatment – setelah treatment)	$d^2$
1	66	65	1	1
2	65	67	2	4

Subjek	Skor angket (sebelum treatment)	Skor angket (setelah treatment)	Gain (d). sebelum treatment – setelah treatment)	$d^2$
3	63	67	4	16
4	64	65	0	0
5	60	65	5	25
6	58	61	3	9
7	56	65	6	36
8	52	65	13	169
9	57	64	7	49
10	56	63	7	49
11	65	69	4	16
12	56	64	8	64
13	66	66	0	0
14	61	67	5	25
15	60	64	4	16
16	57	64	7	49
17	58	65	7	49
18	62	65	2	4
19	64	67	3	9
20	67	67	0	0

Subjek	Skor angket (sebelum treatment)	Skor angket (setelah treatment)	Gain (d). sebelum treatment – setelah treatment)	$d^2$
21	56	63	6	36
22	58	59	1	1
23	58	63	4	16
24	58	62	4	16
25	55	67	11	121
26	57	67	9	81
Jumlah	1555	1686	$\sum d = 123$	$\sum d^2 = 861$

- 2) Menghitung *mean* ( $Md$ ) dari perbedaan Skor angket (sebelum *treatment*) dengan Skor angket (setelah *treatment*), dengan rumus:

$$Md = \frac{\sum d}{N}$$

$$= \frac{123}{26}$$

$$Md = 4,73$$

Keterangan:

$Md$  = mean dari perbedaan Skor angket (sebelum *treatment*) dengan Skor angket (setelah *treatment*)

$\sum d$  = jumlah dari gain (sebelum *treatment*– setelah *treatment*)

$N$  = banyaknya subjek penelitian (Arikunto, 2007: 276).

3) Menghitung jumlah kuadrat deviasi ( $\sum x^2 d$ ), dengan menggunakan rumus:

$$\begin{aligned}\sum x^2 d &= \sum d^2 - \frac{(\sum d)^2}{N} \\ &= 861 - \frac{(123)^2}{326} \\ &= 861 - \frac{15129}{26} \\ &= 861 - 581,88 \\ \sum x^2 d &= 279,1\end{aligned}$$

Keterangan:

$\sum x^2 d$  = jumlah kuadrat deviasi

$\sum d^2$  = jumlah kuadrat gain (d) masing-masing subjek

$N$  = jumlah subjek penelitian (Arikunto, 2007: 277).

4) Menghitung nilai  $t_{hitung}$ , dengan menggunakan rumus sebagai berikut:

$$\begin{aligned}t &= \frac{Md}{\sqrt{\frac{\sum x^2 d}{N(N-1)}}} \\ &= \frac{4,73}{\sqrt{\frac{279,12}{26(26-1)}}} \\ &= \frac{4,73}{\sqrt{\frac{279,12}{26 \times 25}}}\end{aligned}$$



$$\begin{aligned}
 &= \frac{4,73}{\sqrt{\frac{279,12}{650}}} \\
 &= \frac{4,73}{\sqrt{0,42}} \\
 &= \frac{4,73}{0,64} \\
 t &= 7,39
 \end{aligned}$$

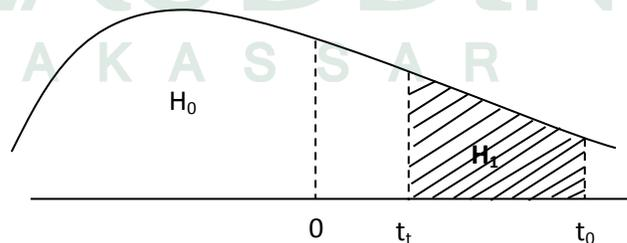
Keterangan:

$Md$  = mean dari perbedaan Skor angket (sebelum *treatment*) dengan Skor angket (setelah *treatment*)

$\sum x^2 d$  = jumlah kuadrat deviasi

$N$  = banyaknya subjek penelitian (Arikunto, 2007: 276).

- 5) Membuat kesimpulan dengan membandingkan nilai  $t_{hitung}$  dengan nilai  $t_{tabel}$ . Berdasarkan hasil perhitungan yang dilakukan diperoleh nilai  $t_{hitung}$  sebesar 7,39 dan nilai  $t_{tabel}$  yang diperoleh adalah sebesar 2,06. Dari hasil ini maka dapat ditentukan bahwa  $t_0 > t_\alpha = 7,39 > 2,06$ . Sehingga dapat disimpulkan bahwa  $H_0$  ditolak.



Dari gambar di atas dapat dilihat bahwa  $H_1 > H_0$ , sehingga peneliti dapat menyimpulkan bahwa hipotesis dalam penelitian ini diterima karena adanya

peningkatan minat belajar fisika peserta didik pada materi cahaya kelas VIII SMP Negeri 1 Keera setelah diajar model pembelajaran inkuiri sains dengan metode *pictorial riddle*.

## **B. Pembahasan**

Jenis penelitian ini adalah penelitian *pre eksperimental designs* yang dipandang sebagai penelitian eksperimen yang tidak sebenarnya karena mengikuti langkah-langkah dasar eksperimental, tetapi gagal memasukkan kelompok pengontrol. Dengan model penelitian *the one group pretest-posttest* yaitu eksperimen yang dilaksanakan pada satu kelompok saja tanpa kelompok pembanding. Dengan kata lain, dalam penelitian ini dilakukan tes awal yang disebut dengan *pre test* dan pada tahap akhir diberikan tes akhir yang disebut dengan *post test*.

Sebelum memberikan post test, yang dilakukan adalah memberikan perlakuan terhadap responden atau subjek penelitian berupa pembahasan materi yang dijadikan acuan penelitian yaitu materi cahaya.

Berdasarkan hasil penelitian dan analisis data, pada saat tes awal atau *pre test* yaitu kegiatan sebelum penerapan model pembelajaran inkuiri sains dengan metode *pictorial riddle* diperoleh hasil belajar siswa dengan nilai rata-rata sebesar 59,76 dari skor maksimal 100. Jika dikategorikan dalam pedoman tentang kategori hasil kognitif siswa maka dapat ditunjukkan bahwa terdapat 7, 70% berada pada kategori sangat rendah, 23,07% pada kategori rendah, 38,46% pada kategori sedang, dan 30,76% pada kategori tinggi dari jumlah responden yaitu sebanyak 26 orang. Dari hasil ini maka dapat dinyatakan bahwa hasil belajar siswa tergolong sedang. Hal ini dapat diperhatikan

pada nilai persentase yang terbesar yang ditunjukkan pada kategori sedang sebesar 38,46% dari 26 siswa.

Pada tahap tes akhir atau *post test* yaitu setelah penerapan model pembelajaran inkuiri sains dengan metode *pictorial riddle*, diperoleh hasil belajar siswa pada materi cahaya dengan nilai rata-rata sebesar 42,42 dari skor maksimal 100. Jika dikategorikan pada pedoman Dekdikbud, terdapat 11,54% pada kategori sedang, 65,39% pada kategori tinggi dan 23,07% pada kategori sangat tinggi. Hasil ini juga menunjukkan bahwa hasil belajar siswa pada materi cahaya meningkat setelah penerapan model pembelajaran inkuiri sains dengan metode *pictorial riddle* dengan memperhatikan persentase yang terbesar pada kategori tinggi. Dengan hasil ini maka dapat dinyatakan bahwa hasil belajar siswa pada materi cahaya setelah penerapan model pembelajaran inkuiri sains dengan metode *pictorial riddle* meningkat dari hasil sebelumnya. Seperti teori yang dikutip dalam buku Dimiyati dan Mudjiono menyatakan bahwa hasil belajar merupakan tingkat perkembangan mental yang lebih baik bila dibandingkan pada saat sebelum belajar. Tingkat perkembangan mental tersebut terwujud pada jenis-jenis ranah kognitif, afektif, dan psikomotor.

Berdasarkan skor angket dan lembar observasi tentang Peningkatan minat dan hasil belajar peserta didik sebelum penerapan model pembelajaran inkuiri sains dengan metode *pictorial riddle* Pada Mata Pelajaran Fisika Pokok Bahasan cahaya Kelas VIII<sub>A</sub> SMP Negeri 1 Keera, maka dapat disimpulkan bahwa hasil analisis deskriptif tentang skor rata-rata yang diperoleh dari hasil angket minat belajar fisika setelah penerapan model pembelajaran inkuiri sains dengan metode *pictorial riddle* kelas VIII<sub>A</sub> SMP

Negeri 1 Keera Kabupaten Wajo termasuk dalam kategori baik, dimana skor rata-rata angket minat belajar siswa sebelumnya hanya 60,53 kemudian meningkat menjadi 65,03. Adanya peningkatan minat belajar peserta didik ini seperti teori yang dikutip dalam buku psikologi pendidikan menyatakan bahwa minat belajar sebagai suatu motivasi, kecenderungan atau ketertarikan seseorang yang lebih tinggi terhadap kegiatan belajar.

Dalam hal ini Penerapan model pembelajaran inkuiri sains dengan metode *pictorial riddle* dinilai sangat efektif karena hasil sebelum penerapan model pembelajaran inkuiri sains dengan metode *pictorial riddle* terjadi peningkatan minat dan hasil belajar peserta didik yang signifikan. Analisis yang selanjutnya dilakukan yaitu pengujian hipotesis dalam hal ini uji-*t*. Hasil pengujian yang diperoleh yaitu  $t_{hitung}$  untuk hasil belajar peserta didik yaitu 5,45 dimana  $t_{tabel}$  berdasarkan taraf signifikan 5% sebesar 2,06, sehingga  $t_{hitung} > t_{tabel}$  ( $5,45 > 2,06$ ). Adapun  $t_{hitung}$  untuk minat belajar peserta didik yaitu 7,39 dimana  $t_{tabel}$  berdasarkan taraf signifikan 5% sebesar 2,06, sehingga  $t_{hitung} > t_{tabel}$  ( $7,39 > 2,06$ ) dalam hal ini  $H_0$  ditolak. Jadi, pengujian selanjutnya dapat memberikan penguatan terhadap hipotesis yang telah dikemukakan sebelumnya, yaitu terdapat peningkatan minat dan hasil belajar peserta didik yang signifikan pada 26 siswa kelas VIII<sub>A</sub> SMP Negeri 1 Keera Kabupaten Wajo.

## BAB V

### PENUTUP

#### *A. Kesimpulan*

Berdasarkan hasil analisis data tentang meningkatkan minat dan hasil belajar peserta didik dengan kombinasi model pembelajaran inkuiri sains dengan metode *pictorial riddle* pada materi cahaya di kelas VIII SMP Neg. 1 Keera Kab. Wajo, maka dapat disimpulkan:

1. Hasil angket minat belajar fisika peserta didik pada pokok bahasan cahaya sebelum penerapan model pembelajaran inkuiri sains dengan metode *pictorial riddle* kelas VIII SMP Negeri 1 Keera Kab. Wajo berada dalam kategori sedang. Hal ini ditunjukkan pada skor rata-rata angket yang diperoleh sebesar 60,53.
2. Hasil belajar peserta didik pada pokok bahasan cahaya sebelum penerapan model pembelajaran inkuiri sains dengan metode *pictorial riddle* kelas VIII SMP Negeri 1 Keera Kab. Wajo dikategorikan sedang. Hal ini ditunjukkan pada rata-rata nilai yang diperoleh sebesar 59,76 dan pedoman Depdikbud tentang kategori hasil kognitif peserta didik yang menunjukkan persentase yang terbesar ditunjukkan pada kategori sedang yaitu sebesar 38,46% dari 26 peserta didik.
3. Hasil angket minat belajar fisika peserta didik pada pokok bahasan cahaya setelah penerapan model pembelajaran inkuiri sains dengan metode *pictorial riddle* kelas VIII SMP Negeri 1 Keera Kab. Wajo berada dalam kategori tinggi. Hal ini ditunjukkan pada skor rata-rata angket yang diperoleh sebesar 65,03.


4. Hasil belajar peserta didik pada pokok bahasan cahaya setelah penerapan model pembelajaran inkuiri sains dengan metode *pictorial riddle* kelas VIII SMP Negeri 1 Keera Kab.Wajo dikategori tinggi. Hal ini ditunjukkan pada rata-rata nilai yang diperoleh sebesar 42,42 dan pedoman Depdikbud tentang kategori hasil kognitif peserta didik yang menunjukkan persentase yang terbesar ditunjukkan pada kategori tinggi yaitu sebesar 65,39% dari 26 peserta didik.
5. Model pembelajaran Inkuiri sains dengan metode *pictorial riddle* dapat meningkatkan minat belajar fisika peserta didik pada pokok bahasan cahaya. Hal ini ditunjukkan pada pengujian hipotesis yang menyatakan bahwa hipotesis dalam penelitian ini diterima sebab nilai  $t$  hitung lebih besar dari nilai  $t$  tabel.
6. Model pembelajaran Inkuiri sains dengan metode *pictorial riddle* dapat meningkatkan hasil belajar fisika peserta didik pada pokok bahasan cahaya. Hal ini ditunjukkan pada pengujian hipotesis yang menyatakan bahwa hipotesis dalam penelitian ini diterima sebab nilai  $t$  hitung lebih besar dari nilai  $t$  tabel.

#### **B. Implikasi Penelitian**

Sehubungan hasil yang telah dikemukakan dalam penelitian ini, maka saran yang diajukan oleh penulis yaitu sebagai berikut:

1. Pembelajaran fisika dengan merujuk pada penggunaan model pembelajaran inkuiri sains dengan metode *pictorial riddle* layak dipertimbangkan menjadi pembelajaran aktif dan kreatif.

2. Setiap materi yang diajarkan sebaiknya mempertimbangkan jenis model yang digunakan agar terciptanya suasana yang kondusif dan nyaman dalam proses pembelajaran.
3. Dalam pengumpulan data penelitian, peneliti harus bekerja sama dengan pihak-pihak tertentu yang sesuai dengan sasaran penelitian seperti sekolah, kepala sekolah, guru-guru bidang studi serta yang paling utama adalah peserta didik yang menjadi objek penelitian.



## DAFTAR PUSTAKA

- Abdurrahman, Mulyono. *Pendidikan bagi Anak Berkesulitan Belajar*. Jakarta: Rineka Cipta, 2003.
- Ali, Muhammad. *Guru Dalam Proses Belajar Mengajar*. Bandung: Sinar Baru Algensindo, 2010.
- Al-Mighwar, Muhammad. *Psikologi Remaja*. Bandung: Pustaka Setia, 2006.
- Arikunto, Suharsimi. *Manajemen Penelitian*. Jakarta: Rineka Cipta, 2002.
- Arikunto, Suharsimi. *Menejemen Penelitian*. Jakarta: Rineka Cipta, 2007.
- Aswan, Syaiful. *Strategi Belajar Mengajar*. Jakarta: Rineka Cipta, 1997.
- Aunurrahman. *Belajar dan Pembelajaran*. Bandung: Alfabeta, 2009.
- Daryanto. *Panduan Proses Pembelajaran (Kreatif dan Inofatif)*. Jakarta: Publisher, 2009.
- Djaali. *Psikologi Pendidikan*. Jakarta: Bumi Aksara, 2013.
- Djamarah, Syaiful Bahri. *Psikologi Belajar*. Jakarta: Rineka Cipta, 2011.
- Depertemen Pendidikan nasional (2003). *Kurikulum 2004, Kerangka Dasar*.
- Hadis, Abdul dan Nurhayati B. *Psikologi dalam Pendidikan*. Bandung: Alfabeta, 2010.
- Hamalik Oemar. *Proses Belajar Mengajar*. Bandung: Bumi Angkasa, 2006.
- Jufri, Wahab. *Belajar dan Pembelajaran Sains*. Bandung: Pustaka Reka Cipta, 2013.
- Kanginan, Marthen. *IPA Fisika Untuk SMP Kelas VIII*. Jakarta: Erlangga, 2002.
- Komalasari, Kokom. *Pembelajaran Konstektual (Konsep dan Aplikasi)*. Bandung : PT. Refika Aditama, 2011.



- Mulyatiningsih, Endang. *Metode Penelitian Terapan Bidang Pendidikan*. Bandung: Alfabeta, 2013.
- Ngalimun. *Strategi dan Model Pembelajaran*. Bandung: Alfabeta, 2001.
- Ormron, Jeanne Ellis. *Psikologi Pendidikan Edisi Keenam*. Jakarta: Erlangga, 2011.
- Peraturan Pemerintah Republik Indonesia Nomor 19 Tahun 2005 (2005) tentang Standar Nasional Pendidikan. Jakarta: Departemen pendidikan Nasional.
- Purwanto, Ngalim. *Psikologi Pendidikan*. Bandung: PT Remaja Rosdakarya, 2011.
- Rizema, Sitiatava Putra. *Desain Belajar Mengajar Kreatif Berbasis Sains*. Jogjakarta: Diva Press, 2013.
- Sanjaya, Wina. *Strategi Pembelajaran Berorientasi Standar Proses Pendidikan*. Jakarta: Prenada Media Group, 2008.
- Sanjaya, Wina. *Perencanaan dan Desain Sistem Pembelajaran*. Jakarta: Kencana Prenada Media Group, 2009.
- Schunk, Dale H, dkk. *Motivasi dalam Pendidikan*. Jakarta: PT Indeks, 2012.
- Shaleh, Abdul Rahman. *Psikologi Suatu Pengantar dalam Perspektif Islam*. Jakarta: Kencana, 2009.
- Slameto. *Belajar Dan Faktor-Faktor Yang Mempengaruhinya*. Jakarta: PT Rineka Cipta, 2010.
- Sudijono, Anas. *Pengantar Statistik Pendidikan*. Jakarta: Raja Grafindo, 2006.
- Sudirman, N. *Ilmu Pendidikan*. Bandung: Rosdakarya, 1992.
- Sudjana, Nana & Ibrahim. *Penelitian dan Penilaian Pendidikan*. Bandung: Sinar Baru Algensindo, 2009.
- Sugiyono. *Metode Penelitian Pendidikan*. Bandung: Alfabeta, 2010.
- Sugiyono. *Metode Penelitian Administrasi*. Bandung: Alfabeta, 2012.
- Sugiyono. *Metode Penelitian Pendidikan (Pendekatan Kualitatif, Kuantitatif, dan RND)*. Bandung: Alfabeta, 2013.
- Trianto. *Desain Model Pembelajaran Inovatif-Progresif*. Jakarta: Kencana Prenada Media Group, 2009.
- Undang-undang No. 20 Tahun 2003 tentang Sistem Pendidikan Nasional
- Walgito, Bimo. *Pengantar Psikologi Umum*. Yogyakarta: Andi, 2004.

## LAMPIRAN-LAMPIRAN

Lampiran 1 : Rencana Pelaksanaan Pembelajaran ( RPP )

Sekolah	: SMP Negeri 1 Keera
Kelas / Semester	: VIII (DELAPAN)/Semester 2
Mata Pelajaran	: IPA TERPADU
Standar Kompetensi	: 6. Memahami konsep dan penerapan getaran, gelombang dan optika dalam produk teknologi sehari-hari
Kompetensi Dasar	: 6. 3 Menyelidiki sifat-sifat cahaya dan hubungannya dengan berbagai bentuk cermin dan lensa
Indikator	<ul style="list-style-type: none"> <li>) Menjelaskan sifat-sifat perambatan cahaya</li> <li>) Menjelaskan hukum pemantulan</li> <li>) Menjelaskan hukum pembiasan</li> <li>) Mendeskripsikan proses pembentukan dan sifat-sifat bayangan pada cermin datar, cermin cekung dan cermin cembung.</li> <li>) Mendeskripsikan proses pembentukan dan sifat-sifat bayangan pada lensa cekung dan lensa cembung.</li> </ul>
Alokasi waktu	: 10 jam pelajaran (5 x pertemuan )

### A. Tujuan Pembelajaran

Peserta didik dapat :

1. Mendeskripsikan proses pembentukan dan sifat-sifat bayangan pada cermin datar, cermin cekung dan cermin cembung dengan Cermat, teliti, percaya diri
2. Mendeskripsikan proses pembentukan dan sifat-sifat bayangan pada lensa cekung dan lensa cembung dengan Cermat, teliti, percaya diri.

### B. Materi Pembelajaran:

- ) Sifat-Sifat Perambatan Cahaya
- ) Hukum Pemantulan
- ) Hukum Pembiasan
- ) Proses Pembentukan Dan Sifat-Sifat Bayangan Pada Cermin Datar, Cermin Cekung Dan Cermin Cembung.
- ) Proses Pembentukan Dan Sifat-Sifat Bayangan Pada Lensa Cekung Dan Lensa Cembung

C. Metode Pembelajaran:

1. Model : - Inkuiri Sains
2. Metode: - Diskusi kelompok  
- Pictorial Riddle

D. Langkah- langkah Kegiatan :

Pertemuan Pertama

I Kegiatan pendahuluan

- ) Berdoa bersama ( *Nilai religius* )
- ) Mengecek kehadiran peserta didik ( *nilai kedisiplinan* )
- ) Menyampaikan tujuan pembelajaran ( *Nilai tanggungjawab* )
- ) Motivasi dan apresepsi

II Kegiatan Inti

- ) *Membagikan Angket minat belajar peserta didik sebelum melakukan model pembelajaran di dalam kelas.*
- ) *Membagikan soal-soal pree-test sebelum melakukan pembelajaran di dalam kelas*

III Kegiatan Penutup

- ) Pendidik memberikan tugas kepada peserta didik untuk mempelajari materi yang akan di pelajari pada pertemuan berikutnya.

Pertemuan Kedua

I Kegiatan pendahuluan

- ) Berdoa bersama ( *Nilai religius* )
- ) Mengecek kehadiran peserta didik ( *nilai kedisiplinan* )
- ) Menyampaikan tujuan pembelajaran ( *Nilai tanggungjawab* )
- ) Motivasi dan apresepsi)

- Mengapa ketika benda mengkilap terkena cahaya matahati dan mengenai mata, mata terasa silau.

Prasyarat pengetahuan)

- Sebutkan sifat-sifat bayangan pada cermin datar.

## II Kegiatan Inti

### *Eksplorasi*

- ) Pendidik membimbing Peserta didik dalam pembentukan kelompok (Nilai Kerjasama)

### *Elaborasi*

- ) Setiap kelompok diberikan sebuah Riddle (gambar)
- ) Peserta didik (dibimbing oleh Pendidik) mendiskusikan bagian-bagian pada gambar yang di peroleh masing-masing kelompok.
- ) Peserta didik disajikan permasalahan yang gambar peristiwa yang menimbulkan teka-teki.
- ) Peserta didik mengidentifikasi masalah secara berkelompok dari permasalahan yang diberikan.
- ) Peserta didik melakukan pengamatan berdasarkan riddle bergambar yang mengandung permasalahan.
- ) Peserta didik merumuskan penjelasan melalui diskusi
- ) Peserta didik mengadakan analisis inkuiri melalui Tanya jawab

### *Konfirmasi*

- ) Pendidik menanggapi hasil diskusi kelompok Peserta didik dan memberikan informasi yang sebenarnya.

## III Kegiatan Penutup

- ) Pendidik membimbing peserta didik membuat kesimpulan/ rangkuman hasil belajar

### Pertemuan Ketiga

## I Kegiatan pendahuluan

- ) Berdoa bersama ( *Nilai religius* )
- ) Mengecek kehadiran peserta didik ( *nilai kedisiplinan* )

- ) Menyampaikan tujuan pembelajaran ( *Nilai tanggungjawab* )
- ) Motivasi dan apresepsi)
  - Bagaimanakah sifat pemantulan cahaya pada cermin cekung dan cermin cembung?
  - Mengapa pada spion mobil, obyek lebih dekat daripada bayangan yang terlihat?
- ) Prasyarat pengetahuan:
  - Sebutkan tiga sinar istimewa pada cermin cekung.

## II Kegiatan Inti

### *Eksplorasi*

- ) Pendidik membimbing Peserta didik dalam pembentukan kelompok (Nilai Kerjasama)

### *Elaborasi*

- ) Setiap kelompok diberikan sebuah Riddle (gambar)
- ) Peserta didik (dibimbing oleh Pendidik) mendiskusikan bagian-bagian pada gambar yang di peroleh masing-masing kelompok.
- ) Peserta didik disajikan permasalahan yang gambar peristiwa yang menimbulkan teka-teki.
- ) Peserta didik mengidentifikasi masalah secara berkelompok dari permasalahan yang diberikan.
- ) Peserta didik melakukan pengamatan berdasarkan riddle bergambar yang mengandung permasalahan.
- ) Peserta didik merumuskan penjelasan melalui diskusi
- ) Peserta didik mengadakan analisis inkuiri melalui Tanya jawab

### *Konfirmasi*

- ) Pendidik menanggapi hasil diskusi kelompok Peserta didik dan memberikan informasi yang sebenarnya.

## III Kegiatan Penutup

- ) Peserta didik (dibimbing oleh Pendidik) berdiskusi untuk membuat rangkuman.

## Pertemuan Keempat

### I Kegiatan pendahuluan

- ) Berdoa bersama ( *Nilai religius* )
- ) Mengecek kehadiran peserta didik ( *nilai kedisiplinan* )
- ) Menyampaikan tujuan pembelajaran ( *Nilai tanggungjawab* )
- ) Motivasi dan apresepsi
  - Bagaimanakah sifat pembiasan cahaya pada lensa cekung?
  - Bagaimanakah sifat pembiasan cahaya pada lensa cembung?
- ) Prasyarat pengetahuan:
  - Sebutkan tiga sinar istimewa pada lensa cembung dan lensa cekung!

### II Kegiatan Inti

#### *Eksplorasi*

- ) Pendidik membimbing Peserta didik dalam pembentukan kelompok (Nilai Kerjasama)

#### *Elaborasi*

- ) Setiap kelompok diberikan sebuah Riddle (gambar)
- ) Peserta didik (dibimbing oleh Pendidik) mendiskusikan bagian-bagian pada gambar yang di peroleh masing-masing kelompok.
- ) Peserta didik disajikan permasalahan yang gambar peristiwa yang menimbulkan teka-teki.
- ) Peserta didik mengidentifikasi masalah secara berkelompok dari permasalahan yang diberikan.
- ) Peserta didik melakukan pengamatan berdasarkan riddle bergambar yang mengandung permasalahan.
- ) Peserta didik merumuskan penjelasan melalui diskusi
- ) Peserta didik mengadakan analisis inkuiri melalui Tanya jawab

#### *Konfirmasi*

- ) Pendidik menanggapi hasil diskusi kelompok Peserta didik dan memberikan informasi yang sebenarnya.

### III Kegiatan Penutup

- ) Peserta didik (dibimbing oleh Pendidik) berdiskusi untuk membuat rangkuman.
- Pendidik memberikan tugas rumah berupa latihan soal.

### Pertemuan Kelima

#### I Kegiatan pendahuluan

- ) Berdoa bersama ( *Nilai religius* )
- ) Mengecek kehadiran peserta didik ( *nilai kedisiplinan* )
- ) Menyampaikan tujuan pembelajaran ( *Nilai tanggungjawab* )
- ) Motivasi dan apresepsi)

#### II Kegiatan Inti

- ) *Membagikan Angket minat belajar peserta didik setelah melakukan model pembelajaran di dalam kelas.*
- ) *Membagikan soal-soal post-test setelah melakukan pembelajaran di dalam kelas*

#### III Kegiatan Penutup

- ) Pendidik memberikan tugas rumah berupa latihan soal.

#### E. Sumber Belajar

- ) Buku IPA Terpadu untuk SMP kelas VIII
- ) Gambar-gambar
- ) Soal evaluasi

#### F. Penilaian Hasil Belajar

- ) Tes Tertulis
  - a. Pree-Test
  - b. Post-Test

## Lampiran 2 : Silabus

**Standar Kompetensi : 6. Memahami konsep dan penerapan getaran, gelombang dan optika dalam produk teknologi sehari-hari**

Kompetensi Dasar	Karakter	Materi Pokok/ Pembelajaran	Kegiatan Pembelajaran	Indikator	Penilaian			Alokasi Waktu	Sumber Belajar
					Teknik	Bentuk Instrumen	Contoh Instrumen		
6.1 Mendeskripsikan konsep getaran dan gelombang serta parameter-parameter nya	Ingin tahu,berfikir kritis  Teliti, percaya diri,  Bertanggung jawab	Getaran dan gelombang	<ul style="list-style-type: none"> <li>) Dengan rasa ingin tahu Mencari informasi melalui referensi tentang pengertian getaran</li> <li>) Dengan teliti melakukan percobaan untuk mencari perbedaan periode dan frekwensi suatu getaran</li> <li>) Menentukan besarnya periode dari hasil percobaan</li> <li>) Melakukan percobaan untuk mencari perbedaan periode dan</li> </ul>	<ul style="list-style-type: none"> <li>) Dengan berfikir kritis Mengidentifikasi kasi getaran pada kehidupan sehari-hari</li> <li>) Menentukan periode dan frekuensi suatu getaran</li> </ul>	Tes tulis          Tes tulis	Tes isian          Tes uraian	Diskripsikan pengertian getaran !          Hitunglah frekuensi getaran bila periodanya 25 sekon.	10 x 40'	Buku siswa, LKS, alat-alat praktikum
					Tes	Tes			



Kompetensi Dasar	Karakter	Materi Pokok/ Pembelajaran	Kegiatan Pembelajaran	Indikator	Penilaian			Alokasi Waktu	Sumber Belajar
					Teknik	Bentuk Instrumen	Contoh Instrumen		
	Percaya diri dan mandiri  Ingin tahu, Hati-hati  Kerja keras,		frekwensi suatu getaran  <ul style="list-style-type: none"> <li>) Menentukan besarnya periode dari hasil percobaan</li> <li>) Dengan rasa ingin tahu Mencari informasi melalui referensi tentang pengertian gelombang</li> <li>) Dengan hati-hati melakukan percobaan untuk mencari perbedaan karakteristik gelombang longitudinal dan gelombang transversal</li> <li>) Menggali informasi dari nara sumber untuk menemukan hubungan antara kecepatan rambat gelombang, frekwensi dan panjang gelombang</li> </ul>	<ul style="list-style-type: none"> <li>) Membedakan karakteristik gelombang longitudinal dan gelombang transversal</li> <li>) Menghitung frekuensi gelombang dengan menggunakan</li> </ul>	unjuk kerja          Tes tulis	identifikasi          Tes uraian	<p>Disediakan data percobaan, carilah perbedaan ciri gelombang longitudinal dan gelombang transversal.</p> <p>Bila panjang gelombang 60 meter dan cepat rambat gelombang 100m/s. Hitunglah</p>		

Kompetensi Dasar	Karakter	Materi Pokok/ Pembelajaran	Kegiatan Pembelajaran	Indikator	Penilaian			Alokasi Waktu	Sumber Belajar
					Teknik	Bentuk Instrumen	Contoh Instrumen		
	mandiri ingin tahu			hubungan antara kecepatan rambat gelombang, frekuensi dan panjang gelombang			frekuensi gelombang?		

Kompetensi Dasar	Karakter	Materi Pokok/ Pembelajaran	Kegiatan Pembelajaran	Indikator	Penilaian			Alokasi Waktu	Sumber Belajar
					Teknik	Bentuk Instrumen	Contoh Instrumen		
6.2 Mendeskripsikan konsep bunyi dalam kehidupan sehari-hari	Ingin tahu, logis,  Percaya diri  Teliti, percaya diri  Kreatif, inovatif	Bunyi	<ul style="list-style-type: none"> <li>) Dengan rasa ingin tahu Mencari informasi dari nara sumber untuk membedakan pengertian infrasonik, ultrasonik dan audiosonik</li> <li>) Melakukan percobaan tentang terjadinya bunyi,.</li> <li>) Dengan teliti melakukan percobaan tentang resonansi.</li> <li>) Dengan kreatif dan inovatif Mengaplikasikan pemantulan bunyi dalam kehidupan sehari-hari</li> </ul>	<ul style="list-style-type: none"> <li>) Dengan logis Membedakan infrasonik, ultrasonik dan audiosonik</li> <li>) Dengan percaya diri Membuktikan terjadinya gelombang bunyi</li> <li>) Menunjukkan gejala resonansi dalam kehidupan sehari-hari</li> <li>) Dengan percaya diri Memberikan</li> </ul>	<ul style="list-style-type: none"> <li>Tes tulis</li> <li>Tes unjuk kerja</li> <li>Tes unjuk kerja</li> <li>Tes tulis</li> </ul>	<ul style="list-style-type: none"> <li>Tes uraian</li> <li>Uji petik kerja prosedur</li> <li>Uji petik kerja prosedur</li> <li>Tes uraian</li> </ul>	<ul style="list-style-type: none"> <li>Jelaskan perbedaan antara infrasonik, ultrasonik, audiosonik.</li> <li>Petiklah senar gitar, dengarkan apa yang terjadi?</li> <li>Lakukan percobaan tentang resonansi dan buatlah kesimpulannya.</li> </ul>	8x40'	Buku sumber, buku referensi, LKS, alat praktek

Kompetensi Dasar	Karakter	Materi Pokok/ Pembelajaran	Kegiatan Pembelajaran	Indikator	Penilaian			Alokasi Waktu	Sumber Belajar
					Teknik	Bentuk Instrumen	Contoh Instrumen		
				contoh pemanfaatan dan dampak pemantulan bunyi dalam kehidupan sehari-hari dan teknologi			Sebutkan contoh dalam kehidupan sehari-hari tentang pemanfaatan dan dampak pemantulan bunyi.		
6.3 Menyelidiki sifat-sifat cahaya dan hubungannya dengan berbagai bentuk cermin dan	Cermat, teliti, inofatif  Percaya diri  Percaya	Cahaya	<ul style="list-style-type: none"> <li>) Melakukan pengamatan tentang jalannya sinar untuk menentukan sifat perambatan cahaya.</li> <li>) Melakukan percobaan tentang pemantulan cahaya dan pembiasan cahaya</li> <li>) Menggali informasi dari nara sumber untuk mengenal sifatsifat bayangan pada cermin dan lensa</li> </ul>	<ul style="list-style-type: none"> <li>) Merancang dan melakukan percobaan untuk menunjukikan sifat-sifat perambatan cahaya</li> <li>) Menjelaskan hukum pemantulan yang diperoleh</li> </ul>	Penugasan  Tes tulis	Tugas proyek  Tes uraian  Tes uraian	Rancanglah percobaan untuk menunjukkan sifat perambatan cahaya.  Bagaimanakah bunyi hukum pemantulan	10x40'	Buku siswa, buku referensi,

Kompetensi Dasar	Karakter	Materi Pokok/ Pembelajaran	Kegiatan Pembelajaran	Indikator	Penilaian			Alokasi Waktu	Sumber Belajar
					Teknik	Bentuk Instrumen	Contoh Instrumen		
lensa	diri  Cermat, teliti, percaya diri  Cermat, teliti, percaya diri			<p>melalui percobaan</p> <p>) Menjelaskan hukum pembiasan yang diperoleh berdasarkan percobaan</p> <p>) Mendeskripsikan proses pembentukan dan sifat-sifat bayangan pada cermin datar, cermin cekung dan cermin cembung.</p> <p>) Mendeskripsikan proses pembentukan dan sifat-sifat bayangan pada lensa cekung dan lensa cembung</p>	<p>Tes tulis</p> <p>Tes tulis</p> <p>Tes tulis</p>	<p>Tes uraian</p> <p>Tes uraian</p>	<p>cahaya ?</p> <p>Bagaimanakah bunyi hukum pembiasan cahaya?</p> <p>Lukiskan pembentukan bayangan pada cermin cekung bila benda terletak antara F dan R, dan sebutkan sifat bayangannya?</p> <p>Lukiskan pembentukan bayangan pada lensa cembung bila benda terletak di 2 F, dan</p>		

Kompetensi Dasar	Karakter	Materi Pokok/ Pembelajaran	Kegiatan Pembelajaran	Indikator	Penilaian			Alokasi Waktu	Sumber Belajar
					Teknik	Bentuk Instrumen	Contoh Instrumen		
							sebutkan sifat bayangannya?		
6.4 Mendeskripsikan alat-alat optik dan penerapannya dalam kehidupan sehari-hari	Ingin tahu, percaya diri  Cermat, teliti  Percaya diri  Cermat, teliti	Alat-alat Optik	<p>Menggali informasi dari nara sumber untuk memperoleh penjelasan tentang fungsi mata sebagai alat optik dan tentang cacat mata</p> <p>Studi pustaka untuk membedakan ciri-ciri kamera dan lup sebagai alat optik</p> <p>Melalui diskusi kelompok dapat dijelaskan cara kerja alat-alat optik yang</p>	<p>Menjelaskan fungsi mata sebagai alat optik</p> <p>Menentukan sifat bayangan benda pada retina.</p> <p>Menjelaskan beberapa cacat mata dan penggunaan kaca mata</p>	Tes tulis  Tes tulis  Tes tulis	Tes Isian  Tes uraian  Tes uraian	<p>Apakah fungsi lensa mata?</p> <p>Sebutkan sifat bayangan yang dibentuk lensa mata pada retina.</p> <p>Sebutkan 4 macam cacat mata.</p>	6x40'	Buku siswa, buku referensi, alat-alat spt; mikroskop, lup, kamera

Kompetensi Dasar	Karakter	Materi Pokok/ Pembelajaran	Kegiatan Pembelajaran	Indikator	Penilaian			Alokasi Waktu	Sumber Belajar
					Teknik	Bentuk Instrumen	Contoh Instrumen		
	Percaya diri  Percaya diri		terdapat dalam kehidupan sehari-hari	<ul style="list-style-type: none"> <li>) Mengenali bagian-bagian kamera sebagai alat optik</li> <li>) Menjelaskan manfaat lup sebagai alat optik</li> <li>) Menjelaskan cara kerja beberapa produk teknologi yang relevan, seperti : mikroskop, berbagai jenis teropong, periskop dan sebagainya *)</li> </ul>	<p>Tes tulis</p> <p>Tes tulis</p> <p>Tes tulis</p>	<p>Tes uraian</p> <p>Tes uraian</p> <p>Tes uraian</p>	<p>Sebutkan bagian – bagian kamera sebagai lat optik.</p> <p>Jelaskan manfaat lup sebagai alat optik.</p> <p>Jelaskan cara kerja mikroskop dan gambarkan jalannya sinar hingga terbentuk bayangan.</p>		

## Lampiran 3 : Angket Penelitian Minat Belajar

## Angket Minat Belajar (sebelum penerapan model pembelajaran)

NO	PERNYATAAN	SS	S	KS	TS
1	Saya merasa bertanggung jawab untuk selalu belajar				
2	Saya belajar agar memperoleh prestasi yang tinggi				
3	Saya memilih duduk di depan sewaktu mengikuti pelajaran di kelas				
4	Saya belajar jika ada tugas yang harus diselesaikan				
5	Saya belajar keras karena ingin berprestasi bukan karena ada imbalan				
6	Sebelum pembelajaran dimulai, saya menyiapkan diri dengan mempelajari materi yang akan dipelajari				
7	Saya memperoleh beasiswa untuk melanjutkan pendidikan karena saya memiliki prestasi yang baik				
8	Saya hadir mengikuti pelajaran di kelas				
9	Saya menyukai pelajaran yang menantang jika diberi imbalan.				
10	Saya belajar dengan sungguh-sungguh agar mendapatkan hadiah				
11	Orang tua saya memberikan hadiah karena prestasi saya di sekolah				
12	Saya menyimak dengan baik materi yang disampaikan oleh guru pada saat pelajaran berlangsung				
13	Saya mengulangi pelajaran yang saya dapatkan di sekolah				
14	Saya belajar dengan sungguh-sungguh agar naik kelas				
15	Saya jarang mempelajari materi yang akan dibahas pada saat pelajaran berikutnya				
16	Saya mempelajari semua mata pelajaran agar dapat peringkat pertama di kelas				
17	Guru memberi kebebasan kepada saya untuk belajar				
18	Saya berusaha belajar atau menacari tau hal-hal yang belum saya ketahui sebelumnya				



NO	PERNYATAAN	SS	S	KS	TS
19	Teman-teman mengakui jika saya mampu mengerjakan tugas dengan baik				
20	Saya mengerjakan tugas-tugas yang diberikan oleh guru sebaik mungkin				

Angket Penelitian Minat Belajar (setelah penerapan model pembelajaran)

NO	PERNYATAAN	SS	S	KS	TS
1	Sebelum pelajaran dimulai, saya selalu menyiapkan diri dengan mempelajari materi yang akan dipelajari				
2	Saya mengerjakan tugas-tugas yang diberikan oleh guru sebaik mungkin				
3	Saya santai-santai mengerjakan tugas sekolah				
4	Saya hadir mengikuti pembelajaran				
5	Guru memeberikan nasehat kepada kami untuk selalu semangat belajar				
6	Saya malas belajar dan mengikuti pembelajaran karena kurangnya dorongan dari orang tua				
7	Saya memilih duduk di depan sewaktu belajar dan mengikuti pembelajaran di kelas				
8	Guru datang lebih dahulu dari pada saya				
9	Saya berusaha belajar atau menacari tau hal-hal yang belum saya ketahui sebelumnya				
10	Orang tua saya memperhatikan nilai-nilai pelajaran yang saya peroleh				
11	Saya mencatat hal-hal yang saya anggap penting dari penjelasan guru				
12	Orang tua saya memberikan motivasi kepada saya untuk selalu aktif dan tekun mengikuti kegiatan pembelajaran disekolah				
13	Saya berusaha bertanya baik kepada guru ataupun teman terhadap hal-hal yang belum saya pahami sewaktu pembelajaran				
14	Saya aktif menjawab atau memberikan pertanyaan sewaktu diskusi kelompok di dalam kelas				
15	Saya jarang mempelajari materi yang akan dibahas pada				

	saat pembelajaran berikutnya				
<b>NO</b>	<b>PERNYATAAN</b>	<b>SS</b>	<b>S</b>	<b>KS</b>	<b>TS</b>
16	Saya merasa senang ketika guru tidak masuk memberikan materi pembelajaran				
17	Saya menyimak dengan baik materi yang disampaikan oleh guru pada saat pembelajaran berlangsung				
18	Saya tetap bersemangat mengikuti pembelajaran meskipun ada banyak tugas				
19	Saya sering bermain atau mengerjakan hal-hal yang kurang bermanfaat sewaktu pembelajaran berlangsung				
20	Saya melamun ketika pembelajaran berlangsung				

**Tabel Skor Untuk Angket Minat**

NO	Pernyataan	Skor
1	Sangat Setuju	4
2	Setuju	3
3	Kurang Setuju	2
4	Tidak Setuju	1

## Lampiran 4 : Soal Pree-Test Dan Post-Test

Soal-soal Pree-test (sebelum penerapan model pembelajaran)

1. Lensa yang bersifat menyebarkan cahaya adalah.....
  - a. Bikonveks
  - b. Cembung
  - c. Cekung cembung
  - d. Cekung
2. Setiap benda yang memancarkan cahaya disebut.....
  - a. Benda gelap
  - b. Sumber cahaya
  - c. Benda Baur
  - d. Benda bening
3. Di bawah ini yang termasuk benda tembus cahaya adalah.....
  - a. Kertas
  - b. Tripleks
  - c. Air jernih
  - d. Kayu
4. Peristiwa yang merupakan bukti cahaya merambat lurus yaitu.....
  - a. Memantulnya cahaya pada cermin
  - b. Rambatn cahaya matahari yang lurus ketika melewati genting kaca
  - c. Cahaya menembus benda bening
  - d. Terbentuknya pelangi pada saat hujan
5. Bayangan yang seolah-olah dibelakang cermin disebut.....
  - a. Baur
  - b. Bias
  - c. Maya
  - d. Nyata
6. Kita dapat melihat benda di balik kaca jendela, karena.....
  - a. Kaca jendela tipis
  - b. Kaca jendela mengilap
  - c. Cahaya dapat melewati kaca
  - d. Benda memancarkan cahaya
7. Lensa yang ketebalan bagian tengahnya lebih kecil dari pada bagian ujung-ujungnya disebut lensa.....
  - a. Cembung
  - b. Cekung

- c. Cekung-cembung
  - d. Bikonveks
8. Cepat rambat gelombang adalah ..... m/s
- a.  $3 \times 10^{-18}$
  - b.  $3 \times 10^8$
  - c.  $3 \times 10$
  - d.  $3 \times 10^{-8}$
9. Cahaya yang mengenai permukaan bening dan rata akan.....
- a. Dipantulkan
  - b. Dibiaskan
  - c. Diteruskan
  - d. Dihamburkan
10. Benda yang tidak dapat memancarkan cahaya disebut.....
- a. Benda gelap
  - b. Sumber cahaya
  - c. Benda bening
  - d. Benda baur
11. Contoh benda baur adalah.....
- a. Air jernih
  - b. Kayu
  - c. Es
  - d. Kaca
12. Benda yang permukaannya mirip bagian luar bola disebut cermin.....
- a. Cembung
  - b. Cekung
  - c. Cekung-cekung
  - d. Bikonveks
13. Lensa yang memiliki sifat menyebarkan berkas cahaya adalah lensa.....
- a. Cembung
  - b. Cekung
  - c. Cekung-cekung
  - d. Bikonveks
14. Pemantulan yang tidak teratur disebut pemantulan.....
- a. Acak
  - b. Teratur
  - c. Baur
  - d. Tak teratur

15. Penguraian cahaya matahari menjadi warna-warna cahaya pembentuknya disebut.....cahaya
- Diraksi
  - Dispersi
  - Refleksi
  - Refraksi

Soal-soal Post-Test (setelah penerapan model pembelajaran)

- Berikut yang tidak termasuk sifat cahaya adalah.....
  - Tidak dapat merambat tanpa medium
  - Dapat dipantulkan
  - Dapat dibiaskan
  - Termasuk gelombang elektromagnetik
- Di antara jenis benda berikut yang biasa digunakan untuk bercermin yaitu.....
  - Cermin datar
  - Cermin cembung
  - Cermin cekung
  - Lensa cembung
- Jika sinar datang tegak lurus pada cermin datar maka.....
  - Sinar akan diteruskan tegak lurus cermin
  - Sinar akan dipantulkan tegak lurus cermin
  - Sinar akan dibiaskan tegak lurus cermin
  - Sinar akan diserap tegak lurus cermin
- Sifat bayangan yang dibentuk oleh cermin datar adalah.....
  - Nyata, tegak, sama besar, berkebalikan
  - Nyata, tegak, diperbesar, berkebalikan
  - Nyata, tegak, diperkecil, berkebalikan
  - Maya, tegak, sama besar, berkebalikan
- Perubahan arah sinar saat melewati dua medium transparan yang kerapatannya berbeda disebut.....cahaya
  - Penyerapan
  - Pembiasan
  - Diteruskan
  - Pemantulan
- Lensa yang memiliki sifat mengumpulkan berkas cahaya adalah lensa .....
 

a. Cembung	c. Cekung
b. Cekung-cekung	d. Bikonveks

7. Benda di ruang II pada cermin cekung sifat bayangannya adalah .....
- Nyata, terbalik, diperbesar
  - Nyata, terbalik, diperkecil
  - Nyata, tegak, diperbesar
  - Maya, tegak, diperbesar
8. Bayangan yang terbentuk dari cermin datar adalah ....
- bayangan maya
  - bayangan nyata
  - bayangan sejati
  - bayang-bayang
9. Cahaya matahari yang datang pada cermin cekung sejajar dengan sumbu utama ....
- akan dikumpulkan pada titik focus
  - akan dikumpulkan pada titik kelengkungan cermin
  - akan dipantulkan sejajar
  - akan dipantulkan tidak beraturan
10. Sinar-sinar sejajar yang jatuh pada cermin cekung akan dikumpulkan pada satu titik. Hal ini membuktikan bahwa cermin cekung bersifat ....
- divergen
  - menyebarkan sinar
  - konvergen
  - membiasakan cahaya
11. Lensa yang memiliki sifat menyebarkan berkas cahaya adalah ....
- lensa cekung
  - lensa cembung
  - lensa cembung datar
  - lensa bikonveks
12. Jika sebuah benda berada di ruang II cermin cekung (antara  $F$  dan  $2F$ ), sifat bayangan yang terjadi adalah ....
- maya, diperbesar, terbalik, di belakang cermin
  - nyata, diperkecil, terbalik, di depan cermin
  - maya, diperkecil, tidak terbalik, di depan cermin
  - nyata, diperbesar, terbalik, di belakang cermin
13. Sifat-sifat bayangan yang dibentuk oleh cermin cembung adalah
- (1) nyata                      (2) tegak  
 (3) sama besar              (4) maya
- Pernyataan di atas yang benar adalah ....
- (1) dan (2)
  - (1) dan (3)

- c. (2) dan (4)                      d. (4) saja
14. Berikut ini merupakan penggunaan lensa cembung, *kecuali* ....
- a. kaca pembesar
  - b. kacamata
  - c. mikroskop
  - d. lampu sorot
15. Penguraian warna putih menjadi warna warna cahaya pembentuknya disebut ....
- a. dispersi cahaya
  - b. difraksi cahaya
  - c. refleksi cahaya
  - d. refraksi cahaya



Lampiran 6 : Foto Pada Saat Proses Pembelajaran



Gambar 1 : Angket sebelum penerapan model pembelajaran





Gambar 2 : Soal Pree-test sebelum penerapan model pembelajaran



Gambar 3 : Penerapan model pembelajaran Inkuiri Sains dengan metode Pictorial Riddle



Gambar 4 : Angket minat setelah penerapan model pembelajaran



Gambar 5 : Soal Post-test setelah penerapan model pembelajaran

## DAFTAR RIWAYAT HIDUP



**Rosmawati Rustan**, dilahirkan di sebuah desa yang bernama Labempa, Kecamatan Gilireng Kabupaten Wajo pada tanggal 26 November 1991. Amma merupakan anak pertama dari pasangan (Alm) Rustan B. S. Pd. MM dan Hj. Rosmiati.

Penulis menyelesaikan pendidikan dasar pada tahun 2004 di SDN 321 Ballere dan menamatkan pendidikan menengah pertama di SMP Negeri 1 Keera Kabupaten Wajo pada tahun 2007 serta menyelesaikan pendidikan menengah atas di SMA Negeri 3 Sengkang Unggulan Kabupaten Wajo pada tahun 2010. Kemudian pada tahun sama, penulis diterima dan terdaftar sebagai Mahasiswi Jurusan Pendidikan Fisika Fakultas Tarbiyah dan Keguruan melalui jalur penerimaan UML di Universitas Islam Negeri (UIN) Alauddin Makassar.

Keinginan terbesar penulis adalah membahagiakan orang tua dengan melakukan yang terbaik hingga akhir hayatnya dan menjadi seorang guru yang professional, berkat perjuangan dan kerja keras akhirnya penulis dapat menyelesaikan studi dan menghasilkan sebuah karya tulis yang berjudul ***“Meningkatkan Minat dan Hasil Belajar dengan Kombinasi Model Pembelajaran Inkuiri Sains dengan Metode Pictorial Riddle Peserta Didik Kelas VIII SMP Negeri 1 Keera Kabupaten Wajo”***.